




REPÚBLICA FEDERATIVA DO BRASIL



DIÁRIO DO SENADO FEDERAL

PROJETO DE LEI Nº 51, DE 2004 - CN

Mensagem nº 151, de 2004 - CN (Nº 543, de 2004, na origem)

“Estima a receita e fixa a despesa da União para o exercício financeiro de 2005”

MENSAGEM PRESIDENCIAL

ANO LIX - SUP. 'A' AO Nº 140 - QUINTA-FEIRA, 2 DE SETEMBRO DE 2004 - BRASÍLIA-DF

MESA		
<p>Presidente José Sarney – PMDB – AP</p> <p>1º Vice-Presidente Paulo Paim – BLOCO – PT – RS</p> <p>2º Vice-Presidente Eduardo Siqueira Campos – PSDB – TO</p> <p>1º Secretário Romeu Tuma – PFL – SP</p> <p>2º Secretário Alberto Silva – PMDB – PI</p>	<p>3º Secretário Heráclito Fortes – PFL – PI</p> <p>4º Secretário Sérgio Zambiasi – BLOCO – PTB – RS</p> <p>Suplentes de Secretário 1º João Alberto Souza – PMDB – MA 2º Serys Slhessarenko – BLOCO – PT – MT 3º Geraldo Mesquita Júnior – BLOCO – PSB – AC 4º Marcelo Crivella – PL – RJ</p>	
LIDERANÇAS		
<p>LIDERANÇA DO BLOCO DE APOIO AO GOVERNO – 19 (PT–13, PSB – 3, PTB – 3)</p> <p>LÍDER – PT Ideli Salvatti – PT</p> <p>Vice-Líderes Roberto Saturnino – PT Ana Júlia Carepa – PT Flávio Arns – PT Fátima Cleide – PT</p> <p>LÍDER – PSB – 3 João Capiberibe – PSB</p> <p>Vice-Líder PSB Geraldo Mesquita Júnior</p> <p>LÍDER – PTB – 3 Duciomar Costa – PTB</p> <p>LIDERANÇA DO PMDB – 22 LÍDER Renan Calheiros – PMDB</p> <p>Vice-Líderes Hélio Costa Sérgio Cabral Luiz Otávio Ney Suassuna Garibaldi Alves Filho Romero Jucá Papaléo Paes</p>	<p>LIDERANÇA DO BLOCO PARLAMENTAR DA MINORIA – 29 PFL– 17, PSDB – 12</p> <p>LÍDER Efraim Morais – PFL</p> <p>Vice-Líderes Tasso Jereissati – PSDB César Borges – PFL Eduardo Azeredo – PSDB Rodolpho Tourinho – PFL</p> <p>LÍDER – PFL – 17 José Agripino – PFL</p> <p>Vice-Líderes Paulo Octávio Demóstenes Torres César Borges Rodolpho Tourinho José Jorge João Ribeiro</p> <p>LÍDER – PSDB – 12 Arthur Virgílio – PSDB – AM</p> <p>Vice-Líderes Antero Paes de Barros Lúcia Vânia Leonel Pavan Álvaro Dias</p>	<p>LIDERANÇA DO PDT – 5 LÍDER Jefferson Péres – PDT</p> <p>Vice-Líder Almeida Lima</p> <p>LÍDER – PL – 3 Magno Malta – PL</p> <p>Vice-Líder Aelton Freitas</p> <p>LIDERANÇA DO PPS – 2 LÍDER Mozarildo Cavalcanti – PPS</p> <p>LIDERANÇA DO GOVERNO LÍDER Aloizio Mercadante – PT</p> <p>Vice-Líderes Fernando Bezerra – PTB Patrícia Sabóya Gomes – PPS Hélio Costa – PMDB Marcelo Crivella – PL Ney Suassuna – PMDB Ideli Salvatti – PT</p>
EXPEDIENTE		
<p>Agaciel da Silva Maia Diretor-Geral do Senado Federal Júlio Werner Pedrosa Diretor da Secretaria Especial de Editoração e Publicações José Farias Maranhão Diretor da Subsecretaria Industrial</p>	<p>Raimundo Carreiro Silva Secretário-Geral da Mesa do Senado Federal Ronald Cavalcante Gonçalves Diretor da Subsecretaria de Ata Denise Ortega de Baere Diretora da Subsecretaria de Taquigrafia</p>	



Mensagem Presidencial

Projeto de Lei Orçamentária - 2005


BRASIL
UM PAÍS DE TODOS
GOVERNO FEDERAL

Mensagem nº 543

Senhores Membros do Congresso Nacional,

Nos termos do art. 61 da Constituição, submeto à elevada deliberação de Vossas Excelências o texto do projeto de lei que “Estima a receita e fixa a despesa da União para o exercício financeiro de 2005”.

Brasília, 30 de agosto de 2004.




Índice

<i>I. Cenário Macroeconômico</i>	<i>09</i>
Introdução	11
Análise da Conjuntura Econômica do País	11
Cenário Macroeconômico e Proposta Orçamentária para 2005	14
<i>II. Resumo da Política Econômica do Governo</i>	<i>17</i>
Política Monetária, Metas de Inflação, Mercados Monetário e de Crédito	19
Política Fiscal e Dívida Pública	22
<i>III. Políticas Setoriais de Desenvolvimento</i>	<i>29</i>
Crédito ao Setor Produtivo	31
Agricultura e Agronegócio	32
Desenvolvimento Agrário	33
Indústria, Tecnologia e Comércio Exterior	35
Infra-Estrutura Econômica	39
Desenvolvimento Regional	42
<i>IV. Políticas Sociais</i>	<i>47</i>
Saúde	49
Desenvolvimento Social e Combate à Fome	52
Educação	54
Emprego e Renda	56
Previdência Social	57
Cultura	58
Esporte	59
Direitos Humanos, Justiça e Cidadania	60
Segurança Pública	64
Desenvolvimento Urbano	66
<i>V. Receita</i>	<i>69</i>
Receitas dos Orçamentos Fiscal e da Seguridade Social	71
Receitas do Orçamento de Investimento	75
Transferências Constitucionais e Legais	76

<i>VI. Pessoal e Encargos Sociais</i>	77
<i>VII. Sistemas Previdenciários</i>	81
Regime de Previdência do Setor Privado	83
Regime de Previdência dos Servidores Públicos Federais	84
<i>XIII. Dívida Pública Federal</i>	87
Administração da Dívida Pública Federal	89
Estratégia para Administração da Dívida Pública Federal	93
<i>IX. Agências Financeiras Oficiais de Fomento</i> <i>(Instituições Financeiras)</i>	97
Aplicações em Operações de Crédito	99
Investimentos no Ativo Imobilizado	99

ANEXOS

<i>Anexo da Avaliação das Necessidades de Financiamento</i>	101
Metodologia de Cálculo do Resultado Primário e Nominal dos Orçamentos Fiscal e da Seguridade Social e e os Parâmetros Utilizados	104
Metodologia de Cálculo das Empresas Estatais	108
<i>Anexo dos Objetivos das Políticas Monetária, Creditícia e Cambial</i>	113
<i>Demonstrativo Sintético do Programa de Dispendios Globais</i> <i>das Empresas Estatais</i>	119



I - Cenário Macroeconômico

Em atendimento ao disposto na Lei de Diretrizes Orçamentárias-LDO para 2005, este texto apresenta uma análise da conjuntura e da política econômica do Governo. Na análise da conjuntura econômica, projeta-se o cenário para 2005 e seus impactos na proposta orçamentária. O presente texto contém, ainda, um resumo das políticas econômica e social do Governo e das políticas setoriais de desenvolvimento para o país em 2005.

Introdução

O desempenho macroeconômico no ano de 2004 vem sendo marcado por um conjunto de indicadores favoráveis à economia brasileira. A evolução do nível geral de preços, medido pelo Índice de Preços ao Consumidor Amplo - IPCA, mantém-se no interior das margens do sistema de metas para a inflação; o resultado primário situa-se ligeiramente acima da meta do Governo; e as transações correntes do Balanço de Pagamentos apresentam resultado positivo. Ademais, os dados sobre a atividade econômica, disponíveis até o momento, indicam a persistência do crescimento econômico iniciado no segundo semestre de 2003, com Produto Interno Bruto - PIB, vendas do comércio, produção industrial e criação de empregos em alta. Esse quadro positivo revela a capacidade que teve a economia brasileira de superar a situação crítica do primeiro semestre de 2003 e entrar em rota de crescimento.

Ao longo do ano de 2003, o Brasil enfrentou uma conjuntura econômica extremamente desfavorável, especialmente no primeiro semestre, reflexo da crise econômica iniciada no segundo semestre de 2002. Para responder aos desequilíbrios macroeconômicos, o Governo adotou, no que concerne às políticas fiscal e monetária, medidas capazes de reverter aquela situação.

Uma das primeiras foi a revisão da meta de superávit fiscal para recuperar o controle das contas públicas. Conseqüentemente, foi feita a adequação do orçamento de 2003, reestimando-se as receitas e condicionando os gastos públicos a uma meta de superávit fiscal equivalente a 4,25% do PIB. No campo monetário, tendo em vista a necessidade de ganhar coordenação sobre as expectativas, a taxa SELIC foi elevada em janeiro e fevereiro, mantendo-se, a partir daí, em 26,5% até junho de 2003. Para não submeter a economia a um ajustamento ainda mais rigoroso, foi alterada a meta de inflação para o ano de 2003, de 4,0% para 8,5%.

Um dos efeitos dessas novas medidas foi o ganho de credibilidade junto aos investidores internacionais. O risco-país, que alcançou níveis muito elevados em 2002, chegando a 2.400 pontos básicos, em setembro de 2002, caiu progressivamente ao longo do ano de 2003. Em decorrência da melhoria das expectativas no campo financeiro, as empresas brasileiras, que em 2002 enfrentaram

Análise da Conjuntura Econômica do País

dificuldades para rolar seus empréstimos de médio e longo prazo, conseguiram melhores condições de refinanciamento em 2003. A taxa de rolagem das suas dívidas, que em 2002 foi de 43%, passou, em 2003, para 115%.

A crise de 2002 provocou uma piora no perfil da dívida pública. O prazo médio dos títulos emitidos em oferta pública pelo Governo Federal e pelo Banco Central do Brasil apresentou uma trajetória declinante ao longo daquele ano, chegando, em janeiro de 2003, a 21,27 meses. Esse quadro foi, contudo, revertido em 2003. Ao longo desse ano, o retorno da confiança do mercado financeiro na condução da política econômica redundou no alongamento da dívida pública para 23,99 meses em dezembro do mesmo ano.

O perfil da dívida, no que se refere à sua sensibilidade quanto aos choques econômicos, também melhorou no ano de 2003. De um lado, a participação dos títulos públicos federais pré-fixados no total aumentou, elevando-se de 1,7% em janeiro de 2003 para 11,6% em dezembro daquele ano. De outro lado, a participação dos títulos com cláusula de correção cambial - incluindo as operações com swap -, que em dezembro de 2002 equivalia a 35,5% do total, reduziu-se para 20,5% em dezembro de 2003. Como decorrência dessa política, a dívida mobiliária tornou-se menos sensível às oscilações nas taxas de juros, nos preços e na taxa de câmbio.

A instabilidade cambial do ano 2002 não somente afetou o valor nominal da dívida como também se transmitiu, por meio de efeitos defasados, para os preços. A inflação, medida pelo IPCA, chegou a 3,0 % ao mês no final daquele ano. A pressão sobre os preços continuou elevada durante o primeiro semestre de 2003, acentuada, ainda, pelo reajustamento dos preços administrados. Contudo, em dezembro de 2003, a inflação já se situava na casa dos 0,5% ao mês.

A queda dos índices de inflação permitiu o abrandamento, já a partir de julho de 2003, do rigor da política monetária. Desde então, vêm sendo promovidas sucessivas quedas na meta da taxa de juros básica, ao mesmo tempo em que as metas de inflação para 2004 e 2005 foram fixadas em níveis bem menores do que a meta de 2003 (5,5% e 4,5%, respectivamente).

A queda da atividade econômica provocada pela retração da demanda de consumo, investimento e de gastos do Governo, foi atenuada, no primeiro semestre, pelo desempenho comercial. As exportações no primeiro semestre de 2003 expandiram-se em 26,6% quando comparadas com o primeiro semestre de 2002. A postura pró-ativa do novo Governo quanto à política comercial brasileira, a melhoria dos termos de troca e a taxa de câmbio favorável às exportações, contribuíram para essa expansão.

Na esteira do crescimento das exportações, o setor agrícola, que há muito vem exibindo ganhos de produtividade, demonstrou um excelente desempenho. Tal desempenho, por sua vez, irradiou-se

pela economia por meio de impactos de demanda sobre a indústria de bens de capital e de intermediários. Apesar disso, no primeiro semestre de 2003, registrou-se queda de 2,1% na produção de bens de capital e um modesto aumento da produção de bens intermediários (1,4%). Registraram-se, ainda, nesse período, reduções de 4,5% na produção de bens de consumo duráveis e de 3,4% na de bens não-duráveis.

Desde o segundo semestre de 2003, a reação do PIB demonstra que o crescimento, ainda que fortemente estimulado pelo esforço exportador, começa a refletir também uma dinâmica interna. O nível de investimentos começa a se elevar, assim como há sinais de crescimento do mercado interno.

A partir de 2003, no campo externo, os ganhos decorrentes da política cambial, da política comercial e da mudança de postura das empresas brasileiras quanto aos mercados estrangeiros, têm gerado resultados excepcionais. As exportações, que em 2003 foram de US\$ 73.084 milhões, no final de julho de 2004 já equivaliam a US\$ 52.298 milhões, 33,7% superiores às de igual período do ano anterior. Já o saldo comercial, que em 2003 foi igual a US\$ 24.800 milhões, apenas nos primeiros sete meses do ano de 2004 alcançou US\$ 18.534 milhões, 48,9% maior do que o obtido no mesmo período do ano anterior.

Em 2004, a manutenção do risco-país em níveis mais baixos, a despeito da elevação das taxas de juros nos Estados Unidos, tem permitido a rolagem e a captação de novos recursos em condições progressivamente mais favoráveis para o Brasil. O risco-País caiu para 527 pontos, em 20 de agosto de 2004, e a taxa de rolagem das dívidas das empresas brasileiras foi de 81%, em julho do mesmo ano.

No tocante à gestão da dívida pública, foram obtidos importantes avanços no seu perfil. A participação dos papéis indexados à taxa de câmbio (incluindo as operações de swap) diminuiu para 14,2% e a dos papéis pré-fixados aumentou para 15,2%, deixando a dívida pública mais isolada da influência da taxa de câmbio e das taxas de juros. A relação dívida líquida/PIB continua seguindo tendência de queda, situando-se em 55,98% do PIB, em junho de 2004. Esse foi o resultado da queda dos juros reais, do aumento do ritmo de crescimento e do superávit primário.

O nível de atividade em 2004, ao contrário do que ocorrera no primeiro semestre de 2003, dá sinais evidentes de que a economia está crescendo. Tal crescimento, ainda que liderado pelas exportações, sofre influência positiva do aumento dos investimentos, das operações de crédito e do crescimento do mercado interno. Os dados de desemprego mostram melhora relativa frente ao primeiro semestre de 2003.

O setor de bens de consumo duráveis, movido pela expansão do crédito ao consumidor, e os setores de semi-duráveis e não-duráveis, em menor ritmo, começaram a reagir à recuperação da massa salarial

a partir do segundo de semestre de 2003. Quando se compara a produção de bens por categoria de uso, do primeiro semestre de 2004 com o primeiro semestre de 2003, observa-se um incremento de 24,4% na produção de bens de capital, de 5,4% na de bens intermediários, de 23,2% na de bens de consumo duráveis e de 1,3% na de bens de consumo semi e não-duráveis.

Cenário Macroeconômico e Proposta Orçamentária para 2005

O cenário macroeconômico para 2005 indica manutenção das perspectivas de crescimento econômico e estabilidade do nível de preços. Estima-se que o crescimento do PIB situe-se em 4,0%, por efeito do aumento das exportações, dos investimentos e da recuperação do mercado consumidor.

A queda na inflação no ano de 2004, a despeito do aumento dos preços do petróleo e das oscilações na taxa de câmbio, em conjunção com os expressivos resultados fiscais previstos, permitem estimar a manutenção da taxa de inflação, em 2005, dentro da meta estabelecida pelo Conselho Monetário Nacional (de 4,5% com margens de 2,5 pontos percentuais). Em adição, os expressivos superávits comercial e de transações correntes, aliados à tendência de estabilização do risco-país em níveis baixos, permitem projetar relativa estabilidade cambial para o ano de 2005, com a taxa de câmbio média de 3,16 R\$/US\$.

Mantida a trajetória da inflação e o equilíbrio das contas públicas, bem como a queda do nível de endividamento do Governo, estimou-se, para a elaboração da proposta orçamentária, uma taxa de juros média de 13,47% em 2005.

Tabela 1- Evolução das projeções de Variáveis Macroeconômicas


Variável Macroeconômica	2004	LDO 2005	Projeção 2005
Crescimento do PIB - taxa % de crescimento anual	3,80	4,00	4,00
IPCA - % de variação acumulada no ano	6,73	4,50	4,50
Taxa de Câmbio R\$/US\$ - média anual	3,02	3,24	3,16
Taxa SELIC anual- taxa % média	15,92	12,52	13,47

A meta de superávit primário prevista no Projeto de Lei de Orçamento Fiscal e da Seguridade Social para 2005 foi fixada na LDO em 2,45% do PIB, o que corresponde a R\$ 45.319,0 milhões. Esta meta é compatível com a de 4,25% do PIB para o setor público consolidado.

Com base nos parâmetros apresentados na Tabela 1 nos seus efeitos sobre a economia e as finanças do Governo, estima-se que em 2005 o PIB nominal e a receita primária total situem-se em R\$ 1.849.755,3 milhões e R\$ 457.403,9 milhões, respectivamente. Em

termos relativos, a receita total do Governo Central representará 24,73% do PIB, em 2004, sendo 16,34% provenientes da receita administrada pela Receita Federal, 5,82% do PIB da arrecadação líquida do INSS e 2,46% de receitas não-administradas pela Receita Federal.

Com base na estimativa de transferências para Estados e Municípios e na meta de resultado primário, projeta-se que a despesa primária total do Governo Central seja de, aproximadamente, R\$ 342.143,3 milhões em 2005. Em termos relativos, estima-se que a despesa primária do Governo Central representará a 18,50% do PIB, sendo 4,88% em despesas com pessoal e encargos sociais, 7,44% em benefícios previdenciários, 1,89% em outras despesas obrigatórias, 2,01% em Saúde e Fundo de Combate à Pobreza e o restante em outras despesas correntes e de capital, que são as despesas discricionárias.



II. Resumo da Política Econômica do Governo

A condução da política monetária em 2003, com especial destaque no primeiro semestre, foi pautada pela determinação do Governo de preservar a estabilidade dos preços em meio ao ambiente de incertezas que se delineou a partir do segundo semestre de 2002. Para tanto, o Banco Central do Brasil reafirmou o compromisso com o sistema de metas para a inflação. Diante das expectativas inflacionárias que se delineavam, o Conselho Monetário Nacional - CMN ajustou a meta de inflação a ser atingida em 2003, de 4%, para 8,5%, com o objetivo simultâneo de conter uma escalada inflacionária e evitar perdas mais expressivas para o crescimento do produto. Paralelamente, a meta de superávit fiscal também foi elevada, passando de 3,75% para 4,25% do PIB, visando a manter a trajetória da dívida pública em níveis sustentáveis.

Essas medidas resultaram em redução expressiva na variação dos índices de preços, registrando-se, ainda, a convergência das expectativas de sua trajetória para o intervalo da meta nos próximos anos. Em função da alteração promovida de início, o Conselho Monetário Nacional, em decisão de 24.06.2003, alterou também a meta de 3,75%, fixada em 2002 para o exercício de 2004, ajustando-a para 5,5%, mantidos os intervalos de tolerância de 2,5 pontos percentuais. Para 2005, foi estabelecida meta de 4,5%, com intervalo de tolerância de 2,5 pontos para mais ou para menos.

O objetivo do Governo de assegurar a reversão da escalada inflacionária e realizar um processo de transição para uma meta de médio prazo foi alcançado com sucesso, como se percebe pelo acentuado declínio na inflação verificado desde o segundo trimestre de 2003 e sua convergência para a trajetória de metas. O IPCA acumulado de 12 meses, que em maio de 2003 havia atingido 17,2%, reduziu-se a 5,2% em maio de 2004. A continuidade dessa percepção levou o Conselho Monetário Nacional a fixar, para o ano de 2006, meta de 4,5%, reduzindo o intervalo de tolerância para 2,0 pontos percentuais, para acima e para abaixo da meta fixada.

A manutenção da taxa básica de juros em patamar elevado durante o primeiro semestre de 2003, de 26,25%, em média, foi condição básica para a reversão das expectativas apontadas inicialmente, de modo permitir que ao longo do segundo semestre desse ano fosse possível dar início ao processo de flexibilização da política monetária. Ao final do ano, observou-se redução de 950 pontos base em relação à taxa fixada em junho, período em que a taxa Selic passou de 26% para 16,50%.

O ambiente favorável então observado permitiu que a política monetária fosse gradativamente flexibilizada, não apenas através da redução da taxa Selic, mas também pela decisão, em agosto de 2003, de se reduzir a 45% a alíquota do compulsório, que havia sido elevada para 60%, em fevereiro. Essa medida resultou na liberação de recursos para as instituições financeiras estimada em R\$ 8 bilhões.

Política Monetária, Metas de Inflação, Mercados Monetário e de Crédito

A conjugação dessas medidas resultou em considerável queda no custo das operações de crédito no segmento de recursos livres. A taxa média nas operações realizadas com pessoas físicas, que ao final de março de 2003 havia atingido 87,3% a.a., reduziu-se a 66,6% a.a., ao final de dezembro, significando queda de 16,9 pontos de percentagem em 2003. No mês de maio de 2004, o custo médio dessas operações alcançou 62,4%, o menor valor observado desde julho de 1994.

A evolução recente do nível de atividade e os resultados referentes a indicadores de caráter prospectivo - sondagens industriais e pesquisas de avaliação de expectativas - ratificam a tendência de crescimento da economia brasileira, não somente pela forte influência das exportações, mas também pela inegável participação do crédito na recuperação da demanda interna.

O crescimento das operações de crédito do sistema financeiro, cujo saldo em junho de 2004 atingiu R\$ 442,4 bilhões, acréscimo de 16% em relação a igual período de 2003, foi fortemente influenciado pelo desempenho positivo das operações realizadas tanto com pessoas físicas quanto jurídicas. Tudo indica que essa expansão seja ainda mais forte no segundo semestre, com a conjugação do crescimento econômico, demandando uma maior oferta de crédito, com uma redução dos custos dos empréstimos.

Novos programas e linhas de crédito continuam a ser ofertados pelas instituições financeiras, inclusive com o apoio do Governo, como é o caso do recente programa implementado pelo Banco Nacional de Desenvolvimento Econômico e Social - BNDES, com recursos desse Banco e do Fundo de Amparo ao Trabalhador - FAT, em favor da modernização do Parque Industrial Nacional, que deverá disponibilizar, inicialmente, R\$ 2,5 bilhões, a taxas de juros fixas.

No segmento das pessoas físicas medidas foram tomadas para dar acesso mais amplo e menos custoso ao crédito pessoal, mediante a possibilidade de consignação em folha de pagamento.

As operações envolvendo pessoas jurídicas mostraram, da mesma forma, trajetória crescente, fundamentadas em recursos de origem interna e externa. Além disso, persistiu o impacto das operações com segmentos voltados às exportações, prevalecendo aqueles vinculados à atividade agroindustrial.

Esse expressivo crescimento ocorreu basicamente a partir do segundo semestre de 2003 e, junto com o incremento observado no primeiro semestre de 2004, reflete o ritmo mais intenso da atividade econômica, destacando-se o crescimento das operações com recursos livres, cujo saldo obteve incremento de R\$ 9,5 bilhões no último semestre de 2003, e de R\$ 27,8 bilhões no primeiro semestre de 2004. Nos mesmos períodos o segmento pessoa jurídica, observou acréscimos de R\$ 3,9 bilhões, e R\$ 15,9 bilhões, respectivamente.

A expansão do crédito vem ocorrendo de maneira saudável, haja vista que em um contexto de estabilidade macroeconômica e de

supervisão adequada por parte do Banco Central, o crescimento do crédito doméstico reflete o crescimento da economia e representa uma importante fonte de estímulo à demanda e, por conseguinte, à geração de emprego e produto.

Tabela 2 - Evolução do crédito no Brasil em 2003 e 2004 R\$ bilhões

Discriminação	2003		2004		Variação	
	mai	dez	mai	jun	Jun04/Jun03	Ma04/Ma03
Total	379,3	409,9	436,1	442,4	7,9	15,0
Recursos Livres	214,8	224,2	248,4	252,0	12,4	15,6
Pessoa Jurídica	132,8	136,1	150,0	152,0	11,7	12,9
Pessoa Física	82,0	88,1	98,3	100,0	13,5	19,9
Direcionados	142,5	161,7	159,7	161,3	10,0	12,1
Habituação	22,2	23,1	23,6	6,3
Rural	37,1	44,9	46,8	48,0	6,9	26,1
BNDES	81,7	91,1	87,8	7,5
Setor Público	13,8	15,0	17,9	18,5	23,3	29,7

Fonte: Banco Central do Brasil.

O volume das operações de crédito destinadas ao setor privado junto ao Sistema Financeiro Nacional, que em agosto de 2003 situou-se em R\$ 370 bilhões, passou a experimentar, desde então, crescimento positivo, atingindo R\$ 395 bilhões em dezembro de 2003, e R\$ 418 bilhões em maio de 2004. Em relação a agosto de 2003, verifica-se um crescimento de 6,8%, até dezembro, e de 13% até maio de 2004.

O crescimento apontado, principalmente a partir de dezembro, foi influenciado pelo desempenho positivo das operações realizadas tanto com as pessoas físicas quanto jurídicas. Para o segmento das pessoas físicas, destacam-se as relativas a créditos consignados em folha de pagamento, que a partir de 2004 tem tido crescimento significativo, alcançando R\$ 7,8 bilhões em maio, incremento de 32% apenas nesses cinco primeiros meses.

Essas operações foram fortemente favorecidas pelas reduções nas taxas básicas de juros promovidas ao longo do segundo semestre de 2003, que refletiram-se em reduções nas taxas ativas praticadas pelas instituições financeiras.

As operações de crédito rural, que em dezembro de 2002 somavam R\$ 34,7 bilhões, atingiram, em dezembro de 2003, R\$ 44,9 bilhões, e em junho de 2004, R\$ 48,0 bilhões. Ao longo de 2003 o incremento foi de 29,4%. No período de dezembro de 2003 a junho de 2004, o crescimento foi da ordem de 6,9% e para o ano-safra 2003/2004 (julho a junho) da ordem de 25%.

Com o intuito de estimular o mercado de crédito no país, principalmente para o segmento de pessoas físicas, o Governo Federal implementou diversas medidas no segundo semestre de 2003, com destaque para as operações de crédito em consignação, medida que beneficiou os trabalhadores regidos pela Consolidação das Leis Trabalhistas - CLT, pois permitiu o desconto das parcelas relativas

a empréstimos, financiamentos e operações de leasing na folha de pagamento desses empregados.

A medida, adotada em setembro, somente passou a ter maior efetividade a partir de fevereiro de 2004, pelo fato de que, não obstante tratar-se de tipo de operação que já vinha sendo realizada anteriormente, embora restrita em sua maioria, a funcionários públicos, demandou um certo tempo para avaliação, tanto pelas instituições financeiras, como pelas empresas e entidades sindicais, das principais questões operacionais, relacionadas à taxa de juros, prazo e condições gerais aplicáveis.

Ao final, diversas instituições financeiras, tanto públicas como privadas, firmaram acordos com as principais centrais sindicais, no sentido de viabilizar esses empréstimos para grande número de trabalhadores. Os números relacionados com o volume desse tipo de crédito ainda não são totalmente conhecidos, uma vez que o Banco Central recentemente regulamentou, por meio de circular, o envio, a partir do segundo semestre de 2004, de informações relativas às operações com consignação em folha.

Entretanto, consulta realizada por aquela autarquia junto às principais instituições financeiras atuantes no segmento de crédito pessoal, responsáveis por cerca de 75% da carteira de crédito pessoal do mercado, indica que em maio de 2004 o volume de crédito já ascendia a R\$ 7,8 bilhões, representando quase 29% do total do crédito pessoal da referida amostra. Em janeiro, essa percentagem correspondia a 25,4%.

Ao final de junho de 2004, o saldo médio diário dos meios de pagamento (M1), que em julho de 2003 havia atingido R\$ 84 bilhões (R\$ 83 bilhões em julho de 2002), situou-se em R\$ 104 bilhões, apresentando acréscimo de 23,8% no período.

Política fiscal e dívida pública

Em 2003 o Governo redefiniu o ajuste fiscal aumentando a meta de resultado primário do setor público consolidado em 0,50% do Produto Interno Bruto. O esforço de obtenção de superávit primário de 4,25% do PIB está previsto até 2007, para o setor público consolidado, tal como inscrito nas LDO 2004 e 2005. Esta meta tem como finalidade reduzir e estabilizar a relação Dívida/PIB que em setembro de 2002 chegou a 61,65%, e foi reduzida para 55,98% em junho de 2004.

Vale destacar que no primeiro semestre de 2004 a política fiscal produziu os objetivos esperados, na medida em que a razão Dívida Líquida/PIB apresentou trajetória declinante ao longo de todos os meses.

Outro objetivo importante é o alongamento do prazo médio de vencimento dos títulos que compõem a dívida pública. Percebe-se

uma melhora, na medida em que este prazo aumentou de 10,05 meses, em setembro de 2002, para 12,15 meses, em junho de 2004, considerados os títulos federais emitidos em oferta pública. Destaque deve ser dado às Letras do Tesouro Nacional - LTN que, por terem taxas prefixadas envolvem maior risco para os compradores, em função da possibilidade de variações da taxa de juros - o prazo médio dos seus vencimentos passou de 2,89 meses, em setembro de 2002, para 6,09 meses em junho de 2004, denotando a maior confiança dos agentes econômicos na estabilidade macroeconômica.

Um terceiro aspecto positivo a ser mencionado é a mudança na composição da dívida com a redução da exposição ao risco cambial e o aumento das operações prefixadas em detrimento das pós-fixadas, melhorando as condições de administração da Dívida Pública Mobiliária Federal -DPMF, conforme demonstrado na tabela a seguir.

Tabela 3
Títulos públicos federais e operações em mercado aberto
Participação percentual por indexador

Indexador	Jun/2003 (%)	Jun/2004 (%)
Over/Selic	62,7	52,1
Câmbio	12,6	8,0
Prefixados	4,2	15,2
TR	1,9	1,7
Índices de Preços	1,2	13,5
Operações de Mercado Aberto	6,7	9,4
Total	100,0	100,0

Fonte: Banco Central

É importante ressaltar o esforço que o Governo vem empreendendo na busca de um ajuste fiscal saudável, através da redução das despesas meio e da maior eficiência na aplicação dos recursos públicos, para evitar a geração de resultados primários à custa da criação de novos tributos ou do aumento de alíquotas.

Diante da magnitude da carga tributária total (35,2% do PIB em 2002 e 35,68% do PIB em 2003), o Governo Federal tomou no primeiro semestre de 2004 um conjunto de medidas de desoneração tributária, com o objetivo de estimular o investimento e a poupança de longo prazo, desenvolver o mercado de capitais e reduzir o risco de surgimento de gargalos que dificultem o comércio exterior e o crescimento econômico.

As principais medidas e seus impactos na arrecadação são:

Desoneração dos bens de capital: no início de 2004, o Governo reduziu a alíquota do IPI incidente sobre uma lista de bens de capital, de 5% para 3,5%. Em julho/2004, dando seqüência à política de

desoneração de bens de capital o Governo, por meio do Decreto 5.173/04, aumentou a desoneração destes itens, reduzindo de 3,5% para 2,0% a alíquota do Imposto sobre Produtos Industrializados - IPI incidente sobre estes e ampliou a lista de máquinas e equipamentos desonerados em mais 29 linhas e produtos. Trata-se do atendimento de uma das principais reivindicações da indústria nacional, que é a redução do custo do investimento, que tem como consequência o estímulo à formação de capital fixo e, portanto, ao potencial de crescimento do País.

Ampliação do prazo de recolhimento do IPI: a partir de outubro, o prazo de apuração e recolhimento do IPI será ampliado, passando de quinzenal para mensal, antecipando uma medida prevista para entrar em vigor apenas em janeiro de 2005. A ampliação do prazo de recolhimento do IPI tem como consequência a redução do custo operacional das empresas e a melhora de seu fluxo financeiro. Trata-se de mais uma medida voltada para o aumento da eficiência da economia, com consequências positivas para o crescimento.

Ampliação da isenção tributária sobre as Letras Hipotecárias (LHs), Letras de Crédito Imobiliário (LCIs) e Certificados de Recebíveis Imobiliários (CRIs) mantidos por pessoas físicas: esta medida isenta o rendimento total destes títulos, contribuindo para a elevação da sua remuneração líquida e aumentando a sua atratividade para os investidores. As LCIs e CRIs são títulos importantes no processo de securitização dos créditos imobiliários. Ao estender para estes títulos a isenção tributária hoje existente nas cadernetas de poupança e nas LHs, o Governo está estimulando o desenvolvimento dos mercados de títulos lastreados em créditos imobiliários. A medida proposta, além de ter um impacto fiscal extremamente reduzido, é uma forma eficiente de incentivo ao financiamento do setor de construção civil - um dos setores que mais geram emprego e renda, em especial para trabalhadores menos qualificados.

Redução do IOF incidente sobre seguro de vida: buscando reduzir o custo dos seguros de vida, para permitir o seu acesso a segmentos de renda mais baixa e a consequente expansão do setor, o Governo está diminuindo a alíquota do IOF incidente sobre os prêmios de seguros de vida e acidentes pessoais. Esta alíquota, que atualmente é de 7%, será reduzida para 4% em setembro de 2004, para 2% em setembro de 2005 e zerada em setembro de 2006. A medida tem dois objetivos principais. Em primeiro lugar, estimular a poupança doméstica, na medida em que as reservas constituídas pelo seguro de vida representam importante mecanismo de poupança de longo prazo e, portanto, uma importante fonte para o desenvolvimento de mecanismos sustentáveis de financiamento de longo prazo. Em segundo lugar, o estímulo ao seguro de vida tem um impacto social positivo, pois se trata de uma cobertura de custo relativamente baixo, amplamente difundida em países desenvolvidos como suporte financeiro às famílias que sofrem com a perda de um de seus provedores.

Modificação do tratamento tributário para aplicações financeiras: com o objetivo de fortalecer o mercado de capitais e estimular a formação de poupança de longo prazo, o Governo está adotando medidas de incentivo às aplicações financeiras de médio e longo prazos, por meio de um tratamento tributário diferenciado, tanto para as aplicações de renda fixa quanto de renda variável. A partir de 1º de janeiro de 2005, serão adotadas novas alíquotas de imposto de renda para aplicações de renda variável e de renda fixa no País. A alíquota para investimentos em ações no mercado à vista e em fundos de ações passarão dos atuais 20% para 15%. Tal redução deverá criar novos incentivos aos investidores para que direcionem seus recursos rumo ao mercado de capitais, minorando o custo de financiamento das empresas abertas. Adicionalmente, está sendo regulamentada a compra e venda de ações pelo mecanismo da conta-investimento. Para os fundos de investimento e demais aplicações de renda fixa, será adotado um critério de tributação decrescente, de modo a induzir o investidor a permanecer mais tempo com os recursos aplicados nos fundos. A redução dessas alíquotas, além de favorecer o financiamento do investimento das empresas - mediante, por exemplo, a emissão de debêntures e ações -, deverá ter um efeito positivo sobre o perfil da dívida pública, na medida em que o alongamento das aplicações estimulará a compra de papéis de maior prazo. Este movimento terá reflexos positivos sobre o conjunto da economia, ao contribuir para a melhora do perfil de vencimento da dívida.

A implementação das novas medidas de desoneração tributária ao longo de 2004 e 2005 está sendo possibilitada pelo bom desempenho da arrecadação, advinda do combate à sonegação e da eficiência na fiscalização.

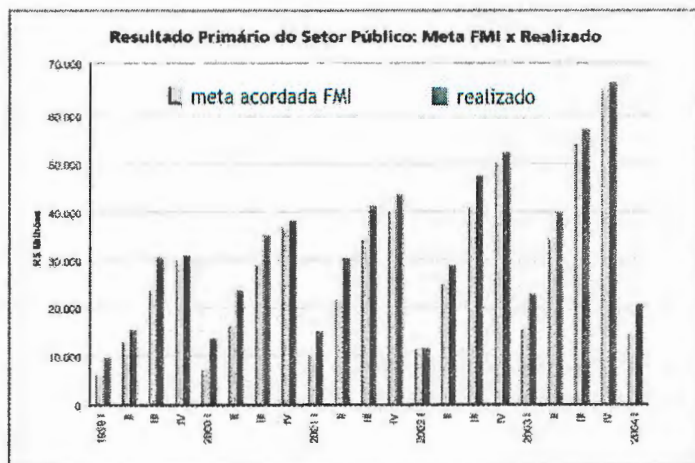
O Projeto de Lei ora encaminhado considera o impacto destas medidas de desoneração tributária, que representam 7,6 bilhões de redução em relação a 2004. A Receita Administrada pela Secretaria da Receita Federal, que representa a parcela das receitas decorrentes de tributos, retorna em 2005 a 16,34% do PIB, patamar de 2002 e próximo da média de 2003 e 2004 (em 2003, a Receita Administrada foi de 16,03% e em 2004 está projetada em 16,77% do PIB).

Cabe destacar que a medida de implementação de alíquota zero da COFINS e PIS/PASEP, para determinados produtos, estabelecida na Lei nº 10.925/04, resultará em redução da arrecadação destes itens da ordem de R\$ 3.692,0 milhões em 2005.

Finalmente, o Projeto de Lei Orçamentária para 2005 incorpora expressivas despesas inesperadas, uma vez que se referem às ações judiciais impetradas pelos beneficiários do INSS, que solicitam correção de seus benefícios por ocasião da implementação da URV, no início do Plano Real. Isto demonstra o compromisso do Governo com a elaboração realista do orçamento, em toda sua extensão.

O compromisso e a seriedade do Governo Federal na condução da política fiscal estão demonstrados pelos resultados alcançados

em 2003 e no primeiro semestre de 2004, quando se completaram 22 trimestres consecutivos de cumprimento das metas estabelecidas.



Este nível de realização tem sido obtido em virtude do monitoramento contínuo das projeções fiscais, efetuado pelo Governo por meio dos Decretos de revisão bimestral de receitas e despesas orçamentárias, a fim de corrigir os eventuais desvios entre as projeções e a efetiva realização, e conseqüentemente garantir o cumprimento das metas de resultado primário.

Para que a política fiscal seja sustentável, na tomada de decisões relativas às despesas de caráter continuado, como as de pessoal e as relacionadas ao salário mínimo, o Governo tem considerado as limitações orçamentárias em uma visão de médio e longo prazo, ao tempo em que, as despesas com custeio gerenciável, de natureza essencialmente administrativa, vêm sendo reduzidas em favor da priorização dos investimentos e de outras despesas sociais.

No que se refere ao Orçamento Fiscal e da Seguridade Social de 2004, após o encerramento do terceiro bimestre, tendo em vista o comportamento das receitas e a revisão da despesa executada, o Governo recompôs mais uma parcela das dotações previstas na Lei Orçamentária, que haviam sido temporariamente indisponibilizadas nas avaliações iniciais. Após esta reavaliação, que considerou os valores realizados até junho/04, verificou-se a possibilidade de ampliação dos limites de empenho e movimentação financeira em R\$ 1.095,5 milhões para o Poder Executivo e demais Poderes.

Ainda em relação aos resultados de 2004, o superávit primário do Governo Central alcançado no período de janeiro a junho foi de 4,44% do PIB, resultado 9,4% maior do que o obtido no mesmo período do ano anterior.

Do lado das Estatais Federais, o déficit primário acumulado no período foi de R\$ 1,1 bilhão, que corresponde a 0,14% do PIB. Este resultado está compatível com o esperado, uma vez que, como nos anos anteriores, o desempenho das estatais tende a ser deficitário nos primeiros meses do ano e a apresentar melhoria nos meses seguintes, de forma a alcançar a programação de resultado para o ano fiscal.

No que se refere aos Governos Regionais e suas Estatais, o resultado primário acumulado até junho foi de 1,46% do PIB.


Desse modo, o monitoramento desses resultados, de forma consolidada, tem sido feito mensalmente, estando garantido o cumprimento da meta global de 4,25% do PIB para o setor público consolidado.

A política fiscal consistente, juntamente com as importantes reformas estruturais adotadas desde o começo desta Administração, vem contribuindo para a melhoria do quadro econômico-financeiro do país, com sensíveis efeitos sobre a dinâmica da dívida pública.

Os juros nominais apropriados em 2004 registraram queda, passando de R\$ 74,3 bilhões (10,27% do PIB) no primeiro semestre de 2003, para R\$ 61,8 bilhões (7,71% do PIB) no primeiro semestre de 2004, reflexo da trajetória declinante da taxa juros.

O efeito combinado do maior resultado primário e da menor apropriação de juros nominais contribuiu para a redução da necessidade de financiamento do setor público. Enquanto o resultado nominal no primeiro semestre de 2003 foi deficitário em 4,74% do PIB, no mesmo período de 2004 apresentou um déficit de apenas 1,95% do PIB, revertendo a trajetória crescente da relação dívida/PIB no primeiro semestre de 2004, como mostrado anteriormente.

A administração prudente da dívida pública tem permitido o alongamento dos seus prazos e a melhora da sua composição, enquanto a recuperação das reservas internacionais tem diminuído a vulnerabilidade externa. Este fenômeno se reflete na trajetória decrescente da dívida externa total do setor público não-financeiro que, depois de atingir o pico de US\$ 123,7 bilhões em setembro de 2003, caiu ao patamar de US\$ 114,2 bilhões ao final de abril de 2004. Prevê-se que até dezembro do corrente ano serão realizadas amortizações adicionais desta dívida no montante de US\$ 13,2 bilhões, enquanto para 2005 o total projetado é de US\$ 16,4 bilhões - os registros do Banco Central do Brasil mostram que somente a partir de 2008 será percebido um alívio significativo nestes desembolsos.



III - Políticas Setoriais de Desenvolvimento

Além da criação de um ambiente cada vez mais favorável ao crescimento da economia, o Governo vem adotando um novo modelo de desenvolvimento, caracterizado por um papel mais ativo do Estado no planejamento e implementação de políticas públicas, associado a políticas de redução da dívida pública como proporção do PIB e de redução da vulnerabilidade externa. Trata-se de intensificar e dar sustentação ao crescimento, combinado com a redução das desigualdades regionais e sociais existentes no País.

Essas políticas envolvem um amplo conjunto coordenado de ações voltadas para fortalecer os mecanismos de financiamento à produção e aos investimentos; elevar a competitividade dos setores produtivos; ampliar e modernizar a infra-estrutura básica, de modo a evitar entraves ao crescimento econômico; e estimular o crescimento mais acelerado das regiões menos desenvolvidas.

Para favorecer o aumento dos investimentos produtivos, requisito indispensável à sustentação do crescimento, ao lado dos efeitos favoráveis da redução consistente da taxa de juros reais, estão sendo implementadas medidas para aumentar a disponibilidade e reduzir os custos do crédito para o setor produtivo.

Crédito ao Setor Produtivo

Os bancos públicos estão retomando sua função como agentes de desenvolvimento. O total dos créditos dessas instituições tem crescido, desde 2003, acima da média do sistema bancário brasileiro, destacando-se um apoio crescente aos segmentos de pequenas e médias empresas, além da concessão de microcrédito.

Como fruto desta estratégia, o Banco Nacional de Desenvolvimento Econômico e Social - BNDES criou o seu Departamento de Prioridades, o que tem garantido uma alocação de recursos compatível com os objetivos da política de desenvolvimento do País. As aplicações do Banco devem atingir R\$ 47,3 bilhões no ano de 2004, 35% a mais do que em 2003 e viabilizarão um investimento total na economia de mais de R\$ 70 bilhões.

Foi adotado, no início do ano, um conjunto de medidas de estímulo ao crédito imobiliário, fator importante para a elevação do nível de atividade e geração de emprego e renda. Como consequência, os bancos aplicaram cerca de R\$ 1,3 bilhão em financiamentos habitacionais no primeiro semestre de 2004, 50% a mais do que no mesmo período do ano anterior. Mais recentemente, foram anunciadas novas medidas com a finalidade de estimular o crédito imobiliário, como a isenção, a partir do próximo ano, de Imposto de Renda para pessoas físicas nas aplicações em títulos imobiliários.

Em julho de 2004, foi aprovado pelo Congresso Nacional Projeto de Lei, de iniciativa do atual Governo, que favorecerá o acesso ao

crédito a um maior número de beneficiários e a um custo menor, em particular no segmento imobiliário. Alguns dispositivos da nova Lei - como o aperfeiçoamento do marco institucional do Patrimônio de Afetação - deverão contribuir decisivamente para um maior dinamismo do setor de construção civil no País.

O Governo vem também se empenhando pela aprovação da Nova Lei de Falências. Por reduzir as dificuldades para cobrança de dívidas, a nova legislação poderá estimular o mercado de crédito e reduzir os custos de financiamento, especialmente em uma conjuntura de crescimento econômico. A legislação protege e preserva o emprego, na medida em que facilita a recuperação de empreendimentos economicamente viáveis e dá tratamento diferenciado às empresas de menor porte no parcelamento de débitos.

Agricultura e Agronegócio

O Governo tem apoiado fortemente o crescimento sustentável das atividades agrícolas. Além da realização e difusão de pesquisas agropecuárias, com impacto importante no aumento da produtividade do setor, tem ampliado os créditos para financiar o custeio, a comercialização e os investimentos na agricultura.

Como reflexo desta política, a área plantada está crescendo cerca de 3 milhões de hectares por ano e os superávits comerciais do setor têm evoluído continuamente, contribuindo para reduzir a vulnerabilidade externa da economia brasileira. O saldo comercial do agronegócio passou de US\$ 11,3 bilhões, no primeiro semestre de 2003, para mais de US\$ 16 bilhões, no primeiro semestre de 2004, indicando crescimento de 42,4%.

Os recursos mobilizados do crédito rural para a agricultura comercial estão alcançando valores recordes, evoluindo de R\$ 21,7 bilhões na safra 2002/2003, para R\$ 27,2 bilhões na de 2003/2004 e para R\$ 39,5 bilhões no plano da safra 2004/2005, recentemente anunciado.

Na safra 2004/2005, os recursos para investimentos deverão atingir R\$ 10,7 bilhões, mais do que o dobro do valor aplicado na safra 2002/2003. Esses recursos incluem programas como o Moderinfra, que possibilita, além de investimentos de irrigação, um crescimento importante dos meios de armazenagem da produção nas próprias fazendas, favorecendo ao agricultor a escolha do momento mais adequado para a sua comercialização.

A regulamentação da Lei do Seguro Rural, em junho de 2004, que permite, entre outros dispositivos, que o Executivo subsidie uma parte do prêmio do seguro, é outra importante medida para favorecer o crescimento sustentado da agricultura brasileira. A legislação permitirá a criação de uma indústria de seguros rurais no

Brasil, instrumento fundamental para garantir a estabilidade da renda agropecuária e a melhoria das condições de financiamento do setor.

O Governo tem se empenhado na defesa dos interesses brasileiros no agronegócio, seja no âmbito multilateral - com destaque para os avanços recentes na Rodada de negociação da OMC - ou nas negociações regionais, em busca da redução progressiva das barreiras às exportações de produtos do agronegócio e da eliminação de subsídios que distorcem o comércio mundial desses produtos.

Neste sentido, o Brasil obteve importante vitória na Organização Mundial do Comércio (OMC) contra a política americana de subsídios ao algodão, que provocam a retração dos preços internacionais do produto e o aumento desproporcional da participação norte-americana no mercado. Os resultados preliminares também indicam perspectivas promissoras de que o País venha a ser vitorioso no contencioso contra os subsídios europeus ao açúcar.

Com a criação da Secretaria Especial de Aquicultura e Pesca - SEAP, vinculada à Presidência da República como uma demonstração de maior compromisso, resgatou-se a dívida do país com a pesca brasileira, que durante os últimos anos esteve relegada aos escalões inferiores da política e da economia, sendo responsável hoje por 834 mil empregos diretos, 2,5 milhões de indiretos e por uma renda anual de R\$ 4 bilhões de reais.

O papel do Estado, por meio da SEAP, será de fomentar e investir na modernização da cadeia produtiva da aquicultura e pesca, de estimular parcerias com os Estados e Municípios, e de incentivar o cooperativismo e o associativismo. Terá como meta dotar o setor de infra-estrutura de suporte para as atividades que contemplem não só o incentivo à criação de unidades modernas de beneficiamento do pescado; construção de entrepostos, terminais e frigoríficos; ampliação e modernização da frota pesqueira; como também o apoio à exportação e à comercialização interna.

Com o conjunto de instrumentos citados o Governo terá condições de imprimir no ano de 2005 um ritmo de crescimento próximo a 20% na produção de aquicultura e pesca, transformando-a em parte substancial do esforço de desenvolvimento econômico e social do País.

As ações propostas para 2005 com vistas ao desenvolvimento agrário, além de assegurar o acesso à terra, apóiam-se em dois desafios complementares contidos no Plano Nacional de Reforma Agrária - PNRA/2003. De um lado, buscar agilizar e dar qualidade aos assentamentos rurais - novos e antigos - de modo a garantir condições suficientes para que adquiram sustentabilidade e, de outro, ampliar

Desenvolvimento Agrário

os prazos e condições para o financiamento da agricultura familiar de pequeno e médio porte.

O PNRA inova ao incorporar o conceito de desenvolvimento territorial que introduz uma nova lógica no processo de implementação de assentamentos de trabalhadores rurais. Como consequência, tornou obsoleta a idéia de um modelo único de assentamento a ser praticado em todo País, passando a instalação e desenvolvimento dos assentamentos a respeitarem as diferentes potencialidades e características regionais.

Nesse contexto, o Ministério do Desenvolvimento Agrário - MDA conta para 2005 com previsão de gastos em outros custeios e capital da ordem de R\$ 4,3 bilhões, que comparados ao R\$ 2,2 bilhões da Lei Orçamentária de 2004 representa um aumento de 95%. Tais recursos deverão beneficiar 115 mil famílias por meio de novos assentamentos rurais e atender 70 mil famílias mediante a recuperação e estruturação de assentamentos implantados até 2002.

A obtenção de terras para assentamento tem como eixo principal a desapropriação por interesse social, o que não exclui outras possibilidades, tais como a compra e venda, a arrecadação de terras, dentre outras. Neste sentido, destacam-se as ações de regularização fundiária, que concedem aos ocupantes de terra, sob condições fixadas em lei, o título de posse definitiva e a aquisição de terra diretamente pelos interessados, por meio do Crédito Fundiário - programa que substituiu o antigo Banco da Terra com recursos orçados em R\$ 427,2 milhões, comparativamente aos R\$ 340,5 milhões constantes da Lei Orçamentária de 2004.

Além disso, está prevista a universalização da assistência técnica e capacitação aos beneficiários da reforma agrária, cuja meta é beneficiar mais de 478 mil assentados. No tocante à agricultura familiar, a prestação da assistência técnica também será ampliada e atenderá cerca de 252 mil agricultores de forma direta, além daqueles que dispõem dessa assistência como um dos componentes dos financiamentos.

O Governo vem também apoiando fortemente a produção da agricultura familiar, por intermédio do Programa Nacional da Agricultura Familiar - PRONAF. Os recursos disponibilizados para essa atividade na safra 2004/2005 deverão atingir cerca de R\$ 7 bilhões, contra R\$ 5,4 bilhões e R\$ 4,1 bilhões, respectivamente, nas safras 2003/2004 e 2002/2003. Já estão sendo beneficiadas com acesso ao crédito 1,4 milhão de famílias, número que deverá se elevar para quase 2 milhões, em função do aumento previsto de recursos na safra que está se iniciando.

Foi criado, em 2003, o Programa de Aquisição de Alimentos, parte integrante do Programa Fome Zero, cujo objetivo é promover, a partir do abastecimento pela agricultura familiar, o acesso à alimentação de populações em situação de risco alimentar. Na safra

2003/2004 foram aplicados mais de R\$ 200 milhões neste Programa, envolvendo a aquisição de alimentos produzidos por cerca de 100 mil famílias de agricultores.

Lançada, em março de 2004, a nova Política Industrial, Tecnológica e de Comércio Exterior - PITCE alia ações voltadas para aumentar a competitividade de todo o parque industrial brasileiro, com o apoio a alguns segmentos estratégicos, capazes de contribuir fortemente para dinamizar a economia.

Os principais objetivos da nova política são a elevação da capacidade de inovação da indústria para desenvolver novos produtos e processos; e substituir importações e expandir as exportações. Para tanto, prevê políticas específicas para os segmentos de *software*, bens de capital, medicamentos e microeletrônica e para aqueles chamados portadores do futuro, como biotecnologia, nanotecnologia e biomassa.

A definição de diretrizes e a coordenação da implementação da nova política caberão ao Conselho Nacional de Desenvolvimento Industrial, que reúne Ministros, empresários e trabalhadores, e está em exame pelo Congresso Nacional Projeto de Lei do Executivo que cria a Agência Brasileira de Desenvolvimento Industrial, órgão que será responsável pela articulação e execução das ações nesta área.

O BNDES desempenha papel fundamental no financiamento dos investimentos previstos. Já foi criado o Programa de Modernização do Parque Industrial Nacional - MODERMAQ com linhas de financiamento no valor de R\$ 2,5 bilhões, e destina-se a financiar a aquisição de bens de capital seriados, com prestações e taxas de juros fixas. Estão também em operação linhas de financiamento para produção de medicamentos e insumos farmacêuticos; bens de capital sob encomenda e serviços de engenharia; além do financiamento da produção, comercialização e exportação de *software*.

A nova política industrial contempla a reestruturação do Instituto Nacional de Propriedade Industrial (INPI), com o objetivo de encurtar, substancialmente, o prazo de registro de patentes, marcas e contratos de tecnologia.

Um dos importantes segmentos priorizados pela política industrial é o de fabricação de componentes para microeletrônica (semicondutores). Nesse segmento estão sendo desenvolvidas várias ações integradas, que vão desde a recente criação de Regime Aduaneiro Especial para agilizar o desembaraço de insumos e componentes para o segmento, até a implantação e consolidação de laboratórios para o desenvolvimento de projetos e pesquisas na área.

Indústria, Tecnologia e Comércio Exterior

A Rede Brasil de Tecnologia foi criada em 2003, e está dando importante contribuição para o desenvolvimento tecnológico do setor produtivo, mediante a identificação de demandas tecnológicas e maior integração entre a administração pública, universidades, empresas e agentes financeiros.

A Política Industrial atuará também fortalecendo os chamados Arranjos Produtivos Locais, mediante utilização de vários instrumentos, entre os quais destaca-se o Projeto de Extensão Industrial Exportadora - PEIEx, que disponibiliza técnicos para apoiar as empresas nas áreas de gestão e processo, com vistas a capacitá-las para atuar no mercado internacional. A meta do Projeto é atender cerca de 100 mil empresas até 2006. Já foram mapeados mais de 460 arranjos produtivos locais.

No âmbito do sistema tributário, foram adotadas medidas consistentes com os objetivos da nova política industrial. Para reduzir os custos dos investimentos, o Governo diminuiu, no começo de 2004, em 30% (de 5% para 3,5%) as alíquotas do IPI sobre uma lista de bens de capital. De acordo com as medidas fiscais recentemente anunciadas, o cronograma de redução do IPI sofreu uma aceleração e já a partir de setembro a alíquota cai para 2%. A lista de equipamentos beneficiados também foi ampliada, beneficiando, entre outros, os investimentos relacionados com a ampliação de segmentos que estão operando próximos de sua capacidade instalada.

O fim da cumulatividade na cobrança da COFINS e a sua cobrança sobre as importações vêm favorecendo o ajuste competitivo do parque industrial brasileiro, particularmente das cadeias produtivas mais longas, que eram muito prejudicadas pela cumulatividade do tributo e pela tributação diferenciada das importações.

Na área de Ciência e Tecnologia - C&T destacam-se várias ações voltadas ao atendimento dos objetivos da PITCE, em particular nos quatro setores estratégicos - software, fármacos e medicamentos, semicondutores e microeletrônica e bens de capital, além das áreas portadoras de futuro - a biotecnologia, a nanotecnologia e a biomassa.

Destacam-se, também, os incentivos fiscais para fomento de desenvolvimento tecnológico nas empresas; a extensão, até o ano 2016, dos benefícios para os setores de informática e de automação previstos na Lei de Informática; o novo modelo de gestão dos Fundos Setoriais de C&T e o apoio à geração de pequenas empresas de base tecnológica, por meio de iniciativas como o Programa de Apoio à Pesquisa em Pequenas Empresas (Pappe), o Programa de Criação de Tecnologia (Criatec) e o Projeto Mobilizar para Inovar.

Outro eixo de atuação na área de C&T inclui os chamados "objetivos estratégicos nacionais", entre os quais se enfatiza o Programa Espacial, o Programa Nuclear, a Amazônia, o Cerrado, o Pantanal, o semi-árido e a plataforma marítima brasileira.

O Brasil vem envidando esforços para o domínio da tecnologia espacial em seu ciclo completo - abrangendo satélites e cargas úteis, veículos lançadores e centros de lançamento. O programa Satélite Sino-Brasileiro de Recursos Terrestres (CBERS) prevê o lançamento de mais dois satélites, o que permitirá ao Brasil continuar atuando no mercado internacional de fornecimento de imagens e ter instrumento eficiente para monitoramento de seu território e de suas fronteiras.

Ainda neste semestre, deverá ser iniciada a reconstrução do Centro de Lançamento de Alcântara, no Maranhão, possibilitando a retomada do projeto do Veículo Lançador de Satélites - VLS brasileiro e a assinatura de contratos para a utilização de Alcântara em lançamentos internacionais. Para 2005, a fim de dar continuidade a estas ações prevê-se uma elevação superior a 130% em relação aos valores constantes da Lei Orçamentária de 2004.

Outro objetivo estratégico diz respeito à inclusão social que se dará mediante o apoio a programas e ações voltados para a difusão científica e tecnológica, com a criação dos Centros Vocacionais Tecnológicos - CVTs, que estimularão a geração de emprego e renda nas regiões mais pobres do País.

O alcance desses objetivos depende diretamente de investimentos em recursos humanos, executados por meio dos programas do Conselho Nacional de Desenvolvimento Científico e Tecnológico - CNPq. Em 2005 pretende-se conceder 56 mil bolsas nas diversas modalidades, e para tanto, o CNPq contará com recursos globais da ordem de R\$ 545,4 milhões.

Para dar sustentação ao trabalho integrado desses milhares de pesquisadores, será dada continuidade à implantação de tecnologias de redes avançadas para transmissão de dados, combinando a Internet com feixes de luz em fibra óptica, para interligar unidades de pesquisa e de ensino das diversas regiões do País no âmbito da Rede Nacional de Ensino e Pesquisa - RNP. Um investimento de R\$ 53 milhões, em três anos, para conectar na RNP unidades de pesquisa e ensino de todo o País.

Cabe destacar que a atuação da área de C&T estará diretamente associada à Lei de Inovação, encaminhada pelo Governo ao Congresso Nacional, que facilitará a transferência para o setor produtivo de conhecimento gerado nas universidades e institutos públicos de pesquisa, permitindo inclusive a participação dessas instituições e dos pesquisadores nos resultados financeiros derivados das inovações desenvolvidas.

A gestão dos Fundos Setoriais de Ciência e Tecnologia foi reformulada para garantir o apoio às atividades de pesquisa e desenvolvimento tecnológico em áreas prioritárias, inclusive as definidas na nova política industrial, como semicondutores, software, entre outras. As aplicações desses Fundos têm crescido

substancialmente no período recente, passando de R\$ 315 milhões em 2002, para R\$ 563 milhões em 2003, devendo atingir mais de R\$ 602 milhões no corrente exercício e com previsão de R\$ 722 milhões em 2005.

Aplicação dos Fundos de Ciência e Tecnologia
Série Histórica 2001-2005

Fundo	Executado			PI	
	2001	2002	2003	2004	2005
Fundos Setoriais	315.992	315.350	563.573	561.508	701.420
Aeronáutico	0	196	12.027	12.000	15.030
Agronegócio	0	1.260	25.936	26.300	31.200
Biotecnologia	0	970	13.163	13.300	30.000
Energ	50.167	25.324	66.140	73.620	75.030
Espacial	102	2.709	0	1.050	1.880
Hidro	29.594	11.689	18.264	17.000	42.160
Info	4	21.129	23.245	19.000	31.540
Infra	74.108	68.347	112.341	134.828	145.038
Mineral	2.285	2.453	4.439	5.000	6.352
Naval	0	0	0	0	4.592
Petro	111.201	75.079	82.136	75.040	87.087
Saúde	0	421	24.125	27.000	31.200
Transporte	26	3.401	1.798	2.370	207
Verde-Amarelo	57.505	102.172	179.979	186.000	203.000
Fundos Regionais	0	0	0	10.000	20.643
Amazônia	0	0	0	10.000	20.643
TOTAL	315.992	315.350	563.573	601.918	721.829

A promoção do comércio exterior é outro elemento central da ação governamental. Além do financiamento às exportações, via PROEX - Programa de Financiamento às Exportações e BNDES, o Governo promoveu aperfeiçoamento nos mecanismos de seguro de crédito às exportações, que redundaram em maior articulação e agilidade na concessão de crédito e seguro - pela criação de um único Comitê para administração dos dois instrumentos - e redução dos prêmios do seguro no caso de operações com países da Associação Latino-Americana de Integração - ALADI.

O Programa Brasil Exportador, lançado no final de 2003, integra 44 projetos e programas dos vários órgãos de Governo, com a meta de US\$ 100 bilhões de exportações para 2007. Como parte das iniciativas desse Programa, foram simplificados substancialmente os normativos para exportação e importação e está em processo final a consolidação e simplificação da legislação de drawback.

As políticas em curso têm contribuído para o desempenho expressivo das exportações brasileiras, que alcançaram o valor recorde de US\$ 83,4 bilhões nos últimos 12 meses terminados em junho de 2004 (contra US\$ 60,4 bilhões em 2002), permitindo um saldo comercial de quase US\$ 30 bilhões (contra US\$ 13,1 bilhões em 2002).

A escassez de investimentos ao longo das últimas décadas provocou deterioração da infra-estrutura do País, particularmente em alguns segmentos, como no sistema de transportes, tendo contribuído também para provocar a crise no abastecimento de energia em 2001. Nesse contexto, a ampliação e modernização do setor é um desafio que precisa ser enfrentado com urgência, para eliminar entraves ao crescimento sustentado e melhorar a competitividade da economia.

Infra- Estrutura Econômica

O atual Governo, por intermédio do reforço do sistema de planejamento, vem identificando os projetos prioritários na área e procurando recuperar, progressivamente, a capacidade de investimento. Reformas estruturais, como a da Previdência, ações voltadas para a racionalização dos gastos em custeio da máquina administrativa - com resultados já bastante expressivos - e a defesa de critérios mais adequados para tratamento de determinados investimentos nas metas fiscais contribuem para liberar recursos para o investimento público.

No entanto, pela magnitude dos investimentos necessários, é fundamental criar condições favoráveis para maior participação do setor privado, isoladamente ou em parceria com o setor público, nos projetos de infra-estrutura. Para criar um ambiente favorável à realização desses investimentos, o Governo está aperfeiçoando os marcos regulatórios e a consistência institucional do ambiente de regulação em áreas prioritárias. Além disso, empenha-se na aprovação e implementação de Parcerias Público-Privadas - PPPs.

Foi encaminhado ao Congresso Nacional, em abril de 2004, o Projeto de Lei que aperfeiçoa o marco regulatório do sistema de agências reguladoras, e paralelamente, está sendo recomposto e fortalecido, por intermédio de concursos públicos, o quadro de recursos humanos das agências, inclusive mediante a substituição de pessoal admitido por meio de contratos precários.

Na área de energia elétrica foi aprovado pelo Congresso Nacional, em março de 2004, o novo modelo, que reduz substancialmente os riscos de racionamento de energia e permite tarifas mais baixas para os consumidores. Foi fortalecido o papel do Estado na área de planejamento do setor pela criação da Empresa de Pesquisa Energética - EPE, e criado o Comitê de Monitoramento do Setor Elétrico, para acompanhar sistematicamente as condições de suprimento de energia.

Foram realizadas, em 2003, licitações de 11 linhas de transmissão em todas as regiões do País, totalizando cerca de 1.800 km e envolvendo investimentos totais de R\$ 1,4 bilhão. As empresas vencedoras foram as que apresentaram menor preço na tarifa, beneficiando, portanto, os consumidores industriais e residenciais. Estão previstos mais dois leilões para licitação de 18 linhas, num total de 7,7 mil km. Para diversificar a matriz energética brasileira,

foi criado o Programa de Incentivo às Fontes Alternativas de Energia - PROINFA. O Programa conta com o apoio do BNDES e prevê a contratação de 3.300 MW de energia no Sistema Interligado Nacional, derivados de fontes eólicas, biomassa e pequenas centrais hidrelétricas.

O Governo está também enfrentando o desafio de universalizar o acesso à Energia Elétrica. Para isto foi criado o Programa Luz para Todos, que tem o objetivo de levar energia para mais de 12 milhões de pessoas até 2008 e acabar com a exclusão elétrica no País, que hoje atinge cerca de 80% das famílias nas comunidades rurais. Em junho de 2004, foram assinados contratos no valor de R\$ 2,5 bilhões, suficientes para mais de 560 mil ligações.

Na área de petróleo e gás, são bastante expressivos os resultados obtidos pela Petrobrás na atividade exploratória, elevando as reservas domésticas comprovadas em mais de 14%, apenas no ano de 2003. Ademais, foram feitas descobertas importantes fora da Bacia de Campos, o que abre perspectivas de desenvolvimento de novos pólos de produção.

Outro aspecto a ser destacado é a preocupação governamental de maximizar os impactos positivos dos investimentos em petróleo e gás para a geração de empregos e fortalecimento da indústria nacional. Isto tem sido possível pela elevação das exigências de conteúdo nacional nas encomendas de equipamentos pela Petrobrás, como foi o caso das plataformas P-51 e P-52, e nos processos de licitação para exploração e produção de petróleo em novas áreas. Os investimentos no setor também têm contribuído para a reativação da indústria de construção naval, com a meta de contratação de 22 navios para entrega até 2010 e investimentos de R\$ 3 bilhões.

No setor de transportes, avanços importantes já foram obtidos com a elevação substancial dos recursos para o Setor, mas ainda há muito por fazer. Cerca de 50% das rodovias necessitam, urgentemente, de investimentos para sua recuperação. Paralelamente, quase 2 mil km da rede pavimentada federal, como a BR 101, Florianópolis-Osório, e a BR 101, no Nordeste, apresentam altos níveis de congestionamento de tráfego, necessitando de obras urgentes de adequação de capacidade. A má conservação das rodovias e o congestionamento do tráfego acarretam custos adicionais da ordem de 40% no transporte de cargas e passageiros, com acréscimo de até 60% no consumo de combustíveis.

As boas condições da malha rodoviária estão diretamente relacionadas ao crescimento econômico e à segurança dos seus usuários. Os primeiros sinais de elevação da atividade econômica neste ano, o crescimento da produção agrícola e das exportações, evidenciaram a necessidade de o Governo atuar de forma mais incisiva em relação ao setor rodoviário.

A recuperação das estradas é uma das prioridades do Governo Federal. Em 2003, conforme demonstra o quadro abaixo, foram

investidos R\$ 818,9 milhões na manutenção da malha rodoviária federal, 55% a mais que em 2002 (R\$ 528,3 milhões). Na Lei Orçamentária de 2004 estão previstos R\$ 942,1 milhões e para 2005, visando a dar prosseguimento às ações que buscam reverter no curto prazo a profunda degradação das rodovias brasileiras, R\$ 1.131,0 milhões.

Programa	R\$ milhões			
	Executado 2002	Executado 2003	Lei 2004	PLQ 2005
Manutenção da Malha Rodoviária	528,3	818,9	942,1	1.131,0

Esses recursos serão aplicados em ações de conservação preventiva e rotineira ao longo de 30 mil km, restauração de 4,8 mil km, serviço de manutenção terceirizada de 4,3 mil km, manutenção e reparação da sinalização de 6,2 mil km e operação de 30 postos de pesagem de veículos.

Para obras de adequação e duplicação da BR 101 - Florianópolis- Osório, cuja execução inicia no corrente exercício, estimam-se para 2005 recursos da ordem de R\$ 135,0 milhões. O projeto viabilizará a criação de um corredor rodoviário duplicado ligando os grandes centros econômicos do Brasil aos países do Mercosul. Esse trecho de 350 km, cujas obras já foram licitadas a um custo de R\$ 1,4 bilhão, é a última etapa da ligação rodoviária em pista dupla desde Belo Horizonte até Porto Alegre.

Sua duplicação, um anseio acalentado há anos pelas comunidades que vivem sob a influência da Rodovia, trará diversos benefícios à Região Sul com a melhoria da fluidez e da segurança do tráfego. Além dos aspectos econômicos que justificam a obra devem ser consideradas: a redução do custo do frete, o maior fluxo de turistas, e especialmente a possibilidade de redução dos altos índices de acidentes e de atropelamentos de pedestres e ciclistas nas cercanias da Rodovia.

No que se refere à BR 101 - Nordeste, a presente proposta prevê R\$ 124,9 milhões para dar início às obras de sua duplicação no trecho que vai de Natal, no Rio Grande do Norte, ao Entroncamento com a BR-324 na Bahia. Devido à sua localização ao longo do litoral, dentre os muitos benefícios que essa iniciativa trará à região de influência da Rodovia, o de maior destaque é, sem dúvida, o crescimento do turismo e, conseqüentemente, do setor de serviços, como hotéis, bares, restaurantes, pousadas e outros, e o imediato aumento da oferta de emprego e a elevação da renda da população local.

A adequação da Rodovia resultará, também, na melhoria da segurança de veículos e de pedestres próximos aos perímetros urbanos, com a separação do tráfego local do de longa distância, disciplinando o trânsito de pessoas e ciclistas; e na redução da tarifa de transporte de carga e passageiro, aumentando a competitividade dos produtos locais.

O Governo está atualmente envolvido num esforço para identificação dos entraves físicos e operacionais dos principais portos

brasileiros, com vistas a definir investimentos emergenciais e medidas administrativas que possam evitar problemas logísticos para escoamento das exportações brasileiras.

Como consequência dos levantamentos iniciais, serão investidos em 2005 R\$ 235,0 milhões no melhoramento, na modernização e expansão de instalações portuárias em todo o Brasil. Desses recursos, tendo em vista a importância do transporte hidroviário para a sua economia e para a movimentação de seus habitantes, R\$ 42,0 milhões destinam-se à construção e ampliação de 23 terminais portuários na Região Norte.

De forma a cumprir o Acordo da Conferência Diplomática sobre Segurança Marítima, realizada pela Organização Marítima Internacional - IMO, o Governo Federal implantará o Sistema de Segurança nos Portos Nacionais. Para tanto, estão previstos investimentos de R\$ 20,0 milhões em 2005, complementando as ações já desenvolvidas em 2004 estimadas em R\$ 100,0 milhões.

Ainda, para favorecer os investimentos na modernização e ampliação dos Portos, foi recentemente criado o Regime Tributário para Incentivo à Modernização e à Ampliação da Estrutura Portuária - REPORTO. O regime concede, até dezembro de 2005, com possibilidade de prorrogação por mais um ano, ampla desoneração fiscal (IPI, PIS/COFINS, Imposto de Importação - II) para aquisição de equipamentos para o setor portuário, sendo a suspensão do Imposto de Importação condicionada à não-existência de similar nacional.

Na área do licenciamento ambiental, o Executivo está capacitando o quadro técnico permanente de licenciamento do Ibama e criando áreas específicas de licenciamento para os setores de transporte, petróleo e gás, energia hidrelétrica, entre outros, o que possibilitará o aperfeiçoamento e a agilização das atividades de licenciamento, e contribuirá para a eliminação de entraves desnecessários aos investimentos de infra-estrutura econômica.

Desenvolvimento Regional

O Governo vem implementando um conjunto de ações para reduzir as desigualdades regionais do País e viabilizar um crescimento econômico mais harmônico. Algumas iniciativas, como o apoio aos arranjos produtivos locais, as ações para a agricultura familiar, o estímulo às atividades turísticas e a política de ampliação da infra-estrutura econômica, permitirão impactos favoráveis no desenvolvimento regional. Outros instrumentos específicos estão sendo também mobilizados com esse objetivo.

Foram intensificadas as aplicações com recursos dos Fundos Constitucionais. Para o conjunto das regiões Nordeste, Norte e Centro-Oeste, o valor aplicado em 2003 (R\$ 3,0 bilhões) superou

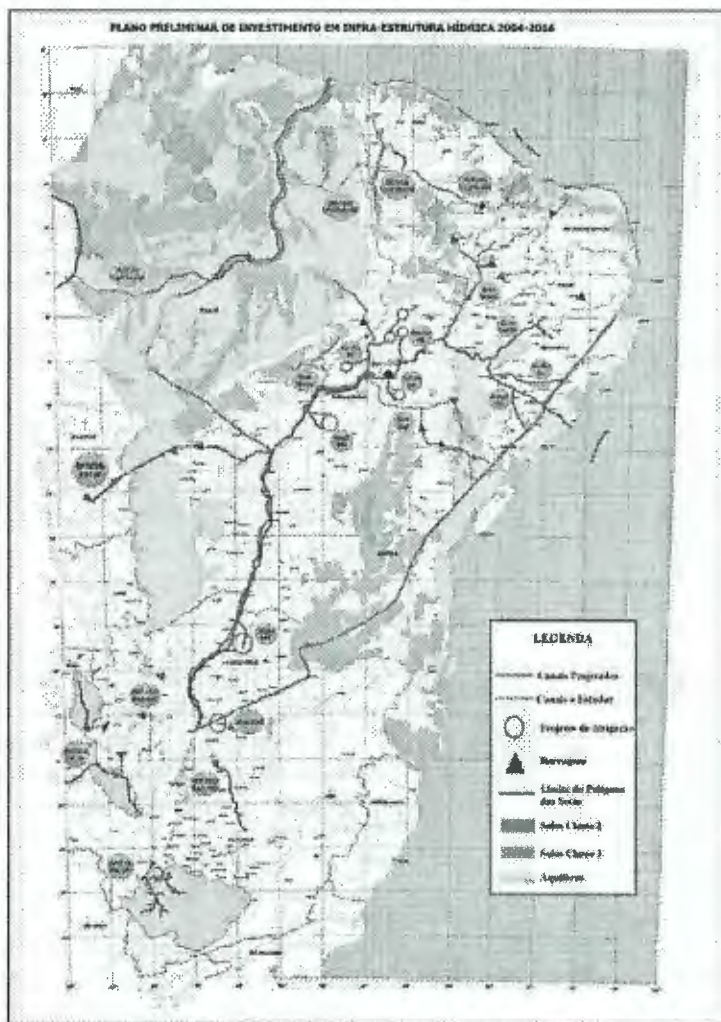
em mais de 30% o do ano anterior. No caso do Nordeste, o valor aplicado em 2003 (R\$ 1,1 bilhão) foi quatro vezes superior ao investido em 2002 (R\$ 254 milhões). O total de crédito previsto para 2004 deve superar R\$ 6,6 bilhões, tendo como prioridade a aquicultura e pesca, o aproveitamento da biodiversidade das regiões e o desenvolvimento de arranjos produtivos locais.

Para enfrentar os problemas do Semi-Árido do Nordeste, foi criado o Programa Conviver, com três objetivos principais: desenvolver e dinamizar a economia; oferecer infra-estrutura hídrica; e viabilizar a melhor convivência da população com a região. Estão em andamento várias obras de armazenagem e distribuição de água, que têm potencial para beneficiar cerca de 2,5 milhões de pessoas.

O destaque da ação do Governo nessa área é o projeto de transposição do Rio São Francisco, que passou por profunda reformulação em relação ao projeto anterior e evoluiu para uma visão ampla de integração de bacias hidrográficas, aliada à revitalização daquele Rio, por meio do desenvolvimento de diversas ações de recuperação ambiental. Essa nova visão fundamenta-se na sinergia hídrica proporcionada pela otimização dos recursos das bacias beneficiadas, priorizando o seu uso racional e suprimindo as carências hídricas resultantes das longas estiagens.

Foram redesenhados novos eixos de transposição, buscando uma concertação entre os diversos segmentos ligados ao tema "água". Esses eixos, denominados Norte e Leste, estão subdivididos em trechos ou módulos para a implantação do Projeto de forma mais eficiente, em uma Região que detém mais de 30% da população do Polígono das Secas, equivalente a 3,5 milhões de habitantes no Eixo Leste e 5,0 milhões no Eixo Norte.

No Eixo Norte, os volumes de água transpostos aumentarão a vazão da Bacia dos Rios Jaguaribe, Piranhas-Açu e



Apodi, estimulando a produção agrícola dos seus vales férteis e a melhoria da manutenção dos Açudes estratégicos da Região: Castanhão, no Ceará; Santa Cruz e Armando Ribeiro, no Rio Grande do Norte; e Engenheiro Ávidos, na Paraíba. Além disso, indiretamente, serão beneficiados os Açudes de Orós, no Ceará; e Coremas, na Paraíba, tendo em vista a possibilidade de operarem de forma sinérgica com os canais do Eixo.

No Eixo Leste, serão beneficiados, principalmente, os Estados de Pernambuco e da Paraíba, mediante o aumento da vazão da Bacia dos Rios Moxotó, Ipojuca e Paraíba. Nesse Eixo, a água transposta será utilizada essencialmente pela população urbana e pelo setor industrial, cuja capacidade de pagamento possibilita o retorno econômico do investimento. Com isso, viabiliza-se em atividades agrícolas da população interior o uso da água dos açudes locais das bacias receptoras, atualmente comprometidos pelo consumo urbano.

A transposição do Rio São Francisco associa-se às ações de revitalização, diante da necessidade de recuperar e ampliar a sua disponibilidade hídrica. Desse modo, estão sendo articuladas diversas atividades de recuperação, conservação e preservação ambiental para promover o uso sustentável dos recursos naturais, a melhoria das condições sócio-ambientais da Bacia e o aumento da quantidade e da qualidade das águas. A coordenação da revitalização, gerida pelo Ministério do Meio Ambiente, em função da transversalidade do tema, conta também com a contribuição do Ministério da Integração Nacional, responsável direto pela implementação da transposição.

A viabilidade econômica do empreendimento justifica-se apenas com a redução das despesas públicas com gastos emergenciais e assistenciais às populações, decorrentes da seca que recorrentemente assola a Região. Ressalta-se, ainda, a redução das migrações para os grandes centros, a elevação da qualidade de vida das populações beneficiadas, a redução de gastos com a saúde pública e a abertura de uma perspectiva concreta de desenvolvimento para a Região. Ademais, a viabilidade financeira do empreendimento está baseada no princípio de que a água é um bem de valor econômico, pago por quem o consome.

A transposição terá impacto significativo na vida das cidades beneficiadas, o que permitirá a ampliação do setor de serviços, com destaque para o turismo, bem como para a agricultura, a piscicultura e a criação de gado na zona rural, atendendo indistintamente a pequenas e grandes propriedades. No caso da agricultura irrigada, vocação e, por vezes, única opção de ocupação econômica sustentável das áreas sujeitas à seca, a disponibilidade controlada de água, aliada ao clima seco e à qualidade do solo, permitirão produções agrícolas excepcionais com baixo uso de agrotóxicos. Dessa forma, com a oferta de água, os efeitos da seca no Semi-Árido nordestino poderão ser controlados, e a Região passará a dar valiosa contribuição à economia do País.

O montante de recursos destinados à transposição e à revitalização do Rio São Francisco, que atingirá em 2005 R\$ 1.073 milhões,


demonstra a ênfase dada pelo Governo Federal ao desenvolvimento da Região Nordeste. A transferência de águas do Rio São Francisco para bacias adjacentes tem a amplitude de um projeto nacional e insere-se na política de desenvolvimento e interação dos municípios assolados pelas secas, articulando-se com o processo de produção e com a melhoria da qualidade de vida de seus habitantes. O projeto de transposição, cuja implantação está estimada em R\$ 4,2 bilhões, não deve ser visto como a solução final dos problemas do Nordeste, mas atenderá às necessidades de água de parte das populações sujeitas às secas e representa uma parcela importante de um conjunto de medidas necessárias ao desenvolvimento da Região e ao resgate da chamada dívida social do País com aquelas comunidades.

Com vistas a apoiar as ações na área de Desenvolvimento Regional está em análise no Congresso Nacional projeto encaminhado pelo Governo que objetiva a criação das novas Superintendências de Desenvolvimento do Nordeste, da Amazônia e do Centro-Oeste, para que possam, sem os vícios dos órgãos extintos no passado, contribuir em novas bases para o desenvolvimento dessas regiões.

A política para promoção do turismo interno, formulada pelo atual Governo, tem também papel relevante para a dinamização das regiões menos desenvolvidas do País. Neste sentido, o Plano Nacional de Turismo, lançado em 2003, tem, entre seus objetivos, a geração de renda e a redução das desigualdades regionais.

O Plano inclui um projeto de regionalização do turismo, que compreende o mapeamento da situação do setor nos municípios brasileiros, bem como dos principais produtos turísticos regionais. O Projeto permitirá a estruturação de um planejamento territorial turístico e a montagem de roteiros integrados, que articulam, em cada região, a atividade turística municipal.

Foi também criado no PPA 2004-2007, o Programa Nacional de Ecoturismo, instrumento importante para o desenvolvimento sustentável das regiões menos desenvolvidas do País.



IV - Políticas Sociais

Combater a fome e a pobreza e assegurar que todos os brasileiros usufruam dos direitos sociais básicos são grandes desafios a serem enfrentados pela Nação. Ciente disso, o Governo Federal tem como compromisso fundamental o enfrentamento da questão social, contemplada prioritariamente na presente proposta orçamentária.

A redução das desigualdades em saúde constitui prioridade central deste Governo, que a define como condição essencial para a qualidade de vida e bem-estar da população.

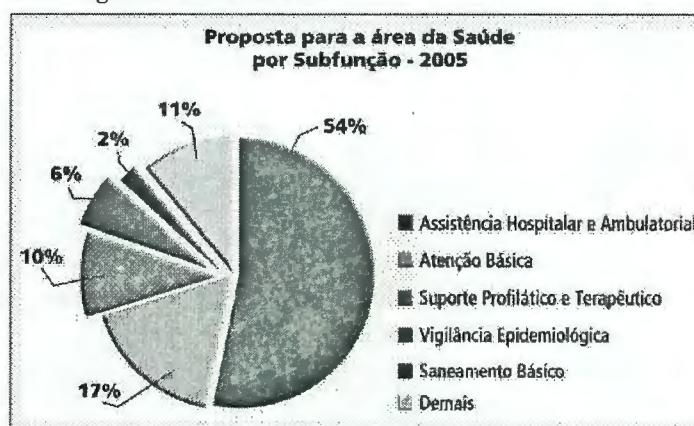
De acordo com Plano Nacional de Saúde - PNS e com as ações inscritas no PPA, para o alcance de resultados que possibilitem novos avanços no processo de correção das desigualdades em saúde no Brasil, o Ministério da Saúde em 2005 incrementará medidas que são estratégicas para tal, entre as quais podem ser destacadas aquelas compreendidas no âmbito da atenção básica, da atenção pré-hospitalar, ambulatorial e hospitalar, da assistência farmacêutica e da atenção a segmentos e agravos específicos.

No tocante ao fortalecimento da atenção básica, até dezembro de 2005, a expectativa é de que estejam em atuação cerca de 25.000 equipes de saúde da família, atendendo a uma população de mais de 86 milhões de pessoas. Serão 206.000 agentes comunitários de saúde atuando em todo País, cobrindo cerca de 65% da população.

Vale ressaltar a importância da implantação do Projeto de Expansão da Saúde da Família, em municípios com mais de 100 mil habitantes, como uma estratégia para ampliar a cobertura da população pelas equipes de saúde da família em grandes centros urbanos. Para o custeio da atenção básica, a proposta é revisar o valor per capita do Piso da Atenção Básica - PAB fixo, representando um aumento de cerca de R\$ 210 milhões no repasse federal aos estados e municípios.

Na atenção à saúde bucal, até o final de 2005, estima-se a formação de 12.000 equipes, para atender uma população de 82 milhões de pessoas. As equipes de saúde bucal são compostas por um dentista, um auxiliar de consultório e um técnico em higiene bucal. A atuação desses profissionais compreende extração dentária, restauração, aplicação de flúor, resina e prótese dentárias gratuitas.

Saúde



O trabalho desenvolvido pelas equipes de saúde bucal integra as diversas ações que compõem o programa "Brasil Sorridente", nas quais serão investidos, até o final de 2006, aproximadamente, R\$ 1,3 bilhão. Outra frente do "Brasil Sorridente" consiste na fluoretação da água em 80% dos municípios com sistema de abastecimento que, atualmente, existe em 60% das cidades.

Outro conjunto de metas estratégicas a ser incrementada em 2005 no esforço para reduzir as desigualdades refere-se à ampliação do acesso da população à atenção pré-hospitalar, ambulatorial e hospitalar.

Pesquisa realizada pelo Ministério da Saúde, em parceria com o Conselho Nacional de Secretários Estaduais de Saúde, revela que as filas nas emergências dos hospitais, o longo tempo de espera para a realização de exames e cirurgias e a incapacidade das unidades de saúde de acolherem os pacientes são queixas freqüentes entre os usuários do Sistema Único de Saúde - SUS. Segundo essa pesquisa, concluída no final de 2003, mais de 90% da população brasileira é usuária de alguma forma de atendimento oferecido pelo SUS.

Baseado nesse trabalho, foi criado o programa QualiSUS, que busca promover a adoção de um elenco de mudanças visando proporcionar maior conforto ao usuário, atendimento de acordo com o grau de risco, atenção mais efetiva pelos profissionais de saúde e menor tempo de permanência no hospital. Os hospitais abarcados pelo programa receberão equipamentos novos, comprados pelo Ministério da Saúde, e terão suas instalações reformadas.

Já o Serviço de Atendimento Móvel às Urgências - Samu/192 -, iniciativa integrante do QualiSUS, destina-se a melhorar o nível de resposta - historicamente insuficiente - do sistema de saúde aos portadores de quadros agudos, de natureza clínica, traumática ou psiquiátrica, que ocorre fora do ambiente hospitalar, provocando e perpetuando fluxos espontâneos de pacientes - em situação de urgência real ou presumida - aos prontos socorros, os quais não conseguem oferecer um atendimento de forma qualificada e humanizada.

O Samu/192 permitirá a organização e a racionalização da rede pública, visto que, na central de regulação deste Serviço, o médico atende a chamada de socorro e tem autonomia para fazer a triagem do atendimento, decidindo o destino do paciente segundo informações de vagas em leitos de emergências nos hospitais.

A estruturação dos serviços de atenção pré-hospitalar visa melhorar e qualificar o atendimento às urgências, diminuir o tempo de internação hospitalar e os prognósticos de reabilitação. O atendimento rápido a quadros agudos de natureza traumática e clínica, mediante o envio de ambulâncias de suporte básico e avançado - UTIs móveis - com equipes de saúde, contribuirá para diminuir significativamente o índice de mortes precoces.

Em relação à qualificação e ampliação do acesso hospitalar, o Ministério da Saúde definiu um conjunto de medidas e estratégias para a Reforma do Sistema de Atenção Hospitalar Brasileiro, conferindo especial atenção aos hospitais de pequeno porte.

O Brasil possui uma rede hospitalar bastante heterogênea no que diz respeito a incorporação tecnológica e complexidade de serviços, verificando-se não só grande concentração de recursos e de pessoal em complexos hospitalares de cidades de médio e grande porte, mas também claro desequilíbrio regional e favorecimento das regiões Sul e Sudeste.

Um grande esforço será empreendido também na prestação da assistência farmacêutica, questão essencial para uma atenção resolutive e integral. Nesse sentido, o Ministério da Saúde vem atuando em diferentes frentes, com a criação da rede pública de Farmácias Populares em todo o País, sendo alocados R\$ 350 milhões para o exercício de 2005, com o intuito de incentivar o desenvolvimento da indústria nacional do setor farmacêutico.

Já para a assistência farmacêutica básica no próximo ano, o Ministério da Saúde transferirá recursos do incentivo financeiro específico - destinado à aquisição de medicamentos na atenção básica de saúde -, cobrindo assim 5.560 municípios habilitados a receber tal incentivo. No tocante a insumos estratégicos no SUS, o público-beneficiário será atendido por diferentes programas, como o de controle de diabetes, Aids, endemias, tuberculose, asma, hipertensão arterial, hanseníase, tabagismo, e lupus, atenção à saúde da mulher e saúde-família.

Outra ação da assistência farmacêutica refere-se à aquisição e distribuição de medicamentos excepcionais, destinados aos portadores de doenças crônicas de baixa prevalência e com alto custo de tratamento. Em 2005, serão mais de 370 mil pessoas, entre as quais estão incluídos os pacientes que realizaram transplantes, os portadores de insuficiência renal crônica, de osteoporose, de esquizofrenia refratária, de doença de Parkinson, de doença de Alzheimer e de doenças metabólicas, entre outros.

No tocante a segmentos específicos, cabe destacar a população indígena que, em saúde, apresenta um quadro diversificado de problemas, como deficiências de cobertura, acesso e aceitabilidade do SUS; elevado coeficiente de mortalidade infantil; baixa cobertura vacinal; elevado índice de desnutrição, sobretudo em menores de 5 anos de idade; alta incidência da tuberculose pulmonar positiva; alta vulnerabilidade às DST/Aids; elevada rotatividade e baixa qualificação dos trabalhadores de saúde.

Desenvolvimento Social e Combate à Fome

O combate à fome constitui-se em um dos principais objetivos políticos do Governo Lula. As limitações que ainda hoje marcam o acesso aos alimentos para largos contingentes da população brasileira, reflexo, sobretudo, do baixo nível de renda, impõem ao País a priorização de uma política que assegure o direito à alimentação. Inaugurada com o Programa Fome Zero, essa política tem-se ampliado e vem sendo progressivamente fortalecida, associando-se às ações de acesso aos alimentos, intervenções de caráter estruturante voltadas ao combate das causas da fome, pela via da ampliação da renda e da promoção de oportunidades.

A construção e implementação da Política Nacional de Segurança Alimentar e Nutricional buscam englobar as várias dimensões envolvidas na erradicação da fome e na promoção da segurança alimentar, por meio de projetos integrados que contemplam a natureza intersetorial destes objetivos.

Por essa razão, os recursos para a Segurança Alimentar e Nutricional serão destinados especialmente às ações de aquisição de alimentos da agricultura familiar, priorizando os pequenos agricultores e os assentados da reforma agrária; à reconstituição dos estoques de segurança alimentar; à distribuição de cestas básicas a populações em situação de risco nutricional; à construção de sistemas e ao apoio à instalação de restaurantes populares.

Quanto aos restaurantes populares apoiados pelo Fome Zero, seu objetivo é atender aos trabalhadores urbanos que se deslocam das periferias para o centro das grandes cidades, com comida de boa qualidade a preço baixo. Em 2005, propõe-se ampliar o número de cidades beneficiadas com a instalação de 49 novos restaurantes populares.

No tocante à Assistência Social, o Governo deu início, em 2004, a uma grande inovação: a implantação do Sistema Único da Assistência Social - SUAS. Com o SUAS busca-se potencializar a rede de atendimento municipal, a partir da identificação das necessidades dos grupos familiares, agregando-os aos programas já existentes. Em 2005 mais de 466,8 mil famílias serão atendidas por Centros de Referência em Assistência Social.

A prioridade apontada pelo Governo, de promover a inclusão social de crianças e adolescentes, vem sendo atendida pelos programas de Erradicação do Trabalho Infantil (PETI), de Proteção Social à Criança, ao Adolescente e à Juventude e de Combate ao Abuso e Exploração Sexual de Crianças e Adolescentes. O Programa de Erradicação do Trabalho Infantil (PETI) atenderá, até o final de 2005, 1 milhão de crianças.

Para a proteção social à criança, ao adolescente e à juventude o Governo Federal destinará recursos, em 2005, para o atendimento de cerca de 2 milhões de crianças carentes de até seis anos em creches, pré-escolas ou alternativas comunitárias.

A capacitação de jovens em situação de vulnerabilidade social também atende a 55,6 mil jovens por mês. O propósito é atingir 110,0 mil beneficiários a partir do segundo semestre de 2005.

No combate ao abuso e à exploração sexual de crianças e adolescentes, o programa Sentinela contempla ações de atendimento às crianças, aos adolescentes e às famílias vitimadas pela violência, com ênfase nas situações de abuso e exploração sexual comercial. Este programa já está presente em 315 municípios de 26 estados da Federação, com previsão de atender 28 mil crianças e adolescentes por mês, em 2005.

Bolsa-Família

O Programa Bolsa-Família, criado em outubro de 2003, utiliza transferências de renda monetária para famílias em situação de pobreza extrema e de pobreza, como poderoso instrumento de resgate da cidadania e inclusão social. Esta iniciativa tem como objetivos: combater a fome e promover a segurança alimentar e nutricional; combater a pobreza e outras formas de privação das famílias; promover o acesso à rede de serviços públicos, em especial, saúde, educação e assistência social; e criar possibilidades de emancipação sustentada dos grupos familiares e de desenvolvimento local dos territórios.

A agenda de compromissos que as famílias necessitam cumprir para receber a bolsa auxilia esta população a romper o ciclo de perpetuação da pobreza. Primeiro, ao orientar os pais quanto ao acompanhamento da saúde de toda a família, em especial das gestantes, nutrízes e crianças de até 6 anos de idade. Depois, ao dar condições para a escolarização de seus filhos, com a obrigatoriedade da frequência à escola das crianças de 6 a 15 anos de idade e sua retirada do trabalho. Por fim, possibilita a transposição de uma barreira para inserção no mercado de trabalho dos membros adultos do núcleo familiar ao integrar-se a uma política voltada à alfabetização de adultos.

Devido a este efeito positivo em várias facetas do problema da pobreza o Governo Federal se propôs uma meta ambiciosa para o Bolsa-Família: atender, até o final de 2005, a 8,7 milhões de famílias. Este número extraordinário só será possível devido ao êxito que o programa conseguiu no último ano. Após a unificação dos diversos programas de transferência de renda existentes anteriormente, em outubro de 2003, iniciou-se uma forte expansão do atendimento, de forma que, já em dezembro de 2003, foram atendidas 3,6 milhões de famílias em todas as regiões do país. Em junho de 2004, o programa alcançou a meta de mais de 4 milhões de beneficiários em 5.461 municípios e deverá atingir a mais de 6,5 milhões de famílias até dezembro.

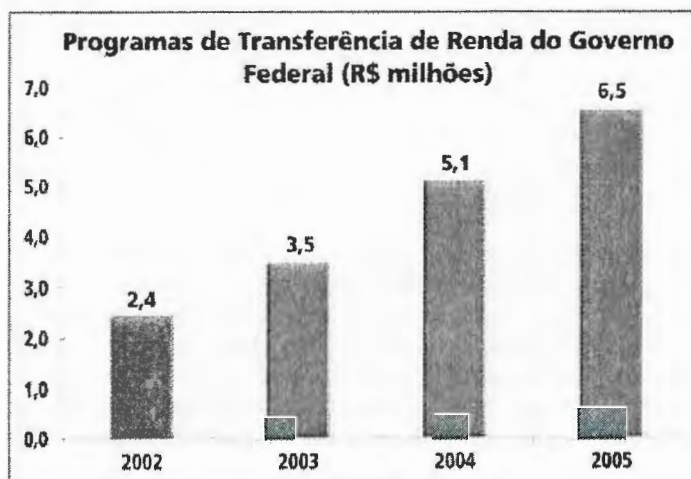
Ressalta-se que, para que não haja descontinuidade no pagamento de auxílio de renda a famílias carentes atualmente beneficiárias de outras ações, e que deverão migrar para o Programa Unificado, está prevista a manutenção do atendimento das atuais 6,0 milhões de famílias remanescentes de outros auxílios, que serão incorporadas ao programa até 2006.

Visando atingir a meta fixada para 2005 bem como aprimorar o Bolsa-Família serão investidos R\$ 6,0 milhões no aperfeiçoamento do Cadastro Único. Também será reforçado o acompanhamento do atendimento das condicionalidades nas áreas de saúde e educação.

Programa Bolsa-Família

Item	Realização		Lei 2004	Proposta 2005
	2002	2003		
Total	2.615,3	3.642,9	5.343,7	6.702,8
Transferência	2.435,4	3.454,9	5.136,2	6.537,8
Despesa Operacional	180,9	188,0	207,5	165,0

(*) Em 2004, retirou-se a bolsa do PETI, que estava incorporada a mesma ação do Bolsa-Família



Educação

O novo direcionamento estratégico da política educacional tem como eixos a democratização do acesso aos bens educacionais, melhoria da educação básica, sustentabilidade das fontes de financiamento e transformação do modelo educacional. Dentre as prioridades merecem destaque: a Alfabetização de Jovens e Adultos; a preparação do Fundeb; a Reforma da Educação Profissional e a Reforma da Educação Superior.

É importante destacar que a preocupação em propiciar a continuidade de estudo aos recém alfabetizados leva ao estabelecimento de uma articulação entre as ações de alfabetização

e as de ensino fundamental, na modalidade de educação de jovens e adultos. Na recente revisão do Plano Plurianual - PPA - 2004-2007, um novo programa foi criado para integrar essas ações: o Brasil Alfabetizado e Educação de Jovens e Adultos.

Com os novos critérios, passam a ser beneficiários das ações de alfabetização os municípios que apresentarem taxas de analfabetismo igual ou superior a 20% na população de 15 anos ou mais, além de municípios das regiões metropolitanas com número absoluto de analfabetos superior a 30 mil pessoas. Serão também privilegiadas as ações de alfabetização que atendam segmentos sociais específicos, como populações indígenas, do campo, remanescentes de quilombos e pessoas com necessidades educativas especiais.

Ao tratar dos níveis e modalidades de educação e ensino, a Lei de Diretrizes e Bases da Educação (LDB) de 1996, consolida a compreensão de que a educação básica inicia-se com a educação infantil, para as crianças com até seis anos de idade, e, além do ensino fundamental, obrigatório, estende-se ao ensino médio, para o qual prevê a progressiva obrigatoriedade e gratuidade. De forma a atender aos princípios inspiradores da legislação educacional e de maneira a consolidar a unidade do ensino básico, o Ministério da Educação - MEC efetuou a fusão das secretarias de Ensino Fundamental e Infantil e de Ensino Médio, passando a denominar-se Secretaria de Educação Básica, responsável por esses três níveis do ensino. Além disso, a proposta de criação do Fundeb, em substituição ao Fundef, visa dar sustentabilidade à fusão.

Para enfrentar problemas relacionados à fragilidade na formação dos professores e à falta de estímulo em sua prática pedagógica, está sendo proposto o Programa de Valorização e Formação de Professores e Trabalhadores da Educação Básica. No âmbito desse programa é constituída a Rede Nacional de Centros de Pesquisa e Desenvolvimento da Educação, organizados por campos do conhecimento, para a formação continuada de professores, o desenvolvimento de pesquisa, tecnologia, gestão e avaliação; e a prestação de serviços para os sistemas públicos de ensino.

Outra importante iniciativa é a proposta de ampliação do ensino fundamental, de oito para nove anos, com a inclusão de crianças de 6 anos de idade, no intuito de oferecer maiores oportunidades de aprendizagem no período de escolarização obrigatória.

Com a implantação, em 2004, da Reforma na Educação Profissional, a partir de 2005 serão possíveis várias formas de articulação entre os ensinos técnico e médio, sendo a principal delas a que prevê a integração entre ambos, resgatando assim o modelo que vigorava antes de 1997.

A educação superior assume a condição de prioridade na política educacional do Governo Federal, com o desencadeamento do processo de sua reforma, no bojo da qual se inserem a

democratização do acesso a esse nível de formação e a disseminação da universidade no projeto de desenvolvimento nacional.

Nesse sentido, estão sendo concebidas e implementadas ações com rebatimento, tanto para o setor privado como, principalmente, para a esfera pública. Algumas ações pontuais já vêm sendo implementadas, no sentido de reverter o processo de deterioração ao qual foram submetidas às Instituições Federais de Ensino Superior nos últimos anos, tais como a autorização para a realização de concursos para docentes, o reajuste dos valores correspondentes às bolsas de mestrado e doutorado e a implantação de novas unidades e instituições federais de educação superior.

Emprego e Renda

No primeiro semestre de 2004, observou-se um quadro mais favorável para a economia brasileira, que tem contribuído para melhorar o mercado de trabalho, com o incremento dos postos de trabalho e a redução do desemprego.

Outro dado alvissareiro é o aumento da formalidade: com efeito, dos 80 mil postos de trabalho criados no mês de junho de 2004, 24 mil eram com carteira de trabalho assinada, enquanto o estoque de empregados sem carteira recuou em 4 mil postos. Pela primeira vez em 3 anos, observou-se uma maior geração de empregos formais.

O grande desafio, contudo, a ser enfrentado pelo Governo Federal e pela sociedade brasileira como um todo, é a sustentabilidade deste processo de recuperação do mercado de trabalho. Para tanto, o Ministério do Trabalho e Emprego vem dando sua contribuição, mediante, por exemplo, a expansão do Programa de Geração de Emprego e Renda - PROGER Urbano, que continuará a ser financiado com recursos extra-orçamentários do Fundo de Amparo ao Trabalhador - FAT. Em 2005 o Governo Federal pretende ampliar as ações vinculadas à execução dos programas de geração de emprego e renda.

A inserção dos jovens no mercado de trabalho é também prioridade do Governo Federal. Neste sentido, foi criado, em 2003, o Programa Nacional de Estímulo ao Primeiro Emprego - PNPE, o qual vem passando por várias mudanças de forma a aumentar a sua efetividade, tais como, a ampliação da cobertura para jovens com ensino médio completo, a elevação do valor da bolsa paga e a flexibilização de algumas exigências feitas ao empregador. No âmbito desse programa também serão desenvolvidas ações de qualificação profissional.

Outra prioridade do Governo Federal na área de emprego e renda para 2005 é a erradicação do trabalho escravo, o que envolverá ações de fiscalização, assistência emergencial aos trabalhadores vítimas

dessa forma de exploração, atendimento ao trabalhador libertado e capacitação de recursos humanos para a prevenção e a repressão do trabalho escravo.

Serão ampliados também os recursos alocados ao programa de intermediação de mão-de-obra realizada pelo Sistema Nacional de Emprego - SINE. Tal proposta é de vital importância para a construção de um Sistema Público de Emprego no Brasil; o fortalecimento de seu papel na execução do Programa Nacional de Estímulo ao Primeiro Emprego para os Jovens - PNPE; e a integração das políticas públicas de trabalho e renda.

O equacionamento fiscal dos sistemas previdenciários públicos, vis-à-vis a recuperação da economia, abre caminho, em 2005, para a ampliação da cobertura previdenciária, com inclusão de uma massa apreciável de trabalhadores informais de baixa renda, ainda desprotegida pelo sistema da Seguridade Social.

Previdência Social

Neste sentido, a instituição de um Regime Especial de Inclusão Previdenciária, previsto na Proposta de Emenda Constitucional nº 227, de 2004, em apreciação na Câmara Federal, representa um passo adicional na Reforma da Previdência, qual seja, o do seu compromisso com a ampliação dos direitos sociais básicos.

Na esteira da ampliação do direito social previdenciário, o Ministério da Previdência Social deu ênfase, em 2004, a estratégia da participação social local, reconstruindo os conselhos locais que haviam sido extintos em 1999, deixando o público previdenciário sem canal de interlocução com a burocracia do sistema. Até junho de 2004, haviam sido instalados 46 desses conselhos, dos 96 previstos até o final do ano. Para o exercício de 2005, está prevista a instalação dos 20 conselhos remanescentes.

Deve-se ressaltar ainda que a Previdência prioriza para 2005 novas estratégias de combate à sonegação e às fraudes, destacando-se as seguintes:

- novos processos de gerenciamento de riscos do sistema da Previdência Social;
- ampliação e reestruturação das ações educativas de sensibilização da população;
- intensificação de atividades de combate às fraudes, tanto na arrecadação quanto na concessão dos Benefícios;
- recuperação mais eficaz dos créditos previdenciários inscritos na Dívida Ativa em cobrança.

Finalmente, deve-se mencionar que, em 2005, o Poder Executivo buscará a implementação de legislação complementar à Emenda Constitucional nº 42, de 2004, que permite desonerar a folha de

salário das empresas, substituindo-a por contribuições não cumulativas que incidam sobre receitas ou rendas empresariais.

Cultura

Formou-se, paulatinamente, um consenso entre diversos segmentos da sociedade brasileira de que os maiores desafios das políticas públicas culturais são o reconhecimento da diversidade, o combate às desigualdades sociais e regionais no que se refere ao acesso a equipamentos culturais e o fomento da economia da cultura, com seu potencial de geração de renda e trabalho.

Neste sentido, as iniciativas das políticas públicas culturais visam garantir e democratizar o acesso à cultura; criar uma política nacional de cultura; e promover um dinamismo cultural que valorize a diversidade e promova a inclusão social pela cultura.

Um dos mais sérios problemas da área da cultura é a carência de equipamentos. Embora essa característica seja geral, é mais acentuada nos municípios com menos de 50 mil habitantes, o que corresponde a 74% dos municípios do País. É preciso enfatizar, contudo, que nos últimos anos o número de municipalidades que adquiriu equipamentos culturais se ampliou, revelando certa dinâmica do setor cultural.

É pequena a proporção de municípios que conta com teatros (apenas 19%) e, menor, ainda, a que possui museus (17%). Se, por um lado, 79% dos municípios possuem bibliotecas públicas, por outro, somente 43% contam com livrarias. Menos da metade dos municípios conta com lojas de música (49%), bandas de música (44%), rádios FM (38%) e AM (21%) ou, ainda, orquestras (6%). Note-se, porém, que a absoluta maioria dos domicílios do Brasil possui rádio (88%).

A presença de outros equipamentos culturais revela os padrões de difusão da cultura no Brasil: enquanto 64% dos municípios brasileiros possuem videolocadora, apenas 8% têm cinema. A absoluta maioria dos domicílios tem TV (90%), ou seja, pode-se constatar a importância dos equipamentos de consumo e de acesso privados à cultura. A despeito da disseminação da televisão, apenas 8% das municipalidades possuem geradoras de televisão e poucas têm TV fechada (6,7%), o que é revelador da homogeneização das imagens e da padronização da informações, sobretudo, as veiculadas pelas TVs abertas, devendo-se destacar que algumas emissoras têm abrangência em praticamente todos os municípios brasileiros.

Tendo em vista ser tarefa do Estado, em suas diversas esferas de atuação, assegurar e democratizar o acesso ao vasto repertório de possibilidades simbólicas e existenciais que integram o espaço cultural, o Ministério da Cultura atuará, em 2005, em seis grandes frentes definidas como prioritárias e que contribuirão para superar

a tendência à homogeneização cultural, melhora a capacidade de atuação das instituições públicas e dinamizar a economia da cultura, quais sejam:

- implementar o Sistema Nacional de Cultura com a articulação de sistemas setoriais de cultura, como museus, bibliotecas, arquivos, patrimônio, além da criação de uma rede nacional de circulação da produção cultural;
- articular iniciativas dos Governos Federal, estaduais e municipais;
- mobilizar a sociedade civil e os gestores públicos de cultura na institucionalização de um sistema participativo por meio da instalação de conselhos deliberativos e paritários nas diversas esferas de Governo;
- democratizar o sistema de financiamento e reorientar suas iniciativas segundo critérios públicos;
- aumentar os recursos destinados à cultura estimulando suas diversas cadeias produtivas;
- valorizar a diversidade cultural com a criação da rede de organizações e do programa Identidade e Diversidade Cultural.

Dentre as principais diretrizes do setor esportivo, encontra-se a elevação do Brasil à categoria de potência esportiva mundial. Nesse sentido, foram alinhados esforços em três ramos principais: a realização dos Jogos Pan-Americanos de 2007 no Rio de Janeiro; a concessão de Bolsas a Atletas de Alto Rendimento e a expansão e o desenvolvimento do esporte para as crianças pelo reforço do programa Segundo Tempo.

Esporte

Para melhor desenvolver as atividades preparatórias à realização dos Jogos foi criado ainda em 2004 o Programa Rumo ao Pan, cuja ação de implantação da infra-estrutura para a realização dos jogos prevê que ao final de 2005 tenhamos ultrapassado 50% das obras necessárias.

O Bolsa-Atleta foi instituído em 2004 com vistas a criar uma massa de atletas envolvidos com seu desenvolvimento individual e a elevar a participação do Brasil nos pódios de competições internacionais. Para tanto, serão transferidos recursos mensalmente aos atletas praticantes de desporto de rendimento que são destaques no cenário nacional e internacional, abrangendo desde o atleta estudantil até o que atingiu nível olímpico.

Com a certeza de que o Esporte é fator de inclusão e, também, ferramenta de desenvolvimento físico e mental, o programa Segundo Tempo propiciará às crianças brasileiras da Rede Pública de Ensino da Educação Básica o acesso à prática esportiva. Desenvolvido em turno diverso daquele destinado às aulas normais, permitirá que a criança freqüente núcleos de esporte, na própria escola ou em entidades esportivas, recebendo, além do acompanhamento de

especialistas em esporte, reforço alimentar necessário ao seu bom desenvolvimento.

Este programa além de promover o acesso a prática desportiva pelas crianças, reduz a idade de ingresso no esporte de alto rendimento para aquelas com potencial de tornar-se, no futuro, um atleta de ponta; aumenta a geração de atletas; e possibilita melhora qualitativa do esporte nacional.

Direitos Humanos, Justiça e Cidadania

A promoção e proteção dos direitos humanos é uma meta deste Governo e, neste sentido, vem desenvolvendo ações que têm como objetivos ampliar a cidadania e assegurar oportunidades mais justas para aqueles grupos que, historicamente, sofrem discriminações no país.

Assim, partindo do reconhecimento de que a efetivação dos direitos humanos depende, em última instância, da implementação de políticas públicas bem elaboradas, esta gestão governamental vinculou a Secretaria Especial de Direitos Humanos - SEDH à Presidência da República, como uma demonstração de maior compromisso sobre os atos administrativos, as ações e os recursos voltados para esta área.

A Secretaria Especial de Direitos Humanos responde pelas políticas de promoção dos direitos da cidadania, da criança, do adolescente, do idoso e das minorias, onde se encontram a defesa dos direitos das pessoas com deficiência e a promoção da sua integração à vida comunitária.

Criança e Adolescente

Na área da criança e do adolescente, o Governo Federal desencadeou uma série de medidas coerentes com o objetivo de promover e garantir os direitos desta parcela da população.

Para 2005, as principais prioridades na área de proteção dos direitos da criança e do adolescente são as seguintes:

- fortalecimento dos conselhos locais de Direitos da Criança e do Adolescente e dos Conselhos Tutelares por meio do Programa de Promoção e Defesa dos Direitos da Criança e do Adolescente. A existência dos conselhos é a garantia do acesso à justiça e aos direitos da população infanto-juvenil. Atualmente, existem conselhos tutelares em 67% dos municípios brasileiros e, conselhos de direitos, em 76% dos municípios. A meta para 2005 é que os conselhos estejam presentes em todas as municipalidades do país.
- humanização do atendimento socioeducativo dos adolescentes em cumprimento de medida de privação de liberdade, buscando o pleno atendimento do Estatuto da Criança e do Adolescente -

ECA, por meio do programa de Atendimento Socioeducativo do Adolescente em Conflito com a Lei. Também estão previstas ações de articulação com os Ministérios da Educação e do Trabalho e Emprego, visando à ampliação da escolaridade e à oferta de cursos de capacitação para o mundo do trabalho voltados para os adolescentes privados de liberdade com vistas a sua re-inserção na sociedade.

- criação de políticas específicas de combate à violência infanto-juvenil. Para tanto, a Subsecretaria de Promoção dos Direitos da Criança e do Adolescente tem empreendido esforços no sentido de desenvolver uma estratégia de combate ao desarmamento juvenil. Nesta linha se destaca a ação realizada em parceria com o Ministério da Educação - MEC, de Apoio a Projetos de Prevenção da Violência nas Escolas, financiada com recursos do Fundo Nacional para a Criança e o Adolescente - FNCA.

Programa Direitos Humanos, Direitos de Todos

O programa Direitos Humanos, Direitos de Todos vem tradicionalmente desenvolvendo ações em prol da promoção e defesa dos direitos. Neste sentido, merece destaque os "Balcões de Direitos", cuja finalidade inclui, além do fornecimento de documentação civil básica, a orientação jurídica gratuita e a mediação de conflitos.

Combate à Homofobia

O programa Brasil Sem Homofobia, inédito no país, foi lançado em 2004 e tem por objetivos precípuos o combate à violência e à discriminação contra gays, lésbicas, transgêneros e bissexuais e a promoção da cidadania homossexual. Com este instrumento, o Brasil se destaca como vanguarda na adoção de uma política pública desta natureza, seguida por outros países da América Latina e do mundo.

Pessoas Portadoras de Deficiências

Desde que o Censo Demográfico de 2000 constatou que 14,5% da população brasileira é diretamente atingida por deficiências de diversos tipos, colocou-se para o Estado e a sociedade o desafio de garantir os direitos de cidadania e promover a efetiva inclusão social de cerca de 25 milhões de brasileiros.

Considerando-se o fato de que, numa sociedade desigual como a brasileira, a pobreza e a marginalização social são problemas que, embora não exclusivos, atingem de forma especialmente cruel as pessoas portadoras de deficiências ou com mobilidade reduzida, tem-se um quadro ainda mais expressivo da urgência social deste tema no país.

O atual Governo assumiu o compromisso de contribuir para a inclusão social das pessoas portadoras de deficiência ou com mobilidade reduzida por meio da questão da acessibilidade, ou seja, da promoção de seu direito ao pleno acesso aos bens socialmente disponibilizados.

Igualdade Racial

Um dos destaques deste Governo foi a criação, em caráter pioneiro na história do país, de uma instituição federal voltada especificamente à coordenação de políticas públicas dirigidas à promoção da igualdade racial. A Secretaria Especial de Políticas de Promoção da Igualdade Racial cumpre tal papel.

As precárias condições de vida da população negra brasileira consubstancia um dos maiores desafios a ser enfrentado pelas políticas públicas: o combate às desigualdades raciais que é, em grande medida, pautado pela existência da discriminação racial.

É nesse contexto que as políticas de promoção da igualdade racial, como as políticas valorizativas, as afirmativas, as de reforço de programas universais direcionadas às populações negras, entre outras, surgem como relevante instrumento de reversão deste cenário perverso.

Para 2005, a ênfase será outorgada às seguintes atividades:

- realização da I Conferência Nacional de Políticas de Promoção da Igualdade Racial, em Brasília, em maio de 2005. O objetivo deste importante evento é o de subsidiar o poder público no desenho, na implementação e na avaliação de medidas e instrumentos voltados para o combate dos mecanismos de reprodução do racismo, do preconceito e das desigualdades raciais;
- expansão do programa Brasil Quilombola, que objetiva a promoção da convergência e integração de um conjunto de ações, tais como, regularização de terras, provimento de infra-estrutura e serviços, além de outras ações que busquem o etnodesenvolvimento dessas comunidades;
- fortalecimento do Fórum Intergovernamental de instituições voltadas para a promoção da igualdade racial por meio de assistência técnica, de repasse de recursos para projetos exitosos e de capacitação de gestores. Atualmente integram o Fórum 7 estados e 36 municípios;
- implementação de ações valorizativas e afirmativas, particularmente, nos campos da saúde, educação e mercado de trabalho;
- formação e capacitação de gestores em políticas públicas de promoção da igualdade racial.

Igualdade de Gênero

A criação da Secretaria Especial de Políticas para as Mulheres, em 2003, vinculada diretamente à Presidência da República e com status ministerial, foi um marco na luta empreendida pelos

movimentos sociais e de mulheres na defesa dos seus direitos e de políticas públicas que dessem visibilidade à questão de gênero, e atuassem no sentido de promover e assegurar a igualdade entre homens e mulheres nas mais diferentes esferas da vida social.

Dentre as atividades realizadas, merece destaque a elaboração do Plano Nacional de Prevenção, Assistência e Combate à Violência contra a Mulher, que, ao enfatizar as medidas de prevenção e as mudanças na concepção da estrutura de atendimento às mulheres vitimadas, levou à criação da chamada "rede de cidadania".

Tal rede corresponde a um conceito de colaboração e integração dos diversos serviços que visam à assistência integral à mulher em situação de violência, tais como delegacias, casas-abrigo e serviços de saúde, reunindo recursos públicos e comunitários em um esforço comum para prevenir, atender e erradicar a violência doméstica em nosso país.

Entre as prioridades para 2005, destaca-se o apoio a projetos de incentivo à autonomia econômica das mulheres, no âmbito do programa de Incentivo à Autonomia Econômica das Mulheres no Mundo do Trabalho, com vistas à inclusão das mulheres e à redução das desigualdades sociais e econômicas pela via do trabalho.

Por fim, o Governo Federal pretende consolidar a transversalidade de gênero em todas as esferas e órgãos governamentais, de modo a garantir que as políticas públicas adotem uma perspectiva de gênero desde o processo de elaboração de suas diretrizes básicas até o momento de avaliação de resultados, permitindo analisar o impacto diferenciado das ações entre homens e mulheres e sua contribuição para a promoção da igualdade de gênero e autonomia das mulheres.

Nesse sentido, a implementação do Plano Nacional de Políticas para as Mulheres, em 2005, vai ao encontro dessa política de priorização da transversalidade.

Acesso à Justiça

A Proposta Orçamentária para 2005 contempla às Justiças Federal e do Trabalho e ao Ministério Público da União com os recursos necessários para implantação de novas varas e juizados especiais federais, varas do trabalho, Procuradorias da República e Ofícios do Ministério Público do Trabalho, nos termos do que determina a Lei de Diretrizes Orçamentárias para 2005.

No caso da Justiça Federal tem-se procurado democratizar o acesso aos serviços por ela prestados à população, mediante a criação dos Juizados Especiais Federais e das 183 Varas Federais, cuja meta para 2005 é a instalação de 123 dessas Varas.

A instação de novas Varas Federais tem como propósito, além de proporcionar condições para acelerar as cobranças relativas a

débitos judiciais de interesse da Fazenda Pública, a interiorização da Justiça Federal, de interesse primordial do cidadão que busca o serviço da Justiça em todo o território nacional, assegurando-lhe os direitos sociais e sua efetiva participação democrática.

Por sua vez, a Justiça do Trabalho, com os recursos alocados em 2005, poderá instalar 1.378 Varas, representando um crescimento de 24%. Serão atingidos, prioritariamente, os municípios do interior, muitos sem a jurisdição da Justiça Especializada Trabalhista, e os grandes centros populacionais com elevado número de litígios. Planeja-se para o próximo ano um incremento de mais de 350 mil novas causas trabalhistas, totalizando a meta de mais de 2,5 milhões de processos a serem solucionados em 2005.

Dois aspectos se destacam nessa nova fase da Justiça do Trabalho. O primeiro diz respeito à interiorização que propiciará a intensificação do combate ao trabalho escravizador e degradante, bem como ao trabalho infantil, em consonância com as prioridades sociais do Governo Federal e o segundo, refere-se ao aumento de varas trabalhistas nos grandes centros trará maior celeridade no julgamento dos litígios.

O crescimento observado está direcionado aos investimentos necessários à implantação das novas varas do trabalho e à informatização do processo trabalhista, integrando as instâncias judiciais, as partes em litígio e seus representantes, e dando transparência, rapidez e eficácia ao julgamento.

No que se refere ao Ministério Público da União para o exercício de 2005 serão implantadas 35 Procuradorias da República nas Varas Federais e 25 Ofícios nas Varas da Justiça do Trabalho, assegurando a atuação do Ministério Público ao lado da Justiça, a agilização do andamento dos processos, e o maior acesso da população aos serviços jurisdicionais do Ministério Público, além do atendimento satisfatório da demanda trabalhista em 1ª instância.

Segurança Pública

No que diz respeito às ações voltadas para a Segurança Pública, o ano de 2005 representará um avanço sem precedentes na área, particularmente no que concerne aos investimentos previstos na modernização institucional e no reaparelhamento das forças de segurança, na instalação de ouvidorias independentes de polícia, na formação e valorização profissional dos policiais, e em tecnologias aplicáveis na investigação e na formação de provas.

Vale lembrar que todas as ações desenvolvidas no âmbito do Sistema Único de Segurança Pública - SUSP foram objeto de priorização deste Governo, por entender que o combate à criminalidade não deve ficar circunscrito a uma única esfera de Poder.

O Governo tem adotado uma estratégia de integração de todas as Unidades da Federação que aderiram ao SUSP. Por meio deste Sistema, os Governos estadual e municipal passaram a apresentar projetos a serem apoiados com recursos federais, desde que condizentes com as diretrizes formuladas pela Secretaria Nacional de Segurança Pública - SENASP, ente responsável pela definição dos critérios e das políticas a serem implementadas nas diversas regiões do País.

A União pretende, por intermédio do Fundo Nacional de Segurança Pública, fortalecer as polícias estaduais e municipais, implantar institutos de criminalística e laboratórios regionais de DNA forense em diversos pontos do território nacional e, ainda, integrar sistemas de alta tecnologia que permitam a identificação de criminosos em qualquer lugar do País. Em outras palavras, o ganho desses investimentos será compartilhado entre todos: União, Estados, Municípios e, principalmente, o próprio cidadão brasileiro.

Há de se ressaltar a implementação da Força Nacional de Segurança Pública, constituída dos melhores profissionais do País, para atuar nos Estados da Federação em situações emergenciais que fujam da normalidade ou do controle do Poder Público.

No que diz respeito à área penitenciária, o Governo reconhece o vultoso déficit no número de vagas no sistema prisional brasileiro, que não será reduzido sem o devido esforço de implementação de penas alternativas e os investimentos necessários na formação educacional e profissional do apenado. Com esse objetivo, serão construídas oito escolas penitenciárias nos Estados, com o intuito de beneficiar mais de 20 mil pessoas, e implementar doze novos serviços de acompanhamento de penas alternativas. O Plano de Saúde do Sistema Penitenciário, em fase de implantação, representará um marco na assistência à saúde do apenado. Esses investimentos, conjuntamente, trarão dignidade à população carcerária, e partem do princípio que os presos, em sua grande maioria, são recuperáveis e poderão se transformar em cidadãos produtivos, desde que o Estado lhes ofereça oportunidade de ressocialização e de reinserção no mercado de trabalho.

Será priorizada, também, a criação de penitenciárias federais, destinadas exclusivamente à reclusão de presos de alta periculosidade, visando reduzir o número de rebeliões dentro dos presídios, geralmente comandadas por membros do crime organizado e por narcotraficantes.

Vale ressaltar que os investimentos previstos para as Polícias Federal e Rodoviária Federal encontram-se em patamares superiores aos dos últimos exercícios e estão direcionados à modernização institucional e à valorização profissional de seus agentes, em respeito aos relevantes serviços que essas corporações têm prestado à sociedade brasileira.

O quadro abaixo apresenta um comparativo dos investimentos na área de segurança pública, entre os exercícios de 2003, 2004 e 2005:

Gastos com Segurança Pública^(*)

	R\$ milhões		
Item	2003	2004	2005
Sistema Penitenciário	141,1	200,1	200,0
Policimento Federal	355,7	335,9	544,8
Policimento Rodoviário Federal	118,7	121,6	212,0
Fundo Nacional de Segurança Pública	332,9	354,0	400,0
TOTAL	949,0	1.011,6	1.416,8

(*) despesas discricionárias posição PL

Desenvolvimento Urbano

Implementar o processo de reforma urbana, melhorar as condições de habitabilidade, de acessibilidade e de mobilidade urbana, com ênfase na qualidade de vida e no meio-ambiente estão entre as áreas de atuação prioritárias do Governo Federal para promover a inclusão social e reduzir as desigualdades sociais e regionais existentes.

Embora o acesso a condições adequadas de habitação e saneamento sejam direitos sociais mínimos da população e o transporte coletivo seja considerado um serviço público essencial, de acordo com a Constituição, as condições de moradia, acesso a serviços de saneamento básico e equipamentos urbanos e a mobilidade e acessibilidade da população brasileira ainda são bastante precários, principalmente entre a população de baixa renda.

Nesse contexto, a criação do Ministério das Cidades, em janeiro de 2003, constituiu um fato inovador na política urbana recente, na medida em que propôs a superação dos recortes setoriais de habitação, saneamento e transporte e trânsito em prol de uma abordagem de desenvolvimento urbano integrado, que garanta a coordenação e a integração dos investimentos e ações empreendidos nas áreas urbanas.

Essa integração leva em consideração o uso e a ocupação do solo e reforça a participação social, a descentralização e fortalecimento dos municípios, consoante os princípios estabelecidos na Constituição de 1988, com vistas à diminuição das desigualdades sociais e à promoção da sustentabilidade ambiental das cidades brasileiras.

Para enfrentar os desafios urbanos, o Ministério das Cidades procurou retomar e ampliar os investimentos em habitação e infraestrutura urbana, com destaque para o saneamento ambiental. Os programas e ações existentes passaram por uma racionalização, com

a eliminação de redundâncias de programas em vários Ministérios, como foi o caso do saneamento, e rebaixamento das faixas de renda beneficiadas pelos programas, como foi o caso da habitação.

A meta para a área de saneamento básico é de, pelo menos, dobrar a média anual dos investimentos realizados nos últimos 9 anos. Desde o início do atual Governo até o presente momento foram contratados ou estão em fase final de contratação investimentos em saneamento básico no valor de R\$ 4,4 bilhões. Na área de habitação, em 2003, foram contratados R\$ 5,1 bilhões provenientes de diversas fontes e, em 2004, os recursos orçados cresceram 66% em relação ao ano anterior, atingindo um total de R\$ 8,8 bilhões.

O grande desafio da política habitacional é priorizar efetivamente o atendimento das necessidades habitacionais da população de baixa renda, já que a maior parte dos recursos disponíveis para investimento em habitação é oriundo de fontes onerosas, com destaque para o Fundo de Garantia por Tempo de Serviço - FGTS. Isso exigiu mudanças em alguns programas como o Programa de Subsídio à Habitação de Interesse Social-PSH e Programa de Arrendamento Residencial-PAR, além da criação de novos, como o Programa Especial de Habitação Popular-PEHP e o Programa de Crédito Solidário-PCS.

No tocante aos investimentos, há uma forte determinação de focar a aplicação dos recursos disponíveis para a habitação provenientes das diversas fontes de financiamento para o atendimento de famílias com rendimento bruto até 5 salários mínimos, faixa de renda no qual se concentram os déficit habitacionais quantitativo e qualitativo.

Para combater os principais problemas existentes nas cidades brasileiras foram definidas como prioritárias para 2005 na área de desenvolvimento as ações de:

- Apoio à Urbanização de Assentamentos Precários (Habitar-Brasil) e Apoio a Projetos de Regularização Fundiária Sustentável de Assentamentos Informais em Áreas Urbanas do Programa de Urbanização, Regularização e Integração de Assentamentos Precários, que têm por meta física beneficiar 120 mil famílias em 2005;
- Apoio ao Poder Público para Construção Habitacional para Famílias de Baixa Renda, dentro do Programa de Habitação de Interesse Social, cujos recursos, deverão compor o Fundo Nacional de Habitação de Interesse Social - FNHIS (em tramitação no Congresso Nacional), servirá de subsídio ao financiamento para a construção de unidades habitacionais destinadas a atender mais de 5 mil famílias com renda bruta até 3 salários mínimos em 2005;
- Apoio a Projetos de Corredores Estruturais de Transporte Coletivo Urbano, do programa de Mobilidade Urbana, que planeja apoiar 30 projetos em 2005, aliada ao Programa de Barateamento das Tarifas, que visa a redução dos custos do

transporte coletivo urbano para o usuário final, através da diminuição de impostos, taxa de gerenciamento, encargos trabalhistas e gastos com combustíveis;

- As ações contidas nos programa de Saneamento concentram-se predominantemente na Região Nordeste e nas periferias das áreas metropolitanas, devendo atender aproximadamente 50 mil famílias, além de 87 projetos de apoio para o fortalecimento Institucional dos municípios e elaboração de seus projetos básicos no setor de saneamento.



V - Receita

O total das Receitas Orçamentárias previstas para o exercício de 2005 é de R\$ 1.616,6 bilhões, sendo R\$ 1.335,6 bilhões do Orçamento Fiscal, R\$ 245,1 bilhões do Orçamento da Seguridade Social e R\$ 35,8 bilhões do Orçamento de Investimento. Deste total, R\$ 935,3 bilhões correspondem à emissão de títulos de responsabilidade do Tesouro Nacional, destinados ao refinanciamento da Dívida Pública Federal, Interna e Externa Mobiliária, as quais não afetam o nível global de endividamento do Governo Federal, pois representam somente a explicitação orçamentária da rolagem das amortizações da dívida.

As receitas federais são divididas em dois grandes grupos: as Receitas Não-Financeiras e as Financeiras. As Receitas Não-financeiras podem ser subdivididas em "Receitas Administradas pela Secretaria da Receita Federal", "Receita Líquida do INSS", "Concessões", "Dividendos", "Contribuição para o Salário-Educação", "Próprias" e "Demais Receitas". Por outro lado, as Receitas Financeiras são aquelas que não constam da apuração do resultado primário, como as derivadas de aplicações no mercado financeiro ou da rolagem e emissão de títulos públicos, assim como as provenientes de privatizações.

Receitas dos Orçamentos Fiscal e da Seguridade Social

Composição da Receita Total

Discriminação	Realizado 03		Reproj. 2004		Pl. 2005	
	R\$ milhões	% PIB	R\$ milhões	% PIB	R\$ milhões	% PIB
I. RECEITA PRIMÁRIA TOTAL	357,8	23,62	410,6	24,71	457,4	24,73
I.1 Receita Administrada	242,9	16,03	261,0	16,76	302,3	16,34
I.1.1. Imposto de Importação	8,1	0,54	6,4	0,50	10,0	0,54
I.1.2. IPI	17,9	1,18	21,1	1,26	24,3	1,26
I.1.3. Imposto de Renda	83,6	5,52	87,5	5,22	94,2	5,09
I.1.4. IOF	4,4	0,29	5,2	0,31	5,4	0,29
I.1.5. Cofins	59,4	3,92	79,1	4,71	83,7	4,53
I.1.6. PIS/PASEP	17,1	1,13	20,1	1,20	21,3	1,15
I.1.7. CSLL	16,2	1,07	16,8	1,12	20,7	1,12
I.1.8. CPMF	23,0	1,52	25,0	1,55	28,2	1,53
I.1.9. CIDE - Combustíveis	7,5	0,49	8,1	0,48	9,3	0,45
I.1.10. Outras Administradas SRF	3,2	0,21	3,5	0,21	3,7	0,20
I.1.11. REEST	2,5	0,16	3,4	0,20	3,4	0,18
I.2. Arrec. Líquida INSS	80,7	5,33	93,2	5,56	107,7	5,82
I.3. Receitas Não Administradas	32,7	2,16	34,7	2,29	45,5	2,46
I.3.1. Concessões	0,4	0,03	0,3	0,02	0,6	0,03
I.3.2. Dividendos	3,8	0,25	3,4	0,20	4,2	0,23
I.3.3. Cont. Plano de Seg. do Servidor	2,1	0,14	1,7	0,10	4,2	0,23
I.3.4. Cota-Parte de Competeções Financeiras	10,9	0,72	11,7	0,70	15,7	0,85
I.3.5. Demais Receitas	6,1	0,40	6,8	0,41	9,0	0,49
I.3.6. Receita Própria (fontes 50 & 61)	5,4	0,36	6,2	0,37	6,8	0,37
I.3.7. Salário-Educação	4,0	0,26	4,6	0,28	5,1	0,27
I.4. FGTS	1,7	0,11	2,0	0,12	2,2	0,12
I.5. Incentivos Fiscais	-0,2	-0,01	-0,3	-0,02	-0,3	-0,01
II. RECEITAS FINANCEIRAS	508,4	33,56	1.042,1	62,19	1.123,4	60,73
II.1. Refinanciamento da Dívida	370,3	24,44	852,4	50,87	935,3	50,56
II.2. Emissão de Títulos	51,7	3,41	106,9	6,38	94,6	5,11
II.3. Operações Oficiais de Crédito	26,5	1,75	34,8	2,08	44,4	2,40
II.4. Remuneração das Disponibilidades do Tesouro	18,2	1,20	18,9	1,13	20,0	1,08
II.5. Demais	41,7	2,75	29,0	1,73	29,1	1,58
III. RECEITA TOTAL (I + II)	866,2	57,18	1.452,7	86,89	1.580,8	85,46

Receitas Administradas pela Secretaria da Receita Federal - SRF

A previsão das Receitas Administradas pela Secretaria da Receita Federal para o exercício de 2005 é de R\$ 302,3 bilhões. Na projeção foram aplicados os parâmetros macroeconômicos estimados pela Secretaria de Política Econômica do Ministério da Fazenda sobre a base do exercício corrente, composta pela soma dos valores arrecadados até julho, excluídas as receitas extraordinárias, e dos estimados de agosto a dezembro.

Entre os parâmetros destacam-se, quanto ao efeito sobre a arrecadação prevista para 2005, o crescimento real da economia, 4%, a inflação média medida pelo Índice de Preços ao Consumidor Amplo - IPCA, 5,38%, e pelo Índice Geral de Preços Disponibilidade Interna - IGP-DI, 7,28%, a taxa média de câmbio Real/Dólar Norte Americano, R\$ 3,16/US\$, a taxa de juros "over" média, 13,47% ao ano, e a variação da massa salarial nominal, 9,09%.

É importante frisar que no atual exercício o Governo adotou medidas de desoneração tributária, especialmente sobre bens de capital e poupança de longo prazo, com o objetivo de fomentar o investimento e, por conseguinte, aumentar as possibilidades de crescimento sustentável.

Entre as medidas legais, destacam-se a Medida Provisória nº 206, de 6 de agosto de 2004, que reduziu as alíquotas do imposto de renda na fonte, dos investimentos em renda fixa com aplicações superiores a doze meses e dos investimentos em ações e suspendeu a cobrança de parte significativa dos impostos incidentes sobre máquinas e equipamentos destinados a portos e o Decreto nº 5.173, de 6 de agosto de 2004, que diminuiu as alíquotas do Imposto sobre Produtos Industrializados que recaem sobre bens de capital. As medidas estão discriminadas no quadro a seguir:

Principais Medidas de Redução da Carga Tributária para o ano 2005
(a preços 2005)

Medidas	R\$ Milhões 2005
1) Redução de alíquota do IPI sobre bens de capital (Dec. nº 5173/04)	(459)
I.P.I. - Vinculado à importação	(146)
I.P.I. - Outros	(313)
2) Redução de alíquota do IOF sobre seguros de vida (Dec. nº 5172/04)	(118)
IOF	(118)
3) Alíquota zero de PIS/COFINS para produtos relacionados (Lei nº 10.925/04)	(3.497)
COFINS	(3.061)
PIS/PASEP	(631)
4) Alíquota zero de PIS/COFINS sobre receitas financeiras (Dec. nº 5164/04)	(123)
COFINS	(99)
PIS/PASEP	(24)
5) receitas decorrentes das atividades econômicas relacionadas permanecem no regime de não cumulatividade do PIS/COFINS (Art. 10 da Lei nº 10.833/04 com redação da Lei nº 10.845/04)	(824)
COFINS	(707)
PIS/PASEP	(117)
6) alongamento do prazo e redução de alíquota incidente sobre aplicações financeiras (MP nº 206/04)	(1.917)
I.R.R.F. CAPITAL	(1.917)
7) mudança na sistemática de tributação dos planos de benefícios previdenciários	(450)
I.R.P.J.	(450)
TOTAL	(7.583)

Outras Receitas Não-Financeiras

Arrecadação Líquida do INSS

A previsão de Arrecadação Líquida do Instituto Nacional do Seguro Social - INSS é de R\$ 107,7 bilhões para 2005, 9,85% superior em termos reais (INPC-IBGE), à estimada para 2004 na 3ª Avaliação Bimestral. Parte dessa receita é originária de medidas de combate à sonegação e de recuperação de crédito implementadas pelo Ministério de Previdência Social - MPS.

Esse conjunto de medidas que está sendo preparado pelo Ministério da Previdência Social, a ser implantado já em 2004, possibilitará um expressivo ganho nos processos e intensificará o combate às fraudes, tanto na arrecadação quanto na concessão e cessação de benefícios. Dentre as medidas, destacam-se os novos processos de gerenciamento de riscos do sistema da Previdência Social que possibilitarão cruzamentos de informações a fim de sinalizar possíveis fraudes contra o sistema.

Em 2005 será dada continuidade às ações voltadas ao aparelhamento e fortalecimento institucional da área previdenciária, com foco na fiscalização da arrecadação e representação jurídica, que possibilitarão uma atuação mais ágil do INSS no exercício de suas atribuições e no cumprimento das metas de arrecadação.

Compensações Financeiras

A previsão de arrecadação das receitas de Compensações Financeiras totaliza R\$ 15,7 bilhões para 2005, representando 0,85% do PIB. Esse valor inclui R\$ 10,0 bilhões a serem transferidos para os Estados e Municípios por determinação legal. Os principais parâmetros utilizados na projeção destas receitas são a taxa de câmbio, o volume de produção e o preço do petróleo e gás natural, variáveis que afetam diretamente os royalties e a participação especial devidos pela produção de petróleo ou gás natural.

Destacam-se as receitas oriundas dos royalties do petróleo e da participação especial, que atingem, respectivamente, os valores de R\$ 6,9 bilhões e R\$ 7,0 bilhões, representando 88,4% das receitas de Compensações Financeiras.

Ressalte-se, ainda, que o Projeto de Lei no 7.188, de 2002, em tramitação no Congresso Nacional, desvincula, parcialmente, no exercício de 2003 e subseqüentes, a aplicação dos recursos dos royalties do petróleo e da participação especial pertencentes à União, mantidas as vinculações aos respectivos Ministérios e ao Comando da Marinha. Essa desvinculação totaliza, para 2005, R\$ 0,6 bilhão.

Dividendos

A receita de Dividendos atinge o montante de R\$ 4,2 bilhões, o que representa uma participação em relação ao PIB de 0,23%, destacando-se a Petrobrás, a Caixa Econômica Federal, o BNDES e o Banco do Brasil, pois atingem, respectivamente, os valores de R\$ 1,6, R\$ 0,7, R\$ 0,5 e R\$ 0,3 bilhão.

Contribuição para o Salário-Educação

A receita oriunda de Contribuição para o Salário-Educação, prevista para 2005, é de R\$ 5,1 bilhões, o que representa uma participação de 0,27% no PIB. O parâmetro utilizado na projeção desta receita é a massa salarial, cuja variação média em relação ao ano anterior é estimada em 9,09%.

Concessões e Permissões

A previsão de arrecadação dos recursos de Concessões e Permissões totaliza R\$ 0,6 bilhão para o exercício de 2005. Desse total, R\$ 259,0 milhões, referem-se à receita de bônus de assinatura de novos contratos de concessão para atividades de exploração de petróleo ou gás natural e R\$ 132,0 milhões, à receita de pagamento pela retenção de área para a exploração ou produção de petróleo ou gás natural.

Recursos Próprios Não-Financeiros

Os Recursos Próprios Não-Financeiros distinguem-se dos demais recursos pelo fato de o valor arrecadado ser fundamentalmente dependente do esforço desenvolvido pelos órgãos e entidades vinculadas, e não de sua atribuição legal. Compreendem as fontes de recursos 50 - Recursos Próprios Não-Financeiros e 81- Recursos de Convênio.

Entre os tipos de receita que compõem a fonte 50, há aquelas originárias do processo produtivo. Em 2005, todo acréscimo dessas receitas em relação ao exercício de 2004, obtido por órgão ou unidade orçamentária a eles retornará para alocação nas despesas do processo produtivo na forma de ampliação do orçamento. Como exemplo, cita-se as Indústrias Nucleares do Brasil S.A, entidade vinculada ao Ministério da Ciência e Tecnologia, que estima um acréscimo de receitas originárias da venda de combustível nuclear no valor de R\$ 12,5 milhões, que será adicionado aos valores disponíveis da entidade e utilizado para financiar as despesas com a fabricação desses combustíveis.

Essa medida, além de ampliar a qualidade do processo de alocação dos recursos orçamentários, constitui-se em incentivo para a aplicação das receitas produtivas, uma vez que garante às entidades governamentais o retorno dos ganhos de receita obtidos.

Para o exercício de 2005, estima-se a receita de Recursos Próprios Não-Financeiros em R\$ 6,8 bilhões, dos quais R\$ 0,6 bilhão vincula-se a despesas que contribuem para a geração da própria receita, destacando-se entre os parâmetros que influenciam essa previsão, a variação esperada do PIB e do IGP-DI.

Contribuição para o Plano de Seguridade Social do Servidor Público

Para essa receita foram considerados os efeitos da Lei no 10.887, de 18 de junho de 2004, que, ao regulamentar a Emenda Constitucional nº 41, de 19 de dezembro de 2003, elevou a contribuição patronal para 22%. Cumpre ressaltar que para 2005 estima-se que o recolhimento com a contribuição dos inativos alcançará R\$ 1,1 bilhão, já considerado o efeito da elevação do limite de isenção dos contribuintes.

Demais Receitas Não-Financeiras

A previsão de arrecadação das demais receitas não-financeiras totaliza R\$ 9,0 bilhões para o exercício de 2005. Desse total, destacam-se a Contribuição para o Custeio das Pensões Militares com R\$ 1,1 bilhão, a Cota-Parte do Adicional ao Frete para a Renovação da Marinha Mercante, também com R\$ 1,1 bilhão e os Honorários Advocatícios com R\$ 0,2 bilhão.

Receitas Financeiras

A estimativa das Receitas Financeiras para o exercício de 2005 atinge o valor de R\$ 1.123,4 bilhões, o que equivale a 71,1% do total da receita prevista para o orçamento do ano seguinte. Do montante estimado para as receitas financeiras, R\$ 935,3 bilhões, ou 83,3%, correspondem a emissão de títulos do Tesouro Nacional para o refinanciamento da dívida pública federal e R\$ 94,6 bilhões, ou 8,4%, à emissão de títulos do Tesouro Nacional destinados a outras aplicações.

As demais receitas financeiras alcançam R\$ 19,7 bilhões, o que significa 1,20% do total das receitas financeiras. Cabe destacar ainda os recursos decorrentes dos retornos das Operações Oficiais de Crédito, os provenientes da remuneração do saldo diário dos depósitos da União existentes no Banco Central do Brasil, os resultados positivos do Banco Central operados em seus balanços semestrais e os ingressos de operações de crédito, os quais atingem, respectivamente, R\$ 44,4 bilhões, R\$ 20,0 bilhões, R\$ 3,2 bilhões e R\$ 6,2 bilhões.

A definição dos limites de investimento levou em consideração a efetiva capacidade de geração de recursos de cada empresa estatal federal, mediante a avaliação de suas propostas, e de compatibilização dos seus dispêndios globais. Os programas e ações propostos têm, assim, suas fontes de recursos asseguradas, ficando afastada a possibilidade de utilização de recursos a definir ou a aplicação de empréstimos de curto prazo para investimentos.

As fontes de financiamento dos investimentos discriminadas a seguir, indicam que apenas 16% destes são financiados por operações de créditos, junto ao sistema financeiro.


Receitas do Orçamento de Investimento

**Fontes de Financiamento
do Orçamento de Investimento**

Descritores de Fontes	R\$ milhões
	PLO 2005
Recursos Próprios	27.299
Geração Própria	27.299
Recursos para Aumento do Patrimônio Líquido	392
Tesouro - Direto	143
Controladora	249
Operações de Crédito de Longo Prazo	5.832
Internas	1.087
Externas	4.745
Outros Recursos de Longo Prazo	2.295
Controladora	1.095
Outras estatais	1.039
Outras fontes	161
Total	35.818

Transferências Constitucionais e Legais

As Transferências Constitucionais e Legais por repartição de receitas constantes da Proposta Orçamentária para 2005, calculadas sob o regime contábil de competência, atingem o valor de R\$ 70,5 bilhões, registrando incremento nominal de 11,2% em relação à reprogramação para 2004. A variação ocorrida explica-se pelo aumento da receita dos Imposto sobre a Renda, do Imposto sobre Produtos Industrializados e da Contribuição para o Salário-Educação, além da mudança de 25% para 29% do percentual a ser transferido da Contribuição de Intervenção no Domínio Econômico incidente sobre petróleo e seus derivados, gás natural e álcool carburante, de acordo com a Emenda Constitucional nº 44, de 30 de junho de 2004.



VI - Pessoal e Encargos Sociais

Este Governo vem promovendo um amplo processo de recuperação de sua capacidade institucional, mediante a proposição de reformas; reestruturação de diversos órgãos; a definição de quadros de pessoal, especialmente das nove agências reguladoras; e a criação de cargos efetivos nas áreas de atuação estratégica do Estado, para reforço em segurança pública, saúde, educação, formulação de políticas públicas e gestão governamental, entre outros.

Pessoal e Encargos Sociais

Fica claro o comprometimento do Governo em selecionar pessoal qualificado para compor esses quadros, evidenciado pelo expressivo número de ingressos havidos no período 2003-2004, mediante a realização de concursos que permitiram à Administração Pública recuperar sua força de trabalho em mais de 40.000 novos servidores. O número é expressivo comparado com os ingressos ocorridos no período 1994 - 2002, mas ainda está bastante aquém do necessário para suprir o déficit institucional, pois, no decorrer dos últimos anos, houve considerável número de aposentadorias, além do fato de que boa parte da força de trabalho está sendo composta por pessoal terceirizado, o que contraria os preceitos constitucionais mais afetos à instituição do sistema do mérito.

Desde o ano passado, vem-se tentando corrigir as distorções identificadas no perfil dos servidores ativos, principalmente em relação à concentração verificada nas atividades de suporte administrativo ou de nível intermediário, na medida em que são promovidos concursos públicos para cargos de nível superior, de caráter mais finalístico, em consonância com a divisão de tarefas entre os três níveis da Federação definida pela Constituição de 1988.

Além disso, como a maior parte das descrições dos cargos atualmente existentes refere-se a atribuições muito específicas, próximas às de profissões regulamentadas como: motorista, datilógrafo, artífice, contado e bombeiro, dentre outras; ou tem requisitos de ingresso que já não correspondem à regulamentação vigente ou à necessidade das instituições, à exemplo do técnico de fisioterapia de nível médio, considera-se oportuna a gradual substituição desses cargos, a partir de sua extinção ou seu não-provimento, por outros cujas atribuições são mais amplas e mais apropriadas às atividades desempenhadas no âmbito do Estado, em virtude da necessidade de incorporar igualmente os avanços no padrão tecnológico dos últimos anos.

O ingresso de servidores, por si, não é suficiente para a recuperação da capacidade institucional do Estado - há que se investir, pesadamente, no desenvolvimento e na profissionalização dos servidores públicos federais, o que este Governo vem promovendo, fortemente os cursos oferecidos pelas Escolas de Governo, principalmente no que se refere ao desenvolvimento pessoal, técnico e gerencial dos servidores públicos.

As ações relativas à constituição de quadros de pessoal, ingressos e política remuneratória do servidor público demonstram o interesse

do Governo em atrair e reter pessoal qualificado. Entre outras, as medidas tomadas no período 2003-2004 no que concerne ao caráter remuneratório mostram preocupação em reforçar a agenda do sistema meritocrático, mediante a instituição de gratificação por desempenho, reestruturação de carreiras e revisão de remunerações e de gratificações no âmbito dos Poderes Legislativo, Executivo, Judiciário e no Ministério Público da União.


Para o exercício de 2005, o Orçamento prevê gastos da ordem de R\$ 97,1 bilhões para pagamento de pessoal ativo, inativos e pensionistas da União. O crescimento dessa despesa, de 10,6% em relação à projeção do total da despesa para o exercício de 2004, deve-se à concessão de reajustes e às novas contratações ocorridas neste exercício. Os gastos do Poder Legislativo representam 4,6% do total, do Poder Judiciário e Ministério Público da União, 14,5% e do Poder Executivo 80,9%. No que concerne ao Poder Legislativo, estão reservados R\$ 91,7 milhões para nomeação de novos servidores, objetivando complementar o quadro de pessoal da Câmara dos Deputados, do Senado Federal e do Tribunal de Contas da União. Entre as dotações reservadas para o Legislativo, foi considerada a implementação dos planos de carreira concedidos aos servidores do Senado Federal e do Tribunal de Contas da União, obedecidos os limites estabelecidos na Lei Complementar nº 101, de 4 de maio de 2000.

No âmbito do Poder Judiciário, merece destaque a aprovação de leis que concedem reajustes e promovem adequação nos planos de carreira dos servidores daquele Poder e do Ministério Público da União, bem como a contínua criação de Varas, com o objetivo de garantir que maior número possível de cidadãos brasileiros tenham acesso à Justiça. Os efeitos financeiros decorrentes da aprovação das mencionadas leis podem ser percebidos a partir de 2004. Porém, é importante esclarecer que o impacto orçamentário anual desses planos consta da Proposta Orçamentária para 2005.

No âmbito do Poder Executivo pretende-se dar continuidade à revisão das estruturas salariais dos cargos e carreiras. A Proposta Orçamentária para 2005 destina mais de R\$ 1 bilhão com objetivo de prosseguir com essa revisão em algumas categorias funcionais.

Os recursos reservados para as despesas com nomeações, novas contratações, revisões remuneratórias e remanejamentos de cargos e funções, no âmbito do Poder Executivo, estão alocados em ações específicas no Ministério do Planejamento, Orçamento e Gestão.

Em continuidade às ações anteriormente descritas e em cumprimento ao art. 85 da Lei no 10.934, de 11 de agosto de 2004 - (LDO 2005), o Anexo V do Projeto de Lei Orçamentária para 2005, apresenta o detalhamento, os limites financeiros e os quantitativos no âmbito dos Poderes, das autorizações para a concessão de vantagens, admissão de novos profissionais, criação de cargos, empregos e funções e alterações na estrutura remuneratória de cargos e carreiras.



VII - Sistemas Previdenciários

O Governo Federal responde pela gestão do Regime Geral de Previdência Social - RGPS, que atende aos trabalhadores da iniciativa privada, e pelo Regime Próprio dos Servidores Públicos da União.

O crescimento das necessidades de financiamento dos sistemas de previdência social do país nos últimos anos obriga a busca de medidas capazes de assegurar a sua sustentabilidade, especialmente para os exercícios corrente e próximo, em que os benefícios concedidos pelo RGPS entre os períodos de 1994 a 1997 estão sendo revisados. Além disso, o aumento real do salário mínimo, correspondente ao crescimento do PIB real per capita em 2004, já está sendo considerado nas projeções dos benefícios previdenciários. Para fazer frente a esse aumento, estão programadas medidas de combate às fraudes e à sonegação, o que deverá proporcionar aumento da arrecadação além daquele gerado pelo crescimento da economia e pelos reflexos da Emenda Constitucional no 40, de 2003.

Para o exercício de 2005, as projeções apontam um déficit conjunto de R\$ 60,8 bilhões, ou 3,3% do Produto Interno Bruto - PIB, sendo que R\$ 30,3 bilhões referem-se ao RGPS e R\$ 30,5 bilhões ao Regime Próprio dos Servidores Públicos da União.

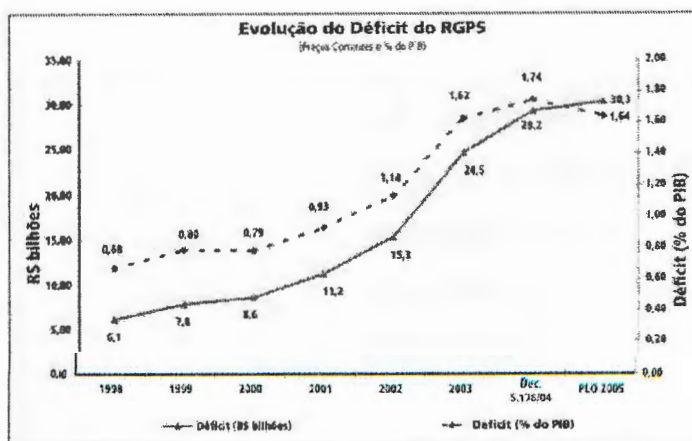
As receitas do Regime Geral de Previdência Social - RGPS sofrerão influência da recuperação da atividade econômica, das reformas obtidas com a aprovação da EC

no 40 e da reformulação da estrutura de arrecadação do Instituto Nacional de Seguridade Social para combater a sonegação e aumentar a capacidade de recuperação de créditos previdenciários. As despesas, por sua vez, serão fundamentalmente afetadas pela nova regra de correção do salário mínimo e pelo passivo previdenciário oriundo da revisão do valor dos benefícios concedidos entre fevereiro de 1994 a dezembro de 1997.

A Lei de Diretrizes Orçamentárias para 2005 estabeleceu uma nova regra de recuperação do salário mínimo real, que além da reposição das perdas inflacionárias dada pelo INPC receberá também os frutos positivos do crescimento da economia em 2004, com a incorporação da variação da renda *per capita* real.

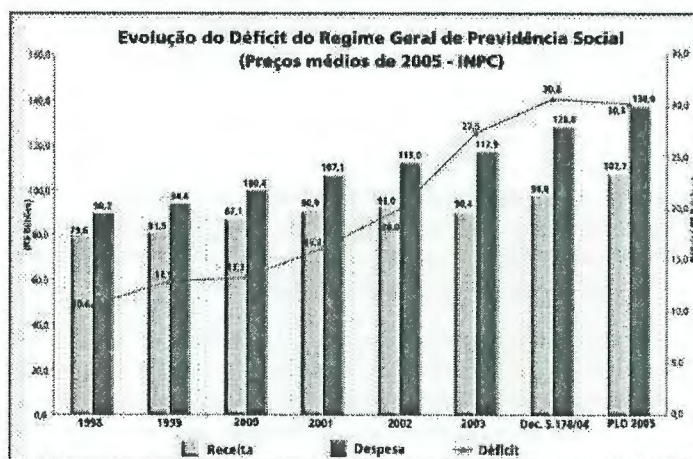
A revisão do valor dos benefícios concedidos entre março

Regime de Previdência do Setor Privado



de 1994 e fevereiro de 1997 terá um impacto significativo na Proposta Orçamentária de 2005, sendo R\$ 2,0 bilhões a título da incorporação de novos valores ao fluxo mensal de pagamentos e R\$ 3,0 bilhões para o pagamento da dívida do RGPS com cerca de 1,57 milhões de trabalhadores.

O Regime Geral de Previdência Social tem apresentado um déficit crescente nos últimos anos, como pode ser observado no gráfico a seguir. Em 2005, estima-se um déficit de R\$ 30,3 bilhões, que corresponde a 1,64% do PIB. No que diz respeito às receitas, a arrecadação líquida do Instituto Nacional do Seguro Social - INSS apresenta, no período analisado, uma tendência de crescimento em termos reais. Em 2005, os seguintes fatores colaboram para que o déficit do INSS seja um pouco menor em termos nominais que o esperado para 2004: o impacto do ganho de receita decorrente da expectativa de crescimento da economia e a intensificação das ações de combate à sonegação e às fraudes.

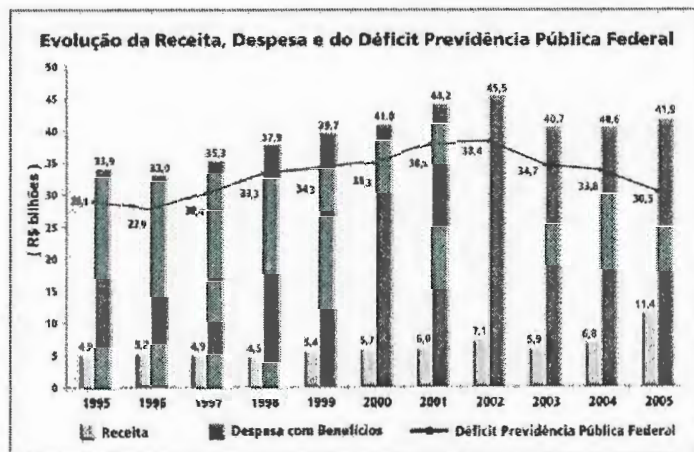



Regime de Previdência dos Servidores Públicos Federais

Quanto ao Regime Próprio de Previdência Social, cabe salientar que apresenta na programação o aumento da contribuição da União para o regime próprio de 11% para 22% da folha dos servidores civis, o aumento da faixa de isenção da contribuição sobre os inativos de R\$ 1.560,0 para R\$ 2.508,00, conforme decisão do Supremo Tribunal Federal - STF, e a incorporação do abono de permanência que isenta os servidores com direito a aposentadoria a fim de estimulá-los a permanecerem em atividade.

A atual proposta orçamentária apresenta um déficit para

previdência pública federal bem menor em relação ao Produto Interno Bruto que o verificado no ano anterior. Esse resultado deve-se à mudança no percentual de contribuição do empregador de 11% para 22%. O déficit do regime próprio dos servidores federais continua bastante elevado: neste orçamento, será de R\$ 30,5 bilhões, representando 1,65% do PIB, conforme ilustrado no gráfico a seguir:





VIII - Dívida Pública Federal

O desempenho da economia brasileira nos últimos meses reflete a consolidação das diretrizes de política econômica, baseadas na sustentação de uma política fiscal responsável e de uma política monetária empenhada no cumprimento das metas de inflação. O comprometimento com a questão fiscal - que se aprofundou, a partir do início do ano passado, com o estabelecimento de metas de superávit primário mais rigorosas - procurou, em última análise, garantir uma dinâmica de relação dívida/PIB compatível com a situação das contas públicas do País. Já do ponto de vista da política monetária, o comprometimento com o sistema de metas de inflação, demonstrado desde os primeiros dias do Governo, transmitiu ao mercado segurança em relação ao papel da estabilidade econômica no futuro do País.

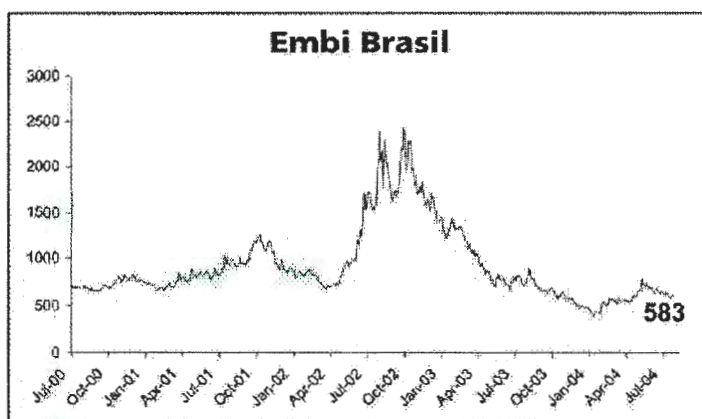
O ano de 2004, por sua vez, vem se caracterizando, além da continuidade destas políticas, pelo aprofundamento das reformas que deverão significar a qualificação do ambiente institucional brasileiro, facilitando o funcionamento da economia como um todo e melhorando as condições de investimento no País. Estas reformas - que envolvem desde questões macroeconômicas, como a reforma da previdência social e regulamentação das Parcerias Público-Privadas, até aspectos micro-econômicos, como eliminações de distorções tributárias - contribuem diretamente para o desempenho da economia, uma vez que se constituem num fator de credibilidade e confiança no País.

Dentre as medidas de desoneração tributária, faz-se importante destacar as novas regras de tributação decrescente, que buscam incentivar aplicações de médio e longo prazo, por meio de tratamento tributário diferenciado. Tal iniciativa terá efeito positivo sobre o perfil da dívida pública, na medida em que a compra de títulos de maior prazo será estimulada. Dessa forma, no que se refere ao gerenciamento da dívida pública, as modificações auxiliarão o Tesouro Nacional, especialmente nas suas diretrizes de alongamento do prazo médio do estoque da dívida e de redução dos custos da DPMFi. Com relação a esta última diretriz, espera-se uma significativa redução no pagamento de juros, que poderá ser percebida já a partir de 2005.

Ao se estabelecerem tais pilares, concomitantemente a uma melhora substancial nas contas externas, foi possível que os avanços obtidos na administração da dívida em 2003 fossem continuados com as diretrizes estabelecidas pelo Plano Anual de Financiamento - 2004, notadamente, no que tange à substituição de parte dos títulos remunerados pela variação cambial e pela taxa Selic por títulos com rentabilidade prefixada ou vinculada a índices de preços, bem como ao desenvolvimento da estrutura a termo de taxa de juros. Essas diretrizes visam fornecer referencial claro dos objetivos da política de refinanciamento do Tesouro Nacional, sem, no entanto, imobilizar a sua administração em momentos em que seja necessária flexibilidade em relação à estratégia.

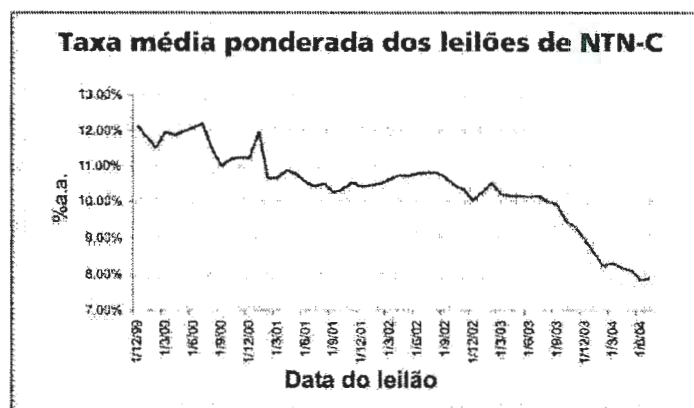
Administração da Dívida Pública Federal

Para consecução dessas diretrizes, tem-se observado esforço contínuo do Tesouro Nacional no aprimoramento do mercado de títulos públicos, por meio da adoção de medidas que permitam a ampliação da liquidez dos títulos em mercado, a melhora do perfil da dívida pública e a correção rápida de divergências que possam desviá-la do caminho traçado no Plano para 2004. Dentre essas medidas, podemos destacar: (i) criação de referência (benchmarks) para títulos prefixados (Letras do Tesouro Nacional - LTN) e para títulos remunerados pela taxa SELIC (Letras Financeiras do Tesouro - LFT), por meio da concentração de emissões em pontos de mais longo prazo nas curvas dos títulos; (ii) operações de troca de títulos de curto prazo por mais longos; (iii) resgates antecipados de títulos prefixados e indexados a índice de preço; e (iv) manutenção de um saldo de caixa do Tesouro Nacional, o qual, ao transmitir segurança ao mercado quanto à capacidade de pagamento da dívida, contribui para reduzir seu custo médio, mesmo em momentos favoráveis.



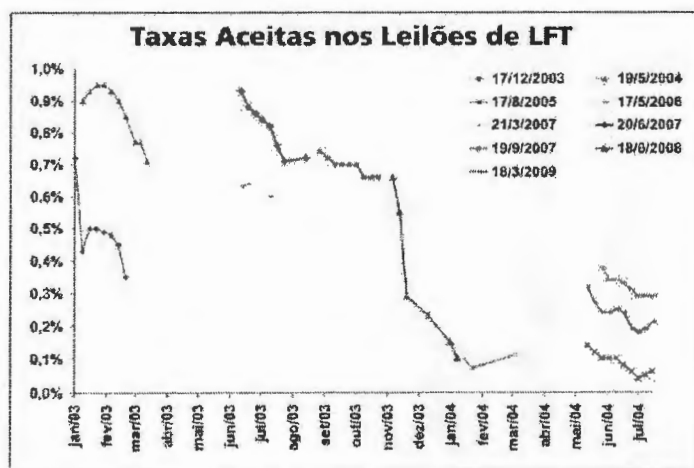
Os resultados desta combinação de fatores são visíveis na tendência de queda do risco país no período 2003/2004, e na conseqüente redução da pressão sobre as taxas de juros no médio e longo prazo, evidenciada pela trajetória decrescente das taxas dos leilões dos títulos indexados ao IGP-M, as Notas do Tesouro Nacional - Série C. Estes títulos, de prazos mais longos, tiveram a taxa média ponderada dos leilões reduzida de 10,53% a.a. em fevereiro de 2003, para 7,90% a.a.

em junho de 2004, conforme observado no gráfico a seguir.



Outro efeito dessa evolução está relacionado à capacidade do Tesouro Nacional em manter o curso da dívida pública em linha com o Plano Anual de Financiamento, após a volatilidade ocorrida

no mercado a partir do final do primeiro trimestre deste ano. Isto pôde ser observado inclusive no comportamento das taxas aceitas nas emissões dos títulos prefixados (LTN) e os remunerados pela taxa SELIC (LFT), que, após o aumento que se seguiu a um longo período de queda, retomaram sua trajetória declinante.

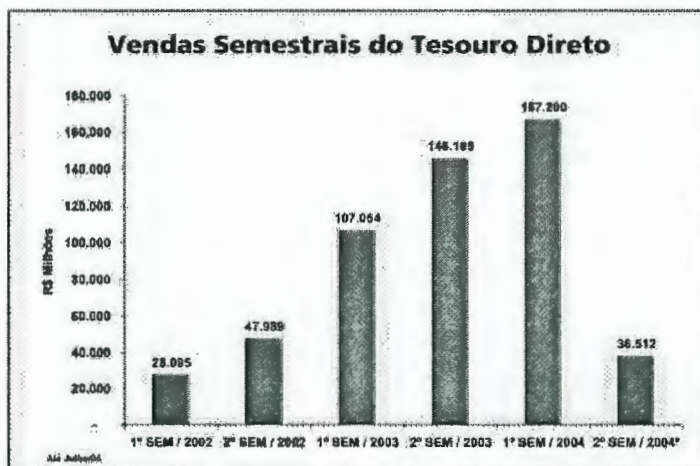


Efeito semelhante se deu em relação às emissões externas, quando a perspectiva de elevação da taxa de juros norte-americana restringiu as colocações dos países emergentes no mercado internacional. Neste contexto, o Governo Federal obteve êxito em dar continuidade ao programa de emissões para 2004, sem que isso tenha significado aumento expressivo no custo dos novos títulos, fazendo com que, até julho se tenha alcançado 81,8% do volume de emissões previsto no Plano de 2004 (US\$ 5,5 bilhões).

Destacam-se, por fim, algumas medidas adicionais adotadas pelo Tesouro Nacional, que contribuíram significativamente para o desenvolvimento desse novo ambiente institucional: (i) emissão de títulos com rentabilidade prefixada e cupom semestral de juros (NTN-F), visando desenvolver o mercado de títulos prefixados de prazo mais longo; (ii) implementação da Conta Investimento, com o objetivo principal de aumentar o volume de ativos negociados no

mercado secundário, propiciando o incremento da base de investidores; (iii) calendário regular de reuniões com representantes da previdência complementar (aberta e fechada) e de instituições financeiras (tais como ANBID, ANDIMA e FEBRABAN), buscando promover maior aproximação com investidores institucionais; iv) ampliação da base de investidores e incentivo a formação de poupança de longo prazo para pequenos investidores, por meio, dentre outros, das vendas de títulos públicos pela internet - programa Tesouro Direto.

Em particular, no que se refere ao Tesouro Direto, além de contribuir para a ampliação da base de investidores e a disseminação de informações sobre a dívida pública, o Tesouro Nacional buscou mudar a cultura dos poupadores, oferecendo alternativa de investimento a pequenos investidores que não viam os títulos públicos como um instrumento de poupança. Com isso, ao longo dos seus 28 meses de existência, o programa já ultrapassou a marca de R\$ 500 milhões vendidos (R\$ 533 milhões), 27.205 investidores cadastrados e 72 agentes de custódia habilitados, como pode ser observado nos gráficos a seguir:



Assim como ocorreu ao longo dos últimos anos, o Tesouro Nacional tem utilizado o Plano Anual de Financiamento 2004 como um instrumento efetivo de gerenciamento da dívida pública, seguindo suas diretrizes, adotando as suas estratégias e buscando atingir as metas nele estabelecidas. Dessa forma, no segundo semestre deste ano, a administração da dívida continuará se valendo, dentro das condições oferecidas pelo mercado, da estratégia seguida no primeiro semestre.

No que tange particularmente às emissões externas, seguindo a política utilizada no primeiro semestre, que levou o Governo a alcançar mais de 80% do volume programado para o ano, espera-se completar o restante das emissões programadas para este ano, aproveitando-se de janelas de mercado que possibilitem captar os recursos, sem pressões sobre o custo da dívida.

Em termos de resultados, o que se espera, em linhas gerais, é o aumento do prazo médio do estoque da Dívida Pública Federal - DPF (interna e externa), bem como redução do percentual da dívida vincendo em 12 meses. Por outro lado, no que se refere à composição da DPF, em particular da dívida interna (DPMFi), espera-se crescimento da participação dos títulos prefixados e indexados a índices de preços, e redução nas parcelas correspondentes aos títulos remunerados pela Selic e referenciados/denominados em câmbio. O intervalo de variação para estes resultados é apresentado nas tabelas a seguir:

Resultados e Projeções 2003 e 2004
Dívida Pública Mobiliária Federal interna - DPMFi

Indicadores	2003	Jun/04	2004	
			Mínimo	Máximo
Estoque da DPMFi em Mercado (R\$ Bilhões)	711,4	758,2	820,0	880,0
Prazo Médio da DPMFi (meses)	31,1	29,8	34,0	38,0
% Vincendo em 12 meses	35,3	42,3	30,0	35,0
Participação no Estoque da DPMFi (%)				
Prefixado	12,5	16,8	13,0	23,0
Selic	61,4	57,5	50,0	61,0
Índice de Preços	13,6	14,9	15,0	21,0
Câmbio	10,8	8,9	5,0	7,0
TR e Outros	1,8	1,8	1,0	3,0

Resultados e Projeções 2003 e 2004 Dívida Pública Federal - DPF^a

Indicadores	2003	Jun/04	2004	
			Mínimo	Máximo
Estoque da DPF em Mercado (R\$ Bilhões)	985,8	989,3	1.080,0	1.150,0
Prazo Médio da DPF (meses)	39,0	38,0	40,0	45,0
% Vincendo em 12 meses	30,7	35,1	26,0	32,0
Participação no Estoque da DPF (%)				
Prefixado	9,5	12,9	9,0	19,0
Selic	46,5	44,0	39,0	47,0
Índice de Preços	10,3	11,5	12,0	17,0
Câmbio	32,4	30,2	24,0	30,0
TR e Outros	1,4	1,4	1,0	3,0

^a Inclui Títulos da Dívida Externa de responsabilidade do Tesouro Nacional

Estratégia para Administração da Dívida Pública Federal

Tendo como base o processo gradual de alongamento e prefixação da dívida pública, as emissões de títulos públicos em mercado, para o exercício de 2005, serão realizadas por meio de oferta pública dos seguintes instrumentos: i) Letras do Tesouro Nacional (LTN) - títulos bullet com rentabilidade prefixada, ii) Letras Financeiras do Tesouro (LFT) - remunerados pela taxa Selic, iii) Notas do Tesouro Nacional - série C (NTN-C) - títulos indexados ao IGP-M, iv) Notas do Tesouro Nacional - série B (NTN-B), títulos indexados ao IPCA, e v) Notas do Tesouro Nacional - série F (NTN-F), títulos com rentabilidade prefixada e pagamento de cupom semestral.

Como instrumentos auxiliares para a administração da DPF, pretende-se manter a realização de leilões de recompra de títulos de curto prazo, para redução do risco de refinanciamento, de títulos de longo prazo, para estímulo à liquidez, além do resgate antecipado dos cupons das NTN-B, para ampliar a liquidez deste título no mercado. Buscar-se-á, também, realizar leilões de troca de títulos que vencem no curto prazo por outros mais longos, objetivando reduzir o risco de refinanciamento, aumentar a liquidez e auxiliar o alongamento do perfil da dívida pública.

No que diz respeito à maturação dos títulos do Tesouro Nacional na carteira do Banco Central do Brasil, foi considerado, para fins de estratégia, o refinanciamento integral dos vencimentos de principal (atualizado pela variação do IGP-M), por meio da emissão de títulos prefixados.

Emissões especiais também estão sendo programadas e poderão ocorrer para atender a diversos programas do Governo, dentre os quais, destacam-se: i) do Programa de Incentivo à Redução da Presença do Setor Público na Atividade Bancária (PROES), em razão de contratos anteriormente assinados e cujas condições de efetividade ainda não foram concluídas; ii) do pagamento de equalizações do Programa de Financiamento às Exportações (PROEX); iii) do programa de reconhecimento de dívidas do Fundo de Compensação das Variações Salariais (FCVS); e iv) de securitização de dívidas diversas, ainda em fase de reconhecimento.

Objetiva-se também dar continuidade ao projeto de divulgação do Programa TESOIRO DIRETO, contribuindo para ampliar a base de investidores e promover a cultura de poupança de longo prazo. O significativo aumento das vendas de títulos (122,3% em julho/2004, quando comparado a julho de 2003) e do número de investidores cadastrados no Programa (27.205 em julho/2004 contra 11.992 no mesmo período de 2003), atestam a aceitabilidade do Programa.

No que tange à atuação do Governo Brasileiro no mercado financeiro internacional, o Tesouro Nacional dará continuidade à estratégia de captações externas implementada com sucesso nos últimos anos, tendo por diretrizes o alongamento de prazos, a redução de custos e o estabelecimento de uma curva de referência para os títulos brasileiros, principalmente nos mercados de euro e dólar.

Sob tal estratégia, pretende-se, ainda, dar continuidade, sempre que as condições de mercado permitirem, aos processos de recompra de títulos, minimizando as necessidades de refinanciamento do período, e de substituição da dívida externa reestruturada por títulos mais simples e convencionais, aproveitando oportunidades de mercado que permitam alcançar as diretrizes já mencionadas. Novos aportes financeiros por parte de organismos multilaterais de crédito também serão considerados, visando apoiar as reformas estruturais em curso e o financiamento de projetos prioritários do Governo.



**IX - Agências
Financeiras Oficiais
de Fomento
(Instituições Financeiras)**

Para 2005, as Agências Financeiras Oficiais de Fomento (Instituições Financeiras) reservaram R\$ 52,1 bilhões para aplicações em operações de crédito, no consolidado do Programa de Dispêndios Globais. Esse resultado representa aumento do fluxo líquido das operações de crédito para o próximo exercício, envolvendo recursos de geração própria, de terceiros e do Tesouro Nacional (Fundos Constitucionais). Os recursos alocados representam apenas uma indicação, uma vez que os volumes de concessão de crédito são definidos periodicamente, de acordo com a política monetária do Governo Federal.

Não constam daquele total R\$ 7,3 bilhões referentes às transferências entre as empresas integrantes do Sistema BNDES.

As aplicações previstas pelas Agências de Fomento estão coerentes com as prioridades e metas da Administração Federal e com as disposições constantes da Lei de Diretrizes Orçamentárias para 2005. Respeitadas as especificidades de cada instituição, maior montante de recursos está sendo canalizado para financiar os setores de intermediação financeira, industrial, de serviços, rural, de habitação e outros. Em obediência às limitações legais, são também direcionados recursos para o financiamento de projetos a cargo da União, dos Estados e Municípios.

Em conformidade com a Lei no 10.934, de 11.08.2004 (LDO - 2005), dados detalhados sobre os valores relativos à aplicação dos recursos - por agência, Região, Unidade da Federação, setor de atividade, porte do tomador do empréstimo, fonte de recursos, recebimentos no período e saldos atuais - serão disponibilizados no conjunto das informações complementares a serem encaminhadas ao Congresso Nacional em até 15 dias após a remessa do Projeto de Lei Orçamentária.

O conjunto das Instituições Financeiras Federais conta, na proposta do Orçamento de Investimento para o exercício de 2005, com R\$ 3,4 bilhões destinados aos gastos com aquisição e manutenção de bens do Ativo Imobilizado.


Desse montante, cerca de R\$ 1,6 bilhão está reservado aos projetos que envolvem a instalação, modernização e manutenção de agências e postos de atendimento distribuídos por todo o território nacional.

Para aplicação em infra-estrutura de apoio, os recursos previstos para o conjunto das instituições financeiras são da ordem de R\$ 1,8 bilhão.

Do total de investimentos propostos para o exercício de 2005, as instituições Banco do Brasil S.A. e Caixa Econômica Federal são responsáveis por dispêndios correspondentes a 62% e 27%, respectivamente.

Aplicações em Operações de Crédito

Investimentos no Ativo Imobilizado



Anexo da Avaliação das Necessidades de Financiamento

Com a finalidade de garantir a redução gradual da relação Dívida Pública/PIB, mantendo a estabilidade de preços e criando condições favoráveis ao crescimento sustentado, a Lei de Diretrizes Orçamentárias - LDO para 2005 fixou a meta de resultado primário de 3,15% para a União. Desse total 2,45% do PIB referem-se aos orçamentos fiscal e da seguridade social e 0,70% ao orçamento de investimento das empresas estatais, o que totaliza R\$ 45,3 bilhões e R\$ 12,9 bilhões, respectivamente.

Conforme exigido no art. 11 da LDO 2005, é apresentada adiante a avaliação das necessidades de financiamento do governo central, discriminando os principais itens de receitas e despesas que afetam a determinação da meta de resultado primário. A Tabela a seguir demonstra a evolução desses agregados, indicando os resultados primário e nominal do Governo Central observados na execução de 2003, na Lei Orçamentária e na reprogramação de 2004, e os implícitos no Projeto de Lei Orçamentária de 2005.

Resultados Primário e Nominal do Governo Federal

Discriminação	Realizado 2003		Lei 2004		Reprog 2004		PL 2005	
	R\$ milhões	% PIB	R\$ milhões	% PIB	R\$ milhões	% PIB	R\$ milhões	% PIB
I. RECEITAS PRIMÁRIAS	357,0	23,56	409,9	24,00	410,7	24,49	497,4	24,73
1. Receita Administrada	242,9	16,03	279,9	16,39	281,0	16,76	302,3	16,34
2. Arrec. Líquida INSS	80,7	5,33	92,6	5,42	93,2	5,56	107,7	5,62
3. Receitas Não Administradas	33,6	2,22	37,7	2,21	36,8	2,19	47,7	2,58
Contribuições	0,4	0,03	0,4	0,02	0,9	0,02	0,6	0,03
Dividendos	3,6	0,25	3,6	0,21	3,4	0,20	4,2	0,22
Cota-Parte de Contribuições Financeiras	10,9	0,72	11,6	0,68	11,7	0,70	15,7	0,65
Receita Propria	5,4	0,36	6,6	0,39	6,2	0,37	6,8	0,37
Demais Receitas	13,1	0,86	15,4	0,90	15,2	0,91	20,4	1,10
4. Incentivos Fiscais	-0,2	-0,01	-0,2	-0,02	-0,3	-0,02	-0,3	-0,01
II. TRANSFERÊNCIAS A ESTADOS E MUNICÍPIOS	56,9	3,76	64,3	3,76	62,3	3,71	69,9	3,78
1. Despesa Orçamentária	57,6	3,82	63,7	3,73	62,2	3,71	69,1	3,74
2. Subsídio Fundos Regionais	0,9	0,06	1,0	0,06	1,2	0,07	1,2	0,07
3. Ajuste Caixa / Competência	-1,6	-0,12	-0,4	-0,02	-1,1	-0,07	-0,5	-0,03
III. RECEITA LÍQUIDA (I - II)	300,0	19,81	345,6	20,24	348,5	20,78	387,5	20,95
IV. DESPESAS	260,8	17,21	303,7	17,79	307,2	18,32	342,1	18,50
1. Pessoal e Encargos Sociais	75,8	5,00	80,1	4,69	83,3	4,97	90,3	4,64
Despesa Orçamentária	75,9	5,01	80,5	4,71	82,0	4,91	90,6	4,91
Ajuste Caixa / Competência	-0,1	-0,01	-0,4	-0,02	-0,7	-0,04	0,5	-0,03
2. Benefícios da Previdência	105,3	6,93	122,2	7,16	122,4	7,30	132,6	7,44
Despesa Orçamentária	107,7	7,11	123,1	7,21	123,4	7,31	130,6	7,40
Ajuste Caixa / Competência	-2,4	-0,16	-0,9	-0,05	-1,0	-0,06	-1,0	-0,06
3. Despesas Obrigatórias Típicas do Ministério da Saúde	10,6	1,23	21,4	1,25	21,5	1,28	24,0	1,29
4. Despesas Obrigatórias Típicas do Ministério da Educação	1,9	0,12	2,1	0,12	2,1	0,12	2,9	0,16
5. Outras Despesas Obrigatórias	28,4	1,87	36,0	2,11	39,5	2,35	37,0	2,00
6. Discrecionárias Poderes Legislativo/Judiciário/MPU	2,1	0,10	3,1	0,18	3,1	0,18	3,9	0,21
7. Discrecionárias Poder Executivo	31,1	2,05	30,0	2,28	35,5	2,11	42,7	2,26
8. Parcela Primária da Reserva de Contingência							2,8	0,15
9. Ajuste Caixa / Competência	-2,5							
V. DISCREPÂNCIA ESTATÍSTICA	-0,5	-0,04			-0,2	-0,01		
VI. PRIMÁRIO FISCAL E SEGURIDADE (III - IV + V)	38,7	2,56	41,8	2,45	41,1	2,45	45,3	2,45
VII. JUROS NOMINAIS	-100,2	-6,66	-102,2	-6,10	-75,1	-4,40	-90,3	-4,38
VIII. NOMINAL GOVERNO FEDERAL (VI + VII)	-62,2	-4,10	-43,3	-2,53	-34,0	-2,03	-35,0	-1,89
IX. PRIMÁRIO EMPRESAS ESTATAIS	9,6	0,63	12,0	0,70	11,7	0,70	12,9	0,70
X. PRIMÁRIO UNIÃO (VI + IX)	48,3	3,19	53,8	3,15	52,8	3,15	58,3	3,15

De acordo com o estabelecido na alínea "b", inciso III, do art. 11 da LDO, seguem também os parâmetros econômicos atualizados, que foram utilizados para a estimativa de cada segmento. Além disso, em atendimento ao inciso IV do mesmo art. 11, cumpre ressaltar que a responsabilidade pela apuração e divulgação dos resultados fiscais, para fins de cumprimento da meta ao final do exercício, é do Banco Central do Brasil - BACEN.

Metodologia de cálculo do resultado primário e nominal dos orçamentos fiscal e da seguridade social e os parâmetros utilizados

As Necessidades de Financiamento do Setor Público referem-se a uma metodologia consagrada internacionalmente para a avaliação de políticas fiscais, consistindo da soma entre o resultado primário do Setor Público Não-Financeiro e o pagamento de juros por competência. O resultado primário de um determinado ente, por sua vez, diz respeito à diferença entre receitas e despesas primárias, em um determinado período, e pode ser apurado por dois critérios: pela variação do nível de endividamento do ente durante o período considerado, ou pela soma dos itens de receita e despesa que geram o resultado. O primeiro critério, chamado "abaixo da linha", é calculado também pelo BACEN e considerado resultado oficial, por fornecer também o nível de endividamento final obtido com a geração do superávit/déficit primário. O segundo, denominado "acima da linha", possibilita o controle dos itens que compõem o resultado, sendo fundamental para a elaboração dos orçamentos e planejamento fiscal para um exercício financeiro.

A metodologia da necessidade de financiamento do setor público implícito nesta Proposta Orçamentária está condicionada à meta fiscal estabelecida na LDO 2005, que pressupõe um volume de receitas compatível com ela e com o montante de despesas necessárias para o funcionamento da máquina pública.

Dessa forma, são apresentadas adiante as metodologias das principais receitas e despesas constantes do Projeto de Lei Orçamentária para 2005, em valores correntes, sendo que os principais indicadores econômicos utilizados para as estimativas são os apresentados no quadro a seguir:

Parâmetros Econômicos 2004

PIB			Mercado de Trabalho - Var. média s/ ano anterior			
R\$ milhões	Variação Real	Deflator	Massa Salarial	Ocupação	PEA	Rendim. Nominal
1.849.755,3	4,00%	6,13%	9,09%	2,50%	2,90%	6,54%

Inflação - IGP/DI		Inflação - IPCA		Câmbio - Taxa Média	
Var. Média	Var. Acum.	Var. Média	Var. Acum.	Variação	R\$/US\$
7,28%	5,26%	5,38%	4,50%	4,40%	3,16

Receitas, exceto Previdência Social

Para a apuração do resultado são consideradas apenas as receitas primárias, excluindo-se as provenientes de privatização.

A composição de cada um dos itens que integram a receita primária é identificada a seguir:

Administradas: incluem os impostos e as principais contribuições, tanto sociais quanto de intervenção no domínio econômico, arrecadadas pela União e administradas pela Secretaria da Receita Federal do Ministério da Fazenda - SRF, com exceção daquelas diretamente arrecadadas pelos órgãos da administração pública. As estimativas dessas receitas são determinadas, primordialmente, pelo nível de atividade econômica e inflação.

Concessões: compõem-se de todas as permissões da União para que empresas privadas explorem determinados serviços, tais como os setores de telecomunicações, petróleo e energia elétrica. O valor programado para 2005 é calculado em função da expectativa de venda dessas permissões, conforme cronograma elaborado pelas respectivas agências reguladoras.

Dividendos: consideram-se as projeções de todos os pagamentos a serem efetuados pelas empresas estatais controladas pela União e pelas empresas em que a União tenha participação acionária, a título de remuneração do capital investido pelo Governo Federal.

Cota-Parte de Compensações Financeiras: compreende as parcelas recebidas pela exploração de petróleo, xisto, gás natural, recursos minerais e recursos hídricos para geração de energia elétrica, incluídos os royalties devidos pela Itaipu Binacional ao Brasil. Nesses casos, variáveis como o volume de produção e o preço internacional do barril de petróleo, a quantidade de energia gerada e seu preço são fundamentais para a estimativa dessas receitas.

Receitas Próprias: consideram-se nessa rubrica as receitas arrecadadas diretamente pelos órgãos públicos da Administração direta ou indireta, em decorrência, principalmente, da prestação de serviços e de convênios. Assim como as receitas tributárias e de contribuições, são preponderantemente influenciadas pelo crescimento do PIB e inflação.

Demais Receitas: nesse grupo destacam-se o salário-educação, as pensões militares, as doações e outras taxas e contribuições vinculadas a diversos órgãos da Administração Pública Federal.

Incentivos Fiscais: parcela do imposto de renda pago por pessoas jurídicas que fizeram opção pela aplicação em projetos considerados prioritários para o desenvolvimento das regiões Norte e Nordeste e do Estado do Espírito Santo:

Fundos de Incentivos Fiscais - PLO 2005		R\$ milhões
Fundo de Investimentos do Nordeste - FINOR		155,0
Fundo de Investimentos da Amazônia - FINAM		111,4
Fundo de Recuperação Econômica do Estado do Espírito Santo - FUNRES		7,0
TOTAL		273,4

Transferências Constitucionais por Repartição de Receita

Integram esse item as transferências constitucionais e legais a Estados, Municípios e Distrito Federal; os Fundos Constitucionais do Norte, Nordeste e Centro-Oeste; o IOF ouro; o salário-educação; as compensações financeiras; as receitas da Contribuição de intervenção no Domínio Econômico - Combustíveis (CIDE); as receitas de concursos de prognósticos e as transferências do Imposto Territorial Rural - ITR.

A metodologia empregada para mensuração do resultado primário requer que as despesas sejam apuradas pelo regime contábil de caixa, diferentemente das constantes do orçamento, as quais seguem o regime de competência. Para compatibilizar esses diferentes critérios, é necessário fazer um ajuste que, no caso dos Fundos de Participação, é estimado pela diferença entre os recursos arrecadados no último decêndio do mês de dezembro de 2004, repassados em 2005, e os de 2005, repassados em 2006. Esse ajuste está estimado em R\$ 0,6 bilhão para 2005.

Também é computada nesse item a estimativa do impacto primário dos financiamentos realizados com os recursos dos Fundos Constitucionais do Norte, Nordeste e Centro-Oeste, calculada com base no custo de oportunidade da aplicação de tais recursos utilizando-se taxas de juros de mercado. Tal estimativa, que em 2005 perfaz R\$ 1,2 bilhão, é feita pela aplicação, sobre o patrimônio líquido de cada Fundo, da diferença entre a Taxa de Juros de Longo Prazo - TJLP e a taxa de retorno efetiva da carteira de financiamento, e reflete o montante de subsídios que são absorvidos pelos beneficiários desses Programas, incluindo taxas administrativas, rebates de juros e principal e outros benefícios previstos na legislação vigente.

Despesas, exceto Benefícios Previdenciários

Do lado das despesas, para apuração dos resultados primário e nominal, leva-se em conta apenas os gastos não-financeiros ou primários, que excluem os pagamentos de amortizações da dívida pública, assim como as despesas que geram créditos da União com terceiros, chamadas de despesas financeiras.

Consta no Projeto de Lei Orçamentária para 2005, em todas as categorias de programação de despesa, código identificador de sua natureza primária, conforme determinado no § 4º, do art. 7º da LDO 2005.

A composição de cada um dos itens de despesa primária é identificada a seguir:

Pessoal e Encargos Sociais: estão incluídos os dispêndios com pessoal civil e militar do Governo Central, incluindo ativos, inativos

e pensionistas, bem como os precatórios alimentícios fixados para o período. Engloba toda a despesa classificada no grupo de natureza de despesa "Pessoal e Encargos Sociais", exceto as despesas com encargos sociais da União para o Regime Próprio de Previdência, que passam a ser classificadas como despesa financeira. Assim como o item de Transferências Constitucionais, o valor dessa rubrica é ajustado para o regime de caixa, mediante incorporação da variação da folha de pagamentos do mês de dezembro dos exercícios financeiros de 2003 e 2004, haja vista que os valores empenhados e liquidados nesse mês (despesa orçamentária, por competência), serão pagos efetivamente apenas em janeiro do ano seguinte. A estimativa desse ajuste para 2005 é de R\$ 0,5 bilhão. Adicionalmente, cumpre ressaltar que no demonstrativo de resultado primário não está sendo computada, tanto na receita quanto na despesa, a contribuição patronal para o regime próprio de previdência dos servidores públicos, pelo fato de representar uma mera duplicação de valores, não interferindo no resultado fiscal.

Outras Despesas Não-Discrecionárias: excetuadas as transferências constitucionais e legais a Estados e Municípios, constituem os pagamentos relativos aos programas de Seguro-Desemprego e Abono Salarial; Sentenças Judiciais; complementação da União ao FUNDEF; benefícios da Lei Orgânica de Assistência Social - LOAS; benefícios da Renda Mensal Vitalícia; indenizações relativas ao Programa de Garantia da Atividade Agropecuária - PROAGRO e outras despesas previstas no anexo de despesas obrigatórias da LDO 2004, inclusive os Subsídios e Subvenções no âmbito das Operações Oficiais de Crédito, do Ministério da Agricultura, Pecuária e Abastecimento e do Ministério de Minas e Energia. Também estão incluídos na apuração do resultado primário os impactos relativos à capitalização da Empresa Gestora de Ativos - EMGEA no valor de R\$ 1.050,5 milhões e dos Fundos Constitucionais no valor de R\$ 630,0 milhões, oriundos do reprovimento das aplicações dessas entidades. No caso do Programa de Financiamento às Exportações - PROEX está computado, além da parcela de equalização de taxas de juros (despesa primária obrigatória), o resultado líquido de R\$ 358,4 milhões entre desembolsos e amortizações a ser realizado no exercício de 2005.

Despesas Discrecionárias: classificam-se nessa rubrica as despesas primárias de execução não-obrigatória no âmbito dos Poderes Executivo, Legislativo e Judiciário e do Ministério Público da União. Para essas despesas, os Poderes possuem a discricionariedade de alocação das dotações orçamentárias de acordo com suas metas e prioridades. Atente-se que, caso seja necessária a limitação de empenho e movimentação financeira para o cumprimento da meta fiscal, essa limitação recairá sobre esse item de despesa, conforme estabelece o art. 9º da Lei de Responsabilidade Fiscal, combinado com o art. 72 da LDO para 2005.

Por princípio, na elaboração orçamentária, assume-se que o float de despesas discrecionárias, assim como das outras despesas obrigatórias não mencionadas, seja nulo, admitindo-se que o

montante dessas despesas de exercícios anteriores a serem pagas em 2005 seja o mesmo de despesas de competência deste exercício a serem pagas em 2006.

Resultado do Regime Geral da Previdência Social

Arrecadação Líquida da Previdência: refere-se à arrecadação da Contribuição dos Empregadores e Trabalhadores para a Seguridade Social, prevista no inciso I, alínea "a", e no inciso II do art. 195 da Constituição, deduzidos os valores transferidos a terceiros, principalmente aos órgãos do chamado sistema "S". Por ser uma contribuição que incide sobre folha salarial, tem como parâmetro mais importante para estimação o crescimento da massa salarial nominal, índice que varia em função da população economicamente ativa com carteira de trabalho assinada e do rendimento nominal médio desse grupo de trabalhadores, ambos apurados pela Pesquisa Mensal de Emprego do IBGE.

Benefícios da Previdência: engloba todos os benefícios que compõem o Regime Geral de Previdência Social, como aposentadorias, pensões, demais auxílios e sentenças judiciais previstas para quitar o passivo decorrente da revisão do valor dos benefícios concedidos no período de março de 1994 a fevereiro de 1997. Os parâmetros que mais influenciam a estimativa para esses gastos são o Índice Nacional de Preços ao Consumidor - INPC - do IBGE e o crescimento esperado do Produto Interno Bruto real per capita de 2004, que será utilizado para corrigir o valor real do salário mínimo. Vale ressaltar que foi utilizado o regime contábil de caixa no texto deste expediente.

Resultado Nominal do Governo Central

Para a apuração do resultado nominal, acrescentam-se as despesas líquidas totais com os juros nominais da dívida pública ao resultado primário. Essas despesas são apuradas pelo regime de competência e, na prática, correspondem ao componente financeiro das necessidades de financiamento do Setor Público.

Metodologia de cálculo das empresas estatais

Para a apuração do resultado primário das empresas estatais federais, não são considerados os dados do Programa de Dispendios Globais - PDG das empresas Braspetro Oil Company - BOC, Braspetro Oil Services Company - BRASOIL, Fronape International Company - FIC, Petrobrás International Finance Company - PIFCo, Petrobrás Internacional Braspetro B.V. - PIB-BV, Petrobrás Netherlands B.V. - PNBV e 5283 Participações Ltda., todas do Grupo Petrobrás, que, por atuarem exclusivamente no exterior, não afetam os agregados macroeconômicos internos. Os dispendios

das instituições financeiras estatais também não afetam o resultado fiscal, uma vez que, devido às suas características, o endividamento líquido desse conjunto de empresas não é computado no total da dívida líquida.

O resultado fiscal das empresas estatais federais considera o impacto do orçamento da Itaipu Binacional, devido à corresponsabilidade da União na liquidação de suas dívidas, embora seus dispêndios não sejam fixados pelos órgãos de coordenação e controle brasileiros.

Conforme Quadro a seguir, estima-se que as empresas estatais federais deverão gerar em 2005 superávit primário de R\$ 12,9 bilhões, equivalentes a 0,70% do PIB, valor compatível com o montante fixado no Anexo de Metas Fiscais, constante da Lei no 10.934, de 11 de agosto de 2004 (LDO - 2005).

Empresas do Setor Produtivo Estatal
Programa de Dispendios Globais - PDG - Exercício de 2005

Necessidade de Financiamento Líquido - NEFIL (acima da linha)
Lei nº 10.934, de 11 de agosto de 2004 (LDO/2005), art. 11, inciso VI

Discriminação	PDG - Programação	
	R\$ milhões	% do PIB
I - RECEITAS TOTAIS	207.351	11,25
- Operacionais	188.398	13,25
- Venda de Bens/serviços	183.621	9,96
- Demais Operacionais	4.777	0,26
- Financeiras	5.906	0,32
- Demais Não-Operacionais	10.686	0,58
- Outras Receitas	2.168	0,12
- Transferências do Tesouro Nacional	193	0,01
II - DESPESAS TOTAIS	201.932	10,96
- Pessoal e Encargos Sociais	12.658	0,69
- Encargos Financeiros	10.204	0,55
- Outros Custeios	143.232	7,77
- Materiais e Produtos	38.466	2,09
- Serviços de Terceiros	20.004	1,09
- Tributos e Encargos Parafiscais	59.073	3,21
- Demais Custeios	25.689	1,39
- Investimentos	25.523	1,38
- Outros Dispendios de Capital	10.315	0,56
III - AJUSTE CRITÉRIO COMPETÊNCIA/CAIXA	3.755	0,20
- Variação de Contas a Pagar (vincendo)	5.513	0,30
- Variação de Contas a Receber (vincendo)	2.282	0,12
- Variação Receitas/Despesas Financeiras	524	0,03
IV - RESULTADO OPERACIONAL (I - II + III)	9.174	0,50
V - Juros Líquidos (Receita - Despesa)	(3.774)	(0,20)
VI - RESULTADO PRIMÁRIO (IV - V)	12.948	0,70

OBS.: Valores positivos = superávit

Para o cálculo do resultado operacional das empresas estatais, sob a ótica de regime de caixa, são consideradas apenas as receitas genuinamente arrecadadas pelas empresas. Por outro lado, são abatidas todas as despesas correntes e de capital, inclusive dispêndios com investimentos e exclusive as amortizações de operações de crédito. Para a apuração do resultado primário, são também excluídas as receitas e despesas financeiras.

Considerando que as receitas e despesas constantes do Programa de Dispêndios Globais - PDG das estatais estão expressas segundo o regime de competência, para o cálculo do resultado primário utiliza-se a rubrica "Ajuste Critério Competência/Caixa", na qual são identificadas as variações das rubricas "Contas a Receber" e "Contas a Pagar".

A obtenção do superávit primário das estatais está pautada, principalmente, na receita oriunda da venda de bens e serviços. Do total dessas receitas, estimadas para 2005 em R\$ 183,6 bilhões, o Grupo Petrobrás é responsável por 76% (R\$ 138,7 bilhões), seguido pelo Grupo Eletrobrás com 12% (R\$ 22,7 bilhões).

As demais receitas não-operacionais decorrem, basicamente, da alienação de bens, de aluguéis e outras receitas. Nessa rubrica está incluída a estimativa de ingresso de recursos para a Petrobrás holding, decorrente da conclusão de negócios relacionados a projetos a serem implantados em parceria com o setor privado, denominados Projects Finances.

As demais receitas referem-se aos ingressos de aportes de capital, bem como de outros recursos não resultantes da tomada de empréstimos e financiamentos.

Os gastos estimados com "Pessoal e Encargos Sociais" estão compatíveis com os valores previstos para o corrente ano e com os planos de cargos e salários de cada empresa.

A rubrica "Materiais e Produtos" indica a previsão de gastos com a aquisição de matérias-primas, produtos para revenda, compra de energia, material de consumo e outros. Do total previsto nessa rubrica para 2005, R\$ 38,5 bilhões, o Grupo Petrobrás é responsável por R\$ 24,7 bilhões (64%), que se destinam, principalmente, à aquisição de petróleo e derivados no mercado externo. O Grupo Eletrobrás, por sua vez, deverá gastar cerca de R\$ 12,9 bilhões, principalmente, na aquisição da energia elétrica produzida por Itaipu Binacional e por produtores independentes.

Os dispêndios com "Serviços de Terceiros" resultam da contratação de serviços técnicos, administrativos e operacionais e dos indiretos com pessoal próprio. O Grupo Petrobrás despenderá cerca de R\$ 12,3 bilhões, que representam aproximadamente 62% do total de gastos estimados em R\$ 20,0 bilhões. A maior parte desses dispêndios está vinculada à manutenção de equipamentos,

especialmente ligados à exploração e produção de petróleo nas plataformas marítimas.


Do total previsto para "Tributos e Encargos Parafiscais", R\$ 59,1 bilhões, cerca de 90% (R\$ 53,0 bilhões) são de responsabilidade do Grupo Petrobrás, em virtude da expectativa de recolhimento de tributos incidentes sobre a venda de combustíveis e outras receitas operacionais, bem como sobre rendimentos financeiros.

Nos "Demais Custeios", destacam-se o pagamento de royalties pelos Grupos Petrobrás e Eletrobrás, nos valores de R\$ 9,7 bilhões e de R\$ 367,1 milhões, respectivamente, e por Itaipu Binacional (R\$ 1,0 bilhão), além de aluguéis de plataformas e outras instalações.

Os investimentos, no montante de R\$ 25,5 bilhões, diferem do total consignado no Orçamento de Investimento, uma vez que, conforme mencionado no conceito de Necessidade de Financiamento Líquido - acima da linha, não são considerados os dispêndios das empresas BOC, Brasoil, FIC, PIFCo, PNBV, PIB-BV e 5283 Participações, do Grupo Petrobrás, bem como das instituições financeiras.

Na rubrica "Outros Dispendios de Capital" estão incluídas as provisões para pagamento de dividendos pelas empresas estatais do setor produtivo (R\$ 6,7 bilhões), inversões financeiras em outras empresas (R\$ 1,8 bilhão) e operações de Projects Finances da Petrobrás (R\$ 1,5 bilhão).

Apesar do crescimento de R\$ 3,6 bilhões nos investimentos propostos para 2005, comparativamente ao limite fixado para o corrente ano, as empresas do setor produtivo estatal apresentam desempenho, em termos de Necessidade de Financiamento Líquido, superior em R\$ 1,2 bilhão ao previsto para 2004, graças aos ganhos de produtividade obtidos nos últimos anos, à redução do endividamento e à rígida administração dos gastos correntes.



**Anexo dos
Objetivos das
Políticas Monetária,
Creditícia e Cambial**

A condução da política monetária em 2003 esteve vinculada ao compromisso fundamental de preservação da estabilidade de preços. Dessa forma, a atuação do Banco Central de reverter o quadro de intensas incertezas na economia brasileira no início do ano e fazer as projeções de inflação convergirem para metas estabelecidas, levou em consideração também os custos envolvidos em termos de perda de produto, o que ficou evidenciado quando a Autoridade Monetária atuou de forma a trazer a inflação ocorrida para a trajetória de convergência, desenhada na Carta Aberta encaminhada pelo Presidente do Banco Central ao Ministro da Fazenda em janeiro de 2003.

Nesse cenário, o Comitê de Política Monetária (Copom) decidiu aumentar a meta para a taxa Selic de 25% a.a. em dezembro de 2002, para 25,5% a.a. em janeiro de 2003, e para 26,5% a.a. em fevereiro, mantendo-a nesse patamar até junho. Em fevereiro, o Banco Central decidiu aumentar também a alíquota de recolhimento compulsório sobre depósitos à vista. Assinale-se que essas medidas foram fortalecidas pelo comprometimento da política fiscal com a obtenção de superávits primários compatíveis com a sustentabilidade da dívida pública.

Os primeiros resultados da ação da política monetária e da austeridade da política fiscal se fizeram perceber já no primeiro semestre. A partir de maio as expectativas para a inflação, doze meses à frente, passaram a convergir para a trajetória das metas ajustadas propostas.

A partir de meados do ano, o quadro macroeconômico tornou-se mais favorável, permitindo que a política monetária fosse flexibilizada. Assim, a taxa de inflação passou a apresentar tendência declinante, e o Copom iniciou o processo de redução gradativa da taxa básica de juros, de forma que em dezembro de 2003 a meta para a taxa Selic era de 16,5% ao ano. Adicionalmente a alíquota do recolhimento compulsório sobre recursos à vista foi reduzida em 15 pontos percentuais, retornando ao patamar anterior de 45%.

A distensão da política monetária conferiu novo dinamismo à produção industrial, às vendas no varejo e aos investimentos. A recuperação do nível de atividade no segundo semestre do ano seguiu processo observado em outros períodos recentes de retomada, sendo impulsionada inicialmente e com maior intensidade pelo aumento da demanda por bens de consumo duráveis e bens de capital.

O ajuste promovido nas contas externas ao longo do ano foi uma resposta à rápida deterioração das condições de financiamento externo ocorrida no segundo semestre de 2002. Em 2003, principalmente no segundo semestre, as condições do mercado internacional tornaram-se ainda mais favoráveis sob diversos aspectos. O aumento significativo da liquidez internacional traduziu-se em valorização generalizada das bolsas de valores dos países emergentes, tendência favorecida pelo patamar reduzido das taxas

Atualização do Anexo da LDO-2005, em cumprimento ao disposto no art. 4º, § 4º da Lei Complementar no 101, de 2000

de juros americanas. Em paralelo à relativa estabilidade da taxa de câmbio, verificou-se também a recuperação nos termos de troca brasileiros, durante o ano, que contribuiu para resultados recordes de exportações e saldos comerciais crescentes. O conjunto desses fatores influenciou positivamente o resultado do balanço de pagamentos.

O comportamento do setor externo da economia brasileira e os resultados da balança comercial intensificaram a reversão das expectativas, consolidando as condições para as captações de bônus soberanos com spreads menores, ampliando o acesso de empresas residentes a recursos externos e permitindo que a taxa de rolagem nas operações de longo prazo de dívida privada superasse 100% no ano, mais que o dobro da assinalada em 2002.


A política cambial traduziu-se na preservação do regime de taxas flutuantes. A redução no grau de incerteza da economia abriu espaço para que o Governo reduzisse a participação de títulos públicos vinculados à variação cambial, bem como a oferta de hedge. A liquidez no mercado de câmbio permitiu também que o Tesouro Nacional efetuasse aquisições significativas de divisas diretamente junto ao mercado, contribuindo para trajetória benigna das reservas internacionais.

O desempenho favorável da economia na segunda metade de 2003, evidenciado pela expressiva recuperação do nível de atividade registrada nesse período, manteve-se no primeiro semestre de 2004. Essa trajetória refletiu, ao lado resultados do setor externo, a continuidade do crescimento das concessões de crédito - tanto para pessoas físicas quanto para pessoas jurídicas -, cuja relevância é maior para a trajetória da demanda por bens duráveis. Além disso, ampliaram-se progressivamente os sinais de recuperação do mercado de trabalho, primeiro com aumentos de massa salarial e de níveis de emprego, seguidos da inversão da trajetória decrescente dos rendimentos reais assinalada ao longo de 2003, e, afinal, pela queda da taxa de desemprego. As condições do mercado de trabalho são um fator importante para o desempenho das vendas de bens de consumo não-duráveis - principal categoria de bens finais da indústria.

Assinale-se o esforço empreendido pelo Governo no sentido de ampliar o acesso da sociedade ao crédito e aos serviços financeiros. Nesse sentido implementou-se um programa de inclusão bancária, envolvendo a possibilidade de criação de contas simplificadas nos bancos, a regulamentação do microcrédito, das cooperativas de crédito e dos correspondentes bancários. Adicionalmente, foi implementado Projeto de Democratização do Crédito, que, por intermédio da revisão das normas do sistema financeiro, deverá aumentar os empréstimos. Avançou-se também na discussão da Lei de Falências, um dos mecanismos identificados pelo Projeto de Redução dos Juros e do Spread Bancários pelos quais o governo poderia estimular a expansão do crédito.

A recomposição da demanda interna, entretanto, constitui fator preponderante para a sustentação da retomada do nível da atividade. Nesse sentido, saliente-se o aumento recente nos rendimentos reais, derivado do comportamento do mercado de trabalho, e cuja consolidação se viabiliza mediante uma evolução favorável das taxas de inflação.

Nesse contexto, o Governo volta a ratificar o comprometimento com os objetivos de política fiscal, principalmente quanto à meta de superávit primário definida para o ano. A tendência para médio e longo prazos é de continuidade do equilíbrio fiscal em todos os níveis de governo, com maior ênfase no gerenciamento das despesas, inclusive em face da aplicação de dispositivos legais que inibem práticas que comprometam a eficiência do gasto público, no contexto das diretrizes vinculadas à Lei de Responsabilidade Fiscal. A manutenção de uma política fiscal rigorosa continuará sendo um requisito fundamental para que possa haver espaço para consolidação de uma política monetária mais flexível, respeitadas as metas de inflação definidas pelo Conselho Monetário Nacional, definidas para 2005 em 4,5%, com intervalo de tolerância de mais 2,5 p.p. e de menos 2,5 p.p.



**Demonstrativo
Sintético do
Programa de
Dispêndios Globais das
Empresas Estatais
LDO, Art. 11, inciso VI**

Empresas do Setor Produtivo

ORÇAMENTO DE INVESTIMENTO 2005**DEMONSTRATIVO SINTÉTICO DO PROGRAMA DE DISPÊNDIOS GLOBAIS DAS EMPRESAS ESTATAIS - USOS E FONTES**

LDO, Art 11, inciso VI

22000 MINISTÉRIO DA AGRICULTURA, PECUÁRIA E ABASTECIMENTO**22205 CENTRAIS DE ABASTECIMENTO DO AMAZONAS S.A. (EM LIQUIDAÇÃO)**

R\$ 1,00

USOS	VALOR	FONTES	VALOR
DISPÊNDIOS CORRENTES	1.112.000	RECEITAS	4.002.000
PESSOAL E ENCARGOS SOCIAIS	552.000	SUBSIDIO DO TESOURO	552.000
SERVIÇOS DE TERCEIROS	210.000	RECEITA OPERACIONAL	400.000
UTILIDADES E SERVIÇOS	20.000	RECEITA NÃO OPERACIONAL	3.050.000
TRIBUTOS E ENC. PARAFISCAIS	150.000	TOTAL DAS FONTES	4.002.000
DEMAIS DISPÊNDIOS CORRENTES	180.000	VARIAÇÃO DO DISPONÍVEL	-2.890.000
TOTAL DOS USOS	1.112.000	TOTAL LIQUIDO DAS FONTES	1.112.000

22208 CENTRAIS DE ABASTECIMENTO DE MINAS GERAIS S.A.

R\$ 1,00

USOS	VALOR	FONTES	VALOR
DISPÊNDIOS DE CAPITAL	5.030.600	RECEITAS	27.650.000
INVESTIMENTOS	4.120.400	RECEITA OPERACIONAL	12.100.000
OUTROS DISP. DE CAPITAL	910.200	RECEITA NÃO OPERACIONAL	15.550.000
DISPÊNDIOS CORRENTES	22.299.920	TOTAL DAS FONTES	27.650.000
PESSOAL E ENCARGOS SOCIAIS	6.509.830	VARIAÇÃO DE CAPITAL DE GIRO	-50.000
MATERIAIS E PRODUTOS	549.100	VARIAÇÃO DO DISPONÍVEL	-269.480
SERVIÇOS DE TERCEIROS	6.129.180		
UTILIDADES E SERVIÇOS	7.705.540		
TRIBUTOS E ENC. PARAFISCAIS	1.140.740		
DEMAIS DISPÊNDIOS CORRENTES	265.530		
TOTAL DOS USOS	27.330.520	TOTAL LIQUIDO DAS FONTES	27.330.520

22209 COMPANHIA DE ARMAZÉNS E SILOS DO ESTADO DE MINAS GERAIS

R\$ 1,00

USOS	VALOR	FONTES	VALOR
DISPÊNDIOS DE CAPITAL	900.000	RECEITAS	18.550.958
INVESTIMENTOS	900.000	RECEITA OPERACIONAL	16.606.869
DISPÊNDIOS CORRENTES	14.688.787	RECEITA NÃO OPERACIONAL	1.944.089
PESSOAL E ENCARGOS SOCIAIS	5.154.327	TOTAL DAS FONTES	18.550.958
MATERIAIS E PRODUTOS	1.141.343	VARIAÇÃO DE CAPITAL DE GIRO	-597.733
SERVIÇOS DE TERCEIROS	3.264.299	VARIAÇÃO DO DISPONÍVEL	-2.364.438
UTILIDADES E SERVIÇOS	1.770.183		
TRIBUTOS E ENC. PARAFISCAIS	1.789.865		
DEMAIS DISPÊNDIOS CORRENTES	1.568.770		
TOTAL DOS USOS	15.588.787	TOTAL LIQUIDO DAS FONTES	15.588.787

ORÇAMENTO DE INVESTIMENTO 2005**DEMONSTRATIVO SINTÉTICO DO PROGRAMA DE DISPÊNDIOS GLOBAIS DAS EMPRESAS ESTATAIS - USOS E FONTES**

LDO, Art 11, Inciso VI

22212 COMPANHIA DE ENTREPOSTOS E ARMAZÉNS GERAIS DE SÃO PAULO		R\$ 1,00	
USOS	VALOR	FONTES	VALOR
DISPÊNDIOS DE CAPITAL	8.100.000	RECEITAS	104.570.076
INVESTIMENTOS	8.100.000	RECEITA OPERACIONAL	85.641.284
DISPÊNDIOS CORRENTES	95.909.123	RECEITA NÃO OPERACIONAL	18.928.792
PESSOAL E ENCARGOS SOCIAIS	28.960.000	TOTAL DAS FONTES	104.570.076
MATERIAIS E PRODUTOS	6.000.000	VARIAÇÃO DO DISPONÍVEL	-560.953
SERVIÇOS DE TERCEIROS	27.596.944		
UTILIDADES E SERVIÇOS	14.738.220		
TRIBUTOS E ENC. PARAFISCAIS	10.113.959		
DEMAIS DISPÊNDIOS CORRENTES	8.500.000		
TOTAL DOS USOS	104.009.123	TOTAL LÍQUIDO DAS FONTES	104.009.123

ORÇAMENTO DE INVESTIMENTO 2005**DEMONSTRATIVO SINTÉTICO DO PROGRAMA DE DISPÊNDIOS GLOBAIS DAS EMPRESAS ESTATAIS - USOS E FONTES**

LDO, Art 11, inciso VI

25000 MINISTÉRIO DA FAZENDA**25207 SERVIÇO FEDERAL DE PROCESSAMENTO DE DADOS**

R\$ 1,00

USOS	VALOR	FONTES	VALOR
DISPÊNDIOS DE CAPITAL	89.503.264	RECEITAS	1.505.085.307
INVESTIMENTOS	77.003.264	RECEITA OPERACIONAL	1.478.483.670
OUTROS DISP. DE CAPITAL	12.500.000	RECEITA NÃO OPERACIONAL	26.601.637
DISPÊNDIOS CORRENTES	1.389.177.039	TOTAL DAS FONTES	1.505.085.307
PESSOAL E ENCARGOS SOCIAIS	590.876.455	VARIAÇÃO DE CAPITAL DE GIRO	-290.443
MATERIAIS E PRODUTOS	8.749.176	VARIAÇÃO DO DISPONÍVEL	-26.114.561
SERVIÇOS DE TERCEIROS	257.501.877		
UTILIDADES E SERVIÇOS	16.661.630		
TRIBUTOS E ENC. PARAFISCAIS	214.341.019		
DEMAIS DISPÊNDIOS CORRENTES	301.046.882		
TOTAL DOS USOS	1.478.680.303	TOTAL LIQUIDO DAS FONTES	1.478.680.303

25211 CASA DA MOEDA DO BRASIL

R\$ 1,00

USOS	VALOR	FONTES	VALOR
DISPÊNDIOS DE CAPITAL	42.000.000	RECEITAS	375.536.532
INVESTIMENTOS	30.000.000	RECEITA OPERACIONAL	365.104.116
OUTROS DISP. DE CAPITAL	12.000.000	RECEITA NÃO OPERACIONAL	10.434.416
DISPÊNDIOS CORRENTES	329.929.041	OPERAÇÕES DE CREDITO	10.000.000
PESSOAL E ENCARGOS SOCIAIS	76.614.033	OPER.CRED.INT.-BENS/SERV.	10.000.000
MATERIAIS E PRODUTOS	162.899.698	TOTAL DAS FONTES	385.536.532
SERVIÇOS DE TERCEIROS	30.115.819	VARIAÇÃO DE CAPITAL DE GIRO	-7.136.187
UTILIDADES E SERVIÇOS	11.593.419	AJUSTES REC. E DESP. FINANC.	2.309.958
TRIBUTOS E ENC. PARAFISCAIS	33.853.764	VARIAÇÃO DO DISPONÍVEL	-8.783.262
ENCARGOS FINANCEIROS E OUTROS	3.646.908		
OPERAÇÕES INTERNAS	3.646.908		
DEMAIS DISPÊNDIOS CORRENTES	9.205.400		
TOTAL DOS USOS	371.929.041	TOTAL LIQUIDO DAS FONTES	371.929.041

ORÇAMENTO DE INVESTIMENTO 2005**DEMONSTRATIVO SINTÉTICO DO PROGRAMA DE DISPÊNDIOS GLOBAIS DAS EMPRESAS ESTATAIS - USOS E FONTES**

LDO, Art 11, Inciso VI

25228 BB - ADMINISTRADORA DE CARTÕES DE CREDITO S.A.				R\$ 1,00
USOS	VALOR	FONTES	VALOR	
DISPÊNDIOS DE CAPITAL	2.118.576	RECEITAS	28.081.742	
OUTROS DISP. DE CAPITAL	2.118.576	RECEITA OPERACIONAL	7.114.606	
DISPÊNDIOS CORRENTES	25.963.900	RECEITA NÃO OPERACIONAL	20.967.136	
PESSOAL E ENCARGOS SOCIAIS	933.998	TOTAL DAS FONTES	28.081.742	
SERVIÇOS DE TERCEIROS	541.008	VARIAÇÃO DE CAPITAL DE GIRO	-25.738.342	
UTILIDADES E SERVIÇOS	553.907	VARIAÇÃO DO DISPONÍVEL	25.739.076	
TRIBUTOS E ENC. PARAFISCAIS	7.223.575			
ENCARGOS FINANCEIROS E OUTROS	13.138.330			
OUTRAS FONTES	13.138.330			
DEMAIS DISPÊNDIOS CORRENTES	3.573.082			
TOTAL DOS USOS	28.082.476	TOTAL LIQUIDO DAS FONTES	28.082.476	
25229 BB - CORRETORA DE SEGUROS E ADMINISTRADORA DE BENS S.A.				R\$ 1,00
USOS	VALOR	FONTES	VALOR	
DISPÊNDIOS DE CAPITAL	36.583.552	RECEITAS	332.564.732	
OUTROS DISP. DE CAPITAL	36.583.552	RECEITA OPERACIONAL	317.439.616	
DISPÊNDIOS CORRENTES	295.981.180	RECEITA NÃO OPERACIONAL	15.125.116	
PESSOAL E ENCARGOS SOCIAIS	9.097.743	TOTAL DAS FONTES	332.564.732	
MATERIAIS E PRODUTOS	25.483	VARIAÇÃO DE CAPITAL DE GIRO	16.272.735	
SERVIÇOS DE TERCEIROS	229.444.072	VARIAÇÃO DO DISPONÍVEL	-16.272.735	
UTILIDADES E SERVIÇOS	1.119.779			
TRIBUTOS E ENC. PARAFISCAIS	52.545.942			
DEMAIS DISPÊNDIOS CORRENTES	3.748.161			
TOTAL DOS USOS	332.564.732	TOTAL LIQUIDO DAS FONTES	332.564.732	
25230 COBRA TECNOLOGIA S.A.				R\$ 1,00
USOS	VALOR	FONTES	VALOR	
DISPÊNDIOS DE CAPITAL	37.000.000	RECEITAS	1.329.701.120	
INVESTIMENTOS	27.000.000	RECEITA OPERACIONAL	1.320.000.000	
OUTROS DISP. DE CAPITAL	10.000.000	RECEITA NÃO OPERACIONAL	9.701.120	
DISPÊNDIOS CORRENTES	1.239.396.303	TOTAL DAS FONTES	1.329.701.120	
PESSOAL E ENCARGOS SOCIAIS	41.091.274	VARIAÇÃO DE CAPITAL DE GIRO	-15.393.886	
MATERIAIS E PRODUTOS	321.716.781	AJUSTES REC. E DESP. FINANC.	2.306.912	
SERVIÇOS DE TERCEIROS	693.732.603	VARIAÇÃO DO DISPONÍVEL	-40.217.843	
UTILIDADES E SERVIÇOS	9.133.517			
TRIBUTOS E ENC. PARAFISCAIS	140.201.353			
ENCARGOS FINANCEIROS E OUTROS	4.781.912			
OPERAÇÕES INTERNAS	4.781.912			
DEMAIS DISPÊNDIOS CORRENTES	28.738.863			
TOTAL DOS USOS	1.276.396.303	TOTAL LIQUIDO DAS FONTES	1.276.396.303	

ORÇAMENTO DE INVESTIMENTO 2005**DEMONSTRATIVO SINTÉTICO DO PROGRAMA DE DISPÊNDIOS GLOBAIS DAS EMPRESAS ESTATAIS - USOS E FONTES**

LDO, Art 11, inciso VI

25246 BBTUR - VIAGENS E TURISMO LTDA.

R\$ 1,00

USOS	VALOR	FONTES	VALOR
DISPÊNDIOS DE CAPITAL	3.625.202	RECEITAS	63.182.078
INVESTIMENTOS	2.265.000	RECEITA OPERACIONAL	61.592.371
OUTROS DISP. DE CAPITAL	1.360.202	RECEITA NÃO OPERACIONAL	1.589.707
DISPÊNDIOS CORRENTES	59.912.671	TOTAL DAS FONTES	63.182.078
PESSOAL E ENCARGOS SOCIAIS	23.121.138	VARIAÇÃO DE CAPITAL DE GIRO	4.727.482
MATERIAIS E PRODUTOS	655.172	VARIAÇÃO DO DISPONÍVEL	-4.371.687
SERVIÇOS DE TERCEIROS	9.368.014		
UTILIDADES E SERVIÇOS	3.551.720		
TRIBUTOS E ENC. PARAFISCAIS	11.422.901		
ENCARGOS FINANCEIROS E OUTROS	212.927		
OPERAÇÕES INTERNAS	212.927		
DEMAIS DISPÊNDIOS CORRENTES	11.580.799		
TOTAL DOS USOS	63.537.873	TOTAL LIQUIDO DAS FONTES	63.537.873

25276 EMPRESA GESTORA DE ATIVOS

R\$ 1,00

USOS	VALOR	FONTES	VALOR
DISPÊNDIOS DE CAPITAL	2.298.046.776	RECEITAS	2.310.731.428
INVESTIMENTOS	898.200	RECEITA OPERACIONAL	3.214.827
AMORTIZAÇÕES DE CREDITO DE LONGO PRAZO	2.038.925.911	RECEITA NÃO OPERACIONAL	2.307.516.601
OUTRAS FONTES	2.038.925.911	RETORNO DE APLIC. FINANC. LP	2.012.597.374
OUTROS DISP. DE CAPITAL	258.222.665	TOTAL DAS FONTES	4.323.328.802
DISPÊNDIOS CORRENTES	3.274.383.827	VARIAÇÃO DE CAPITAL DE GIRO	26.208.727
PESSOAL E ENCARGOS SOCIAIS	7.691.537	AJUSTES REC. E DESP. FINANC.	-274.262.746
MATERIAIS E PRODUTOS	102.319	VARIAÇÃO DO DISPONÍVEL	1.497.155.620
SERVIÇOS DE TERCEIROS	359.461.797		
UTILIDADES E SERVIÇOS	377.787		
TRIBUTOS E ENC. PARAFISCAIS	446.743.566		
ENCARGOS FINANCEIROS E OUTROS	2.380.819.703		
OUTRAS FONTES	2.380.819.703		
DEMAIS DISPÊNDIOS CORRENTES	79.187.118		
TOTAL DOS USOS	5.572.430.603	TOTAL LIQUIDO DAS FONTES	5.572.430.603

ORÇAMENTO DE INVESTIMENTO 2005

DEMONSTRATIVO SINTÉTICO DO PROGRAMA DE DISPÊNDIOS GLOBAIS DAS EMPRESAS ESTATAIS - USOS E FONTES

LDO, Art 11, inciso VI

25277 ATIVOS S.A. - COMPANHIA SECURITIZADORA DE CRÉDITOS FINANCEIROS				R\$ 1,00
USOS	VALOR	FONTES	VALOR	
DISPÊNDIOS DE CAPITAL	38.064.026	RECEITAS	95.160.000	
INVESTIMENTOS	200.000	RECEITA OPERACIONAL	93.000.000	
OUTROS DISP. DE CAPITAL	37.864.026	RECEITA NÃO OPERACIONAL	2.160.000	
DISPÊNDIOS CORRENTES	53.222.186	TOTAL DAS FONTES	95.160.000	
PESSOAL E ENCARGOS SOCIAIS	2.092.572	VARIAÇÃO DE CAPITAL DE GIRO	-1.743.381	
MATERIAIS E PRODUTOS	96.000	VARIAÇÃO DO DISPONÍVEL	-2.130.407	
SERVIÇOS DE TERCEIROS	19.137.158			
UTILIDADES E SERVIÇOS	837.600			
TRIBUTOS E ENC. PARAFISCAIS	26.877.011			
DEMAIS DISPÊNDIOS CORRENTES	4.181.845			
TOTAL DOS USOS	91.286.212	TOTAL LÍQUIDO DAS FONTES	91.286.212	

ORÇAMENTO DE INVESTIMENTO 2005**DEMONSTRATIVO SINTÉTICO DO PROGRAMA DE DISPÊNDIOS GLOBAIS DAS EMPRESAS ESTATAIS - USOS E FONTES**

LDO, Art 11, Inciso VI

32000 MINISTÉRIO DE MINAS E ENERGIA**32201 CENTRO DE PESQUISAS DE ENERGIA ELÉTRICA**

R\$ 1,00

USOS	VALOR	FONTES	VALOR
DISPÊNDIOS DE CAPITAL	15.796.588	RECEITAS	121.737.771
INVESTIMENTOS	14.213.500	RECEITA OPERACIONAL	117.663.371
AMORTIZAÇÕES DE CREDITO DE LONGO PRAZO	1.583.088	RECEITA NÃO OPERACIONAL	4.074.400
OUTRAS FONTES	1.583.088	TOTAL DAS FONTES	121.737.771
DISPÊNDIOS CORRENTES	108.965.425	VARIAÇÃO DE CAPITAL DE GIRO	5.072.039
PESSOAL E ENCARGOS SOCIAIS	66.576.000	VARIAÇÃO DO DISPONÍVEL	-2.047.797
MATERIAIS E PRODUTOS	3.500.000		
SERVIÇOS DE TERCEIROS	30.446.802		
UTILIDADES E SERVIÇOS	3.667.356		
TRIBUTOS E ENC. PARAFISCAIS	2.022.300		
ENCARGOS FINANCEIROS E OUTROS	586.452		
OUTRAS FONTES	586.452		
DEMAIS DISPÊNDIOS CORRENTES	2.166.515		
TOTAL DOS USOS	124.762.013	TOTAL LIQUIDO DAS FONTES	124.762.013

32204 ELETROBRÁS TERMONUCLEAR S.A.

R\$ 1,00

USOS	VALOR	FONTES	VALOR
DISPÊNDIOS DE CAPITAL	612.696.974	RECEITAS	1.615.125.000
INVESTIMENTOS	419.437.000	RECEITA OPERACIONAL	1.615.125.000
AMORTIZAÇÕES DE CREDITO DE LONGO PRAZO	193.259.974	OUTROS RECURSOS-LONGO PRAZO	42.094.988
OUTRAS FONTES	193.259.974	EMPR./FIN.(NÃO INST.FIN.)	42.094.988
DISPÊNDIOS CORRENTES	1.201.433.965	TOTAL DAS FONTES	1.657.219.988
PESSOAL E ENCARGOS SOCIAIS	185.757.733	VARIAÇÃO DE CAPITAL DE GIRO	176.910.951
MATERIAIS E PRODUTOS	394.753.000	AJUSTES REC. E DESP. FINANC.	-20.000.000
SERVIÇOS DE TERCEIROS	272.320.000		
UTILIDADES E SERVIÇOS	10.520.000		
TRIBUTOS E ENC. PARAFISCAIS	205.681.539		
ENCARGOS FINANCEIROS E OUTROS	97.523.867		
OUTRAS FONTES	97.523.867		
DEMAIS DISPÊNDIOS CORRENTES	34.877.826		
TOTAL DOS USOS	1.814.130.939	TOTAL LIQUIDO DAS FONTES	1.814.130.939

ORÇAMENTO DE INVESTIMENTO 2005**DEMONSTRATIVO SINTÉTICO DO PROGRAMA DE DISPÊNDIOS GLOBAIS DAS EMPRESAS ESTATAIS - USOS E FONTES**

LDO, Art 11, inciso VI

32223 CENTRAIS ELÉTRICAS BRASILEIRAS S.A.

R\$ 1,00

USOS	VALOR	FONTES	VALOR
DISPÊNDIOS DE CAPITAL	4.661.335.777	RECEITAS	11.166.504.324
INVESTIMENTOS	224.548.635	RECEITA OPERACIONAL	7.784.376.868
INVERSÕES FINANCEIRAS	337.430.412	RECEITA NÃO OPERACIONAL	3.382.127.456
AMORTIZAÇÕES DE CRÉDITO DE LONGO PRAZO	1.994.476.048	RETORNO DE APLIC. FINANC. LP	1.761.047.721
OPERAÇÕES EXTERNAS	1.795.752.788	OPERAÇÕES DE CRÉDITO	1.620.500.000
OUTRAS FONTES	198.723.260	OPER. CRED. EXT.-MOEDA/OUTRA	1.620.500.000
OUTROS DISP. DE CAPITAL	2.104.880.682	OUTROS RECURSOS-LONGO PRAZO	1.440.162.623
DISPÊNDIOS CORRENTES	9.812.201.228	DEMAIS RECURSOS DE LP	1.440.162.623
PESSOAL E ENCARGOS SOCIAIS	150.202.366	TOTAL DAS FONTES	15.988.214.668
MATERIAIS E PRODUTOS	7.409.538.054	VARIAÇÃO DE CAPITAL DE GIRO	-268.072.709
SERVIÇOS DE TERCEIROS	215.917.343	AJUSTES REC. E DESP. FINANC.	-328.526.760
UTILIDADES E SERVIÇOS	7.651.361	VARIAÇÃO DO DISPONÍVEL	-918.078.194
TRIBUTOS E ENC. PARAFISCAIS	1.287.048.507		
ENCARGOS FINANCEIROS E OUTROS	530.521.270		
OPERAÇÕES EXTERNAS	209.318.697		
OUTRAS FONTES	321.202.573		
DEMAIS DISPÊNDIOS CORRENTES	211.322.327		
TOTAL DOS USOS	14.473.537.005	TOTAL LÍQUIDO DAS FONTES	14.473.537.005

32224 CENTRAIS ELÉTRICAS DO NORTE DO BRASIL S.A.

R\$ 1,00

USOS	VALOR	FONTES	VALOR
DISPÊNDIOS DE CAPITAL	1.149.424.000	RECEITAS	3.989.688.018
INVESTIMENTOS	940.000.000	RECEITA OPERACIONAL	3.963.437.268
INVERSÕES FINANCEIRAS	120.000.000	RECEITA NÃO OPERACIONAL	26.250.750
AMORTIZAÇÕES DE CRÉDITO DE LONGO PRAZO	89.424.000	OUTROS RECURSOS-LONGO PRAZO	30.062.700
OPERAÇÕES INTERNAS	32.538.000	EMPR./FIN.(NÃO INST.FIN.)	15.502.700
OPERAÇÕES EXTERNAS	12.392.000	DEMAIS RECURSOS DE LP	14.560.000
OUTRAS FONTES	44.494.000	TOTAL DAS FONTES	4.019.750.718
DISPÊNDIOS CORRENTES	3.631.065.379	VARIAÇÃO DE CAPITAL DE GIRO	315.534.956
PESSOAL E ENCARGOS SOCIAIS	342.590.642	AJUSTES REC. E DESP. FINANC.	404.249.000
MATERIAIS E PRODUTOS	1.554.556.586	VARIAÇÃO DO DISPONÍVEL	40.954.705
SERVIÇOS DE TERCEIROS	154.054.843		
UTILIDADES E SERVIÇOS	8.124.659		
TRIBUTOS E ENC. PARAFISCAIS	420.072.062		
ENCARGOS FINANCEIROS E OUTROS	859.049.000		
OPERAÇÕES INTERNAS	184.184.000		
OPERAÇÕES EXTERNAS	1.886.000		
OUTRAS FONTES	672.979.000		
DEMAIS DISPÊNDIOS CORRENTES	292.617.587		
TOTAL DOS USOS	4.780.489.379	TOTAL LÍQUIDO DAS FONTES	4.780.489.379

ORÇAMENTO DE INVESTIMENTO 2005**DEMONSTRATIVO SINTÉTICO DO PROGRAMA DE DISPÊNDIOS GLOBAIS DAS EMPRESAS ESTATAIS - USOS E FONTES**

LDO, Art 11, inciso VI

32225 ELETROSUL CENTRAIS ELÉTRICAS S.A.

R\$ 1,00

USOS	VALOR	FONTES	VALOR
DISPÊNDIOS DE CAPITAL	498.441.901	RECEITAS	597.684.023
INVESTIMENTOS	269.430.500	RECEITA OPERACIONAL	521.266.166
INVERSÕES FINANCEIRAS	98.401.000	RECEITA NÃO OPERACIONAL	76.417.857
AMORTIZAÇÕES DE CREDITO DE LONGO PRAZO	44.208.638	RETORNO DE APLIC. FINANC. LP	109.410
OPERAÇÕES INTERNAS	1.848.030	OPERAÇÕES DE CREDITO	77.000.000
OUTRAS FONTES	42.360.608	OPER.CRED.INTERNAS-MOEDA	77.000.000
OUTROS DISP. DE CAPITAL	86.401.763	OUTROS RECURSOS-LONGO PRAZO	14.111.763
DISPÊNDIOS CORRENTES	425.335.532	EMPR./FIN.(NÃO INST.FIN.)	14.111.763
PESSOAL E ENCARGOS SOCIAIS	152.735.153	TOTAL DAS FONTES	688.905.196
MATERIAIS E PRODUTOS	9.881.281	VARIAÇÃO DE CAPITAL DE GIRO	98.805.593
SERVIÇOS DE TERCEIROS	64.678.723	AJUSTES REC. E DESP. FINANC.	-16.853.828
UTILIDADES E SERVIÇOS	2.362.216	VARIAÇÃO DO DISPONÍVEL	152.920.472
TRIBUTOS E ENC. PARAFISCAIS	83.367.223		
ENCARGOS FINANCEIROS E OUTROS	8.072.874		
OPERAÇÕES INTERNAS	2.352.387		
OUTRAS FONTES	5.720.487		
DEMAIS DISPÊNDIOS CORRENTES	104.238.062		
TOTAL DOS USOS	923.777.433	TOTAL LIQUIDO DAS FONTES	923.777.433

32226 COMPANHIA HIDRO ELÉTRICA DO SÃO FRANCISCO

R\$ 1,00

USOS	VALOR	FONTES	VALOR
DISPÊNDIOS DE CAPITAL	1.794.251.605	RECEITAS	4.247.019.981
INVESTIMENTOS	695.202.207	RECEITA OPERACIONAL	4.244.964.978
INVERSÕES FINANCEIRAS	112.500.057	RECEITA NÃO OPERACIONAL	2.055.003
AMORTIZAÇÕES DE CREDITO DE LONGO PRAZO	784.591.201	RETORNO DE APLIC. FINANC. LP	39.762.560
OPERAÇÕES INTERNAS	109.512.966	OPERAÇÕES DE CREDITO	45.000.000
OPERAÇÕES EXTERNAS	65.220.415	OPER.CRED.INTERNAS-MOEDA	45.000.000
OUTRAS FONTES	609.857.820	OUTROS RECURSOS-LONGO PRAZO	16.958.140
OUTROS DISP. DE CAPITAL	201.958.140	EMPR./FIN.(NÃO INST.FIN.)	16.958.140
DISPÊNDIOS CORRENTES	2.728.887.940	TOTAL DAS FONTES	4.348.740.681
PESSOAL E ENCARGOS SOCIAIS	312.664.209	VARIAÇÃO DE CAPITAL DE GIRO	160.339.097
MATERIAIS E PRODUTOS	491.789.976	AJUSTES REC. E DESP. FINANC.	14.159.767
SERVIÇOS DE TERCEIROS	262.424.282	VARIAÇÃO DO DISPONÍVEL	-100.000
UTILIDADES E SERVIÇOS	14.461.570		
TRIBUTOS E ENC. PARAFISCAIS	684.060.249		
ENCARGOS FINANCEIROS E OUTROS	621.845.120		
OPERAÇÕES INTERNAS	64.140.432		
OPERAÇÕES EXTERNAS	22.075.654		
OUTRAS FONTES	535.629.034		
DEMAIS DISPÊNDIOS CORRENTES	341.642.534		
TOTAL DOS USOS	4.523.139.545	TOTAL LIQUIDO DAS FONTES	4.523.139.545

ORÇAMENTO DE INVESTIMENTO 2005**DEMONSTRATIVO SINTÉTICO DO PROGRAMA DE DISPÊNDIOS GLOBAIS DAS EMPRESAS ESTATAIS - USOS E FONTES**

LDO, Art 11, inciso VI

32228 FURNAS CENTRAIS ELÉTRICAS S.A.

R\$ 1,00

USOS	VALOR	FONTES	VALOR
DISPÊNDIOS DE CAPITAL	2.502.924.271	RECEITAS	5.088.058.382
INVESTIMENTOS	1.190.758.004	RECEITA OPERACIONAL	4.875.312.169
INVERSÕES FINANCEIRAS	215.402.994	RECEITA NÃO OPERACIONAL	212.746.213
AMORTIZAÇÕES DE CREDITO DE LONGO PRAZO	752.291.273	RETORNO DE APLIC. FINANC. LP	143.044.532
OPERAÇÕES INTERNAS	164.793.226	OUTROS RECURSOS-LONGO PRAZO	701.263.055
OUTRAS FONTES	597.498.047	EMPR./FIN.(NÃO INST.FIN.)	650.000.000
OUTROS DISP. DE CAPITAL	34.472.000	DEMAIS RECURSOS DE LP	51.263.055
DISPÊNDIOS CORRENTES	4.516.781.510	TOTAL DAS FONTES	5.932.365.963
PESSOAL E ENCARGOS SOCIAIS	422.435.133	VARIAÇÃO DE CAPITAL DE GIRO	379.793.798
MATERIAIS E PRODUTOS	2.625.533.836	VARIAÇÃO DO DISPONÍVEL	407.546.014
SERVIÇOS DE TERCEIROS	334.800.514		
UTILIDADES E SERVIÇOS	19.234.082		
TRIBUTOS E ENC. PARAFISCAIS	568.748.878		
ENCARGOS FINANCEIROS E OUTROS	225.895.000		
OPERAÇÕES INTERNAS	69.099.281		
OUTRAS FONTES	156.795.719		
DEMAIS DISPÊNDIOS CORRENTES	320.134.067		
TOTAL DOS USOS	6.719.705.781	TOTAL LIQUIDO DAS FONTES	6.719.705.781

32230 PETRÓLEO BRASILEIRO S.A.

R\$ 1,00

USOS	VALOR	FONTES	VALOR
DISPÊNDIOS DE CAPITAL	61.969.923.997	RECEITAS	133.141.088.150
INVESTIMENTOS	18.049.662.748	RECEITA OPERACIONAL	121.560.705.216
INVERSÕES FINANCEIRAS	1.111.636.421	RECEITA NÃO OPERACIONAL	11.580.382.934
AMORTIZAÇÕES DE CREDITO DE LONGO PRAZO	1.421.611.654	REC. PIAUMENTO PATR. LIQUIDO	657.288.429
OPERAÇÕES INTERNAS	230.942.046	DEMAIS PARTICIPAÇÕES	657.288.429
OPERAÇÕES EXTERNAS	1.190.669.608	RETORNO DE APLIC. FINANC. LP	27.069.214.669
OUTROS DISP. DE CAPITAL	41.387.013.174	OPERAÇÕES DE CREDITO	5.963.627.184
DISPÊNDIOS CORRENTES	101.962.905.104	OPER.CRED.INTERNAS-MOEDA	1.000.000.000
PESSOAL E ENCARGOS SOCIAIS	4.301.183.412	OPER.CRED.EXT.-MOEDA/OUTRA	4.172.869.126
MATERIAIS E PRODUTOS	20.162.677.989	OPER.CRED.EXT.-BENS/SERV.	790.758.058
SERVIÇOS DE TERCEIROS	14.844.283.252	TOTAL DAS FONTES	166.831.218.432
UTILIDADES E SERVIÇOS	446.469.269	VARIAÇÃO DE CAPITAL DE GIRO	1.110.311.078
TRIBUTOS E ENC. PARAFISCAIS	41.971.182.767	AJUSTES REC. E DESP. FINANC.	83.193.952
ENCARGOS FINANCEIROS E OUTROS	2.214.443.840	VARIAÇÃO DO DISPONÍVEL	-4.091.894.361
OPERAÇÕES INTERNAS	361.389.265		
OPERAÇÕES EXTERNAS	1.853.054.575		
DEMAIS DISPÊNDIOS CORRENTES	18.022.664.575		
TOTAL DOS USOS	163.932.829.101	TOTAL LIQUIDO DAS FONTES	163.932.829.101

ORÇAMENTO DE INVESTIMENTO 2005**DEMONSTRATIVO SINTÉTICO DO PROGRAMA DE DISPÊNDIOS GLOBAIS DAS EMPRESAS ESTATAIS - USOS E FONTES**

LDO, Art. 11, inciso VI

32232 BRASPETRO OIL SERVICES COMPANY

R\$ 1,00

USOS	VALOR	FONTES	VALOR
DISPÊNDIOS DE CAPITAL	24.559.921.351	RECEITAS	1.421.836.243
INVESTIMENTOS	52.142.876	RECEITA OPERACIONAL	1.255.883.606
AMORTIZAÇÕES DE CREDITO DE LONGO PRAZO	19.000.164.287	RECEITA NÃO OPERACIONAL	165.952.637
OUTRAS FONTES	19.000.164.287	RETORNO DE APLIC. FINANC. LP	6.647.815.591
OUTROS DISP. DE CAPITAL	5.507.614.188	OUTROS RECURSOS-LONGO PRAZO	18.254.657.386
DISPÊNDIOS CORRENTES	1.509.105.830	EMPR./FIN.(NÃO INST.FIN.)	18.254.657.386
PESSOAL E ENCARGOS SOCIAIS	712.467	TOTAL DAS FONTES	26.324.399.220
MATERIAIS E PRODUTOS	486.140.913	VARIAÇÃO DE CAPITAL DE GIRO	-176.532.921
TRIBUTOS E ENC. PARAFISCAIS	20.001.074	AJUSTES REC. E DESP. FINANC.	-31.323.424
ENCARGOS FINANCEIROS E OUTROS	394.652.644	VARIAÇÃO DO DISPONÍVEL	-47.425.694
OUTRAS FONTES	394.652.644		
DEMAIS DISPÊNDIOS CORRENTES	607.598.732		
TOTAL DOS USOS	26.069.027.181	TOTAL LIQUIDO DAS FONTES	26.069.027.181

32238 INDUSTRIA CARBOQUIMICA CATARINENSE S.A. (EM LIQUIDAÇÃO)

R\$ 1,00

USOS	VALOR	FONTES	VALOR
DISPÊNDIOS CORRENTES	6.393.740	RECEITAS	240.000
PESSOAL E ENCARGOS SOCIAIS	73.660	RECEITA NÃO OPERACIONAL	240.000
MATERIAIS E PRODUTOS	3.000	OUTROS RECURSOS-LONGO PRAZO	6.143.624
SERVIÇOS DE TERCEIROS	256.610	EMPR./FIN.(NÃO INST.FIN.)	6.143.624
UTILIDADES E SERVIÇOS	28.850	TOTAL DAS FONTES	6.383.624
TRIBUTOS E ENC. PARAFISCAIS	31.620	VARIAÇÃO DO DISPONÍVEL	10.116
DEMAIS DISPÊNDIOS CORRENTES	6.000.000		
TOTAL DOS USOS	6.393.740	TOTAL LIQUIDO DAS FONTES	6.393.740

32239 PETROBRÁS DISTRIBUIDORA S.A.

R\$ 1,00

USOS	VALOR	FONTES	VALOR
DISPÊNDIOS DE CAPITAL	1.920.877.063	RECEITAS	36.822.620.817
INVESTIMENTOS	427.000.012	RECEITA OPERACIONAL	36.586.038.047
INVERSÕES FINANCEIRAS	61.200.000	RECEITA NÃO OPERACIONAL	236.582.770
OUTROS DISP. DE CAPITAL	532.677.051	TOTAL DAS FONTES	36.822.620.817
DISPÊNDIOS CORRENTES	36.905.263.772	VARIAÇÃO DE CAPITAL DE GIRO	1.054.188.196
PESSOAL E ENCARGOS SOCIAIS	486.801.892	AJUSTES REC. E DESP. FINANC.	436.579
MATERIAIS E PRODUTOS	27.382.655.255	VARIAÇÃO DO DISPONÍVEL	48.895.243
SERVIÇOS DE TERCEIROS	764.019.142		
UTILIDADES E SERVIÇOS	38.865.099		
TRIBUTOS E ENC. PARAFISCAIS	7.635.720.599		
ENCARGOS FINANCEIROS E OUTROS	410.000.005		
OPERAÇÕES INTERNAS	346.430.277		
OPERAÇÕES EXTERNAS	63.569.728		
DEMAIS DISPÊNDIOS CORRENTES	189.201.780		
TOTAL DOS USOS	37.926.140.835	TOTAL LIQUIDO DAS FONTES	37.926.140.835

ORÇAMENTO DE INVESTIMENTO 2005**DEMONSTRATIVO SINTÉTICO DO PROGRAMA DE DISPÊNDIOS GLOBAIS DAS EMPRESAS ESTATAIS - USOS E FONTES**

LDO, Art 11, Inciso VI

32240 PETROBRÁS GAS S.A.				R\$ 1,00
USOS	VALOR	FONTES	VALOR	
DISPÊNDIOS DE CAPITAL	877.157.855	RECEITAS	76.597.893	
INVESTIMENTOS	250.000	RECEITA OPERACIONAL	420.440	
INVERSÕES FINANCEIRAS	796.376.891	RECEITA NÃO OPERACIONAL	76.177.453	
AMORTIZAÇÕES DE CRÉDITO DE LONGO PRAZO	6.902.400	REC. PLACAMENTO PATR. LÍQUIDO	796.376.891	
OUTRAS FONTES	6.902.400	PART. CAPITAL-EMP. ESTATAIS	796.376.891	
OUTROS DISP. DE CAPITAL	73.628.564	OUTROS RECURSOS-LONGO PRAZO	73.628.564	
DISPÊNDIOS CORRENTES	19.921.072	EMPR./FIN.(NÃO INST.FIN.)	73.628.564	
PESSOAL E ENCARGOS SOCIAIS	3.940.872	TOTAL DAS FONTES	946.603.348	
MATERIAIS E PRODUTOS	25.000	AJUSTES REC. E DESP. FINANC.	71.149.867	
SERVIÇOS DE TERCEIROS	6.664.000	VARIAÇÃO DO DISPONÍVEL	-120.674.288	
UTILIDADES E SERVIÇOS	7.200			
TRIBUTOS E ENC. PARAFISCAIS	9.000.000			
DEMAIS DISPÊNDIOS CORRENTES	284.000			
TOTAL DOS USOS	897.078.927	TOTAL LÍQUIDO DAS FONTES	897.078.927	

32242 PETROBRÁS QUÍMICA S.A.				R\$ 1,00
USOS	VALOR	FONTES	VALOR	
DISPÊNDIOS DE CAPITAL	323.043.974	RECEITAS	162.213.272	
INVESTIMENTOS	1.048.200	RECEITA NÃO OPERACIONAL	162.213.272	
INVERSÕES FINANCEIRAS	252.285.900	OPERAÇÕES DE CRÉDITO	160.000.000	
OUTROS DISP. DE CAPITAL	69.709.874	OPER.CRED.INTERNAS-MOEDA	160.000.000	
DISPÊNDIOS CORRENTES	63.341.326	TOTAL DAS FONTES	322.213.272	
PESSOAL E ENCARGOS SOCIAIS	10.060.216	VARIAÇÃO DE CAPITAL DE GIRO	18.917.607	
MATERIAIS E PRODUTOS	420.000	AJUSTES REC. E DESP. FINANC.	26.263.550	
SERVIÇOS DE TERCEIROS	10.826.000	VARIAÇÃO DO DISPONÍVEL	18.990.871	
UTILIDADES E SERVIÇOS	215.400			
TRIBUTOS E ENC. PARAFISCAIS	7.846.080			
ENCARGOS FINANCEIROS E OUTROS	26.263.550			
OPERAÇÕES INTERNAS	24.180.000			
OUTRAS FONTES	2.083.550			
DEMAIS DISPÊNDIOS CORRENTES	7.710.080			
TOTAL DOS USOS	386.385.300	TOTAL LÍQUIDO DAS FONTES	386.385.300	

ORÇAMENTO DE INVESTIMENTO 2005**DEMONSTRATIVO SINTÉTICO DO PROGRAMA DE DISPÊNDIOS GLOBAIS DAS EMPRESAS ESTATAIS - USOS E FONTES**

LDO, Art 11, Inciso VI

32264 LIGHT PARTICIPAÇÕES S.A.

R\$ 1,00

USOS	VALOR	FONTES	VALOR
DISPÊNDIOS DE CAPITAL	50.000	RECEITAS	8.082.322
INVESTIMENTOS	50.000	RECEITA OPERACIONAL	6.582.322
DISPÊNDIOS CORRENTES	7.537.218	RECEITA NÃO OPERACIONAL	1.500.000
PESSOAL E ENCARGOS SOCIAIS	2.734.046	TOTAL DAS FONTES	8.082.322
MATERIAIS E PRODUTOS	31.752	VARIAÇÃO DE CAPITAL DE GIRO	-60.000
SERVIÇOS DE TERCEIROS	3.256.996	AJUSTES REC. E DESP. FINANC.	396.888
UTILIDADES E SERVIÇOS	127.008	VARIAÇÃO DO DISPONÍVEL	-831.992
TRIBUTOS E ENC. PARAFISCAIS	243.432		
ENCARGOS FINANCEIROS E OUTROS	662.832		
OUTRAS FONTES	662.832		
DEMAIS DISPÊNDIOS CORRENTES	481.152		
TOTAL DOS USOS	7.587.218	TOTAL LIQUIDO DAS FONTES	7.587.218

32267 COMPANHIA DE ELETRICIDADE DO ACRE

R\$ 1,00

USOS	VALOR	FONTES	VALOR
DISPÊNDIOS DE CAPITAL	55.550.106	RECEITAS	236.259.732
INVESTIMENTOS	55.550.106	RECEITA OPERACIONAL	202.099.751
DISPÊNDIOS CORRENTES	192.197.672	RECEITA NÃO OPERACIONAL	34.159.981
PESSOAL E ENCARGOS SOCIAIS	13.761.247	OUTROS RECURSOS-LONGO PRAZO	1.586.250
MATERIAIS E PRODUTOS	110.527.465	EMPR./FIN.(NÃO INST.FIN.)	1.586.250
SERVIÇOS DE TERCEIROS	15.918.589	TOTAL DAS FONTES	237.845.982
TRIBUTOS E ENC. PARAFISCAIS	40.188.996	VARIAÇÃO DE CAPITAL DE GIRO	12.293.955
ENCARGOS FINANCEIROS E OUTROS	3.497.456	AJUSTES REC. E DESP. FINANC.	-4.128
OUTRAS FONTES	3.497.456	VARIAÇÃO DO DISPONÍVEL	-2.388.031
DEMAIS DISPÊNDIOS CORRENTES	8.303.919		
TOTAL DOS USOS	247.747.778	TOTAL LIQUIDO DAS FONTES	247.747.778

32268 COMPANHIA ENERGÉTICA DE ALAGOAS

R\$ 1,00

USOS	VALOR	FONTES	VALOR
DISPÊNDIOS DE CAPITAL	127.944.727	RECEITAS	636.814.232
INVESTIMENTOS	86.688.951	RECEITA OPERACIONAL	573.279.343
AMORTIZAÇÕES DE CREDITO DE LONGO PRAZO	41.255.776	RECEITA NÃO OPERACIONAL	63.534.889
OPERAÇÕES INTERNAS	8.079.356	REC. P/AUMENTO PATR. LIQUIDO	28.750.000
OPERAÇÕES EXTERNAS	212.810	PART. CAPITAL-EMP. ESTATAIS	28.750.000
OUTRAS FONTES	32.963.610	OUTROS RECURSOS-LONGO PRAZO	18.348.389
DISPÊNDIOS CORRENTES	539.736.749	EMPR./FIN.(NÃO INST.FIN.)	18.348.389
PESSOAL E ENCARGOS SOCIAIS	73.096.718	TOTAL DAS FONTES	683.912.621
MATERIAIS E PRODUTOS	218.041.597	VARIAÇÃO DE CAPITAL DE GIRO	-16.359.833
SERVIÇOS DE TERCEIROS	35.620.884	VARIAÇÃO DO DISPONÍVEL	128.688
UTILIDADES E SERVIÇOS	3.393.500		
TRIBUTOS E ENC. PARAFISCAIS	174.436.061		
ENCARGOS FINANCEIROS E OUTROS	18.034.711		
OPERAÇÕES INTERNAS	270.644		
OPERAÇÕES EXTERNAS	146.646		
OUTRAS FONTES	17.617.421		
DEMAIS DISPÊNDIOS CORRENTES	17.113.278		
TOTAL DOS USOS	667.681.476	TOTAL LIQUIDO DAS FONTES	667.681.476

ORÇAMENTO DE INVESTIMENTO 2005**DEMONSTRATIVO SINTÉTICO DO PROGRAMA DE DISPÊNDIOS GLOBAIS DAS EMPRESAS ESTATAIS - USOS E FONTES**

LDO, Art 11, inciso VI

32269 COMPANHIA ENERGÉTICA DO PIAUÍ

R\$ 1,00

USOS	VALOR	FONTES	VALOR
DISPÊNDIOS DE CAPITAL	197.397.731	RECEITAS	574.294.492
INVESTIMENTOS	105.331.890	RECEITA OPERACIONAL	477.985.892
AMORTIZAÇÕES DE CREDITO DE LONGO PRAZO	92.065.841	RECEITA NÃO OPERACIONAL	96.308.600
OPERAÇÕES INTERNAS	320.522	REC. P/AUMENTO PATR. LIQUIDO	118.402.115
OPERAÇÕES EXTERNAS	1.211.568	PART. CAPITAL-EMP. ESTATAIS	118.402.115
OUTRAS FONTES	90.533.751	OUTROS RECURSOS-LONGO PRAZO	4.685.200
DISPÊNDIOS CORRENTES	477.033.451	EMPR./FIN.(NÃO INST.FIN.)	4.685.200
PESSOAL E ENCARGOS SOCIAIS	69.142.999	TOTAL DAS FONTES	697.381.807
MATERIAIS E PRODUTOS	192.817.359	VARIAÇÃO DE CAPITAL DE GIRO	-21.500.132
SERVIÇOS DE TERCEIROS	33.913.600	AJUSTES REC. E DESP. FINANC.	-1.180.493
UTILIDADES E SERVIÇOS	3.989.400	VARIAÇÃO DO DISPONÍVEL	-270.000
TRIBUTOS E ENC. PARAFISCAIS	146.879.854		
ENCARGOS FINANCEIROS E OUTROS	10.197.319		
OPERAÇÕES INTERNAS	434.703		
OPERAÇÕES EXTERNAS	1.552.790		
OUTRAS FONTES	8.209.826		
DEMAIS DISPÊNDIOS CORRENTES	20.092.920		
TOTAL DOS USOS	674.431.182	TOTAL LIQUIDO DAS FONTES	674.431.182

32270 CENTRAIS ELÉTRICAS DE RONDÔNIA S.A.

R\$ 1,00

USOS	VALOR	FONTES	VALOR
DISPÊNDIOS DE CAPITAL	151.012.530	RECEITAS	687.185.466
INVESTIMENTOS	120.885.271	RECEITA OPERACIONAL	626.595.179
AMORTIZAÇÕES DE CREDITO DE LONGO PRAZO	18.341.067	RECEITA NÃO OPERACIONAL	60.590.287
OUTRAS FONTES	18.341.067	OUTROS RECURSOS-LONGO PRAZO	38.236.600
OUTROS DISP. DE CAPITAL	11.786.192	EMPR./FIN.(NÃO INST.FIN.)	38.236.600
DISPÊNDIOS CORRENTES	637.598.338	TOTAL DAS FONTES	725.422.066
PESSOAL E ENCARGOS SOCIAIS	48.417.243	VARIAÇÃO DE CAPITAL DE GIRO	21.659.062
MATERIAIS E PRODUTOS	334.567.767	AJUSTES REC. E DESP. FINANC.	33.968.091
SERVIÇOS DE TERCEIROS	53.384.512	VARIAÇÃO DO DISPONÍVEL	7.561.649
UTILIDADES E SERVIÇOS	2.000.000		
TRIBUTOS E ENC. PARAFISCAIS	134.254.992		
ENCARGOS FINANCEIROS E OUTROS	34.728.056		
OUTRAS FONTES	34.728.056		
DEMAIS DISPÊNDIOS CORRENTES	30.245.768		
TOTAL DOS USOS	788.610.868	TOTAL LIQUIDO DAS FONTES	788.610.868

ORÇAMENTO DE INVESTIMENTO 2005**DEMONSTRATIVO SINTÉTICO DO PROGRAMA DE DISPÊNDIOS GLOBAIS DAS EMPRESAS ESTATAIS - USOS E FONTES**

LDO, Art 11, inciso VI

32271 TRANSPORTADORA BRASILEIRA GASODUTO BOLÍVIA - BRASIL S.A.				RS 1,00
USOS	VALOR	FONTES	VALOR	
DISPÊNDIOS DE CAPITAL	200.025.336	RECEITAS	1.454.256.389	
INVESTIMENTOS	75.226.600	RECEITA OPERACIONAL	1.413.263.170	
AMORTIZAÇÕES DE CREDITO DE LONGO PRAZO	124.798.736	RECEITA NÃO OPERACIONAL	40.993.219	
OPERAÇÕES EXTERNAS	124.798.736	TOTAL DAS FONTES	1.454.256.389	
DISPÊNDIOS CORRENTES	722.456.988	VARIAÇÃO DE CAPITAL DE GIRO	-3.666.229	
PESSOAL E ENCARGOS SOCIAIS	49.276.412	AJUSTES REC. E DESP. FINANC.	-43.315.583	
MATERIAIS E PRODUTOS	4.314.567	VARIAÇÃO DO DISPONÍVEL	-484.792.253	
SERVIÇOS DE TERCEIROS	62.741.563			
UTILIDADES E SERVIÇOS	6.771.139			
TRIBUTOS E ENC. PARAFISCAIS	353.311.208			
ENCARGOS FINANCEIROS E OUTROS	221.104.646			
OPERAÇÕES EXTERNAS	77.656.920			
OUTRAS FONTES	143.447.726			
DEMAIS DISPÊNDIOS CORRENTES	24.937.453			
TOTAL DOS USOS	922.482.324	TOTAL LIQUIDO DAS FONTES	922.482.324	

32272 BOA VISTA ENERGIA S.A.				RS 1,00
USOS	VALOR	FONTES	VALOR	
DISPÊNDIOS DE CAPITAL	28.736.140	RECEITAS	119.639.269	
INVESTIMENTOS	23.245.896	RECEITA OPERACIONAL	106.097.706	
AMORTIZAÇÕES DE CREDITO DE LONGO PRAZO	4.490.244	RECEITA NÃO OPERACIONAL	4.741.554	
OUTRAS FONTES	4.490.244	REC. PLACAMENTO PATR. LIQUIDO	37.302.365	
OUTROS DISP. DE CAPITAL	1.000.000	PART. CAPITAL-EMP. ESTATAIS	37.302.365	
DISPÊNDIOS CORRENTES	124.662.901	RETORNO DE APLIC. FINANC. LP	1.520.613	
PESSOAL E ENCARGOS SOCIAIS	18.001.716	OUTROS RECURSOS-LONGO PRAZO	3.813.829	
MATERIAIS E PRODUTOS	64.789.361	EMPR./FIN.(NÃO INST.FIN.)	3.013.829	
SERVIÇOS DE TERCEIROS	19.869.016	TOTAL DAS FONTES	152.676.067	
UTILIDADES E SERVIÇOS	1.412.996	VARIAÇÃO DE CAPITAL DE GIRO	722.974	
TRIBUTOS E ENC. PARAFISCAIS	11.775.316			
ENCARGOS FINANCEIROS E OUTROS	2.861.090			
OUTRAS FONTES	2.861.090			
DEMAIS DISPÊNDIOS CORRENTES	5.953.406			
TOTAL DOS USOS	153.399.041	TOTAL LIQUIDO DAS FONTES	153.399.041	

ORÇAMENTO DE INVESTIMENTO 2005

DEMONSTRATIVO SINTÉTICO DO PROGRAMA DE DISPÊNDIOS GLOBAIS DAS EMPRESAS ESTATAIS - USOS E FONTES

LDO, Art. 11, inciso VI

32273 MANAUS ENERGIA S.A.

R\$ 1,00

USOS	VALOR	FONTES	VALOR
DISPÊNDIOS DE CAPITAL	282.017.453	RECEITAS	1.755.281.080
INVESTIMENTOS	255.500.000	RECEITA OPERACIONAL	1.728.774.080
AMORTIZAÇÕES DE CRÉDITO DE LONGO PRAZO	26.517.453	RECEITA NÃO OPERACIONAL	26.507.000
OUTRAS FONTES	26.517.453	OUTROS RECURSOS-LONGO PRAZO	175.711.000
DISPÊNDIOS CORRENTES	1.682.357.769	EMPR./FIN.(NÃO INST.FIN.)	175.711.000
PESSOAL E ENCARGOS SOCIAIS	54.305.544	TOTAL DAS FONTES	1.930.992.080
MATERIAIS E PRODUTOS	1.367.824.140	VARIAÇÃO DE CAPITAL DE GIRO	31.391.975
SERVIÇOS DE TERCEIROS	92.791.004	VARIAÇÃO DO DISPONÍVEL	1.991.167
UTILIDADES E SERVIÇOS	2.322.480		
TRIBUTOS E ENC. PARAFISCAIS	98.983.000		
ENCARGOS FINANCEIROS E OUTROS	32.695.073		
OUTRAS FONTES	32.695.073		
DEMAIS DISPÊNDIOS CORRENTES	33.436.528		
TOTAL DOS USOS	1.964.375.222	TOTAL LÍQUIDO DAS FONTES	1.964.375.222

32274 PETROBRÁS TRANSPORTE S.A.

R\$ 1,00

USOS	VALOR	FONTES	VALOR
DISPÊNDIOS DE CAPITAL	237.736.350	RECEITAS	2.776.976.789
INVESTIMENTOS	69.986.256	RECEITA OPERACIONAL	2.679.993.407
AMORTIZAÇÕES DE CRÉDITO DE LONGO PRAZO	99.079.512	RECEITA NÃO OPERACIONAL	96.983.382
OPERAÇÕES INTERNAS	99.079.512	TOTAL DAS FONTES	2.776.976.789
OUTROS DISP. DE CAPITAL	68.670.582	VARIAÇÃO DE CAPITAL DE GIRO	26.868.211
DISPÊNDIOS CORRENTES	2.415.382.389	VARIAÇÃO DO DISPONÍVEL	-150.726.261
PESSOAL E ENCARGOS SOCIAIS	511.381.488		
MATERIAIS E PRODUTOS	123.233.665		
SERVIÇOS DE TERCEIROS	508.370.837		
UTILIDADES E SERVIÇOS	107.894.974		
TRIBUTOS E ENC. PARAFISCAIS	518.865.818		
ENCARGOS FINANCEIROS E OUTROS	9.094.200		
OPERAÇÕES INTERNAS	9.094.200		
DEMAIS DISPÊNDIOS CORRENTES	636.541.407		
TOTAL DOS USOS	2.653.118.739	TOTAL LÍQUIDO DAS FONTES	2.653.118.739

ORÇAMENTO DE INVESTIMENTO 2005**DEMONSTRATIVO SINTÉTICO DO PROGRAMA DE DISPÊNDIOS GLOBAIS DAS EMPRESAS ESTATAIS - USOS E FONTES**

LDO, Art 11, inciso VI

32275 FRONAPE INTERNATIONAL COMPANY

R\$ 1,00

USOS	VALOR	FONTES	VALOR
DISPÊNDIOS DE CAPITAL	19.883.535	RECEITAS	240.723.681
INVESTIMENTOS	19.883.535	RECEITA OPERACIONAL	240.723.681
DISPÊNDIOS CORRENTES	165.807.272	REC. P/AUMENTO PATR. LIQUIDO	5.671.750
PESSOAL E ENCARGOS SOCIAIS	4.454.081	PART. CAPITAL-EMP. ESTATAIS	5.671.750
MATERIAIS E PRODUTOS	2.838.968	TOTAL DAS FONTES	246.395.431
SERVIÇOS DE TERCEIROS	36.027.059	VARIAÇÃO DE CAPITAL DE GIRO	3.058.172
UTILIDADES E SERVIÇOS	118.297	VARIAÇÃO DO DISPONÍVEL	-63.762.796
TRIBUTOS E ENC. PARAFISCAIS	13.759.452		
DEMAIS DISPÊNDIOS CORRENTES	108.609.415		
TOTAL DOS USOS	185.690.807	TOTAL LIQUIDO DAS FONTES	185.690.807

32276 COMPANHIA DE GERAÇÃO TÉRMICA DE ENERGIA ELÉTRICA

R\$ 1,00

USOS	VALOR	FONTES	VALOR
DISPÊNDIOS DE CAPITAL	85.595.000	RECEITAS	315.239.620
INVESTIMENTOS	79.095.000	RECEITA OPERACIONAL	293.239.620
INVERSÕES FINANCEIRAS	7.500.000	RECEITA NÃO OPERACIONAL	22.000.000
DISPÊNDIOS CORRENTES	282.046.339	TOTAL DAS FONTES	315.239.620
PESSOAL E ENCARGOS SOCIAIS	56.000.000	VARIAÇÃO DE CAPITAL DE GIRO	34.013.418
MATERIAIS E PRODUTOS	138.949.883	VARIAÇÃO DO DISPONÍVEL	19.388.301
SERVIÇOS DE TERCEIROS	40.320.729		
UTILIDADES E SERVIÇOS	1.500.000		
TRIBUTOS E ENC. PARAFISCAIS	31.933.621		
DEMAIS DISPÊNDIOS CORRENTES	13.342.106		
TOTAL DOS USOS	368.641.339	TOTAL LIQUIDO DAS FONTES	368.641.339

32277 COMPANHIA ENERGÉTICA DO AMAZONAS

R\$ 1,00

USOS	VALOR	FONTES	VALOR
DISPÊNDIOS DE CAPITAL	163.781.790	RECEITAS	585.646.695
INVESTIMENTOS	163.781.790	RECEITA OPERACIONAL	480.533.106
DISPÊNDIOS CORRENTES	577.417.583	RECEITA NÃO OPERACIONAL	105.113.589
PESSOAL E ENCARGOS SOCIAIS	47.673.518	REC. P/AUMENTO PATR. LIQUIDO	103.086.032
MATERIAIS E PRODUTOS	392.236.185	PART. CAPITAL-EMP. ESTATAIS	103.086.032
SERVIÇOS DE TERCEIROS	34.640.000	OUTROS RECURSOS-LONGO PRAZO	16.851.000
UTILIDADES E SERVIÇOS	1.614.322	EMPR./FIN.(NÃO INST.FIN.)	16.851.000
TRIBUTOS E ENC. PARAFISCAIS	42.749.794	TOTAL DAS FONTES	705.583.727
ENCARGOS FINANCEIROS E OUTROS	3.296.000	VARIAÇÃO DE CAPITAL DE GIRO	31.586.508
OUTRAS FONTES	3.296.000	VARIAÇÃO DO DISPONÍVEL	4.029.138
DEMAIS DISPÊNDIOS CORRENTES	55.207.664		
TOTAL DOS USOS	741.199.373	TOTAL LIQUIDO DAS FONTES	741.199.373

ORÇAMENTO DE INVESTIMENTO 2005**DEMONSTRATIVO SINTÉTICO DO PROGRAMA DE DISPÊNDIOS GLOBAIS DAS EMPRESAS ESTATAIS - USOS E FONTES**

LDO, Art 11, inciso VI

32278 PETROBRÁS INTERNATIONAL FINANCE COMPANY				RS 1,00
USOS	VALOR	FONTES	VALOR	
DISPÊNDIOS DE CAPITAL	15.972.319,485	RECEITAS	28.944.675,538	
INVESTIMENTOS	1.000.000	RECEITA OPERACIONAL	28.865.491,525	
AMORTIZAÇÕES DE CREDITO DE LONGO PRAZO	9.923.456,000	RECEITA NÃO OPERACIONAL	79.184,013	
OUTRAS FONTES	9.923.456,000	RETORNO DE APLIC. FINANC. LP	4.397.670,160	
OUTROS DISP. DE CAPITAL	6.047.863,485	OUTROS RECURSOS-LONGO PRAZO	16.055.769,547	
DISPÊNDIOS CORRENTES	28.307.486,928	EMPR./FIN.(NÃO INST.FIN.)	16.055.769,547	
MATERIAIS E PRODUTOS	27.978.654,378	TOTAL DAS FONTES	49.398.115,245	
SERVIÇOS DE TERCEIROS	1.870,100	VARIAÇÃO DE CAPITAL DE GIRO	-5.082.444,813	
TRIBUTOS E ENC. PARAFISCAIS	3.210,000	AJUSTES REC. E DESP. FINANC.	-37.041,779	
ENCARGOS FINANCEIROS E OUTROS	211.432,450	VARIAÇÃO DO DISPONÍVEL	1.177,760	
OUTRAS FONTES	211.432,450			
DEMAIS DISPÊNDIOS CORRENTES	112.320,000			
TOTAL DOS USOS	44.279.806,413	TOTAL LIQUIDO DAS FONTES	44.279.806,413	

32279 DOWNSTREAM PARTICIPAÇÕES S.A.				RS 1,00
USOS	VALOR	FONTES	VALOR	
DISPÊNDIOS DE CAPITAL	31.671,750	RECEITAS	28.717,079	
INVERSÕES FINANCEIRAS	5.671,750	RECEITA NÃO OPERACIONAL	28.717,079	
OUTROS DISP. DE CAPITAL	26.000,000	REC. P/AUMENTO PATR. LIQUIDO	5.671,750	
DISPÊNDIOS CORRENTES	1.521,780	PART. CAPITAL-EMP. ESTATAIS	5.671,750	
PESSOAL E ENCARGOS SOCIAIS	630,008	TOTAL DAS FONTES	34.388,829	
MATERIAIS E PRODUTOS	4,106	VARIAÇÃO DE CAPITAL DE GIRO	-66,106	
SERVIÇOS DE TERCEIROS	584,520	AJUSTES REC. E DESP. FINANC.	-226,158	
TRIBUTOS E ENC. PARAFISCAIS	278,146	VARIAÇÃO DO DISPONÍVEL	-903,035	
DEMAIS DISPÊNDIOS CORRENTES	25,000			
TOTAL DOS USOS	33.193,530	TOTAL LIQUIDO DAS FONTES	33.193,530	

32280 ALBERTO PASQUALINI - REFAP S.A.				RS 1,00
USOS	VALOR	FONTES	VALOR	
DISPÊNDIOS DE CAPITAL	695.126,165	RECEITAS	7.283.584,171	
INVESTIMENTOS	654.561,992	RECEITA OPERACIONAL	7.234.916,264	
OUTROS DISP. DE CAPITAL	40.564,173	RECEITA NÃO OPERACIONAL	48.667,907	
DISPÊNDIOS CORRENTES	7.014.584,380	OUTROS RECURSOS-LONGO PRAZO	700.000,000	
PESSOAL E ENCARGOS SOCIAIS	80.638,437	EMPR./FIN.(NÃO INST.FIN.)	700.000,000	
MATERIAIS E PRODUTOS	4.294.023,267	TOTAL DAS FONTES	7.983.584,171	
SERVIÇOS DE TERCEIROS	130.040,818	VARIAÇÃO DE CAPITAL DE GIRO	-23.039,332	
UTILIDADES E SERVIÇOS	1.243,450	VARIAÇÃO DO DISPONÍVEL	-250.834,294	
TRIBUTOS E ENC. PARAFISCAIS	2.251.208,958			
ENCARGOS FINANCEIROS E OUTROS	240.000,000			
OUTRAS FONTES	240.000,000			
DEMAIS DISPÊNDIOS CORRENTES	17.429,450			
TOTAL DOS USOS	7.709.710,545	TOTAL LIQUIDO DAS FONTES	7.709.710,545	

ORÇAMENTO DE INVESTIMENTO 2005**DEMONSTRATIVO SINTÉTICO DO PROGRAMA DE DISPÊNDIOS GLOBAIS DAS EMPRESAS ESTATAIS - USOS E FONTES**

LDO, Art 11, inciso VI

32281 COMERCIALIZADORA BRASILEIRA DE ENERGIA EMERGENCIAL

R\$ 1,00

USOS	VALOR	FONTES	VALOR
DISPÊNDIOS DE CAPITAL	108.000	RECEITAS	1.743.044.739
INVESTIMENTOS	108.000	RECEITA OPERACIONAL	1.708.875.607
DISPÊNDIOS CORRENTES	1.444.954.462	RECEITA NÃO OPERACIONAL	33.169.132
PESSOAL E ENCARGOS SOCIAIS	6.398.009	TOTAL DAS FONTES	1.743.044.739
MATERIAIS E PRODUTOS	170.000	VARIAÇÃO DE CAPITAL DE GIRO	-232.769.368
SERVIÇOS DE TERCEIROS	9.324.800	VARIAÇÃO DO DISPONÍVEL	-65.212.909
UTILIDADES E SERVIÇOS	348.000		
TRIBUTOS E ENC. PARAFISCAIS	41.522.500		
DEMAIS DISPÊNDIOS CORRENTES	1.387.191.153		
TOTAL DOS USOS	1.445.062.462	TOTAL LIQUIDO DAS FONTES	1.445.062.462

32282 PETROBRÁS NETHERLANDS B.V.

R\$ 1,00

USOS	VALOR	FONTES	VALOR
DISPÊNDIOS DE CAPITAL	7.885.400.006	RECEITAS	1.215.281.203
INVESTIMENTOS	2.812.049.368	RECEITA OPERACIONAL	1.215.281.203
AMORTIZAÇÕES DE CREDITO DE LONGO PRAZO	5.073.350.638	OPERAÇÕES DE CREDITO	1.767.935.000
OUTRAS FONTES	5.073.350.638	OPER.CRED.EXT.-MOEDA/OUTRA	1.767.935.000
DISPÊNDIOS CORRENTES	496.868.929	OUTROS RECURSOS-LONGO PRAZO	5.507.614.188
ENCARGOS FINANCEIROS E OUTROS	128.835.225	EMPR./FIN.(NAO INST.FIN.)	5.507.614.188
OPERAÇÕES EXTERNAS	31.111	TOTAL DAS FONTES	8.490.830.391
OUTRAS FONTES	128.804.114	VARIAÇÃO DE CAPITAL DE GIRO	-40.049.714
DEMAIS DISPÊNDIOS CORRENTES	368.033.704	AJUSTES REC. E DESP. FINANC.	728.577
		VARIAÇÃO DO DISPONÍVEL	-69.240.319
TOTAL DOS USOS	8.382.268.935	TOTAL LIQUIDO DAS FONTES	8.382.268.935

32285 5283 PARTICIPAÇÕES LTDA.

R\$ 1,00

USOS	VALOR	FONTES	VALOR
DISPÊNDIOS DE CAPITAL	175.371.440	RECEITAS	1.906.723.035
INVESTIMENTOS	175.371.440	RECEITA OPERACIONAL	1.906.723.035
DISPÊNDIOS CORRENTES	1.838.987.845	TOTAL DAS FONTES	1.906.723.035
PESSOAL E ENCARGOS SOCIAIS	75.856.384	VARIAÇÃO DE CAPITAL DE GIRO	134.566.500
MATERIAIS E PRODUTOS	1.554.453.299	VARIAÇÃO DO DISPONÍVEL	-26.930.250
DEMAIS DISPÊNDIOS CORRENTES	208.678.162		
TOTAL DOS USOS	2.014.359.285	TOTAL LIQUIDO DAS FONTES	2.014.359.285

ORÇAMENTO DE INVESTIMENTO 2005

DEMONSTRATIVO SINTÉTICO DO PROGRAMA DE DISPÊNDIOS GLOBAIS DAS EMPRESAS ESTATAIS - USOS E FONTES

LDO, Art. 11, Inciso VI

32286 BRASPETRO OIL COMPANY

R\$ 1,00

USOS	VALOR	FONTES	VALOR
DISPÊNDIOS DE CAPITAL	3.978.522.494	RECEITAS	451.686.685
INVESTIMENTOS	586.305.746	RECEITA OPERACIONAL	451.686.685
AMORTIZAÇÕES DE CREDITO DE LONGO PRAZO	3.392.216.748	OUTROS RECURSOS-LONGO PRAZO	3.769.216.748
OUTRAS FONTES	3.392.216.748	EMPR./FIN. (NÃO INST.FIN.)	3.769.216.748
DISPÊNDIOS CORRENTES	276.659.910	TOTAL DAS FONTES	4.220.903.433
PESSOAL E ENCARGOS SOCIAIS	4.919.389	VARIAÇÃO DE CAPITAL DE GIRO	-3.227.846
MATERIAIS E PRODUTOS	63.402.830	AJUSTES REC. E DESP. FINANC.	34.721.728
TRIBUTOS E ENC. PARAFISCAIS	81.896.412	VARIAÇÃO DO DISPONÍVEL	2.785.089
ENCARGOS FINANCEIROS E OUTROS	63.188.544		
OUTRAS FONTES	63.188.544		
DEMAIS DISPÊNDIOS CORRENTES	63.252.735		
TOTAL DOS USOS	4.255.182.404	TOTAL LIQUIDO DAS FONTES	4.255.182.404

32287 PETROBRÁS INTERNATIONAL BRASPETRO B.V.

R\$ 1,00

USOS	VALOR	FONTES	VALOR
DISPÊNDIOS DE CAPITAL	5.331.669.941	RECEITAS	12.793.586.670
INVESTIMENTOS	3.474.054.498	RECEITA OPERACIONAL	12.790.719.670
INVERSÕES FINANCEIRAS	248.713.268	RECEITA NÃO OPERACIONAL	2.887.000
AMORTIZAÇÕES DE CREDITO DE LONGO PRAZO	982.552.101	OPERAÇÕES DE CREDITO	246.924.915
OPERAÇÕES EXTERNAS	263.941.754	OPER.CRED.EXT.-MOEDA/OUTRA	246.924.915
OUTRAS FONTES	718.610.347	OUTROS RECURSOS-LONGO PRAZO	718.610.981
OUTROS DISP. DE CAPITAL	626.350.074	EMPR./FIN. (NÃO INST.FIN.)	718.610.981
DISPÊNDIOS CORRENTES	7.737.650.432	TOTAL DAS FONTES	13.759.122.566
PESSOAL E ENCARGOS SOCIAIS	432.656.991	VARIAÇÃO DE CAPITAL DE GIRO	-980.759.455
MATERIAIS E PRODUTOS	4.023.059.197	AJUSTES REC. E DESP. FINANC.	-1.765.878
SERVIÇOS DE TERCEIROS	138.194.082	VARIAÇÃO DO DISPONÍVEL	292.723.140
TRIBUTOS E ENC. PARAFISCAIS	1.326.889.819		
ENCARGOS FINANCEIROS E OUTROS	469.738.143		
OPERAÇÕES EXTERNAS	456.655.584		
OUTRAS FONTES	13.082.559		
DEMAIS DISPÊNDIOS CORRENTES	1.347.112.200		
TOTAL DOS USOS	13.069.320.373	TOTAL LIQUIDO DAS FONTES	13.069.320.373

ORÇAMENTO DE INVESTIMENTO 2005**DEMONSTRATIVO SINTÉTICO DO PROGRAMA DE DISPÊNDIOS GLOBAIS DAS EMPRESAS ESTATAIS - USOS E FONTES**

LDO, Art 11, inciso VI

32288 PETROBRÁS ENERGIA LTDA.

R\$ 1,00

USOS	VALOR	FONTES	VALOR
DISPÊNDIOS DE CAPITAL	346.640.904	RECEITAS	1.151.445.506
OUTROS DISP. DE CAPITAL	346.640.904	RECEITA OPERACIONAL	1.151.445.506
DISPÊNDIOS CORRENTES	804.804.602	TOTAL DAS FONTES	1.151.445.506
MATERIAIS E PRODUTOS	503.068.970	VARIAÇÃO DE CAPITAL DE GIRO	198.664.002
SERVIÇOS DE TERCEIROS	4.654.335	VARIAÇÃO DO DISPONÍVEL	-198.664.092
TRIBUTOS E ENC. PARAFISCAIS	297.081.297		
TOTAL DOS USOS	1.151.445.506	TOTAL LIQUIDO DAS FONTES	1.151.445.506

32289 PETROBRÁS NEGÓCIOS ELETRÔNICOS S.A.

R\$ 1,00

USOS	VALOR	FONTES	VALOR
DISPÊNDIOS DE CAPITAL	2.589.000	RECEITAS	164.721
INVERSÕES FINANCEIRAS	2.589.000	RECEITA NÃO OPERACIONAL	164.721
DISPÊNDIOS CORRENTES	606.542	REC. P/AUMENTO PATR. LIQUIDO	2.589.000
PESSOAL E ENCARGOS SOCIAIS	21.600	PART. CAPITAL-EMP. ESTATAIS	2.589.000
MATERIAIS E PRODUTOS	3.600	TOTAL DAS FONTES	2.753.721
SERVIÇOS DE TERCEIROS	526.000	VARIAÇÃO DE CAPITAL DE GIRO	369.617
TRIBUTOS E ENC. PARAFISCAIS	25.342	VARIAÇÃO DO DISPONÍVEL	72.204
DEMAIS DISPÊNDIOS CORRENTES	30.000		
TOTAL DOS USOS	3.195.542	TOTAL LIQUIDO DAS FONTES	3.195.542

32291 PETRORIO - PETROQUÍMICA DO RIO DE JANEIRO S.A.

R\$ 1,00

USOS	VALOR	FONTES	VALOR
DISPÊNDIOS DE CAPITAL	25.000	RECEITAS	106.411
INVESTIMENTOS	25.000	RECEITA NÃO OPERACIONAL	106.411
DISPÊNDIOS CORRENTES	5.839.648	REC. P/AUMENTO PATR. LIQUIDO	4.700.000
PESSOAL E ENCARGOS SOCIAIS	1.519.390	DEMAIS PARTICIPAÇÕES	4.700.000
MATERIAIS E PRODUTOS	42.000	TOTAL DAS FONTES	4.806.411
SERVIÇOS DE TERCEIROS	1.191.666	VARIAÇÃO DE CAPITAL DE GIRO	9
UTILIDADES E SERVIÇOS	106.000	AJUSTES REC. E DESP. FINANC.	7.852
TRIBUTOS E ENC. PARAFISCAIS	963.000	VARIAÇÃO DO DISPONÍVEL	1.050.376
DEMAIS DISPÊNDIOS CORRENTES	2.017.592		
TOTAL DOS USOS	5.864.648	TOTAL LIQUIDO DAS FONTES	5.864.648

ORÇAMENTO DE INVESTIMENTO 2005

DEMONSTRATIVO SINTÉTICO DO PROGRAMA DE DISPÊNDIOS GLOBAIS DAS EMPRESAS ESTATAIS - USOS E FONTES

LDO, Art 11, inciso VI

32307 TRANSPORTADORA DO NORDESTE E SUDESTE S.A.				R\$ 1,00
USOS	VALOR	FONTES	VALOR	
DISPÊNDIOS DE CAPITAL	257.474.900	RECEITAS	132.010.000	
INVESTIMENTOS	257.474.900	RECEITA OPERACIONAL	132.000.000	
DISPÊNDIOS CORRENTES	99.020.500	RECEITA NÃO OPERACIONAL	10.000	
PESSOAL E ENCARGOS SOCIAIS	4.890.000	REC. P/AUMENTO PATR. LÍQUIDO	192.625.956	
MATERIAIS E PRODUTOS	17.500	PART. CAPITAL-EMP. ESTATAIS	192.625.956	
SERVIÇOS DE TERCEIROS	93.230.000	OUTROS RECURSOS-LONGO PRAZO	67.484.940	
UTILIDADES E SERVIÇOS	390.000	EMPR./FIN.(NÃO INST.FIN.)	67.484.940	
TRIBUTOS E ENC. PARAFISCAIS	169.000	TOTAL DAS FONTES	392.120.896	
DEMAIS DISPÊNDIOS CORRENTES	324.000	VARIAÇÃO DO DISPONÍVEL	-35.625.496	
TOTAL DOS USOS	356.495.400	TOTAL LÍQUIDO DAS FONTES	356.495.400	

32308 TRANSPORTADORA AMAZONENSE DE GÁS S.A.				R\$ 1,00
USOS	VALOR	FONTES	VALOR	
DISPÊNDIOS CORRENTES	5.073.935	RECEITAS	5.000	
PESSOAL E ENCARGOS SOCIAIS	1.772.435	RECEITA NÃO OPERACIONAL	6.000	
MATERIAIS E PRODUTOS	13.500	REC. P/AUMENTO PATR. LÍQUIDO	5.073.935	
SERVIÇOS DE TERCEIROS	2.360.000	PART. CAPITAL-EMP. ESTATAIS	5.073.935	
UTILIDADES E SERVIÇOS	100.000	TOTAL DAS FONTES	5.079.935	
TRIBUTOS E ENC. PARAFISCAIS	452.000	VARIAÇÃO DO DISPONÍVEL	-6.000	
DEMAIS DISPÊNDIOS CORRENTES	376.000			
TOTAL DOS USOS	5.073.935	TOTAL LÍQUIDO DAS FONTES	5.073.935	

32310 USINA TERMELÉTRICA NOVA PIRATININGA LTDA.				R\$ 1,00
USOS	VALOR	FONTES	VALOR	
DISPÊNDIOS CORRENTES	512.492	REC. P/AUMENTO PATR. LÍQUIDO	500.000	
PESSOAL E ENCARGOS SOCIAIS	201.714	PART. CAPITAL-EMP. ESTATAIS	500.000	
MATERIAIS E PRODUTOS	76.724	TOTAL DAS FONTES	500.000	
SERVIÇOS DE TERCEIROS	212.219	VARIAÇÃO DE CAPITAL DE GIRO	-1.000	
UTILIDADES E SERVIÇOS	16.786	VARIAÇÃO DO DISPONÍVEL	13.492	
TRIBUTOS E ENC. PARAFISCAIS	5.049			
TOTAL DOS USOS	512.492	TOTAL LÍQUIDO DAS FONTES	512.492	

ORÇAMENTO DE INVESTIMENTO 2005**DEMONSTRATIVO SINTÉTICO DO PROGRAMA DE DISPÊNDIOS GLOBAIS DAS EMPRESAS ESTATAIS - USOS E FONTES**

LDO, Art 11, inciso VI

33000 MINISTÉRIO DA PREVIDÊNCIA SOCIAL**33202 EMPRESA DE TECNOLOGIA E INFORMAÇÕES DA PREVIDÊNCIA SOCIAL - DATAPREV**

R\$ 1,00

USOS	VALOR	FONTES	VALOR
DISPÊNDIOS DE CAPITAL	36.091.510	RECEITAS	566.321.446
INVESTIMENTOS	35.000.000	RECEITA OPERACIONAL	543.295.877
OUTROS DISP. DE CAPITAL	1.091.510	RECEITA NÃO OPERACIONAL	23.025.569
DISPÊNDIOS CORRENTES	544.340.025	TOTAL DAS FONTES	566.321.446
PESSOAL E ENCARGOS SOCIAIS	222.308.092	VARIAÇÃO DE CAPITAL DE GIRO	26.305.647
MATERIAIS E PRODUTOS	4.435.568	AJUSTES REC. E DESP. FINANC.	-1.865.400
SERVIÇOS DE TERCEIROS	94.649.243	VARIAÇÃO DO DISPONÍVEL	-10.330.158
UTILIDADES E SERVIÇOS	16.182.648		
TRIBUTOS E ENC. PARAFISCAIS	81.373.439		
DEMAIS DISPÊNDIOS CORRENTES	125.391.035		
TOTAL DOS USOS	580.431.535	TOTAL LIQUIDO DAS FONTES	580.431.535

ORÇAMENTO DE INVESTIMENTO 2005

DEMONSTRATIVO SINTÉTICO DO PROGRAMA DE DISPÊNDIOS GLOBAIS DAS EMPRESAS ESTATAIS - USOS E FONTES

LDO, Art 11, inciso VI

39000 MINISTÉRIO DOS TRANSPORTES

39210 COMPANHIA DOCAS DO CEARA

R\$ 1,00

USOS	VALOR	FONTES	VALOR
DISPÊNDIOS DE CAPITAL	20.415.000	RECEITAS	29.782.867
INVESTIMENTOS	19.915.000	RECEITA OPERACIONAL	24.182.867
OUTROS DISP. DE CAPITAL	500.000	RECEITA NÃO OPERACIONAL	5.600.000
DISPÊNDIOS CORRENTES	22.173.169	REC. P/AUMENTO PATR. LIQUIDO	8.500.000
PESSOAL E ENCARGOS SOCIAIS	10.035.565	TESOURO	8.500.000
MATERIAIS E PRODUTOS	313.216	TOTAL DAS FONTES	38.282.867
SERVIÇOS DE TERCEIROS	4.861.399	VARIAÇÃO DE CAPITAL DE GIRO	550.000
UTILIDADES E SERVIÇOS	1.404.589	VARIAÇÃO DO DISPONÍVEL	3.755.302
TRIBUTOS E ENC. PARAFISCAIS	5.478.400		
DEMAIS DISPÊNDIOS CORRENTES	80.000		
TOTAL DOS USOS	42.588.169	TOTAL LIQUIDO DAS FONTES	42.588.169

39211 COMPANHIA DOCAS DO ESPÍRITO SANTO

R\$ 1,00

USOS	VALOR	FONTES	VALOR
DISPÊNDIOS DE CAPITAL	22.717.977	RECEITAS	60.744.316
INVESTIMENTOS	17.250.000	RECEITA OPERACIONAL	47.487.668
AMORTIZAÇÕES DE CREDITO DE LONGO PRAZO	5.467.977	RECEITA NÃO OPERACIONAL	13.256.648
OPERAÇÕES INTERNAS	2.626.221	REC. P/AUMENTO PATR. LIQUIDO	14.200.000
OUTRAS FONTES	2.841.756	TESOURO	14.200.000
DISPÊNDIOS CORRENTES	50.018.249	TOTAL DAS FONTES	74.944.316
PESSOAL E ENCARGOS SOCIAIS	17.983.340	VARIAÇÃO DE CAPITAL DE GIRO	-2.538.307
MATERIAIS E PRODUTOS	320.000	VARIAÇÃO DO DISPONÍVEL	330.217
SERVIÇOS DE TERCEIROS	14.688.750		
UTILIDADES E SERVIÇOS	2.002.420		
TRIBUTOS E ENC. PARAFISCAIS	8.427.539		
DEMAIS DISPÊNDIOS CORRENTES	6.596.200		
TOTAL DOS USOS	72.736.226	TOTAL LIQUIDO DAS FONTES	72.736.226

ORÇAMENTO DE INVESTIMENTO 2005**DEMONSTRATIVO SINTÉTICO DO PROGRAMA DE DISPÊNDIOS GLOBAIS DAS EMPRESAS ESTATAIS - USOS E FONTES**

LDO, Art 11, inciso VI

39212 COMPANHIA DAS DOCAS DO ESTADO DA BAHIA

R\$ 1,00

USOS	VALOR	FONTES	VALOR
DISPÊNDIOS DE CAPITAL	21.875.000	RECEITAS	74.629.830
INVESTIMENTOS	21.875.000	RECEITA OPERACIONAL	53.786.942
DISPÊNDIOS CORRENTES	64.416.005	RECEITA NÃO OPERACIONAL	20.842.888
PESSOAL E ENCARGOS SOCIAIS	20.348.248	REC. P/AUMENTO PATR. LIQUIDO	12.000.000
MATERIAIS E PRODUTOS	1.453.708	TESOURO	12.000.000
SERVIÇOS DE TERCEIROS	17.216.228	TOTAL DAS FONTES	86.629.830
UTILIDADES E SERVIÇOS	4.804.984	VARIAÇÃO DE CAPITAL DE GIRO	-1.464.679
TRIBUTOS E ENC. PARAFISCAIS	10.748.606	VARIAÇÃO DO DISPONÍVEL	1.125.854
DEMAIS DISPÊNDIOS CORRENTES	9.844.231		
TOTAL DOS USOS	86.291.005	TOTAL LIQUIDO DAS FONTES	86.291.005

39213 COMPANHIA DOCAS DO ESTADO DE SÃO PAULO

R\$ 1,00

USOS	VALOR	FONTES	VALOR
DISPÊNDIOS DE CAPITAL	95.323.235	RECEITAS	440.442.757
INVESTIMENTOS	83.349.000	RECEITA OPERACIONAL	440.442.757
AMORTIZAÇÕES DE CRÉDITO DE LONGO PRAZO	11.974.235	REC. P/AUMENTO PATR. LIQUIDO	74.500.000
OUTRAS FONTES	11.974.235	TESOURO	74.500.000
DISPÊNDIOS CORRENTES	405.783.029	TOTAL DAS FONTES	514.942.757
PESSOAL E ENCARGOS SOCIAIS	109.552.244	VARIAÇÃO DE CAPITAL DE GIRO	-51.744.954
MATERIAIS E PRODUTOS	2.810.000	AJUSTES REC. E DESP. FINANC.	35.000.000
SERVIÇOS DE TERCEIROS	113.983.797	VARIAÇÃO DO DISPONÍVEL	2.908.471
UTILIDADES E SERVIÇOS	15.199.100		
TRIBUTOS E ENC. PARAFISCAIS	59.562.310		
ENCARGOS FINANCEIROS E OUTROS	38.216.581		
OUTRAS FONTES	38.216.581		
DEMAIS DISPÊNDIOS CORRENTES	66.458.997		
TOTAL DOS USOS	501.106.264	TOTAL LIQUIDO DAS FONTES	501.106.264

ORÇAMENTO DE INVESTIMENTO 2005**DEMONSTRATIVO SINTÉTICO DO PROGRAMA DE DISPÊNDIOS GLOBAIS DAS EMPRESAS ESTATAIS - USOS E FONTES**

LDO, Art 11, inciso VI

39214 COMPANHIA DOCAS DO MARANHÃO				R\$ 1,00
USOS	VALOR	FONTES	VALOR	
DISPÊNDIOS DE CAPITAL	200.000	RECEITAS	4.320.000	
INVESTIMENTOS	200.000	RECEITA NÃO OPERACIONAL	4.320.000	
DISPÊNDIOS CORRENTES	3.980.000	TOTAL DAS FONTES	4.320.000	
PESSOAL E ENCARGOS SOCIAIS	1.600.000	VARIAÇÃO DE CAPITAL DE GIRO	500.000	
MATERIAIS E PRODUTOS	200.000	VARIAÇÃO DO DISPONÍVEL	-640.000	
SERVIÇOS DE TERCEIROS	1.120.000			
UTILIDADES E SERVIÇOS	100.000			
TRIBUTOS E ENC. PARAFISCAIS	700.000			
DEMAIS DISPÊNDIOS CORRENTES	260.000			
TOTAL DOS USOS	4.180.000	TOTAL LIQUIDO DAS FONTES	4.180.000	

39215 COMPANHIA DOCAS DO PARA				R\$ 1,00
USOS	VALOR	FONTES	VALOR	
DISPÊNDIOS DE CAPITAL	26.465.000	RECEITAS	75.220.244	
INVESTIMENTOS	26.465.000	RECEITA OPERACIONAL	64.284.417	
DISPÊNDIOS CORRENTES	47.005.229	RECEITA NÃO OPERACIONAL	10.935.827	
PESSOAL E ENCARGOS SOCIAIS	15.217.724	REC. PIAUMENTO PATR. LIQUIDO	6.000.000	
MATERIAIS E PRODUTOS	2.277.927	TESOURO	6.000.000	
SERVIÇOS DE TERCEIROS	15.689.955	TOTAL DAS FONTES	81.220.244	
UTILIDADES E SERVIÇOS	2.629.097	VARIAÇÃO DE CAPITAL DE GIRO	-6.758.554	
TRIBUTOS E ENC. PARAFISCAIS	10.583.777	VARIAÇÃO DO DISPONÍVEL	-991.461	
DEMAIS DISPÊNDIOS CORRENTES	606.749			
TOTAL DOS USOS	73.470.229	TOTAL LIQUIDO DAS FONTES	73.470.229	

39216 COMPANHIA DOCAS DO RIO DE JANEIRO				R\$ 1,00
USOS	VALOR	FONTES	VALOR	
DISPÊNDIOS DE CAPITAL	23.528.620	RECEITAS	110.849.717	
INVESTIMENTOS	20.461.620	RECEITA OPERACIONAL	96.710.915	
AMORTIZAÇÕES DE CREDITO DE LONGO PRAZO	3.067.000	RECEITA NÃO OPERACIONAL	14.138.802	
OPERAÇÕES EXTERNAS	3.067.000	REC. PIAUMENTO PATR. LIQUIDO	45.000.000	
DISPÊNDIOS CORRENTES	139.072.927	TESOURO	45.000.000	
PESSOAL E ENCARGOS SOCIAIS	49.883.511	TOTAL DAS FONTES	155.849.717	
MATERIAIS E PRODUTOS	3.100.900	VARIAÇÃO DE CAPITAL DE GIRO	7.025.652	
SERVIÇOS DE TERCEIROS	20.067.751	AJUSTES REC. E DESP. FINANC.	200.000	
UTILIDADES E SERVIÇOS	9.245.234	VARIAÇÃO DO DISPONÍVEL	-1.373.822	
TRIBUTOS E ENC. PARAFISCAIS	7.691.300			
ENCARGOS FINANCEIROS E OUTROS	2.421.000			
OPERAÇÕES EXTERNAS	2.421.000			
DEMAIS DISPÊNDIOS CORRENTES	46.663.231			
TOTAL DOS USOS	162.601.547	TOTAL LIQUIDO DAS FONTES	162.601.547	

ORÇAMENTO DE INVESTIMENTO 2005**DEMONSTRATIVO SINTÉTICO DO PROGRAMA DE DISPÊNDIOS GLOBAIS DAS EMPRESAS ESTATAIS - USOS E FONTES**

LDO, Art 11, inciso VI

39217 COMPANHIA DOCAS DO RIO GRANDE DO NORTE

R\$ 1,00

USOS	VALOR	FONTES	VALOR
DISPÊNDIOS DE CAPITAL	16.474.400	RECEITAS	38.090.028
INVESTIMENTOS	16.474.400	RECEITA OPERACIONAL	31.273.977
DISPÊNDIOS CORRENTES	51.965.936	RECEITA NÃO OPERACIONAL	6.816.051
PESSOAL E ENCARGOS SOCIAIS	14.443.129	REC. PLACAMENTO PATR. LIQUIDO	31.000.000
MATERIAIS E PRODUTOS	3.059.710	TESOURO	31.000.000
SERVIÇOS DE TERCEIROS	9.332.592	TOTAL DAS FONTES	69.090.028
UTILIDADES E SERVIÇOS	1.335.040	VARIAÇÃO DE CAPITAL DE GIRO	1.286.587
TRIBUTOS E ENC. PARAFISCAIS	5.794.621	VARIAÇÃO DO DISPONÍVEL	-1.936.279
DEMAIS DISPÊNDIOS CORRENTES	18.000.844		
TOTAL DOS USOS	68.440.336	TOTAL LIQUIDO DAS FONTES	68.440.336

39219 REDE FERROVIÁRIA FEDERAL S.A. (EM LIQUIDAÇÃO)

R\$ 1,00

USOS	VALOR	FONTES	VALOR
DISPÊNDIOS CORRENTES	155.851.944	RECEITAS	155.852.000
PESSOAL E ENCARGOS SOCIAIS	48.631.954	RECEITA OPERACIONAL	4.800.000
MATERIAIS E PRODUTOS	1.518.000	RECEITA NÃO OPERACIONAL	151.052.000
SERVIÇOS DE TERCEIROS	14.282.040	TOTAL DAS FONTES	155.852.000
UTILIDADES E SERVIÇOS	3.815.650	VARIAÇÃO DE CAPITAL DE GIRO	8.056.200
TRIBUTOS E ENC. PARAFISCAIS	1.020.800	VARIAÇÃO DO DISPONÍVEL	-8.056.256
DEMAIS DISPÊNDIOS CORRENTES	86.583.500		
TOTAL DOS USOS	155.851.944	TOTAL LIQUIDO DAS FONTES	155.851.944

ORÇAMENTO DE INVESTIMENTO 2005**DEMONSTRATIVO SINTÉTICO DO PROGRAMA DE DISPÊNDIOS GLOBAIS DAS EMPRESAS ESTATAIS - USOS E FONTES**

LDO, Art 11, inciso VI

41000 MINISTÉRIO DAS COMUNICAÇÕES**41201 EMPRESA BRASILEIRA DE CORREIOS E TELÉGRAFOS**

R\$ 1,00

USOS	VALOR	FONTES	VALOR
DISPÊNDIOS DE CAPITAL	878.002.012	RECEITAS	8.459.000.000
INVESTIMENTOS	663.002.012	RECEITA OPERACIONAL	8.000.000.000
AMORTIZAÇÕES DE CREDITO DE LONGO PRAZO	90.000.000	RECEITA NÃO OPERACIONAL	450.000.000
OPERAÇÕES INTERNAS	15.000.000	OPERAÇÕES DE CREDITO	50.000.000
OPERAÇÕES EXTERNAS	75.000.000	OPER.CRED.EXT.-BENS/SERV.	50.000.000
OUTROS DISP. DE CAPITAL	125.000.000	TOTAL DAS FONTES	8.500.000.000
DISPÊNDIOS CORRENTES	7.618.000.000	VARIAÇÃO DE CAPITAL DE GIRO	102.065.000
PESSOAL E ENCARGOS SOCIAIS	2.700.000.000	VARIAÇÃO DO DISPONÍVEL	-106.062.988
MATERIAIS E PRODUTOS	210.000.000		
SERVIÇOS DE TERCEIROS	3.299.000.000		
UTILIDADES E SERVIÇOS	228.000.000		
TRIBUTOS E ENC. PARAFISCAIS	754.000.000		
ENCARGOS FINANCEIROS E OUTROS	90.000.000		
OPERAÇÕES INTERNAS	15.000.000		
OPERAÇÕES EXTERNAS	65.000.000		
OUTRAS FONTES	10.000.000		
DEMAIS DISPÊNDIOS CORRENTES	337.000.000		
TOTAL DOS USOS	8.496.002.012	TOTAL LIQUIDO DAS FONTES	8.496.002.012

41202 TELECOMUNICAÇÕES BRASILEIRAS S.A.

R\$ 1,00

USOS	VALOR	FONTES	VALOR
DISPÊNDIOS CORRENTES	31.092.580	RECEITAS	22.889.026
PESSOAL E ENCARGOS SOCIAIS	4.363.054	RECEITA OPERACIONAL	10.000
MATERIAIS E PRODUTOS	172.191	RECEITA NÃO OPERACIONAL	22.879.026
SERVIÇOS DE TERCEIROS	6.352.199	TOTAL DAS FONTES	22.889.026
UTILIDADES E SERVIÇOS	203.856	VARIAÇÃO DE CAPITAL DE GIRO	813.768
TRIBUTOS E ENC. PARAFISCAIS	3.941.277	AJUSTES REC. E DESP. FINANC.	-519.237
DEMAIS DISPÊNDIOS CORRENTES	16.060.003	VARIAÇÃO DO DISPONÍVEL	7.909.023
TOTAL DOS USOS	31.092.580	TOTAL LIQUIDO DAS FONTES	31.092.580

ORÇAMENTO DE INVESTIMENTO 2005**DEMONSTRATIVO SINTÉTICO DO PROGRAMA DE DISPÊNDIOS GLOBAIS DAS EMPRESAS ESTATAIS - USOS E FONTES**

LDO, Art 11, inciso VI

52000 MINISTÉRIO DA DEFESA**52212 EMPRESA BRASILEIRA DE INFRA-ESTRUTURA AEROPORTUÁRIA**

R\$ 1,00

USOS	VALOR	FONTES	VALOR
DISPÊNDIOS DE CAPITAL	67.500.000	RECEITAS	1.882.704.943
INVESTIMENTOS	50.000.000	RECEITA OPERACIONAL	1.857.106.968
OUTROS DISP. DE CAPITAL	17.500.000	RECEITA NÃO OPERACIONAL	25.597.975
DISPÊNDIOS CORRENTES	1.680.884.673	TOTAL DAS FONTES	1.882.704.943
PESSOAL E ENCARGOS SOCIAIS	475.841.630	VARIAÇÃO DE CAPITAL DE GIRO	-117.175.406
MATERIAIS E PRODUTOS	43.803.603	VARIAÇÃO DO DISPONÍVEL	-17.144.864
SERVIÇOS DE TERCEIROS	603.017.466		
UTILIDADES E SERVIÇOS	142.627.679		
TRIBUTOS E ENC. PARAFISCAIS	131.862.860		
DEMAIS DISPÊNDIOS CORRENTES	283.731.435		
TOTAL DOS USOS	1.748.384.673	TOTAL LIQUIDO DAS FONTES	1.748.384.673

52221 INDÚSTRIA DE MATERIAL BÉLICO DO BRASIL

R\$ 1,00

USOS	VALOR	FONTES	VALOR
DISPÊNDIOS DE CAPITAL	1.700.000	RECEITAS	60.696.498
INVESTIMENTOS	1.700.000	RECEITA OPERACIONAL	60.052.385
DISPÊNDIOS CORRENTES	75.997.608	RECEITA NÃO OPERACIONAL	644.113
PESSOAL E ENCARGOS SOCIAIS	24.423.637	REC. PIAAMENTO PATR. LIQUIDO	1.700.000
MATERIAIS E PRODUTOS	3.090.995	TESOURO	1.700.000
SERVIÇOS DE TERCEIROS	17.751.166	TOTAL DAS FONTES	62.396.498
UTILIDADES E SERVIÇOS	2.274.928	VARIAÇÃO DE CAPITAL DE GIRO	1.147.982
TRIBUTOS E ENC. PARAFISCAIS	7.961.631	VARIAÇÃO DO DISPONÍVEL	14.153.128
ENCARGOS FINANCEIROS E OUTROS	8.101.997		
OUTRAS FONTES	8.101.997		
DEMAIS DISPÊNDIOS CORRENTES	12.393.254		
TOTAL DOS USOS	77.697.608	TOTAL LIQUIDO DAS FONTES	77.697.608

52231 EMPRESA GERENCIAL DE PROJETOS NAVAIS

R\$ 1,00

USOS	VALOR	FONTES	VALOR
DISPÊNDIOS DE CAPITAL	2.500.000	RECEITAS	140.649.198
INVESTIMENTOS	2.500.000	RECEITA OPERACIONAL	132.549.198
DISPÊNDIOS CORRENTES	112.061.391	RECEITA NÃO OPERACIONAL	8.100.000
PESSOAL E ENCARGOS SOCIAIS	61.281.953	TOTAL DAS FONTES	140.649.198
MATERIAIS E PRODUTOS	12.974.803	VARIAÇÃO DE CAPITAL DE GIRO	-31.958.710
SERVIÇOS DE TERCEIROS	17.194.204	VARIAÇÃO DO DISPONÍVEL	5.870.903
UTILIDADES E SERVIÇOS	951.700		
TRIBUTOS E ENC. PARAFISCAIS	18.698.731		
DEMAIS DISPÊNDIOS CORRENTES	960.000		
TOTAL DOS USOS	114.561.391	TOTAL LIQUIDO DAS FONTES	114.561.391

Empresas do Setor Financeiro

ORÇAMENTO DE INVESTIMENTO 2005**DEMONSTRATIVO SINTÉTICO DO PROGRAMA DE DISPÊNDIOS GLOBAIS DAS EMPRESAS ESTATAIS - USOS E FONTES**

LDO, Art 11, inciso VI

24000 MINISTERIO DA CIENCIA E TECNOLOGIA**24202 FINANCIADORA DE ESTUDOS E PROJETOS**

R\$ 1,00

USOS	VALOR	FONTES	VALOR
DISPENDIOS DE CAPITAL	133.924.517	RECEITA	132.484.958
INVESTIMENTOS	3.086.000	RECEITA OPERACIONAL	126.384.958
INVERSOES FINANCEIRAS	36.000.000	RECEITA NAO OPERACIONAL	6.100.000
AMORTIZACOES PRINCIPAL	94.838.517	DEMAIS OBRIGACOES	484.826.632
OPERACOES INTERNAS	7.070.299	FND	163.841.175
DEMAIS OBRIGACOES	87.768.218	TRANSFERENCIA DO FAT	284.985.457
DISPENDIOS CORRENTES	118.421.165	OUTRAS OBRIGACOES	36.000.000
PESSOAL E ENCARGOS SOCIAIS	63.956.320	TOTAL DAS FONTES	617.311.590
SERVICOS DE TERCEIROS	17.299.324	OUTRAS VAR. PATRIMONIAIS	20.010.000
UTILIDADES E SERVICOS	1.650.000	VARIACAO DO DISPONIVEL	-83.587.508
TRIBUTOS E ENC. PARAFISCAIS	5.917.440		
ENCARGOS FINANCEIROS E OUTROS	21.036.096		
OPERACOES INTERNAS	901.955		
DEPOSITOS	7.650.000		
OUTRAS OBRIGACOES	12.484.141		
DEMAIS DISP. CORRENTES	8.561.985		
TOTAL DOS DISPENDIOS PDG	252.345.682		
APLIC. EM OPER. DE CREDITO	301.388.400		
TOTAL DOS USOS	553.734.082	TOTAL LIQUIDO DAS FONTES	553.734.082

ORÇAMENTO DE INVESTIMENTO 2005

DEMONSTRATIVO SINTÉTICO DO PROGRAMA DE DISPÊNDIOS GLOBAIS DAS EMPRESAS ESTATAIS - USOS E FONTES

LDO, Art 11, Inciso VI

25000 MINISTÉRIO DA FAZENDA

25202 BANCO DA AMAZONIA S.A.

R\$ 1,00

USOS	VALOR	FONTES	VALOR
DISPÊNDIOS DE CAPITAL	169.720.005	RECEITA	1.644.470.285
INVESTIMENTOS	64.826.400	RECEITA OPERACIONAL	1.639.076.831
AMORTIZAÇÕES PRINCIPAL	30.462.579	RECEITA NÃO OPERACIONAL	5.393.454
OPERAÇÕES INTERNAS	30.462.579	TESOURO-RECEB.CRED. DIVERSOS	990.800.000
OUTROS DISP. DE CAPITAL	74.431.026	RECURSO DE EMP. E FINANC. LP	556.805.500
DISPÊNDIOS CORRENTES	1.253.632.495	OPER.CRED. INTERNAS-MOEDA	556.805.500
PESSOAL E ENCARGOS SOCIAIS	182.901.617	DEMAIS OBRIGAÇÕES	379.415.954
LOC. EQUIP. PROC. DE DADOS	12.089.661	DEPOSITOS A VISTA	56.828.254
SERVIÇOS DE TERCEIROS	232.187.004	DEPOSITOS A PRAZO	322.587.700
UTILIDADES E SERVIÇOS	34.981.763	TOTAL DAS FONTES	3.571.491.739
TRIBUTOS E ENC. PARAFISCAIS	195.115.245	OUTRAS VAR. PATRIMONIAIS	-125.999.142
ENCARGOS FINANCEIROS E OUTROS	394.355.151	VARIAÇÃO DO DISPONÍVEL	16.781.133
OPERAÇÕES INTERNAS	106.652.203		
OPERAÇÕES EXTERNAS	48.153.097		
DEPOSITOS	239.549.851		
DEMAIS DISP. CORRENTES	202.002.054		
TOTAL DOS DISPÊNDIOS PDG	1.423.352.500		
APLIC. EM OPER. DE CRÉDITO	2.038.921.230		
TOTAL DOS USOS	3.462.273.730	TOTAL LÍQUIDO DAS FONTES	3.462.273.730

25210 BANCO DO NORDESTE DO BRASIL S.A.

R\$ 1,00

USOS	VALOR	FONTES	VALOR
DISPÊNDIOS DE CAPITAL	559.021.104	RECEITA	2.622.197.888
INVESTIMENTOS	74.478.898	RECEITA OPERACIONAL	2.619.759.384
AMORTIZAÇÕES PRINCIPAL	472.542.206	RECEITA NÃO OPERACIONAL	2.438.504
OPERAÇÕES INTERNAS	352.546.535	TESOURO-RECEB.CRED. DIVERSOS	2.205.000.000
OPERAÇÕES EXTERNAS	81.687.051	RECURSO DE EMP. E FINANC. LP	738.421.696
OPERAÇÕES RES. 63	38.308.620	OPER.CRED. INTERNAS-MOEDA	100.000.000
OUTROS DISP. DE CAPITAL	12.000.000	OPER.CRED. EXTERNAS	336.951.696
DISPÊNDIOS CORRENTES	2.564.737.816	OPER. RESOLUÇÃO 63	301.470.000
PESSOAL E ENCARGOS SOCIAIS	283.245.437	DEMAIS OBRIGAÇÕES	144.019.455
LOC. EQUIP. PROC. DE DADOS	18.069.744	DEPOSITOS A VISTA	24.196.125
SERVIÇOS DE TERCEIROS	227.975.547	DEPOSITOS A PRAZO	119.823.330
UTILIDADES E SERVIÇOS	32.881.185	TOTAL DAS FONTES	5.709.639.039
TRIBUTOS E ENC. PARAFISCAIS	242.255.748	VAR. OBRIG. EMPREST. C. PRAZO	-4.895.000
ENCARGOS FINANCEIROS E OUTROS	1.174.647.741	OUTRAS VAR. PATRIMONIAIS	2.096.050.261
OPERAÇÕES INTERNAS	70.180.730	VARIAÇÃO DO DISPONÍVEL	-13.500.000
OPERAÇÕES EXTERNAS	58.832.758		
OPERAÇÕES RESOLUÇÃO 63	1.996.074		
DEPOSITOS	92.240.000		
OUTRAS OBRIGAÇÕES	951.398.179		
DEMAIS DISP. CORRENTES	585.662.414		
TOTAL DOS DISPÊNDIOS PDG	3.123.758.920		
APLIC. EM OPER. DE CRÉDITO	4.663.535.380		
TOTAL DOS USOS	7.787.294.300	TOTAL LÍQUIDO DAS FONTES	7.787.294.300

ORÇAMENTO DE INVESTIMENTO 2005**DEMONSTRATIVO SINTÉTICO DO PROGRAMA DE DISPÊNDIOS GLOBAIS DAS EMPRESAS ESTATAIS - USOS E FONTES**

LDO, Art 11, inciso VI

25215 IRB - BRASIL RESSEGUROS S.A.

R\$ 1,00

USOS	VALOR	FONTES	VALOR
DISPÊNDIOS DE CAPITAL	251.881.458	RECEITA	4.713.496.738
INVESTIMENTOS	22.629.658	RECEITA OPERACIONAL	4.671.951.681
OUTROS DISP. DE CAPITAL	229.251.800	RECEITA NAO OPERACIONAL	41.545.057
DISPÊNDIOS CORRENTES	4.222.596.104	TOTAL DAS FONTES	4.713.496.738
PESSOAL E ENCARGOS SOCIAIS	101.187.862	OUTRAS VAR. PATRIMONIAIS	238.161.730
LOC. EQUIP. PROC. DE DADOS	420.485	VARIACAO DO DISPONIVEL	-477.180.906
SERVICOS DE TERCEIROS	72.141.298		
UTILIDADES E SERVICOS	2.947.041		
TRIBUTOS E ENC. PARAFISCAIS	325.119.752		
ENCARGOS FINANCEIROS E OUTROS	9.008.394		
OUTRAS OBRIGACOES	9.008.394		
DEMAIS DISP. CORRENTES	3.711.771.272		
TOTAL DOS DISPÊNDIOS PDG	4.474.477.562		
TOTAL DOS USOS	4.474.477.562	TOTAL LIQUIDO DAS FONTES	4.474.477.562

25220 CAIXA ECONOMICA FEDERAL

R\$ 1,00

USOS	VALOR	FONTES	VALOR
DISPÊNDIOS DE CAPITAL	1.464.577.896	RECEITA	30.002.763.799
INVESTIMENTOS	930.528.373	RECEITA OPERACIONAL	29.726.941.131
AMORTIZACOES PRINCIPAL	6.306.787	RECEITA NAO OPERACIONAL	275.822.668
OPERACOES EXTERNAS	6.306.787	RECURSO DE EMP. E FINANC. LP	40.000.000
OUTROS DISP. DE CAPITAL	527.742.736	OPER.CRED. EXTERNAS	40.000.000
DISPÊNDIOS CORRENTES	28.303.446.723	DEMAIS OBRIGACOES	13.541.717.299
PESSOAL E ENCARGOS SOCIAIS	3.945.243.114	DEPOSITOS A VISTA	585.726.303
LOC. EQUIP. PROC. DE DADOS	2.495.984	DEPOSITOS A PRAZO	12.955.990.996
SERVICOS DE TERCEIROS	3.230.643.940	TOTAL DAS FONTES	43.584.481.098
UTILIDADES E SERVICOS	724.735.431	OUTRAS VAR. PATRIMONIAIS	-4.106.104.210
TRIBUTOS E ENC. PARAFISCAIS	1.110.344.546	VARIACAO DO DISPONIVEL	-83.065.740
ENCARGOS FINANCEIROS E OUTROS	18.457.943.052		
OPERACOES EXTERNAS	12.252.954		
DEPOSITOS	7.875.696.895		
OUTRAS OBRIGACOES	10.569.993.203		
DEMAIS DISP. CORRENTES	832.040.656		
TOTAL DOS DISPÊNDIOS PDG	29.768.024.619		
APLIC. EM OPER. DE CREDITO	9.627.286.529		
TOTAL DOS USOS	39.395.311.148	TOTAL LIQUIDO DAS FONTES	39.395.311.148

ORÇAMENTO DE INVESTIMENTO 2005**DEMONSTRATIVO SINTÉTICO DO PROGRAMA DE DISPÊNDIOS GLOBAIS DAS EMPRESAS ESTATAIS - USOS E FONTES**

LDO, Art 11, inciso VI

25234 BANCO DO BRASIL S.A.				R\$ 1,00
USOS	VALOR	FONTES	VALOR	
DISPÊNDIOS DE CAPITAL	18.229.788.475	RECEITA	37.458.984.043	
INVESTIMENTOS	2.129.497.975	RECEITA OPERACIONAL	37.010.466.628	
AMORTIZAÇÕES PRINCIPAL	15.553.735.589	RECEITA NÃO OPERACIONAL	448.517.415	
OPERAÇÕES INTERNAS	3.469.563.071	TESOURO-RECEB.CRED. DIVERSOS	700.812.000	
OPERAÇÕES EXTERNAS	12.084.172.518	RECURSO DE EMP. E FINANC. LP	20.070.921.666	
OUTROS DISP. DE CAPITAL	546.554.911	OPER.CRED. INTERNAS-MOEDA	8.144.500.000	
DISPÊNDIOS CORRENTES	29.697.314.297	OPER.CRED. EXTERNAS	11.926.421.666	
PESSOAL E ENCARGOS SOCIAIS	6.568.770.611	DEMAIS OBRIGAÇÕES	9.475.755.336	
LOC. EQUIP. PROC. DE DADOS	99.068.153	DEPOSITOS A VISTA	1.202.685.284	
SERVIÇOS DE TERCEIROS	3.241.844.872	DEPOSITOS A PRAZO	2.753.900.944	
UTILIDADES E SERVIÇOS	843.516.497	OUTRAS OBRIGAÇÕES	5.519.169.108	
TRIBUTOS E ENC. PARAFISCAIS	3.637.256.935	TOTAL DAS FONTES	67.706.473.045	
ENCARGOS FINANCEIROS E OUTROS	12.696.199.893	OUTRAS VAR. PATRIMONIAIS	3.073.085.772	
OPERAÇÕES INTERNAS	480.726.740	VARIAÇÃO DO DISPONÍVEL	-10.145.399.096	
OPERAÇÕES EXTERNAS	174.226.309			
DEPOSITOS	5.850.908.342			
OUTRAS OBRIGAÇÕES	6.190.338.502			
DEMAIS DISP. CORRENTES	2.610.659.336			
TOTAL DOS DISPÊNDIOS PDG	47.927.102.772			
APLIC. EM OPER. DE CRÉDITO	12.707.056.949			
TOTAL DOS USOS	60.634.159.721	TOTAL LÍQUIDO DAS FONTES	60.634.159.721	

25235 BB - BANCO DE INVESTIMENTO S.A.				R\$ 1,00
USOS	VALOR	FONTES	VALOR	
DISPÊNDIOS DE CAPITAL	77.057.950	RECEITA	413.789.743	
OUTROS DISP. DE CAPITAL	77.057.950	RECEITA OPERACIONAL	413.789.743	
DISPÊNDIOS CORRENTES	105.540.544	TOTAL DAS FONTES	413.789.743	
PESSOAL E ENCARGOS SOCIAIS	18.438.257	OUTRAS VAR. PATRIMONIAIS	-231.232.941	
SERVIÇOS DE TERCEIROS	18.269.623	VARIAÇÃO DO DISPONÍVEL	41.692	
UTILIDADES E SERVIÇOS	1.837.280			
TRIBUTOS E ENC. PARAFISCAIS	58.890.629			
ENCARGOS FINANCEIROS E OUTROS	2.986.201			
OUTRAS OBRIGAÇÕES	2.986.201			
DEMAIS DISP. CORRENTES	5.118.554			
TOTAL DOS DISPÊNDIOS PDG	182.598.494			
TOTAL DOS USOS	182.598.494	TOTAL LÍQUIDO DAS FONTES	182.598.494	

ORÇAMENTO DE INVESTIMENTO 2005**DEMONSTRATIVO SINTÉTICO DO PROGRAMA DE DISPÊNDIOS GLOBAIS DAS EMPRESAS ESTATAIS - USOS E FONTES**

LDO, Art 11, Inciso VI

25236 BB ADMINISTRAÇÃO DE ATIVOS - DISTRIBUIDORA DE TÍTULOS E VALORES MOBILIÁRIOS S.A.

R\$ 1,00

USOS	VALOR	FONTES	VALOR
DISPÊNDIOS DE CAPITAL	210.902.535	RECEITA	1.127.031.718
OUTROS DISP. DE CAPITAL	210.902.535	RECEITA OPERACIONAL	1.127.031.718
DISPÊNDIOS CORRENTES	905.048.032	TOTAL DAS FONTES	1.127.031.718
PESSOAL E ENCARGOS SOCIAIS	22.872.751	OUTRAS VAR. PATRIMONIAIS	-11.249.466
SERVIÇOS DE TERCEIROS	671.097.703	VARIAÇÃO DO DISPONÍVEL	168.315
UTILIDADES E SERVIÇOS	2.294.588		
TRIBUTOS E ENC. PARAFISCAIS	191.608.740		
ENCARGOS FINANCEIROS E OUTROS	2.340.804		
OUTRAS OBRIGAÇÕES	2.340.804		
DEMAIS DISP. CORRENTES	14.833.446		
TOTAL DOS DISPÊNDIOS PDG	1.115.950.567		
TOTAL DOS USOS	1.115.950.567	TOTAL LIQUIDO DAS FONTES	1.115.950.567

25238 BB - LEASING S.A. - ARRENDAMENTO MERCANTIL

R\$ 1,00

USOS	VALOR	FONTES	VALOR
DISPÊNDIOS DE CAPITAL	310.363.701	RECEITA	147.302.963
INVESTIMENTOS	300.000.000	RECEITA OPERACIONAL	146.577.802
AMORTIZAÇÕES PRINCIPAL	7.520.000	RECEITA NÃO OPERACIONAL	725.161
OPERAÇÕES INTERNAS	7.520.000	RETORNO DE OPER. DE CREDITO	228.319.052
OUTROS DISP. DE CAPITAL	2.843.701	TOTAL DAS FONTES	375.622.015
DISPÊNDIOS CORRENTES	135.927.633	OUTRAS VAR. PATRIMONIAIS	70.669.668
PESSOAL E ENCARGOS SOCIAIS	2.317.060	VARIAÇÃO DO DISPONÍVEL	9.651
SERVIÇOS DE TERCEIROS	37.510.593		
TRIBUTOS E ENC. PARAFISCAIS	22.503.195		
ENCARGOS FINANCEIROS E OUTROS	50.522.788		
OPERAÇÕES INTERNAS	8.036.422		
DEPÓSITOS	42.486.366		
DEMAIS DISP. CORRENTES	23.073.997		
TOTAL DOS DISPÊNDIOS PDG	446.291.334		
TOTAL DOS USOS	446.291.334	TOTAL LIQUIDO DAS FONTES	446.291.334

ORÇAMENTO DE INVESTIMENTO 2005

DEMONSTRATIVO SINTÉTICO DO PROGRAMA DE DISPÊNDIOS GLOBAIS DAS EMPRESAS ESTATAIS - USOS E FONTES

LDO, Art 11, inciso VI

25245 BB - LEASING COMPANY LIMITED				RS 1,00
USOS	VALOR	FONTES	VALOR	
DISPÊNDIOS CORRENTES	368.000	RECEITA	6.315.200	
SERVIÇOS DE TERCEIROS	368.000	RECEITA OPERACIONAL	6.315.200	
TOTAL DOS DISPÊNDIOS PDG	368.000	TOTAL DAS FONTES	6.315.200	
		OUTRAS VAR. PATRIMONIAIS	-8.000.000	
		VARIAÇÃO DO DISPONÍVEL	2.052.800	
TOTAL DOS USOS	368.000	TOTAL LIQUIDO DAS FONTES	368.000	
25247 BRASILIAN AMERICAN MERCHANT BANK				RS 1,00
USOS	VALOR	FONTES	VALOR	
DISPÊNDIOS CORRENTES	82.880.000	RECEITA	235.062.080	
SERVIÇOS DE TERCEIROS	1.600.000	RECEITA OPERACIONAL	235.062.080	
ENCARGOS FINANCEIROS E OUTROS	81.280.000	TOTAL DAS FONTES	235.062.080	
OPERAÇÕES EXTERNAS	81.280.000	OUTRAS VAR. PATRIMONIAIS	-335.840.000	
TOTAL DOS DISPÊNDIOS PDG	82.880.000	VARIAÇÃO DO DISPONÍVEL	183.657.920	
TOTAL DOS USOS	82.880.000	TOTAL LIQUIDO DAS FONTES	82.880.000	
25257 BANCO DO ESTADO DO CEARA S.A.				RS 1,00
USOS	VALOR	FONTES	VALOR	
DISPÊNDIOS DE CAPITAL	53.334.009	RECEITA	299.887.321	
INVESTIMENTOS	45.724.006	RECEITA OPERACIONAL	298.484.347	
AMORTIZAÇÕES PRINCIPAL	208.701	RECEITA NÃO OPERACIONAL	1.402.974	
OPERAÇÕES INTERNAS	208.701	DEMAIS OBRIGAÇÕES	86.918.568	
OUTROS DISP. DE CAPITAL	8.001.302	DEPÓSITOS A VISTA	-2.448.818	
DISPÊNDIOS CORRENTES	284.178.564	DEPÓSITOS A PRAZO	79.286.903	
PESSOAL E ENCARGOS SOCIAIS	57.604.640	OUTRAS OBRIGAÇÕES	10.080.483	
LOC. EQUIP. PROC. DE DADOS	3.519	TOTAL DAS FONTES	386.805.889	
SERVIÇOS DE TERCEIROS	64.367.990	OUTRAS VAR. PATRIMONIAIS	-64.837.582	
UTILIDADES E SERVIÇOS	14.071.227	VARIAÇÃO DO DISPONÍVEL	53.207.113	
TRIBUTOS E ENC. PARAFISCAIS	30.734.602			
ENCARGOS FINANCEIROS E OUTROS	89.401.598			
OPERAÇÕES INTERNAS	35.475			
DEPÓSITOS	47.104.729			
OUTRAS OBRIGAÇÕES	42.261.394			
DEMAIS DISP. CORRENTES	27.994.908			
TOTAL DOS DISPÊNDIOS PDG	338.112.573			
APLIC. EM OPER. DE CREDITO	37.062.847			
TOTAL DOS USOS	375.175.420	TOTAL LIQUIDO DAS FONTES	375.175.420	

ORÇAMENTO DE INVESTIMENTO 2005**DEMONSTRATIVO SINTÉTICO DO PROGRAMA DE DISPÊNDIOS GLOBAIS DAS EMPRESAS ESTATAIS - USOS E FONTES**

LDO, Art 11, Inciso VI

25259 BEC DISTRIBUIDORA DE TÍTULOS E VALORES MOBILIÁRIOS S.A.

R\$ 1,00

USOS	VALOR	FONTES	VALOR
DISPÊNDIOS CORRENTES	1.070.418	RECEITA	2.743.158
SERVIÇOS DE TERCEIROS	58.129	RECEITA OPERACIONAL	2.734.917
TRIBUTOS E ENC. PARAFISCAIS	995.849	RECEITA NÃO OPERACIONAL	8.241
DEMAIS DISP. CORRENTES	16.440	TOTAL DAS FONTES	2.743.158
TOTAL DOS DISPÊNDIOS PDG	1.070.418	VARIAÇÃO DO DISPONÍVEL	-1.672.740
TOTAL DOS USOS	1.070.418	TOTAL LÍQUIDO DAS FONTES	1.070.418

25266 BANCO DO ESTADO DO PIAUÍ S.A.

R\$ 1,00

USOS	VALOR	FONTES	VALOR
DISPÊNDIOS DE CAPITAL	5.660.000	RECEITA	42.723.000
INVESTIMENTOS	260.000	RECEITA OPERACIONAL	42.700.000
AMORTIZAÇÕES PRINCIPAL	3.900.000	RECEITA NÃO OPERACIONAL	23.000
OPERAÇÕES INTERNAS	3.600.000	DEMAIS OBRIGAÇÕES	10.000.000
DEMAIS OBRIGAÇÕES	300.000	DEPÓSITOS A VISTA	5.000.000
OUTROS DISP. DE CAPITAL	1.500.000	DEPÓSITOS A PRAZO	10.000.000
DISPÊNDIOS CORRENTES	34.753.000	OUTRAS OBRIGAÇÕES	-5.000.000
PESSOAL E ENCARGOS SOCIAIS	12.092.000	TOTAL DAS FONTES	52.723.000
SERVIÇOS DE TERCEIROS	10.860.000	OUTRAS VAR. PATRIMONIAIS	-2.700.000
UTILIDADES E SERVIÇOS	1.680.000	VARIAÇÃO DO DISPONÍVEL	11.990.000
TRIBUTOS E ENC. PARAFISCAIS	1.940.000		
ENCARGOS FINANCEIROS E OUTROS	6.400.000		
DEPÓSITOS	5.200.000		
OUTRAS OBRIGAÇÕES	1.200.000		
DEMAIS DISP. CORRENTES	1.781.000		
TOTAL DOS DISPÊNDIOS PDG	40.413.000		
APLIC. EM OPER. DE CRÉDITO	21.600.000		
TOTAL DOS USOS	62.013.000	TOTAL LÍQUIDO DAS FONTES	62.013.000

ORÇAMENTO DE INVESTIMENTO 2005**DEMONSTRATIVO SINTÉTICO DO PROGRAMA DE DISPÊNDIOS GLOBAIS DAS EMPRESAS ESTATAIS - USOS E FONTES**

LDO, Art 11, inciso VI

25271 BANCO DO ESTADO DE SANTA CATARINA S.A. R\$ 1,00			
USOS	VALOR	FONTES	VALOR
DISPÊNDIOS DE CAPITAL	38.203.936	RECEITA	442.174.596
INVESTIMENTOS	30.183.900	RECEITA OPERACIONAL	430.755.254
AMORTIZAÇÕES PRINCIPAL	8.020.036	RECEITA NÃO OPERACIONAL	11.419.342
OPERAÇÕES INTERNAS	8.020.036	DEMAIS OBRIGAÇÕES	-39.785.742
DISPÊNDIOS CORRENTES	424.404.455	DEPÓSITOS A VISTA	15.122.386
PESSOAL E ENCARGOS SOCIAIS	121.693.145	DEPÓSITOS A PRAZO	-96.721.175
LOC. EQUIP. PROC. DE DADOS	4.628.471	OUTRAS OBRIGAÇÕES	41.813.047
SERVIÇOS DE TERCEIROS	79.469.316	TOTAL DAS FONTES	402.388.854
UTILIDADES E SERVIÇOS	16.143.462	OUTRAS VAR. PATRIMONIAIS	126.633.926
TRIBUTOS E ENC. PARAFISCAIS	18.078.746	VARIAÇÃO DO DISPONÍVEL	-1
ENCARGOS FINANCEIROS E OUTROS	169.434.387		
OPERAÇÕES INTERNAS	3.228.610		
DEPÓSITOS	41.015.804		
OUTRAS OBRIGAÇÕES	125.189.973		
DEMAIS DISP. CORRENTES	14.956.928		
TOTAL DOS DISPÊNDIOS PDG	462.608.391		
APLIC. EM OPER. DE CREDITO	66.614.388		
TOTAL DOS USOS	529.222.779	TOTAL LIQUIDO DAS FONTES	529.222.779

25272 BESC DISTRIBUIDORA DE TÍTULOS E VALORES MOBILIÁRIOS S.A. R\$ 1,00			
USOS	VALOR	FONTES	VALOR
DISPÊNDIOS DE CAPITAL	137.013	RECEITA	1.357.557
OUTROS DISP. DE CAPITAL	137.013	RECEITA OPERACIONAL	1.336.979
DISPÊNDIOS CORRENTES	803.999	RECEITA NÃO OPERACIONAL	20.578
PESSOAL E ENCARGOS SOCIAIS	249.645	TOTAL DAS FONTES	1.357.557
SERVIÇOS DE TERCEIROS	90.159	OUTRAS VAR. PATRIMONIAIS	-416.544
UTILIDADES E SERVIÇOS	243	VARIAÇÃO DO DISPONÍVEL	-1
TRIBUTOS E ENC. PARAFISCAIS	319.141		
ENCARGOS FINANCEIROS E OUTROS	106.056		
OUTRAS OBRIGAÇÕES	106.056		
DEMAIS DISP. CORRENTES	38.755		
TOTAL DOS DISPÊNDIOS PDG	941.012		
TOTAL DOS USOS	941.012	TOTAL LIQUIDO DAS FONTES	941.012

ORÇAMENTO DE INVESTIMENTO 2005**DEMONSTRATIVO SINTÉTICO DO PROGRAMA DE DISPÊNDIOS GLOBAIS DAS EMPRESAS ESTATAIS - USOS E FONTES**

LDO, Art 11, Inciso VI

25273 BESC FINANCEIRA S.A. CREDITO, FINANCIAMENTO E INVESTIMENTO

R\$ 1,00

USOS	VALOR	FONTES	VALOR
DISPÊNDIOS DE CAPITAL	2.755.929	RECEITA	43.613.078
OUTROS DISP. DE CAPITAL	2.755.929	RECEITA OPERACIONAL	43.187.172
DISPÊNDIOS CORRENTES	32.589.362	RECEITA NÃO OPERACIONAL	425.906
PESSOAL E ENCARGOS SOCIAIS	6.924.960	DEMAIS OBRIGAÇÕES	66.000.000
LOC. EQUIP. PROC. DE DADOS	352.663	DEPÓSITOS A PRAZO	66.000.000
SERVIÇOS DE TERCEIROS	6.043.241	TOTAL DAS FONTES	109.613.078
UTILIDADES E SERVIÇOS	628.693	OUTRAS VAR. PATRIMONIAIS	1.866.557
TRIBUTOS E ENC. PARAFISCAIS	4.595.570		
ENCARGOS FINANCEIROS E OUTROS	13.188.142		
DEPÓSITOS	12.448.654		
OUTRAS OBRIGAÇÕES	739.488		
DEMAIS DISP. CORRENTES	856.093		
TOTAL DOS DISPÊNDIOS PDG	35.345.291		
APLIC. EM OPER. DE CREDITO	76.134.344		
TOTAL DOS USOS	111.479.635	TOTAL LIQUIDO DAS FONTES	111.479.635

25274 BESC S.A. ARRENDAMENTO MERCANTIL

R\$ 1,00

USOS	VALOR	FONTES	VALOR
DISPÊNDIOS DE CAPITAL	296.061	RECEITA	2.620.251
OUTROS DISP. DE CAPITAL	296.061	RECEITA OPERACIONAL	2.620.251
DISPÊNDIOS CORRENTES	1.430.043	TOTAL DAS FONTES	2.620.251
PESSOAL E ENCARGOS SOCIAIS	158.527	OUTRAS VAR. PATRIMONIAIS	-894.152
SERVIÇOS DE TERCEIROS	132.417	VARIAÇÃO DO DISPONÍVEL	5
TRIBUTOS E ENC. PARAFISCAIS	479.857		
ENCARGOS FINANCEIROS E OUTROS	628.270		
DEPÓSITOS	2.046		
OUTRAS OBRIGAÇÕES	626.224		
DEMAIS DISP. CORRENTES	30.972		
TOTAL DOS DISPÊNDIOS PDG	1.726.104		
TOTAL DOS USOS	1.726.104	TOTAL LIQUIDO DAS FONTES	1.726.104

ORÇAMENTO DE INVESTIMENTO 2005**DEMONSTRATIVO SINTÉTICO DO PROGRAMA DE DISPÊNDIOS GLOBAIS DAS EMPRESAS ESTATAIS - USOS E FONTES**

LDO, Art 11, inciso VI

25275 BESC S.A. CREDITO IMOBILIÁRIO

R\$ 1,00

USOS	VALOR	FONTES	VALOR
DISPÊNDIOS CORRENTES	154.989.294	RECEITA	166.107.868
PESSOAL E ENCARGOS SOCIAIS	22.875.775	RECEITA OPERACIONAL	166.039.203
LOC. EQUIP. PROC. DE DADOS	1.168.866	RECEITA NÃO OPERACIONAL	68.665
SERVIÇOS DE TERCEIROS	18.049.972	DEMAIS OBRIGAÇÕES	121.236.978
UTILIDADES E SERVIÇOS	2.885.488	DEPÓSITOS A PRAZO	121.236.978
TRIBUTOS E ENC. PARAFISCAIS	7.688.215	TOTAL DAS FONTES	287.344.846
ENCARGOS FINANCEIROS E OUTROS	99.895.364	OUTRAS VAR. PATRIMONIAIS	-133.171.607
DEPÓSITOS	90.843.158	VARIAÇÃO DO DISPONÍVEL	-4.680
OUTRAS OBRIGAÇÕES	9.052.206		
DEMAIS DISP. CORRENTES	2.425.614		
TOTAL DOS DISPÊNDIOS PDG	154.989.294		
APLIC. EM OPER. DE CREDITO	-820.735		
TOTAL DOS USOS	154.168.559	TOTAL LIQUIDO DAS FONTES	154.168.559

25279 BB BANCO POPULAR DO BRASIL S.A.

R\$ 1,00

USOS	VALOR	FONTES	VALOR
DISPÊNDIOS CORRENTES	310.553.537	RECEITA	256.810.916
PESSOAL E ENCARGOS SOCIAIS	14.307.451	RECEITA OPERACIONAL	256.810.916
SERVIÇOS DE TERCEIROS	177.987.500	DEMAIS OBRIGAÇÕES	42.464.650
UTILIDADES E SERVIÇOS	76.701.884	DEPÓSITOS A VISTA	42.464.650
TRIBUTOS E ENC. PARAFISCAIS	22.827.110	TOTAL DAS FONTES	299.275.566
ENCARGOS FINANCEIROS E OUTROS	890.786	OUTRAS VAR. PATRIMONIAIS	328.898.996
OUTRAS OBRIGAÇÕES	890.786	VARIAÇÃO DO DISPONÍVEL	-6.403.779
DEMAIS DISP. CORRENTES	17.838.806		
TOTAL DOS DISPÊNDIOS PDG	310.553.537		
APLIC. EM OPER. DE CREDITO	311.217.246		
TOTAL DOS USOS	621.770.783	TOTAL LIQUIDO DAS FONTES	621.770.783

ORÇAMENTO DE INVESTIMENTO 2005**DEMONSTRATIVO SINTÉTICO DO PROGRAMA DE DISPÊNDIOS GLOBAIS DAS EMPRESAS ESTATAIS - USOS E FONTES**

LDO, Art 11, Inciso VI

25280 BB ADMINISTRADORA DE CONSÓRCIOS S.A.

R\$ 1,00

USOS	VALOR	FONTES	VALOR
DISPÊNDIOS DE CAPITAL	3.251.696	RECEITA	27.748.623
OUTROS DISP. DE CAPITAL	3.251.696	RECEITA OPERACIONAL	27.698.462
DISPÊNDIOS CORRENTES	23.671.433	RECEITA NÃO OPERACIONAL	50.161
PESSOAL E ENCARGOS SOCIAIS	2.382.203	TOTAL DAS FONTES	27.748.623
SERVIÇOS DE TERCEIROS	15.559.727	OUTRAS VAR. PATRIMONIAIS	-2.520.028
UTILIDADES E SERVIÇOS	1.539.248	VARIAÇÃO DO DISPONÍVEL	1.694.534
TRIBUTOS E ENC. PARAFISCAIS	4.074.002		
DEMAIS DISP. CORRENTES	116.253		
TOTAL DOS DISPÊNDIOS PDG	26.923.129		
TOTAL DOS USOS	26.923.129	TOTAL LIQUÍDO DAS FONTES	26.923.129

ORÇAMENTO DE INVESTIMENTO 2005

DEMONSTRATIVO SINTÉTICO DO PROGRAMA DE DISPÊNDIOS GLOBAIS DAS EMPRESAS ESTATAIS - USOS E FONTES

LDO, Art 11, inciso VI

28000 MINISTÉRIO DO DESENVOLVIMENTO, INDÚSTRIA E COMÉRCIO EXTERIOR

28234 BANCO NACIONAL DE DESENVOLVIMENTO ECONÔMICO E SOCIAL

R\$ 1,00

USOS	VALOR	FONTES	VALOR
DISPÊNDIOS DE CAPITAL	12.364.162.217	RECEITA	18.068.678.178
INVESTIMENTOS	108.285.004	RECEITA OPERACIONAL	15.673.223.700
INVERSÕES FINANCEIRAS	128.190	RECEITA NÃO OPERACIONAL	2.395.454.478
AMORTIZAÇÕES PRINCIPAL	10.812.010.700	RECURSO DE EMP. E FINANC. LP	8.548.016.530
OPERAÇÕES INTERNAS	442.651.180	OPER.CRED. INTERNAS-MOEDA	168.246.530
OPERAÇÕES EXTERNAS	3.643.648.000	OPER.CRED. EXTERNAS	5.085.990.000
DEMAIS OBRIGAÇÕES	6.725.711.520	VARIAÇÃO CAMBIAL	3.293.780.000
OUTROS DISP. DE CAPITAL	1.443.738.323	DEMAIS OBRIGAÇÕES	21.053.383.900
DISPÊNDIOS CORRENTES	16.860.225.245	TESOURO	342.210.000
PESSOAL E ENCARGOS SOCIAIS	420.046.884	FND	505.811.000
LOC. EQUIP. PROC. DE DADOS	5.625.000	TRANSFERÊNCIA DO FAT	8.537.980.000
SERVIÇOS DE TERCEIROS	227.325.242	OUTRAS OBRIGAÇÕES	11.667.362.900
UTILIDADES E SERVIÇOS	17.125.152	TOTAL DAS FONTES	47.670.078.608
TRIBUTOS E ENC. PARAFISCAIS	1.200.000.000	OUTRAS VAR. PATRIMONIAIS	653.931.820
ENCARGOS FINANCEIROS E OUTROS	14.867.523.930	VARIAÇÃO DO DISPONÍVEL	-44.902.966
OPERAÇÕES INTERNAS	343.026.930		
OPERAÇÕES EXTERNAS	1.897.990.000		
VARIAÇÃO CAMBIAL	2.575.200.000		
OUTRAS OBRIGAÇÕES	10.051.307.000		
DEMAIS DISP. CORRENTES	122.579.037		
TOTAL DOS DISPÊNDIOS PDG	29.224.387.462		
APLIC. EM OPER. DE CRÉDITO	19.054.720.000		
TOTAL DOS USOS	48.279.107.462	TOTAL LIQUIDO DAS FONTES	48.279.107.462

28235 BNDES PARTICIPAÇÕES S.A. - BNDESPAR

R\$ 1,00

USOS	VALOR	FONTES	VALOR
DISPÊNDIOS DE CAPITAL	8.161.693.425	RECEITA	7.715.321.644
INVERSÕES FINANCEIRAS	1.860.093.551	RECEITA OPERACIONAL	7.486.724.523
AMORTIZAÇÕES PRINCIPAL	5.730.796.258	RECEITA NÃO OPERACIONAL	228.597.021
OPERAÇÕES INTERNAS	5.490.987.928	RECURSO DE EMP. E FINANC. LP	2.123.704.700
DEMAIS OBRIGAÇÕES	239.808.330	OPER.CRED. INTERNAS-MOEDA	2.024.470.000
OUTROS DISP. DE CAPITAL	570.805.616	VARIAÇÃO CAMBIAL	99.234.700
DISPÊNDIOS CORRENTES	2.976.457.497	DEMAIS OBRIGAÇÕES	3.104.610.000
PESSOAL E ENCARGOS SOCIAIS	87.018.856	TESOURO	1.104.610.000
SERVIÇOS DE TERCEIROS	11.080.883	OUTRAS OBRIGAÇÕES	2.000.000.000
TRIBUTOS E ENC. PARAFISCAIS	399.551.136	TOTAL DAS FONTES	12.943.636.344
ENCARGOS FINANCEIROS E OUTROS	2.464.045.973	OUTRAS VAR. PATRIMONIAIS	-1.695.974.121
OPERAÇÕES INTERNAS	549.778.908	VARIAÇÃO DO DISPONÍVEL	-109.509.301
VARIAÇÃO CAMBIAL	127.005.644		
OUTRAS OBRIGAÇÕES	1.787.261.421		
DEMAIS DISP. CORRENTES	14.760.649		
TOTAL DOS DISPÊNDIOS PDG	11.138.152.922		
TOTAL DOS USOS	11.138.152.922	TOTAL LIQUIDO DAS FONTES	11.138.152.922

ORÇAMENTO DE INVESTIMENTO 2005**DEMONSTRATIVO SINTÉTICO DO PROGRAMA DE DISPÊNDIOS GLOBAIS DAS EMPRESAS ESTATAIS - USOS E FONTES**

LDO, Art 11, inciso VI

28236 AGENCIA ESPECIAL DE FINANCIAMENTO INDUSTRIAL

R\$ 1,00

USOS	VALOR	FONTES	VALOR
DISPÊNDIOS DE CAPITAL	6.315.897.820	RECEITA	6.925.493.709
AMORTIZAÇÕES PRINCIPAL	5.916.253.691	RECEITA OPERACIONAL	5.787.009.765
OPERAÇÕES INTERNAS	5.916.253.691	RECEITA NÃO OPERACIONAL	1.138.483.934
OUTROS DISP. DE CAPITAL	399.644.129	RECURSO DE EMP. E FINANC. LP	16.819.693.956
DISPÊNDIOS CORRENTES	6.179.829.621	OPER.CRED. INTERNAS-MOEDA	15.186.008.560
PESSOAL E ENCARGOS SOCIAIS	33.708.129	VARIAÇÃO CAMBIAL	1.633.685.396
SERVIÇOS DE TERCEIROS	10.539.657	DEMAIS OBRIGAÇÕES	1.193.226.366
TRIBUTOS E ENC. PARAFISCAIS	112.208.922	TESOURO	193.226.366
ENCARGOS FINANCEIROS E OUTROS	6.016.739.596	OUTRAS OBRIGAÇÕES	1.000.000.000
OPERAÇÕES INTERNAS	3.443.959.696	TOTAL DAS FONTES	24.938.414.022
VARIAÇÃO CAMBIAL	1.688.594.319	OUTRAS VAR. PATRIMONIAIS	-1.775.760.711
OUTRAS OBRIGAÇÕES	884.185.581	VARIAÇÃO DO DISPONÍVEL	-154.614.710
DEMAIS DISP. CORRENTES	6.633.317		
TOTAL DOS DISPÊNDIOS PDG	12.495.727.441		
APLIC. EM OPER. DE CREDITO	10.512.311.160		
TOTAL DOS USOS	23.008.038.601	TOTAL LIQUIDO DAS FONTES	23.008.038.601



SENADO FEDERAL
Secretaria Especial de Editoração e Publicações
Subsecretaria de Edições Técnicas


Revista de Informação Legislativa

Publicação periódica, com circulação trimestral, atualmente em sua 141ª edição. Divulga trabalhos elaborados pela Subsecretaria de Edições Técnicas, além de artigos de colaboração. Os trabalhos reportam-se a assuntos da área do direito e ciências afins, de interesse dos temas em debate no Congresso Nacional ou que se relacionem ao Poder Legislativo. Cada edição compreende, em média, trinta artigos inéditos.

Exemplar avulso: R\$ 10,00

Edições anteriores: R\$ 10,00

Assinatura anual (4 edições): R\$ 40,00



Conheça nosso catálogo na Internet

www.senado.gov.br/web/seepcat/catalogo.cfm

Para adquirir essa ou outra publicação:

- 1 - Confirme o preço e disponibilidade pelo telefone **(061) 311-3575**;
- 2 - Efetue depósito, no valor total da compra, em nome de **FUNSEEP**, agência **3602-1**, do **Banco do Brasil**, Conta-corrente **170.500-8**, preenchendo o campo "depósito identificado (código dv)/finalidade" com o código **02000202902001-3** (obrigatório);
- 3 - Para sua segurança, mantenha cópia do comprovante do depósito;
- 4 - Encaminhe o formulário abaixo (se necessário, anexe lista das publicações desejadas), acompanhado do comprovante **ORIGINAL** do depósito, para:

Subsecretaria de Edições Técnicas do Senado Federal
Via N2 - Unidade de apoio III - Praça dos Três Poderes
70.165-900 - Brasília - DF


Nome:			
Endereço:			
Cidade:		CEP:	UF:
Publicação	Quantidade	Preço Unit. (R\$)	Preço Total (R\$)



EDIÇÃO DE HOJE: 144 PÁGINAS



REPÚBLICA FEDERATIVA DO BRASIL



DIÁRIO DO SENADO FEDERAL

PROJETO DE LEI Nº 51, DE 2004 - CN

Mensagem nº 151, de 2004 - CN (Nº 543, de 2004, na origem)

“Estima a receita e fixa a despesa da União para o exercício financeiro de 2005”

VOLUME I

Texto do Projeto de Lei

Quadros Orçamentários Consolidados

Detalhamento da Receita

Legislação da Receita e da Despesa

ANO LIX - SUP. 'A' AO Nº 140 - QUINTA-FEIRA, 2 DE SETEMBRO DE 2004 - BRASÍLIA-DF

MESA		
<p>Presidente José Sarney – PMDB – AP</p> <p>1º Vice-Presidente Paulo Paim – BLOCO – PT – RS</p> <p>2º Vice-Presidente Eduardo Siqueira Campos – PSDB – TO</p> <p>1º Secretário Romeu Tuma – PFL – SP</p> <p>2º Secretário Alberto Silva – PMDB – PI</p>		<p>3º Secretário Heráclito Fortes – PFL – PI</p> <p>4º Secretário Sérgio Zambiasi – BLOCO – PTB – RS</p> <p>Suplentes de Secretário 1º João Alberto Souza – PMDB – MA 2º Serys Slhessarenko – BLOCO – PT – MT 3º Geraldo Mesquita Júnior – BLOCO – PSB – AC 4º Marcelo Crivella – PL – RJ</p>
LIDERANÇAS		
<p>LIDERANÇA DO BLOCO DE APOIO AO GOVERNO – 19 (PT–13, PSB – 3, PTB – 3)</p> <p>LÍDER – PT Ideli Salvatti – PT</p> <p>Vice-Líderes Roberto Saturnino – PT Ana Júlia Carepa – PT Flávio Arns – PT Fátima Cleide – PT</p> <p>LÍDER – PSB – 3 João Capiberibe – PSB</p> <p>Vice-Líder PSB Geraldo Mesquita Júnior</p> <p>LÍDER – PTB – 3 Duciomar Costa – PTB</p> <p>LIDERANÇA DO PMDB – 22 LÍDER Renan Calheiros – PMDB</p> <p>Vice-Líderes Hélio Costa Sérgio Cabral Luiz Otávio Ney Suassuna Garibaldi Alves Filho Romero Jucá Papaléo Paes</p>	<p>LIDERANÇA DO BLOCO PARLAMENTAR DA MINORIA – 29 PFL– 17, PSDB – 12</p> <p>LÍDER Efraim Moraes – PFL</p> <p>Vice-Líderes Tasso Jereissati – PSDB César Borges – PFL Eduardo Azeredo – PSDB Rodolpho Tourinho – PFL</p> <p>LÍDER – PFL – 17 José Agripino – PFL</p> <p>Vice-Líderes Paulo Octávio Demóstenes Torres César Borges Rodolpho Tourinho José Jorge João Ribeiro</p> <p>LÍDER – PSDB – 12 Arthur Virgílio – PSDB – AM</p> <p>Vice-Líderes Antero Paes de Barros Lúcia Vânia Leonel Pavan Álvaro Dias</p>	<p>LIDERANÇA DO PDT – 5 LÍDER Jefferson Péres – PDT</p> <p>Vice-Líder Almeida Lima</p> <p>LÍDER – PL – 3 Magno Malta – PL</p> <p>Vice-Líder Aelton Freitas</p> <p>LIDERANÇA DO PPS – 2 LÍDER Mozarildo Cavalcanti – PPS</p> <p>LIDERANÇA DO GOVERNO LÍDER Aloizio Mercadante – PT</p> <p>Vice-Líderes Fernando Bezerra – PTB Patrícia Sabóya Gomes – PPS Hélio Costa – PMDB Marcelo Crivella – PL Ney Suassuna – PMDB Ideli Salvatti – PT</p>
EXPEDIENTE		
<p>Agaciel da Silva Maia Diretor-Geral do Senado Federal Júlio Werner Pedrosa Diretor da Secretaria Especial de Editoração e Publicações José Farias Maranhão Diretor da Subsecretaria Industrial</p>		<p>Raimundo Carreiro Silva Secretário-Geral da Mesa do Senado Federal Ronald Cavalcante Gonçalves Diretor da Subsecretaria de Ata Denise Ortega de Baere Diretora da Subsecretaria de Taquigrafia</p>



REPÚBLICA FEDERATIVA DO BRASIL
MINISTÉRIO DO PLANEJAMENTO, ORÇAMENTO E GESTÃO
SECRETARIA DE ORÇAMENTO FEDERAL

ORÇAMENTOS DA UNIÃO
EXERCÍCIO FINANCEIRO 2005
PROJETO DE LEI ORÇAMENTÁRIA

VOLUME I

Texto do Projeto de Lei
Quadros Orçamentários Consolidados
Detalhamento da Receita
Legislação da Receita e da Despesa

Brasília, DF
2004

Ministério do Planejamento, Orçamento e Gestão
Secretaria de Orçamento Federal - SOF
SEPN 516, Bloco "D" Lote 08
70770-524 – Brasília, DF
Telefone: 0(XX)61 348-2000

Brasil. Ministério do Planejamento, Orçamento e Gestão.
Secretaria de Orçamento Federal.
Orçamentos da União exercício financeiro 2005 :
projeto de lei orçamentária. – Brasília: MP, SOF, 2004.
6v. em 8.

Conteúdo: Mensagem presidencial - v. 1 Texto do projeto de lei, quadros orçamentários consolidados, detalhamento da receita, legislação da receita e da despesa – v. 2 Consolidação dos programas de governo – v. 3 Detalhamento das ações: órgãos do Poder Legislativo, órgãos do Poder Judiciário, Tribunal de Contas da União, Ministério Público da União – v. 4 Detalhamento das ações: órgãos do Poder Executivo, Presidência da República e ministérios (exceto MEC) – v. 5 Detalhamento das ações: órgãos do Poder Executivo, Ministério da Educação – v. 6 Orçamento de investimento: quadros orçamentários consolidados, detalhamento da programação, detalhamento das ações.

1. Orçamento Federal. 2. Proposta Orçamentária. 3. Projeto de Lei 2005. I. Título.

CDU: 336.14:354(81)"2005"
CDD: 351.72205

Depósito legal na Biblioteca Nacional, conforme Dec. n. 1.825, de 20 de dezembro de 1907.

Impresso no Brasil / Printed in Brazil
Brasília - DF

MINISTÉRIO DO PLANEJAMENTO, ORÇAMENTO E GESTÃO**MINISTRO DE ESTADO***Guido Mantega***SECRETÁRIO-EXECUTIVO***Nelson Machado***DIRETOR DO DEPARTAMENTO DE COORDENAÇÃO E CONTROLE DAS EMPRESAS ESTATAIS***Eduardo Carnos Scaletsky***SECRETÁRIO DE ORÇAMENTO FEDERAL***João Bernardo de Azevedo Bringel***SECRETÁRIO DE ORÇAMENTO FEDERAL ADJUNTO***Ariosto Antunes Culau***DIRETOR DO DEPARTAMENTO DE ASSUNTOS FISCAIS***Ana Teresa Holanda de Albuquerque***DIRETOR DO DEPARTAMENTO DE GERENCIAMENTO ESTRATÉGICO E DE TECNOLOGIA***José Geraldo França Diniz***DIRETOR DO DEPARTAMENTO DE PROGRAMAS DA ÁREA ECONÔMICA***Franzelmo Araújo Costa***DIRETORA DO DEPARTAMENTO DE PROGRAMAS ESPECIAIS***Célia Corrêa***DIRETOR DO DEPARTAMENTO DE PROGRAMAS DE INFRA-ESTRUTURA***Felipe Daruich Neto***DIRETOR DO DEPARTAMENTO DE PROGRAMAS SOCIAIS***George Alberto de Aguiar Soares*

Presidência da República

Vice-Presidente da República
Chefe da Secretaria-Geral da Presidência da República
Chefe da Casa Civil da Presidência da República
Secretaria de Coordenação Política e Assuntos
Institucionais
Chefe do Gabinete de Segurança Institucional
Advogado-Geral da União
Chefe da Secretaria de Estado de Comunicação de
Governo e Gestão Estratégica
Chefe da Controladoria -Geral da União
Secretário Especial dos Direitos Humanos
Secretário Especial do Conselho de Desenvolvimento
Econômico e Social
Secretária Especial de Políticas para as Mulheres
Secretário Especial de Aquicultura e Pesca
Secretária Especial de Políticas de Promoção
da Igualdade Racial

Luiz Inácio Lula da Silva

José Alencar Gomes da Silva
Luiz Dulci
José Dirceu

Aldo Rebelo
Jorge Armando Felix
Alvaro Ribeiro Costa

Luiz Gushiken
Waldir Pires
Nilmário de Miranda

Jacques Wagner
Nilcéa Freire
José Fritsch

Matilde Ribeiro

Ministro da Agricultura, Pecuária e Abastecimento
Ministro das Cidades
Ministro da Ciência e Tecnologia
Ministro das Comunicações
Ministro da Cultura
Ministro da Defesa
Ministro do Desenvolvimento Agrário
Ministro do Desenvolvimento, Indústria e
Comércio Exterior
Ministro do Desenvolvimento Social e
Combate à Fome
Ministro da Educação
Ministro do Esporte
Ministro da Fazenda
Ministro da Integração Nacional
Ministro da Justiça
Ministra do Meio Ambiente
Ministra de Minas e Energia
Ministro do Planejamento, Orçamento e Gestão
Ministro da Previdência Social
Ministro das Relações Exteriores
Ministro da Saúde
Ministro do Trabalho e Emprego
Ministro dos Transportes
Ministro do Turismo

Roberto Rodrigues
Olívio Dutra
Eduardo Henrique Accioly Campos
Eunício Oliveira
Gilberto Passos Gil Moreira
José Viegas Filho
Miguel Soldatelli Rossetto

Luiz Fernando Furlan

Patrus Ananias de Sousa
Tarso Genro
Aguelo Santos Queiroz Filho
Antônio Palocci Filho
Ciro Ferreira Gomes
Márcio Thomaz Bastos
Maria Osmarina Marina Silva de Lima
Dilma Vana Rousseff
Guido Mantega
Amir Francisco Lando
Celso Amorim
Humberto Sérgio Costa Lima
Ricardo José Ribeiro Berzoini
Alfredo Pereira do Nascimento
Walfrido dos Mares Guia

PROJETO DE LEI ORÇAMENTÁRIA

VOLUME I
TEXTO DO PROJETO DE LEI
QUADROS ORÇAMENTÁRIOS E
LEGISLAÇÃO DA RECEITA E DA DESPESA

SUMÁRIO GERAL

- VOLUME I - TEXTO DO PROJETO DE LEI, QUADROS ORÇAMENTÁRIOS E LEGISLAÇÃO DA RECEITA E DA DESPESA
- I - TEXTO DO PROJETO DE LEI ORÇAMENTÁRIA
 - II - QUADROS ORÇAMENTÁRIOS CONSOLIDADOS
 - 1 - QUADROS CONSOLIDADOS DA RECEITA E DA DESPESA
 - 2 - QUADROS CONSOLIDADOS DA RECEITA
 - 3 - QUADROS CONSOLIDADOS DA DESPESA
 - 4 - MANUTENÇÃO E DESENVOLVIMENTO DO ENSINO (CF ART. 212)
 - 5 - RESULTADO PRIMÁRIO E NOMINAL
 - 6 - EVOLUÇÃO DO ORÇAMENTO DA SEGURIDADE SOCIAL
 - 7 - SERVIÇO DA DÍVIDA CONTRATUAL E MOBILIÁRIA
 - 8 - RECEITA DOS ORÇAMENTOS FISCAL E DA SEGURIDADE SOCIAL
 - 9 - FONTES DE FINANCIAMENTO DAS DESPESAS DO ORÇAMENTO DA SEGURIDADE SOCIAL
 - 10 - AÇÕES DA SEGURIDADE SOCIAL
 - III - RECEITA DOS ORÇAMENTOS FISCAL E DA SEGURIDADE SOCIAL POR NATUREZA E FONTES DE RECURSOS - CONSOLIDADO
 - IV - LEGISLAÇÃO DA RECEITA E DA DESPESA
- VOLUME II - CONSOLIDAÇÃO DOS PROGRAMAS DE GOVERNO
- VOLUME III - DETALHAMENTO DAS AÇÕES - PODER LEGISLATIVO - PODER JUDICIÁRIO - TRIBUNAL DE CONTAS DA UNIÃO - MINISTÉRIO PÚBLICO DA UNIÃO
- ÓRGÃOS DO PODER LEGISLATIVO
 - ÓRGÃOS DO PODER JUDICIÁRIO
 - TRIBUNAL DE CONTAS DA UNIÃO
 - MINISTÉRIO PÚBLICO DA UNIÃO
- VOLUME IV - TOMO I - DETALHAMENTO DAS AÇÕES - ÓRGÃOS DO PODER EXECUTIVO - (EXCLUSIVE MINISTÉRIO DA EDUCAÇÃO)
- ÓRGÃOS DO PODER EXECUTIVO (EXCLUSIVE MINISTÉRIO DA EDUCAÇÃO)
 - PRESIDÊNCIA DA REPÚBLICA E MINISTÉRIOS
- VOLUME IV - TOMO II - DETALHAMENTO DAS AÇÕES - ÓRGÃOS DO PODER EXECUTIVO - (EXCLUSIVE MINISTÉRIO DA EDUCAÇÃO)
- ÓRGÃOS DO PODER EXECUTIVO (EXCLUSIVE MINISTÉRIO DA EDUCAÇÃO)
 - PRESIDÊNCIA DA REPÚBLICA E MINISTÉRIOS
- VOLUME V - DETALHAMENTO DAS AÇÕES - MINISTÉRIO DA EDUCAÇÃO
- ÓRGÃOS DO PODER EXECUTIVO
 - MINISTÉRIO DA EDUCAÇÃO
- VOLUME VI - ORÇAMENTO DE INVESTIMENTO
- I - QUADROS ORÇAMENTÁRIOS CONSOLIDADOS
 - II - DETALHAMENTO DA PROGRAMAÇÃO
 - III - DETALHAMENTO DAS AÇÕES

ÍNDICE

VOLUME I

TEXTOS DO PROJETO DE LEI - QUADROS ORÇAMENTÁRIOS E - LEGISLAÇÃO DA RECEITA E DA DESPESA

I - TEXTO DO PROJETO DE LEI ORÇAMENTÁRIA	3
II - QUADROS ORÇAMENTÁRIOS CONSOLIDADOS	5
1 - QUADROS CONSOLIDADOS DA RECEITA E DA DESPESA	7
Quadro 1A - Receita e Despesa do Orçamento Fiscal por Categoria Econômica	11
Quadro 1B - Receita e Despesa do Orçamento da Seguridade Social por Categoria Econômica	13
Quadro 1C - Receita e Despesa dos Orçamentos Fiscal e da Seguridade Social por Categoria Econômica	15
2 - QUADROS CONSOLIDADOS DA RECEITA	17
Quadro 2 - Evolução da Receita do Tesouro Nacional segundo as Categorias Econômicas e Fontes	21
Quadro 3 - Resumo das Receitas dos Orçamentos Fiscal e da Seguridade Social por Categorias Econômicas	25
Quadro 4 - Recursos Próprios de Todas as Fontes, por Órgão e Unidade Orçamentária	29
3 - QUADROS CONSOLIDADOS DA DESPESA	63
Quadro 5 - Evolução da Despesa do Tesouro Nacional, segundo as Categorias Econômicas e Grupos de Natureza de Despesa	67
Quadro 6 - Resumo das Despesas dos Orçamentos Fiscal e da Seguridade Social por Categorias Econômicas e Grupo de Natureza de Despesa	71
Quadro 7 - Despesas dos Orçamentos Fiscal e da Seguridade Social por Poder, Órgão, Unidade Orçamentária, Fontes de Recursos e Grupos de Natureza de Despesa	75
Quadro 8A - Despesas dos Orçamentos Fiscal e da Seguridade Social por Função e Subfunção	163
Quadro 8B - Despesa dos Orçamentos Fiscal e da Seguridade Social segundo a Função detalhada por Subfunção	166
Quadro 8C - Despesas dos Orçamentos Fiscal e da Seguridade Social por Programa	175
Quadro 9A - Fontes de Recursos do Orçamento Fiscal por Grupo de Natureza de Despesa	185
Quadro 9B - Fontes de Recursos do Orçamento da Seguridade Social por Grupo de Natureza de Despesa ..	186
Quadro 9C - Fontes de Recursos dos Orçamentos Fiscal e da Seguridade Social por Grupo de Natureza de Despesa	187
Legenda de Fontes	188
4 - MANUTENÇÃO E DESENVOLVIMENTO DO ENSINO (CF ART. 212)	191
Quadro 10A - Aplicação na Manutenção e Desenvolvimento do Ensino (CF Art.212)	195
Quadro 10B - Aplicação na Manutenção e Desenvolvimento do Ensino (CF Art.212) por Programa, Fonte e Órgão	196
Quadro 10C - Programação referente à Aplicação na Manutenção e ao Desenvolvimento do Ensino (CF Art.212)	197
5 - RESULTADO PRIMÁRIO E NOMINAL	243
Quadro 11 - Demonstrativo dos Resultados Primário e Nominal do Governo Central	247
6 - EVOLUÇÃO DO ORÇAMENTO DA SEGURIDADE SOCIAL	249
7 - SERVIÇO DA DÍVIDA CONTRATUAL E MOBILIÁRIA	259
Quadro 13 - Serviço da Dívida Contratual e Mobiliária por Órgão e Unidade Orçamentária	263
8 - RECEITA DOS ORÇAMENTOS FISCAL E DA SEGURIDADE SOCIAL	269
Quadro 14 - Receita dos Orçamentos Fiscal e da Seguridade Social por Natureza, Fontes de Recursos e Esfera	273
9 - FONTES DE FINANCIAMENTO DAS DESPESAS DO ORÇAMENTO DA SEGURIDADE SOCIAL	291
Quadro 15 - Fontes de Financiamento das Despesas do Orçamento da Seguridade Social	295
10 - AÇÕES DA SEGURIDADE SOCIAL	301
Quadro 16 - Ações da Seguridade Social, respectivos Programas e Órgão Orçamentário	305
Quadro 17 - Ações da Seguridade Social incluídas no Programa de Trabalho de Órgãos que executam Ações do Orçamento Fiscal, respectivos Programas e Órgão Orçamentário	333
III - RECEITA DOS ORÇAMENTOS FISCAL E DA SEGURIDADE SOCIAL POR NATUREZA E FONTES DE RECURSOS - CONSOLIDADO	339
Receita dos Orçamentos Fiscal e da Seguridade Social por Natureza e Fontes de Recursos - Consolidado ..	343
IV - LEGISLAÇÃO DA RECEITA E DA DESPESA	361
Legislação da Receita	363
Legislação da Despesa	385

I - TEXTO DO PROJETO DE LEI
ORÇAMENTÁRIA

PROJETO DE LEI Nº 51, DE 2004-CN

Estima a receita e fixa a despesa da União para o exercício financeiro de 2005.

O CONGRESSO NACIONAL decreta:

CAPÍTULO I DAS DISPOSIÇÕES PRELIMINARES

Art. 1º Esta Lei estima a receita da União para o exercício financeiro de 2005, no montante de R\$ 1.616.575.517.533,00 (um trilhão, seiscentos e dezesseis bilhões, quinhentos e setenta e cinco milhões, quinhentos e dezessete mil, quinhentos e trinta e três reais), e fixa a despesa em igual valor, nos termos do art. 165, § 5º, da Constituição, e do art. 6º da Lei nº 10.934, de 11 de agosto de 2004, Lei de Diretrizes Orçamentárias de 2005, compreendendo:

I - o Orçamento Fiscal referente aos Poderes da União, seus fundos, órgãos e entidades da Administração Pública Federal direta e indireta, inclusive fundações instituídas e mantidas pelo Poder Público;

II - o Orçamento da Seguridade Social, abrangendo todas as entidades e órgãos a ela vinculados, da Administração Pública Federal direta e indireta, bem como os fundos e fundações instituídos e mantidos pelo Poder Público; e

III - o Orçamento de Investimento das empresas em que a União, direta ou indiretamente, detém a maioria do capital social com direito a voto.

CAPÍTULO II DOS ORÇAMENTOS FISCAL E DA SEGURIDADE SOCIAL

Seção I Da Estimativa da Receita

Art. 2º A receita total estimada nos Orçamentos Fiscal e da Seguridade Social é de R\$ 1.580.757.468.502,00 (um trilhão, quinhentos e oitenta bilhões, setecentos e cinquenta e sete milhões, quatrocentos e sessenta e oito mil, quinhentos e dois reais), discriminada na forma do Anexo I, sendo especificadas, nos incisos deste artigo, a receita de cada Orçamento e a proveniente da emissão de títulos destinada ao refinanciamento da dívida pública federal, interna e externa, em observância ao disposto no art. 5º, § 2º, da Lei Complementar nº 101, de 4 de maio de 2000, Lei de Responsabilidade Fiscal:

I - Orçamento Fiscal: R\$ 400.489.175.898,00 (quatrocentos bilhões, quatrocentos e oitenta e nove milhões, cento e setenta e cinco mil, oitocentos e noventa e oito reais), excluída a receita de que trata o inciso III deste artigo;

II - Orçamento da Seguridade Social: R\$ 244.944.207.308,00 (duzentos e quarenta e quatro bilhões, novecentos e quarenta e quatro milhões, duzentos e sete mil, trezentos e oito reais); e

III - Refinanciamento da dívida pública federal: R\$ 935.324.085.296,00 (novecentos e trinta e cinco bilhões, trezentos e vinte e quatro milhões, oitenta e cinco mil, duzentos e noventa e seis reais), constante do Orçamento Fiscal.

Seção II

Da Fixação da Despesa

Art. 3º A despesa total fixada nos Orçamentos Fiscal e da Seguridade Social é de R\$ 1.580.757.468.502,00 (um trilhão, quinhentos e oitenta bilhões, setecentos e cinquenta e sete milhões, quatrocentos e sessenta e oito mil, quinhentos e dois reais), distribuída entre os órgãos orçamentários conforme o Anexo II, sendo especificadas, nos incisos deste artigo, a despesa de cada Orçamento e a relativa ao refinanciamento da dívida pública federal, interna e externa, em observância ao disposto no art. 5º, § 2º, da Lei de Responsabilidade Fiscal, e no art. 77 da Lei de Diretrizes Orçamentárias de 2005:

I - Orçamento Fiscal: R\$ 385.112.564.031,00 (trezentos e oitenta e cinco bilhões, cento e doze milhões, quinhentos e sessenta e quatro mil, trinta e um reais), excluídas as despesas de que trata o inciso III deste artigo;

II - Orçamento da Seguridade Social: R\$ 260.320.819.175,00 (duzentos e sessenta bilhões, trezentos e vinte milhões, oitocentos e dezenove mil, cento e setenta e cinco reais); e

III - Refinanciamento da dívida pública federal: R\$ 935.324.085.296,00 (novecentos e trinta e cinco bilhões, trezentos e vinte e quatro milhões, oitenta e cinco mil, duzentos e noventa e seis reais), constante do Orçamento Fiscal.

Parágrafo único. Do montante fixado no inciso II deste artigo, a parcela de R\$ 15.376.611.867,00 (quinze bilhões, trezentos e setenta e seis milhões, seiscentos e onze mil, oitocentos e sessenta e sete reais) será custeada com recursos do Orçamento Fiscal.

Seção III

Da Autorização para a Abertura de Créditos Suplementares

Art. 4º Fica autorizada a abertura de créditos suplementares, observado o disposto no parágrafo único do art. 8º da Lei de Responsabilidade Fiscal e no art. 66 da Lei de Diretrizes Orçamentárias de 2005, desde que as alterações promovidas na programação orçamentária sejam compatíveis com a obtenção da meta de resultado primário estabelecida no Anexo de Metas Fiscais da referida Lei de Diretrizes Orçamentárias, respeitados os limites e condições estabelecidos neste artigo, para suplementação de dotações consignadas:

I - a cada subtítulo, até o limite de vinte por cento do respectivo valor, constante desta Lei, mediante a utilização de recursos provenientes de:

a) anulação parcial de dotações, limitada a vinte por cento do valor do subtítulo objeto da anulação, constante desta Lei;

b) reserva de contingência, inclusive à conta de recursos próprios e vinculados;

c) excesso de arrecadação de receitas próprias; e

d) até dez por cento do excesso de arrecadação de receitas do Tesouro Nacional;

II - aos grupos de natureza de despesa “3 - Outras Despesas Correntes”, “4 - Investimentos” e “5 - Inversões Financeiras”, mediante utilização de recursos provenientes da anulação de dotações consignadas a esses grupos, no âmbito do mesmo subtítulo, sendo a suplementação limitada a quarenta por cento da soma das dotações constantes desta Lei;

III - para o atendimento de despesas decorrentes de sentenças judiciais transitadas em julgado, inclusive daquelas consideradas de pequeno valor nos termos da legislação vigente e relativas a débitos periódicos vincendos, mediante a utilização de recursos provenientes de:

a) reserva de contingência, inclusive à conta de recursos próprios e vinculados;

b) anulação de dotações consignadas a grupos de natureza de despesa no âmbito do mesmo subtítulo;

c) anulação de dotações consignadas a essa finalidade, na mesma ou em outra unidade orçamentária;

d) excesso de arrecadação de receitas próprias e do Tesouro Nacional;

e) superávit financeiro apurado em balanço patrimonial do exercício de 2004;

IV - para o atendimento de despesas com juros e encargos da dívida, mediante a utilização de recursos provenientes da anulação de dotações consignadas a essa finalidade ou à amortização da dívida, na mesma ou em outra unidade orçamentária;

V - para o atendimento de despesas com a amortização da dívida pública federal, mediante a utilização de recursos provenientes:

a) da anulação de dotações consignadas a essa finalidade ou ao pagamento de juros e encargos da dívida, na mesma ou em outra unidade orçamentária;

b) do excesso de arrecadação decorrente dos pagamentos de participações e dividendos pelas entidades integrantes da Administração Pública Federal indireta, inclusive os relativos a lucros acumulados em exercícios anteriores;

c) do superávit financeiro da União, apurado no balanço patrimonial do exercício de 2004, nos termos do art. 43, §§ 1º, inciso I, e 2º, da Lei nº 4.320, de 17 de março de 1964; e

d) do resultado positivo do Banco Central do Brasil, observado o disposto no art. 7º da Lei de Responsabilidade Fiscal;

VI - para o atendimento das despesas com pessoal e encargos sociais, mediante a utilização de recursos oriundos da anulação de dotações consignadas:

a) a esse grupo de natureza de despesa no âmbito de cada Poder e do Ministério Público da União; e

b) aos grupos de natureza de despesa “3 - Outras Despesas Correntes”, “4 - Investimentos” e “5 - Inversões Financeiras” constantes do mesmo subtítulo;

VII - a subtítulos aos quais foram alocadas receitas de operações de crédito previstas nesta Lei, mediante a utilização de recursos decorrentes de variação monetária ou cambial relativas a essas operações;

VIII - para o atendimento das mesmas ações em execução no ano de 2004, no caso das empresas públicas e das sociedades de economia mista integrantes dos Orçamentos Fiscal e da Seguridade Social, até o limite dos saldos orçamentários dos respectivos subtítulos aprovados no exercício de 2004, mediante a utilização de superávit financeiro apurado no balanço patrimonial do exercício de 2004, nos termos do art. 43, §§ 1º, inciso I, e 2º, da Lei nº 4.320, de 1964;

IX - a subtítulos aos quais possam ser alocados recursos oriundos de doações e convênios, observada a destinação prevista no instrumento respectivo;

X - ao atendimento do refinanciamento, juros e outros encargos da dívida pública federal, mediante a utilização de recursos decorrentes da emissão de títulos de responsabilidade do Tesouro Nacional, até o limite de vinte por cento do montante do refinanciamento da dívida pública federal estabelecido no art. 3º, inciso III, desta Lei;

XI - para o atendimento de transferências de que trata o art. 159 da Constituição, bem como daquelas devidas aos Estados, ao Distrito Federal e aos Municípios decorrentes de vinculações legais, mediante a utilização do superávit financeiro correspondente apurado no balanço patrimonial da União do exercício de 2004, nos termos do art. 43, §§ 1º, inciso I, e 2º, da Lei nº 4.320, de 1964;

XII - para o atendimento de despesas com equalização de preços nas ações destinadas à execução da Política de Garantia de Preços Mínimos, Formação e Administração de Estoques Reguladores e Estratégicos de produtos agropecuários, mediante a utilização de recursos provenientes de anulação de dotações consignadas a essas despesas no âmbito do órgão “Operações Oficiais de Crédito”; e

XIII - para o atendimento de despesas das ações 6334 - Preparação para Implantação do Fundo de Manutenção e Desenvolvimento da Educação Básica e de Valorização dos Profissionais da Educação - FUNDEB e 0304 - Complementação da União ao Fundo de Manutenção e Desenvolvimento do Ensino Fundamental e de Valorização do Magistério (FUNDEF), mediante a utilização de recursos provenientes de:

a) anulação parcial ou total das dotações alocadas a essas ações; e

b) superávit financeiro, apurado em balanço patrimonial de 2004, e excesso de arrecadação de receitas vinculadas, nos termos do art. 43, §§ 1º, incisos I e II, 2º, 3º e 4º, da Lei nº 4.320, de 1964.

§ 1º Os limites de vinte por cento, a que se referem o inciso I, e respectiva alínea “a”, deste artigo, poderão ser ampliados para quarenta por cento, quando o remanejamento ocorrer no âmbito do mesmo programa ou da mesma unidade orçamentária.

§ 2º A autorização de que trata este artigo fica condicionada à publicação, até o dia 15 de dezembro de 2005, do decreto de abertura do crédito suplementar.

Art. 5º Fica o Poder Executivo autorizado a abrir créditos suplementares à conta de recursos de excesso de arrecadação, nos termos do art. 43, §§ 1º, inciso II, 3º e 4º, da Lei nº 4.320, de 1964, destinados:

I - a transferências aos Estados, ao Distrito Federal e aos Municípios, decorrentes de vinculações constitucionais ou legais;

II - aos fundos constitucionais de financiamento do Norte, Nordeste e Centro-Oeste, nos termos da Lei nº 7.827, de 27 de setembro de 1989; e

III - ao Fundo de Amparo ao Trabalhador - FAT, mediante a utilização de recursos das contribuições para o Programa de Integração Social - PIS e o de Formação do Patrimônio do Servidor Público - PASEP, inclusive da parcela a que se refere o art. 239, § 1º, da Constituição.

CAPÍTULO III DO ORÇAMENTO DE INVESTIMENTO

Seção I Das Fontes de Financiamento

Art. 6º As fontes de recursos para financiamento das despesas do Orçamento de Investimento somam R\$ 35.818.049.031,00 (trinta e cinco bilhões, oitocentos e dezoito milhões, quarenta e nove mil, trinta e um reais), conforme especificadas no Anexo III.

Seção II Da Fixação da Despesa

Art. 7º A despesa do Orçamento de Investimento é fixada em R\$ 35.818.049.031,00 (trinta e cinco bilhões, oitocentos e dezoito milhões, quarenta e nove mil, trinta e um reais), cuja distribuição por órgão orçamentário consta do Anexo IV.

Seção III Da Autorização para a Abertura de Créditos Suplementares

Art. 8º Fica o Poder Executivo autorizado a abrir créditos suplementares, observados os limites e condições estabelecidos neste artigo, *desde que as alterações promovidas*

na programação orçamentária sejam compatíveis com a obtenção da meta de resultado primário estabelecida no Anexo de Metas Fiscais da Lei de Diretrizes Orçamentárias de 2005, para as seguintes finalidades:

I - suplementação de subtítulo, até o limite de vinte por cento do respectivo valor, constante desta Lei, mediante geração adicional de recursos ou anulação parcial de dotações orçamentárias da mesma empresa;

II - atendimento de despesas relativas a ações financiadas com recursos transferidos pelo Tesouro Nacional aprovadas em exercícios anteriores e em execução no exercício de 2005, mediante a utilização do saldo desses recursos pela correspondente empresa; e

III - realização das correspondentes alterações no Orçamento de Investimento, decorrentes da abertura de créditos suplementares ou especiais aos Orçamentos Fiscal e da Seguridade Social.

Parágrafo único. A autorização de que trata este artigo fica condicionada à publicação, até o dia 15 de dezembro de 2005, do decreto de abertura do crédito suplementar.

CAPÍTULO IV DA AUTORIZAÇÃO PARA CONTRATAÇÃO DE OPERAÇÕES DE CRÉDITO E EMISSÃO DE TÍTULOS DA DÍVIDA AGRÁRIA

Art. 9º Em cumprimento ao disposto no art. 32, § 1º, inciso I, da Lei de Responsabilidade Fiscal, ficam autorizadas a contratação das operações de crédito incluídas nesta Lei, nos termos do art. 37 da Lei de Diretrizes Orçamentárias de 2005, e a emissão de Títulos de Responsabilidade do Tesouro Nacional para o atendimento das despesas previstas no art. 78 da Lei de Diretrizes Orçamentárias de 2005, sem prejuízo do que estabelece o art. 52, inciso V, da Constituição, no que se refere às operações de crédito externas.

Art. 10. Fica o Poder Executivo autorizado a emitir até 12.997.957 (doze milhões, novecentos e noventa e sete mil, novecentos e cinquenta e sete) Títulos da Dívida Agrária para atender ao programa de reforma agrária no exercício de 2005, nos termos do § 4º do art. 184 da Constituição, vedada a emissão com prazos decorridos ou inferiores a dois anos.

CAPÍTULO V DAS DISPOSIÇÕES FINAIS

Art. 11. O Poder Executivo poderá, mediante decreto, transpor, remanejar, transferir ou utilizar, total ou parcialmente, as dotações orçamentárias constantes desta Lei e de seus créditos adicionais, em decorrência da extinção, transformação, transferência, incorporação ou desmembramento de órgãos e entidades, bem como de alterações de suas competências ou atribuições, mantida a estrutura programática, expressa por categoria de programação, conforme definida no art. 4º, § 2º, da Lei de Diretrizes Orçamentárias de 2005, inclusive os títulos, descritores, metas e objetivos, assim como o respectivo detalhamento por esfera orçamentária, grupos de natureza da despesa, fontes de recursos, modalidades de aplicação e identificadores de uso e de resultado primário.

Art. 12. Nos termos dos arts. 2º, 3º, 6º e 7º desta Lei e dos arts. 9º e 16, § 3º, da Lei de Diretrizes Orçamentárias de 2005, integram esta Lei os anexos contendo:

I - a receita estimada nos Orçamentos Fiscal e da Seguridade Social, por categoria econômica e fonte;

II - a distribuição da despesa fixada nos Orçamentos Fiscal e da Seguridade Social, por órgão orçamentário;

III - a discriminação das fontes de financiamento do Orçamento de Investimento;

IV - a distribuição da despesa fixada no Orçamento de Investimento, por órgão orçamentário;

V - as autorizações específicas de que trata o art. 169, § 1º, inciso II, da Constituição, relativas a despesas de pessoal, conforme estabelece o art. 85 da Lei de Diretrizes Orçamentárias de 2005;

VI - a relação preliminar dos subtítulos relativos a obras e serviços com indícios de irregularidades graves, apontados pelo Tribunal de Contas da União, conforme previsto no art. 9º, § 6º, da Lei de Diretrizes Orçamentárias de 2005;

VII - os quadros orçamentários consolidados relacionados no Anexo II da Lei de Diretrizes Orçamentárias de 2005;

VIII - a discriminação das receitas dos Orçamentos Fiscal e da Seguridade Social;

IX - a discriminação da legislação da receita e da despesa dos Orçamentos Fiscal e da Seguridade Social;

X - o programa de trabalho das unidades orçamentárias e o detalhamento dos créditos orçamentários dos Orçamentos Fiscal e da Seguridade Social; e

XI - o programa de trabalho das unidades orçamentárias e o detalhamento dos créditos orçamentários do Orçamento de Investimento.

Art. 13. Esta Lei entra em vigor na data de sua publicação.

Brasília,

ANEXO I

**RECEITA DOS ORÇAMENTOS FISCAL E DA SEGURIDADE SOCIAL
POR CATEGORIA ECONÔMICA E FONTE**

R\$ 1,00	
ESPECIFICAÇÃO	VALOR
1. RECEITAS DO TESOIRO	639.175.802.830
1.1. RECEITAS CORRENTES	483.455.597.633
Receita Tributária	134.576.688.756
Receita de Contribuições	309.188.436.581
Receita Patrimonial	12.157.014.037
Receita Agropecuária	876.760
Receita Industrial	140.837.032
Receita de Serviços	18.390.982.492
Transferências Correntes	327.474.203
Outras Receitas Correntes	8.673.287.772
1.2. RECEITAS DE CAPITAL	155.720.205.197
Operações de Crédito Internas	71.886.916.718
Operações de Crédito Externas	28.885.471.851
Alienação de Bens	4.479.204.280
Amortização de Empréstimos	27.280.350.666
Transferências de Capital	28.740.000
Outras Receitas de Capital	23.159.521.682
2. RECEITAS DE OUTRAS FONTES DE ENTIDADES DA ADMINISTRAÇÃO PÚBLICA FEDERAL INDIRETA, INCLUSIVE FUNDOS E FUNDAÇÕES PÚBLICAS	6.257.580.376
2.1. RECEITAS CORRENTES	5.642.082.166
2.2. RECEITAS DE CAPITAL	615.498.210
SUBTOTAL	645.433.383.206
3. REFINANCIAMENTO DA DÍVIDA PÚBLICA FEDERAL	935.324.085.296
3.1. OPERAÇÕES DE CRÉDITO INTERNAS	885.769.285.384
Títulos de Responsabilidade do Tesouro Nacional - Refinanciamento da Dívida Pública Federal	885.769.285.384
3.2. OPERAÇÕES DE CRÉDITO EXTERNAS	49.554.799.912
Títulos de Responsabilidade do Tesouro Nacional - Refinanciamento da Dívida Pública Federal	49.554.799.912
TOTAL	1.580.757.468.502

Anexo II - Despesa dos Orçamentos Fiscal e da Seguridade Social por Órgão Orçamentário

R\$ 1,00

Valores Correntes

Discriminação	Tesouro (A)	Outras Fontes (B)	Total C = (A+B)	(%)			
				C/D	C/E	C/F	C/G
CÂMARA DOS DEPUTADOS	2.484.070.936		2.484.070.936	0,44	0,40	0,38	0,16
SENADO FEDERAL	2.432.874.300		2.432.874.300	0,43	0,39	0,37	0,15
TRIBUNAL DE CONTAS DA UNIÃO	774.459.940		774.459.940	0,14	0,13	0,12	0,05
SUPREMO TRIBUNAL FEDERAL	295.361.422		295.361.422	0,05	0,05	0,05	0,02
SUPERIOR TRIBUNAL DE JUSTIÇA	579.310.250		579.310.250	0,10	0,09	0,09	0,04
JUSTIÇA FEDERAL	5.703.324.854		5.703.324.854	1,01	0,92	0,87	0,36
JUSTIÇA MILITAR DA UNIÃO	182.514.086		182.514.086	0,03	0,03	0,03	0,01
JUSTIÇA ELEITORAL	2.476.876.565		2.476.876.565	0,44	0,40	0,38	0,16
JUSTIÇA DO TRABALHO	6.650.974.109		6.650.974.109	1,18	1,07	1,02	0,42
JUSTIÇA DO DISTRITO FEDERAL E DOS TERRITÓRIOS	837.954.481		837.954.481	0,15	0,14	0,13	0,05
PRESIDÊNCIA DA REPÚBLICA	2.709.869.316	18.811.459	2.728.680.775	0,48	0,44	0,42	0,17
MINISTÉRIO DA AGRICULTURA, PECUÁRIA E ABASTECIMENTO	4.846.013.272	190.940.639	5.036.953.911	0,89	0,81	0,77	0,32
MINISTÉRIO DA CIÊNCIA E TECNOLOGIA	3.815.722.001	551.524.534	4.367.246.535	0,78	0,70	0,67	0,28
MINISTÉRIO DA FAZENDA	9.587.875.568	558.422.676	10.146.298.244	1,80	1,64	1,55	0,64
MINISTÉRIO DA EDUCAÇÃO	20.128.876.157	572.715.449	20.701.591.606	3,67	3,34	3,17	1,31
MINISTÉRIO DO DESENVOLVIMENTO, INDÚSTRIA E COMÉRCIO EXTERIOR	454.107.105	420.830.657	874.937.762	0,16	0,14	0,13	0,06
MINISTÉRIO DA JUSTIÇA	5.013.926.063	34.271.214	5.048.197.277	0,90	0,81	0,77	0,32
MINISTÉRIO DE MINAS E ENERGIA	3.683.773.260	42.941.819	3.726.715.079	0,66	0,60	0,57	0,24
MINISTÉRIO DA PREVIDÊNCIA SOCIAL	145.645.853.576	182.222.194	145.828.075.770	25,89	23,54	22,30	9,23
MINISTÉRIO PÚBLICO DA UNIÃO	1.757.196.355		1.757.196.355	0,31	0,28	0,27	0,11
MINISTÉRIO DAS RELAÇÕES EXTERIORES	1.587.631.524	420.162	1.588.051.686	0,28	0,26	0,24	0,10
MINISTÉRIO DA SAÚDE	38.927.924.494	350.294.968	39.278.219.462	6,97	6,34	6,01	2,48
MINISTÉRIO DO TRABALHO E EMPREGO	22.656.701.376	5.102.925	22.661.804.301	4,02	3,66	3,47	1,43
(EXCLUSIVE O DISPOSTO NO ARTIGO 239 PARÁGRAFO I DA CONSTITUIÇÃO)							
MINISTÉRIO DOS TRANSPORTES (EXCLUSIVE FUNDO DA MARINHA MERCANTE)	6.569.481.064	40.612.350	6.610.093.414	1,17	1,07	1,01	0,42
MINISTÉRIO DAS COMUNICAÇÕES	2.698.372.468	431.540.972	3.129.913.440	0,56	0,51	0,48	0,20
MINISTÉRIO DA CULTURA	436.559.586	4.848.716	441.408.302	0,08	0,07	0,07	0,03
MINISTÉRIO DO MEIO AMBIENTE	1.842.600.746	71.952.564	1.914.553.310	0,34	0,31	0,29	0,12
MINISTÉRIO DO PLANEJAMENTO, ORÇAMENTO E GESTÃO	3.366.816.988	5.036.571	3.371.853.559	0,60	0,54	0,52	0,21
MINISTÉRIO DO DESENVOLVIMENTO AGRÁRIO	2.441.392.422	12.995.112	2.454.387.534	0,44	0,40	0,38	0,16
MINISTÉRIO DO ESPORTE	170.989.659		170.989.659	0,03	0,03	0,03	0,01
MINISTÉRIO DA DEFESA	30.051.760.094	2.013.553.660	32.065.313.754	5,69	5,18	4,90	2,03
MINISTÉRIO DA INTEGRAÇÃO NACIONAL (EXCLUSIVE FUNDOS CONSTITUCIONAIS)	2.505.479.457	52.415.741	2.557.895.198	0,45	0,41	0,39	0,16
MINISTÉRIO DO TURISMO	302.177.601	32.000.000	334.177.601	0,06	0,05	0,05	0,02
MINISTÉRIO DO DESENVOLVIMENTO SOCIAL E COMBATE À FOME	15.807.793.725		15.807.793.725	2,81	2,55	2,42	1,00
MINISTÉRIO DAS CIDADES	1.963.612.412	115.532.163	2.079.144.575	0,37	0,34	0,32	0,13
ENCARGOS FINANCEIROS DA UNIÃO	181.277.656.116		181.277.656.116	32,18	29,26	27,73	11,47
TRANSFERÊNCIAS A ESTADOS, DISTRITO FEDERAL E MUNICÍPIOS (EXCLUSIVE TRANSFERÊNCIAS CONSTITUCIONAIS)	19.413.360.588		19.413.360.588	3,45	3,13	2,97	1,23
RESERVA DE CONTINGÊNCIA	5.578.600.000		5.578.600.000	0,99	0,90	0,85	0,35
SUBTOTAL (D)	557.659.843.936	5.708.986.545	563.368.830.481	100,00	90,94	86,17	35,64
TRANSFERÊNCIAS CONSTITUCIONAIS	56.151.417.565		56.151.417.565	0,00	0,06	8,59	3,55
SUBTOTAL (E)	613.811.261.501	5.708.986.545	619.520.248.046	0,00	100,00	94,76	39,19
MINISTÉRIO DA INTEGRAÇÃO NACIONAL (FUNDOS CONSTITUCIONAIS)	3.485.736.806		3.485.736.806	0,00	0,00	0,53	0,22
MINISTÉRIO DO TRABALHO E EMPREGO (CONFORME O DISPOSTO NO ARTIGO 239 PARÁGRAFO I DA CONSTITUIÇÃO)	6.885.852.419		6.885.852.419	0,00	0,00	1,05	0,44
MINISTÉRIO DOS TRANSPORTES (FUNDO DA MARINHA MERCANTE)	278.917.757		278.917.757	0,00	0,00	0,04	0,02
OPERAÇÕES OFICIAIS DE CRÉDITO	23.083.889.601	548.593.831	23.632.483.432	0,00	0,00	3,61	1,50
SUBTOTAL (F)	647.545.658.084	6.257.580.376	653.803.238.460	0,00	0,00	100,00	41,36
REFINANCIAMENTO DA DÍVIDA PÚBLICA MOBILIÁRIA FEDERAL	926.954.230.042		926.954.230.042	0,00	0,00	0,00	58,64
T O T A L (G)	1.574.499.888.126	6.257.580.376	1.580.757.468.502	0,00	0,00	0,00	100,00

ANEXO III

FONTES DE FINANCIAMENTO DO ORÇAMENTO DE INVESTIMENTO

R\$ 1,00	
ESPECIFICAÇÃO	VALOR
RECURSOS PRÓPRIOS	27.298.689.215
Geração Própria	27.298.689.215
RECURSOS PARA AUMENTO DO PATRIMÔNIO LÍQUIDO	391.840.197
Tesouro	142.900.000
Controladora	248.940.197
OPERAÇÕES DE CRÉDITO DE LONGO PRAZO	5.831.859.915
Internas	1.087.000.000
Externas	4.744.859.915
OUTROS RECURSOS DE LONGO PRAZO	2.295.659.704
Controladora	1.095.099.704
Outras Estatais	1.039.000.000
Outras Fontes	161.560.000
TOTAL	35.818.049.031

ANEXO IV

DESPESA DO ORÇAMENTO DE INVESTIMENTO
POR ÓRGÃO ORÇAMENTÁRIO

R\$ 1,00	
ESPECIFICAÇÃO	VALOR
22000 - MINISTÉRIO DA AGRICULTURA, PECUÁRIA E ABASTECIMENTO	13.120.400
24000 - MINISTÉRIO DA CIÊNCIA E TECNOLOGIA	3.086.000
25000 - MINISTÉRIO DA FAZENDA	3.435.495.674
28000 - MINISTÉRIO DO DESENVOLVIMENTO, INDÚSTRIA E COMÉRCIO EXTERIOR	108.285.004
32000 - MINISTÉRIO DE MINAS E ENERGIA	31.299.869.921
33000 - MINISTÉRIO DA PREVIDÊNCIA SOCIAL	35.000.000
39000 - MINISTÉRIO DOS TRANSPORTES	205.990.020
41000 - MINISTÉRIO DAS COMUNICAÇÕES	663.002.012
52000 - MINISTÉRIO DA DEFESA	54.200.000
TOTAL	35.818.049.031

ANEXO V**AUTORIZAÇÕES ESPECÍFICAS DE QUE TRATA O ART. 85 DA LEI Nº 10.934, DE 11 DE AGOSTO DE 2004, PARA ATENDIMENTO AO DISPOSTO NO ART. 169, § 1º, INCISO II, DA CONSTITUIÇÃO**

A implementação das medidas constantes deste Anexo fica condicionada à observância dos respectivos limites no exercício de 2005 e desde que o impacto orçamentário-financeiro anualizado não seja superior ao dobro dos referidos limites, exceto para os sub-ítem II.2.3, II.2.6 e II.3 que não poderão exceder a 2,9 vezes seus respectivos limites.

I. PREENCHIMENTO DE FUNÇÕES E CARGOS COMISSIONADOS VAGOS CONSTANTES DA TABELA A QUE SE REFERE O ART. 81 DA LEI Nº 10.934, DE 11 DE AGOSTO DE 2004.**II. PROVIMENTO DE CARGOS, EMPREGOS E FUNÇÕES, BEM COMO ADMISSÃO OU CONTRATAÇÃO DE PESSOAL, A QUALQUER TÍTULO:****1) Poder Legislativo****1.1. Câmara dos Deputados**

Limite de R\$ 41.613.000,00 destinados ao provimento de até 288 cargos e funções vagos, criados ou transformados.

1.2. Senado Federal

Limite de R\$ 37.798.715,00 destinados ao provimento de até 325 cargos e funções vagos, criados ou transformados.

1.3. Tribunal de Contas da União

Limite de R\$ 12.293.664,00 destinados ao provimento de até 170 cargos e funções vagos, criados ou transformados.

2) Poder Judiciário**2.1. Supremo Tribunal Federal**

Limite de R\$ 12.408.287,00 destinados ao provimento de até 287 cargos e funções vagos, criados ou transformados.

2.2. Superior Tribunal de Justiça

Limite de R\$ 23.000.000,00 destinados ao provimento de até 602 cargos e funções vagos, criados ou transformados.

2.3. Justiça Federal

Limite de R\$ 98.322.666,00 destinados ao provimento de até 7.043 cargos e funções vagos, criados ou transformados.

2.4. Superior Tribunal Militar

Limite de R\$ 2.803.370,00 destinados ao provimento de até 65 cargos e funções vagos, criados ou transformados.

2.5. Justiça Eleitoral

Limite de R\$ 90.000.000,00 destinados ao provimento de até 3.862 cargos e funções vagos, criados ou transformados.

2.6. Justiça do Trabalho

Limite de R\$ 97.446.703,00 destinados ao provimento de até 6.538 cargos e funções vagos, criados ou transformados.

2.7. Justiça do Distrito Federal e Territórios

Limite de R\$ 2.240.176,00 destinados ao provimento de até 63 cargos e funções vagos, criados ou transformados.

3) Ministério Público da União

Limite de R\$ 98.000.000,00 destinados ao provimento de até 2.765 cargos e funções vagos, criados ou transformados.

4) Poder Executivo

Limite de R\$ 439.864.669,00 destinados ao provimento de cargos e funções vagos ou criados nas áreas de:

- a) Auditoria e Fiscalização, até 1.090 vagas;
- b) Gestão e Diplomacia, até 1.232 vagas;
- c) Jurídica, até 989 vagas;
- d) Defesa e Segurança Pública, até 3.584 vagas;
- e) Cultura, Meio Ambiente e Ciência e Tecnologia, até 3.055 vagas;
- f) Seguridade Social, Educação e Esportes, até 13.911 vagas;
- g) Regulação do Mercado, dos Serviços Públicos e do Sistema Financeiro, até 2.600 vagas;
- h) Indústria e Comércio, Infra-Estrutura, Agricultura e Reforma Agrária, até 1.458 vagas.

III. ALTERAÇÃO DE ESTRUTURA DE CARREIRAS:**1) Poder Legislativo****1.1. Senado Federal**

Limite de R\$ 295.435.932,00 destinados à implantação da última etapa do Plano de Carreira do Senado Federal, aprovado pela Resolução nº 7, de 2002, e convalidado pela Lei nº 10.863, de 29 de abril de 2004.

1.2. Tribunal de Contas da União

Limite de R\$ 24.169.283,00 destinados à continuidade da reestruturação de que trata a Lei nº 10.930, de 2 de agosto de 2004.

2) Poder Judiciário

Limite global de R\$ 1.056.356.771,00 destinados à continuidade da reestruturação de que trata a Lei nº 10.475, de 27 de junho de 2002, e à elevação do percentual da Gratificação de Atividade Judiciária de que trata esta mesma Lei, sendo:

Supremo Tribunal Federal	R\$ 15.848.189,00
Superior Tribunal de Justiça	R\$ 37.521.393,00
Justiça Federal	R\$ 283.631.079,00
Justiça Militar	R\$ 6.603.694,00
Justiça Eleitoral	R\$ 139.017.427,00
Justiça do Trabalho	R\$ 506.930.340,00
Justiça do DF e Territórios	R\$ 66.804.649,00

3) Ministério Público da União

Limite de R\$ 42.571.276,00 destinados à continuidade da reestruturação de que trata a Lei nº 10.476, de 27 de junho de 2002.

4) Poder Executivo

4.1. Limite de R\$ 436.435.553,00 destinados à continuidade da reestruturação da remuneração de cargos integrantes dos Planos de Classificação de Cargos do Poder Executivo Federal e planos equiparados da Agência Nacional de Vigilância Sanitária e da Agência Nacional de Águas, e de carreiras das áreas de Ciência e Tecnologia, Fiscalização, Gestão, Jurídica, Previdência, Regulação.

4.2. Limite de R\$ 588.329.075,00 destinados à reestruturação da remuneração de cargos integrantes dos Planos de Classificação de Cargos do Poder Executivo Federal e planos equiparados e de carreiras das áreas de Agricultura, Reforma Agrária, Auditoria e Fiscalização, Regulação e Fiscalização do Sistema Financeiro, Ciência e Tecnologia, Educação, Gestão e Diplomacia, Inteligência, Jurídica, Previdência, Regulação, Seguridade Social e Trabalho, Tecnologia Militar.

ANEXO VI

SUBTÍTULOS RELATIVOS A OBRAS E SERVIÇOS COM INDÍCIOS
DE IRREGULARIDADES GRAVES

LDO-2005, Art. 9º, § 6º

Classificações Identificadas pelo TCU (Ofício nº 112/2004 - SEGECEX, de 17 de agosto de 2004)

ÓRGÃO / UNIDADE / PROGRAMA DE TRABALHO

Ministério da Educação**26101 Ministério da Educação**

08.043.0199.10780044 CONSTRUÇÃO DA ESCOLA AGROTÉCNICA FEDERAL EM NOVA ANDRADINA

26271 Fundação Universidade de Brasília12.364.0041.50810106 MODERNIZAÇÃO E RECUPERAÇÃO DA INFRA-ESTRUTURA FÍSICA DAS
INSTITUIÇÕES FEDERAIS DE ENSINO SUPERIOR E DOS HOSPITAIS DE ENSINO -
CONSTRUÇÃO DO INSTITUTO DA CRIANÇA E ADOLESCENTE DA FUB/ HUB**Ministério do Desenvolvimento, Indústria e Comércio Exterior****28233 Superintendência da Zona Franca de Manaus - Suframa**22.661.0519.42470010 FOMENTO A PROJETOS DE INFRA-ESTRUTURA ECONÔMICA E SOCIAL NA
AMAZÔNIA OCIDENTAL - NA REGIÃO NORTE**Ministério da Justiça****30907 Fundo Penitenciário Nacional**14.421.0661.18440052 CONSTRUÇÃO, AMPLIAÇÃO E REFORMA DE ESTABELECIMENTOS PENAIS NO
ESTADO DE GOIÁS**Ministério de Minas e Energia****32204 Eletrobras Termonuclear S.A.**25.752.0296.44770033 MANUTENÇÃO DO SISTEMA DE GERAÇÃO DE ENERGIA TERMONUCLEAR DE
ANGRA I E II (RJ) NO ESTADO DO RIO DE JANEIRO

25.752.0296.64860033 USINA TERMONUCLEAR DE ANGRA III (RJ) NO ESTADO DO RIO DE JANEIRO

32224 Centrais Elétricas do Norte do Brasil S.A.

ANEXO VI

SUBTÍTULOS RELATIVOS A OBRAS E SERVIÇOS COM INDÍCIOS
DE IRREGULARIDADES GRAVES

LDO-2005, Art. 9º, § 6º

Classificações Identificadas pelo TCU (Ofício nº 112/2004 - SEGECEX, de 17 de agosto de 2004)

ÓRGÃO / UNIDADE / PROGRAMA DE TRABALHO

Ministério de Minas e Energia

32224 Centrais Elétricas do Norte do Brasil S.A.

- 25.752.0296.18870051 EXPANSÃO DE SISTEMA DE TRANSMISSÃO DE ENERGIA ELÉTRICA NO MATO GROSSO (ACRÉSCIMO DE APROXIMADAMENTE 365 KM DE LINHA DE TRANSMISSÃO, IMPLANTAÇÃO DA SE JAURU (MT) 400 MVA E REFORÇO NAS SUBESTAÇÕES ASSOCIADAS EQUIVALENTE A 563 MVA) NO ESTADO DO MATO GROSSO
- 25.752.0297.18970015 EXPANSÃO DE SISTEMA DE TRANSMISSÃO NO ESTADO DO PARÁ ASSOCIADO À UHE TUCURUÍ (ACRÉSCIMO DE 1.582 MVA NAS SUBESTAÇÕES ASSOCIADAS) NO ESTADO DO PARÁ

32228 Fumas Centrais Elétricas S.A.

- 25.752.0296.33600001 SISTEMA DE TRANSMISSÃO DE ITAIPU (PR) - SÃO PAULO (SP) (REFORÇOS NAS TORRES DA LT 750 KV FOZ - IVAIPORÁ, LT IVAIPORÁ - ITABERÁ I E II E NA LT ITABERÁ - TIJUCO PRETO I E II) NACIONAL

32273 Manaus Energia S.A.

- 25.752.1042.32630013 REVITALIZAÇÃO DO PARQUE DE GERAÇÃO DE ENERGIA ELÉTRICA DE MANAUS (AM) NO ESTADO DO AMAZONAS
- 25.752.1042.33980013 IMPLANTAÇÃO DE SISTEMA DE TRANSMISSÃO EM MANAUS (AM) NO ESTADO DO AMAZONAS

Ministério da Saúde

36901 Fundo Nacional de Saúde

- 10.846.1214.08080446 ESTRUTURAÇÃO DA REDE DE SERVIÇOS DE ATENÇÃO BÁSICA DE SAÚDE
ESTRUTURAÇÃO DE UNIDADES DE ATENÇÃO BÁSICA - CACOAL - RO
- 10.846.1216.08321082 APOIO À ESTRUTURAÇÃO DE UNIDADES DE ATENÇÃO ESPECIALIZADA EM
SAÚDE ESTRUTURAÇÃO DO HOSPITAL TERCIÁRIO - NATAL - RN

Ministério dos Transportes

ANEXO VI

SUBTÍTULOS RELATIVOS A OBRAS E SERVIÇOS COM INDÍCIOS
DE IRREGULARIDADES GRAVES

LDO-2005, Art. 9º, § 6º

Classificações Identificadas pelo TCU (Ofício nº 112/2004 - SEGECEX, de 17 de agosto de 2004)

ÓRGÃO / UNIDADE / PROGRAMA DE TRABALHO

Ministério dos Transportes

39211 Companhia Docas do Espírito Santo

26.784.0230.35080032 OBRAS COMPLEMENTARES NO CAIS DE CAPUABA NO ESTADO DO ESPÍRITO SANTO

39252 Departamento Nacional de Infra-Estrutura de Transportes -DNIT

26.782.0220.28340011 RESTAURAÇÃO DE RODOVIAS FEDERAIS NO ESTADO DE RONDÔNIA

26.782.0220.28340029 RESTAURAÇÃO DE RODOVIAS FEDERAIS NO ESTADO DA BAHIA

26.782.0220.28340032 RESTAURAÇÃO DE RODOVIAS FEDERAIS NO ESTADO DO ESPÍRITO SANTO

26.782.0220.28340043 RESTAURAÇÃO DE RODOVIAS FEDERAIS NO ESTADO DO RIO GRANDE DO SUL

26.782.0220.28340051 RESTAURAÇÃO DE RODOVIAS FEDERAIS NO ESTADO DO MATO GROSSO

26.782.0220.28410014 CONSERVAÇÃO PREVENTIVA E ROTINEIRA DE RODOVIAS - NO ESTADO DE RORAIMA

26.782.0220.28410051 CONSERVAÇÃO PREVENTIVA E ROTINEIRA DE RODOVIAS NO ESTADO DO MATO GROSSO

26.782.0229.12120101 ADEQUAÇÃO DE TRECHOS RODOVIÁRIOS NA BR-101 NO ESTADO DE SERGIPE TRECHO DIVISA AL/SE - DIVISA SE/BA

26.782.0230.10CL0002 CONSTRUÇÃO DE TRECHOS RODOVIÁRIOS NO ESTADO DO ESPÍRITO SANTO NO ESTADO DO ESPÍRITO SANTO

26.782.0230.12850001 ADEQUAÇÃO DE CONTORNOS RODOVIÁRIOS NO CORREDOR LESTE - BR-381/MG - EM CORONEL FABRICIANO (ACESITA/TIMÓTEO)

26.782.0230.57310006 ADEQUAÇÃO DE ANÉIS RODOVIÁRIOS NO CORREDOR LESTE - ADEQUAÇÃO DE ANEL RODOVIÁRIO NO DISTRITO FEDERAL (EPIA)

26.782.0230.71500121 CONSTRUÇÃO DE TRECHOS RODOVIÁRIOS NA BR-342 NO ESTADO DO ESPÍRITO SANTO TRECHO ENTRONCAMENTO BR-101/ES - NOVA VENÉCIA - ECOPORANGA - DIVISA ES/MG

26.782.0233.10CN0002 CONSTRUÇÃO DE RODOVIAS FEDERAIS NO ESTADO DO PARANÁ NO ESTADO DO PARANÁ

26.782.0233.10EC0002 CONSTRUÇÃO DE RODOVIAS FEDERAIS NO ESTADO DO RIO GRANDE DO SUL NO ESTADO DO RIO GRANDE DO SUL

ANEXO VI

SUBTÍTULOS RELATIVOS A OBRAS E SERVIÇOS COM INDÍCIOS
DE IRREGULARIDADES GRAVES

LDO-2005, Art. 9º, § 6º

Classificações Identificadas pelo TCU (Ofício nº 112/2004 - SEGECEX, de 17 de agosto de 2004)

ÓRGÃO / UNIDADE / PROGRAMA DE TRABALHO

Ministério dos Transportes

39252 Departamento Nacional de Infra-Estrutura de Transportes - DNIT

26.782.0233.12140101	ADEQUAÇÃO DE TRECHOS RODOVIÁRIOS NA BR-392 NO ESTADO DO RIO GRANDE DO SUL - RIO GRANDE - PELOTAS
26.782.0233.34300101	CONSTRUÇÃO DE TRECHOS RODOVIÁRIOS NA BR-470 NO ESTADO DO RIO GRANDE DO SUL - BARRAÇÃO - LAGOA VERMELHA - NOVA PRATA
26.782.0233.57070003	CONSTRUÇÃO DE TRECHOS RODOVIÁRIOS NO CORREDOR MERCOSUL - BR-487/PR - PORTO CAMARGO - CAMPO MOURÃO
26.782.0233.57070015	CONSTRUÇÃO DE TRECHOS RODOVIÁRIOS NO CORREDOR MERCOSUL - BR-282/SC - FLORIANÓPOLIS - DIVISA COM ARGENTINA
26.782.0235.12360101	ADEQUAÇÃO DE TRECHOS RODOVIÁRIOS NA BR-230 NO ESTADO DA PARAÍBA TRECHO JOÃO PESSOA - CAMPINA GRANDE
26.782.0235.57080009	CONSTRUÇÃO DE TRECHOS RODOVIÁRIOS DO CORREDOR NORDESTE - BR-330/PI - BOM JESUS - DIVISA PI/MA
26.782.0236.10CI0002	CONSTRUÇÃO DE ANÉIS RODOVIÁRIOS NA BR-364 NO ESTADO DE RONDÔNIA - ANEL EM JI PARANÁ.
26.782.0236.12040004	CONSTRUÇÃO DE PONTES NA BR-319 NO ESTADO DE RONDÔNIA CONSTRUÇÃO DE PONTE SOBRE O RIO MADEIRA EM PORTO VELHO
26.782.0236.12480101	CONSTRUÇÃO DE TRECHOS RODOVIÁRIOS NA BR-319 NO ESTADO DO AMAZONAS - DIVISA RO/AM - MANAUS
26.782.0236.13540002	CONSTRUÇÃO DE TRECHOS RODOVIÁRIOS NA BR-364 NO ESTADO DO MATO GROSSO CONSTRUÇÃO DO TRECHO DIAMANTINO - SAPEZAL - COMODORO
26.782.0236.15160004	CONSTRUÇÃO DE TRECHOS RODOVIÁRIOS NA BR-230 NO ESTADO DO PARÁ CONSTRUÇÃO DO TRECHO MARABÁ - ALTAMIRA - ITAITUBA / ANEL VIÁRIO DE ALTAMIRA
26.782.0236.56090010	CONSTRUÇÃO DE TRECHOS RODOVIÁRIOS NO CORREDOR OESTE-NORTE - CONSTRUÇÃO DE RODOVIAS FEDERAIS / PONTES
26.782.0237.10DV0002	CONSTRUÇÃO DE RODOVIAS FEDERAIS NO ESTADO DO TOCANTINS NO ESTADO DO TOCANTINS
26.782.0237.37680101	ADEQUAÇÃO DE TRECHOS RODOVIÁRIOS NA BR-060 NO ESTADO DE GOIÁS - DIVISA DF/GO - ENTRONCAMENTO BR-153/GO
26.782.0237.57100008	CONSTRUÇÃO DE TRECHOS RODOVIÁRIOS NO CORREDOR ARAGUAIA-TOCANTINS BR-222/PA - CONSTRUÇÃO DO TRECHO D. ELISEU - ENTR. BR-158/PA

ANEXO VI

SUBTÍTULOS RELATIVOS A OBRAS E SERVIÇOS COM INDÍCIOS
DE IRREGULARIDADES GRAVES

LDO-2005, Art. 9º, § 6º

Classificações Identificadas pelo TCU (Ofício nº 112/2004 - SEGECEX, de 17 de agosto de 2004)

ÓRGÃO / UNIDADE / PROGRAMA DE TRABALHO

Ministério dos Transportes

39252 Departamento Nacional de Infra-Estrutura de Transportes -DNIT

26.782.0237.57100011	CONSTRUÇÃO DE TRECHOS RODOVIÁRIOS NO CORREDOR ARAGUAIA-TOCANTINS - BR-230/TO - DIVISA MA/TO - DIVISA TO/PA
26.782.0237.57100015	CONSTRUÇÃO DE TRECHOS RODOVIÁRIOS NO CORREDOR ARAGUAIA-TOCANTINS - BR-242/TO - PEIXE - PARANÁ - TAGUATINGA
26.782.0237.57100105	CONSTRUÇÃO DE TRECHOS RODOVIÁRIOS NO CORREDOR ARAGUAIA-TOCANTINS - BR-235/TO - DIVISA TO/MA - DIVISA TO/PA
26.782.0237.57300109	ADEQUAÇÃO DE TRECHOS RODOVIÁRIOS NO CORREDOR ARAGUAIA-TOCANTINS - BR-080/GO - PADRE BERNARDO - URUAÇU - SÃO MIGUEL DO ARAGUAIA
26.782.0238.12100002	CONSTRUÇÃO DE PONTES NA BR-364 NO ESTADO DE RONDÔNIA CONSTRUÇÃO DE PONTE SOBRE O RIO MADEIRA EM ABUNÃ
26.782.0238.14220101	CONSTRUÇÃO DE TRECHOS RODOVIÁRIOS NA BR-364 NO ESTADO DO ACRE TRECHO SENA MADUREIRA - CRUZEIRO DO SUL
26.782.0238.14280101	CONSTRUÇÃO DE TRECHOS RODOVIÁRIOS NA BR-317 NO ESTADO DO AMAZONAS TRECHO BOCA DO ACRE - DIVISA AM/AC
26.782.0238.74560004	CONSTRUÇÃO DE TRECHOS RODOVIÁRIOS NA BR-401 NO ESTADO DE RORAIMA CONSTRUÇÃO DO TRECHO KM 100 - NORMANDIA
26.782.0663.53940043	ELIMINAÇÃO DE PONTOS CRÍTICOS - NO ESTADO DO RIO GRANDE DO SUL
26.782.6035.10DO0002	ADEQUAÇÃO DE RODOVIAS FEDERAIS NO ESTADO DE MINAS GERAIS NO ESTADO DE MINAS GERAIS
26.783.0233.12760004	CONSTRUÇÃO DE CONTORNOS FERROVIÁRIOS NO ESTADO DE SANTA CATARINA CONSTRUÇÃO DE CONTOURNO EM JARAGUÁ DO SUL
26.784.0233.10310002	AMPLIAÇÃO DO PORTO DE ITAJAÍ - NO ESTADO DE SANTA CATARINA
26.784.0233.10CJ0002	CONSTRUÇÃO E AMPLIAÇÃO DOS MOLHES DO PORTO DE RIO GRANDE NO ESTADO DO RIO GRANDE DO SUL
26.784.0237.57500101	CONSTRUÇÃO DA ECLUSA DE TUCURUÍ NO ESTADO DO PARÁ NO RIO TOCANTINS
26.784.0238.109K0012	RECUPERAÇÃO DO PORTO DE SANTANA NO ESTADO DO AMAPÁ NO ESTADO DO AMAPÁ

ANEXO VI

SUBTÍTULOS RELATIVOS A OBRAS E SERVIÇOS COM INDÍCIOS
DE IRREGULARIDADES GRAVES

LDO-2005, Art. 9º, § 6º

Classificações Identificadas pelo TCU (Ofício nº 112/2004 - SEGECEX, de 17 de agosto de 2004)

ÓRGÃO / UNIDADE / PROGRAMA DE TRABALHO

Ministério do Esporte

51101 Ministério do Esporte e Turismo

27.812.1250.54503058 IMPLANTAÇÃO DE NÚCLEOS DE ESPORTE RECREATIVO E DE LAZER SEGUNDA
FASE DA IMPLANTAÇÃO DO CENTRO OLÍMPICO DE RIO BRANCO - ESTADO DO
ACRE

Ministério da Defesa

52101 Ministério da Defesa

05.153.0643.12130010 IMPLANTAÇÃO DE UNIDADES MILITARES NA REGIÃO DA CALHA NORTE NA
REGIÃO NORTE

Ministério da Integração Nacional

53101 Ministério da Integração Nacional

06.846.1027.06780004 APOIO A OBRAS PREVENTIVAS DE DESASTRES APOIO A OBRAS PREVENTIVAS
DE DESASTRES - ESTADO DE SANTA CATARINA

06.846.1027.06780112 APOIO A OBRAS PREVENTIVAS DE DESASTRES APOIO A OBRAS PREVENTIVAS
DE DESASTRES - ESTADO DE SÃO PAULO

13.076.0447.13470583 CONSTRUÇÃO DA BARRAGEM DO ARROIO QUEBRACHO EM BAGÉ

13.077.0458.12441076 REURBANIZAÇÃO E CANALIZAÇÃO DOS CÓRREGOS BOTAFOGO E CAPIM PUBA

18.541.0497.30410004 PROJETOS PARA PREVENÇÃO DE ENCHENTES / CONTROLE DE ENCHENTES NO
RIO POTY - TERESINA - PI (AV. MARGINAL LESTE)

18.544.0515.01950183 RECURSOS PARA RETOMADA DE EXECUÇÃO DE OBRAS E SERVIÇOS -
CONSTRUÇÃO DA BARRAGEM DE POÇO VERDE - SE

18.544.0515.37670023 CONSTRUÇÃO DA BARRAGEM PAULA PESSOA NO ESTADO DO CEARÁ - NO
ESTADO DO CEARÁ

18.544.0515.52560021 CONSTRUÇÃO DA ADUTORA DO ITALUÍS COM 45 KM NO ESTADO DO MARANHÃO
NO ESTADO DO MARANHÃO

ANEXO VI

SUBTÍTULOS RELATIVOS A OBRAS E SERVIÇOS COM INDÍCIOS DE IRREGULARIDADES GRAVES

LDO-2005, Art. 9º, § 6º

Classificações Identificadas pelo TCU (Ofício nº 112/2004 - SEGECEX, de 17 de agosto de 2004)

ÓRGÃO / UNIDADE / PROGRAMA DE TRABALHO

Ministério da Integração Nacional

53101 Ministério da Integração Nacional

- 18.544.1047.58960028 AMPLIAÇÃO, RECUPERAÇÃO E AUTOMAÇÃO DOS SISTEMAS INTEGRADOS DE ALTO SERTÃO E SERTANEJA NO ESTADO DE SERGIPE (PROÁGUA SEMI-ÁRIDO) NO ESTADO DE SERGIPE
- 18.782.0518.36400051 PAVIMENTAÇÃO DE RODOVIAS ESTADUAIS EM MATO GROSSO - NO ESTADO DE MATO GROSSO
- 20.607.0379.18360040 IMPLANTAÇÃO DE PROJETOS DE IRRIGAÇÃO - IMPLANTAÇÃO DE PROJ. DE IRR.NO DISTRITO FEDERAL (RIO PRETO)
- 20.607.0379.18360052 IMPLANTAÇÃO DE PROJETOS DE IRRIGAÇÃO - CONSTR.DA ADUTORA SERRA DA BATATEIRA NO ESTADO DA BAHIA
- 20.607.0379.52520101 IMPLANTAÇÃO DO PERÍMETRO DE IRRIGAÇÃO FLORES DE GOIÁS COM 26.500 HA NO ESTADO DE GOIÁS NO MUNICÍPIO DE FLORES DE GOIÁS - GO
- 20.607.1038.56800021 TRANSFERÊNCIA DA GESTÃO DO PERÍMETRO DE IRRIGAÇÃO SALANGÔ COM 3.216 HA NO ESTADO DO MARANHÃO NO ESTADO DO MARANHÃO

53204 Departamento Nacional de Obras contra as Secas

- 18.544.0515.10AD0002 CONSTRUÇÃO DA BARRAGEM DE TAQUARA - PACUJÁ - CE CONSTRUÇÃO DA BARRAGEM DE TAQUARA - PACUJÁ - CE
- 18.544.0515.18510130 CONSTRUÇÃO DA BARRAGEM PIAUS NO ESTADO DO PIAUÍ
- 18.544.0515.37350031 CONSTRUÇÃO DA BARRAGEM CONGONHAS NO ESTADO DE MINAS GERAIS NO ESTADO DE MINAS GERAIS
- 20.602.0372.18620011 IMPLANTAÇÃO DE CENTRO DE PESQUISAS EM AQUICULTURA - NO ESTADO DA BAHIA
- 20.607.0379.17360023 IMPLANTAÇÃO DO PERÍMETRO DE IRRIGAÇÃO BAIXO ACARAÚ - 1ª ETAPA - COM 8.816 HA NO ESTADO DO CEARÁ NO ESTADO DO CEARÁ
- 20.607.0379.17460023 IMPLANTAÇÃO DO PERÍMETRO DE IRRIGAÇÃO TABULEIRO DE RUSSAS - 1ª ETAPA - COM 10.700 HA NO ESTADO DO CEARÁ NO ESTADO DO CEARÁ
- 20.607.0379.52620022 IMPLANTAÇÃO DO PERÍMETRO DE IRRIGAÇÃO PLATÔS DE GUADALUPE COM 13.639 HA NO ESTADO DO PIAUÍ NO ESTADO DO PIAUÍ
- 20.607.0379.52660022 IMPLANTAÇÃO DO PERÍMETRO DE IRRIGAÇÃO TABULEIROS LITORÂNEOS COM 8.007 HA NO ESTADO DO PIAUÍ

ANEXO VI

SUBTÍTULOS RELATIVOS A OBRAS E SERVIÇOS COM INDÍCIOS
DE IRREGULARIDADES GRAVES

LDO-2005, Art. 9º, § 6º

Classificações Identificadas pelo TCU (Ofício nº 112/2004 - SEGECEX, de 17 de agosto de 2004)

ÓRGÃO / UNIDADE / PROGRAMA DE TRABALHO

Ministério das Cidades**56101 Ministério das Cidades**

15.451.0805.19510018 AÇÕES DE REESTRUTURAÇÃO URBANA, INTERLIGAÇÃO DE ÁREAS URBANAS E DE ADEQUAÇÃO DE VIAS - CONCLUSÃO DAS OBRAS DO COMPLEXO VIÁRIO DO RIO BAQUIRIVU - GUARULHOS - SP

56201 Empresa de Trens Urbanos de Porto Alegre S.A. - Trensurb

15.453.1295.57520043 IMPLANTAÇÃO DO TRECHO SAPUCAIA DO SUL-SÃO LEOPOLDO DA LINHA 1 DO SISTEMA DE TRENS URBANOS DE PORTO ALEGRE - RS NO ESTADO DO RIO GRANDE DO SUL

56202 Companhia Brasileira de Trens Urbanos - CBTU

15.453.1295.51760031 IMPLANTAÇÃO DO TRECHO ELDORADO-VILARINHO DO SISTEMA DE TRENS URBANOS DE BELO HORIZONTE - MG NO ESTADO DE MINAS GERAIS

26.783.0222.34440022 EXPANSÃO DO SISTEMA DE TRENS URBANOS DE TERESINA - PI - NO ESTADO DO PIAUI

II - QUADROS ORÇAMENTÁRIOS CONSOLIDADOS

1 - QUADROS CONSOLIDADOS DA RECEITA E DA DESPESA

Receita e Despesa dos Orçamentos Fiscal e da
Seguridade Social segundo Categorias Econômicas

Quadro 1A - Receita e Despesa do Orçamento Fiscal por Categoria Econômica

R\$ 1,00

LDO-2005, Anexo II, Inciso I

Recursos de Todas as Fontes

Receita		Despesa	
Especificação	Valor	Especificação	Valor
Receitas Correntes	244.624.769.575	Despesas Correntes	261.487.963.623
Receita Tributária	134.373.096.734	Pessoal e Encargos Sociais	48.517.166.507
Receita de Contribuições	77.142.606.493	Juros e Encargos da Dívida	110.614.566.552
Receita Patrimonial	7.024.355.911	Outras Despesas Correntes	102.356.230.564
Receita Agropecuária	19.306.380		
Receita Industrial	671.727.683		
Receita de Serviços	17.769.152.717		
Transferências Correntes	461.176.756		
Outras Receitas Correntes	7.163.346.901		
Déficit do Orçamento Corrente - Fiscal	16.863.194.048		
Total	261.487.963.623	Total	261.487.963.623
		Déficit do Orçamento Corrente - Fiscal	16.863.194.048
Receitas de Capital	1.091.188.491.619	Despesas de Capital	1.045.577.013.919
Operações de Crédito	1.035.642.092.675	Investimentos	9.573.293.258
Alienação de Bens	4.641.323.479	Inversões Financeiras	32.919.422.325
Amortização de Empréstimos	27.675.693.411	Amortização da Dívida	1.003.084.298.336
Transferências de Capital	69.448.113	Transferência para o Orçamento da	15.376.611.867
Outras Receitas de Capital	23.159.933.941	Seguridade Social	
		Reservas	13.371.671.785
		Contingência	5.578.600.000
		Outras	7.793.071.785
Total	1.091.188.491.619	Total	1.091.188.491.619

Resumo

Receitas Correntes	244.624.769.575	Despesas Correntes	261.487.963.623
Receitas de Capital	1.091.188.491.619	Despesas de Capital	1.045.577.013.919
		Transferência para o Orçamento da	15.376.611.867
		Seguridade Social	
		Reservas	13.371.671.785
Total	1.335.813.261.194	Total	1.335.813.261.194

Quadro 1B - Receita e Despesa do Orçamento da Seguridade Social por Categoria Econômica

R\$ 1,00

LDO-2005, Anexo II, Inciso I

Recursos de Todas as Fontes

Receita		Despesa	
Especificação	Valor	Especificação	Valor
Receitas Correntes	244.472.910.224	Despesas Correntes	250.278.102.005
Receita Tributária	203.592.022	Pessoal e Encargos Sociais	48.537.319.438
Receita de Contribuições	232.045.830.088	Juros e Encargos da Dívida	220.055.032
Receita Patrimonial	6.260.560.300	Outras Despesas Correntes	201.520.727.535
Receita Agropecuária	43.174		
Receita Industrial	4.283.705		
Receita de Serviços	2.983.646.054		
Transferências Correntes	13.950.054		
Outras Receitas Correntes	2.961.004.827		
Déficit do Orçamento Corrente - Seguridade Social	5.805.191.781		
Total	250.278.102.005	Total	250.278.102.005
		Déficit do Orçamento Corrente - Seguridade Social	5.805.191.781
Receitas de Capital	471.297.084	Despesas de Capital	2.291.877.759
Operações de Crédito	461.024.752	Investimentos	1.895.384.682
Alienação de Bens	10.272.332	Inversões Financeiras	3.000.000
Transferência do Orçamento Fiscal	15.376.611.867	Amortização da Dívida	393.493.077
		Reservas	7.750.839.411
		Outras	7.750.839.411
Total	15.847.908.951	Total	15.847.908.951

Resumo

Receitas Correntes	244.472.910.224	Despesas Correntes	250.278.102.005
Receitas de Capital	471.297.084	Despesas de Capital	2.291.877.759
Transferência do Orçamento Fiscal	15.376.611.867	Reservas	7.750.839.411
Total	260.320.819.175	Total	260.320.819.175

Quadro 1C - Receita e Despesa dos Orçamentos Fiscal e da Seguridade Social por Categoria Econômica

R\$ 1,00

LDO-2005, Anexo II, Inciso I

Recursos de Todas as Fontes

Receita		Despesa	
Especificação	Valor	Especificação	Valor
Receitas Correntes	489.097.679.799	Despesas Correntes	511.766.065.628
Receita Tributária	134.576.688.756	Pessoal e Encargos Sociais	97.054.485.945
Receita de Contribuições	309.188.436.581	Juros e Encargos da Dívida	110.834.621.584
Receita Patrimonial	13.284.916.211	Outras Despesas Correntes	303.876.958.099
Receita Agropecuária	19.349.554		
Receita Industrial	676.011.388		
Receita de Serviços	20.752.798.771		
Transferências Correntes	475.126.810		
Outras Receitas Correntes	10.124.351.728		
Déficit do Orçamento Corrente	22.668.385.829		
Total	511.766.065.628	Total	511.766.065.628
		Déficit do Orçamento Corrente	22.668.385.829
Receitas de Capital	1.091.659.788.703	Despesas de Capital	1.047.868.891.678
Operações de Crédito	1.036.103.117.427	Investimentos	11.468.677.940
Alienação de Bens	4.651.595.811	Inversões Financeiras	32.922.422.325
Amortização de Empréstimos	27.675.693.411	Amortização da Dívida	1.003.477.791.413
Transferências de Capital	69.448.113		
Outras Receitas de Capital	23.159.933.941		
		Reservas	21.122.511.196
		Contingência	5.578.600.000
		Outras	15.543.911.196
Total	1.091.659.788.703	Total	1.091.659.788.703

Resumo

Receitas Correntes	489.097.679.799	Despesas Correntes	511.766.065.628
Receitas de Capital	1.091.659.788.703	Despesas de Capital	1.047.868.891.678
		Reservas	21.122.511.196
Total	1.580.757.468.502	Total	1.580.757.468.502

2 - QUADROS CONSOLIDADOS DA RECEITA

Evolução da Receita do Tesouro Nacional segundo as Categorias Econômicas e Fontes

Quadro 2 - Evolução da Receita do Tesouro Nacional segundo as Categorias Econômicas e Fontes

R\$ 1,00

LDO-2005, Anexo II, Inciso II

Valores Correntes

Especificação	Execução 2002	Execução 2003	Orçamento (Lei) 2004	Revisão Orçamento 2004	Projeto de Lei 2005
RECEITAS CORRENTES	338.317.190.273	381.022.032.444	436.176.351.770	435.745.319.812	483.455.597.633
RECEITA TRIBUTÁRIA	107.734.233.295	115.051.206.695	124.297.877.974	123.568.803.072	134.576.688.766
IMPOSTO SOBRE A IMPORTAÇÃO	7.879.329.161	8.085.675.627	9.025.808.177	8.205.414.959	9.951.192.239
IMPOSTO SOBRE A EXPORTAÇÃO	74.197.769	48.591.453	56.238.447	59.309.736	39.223.629
IMPOSTO SOBRE A RENDA	75.551.116.414	82.322.263.011	86.441.075.815	86.284.044.209	92.778.903.389
IMPOSTO TERRITORIAL RURAL	189.189.393	209.804.192	309.364.300	288.386.128	276.000.133
IMPOSTO SOBRE PROD. INDUSTRIALIZADOS	18.471.561.739	17.847.104.603	21.393.548.972	21.218.342.089	23.326.964.220
IMPOSTO SOBRE OPERAÇÕES FINANCEIRAS	3.993.262.984	4.421.863.838	4.924.160.109	5.082.841.815	5.398.898.204
TAXAS	1.575.575.834	2.065.903.971	2.147.682.154	2.450.470.136	2.804.900.876
RECEITA DE CONTRIBUIÇÕES	194.682.563.387	229.272.552.008	266.499.301.023	274.291.346.072	309.186.436.581
CONTRIB. EMPREG. TRAB. P/SEG SOCIAL	69.407.818.266	80.646.694.446	91.241.793.333	92.004.722.774	106.461.322.484
CONTRIB. FINANC. SEG. SOCIAL - COFINS	51.663.574.091	59.271.018.974	74.842.867.693	79.013.049.209	84.823.889.850
CONTRIBUIÇÃO DO SALÁRIO EDUCAÇÃO	3.607.675.520	3.983.631.015	4.598.118.580	4.624.382.515	5.051.248.086
CONTRIBUIÇÃO PARA PROGRAMA PIS/PASEP	12.719.479.383	16.977.024.828	18.623.565.090	20.270.346.144	21.477.312.384
CONTRIBUIÇÃO SOBRE LUCRO PESSOA JURÍDICAS	12.374.588.638	15.799.968.540	17.317.611.645	18.518.769.769	20.507.636.224
CONTRIBUIÇÃO PARA O PIN E PROTERRA	332.076.670	55.576.545	186.598.664	7.984.055	160.298.674
CONTRIB. RENDA LIQ. CONCURSOS PROG. SEG. SOCIAL		421.907.184	417.970.019	409.491.824	446.369.733
CONTRIB. SOBRE MOVIMENTAÇÃO FINANCEIRA	20.266.821.600	22.985.589.241	26.228.048.489	25.761.464.430	28.146.958.198
OUTRAS CONTRIBUIÇÕES	24.310.529.219	29.131.141.236	33.042.727.510	33.681.135.352	42.113.400.948
RECEITA PATRIMONIAL	9.760.577.035	11.144.719.161	11.081.573.629	10.543.669.049	12.157.014.037
RECEITA AGROPECUÁRIA	1.095.522	1.019.426	1.344.056	812.844	876.760
RECEITA INDUSTRIAL	148.237.955	124.932.463	168.926.525	128.605.498	140.837.032
RECEITA DE SERVIÇOS	14.187.451.593	16.718.689.600	20.801.181.659	18.921.256.359	18.390.982.492
TRANSFERÊNCIAS CORRENTES	11.485.385	23.598.128	146.932.188	201.005.974	327.474.203
OUTRAS RECEITAS CORRENTES	11.791.546.101	8.686.314.964	13.179.214.716	8.089.820.945	8.673.287.772
RECEITAS DE CAPITAL	334.019.778.612	482.814.988.931	1.021.993.413.251	1.015.614.345.300	1.091.044.290.493
OPERAÇÕES DE CRÉDITO	283.135.049.095	426.826.829.788	978.734.590.757	970.465.413.551	1.036.096.473.866
OPERAÇÕES DE CRÉDITO INTERNAS	272.835.923.188	422.684.251.349	900.288.804.738	940.261.927.497	957.656.202.103
OPERAÇÕES DE CRÉDITO EXTERNAS	10.299.125.906	4.142.578.439	78.445.786.019	30.203.486.054	78.440.271.763
AMORTIZAÇÃO DE EMPRÉSTIMOS	11.055.630.757	12.125.786.593	18.679.826.047	16.606.701.921	26.281.648.546
DEMAIS RECEITAS DE CAPITAL	37.422.826.677	43.499.550.912	24.578.996.447	25.531.556.701	25.603.021.717
RESULTADO DO BANCO CENTRAL	5.505.725.299	25.288.602.442	3.235.500.000	5.501.610.581	3.202.000.000
REMUNERAÇÃO DISPONIBILIDADE DO TESOIRO NACIONAL	31.851.388.266	18.156.740.603	19.793.381.709	18.940.572.775	19.955.352.031
OUTRAS RECEITAS DE CAPITAL	65.713.112	54.207.867	144.034.794	1.089.373.345	2.445.669.687
ALIENAÇÃO DE TÍTULOS MOBILIÁRIOS	2.179.567.690	111.550.400	350.907.738	1.892.330.266	2.064.444.237
AMORTIZAÇÃO DE EMPRÉSTIMOS - EM CONTRATO	226.704.393	251.271.238	1.055.172.206	1.118.342.861	998.702.128
PRIVATIZAÇÕES					
Total	672.336.968.885	863.837.021.375	1.458.169.765.021	1.451.359.665.112	1.574.499.888.126

Resumo das Receitas dos Orçamentos Fiscal e da Seguridade Social por Categorias Econômicas

Quadro 3 - Resumo das Receitas dos Orçamentos Fiscal e da Seguridade Social por Categorias Econômicas

R\$ 1,00

LDO-2005, Anexo II, Inciso III

Recursos de Todas as Fontes

Código	Categoria Econômica e Fonte	Fiscal		
		Recursos do Tesouro	Rec. de Outras Fontes	Total
1 0 0.0.00.00	Receitas Correntes	239.533.622.289	5.091.147.286	244.624.769.575
1 1 0.0.00.00	Receita Tributária	134.373.096.734		134.373.096.734
1 2 0.0.00.00	Receita de Contribuições	77.142.606.493		77.142.606.493
1 3 0.0.00.00	Receita Patrimonial	5.913.632.937	1.110.722.974	7.024.355.911
1 4 0.0.00.00	Receita Agropecuária	876.760	18.429.620	19.306.380
1 5 0.0.00.00	Receita Industrial	140.837.032	530.890.651	671.727.683
1 6 0.0.00.00	Receita de Serviços	15.609.326.123	2.159.826.594	17.769.152.717
1 7 0.0.00.00	Transferências Correntes	313.670.395	147.506.361	461.176.756
1 9 0.0.00.00	Outras Receitas Correntes	6.039.575.815	1.123.771.086	7.163.346.901
2 0 0.0.00.00	Receitas de Capital	1.090.580.111.877	608.379.742	1.091.188.491.619
2 1 0.0.00.00	Operações de Crédito	1.035.642.092.675		1.035.642.092.675
2 2 0.0.00.00	Alienação de Bens	4.469.406.854	171.916.625	4.641.323.479
2 3 0.0.00.00	Amortização de Empréstimos	27.280.350.666	395.342.745	27.675.693.411
2 4 0.0.00.00	Transferências de Capital	28.740.000	40.708.113	69.448.113
2 5 0.0.00.00	Outras Receitas de Capital	23.159.521.682	412.259	23.159.933.941
Total		1.330.113.734.166	5.699.527.028	1.335.813.261.194

Código	Categoria Econômica e Fonte	Seguridade Social		
		Recursos do Tesouro	Rec. de Outras Fontes	Total
1 0 0.0.00.00	Receitas Correntes	243.921.975.344	550.934.880	244.472.910.224
1 1 0.0.00.00	Receita Tributária	203.592.022		203.592.022
1 2 0.0.00.00	Receita de Contribuições	232.045.830.088		232.045.830.088
1 3 0.0.00.00	Receita Patrimonial	6.243.381.100	17.179.200	6.260.560.300
1 4 0.0.00.00	Receita Agropecuária		43.174	43.174
1 5 0.0.00.00	Receita Industrial		4.283.705	4.283.705
1 6 0.0.00.00	Receita de Serviços	2.781.656.369	201.989.685	2.983.646.054
1 7 0.0.00.00	Transferências Correntes	13.803.808	146.246	13.950.054
1 9 0.0.00.00	Outras Receitas Correntes	2.633.711.957	327.292.870	2.961.004.827
2 0 0.0.00.00	Receitas de Capital	464.178.616	7.118.468	471.297.084
2 1 0.0.00.00	Operações de Crédito	454.381.190	6.643.562	461.024.752
2 2 0.0.00.00	Alienação de Bens	9.797.426	474.906	10.272.332
Total		244.386.153.960	558.953.348	244.944.207.308

Código	Categoria Econômica e Fonte	Fiscal e Seguridade Social		
		Recursos do Tesouro	Rec. de Outras Fontes	Total
1 0 0.0.00.00	Receitas Correntes	483.455.597.633	5.642.082.166	489.097.679.799
1 1 0.0.00.00	Receita Tributária	134.576.688.756		134.576.688.756
1 2 0.0.00.00	Receita de Contribuições	309.188.436.581		309.188.436.581
1 3 0.0.00.00	Receita Patrimonial	12.157.014.037	1.127.902.174	13.284.916.211
1 4 0.0.00.00	Receita Agropecuária	876.760	18.472.794	19.349.554
1 5 0.0.00.00	Receita Industrial	140.837.032	535.174.356	676.011.388
1 6 0.0.00.00	Receita de Serviços	18.390.982.492	2.361.816.279	20.752.798.771
1 7 0.0.00.00	Transferências Correntes	327.474.203	147.652.607	475.126.810
1 9 0.0.00.00	Outras Receitas Correntes	8.673.287.772	1.451.063.956	10.124.351.728
2 0 0.0.00.00	Receitas de Capital	1.091.044.290.493	615.498.210	1.091.659.788.703
2 1 0.0.00.00	Operações de Crédito	1.036.096.473.865	6.643.562	1.036.103.117.427
2 2 0.0.00.00	Alienação de Bens	4.479.204.280	172.391.531	4.651.595.811
2 3 0.0.00.00	Amortização de Empréstimos	27.280.350.666	395.342.745	27.675.693.411
2 4 0.0.00.00	Transferências de Capital	28.740.000	40.708.113	69.448.113
2 5 0.0.00.00	Outras Receitas de Capital	23.159.521.682	412.259	23.159.933.941
Total		1.574.499.888.126	6.257.580.376	1.580.757.468.502

Recursos Próprios de Todas as Fontes, por Órgão e
Unidade Orçamentária

Quadro 4 - Recursos Próprios de Todas as Fontes, por Órgão e Unidade Orçamentária

R\$ 1,00

LDO-2005, Anexo II, Inciso IV

Código	Especificação	Total
01.000	Câmara dos Deputados	2.419.169
150	Recursos Próprios Não-Financeiros	2.379.090
180	Recursos Próprios Financeiros	40.079
01.901	Fundo Rotativo da Câmara dos Deputados	2.419.169
150	Recursos Próprios Não-Financeiros	2.379.090
	1311.00.00 Aluguéis	16.868
	1312.00.00 Arrendamentos	147.312
	1315.00.00 Taxa de Ocupação de Imóveis	22.090
	1600.01.02 Serviços de Comercialização de Livros, Periódicos, Material Escolar e de Publicidade	26.382
	1600.13.00 Serviços Administrativos	14.874
	1918.00.00 Multas e Juros de Mora de Outras Recaudas	376.180
	1921.09.00 Outras Indenizações	9.049
	1922.99.00 Outras Restituições	1.659.044
	2219.00.00 Alienação de Outros Bens Móveis	107.291
180	Recursos Próprios Financeiros	40.079
	2300.99.00 Amortização de Empréstimos Diversos	40.079
02.000	Senado Federal	7.686.137
150	Recursos Próprios Não-Financeiros	7.686.137
180	Recursos Próprios Financeiros	221.501
02.901	Fundo Especial do Senado Federal	707.098
150	Recursos Próprios Não-Financeiros	707.098
	1311.00.00 Aluguéis	4.982
	1312.00.00 Arrendamentos	7.466
	1330.11.00 Receita de Outorga de Direitos de Uso de Outros Bens Públicos	355.560
	1600.01.06 Serviços de Comercialização de Produtos, Dados e Materiais de Informática	4.419
	1600.13.00 Serviços Administrativos	98.286
	1919.27.00 Multas e Juros Previstos em Contratos	20.192
	1921.06.00 Indenizações por Danos Causados ao Patrimônio Público	2.451
	1922.01.00 Restituições de Convênios	65.843
	1922.99.00 Outras Restituições	147.899
02.903	Fundo de Informática e Processamento de Dados do Senado Federal	231.944
150	Recursos Próprios Não-Financeiros	10.443
	1600.08.00 Serviços de Processamento de Dados	10.443
180	Recursos Próprios Financeiros	221.501
	1325.00.00 Remuneração de Depósitos Bancários	221.501
02.904	Fundo da Secretaria Especial de Editoração e Publicação	6.968.596
150	Recursos Próprios Não-Financeiros	6.968.596
	1311.00.00 Aluguéis	8.343
	1520.29.00 Receita da Indústria Editorial e Gráfica	6.680.285
	1520.99.00 Outras Receitas da Indústria de Transformação	245.684
	1922.99.00 Outras Restituições	34.284
11.000	Superior Tribunal de Justiça	259.909
150	Recursos Próprios Não-Financeiros	259.909
11.101	Superior Tribunal de Justiça	259.909
150	Recursos Próprios Não-Financeiros	259.909
	1600.13.00 Serviços Administrativos	259.909
14.000	Justiça Eleitoral	1.632.535
150	Recursos Próprios Não-Financeiros	1.632.535
14.101	Tribunal Superior Eleitoral	418.931
150	Recursos Próprios Não-Financeiros	418.931
	1330.11.00 Receita de Outorga de Direitos de Uso de Outros Bens Públicos	364.478
	1390.00.00 Outras Receitas Patrimoniais	54.453
14.901	Fundo Partidário	1.213.604
150	Recursos Próprios Não-Financeiros	1.213.604
	1932.08.00 Receita de Dívida Ativa das Multas do Código Eleitoral e das Conexas.	1.213.604
15.000	Justiça do Trabalho	1.764.486
150	Recursos Próprios Não-Financeiros	1.764.486
15.101	Tribunal Superior do Trabalho	1.764.486
150	Recursos Próprios Não-Financeiros	1.764.486
	1600.13.00 Serviços Administrativos	1.764.486

Quadro 4 - Recursos Próprios de Todas as Fontes, por Órgão e Unidade Orçamentária

R\$ 1,00

LDO-2005, Anexo II, Inciso IV

Código	Especificação	Total
16.000	Justiça do Distrito Federal e dos Territórios	922.033
150	Recursos Próprios Não-Financeiros	922.033
16.101	Tribunal de Justiça do Distrito Federal	922.033
150	Recursos Próprios Não-Financeiros	922.033
1330.11.00	Receita de Outorga de Direitos de Uso de Outros Bens Públicos	177.302
1600.13.00	Serviços Administrativos	540.618
1919.27.00	Multas e Juros Previstos em Contratos	204.113
20.000	Presidência da República	161.458.285
150	Recursos Próprios Não-Financeiros	142.646.826
250	Recursos Próprios Não-Financeiros	18.523.538
280	Recursos Próprios Financeiros	287.921
20.118	Agência Brasileira de Inteligência - ABIN	3.000.000
150	Recursos Próprios Não-Financeiros	3.000.000
1600.12.00	Serviços Tecnológicos	3.000.000
20.120	Arquivo Nacional	97.694
150	Recursos Próprios Não-Financeiros	97.694
1600.01.02	Serviços de Comercialização de Livros, Periódicos, Material Escolar e de Publicidade	17.811
1600.13.00	Serviços Administrativos	49.883
2219.00.00	Alienação de Outros Bens Móveis	30.000
20.124	Secretaria Especial de Aquicultura e Pesca	2.112.080
150	Recursos Próprios Não-Financeiros	2.112.080
1122.22.00	Taxa de Serviços Aquícolas	2.112.080
20.204	Instituto Nacional de Tecnologia da Informação - ITI	99.999
250	Recursos Próprios Não-Financeiros	99.999
1600.11.04	Certificação de Produtos e Serviços	99.999
20.401	RADIOBRAS - Empresa Brasileira de Comunicação S.A.	18.711.460
250	Recursos Próprios Não-Financeiros	18.423.539
1315.00.00	Taxa de Ocupação de Imóveis	19.797
1322.00.00	Dividendos	333
1600.04.00	Serviços de Comunicação	5.633.736
1600.99.00	Outros Serviços	12.240.545
1918.00.00	Multas e Juros de Mora de Outras Receitas	58.249
1922.99.00	Outras Restituições	308.728
1990.99.00	Outras Receitas	74.896
2225.00.00	Alienação de Imóveis Urbanos	87.255
280	Recursos Próprios Financeiros	287.921
1325.00.00	Remuneração de Depósitos Bancários	287.921
20.926	Fundo Nacional Antidrogas - FUNAD	3.525.989
150	Recursos Próprios Não-Financeiros	3.525.989
1922.01.00	Restituições de Convênios	28.989
1990.03.02	Receita de Alienação de Bens Apreendidos	2.740.000
1990.04.00	Produto de Depósitos Abandonados (dinheiro e/ou objetos de valor)	757.000
20.927	Fundo de Imprensa Nacional	133.911.063
150	Recursos Próprios Não-Financeiros	133.911.063
1520.29.00	Receita da Indústria Editorial e Gráfica	133.911.063
22.000	Ministério da Agricultura, Pecuária e Abastecimento	228.366.143
150	Recursos Próprios Não-Financeiros	8.732.901
180	Recursos Próprios Financeiros	31.065.296
250	Recursos Próprios Não-Financeiros	167.438.276
280	Recursos Próprios Financeiros	21.129.670
22.101	Ministério da Agricultura, Pecuária e Abastecimento	6.798.193
150	Recursos Próprios Não-Financeiros	6.798.193
1311.00.00	Aluguéis	26.436
1315.00.00	Taxa de Ocupação de Imóveis	1.802
1410.00.00	Receita da Produção Vegetal	490.033
1420.00.00	Receita da Produção Animal e Derivados	386.727
1600.13.00	Serviços Administrativos	218.622
1600.15.00	Serviços de Meteorologia	289.100
1600.17.00	Serviços Agropecuários	445.182
1600.20.00	Serviços de Consultoria, Assistência Técnica e Análise	189.393

Quadro 4 - Recursos Próprios de Todas as Fontes, por Órgão e Unidade Orçamentária

R\$ 1,00

LDO-2005, Anexo II, Inciso IV

Código	Especificação	Total
	de Projetos	
	1600.22.00 Serviços de Estudos e Pesquisas	41.023
	1918.00.00 Multas e Juros de Mora de Outras Receitas	4.639.302
	1922.01.00 Restituições de Convênios	70.573
22.202	Empresa Brasileira de Pesquisa Agropecuária	38.652.709
250	Recursos Próprios Não-Financeiros	37.088.219
	1311.00.00 Aluguéis	320.846
	1315.00.00 Taxa de Ocupação de Imóveis	412.151
	1319.00.00 Outras Receitas Imobiliárias	119.719
	1322.00.00 Dividendos	39
	1410.00.00 Receita da Produção Vegetal	7.572.991
	1420.00.00 Receita da Produção Animal e Derivados	2.386.384
	1490.00.00 Outras Receitas Agropecuárias	9.420
	1520.27.00 Receita da Indústria de Bebidas e Destilados	432.156
	1600.01.01 Serviços de Comercialização de Medicamentos	9
	1600.01.02 Serviços de Comercialização de Livros, Periódicos, Material Escolar e de Publicidade	1.298.497
	1600.01.03 Serviços de Comercialização e Distribuição de Produtos Agropecuários	183.157
	1600.01.06 Serviços de Comercialização de Produtos, Dados e Materiais de Informática	10.009
	1600.01.99 Outros Serviços Comerciais	678
	1600.11.02 Metrologia Científica e Industrial	152
	1600.12.00 Serviços Tecnológicos	388.928
	1600.13.00 Serviços Administrativos	98.579
	1600.16.00 Serviços Educacionais	4.235
	1600.17.00 Serviços Agropecuários	54.240
	1600.20.00 Serviços de Consultoria, Assistência Técnica e Análise de Projetos	1.241.641
	1600.21.00 Serviços de Hospedagem e Alimentação	11.760
	1600.22.00 Serviços de Estudos e Pesquisas	426.182
	1600.23.03 Serviços de Registro de Transferência de Tecnologia	15.153.337
	1600.25.00 Serviços de Informações Científicas e Tecnológicas	247.037
	1600.99.00 Outros Serviços	31.582
	1918.00.00 Multas e Juros de Mora de Outras Receitas	258.029
	1919.18.00 Multas de Aluguéis	11.351
	1919.19.00 Multas de Arrendamentos	701
	1919.27.00 Multas e Juros Previstos em Contratos	34.238
	1919.99.00 Outras Multas	80
	1921.09.00 Outras Indenizações	6.770
	1922.01.00 Restituições de Convênios	390.434
	1922.99.00 Outras Restituições	6.222
	1990.99.00 Outras Receitas	3.607.671
	2219.00.00 Alienação de Outros Bens Móveis	2.321.127
	2221.00.00 Alienação de Imóveis Rurais para Colonização e Reforma Agrária	47.867
280	Recursos Próprios Financeiros	1.564.490
	1325.00.00 Remuneração de Depósitos Bancários	1.564.490
22.211	Companhia Nacional de Abastecimento	149.915.237
250	Recursos Próprios Não-Financeiros	130.350.057
	1311.00.00 Aluguéis	3.134.310
	1312.00.00 Arrendamentos	113.466
	1315.00.00 Taxa de Ocupação de Imóveis	22.180
	1322.00.00 Dividendos	124.089
	1600.07.00 Serviços de Armazenagem	35.372.457
	1600.13.00 Serviços Administrativos	573.805
	1918.00.00 Multas e Juros de Mora de Outras Receitas	1.036.220
	1919.18.00 Multas de Aluguéis	123.640
	1919.22.00 Multas de Alienações de Outros Bens Imóveis	23.797
	1919.27.00 Multas e Juros Previstos em Contratos	5.169
	1921.09.00 Indenizações por Danos Causados ao Patrimônio Público	6.990.993
	1922.99.00 Outras Restituições	14.000.000
	1990.99.00 Outras Receitas	1.361.300
	2212.03.00 Alienação de Estoques Destinados a Programas Sociais e Institucionais	57.120.768
	2212.05.00 Alienação de Estoques por Atacado	228.163
	2219.00.00 Alienação de Outros Bens Móveis	300.000

Quadro 4 - Recursos Próprios de Todas as Fontes, por Órgão e Unidade Orçamentária

R\$ 1,00

LDO-2005, Anexo II, Inciso IV

Código	Especificação	Total
	2225.00.00 Alienação de Imóveis Urbanos	9.800.000
280	Recursos Próprios Financeiros	19.565.180
	1321.00.00 Juros de Títulos de Renda	19.565.180
22.906	Fundo de Defesa da Economia Cafeeira	33.000.004
150	Recursos Próprios Não-Financeiros	1.934.708
	1311.00.00 Aluguéis	1.920.000
	1600.07.00 Serviços de Armazenagem	10.529
	1922.01.00 Restituições de Convênios	4.179
180	Recursos Próprios Financeiros	31.065.296
	1325.00.00 Remuneração de Depósitos Bancários	11.437.481
	1600.02.01 Juros de Empréstimos	6.944.992
	2300.70.02 Amortização de Empréstimos - em Contrato	12.682.823
24.000	Ministério da Ciência e Tecnologia	554.212.037
150	Recursos Próprios Não-Financeiros	3.466.319
180	Recursos Próprios Financeiros	221.184
250	Recursos Próprios Não-Financeiros	545.431.917
280	Recursos Próprios Financeiros	5.092.617
24.101	Ministério da Ciência e Tecnologia	3.193.631
150	Recursos Próprios Não-Financeiros	3.193.631
	1600.01.02 Serviços de Comercialização de Livros, Periódicos, Material Escolar e de Publicidade	198.550
	1600.01.06 Serviços de Comercialização de Produtos, Dados e Materiais de Informática	15.851
	1600.11.02 Metrologia Científica e Industrial	313.635
	1600.11.04 Certificação de Produtos e Serviços	2.845
	1600.11.05 Informação Tecnológica	3.271
	1600.12.00 Serviços Tecnológicos	2.413.343
	1600.13.00 Serviços Administrativos	111.612
	1600.22.00 Serviços de Estudos e Pesquisas	52.431
	1600.25.00 Serviços de Informações Científicas e Tecnológicas	81.564
	1990.99.00 Outras Receitas	529
24.201	Conselho Nacional de Desenvolvimento Científico e Tecnológico	178.800
250	Recursos Próprios Não-Financeiros	116.960
	1322.00.00 Dividendos	77.359
	1600.13.00 Serviços Administrativos	595
	1919.27.00 Multas e Juros Previstos em Contratos	39.006
280	Recursos Próprios Financeiros	61.840
	1325.00.00 Remuneração de Depósitos Bancários	61.840
24.204	Comissão Nacional de Energia Nuclear	49.874.044
250	Recursos Próprios Não-Financeiros	47.350.789
	1311.00.00 Aluguéis	657.160
	1520.21.00 Receita da Indústria de Produtos Farmacêuticos e Veterinários	42.824.293
	1520.99.00 Outras Receitas da Indústria de Transformação	573.168
	1600.11.02 Metrologia Científica e Industrial	423.734
	1600.12.00 Serviços Tecnológicos	2.514.426
	1600.16.00 Serviços Educacionais	82.881
	1600.22.00 Serviços de Estudos e Pesquisas	641
	1600.25.00 Serviços de Informações Científicas e Tecnológicas	8.423
	1990.99.00 Outras Receitas	266.063
280	Recursos Próprios Financeiros	2.523.255
	1321.00.00 Juros de Títulos de Renda	2.523.255
24.206	Indústrias Nucleares do Brasil S.A.	355.099.212
250	Recursos Próprios Não-Financeiros	352.591.690
	1315.00.00 Taxa de Ocupação de Imóveis	28.681
	1322.00.00 Dividendos	3.393
	1390.00.00 Outras Receitas Patrimoniais	137.796
	1520.20.00 Receita da Indústria Química	38.400.000
	1520.99.00 Outras Receitas da Indústria de Transformação	295.064.500
	1922.99.00 Outras Restituições	9.909
	1990.99.00 Outras Receitas	447.411
	2229.00.00 Alienação de Outros Bens Imóveis	18.500.000
280	Recursos Próprios Financeiros	2.507.522
	1325.00.00 Remuneração de Depósitos Bancários	2.507.522
24.207	Nuclebrás Equipamentos Pesados S.A.	145.372.478
250	Recursos Próprios Não-Financeiros	145.372.478

Quadro 4 - Recursos Próprios de Todas as Fontes, por Órgão e Unidade Orçamentária

R\$ 1,00

LDO-2005, Anexo II, Inciso IV

Código	Especificação	Total
	1520.12.00 Receita da Indústria Mecânica	145.372.478
24.901	Fundo Nacional de Desenvolvimento Científico e Tecnológico	493.872
150	Recursos Próprios Não-Financeiros	272.688
	1312.00.00 Arrendamentos	258.860
	1919.27.00 Multas e Juros Previstos em Contratos	262
	1990.99.00 Outras Receitas	13.576
180	Recursos Próprios Financeiros	221.184
	1600.02.01 Juros de Empréstimos	17.030
	2300.80.02 Amortização de Financiamentos de Projetos	204.154
25.000	Ministério da Fazenda	1.420.697.806
150	Recursos Próprios Não-Financeiros	348.340.078
180	Recursos Próprios Financeiros	513.935.062
250	Recursos Próprios Não-Financeiros	544.414.968
280	Recursos Próprios Financeiros	14.007.708
25.201	Banco Central do Brasil	541.337.719
250	Recursos Próprios Não-Financeiros	541.337.719
	1315.00.00 Taxa de Ocupação de Imóveis	1.878.361
	1600.01.02 Serviços de Comercialização de Livros, Periódicos, Material Escolar e de Publicidade	1.626.228
	1600.08.00 Serviços de Processamento de Dados	5.808.750
	1600.13.00 Serviços Administrativos	883.349
	1600.36.01 Tarifa pelo Uso do Sistema de Informações do Banco Central	65.880.712
	1600.36.02 Tarifa pelo Uso do Sistema de Transferência de Reserva do Banco Central	29.454.041
	1919.99.00 Outras Multas	71.325.240
	1922.03.00 Restituição de Contribuições Previdenciárias Complementares	352.424.257
	1990.99.00 Outras Receitas	12.056.781
25.203	Comissão de Valores Mobiliários	3.329.881
250	Recursos Próprios Não-Financeiros	2.544.023
	1311.00.00 Aluguéis	10.159
	1322.00.00 Dividendos	24.216
	1600.01.06 Serviços de Comercialização de Produtos, Dados e Materiais de Informática	230
	1600.99.00 Outros Serviços	33.135
	1932.99.00 Receita da Dívida Ativa Não Tributária de Outras Receitas.	2.447.593
	1990.99.00 Outras Receitas	28.690
280	Recursos Próprios Financeiros	785.858
	1325.00.00 Remuneração de Depósitos Bancários	785.858
25.208	Superintendência de Seguros Privados	13.755.076
250	Recursos Próprios Não-Financeiros	533.226
	1311.00.00 Aluguéis	277.952
	1600.13.00 Serviços Administrativos	255.274
280	Recursos Próprios Financeiros	13.221.850
	1321.00.00 Juros de Títulos de Renda	13.221.850
25.903	Fundo de Compensação e Variações Salariais	491.689.452
150	Recursos Próprios Não-Financeiros	18.989.772
	1600.35.00 Serviços de Compensação de Variações Salariais	15.409.993
	1918.00.00 Multas e Juros de Mora de Outras Receitas	25.735
	1922.99.00 Outras Restituições	3.554.044
180	Recursos Próprios Financeiros	472.699.680
	1321.00.00 Juros de Títulos de Renda	472.677.514
	1600.02.03 Serviços Financeiros de Compensação de Variações Salariais	22.166
25.904	Fundo de Estabilidade do Seguro Rural	26.135.372
150	Recursos Próprios Não-Financeiros	15.000.000
	1600.99.00 Outros Serviços	15.000.000
180	Recursos Próprios Financeiros	11.135.372
	1321.00.00 Juros de Títulos de Renda	10.099.172
	1325.00.00 Remuneração de Depósitos Bancários	1.036.200
25.913	Fundo Especial de Treinamento e Desenvolvimento	33.350.306
150	Recursos Próprios Não-Financeiros	33.350.306
	1600.13.00 Serviços Administrativos	9.297

Quadro 4 - Recursos Próprios de Todas as Fontes, por Órgão e Unidade Orçamentária

R\$ 1,00

LDO-2005, Anexo II, Inciso IV

Código	Especificação	Total
	1600.16.00 Serviços Educacionais	33.251.571
	1600.21.00 Serviços de Hospedagem e Alimentação	89.438
25.914	Fundo de Garantia à Exportação - FGE	311.100.000
150	Recursos Próprios Não-Financeiros	281.000.000
	1322.00.00 Dividendos	152.200.000
	1990.99.00 Outras Receitas	128.800.000
180	Recursos Próprios Financeiros	30.100.000
	1321.00.00 Juros de Títulos de Renda	30.100.000
26.000	Ministério da Educação	507.111.578
150	Recursos Próprios Não-Financeiros	581.592
250	Recursos Próprios Não-Financeiros	497.562.511
280	Recursos Próprios Financeiros	8.967.475
26.101	Ministério da Educação	544.421
150	Recursos Próprios Não-Financeiros	544.421
	1600.16.00 Serviços Educacionais	544.421
26.105	Instituto Benjamin Constant	37.171
150	Recursos Próprios Não-Financeiros	37.171
	1311.00.00 Aluguéis	8.825
	1600.13.00 Serviços Administrativos	28.346
26.201	Colégio Pedro II	255.602
250	Recursos Próprios Não-Financeiros	255.602
	1312.00.00 Arrendamentos	125.785
	1600.12.00 Serviços Tecnológicos	90.636
	1600.13.00 Serviços Administrativos	29.892
	1600.16.00 Serviços Educacionais	120
	1922.99.00 Outras Restituições	9.169
26.202	Centro Federal de Educação Tecnológica de Alagoas	260.424
250	Recursos Próprios Não-Financeiros	260.424
	1311.00.00 Aluguéis	10.884
	1600.13.00 Serviços Administrativos	244.734
	1600.16.00 Serviços Educacionais	2.170
	1600.21.00 Serviços de Hospedagem e Alimentação	140
	1922.99.00 Outras Restituições	203
	1990.99.00 Outras Receitas	2.293
26.203	Centro Federal de Educação Tecnológica do Amazonas	224.703
250	Recursos Próprios Não-Financeiros	224.703
	1311.00.00 Aluguéis	23.753
	1600.13.00 Serviços Administrativos	127.339
	1600.16.00 Serviços Educacionais	73.611
26.205	Centro Federal de Educação Tecnológica de Campos	57.074
250	Recursos Próprios Não-Financeiros	57.074
	1311.00.00 Aluguéis	57.074
26.206	Centro Federal de Educação Tecnológica do Ceará	202.410
250	Recursos Próprios Não-Financeiros	202.410
	1600.13.00 Serviços Administrativos	102.680
	1600.16.00 Serviços Educacionais	99.730
26.207	Centro Federal de Educação Tecnológica do Espírito Santo	579.422
250	Recursos Próprios Não-Financeiros	579.422
	1319.00.00 Outras Receitas Imobiliárias	16.797
	1600.13.00 Serviços Administrativos	483.435
	1600.16.00 Serviços Educacionais	79.190
26.208	Centro Federal de Educação Tecnológica de Goiás	57.784
250	Recursos Próprios Não-Financeiros	57.784
	1315.00.00 Taxa de Ocupação de Imóveis	12.975
	1600.13.00 Serviços Administrativos	24.154
	1600.16.00 Serviços Educacionais	20.655
26.210	Centro Federal de Educação Tecnológica de Mato Grosso	876.984
250	Recursos Próprios Não-Financeiros	875.765
	1312.00.00 Arrendamentos	13.655
	1600.16.00 Serviços Educacionais	862.110
280	Recursos Próprios Financeiros	1.219
	1321.00.00 Juros de Títulos de Renda	1.219

Quadro 4 - Recursos Próprios de Todas as Fontes, por Órgão e Unidade Orçamentária

R\$ 1,00

LDO-2005, Anexo II, Inciso IV

Código	Especificação	Total
26.211	Centro Federal de Educação Tecnológica de Ouro Preto	139.306
250	Recursos Próprios Não-Financeiros	139.306
	1311.00.00 Aluguéis	4.862
	1520.29.00 Receita da Indústria Editorial e Gráfica	10.064
	1600.13.00 Serviços Administrativos	17.827
	1600.16.00 Serviços Educacionais	3.434
	1600.21.00 Serviços de Hospedagem e Alimentação	103.119
26.212	Centro Federal de Educação Tecnológica do Pará	379.336
250	Recursos Próprios Não-Financeiros	379.336
	1600.13.00 Serviços Administrativos	247.454
	1600.16.00 Serviços Educacionais	131.882
26.213	Centro Federal de Educação Tecnológica da Paraíba	24.525
250	Recursos Próprios Não-Financeiros	24.525
	1319.00.00 Outras Receitas Imobiliárias	21.386
	1600.16.00 Serviços Educacionais	127
	1922.99.00 Outras Restituições	3.012
26.214	Centro Federal de Educação Tecnológica de Pelotas	561.150
250	Recursos Próprios Não-Financeiros	561.150
	1311.00.00 Aluguéis	51.349
	1600.13.00 Serviços Administrativos	207.837
	1600.16.00 Serviços Educacionais	296.750
	1919.18.00 Multas de Aluguéis	4.390
	1921.09.00 Outras Indenizações	635
	1922.99.00 Outras Restituições	189
26.215	Centro Federal de Educação Tecnológica de Pernambuco	352.855
250	Recursos Próprios Não-Financeiros	352.855
	1311.00.00 Aluguéis	10.310
	1600.13.00 Serviços Administrativos	30.636
	1600.16.00 Serviços Educacionais	311.909
26.216	Centro Federal de Educação Tecnológica do Piauí	153.511
250	Recursos Próprios Não-Financeiros	153.511
	1600.13.00 Serviços Administrativos	30.972
	1600.16.00 Serviços Educacionais	122.539
26.217	Centro Federal de Educação Tecnológica de Quimica de Nilópolis	36.893
250	Recursos Próprios Não-Financeiros	36.385
	1600.13.00 Serviços Administrativos	36.385
280	Recursos Próprios Financeiros	508
	1321.00.00 Juros de Títulos de Renda	508
26.218	Centro Federal de Educação Tecnológica do Rio Grande do Norte	32.532
250	Recursos Próprios Não-Financeiros	32.532
	1311.00.00 Aluguéis	28.653
	1390.00.00 Outras Receitas Patrimoniais	704
	1600.16.00 Serviços Educacionais	3.175
26.219	Centro Federal de Educação Tecnológica de Santa Catarina	82.354
250	Recursos Próprios Não-Financeiros	82.354
	1311.00.00 Aluguéis	9.759
	1600.13.00 Serviços Administrativos	72.595
26.220	Centro Federal de Educação Tecnológica de São Paulo	727.277
250	Recursos Próprios Não-Financeiros	604.731
	1312.00.00 Arrendamentos	21.951
	1600.13.00 Serviços Administrativos	353.118
	1600.16.00 Serviços Educacionais	218.701
	2219.00.00 Alienação de Outros Bens Móveis	10.961
280	Recursos Próprios Financeiros	122.546
	1325.00.00 Remuneração de Depósitos Bancários	122.546
26.221	Centro Federal de Educação Tecnológica de Sergipe	33.042
250	Recursos Próprios Não-Financeiros	33.042
	1311.00.00 Aluguéis	3.561
	1312.00.00 Arrendamentos	16.829
	1600.13.00 Serviços Administrativos	1.995
	1600.16.00 Serviços Educacionais	8.211

Quadro 4 - Recursos Próprios de Todas as Fontes, por Órgão e Unidade Orçamentária

R\$ 1,00

LDO-2005, Anexo II, Inciso IV

Código	Especificação	Total
	1922.02.00 Restituição de Benefícios Não Desembolsados	2.446
26.222	Centro Federal de Educação Tecnológica de Roraima	183.705
250	Recursos Próprios Não-Financeiros	183.705
	1311.00.00 Aluguéis	19.500
	1600.13.00 Serviços Administrativos	134.342
	1600.16.00 Serviços Educacionais	29.863
26.230	Fundação Universidade Federal do Vale do São Francisco	68.440
250	Recursos Próprios Não-Financeiros	68.440
	1600.13.00 Serviços Administrativos	68.440
26.231	Universidade Federal de Alagoas	2.277.478
250	Recursos Próprios Não-Financeiros	2.277.478
	1600.13.00 Serviços Administrativos	1.590.034
	1600.16.00 Serviços Educacionais	574.702
	1600.21.00 Serviços de Hospedagem e Alimentação	112.742
26.232	Universidade Federal da Bahia	11.438.082
250	Recursos Próprios Não-Financeiros	10.388.077
	1311.00.00 Aluguéis	766.304
	1410.00.00 Receita da Produção Vegetal	454
	1420.00.00 Receita da Produção Animal e Derivados	24.010
	1600.01.02 Serviços de Comercialização de Livros, Periódicos, Material Escolar e de Publicidade	14.636
	1600.05.01 Serviços Hospitalares	114.532
	1600.08.00 Serviços de Processamento de Dados	83.997
	1600.13.00 Serviços Administrativos	5.722.059
	1600.16.00 Serviços Educacionais	1.003.251
	1600.19.00 Serviços Recreativos e Culturais	173.992
	1600.20.00 Serviços de Consultoria, Assistência Técnica e Análise de Projetos	4.254
	1600.22.00 Serviços de Estudos e Pesquisas	2.382.094
	1918.00.00 Multas e Juros de Mora de Outras Receitas	513
	1921.06.00 Indenizações por Danos Causados ao Patrimônio Público	95.298
	2219.00.00 Alienação de Outros Bens Móveis	2.683
280	Recursos Próprios Financeiros	1.050.005
	1325.00.00 Remuneração de Depósitos Bancários	1.050.005
26.233	Universidade Federal do Ceará	6.423.299
250	Recursos Próprios Não-Financeiros	6.423.299
	1311.00.00 Aluguéis	203.835
	1322.00.00 Dividendos	17.678
	1600.01.02 Serviços de Comercialização de Livros, Periódicos, Material Escolar e de Publicidade	805
	1600.05.01 Serviços Hospitalares	168.460
	1600.12.00 Serviços Tecnológicos	1.008
	1600.13.00 Serviços Administrativos	5.317.877
	1600.16.00 Serviços Educacionais	532.724
	1600.21.00 Serviços de Hospedagem e Alimentação	180.912
26.234	Universidade Federal do Espírito Santo	2.872.866
250	Recursos Próprios Não-Financeiros	2.527.645
	1311.00.00 Aluguéis	289.969
	1410.00.00 Receita da Produção Vegetal	6.049
	1420.00.00 Receita da Produção Animal e Derivados	22.776
	1600.05.01 Serviços Hospitalares	18.620
	1600.13.00 Serviços Administrativos	1.283.642
	1600.16.00 Serviços Educacionais	346.336
	1600.21.00 Serviços de Hospedagem e Alimentação	470.040
	1922.99.00 Outras Restituições	90.213
280	Recursos Próprios Financeiros	345.221
	1325.00.00 Remuneração de Depósitos Bancários	345.221
26.235	Universidade Federal de Goiás	6.130.873
250	Recursos Próprios Não-Financeiros	6.130.873
	1312.00.00 Arrendamentos	272.656
	1600.05.01 Serviços Hospitalares	1.652.186
	1600.05.99 Outros Serviços de Saúde	31.455
	1600.13.00 Serviços Administrativos	931.238
	1600.16.00 Serviços Educacionais	2.983.646
	1600.21.00 Serviços de Hospedagem e Alimentação	259.692

Quadro 4 - Recursos Próprios de Todas as Fontes, por Órgão e Unidade Orçamentária

R\$ 1,00

LDO-2005 Anexo II, Inciso IV

Código	Especificação	Total
26.236	Universidade Federal Fluminense	9.881.902
250	Recursos Próprios Não-Financeiros	9.705.108
	1311.00.00 Aluguéis	742.083
	1410.00.00 Receita da Produção Vegetal	8.766
	1420.00.00 Receita da Produção Animal e Derivados	100.923
	1520.21.00 Receita da Indústria de Produtos Farmacêuticos e Veterinários	1.612
	1520.29.00 Receita da Indústria Editorial e Gráfica	15.303
	1600.01.01 Serviços de Comercialização de Medicamentos	418
	1600.01.02 Serviços de Comercialização de Livros, Periódicos, Material Escolar e de Publicidade	110.760
	1600.05.01 Serviços Hospitalares	140.193
	1600.13.00 Serviços Administrativos	5.748.817
	1600.16.00 Serviços Educacionais	1.747.869
	1600.19.00 Serviços Recreativos e Culturais	227.461
	1600.21.00 Serviços de Hospedagem e Alimentação	130.522
	1600.22.00 Serviços de Estudos e Pesquisas	434.607
	1921.09.00 Outras Indenizações	3.670
	1922.99.00 Outras Restituições	292.104
280	Recursos Próprios Financeiros	176.794
	1325.00.00 Remuneração de Depósitos Bancários	176.794
26.237	Universidade Federal de Juiz de Fora	2.478.660
250	Recursos Próprios Não-Financeiros	2.474.342
	1600.13.00 Serviços Administrativos	2.059.778
	1600.21.00 Serviços de Hospedagem e Alimentação	414.564
280	Recursos Próprios Financeiros	4.318
	1325.00.00 Remuneração de Depósitos Bancários	4.318
26.238	Universidade Federal de Minas Gerais	24.723.828
250	Recursos Próprios Não-Financeiros	24.481.526
	1311.00.00 Aluguéis	1.004.204
	1312.00.00 Arrendamentos	220.122
	1315.00.00 Taxa de Ocupação de Imóveis	11.237
	1322.00.00 Dividendos	14.424
	1330.11.00 Receita de Outorga de Direitos de Uso de Outros Bens Públicos	76.616
	1410.00.00 Receita da Produção Vegetal	8.396
	1520.29.00 Receita da Indústria Editorial e Gráfica	541.368
	1600.01.02 Serviços de Comercialização de Livros, Periódicos, Material Escolar e de Publicidade	48.612
	1600.04.00 Serviços de Comunicação	10.810
	1600.05.01 Serviços Hospitalares	5.561.351
	1600.12.00 Serviços Tecnológicos	23.825
	1600.13.00 Serviços Administrativos	2.249.999
	1600.16.00 Serviços Educacionais	1.397.098
	1600.19.00 Serviços Recreativos e Culturais	794
	1600.22.00 Serviços de Estudos e Pesquisas	1.483.465
	1600.23.02 Serviços de Registro de Marcas	291.120
	1918.00.00 Multas e Juros de Mora de Outras Receitas	82.442
	1919.19.00 Multas de Arrendamentos	1.196
	1922.01.00 Restituições de Convênios	8.284.929
	1922.99.00 Outras Restituições	500.948
	1990.99.00 Outras Receitas	155.338
	2219.00.00 Alienação de Outros Bens Móveis	102.032
	2229.00.00 Alienação de Outros Bens Imóveis	2.411.200
280	Recursos Próprios Financeiros	242.302
	1325.00.00 Remuneração de Depósitos Bancários	242.302
26.239	Universidade Federal do Pará	3.293.942
250	Recursos Próprios Não-Financeiros	3.114.532
	1311.00.00 Aluguéis	178.511
	1520.29.00 Receita da Indústria Editorial e Gráfica	54.887
	1600.13.00 Serviços Administrativos	1.063.252
	1600.16.00 Serviços Educacionais	1.817.882
280	Recursos Próprios Financeiros	179.410
	1325.00.00 Remuneração de Depósitos Bancários	179.410
26.240	Universidade Federal da Paraíba	1.402.168
250	Recursos Próprios Não-Financeiros	1.402.168
	1311.00.00 Aluguéis	227.083

Quadro 4 - Recursos Próprios de Todas as Fontes, por Órgão e Unidade Orçamentária

R\$ 1,00

LDO-2005, Anexo II, Inciso IV

Código	Especificação	Total
	1319.00.00 Outras Receitas Imobiliárias	591
	1520.21.00 Receita da Indústria de Produtos Farmacêuticos e Veterinários	67.632
	1600.05.01 Serviços Hospitalares	16.238
	1600.13.00 Serviços Administrativos	873.672
	1600.16.00 Serviços Educacionais	153.218
	1922.99.00 Outras Restituições	63.734
26.241	Universidade Federal do Paraná	6.524.666
250	Recursos Próprios Não-Financeiros	6.396.726
	1315.00.00 Taxa de Ocupação de Imóveis	162.183
	1520.29.00 Receita da Indústria Editorial e Gráfica	17.395
	1600.05.01 Serviços Hospitalares	2.691.913
	1600.13.00 Serviços Administrativos	2.330.961
	1600.16.00 Serviços Educacionais	333.973
	1600.21.00 Serviços de Hospedagem e Alimentação	751.305
	1922.99.00 Outras Restituições	108.996
280	Recursos Próprios Financeiros	127.940
	1325.00.00 Remuneração de Depósitos Bancários	127.940
26.242	Universidade Federal de Pernambuco	5.531.235
250	Recursos Próprios Não-Financeiros	5.531.235
	1311.00.00 Aluguéis	302.255
	1520.29.00 Receita da Indústria Editorial e Gráfica	38.304
	1600.05.01 Serviços Hospitalares	638.890
	1600.13.00 Serviços Administrativos	3.614.075
	1600.16.00 Serviços Educacionais	506.720
	1600.22.00 Serviços de Estudos e Pesquisas	18.732
	2590.00.00 Outras Receitas	412.259
26.243	Universidade Federal do Rio Grande do Norte	6.257.105
250	Recursos Próprios Não-Financeiros	6.057.337
	1311.00.00 Aluguéis	432.711
	1520.21.00 Receita da Indústria de Produtos Farmacêuticos e Veterinários	1.000.244
	1600.05.01 Serviços Hospitalares	464.046
	1600.13.00 Serviços Administrativos	1.447.286
	1600.16.00 Serviços Educacionais	2.649.653
	2219.00.00 Alienação de Outros Bens Móveis	63.397
280	Recursos Próprios Financeiros	199.768
	1325.00.00 Remuneração de Depósitos Bancários	199.768
26.244	Universidade Federal do Rio Grande do Sul	19.241.378
250	Recursos Próprios Não-Financeiros	18.976.385
	1311.00.00 Aluguéis	11.868
	1312.00.00 Arrendamentos	589.456
	1420.00.00 Receita da Produção Animal e Derivados	130.702
	1520.21.00 Receita da Indústria de Produtos Farmacêuticos e Veterinários	552
	1520.29.00 Receita da Indústria Editorial e Gráfica	3.015
	1600.01.02 Serviços de Comercialização de Livros, Periódicos, Material Escolar e de Publicidade	104.455
	1600.08.00 Serviços de Processamento de Dados	52
	1600.13.00 Serviços Administrativos	2.358.221
	1600.16.00 Serviços Educacionais	1.361.918
	1600.19.00 Serviços Recreativos e Culturais	5.525
	1600.21.00 Serviços de Hospedagem e Alimentação	1.346.578
	1600.22.00 Serviços de Estudos e Pesquisas	7.043.969
	1600.99.00 Outros Serviços	16.241
	1919.18.00 Multas de Aluguéis	3.833
	2229.00.00 Alienação de Outros Bens Imóveis	6.000.000
280	Recursos Próprios Financeiros	264.993
	1325.00.00 Remuneração de Depósitos Bancários	264.993
26.245	Universidade Federal do Rio de Janeiro	10.966.081
250	Recursos Próprios Não-Financeiros	10.783.708
	1311.00.00 Aluguéis	870.926
	1312.00.00 Arrendamentos	2.165.767
	1600.01.02 Serviços de Comercialização de Livros, Periódicos, Material Escolar e de Publicidade	1.024
	1600.05.01 Serviços Hospitalares	468.524
	1600.13.00 Serviços Administrativos	5.168.091

Quadro 4 - Recursos Próprios de Todas as Fontes, por Órgão e Unidade Orçamentária

R\$ 1,00

LDO-2005, Anexo II, inciso IV

Código	Especificação	Total
	1600.16.00 Serviços Educacionais	50.414
	1600.22.00 Serviços de Estudos e Pesquisas	754.199
	1600.23.02 Serviços de Registro de Marcas	226.428
	1921.09.00 Outras Indenizações	16.372
	1922.99.00 Outras Restituições	954.894
	1990.06.00 Receita Decorrente da não Aplicação de Incentivos Fiscais pela Indústria Cinematográfica	14.016
	1990.99.00 Outras Receitas	93.053
280	Recursos Próprios Financeiros	182.373
	1325.00.00 Remuneração de Depósitos Bancários	182.373
26.246	Universidade Federal de Santa Catarina	7.586.973
250	Recursos Próprios Não-Financeiros	6.919.032
	1311.00.00 Aluguéis	2.213.987
	1315.00.00 Taxa de Ocupação de Imóveis	24.231
	1600.01.02 Serviços de Comercialização de Livros, Periódicos, Material Escolar e de Publicidade	2.400
	1600.01.99 Outros Serviços Comerciais	10.731
	1600.05.01 Serviços Hospitalares	29.900
	1600.08.00 Serviços de Processamento de Dados	191.751
	1600.13.00 Serviços Administrativos	504.536
	1600.16.00 Serviços Educacionais	536.856
	1600.19.00 Serviços Recreativos e Culturais	557.777
	1600.21.00 Serviços de Hospedagem e Alimentação	917.499
	1600.22.00 Serviços de Estudos e Pesquisas	1.164.766
	1918.00.00 Multas e Juros de Mora de Outras Receitas	80.498
	1921.09.00 Outras Indenizações	25.942
	1922.99.00 Outras Restituições	658.158
280	Recursos Próprios Financeiros	667.941
	1321.00.00 Juros de Títulos de Renda	667.941
26.247	Universidade Federal de Santa Maria	4.960.034
250	Recursos Próprios Não-Financeiros	4.324.569
	1315.00.00 Taxa de Ocupação de Imóveis	582.568
	1410.00.00 Receita da Produção Vegetal	45
	1520.26.00 Receita da Indústria de Produtos Alimentares	16.553
	1600.01.01 Serviços de Comercialização de Medicamentos	73.280
	1600.01.02 Serviços de Comercialização de Livros, Periódicos, Material Escolar e de Publicidade	281
	1600.05.01 Serviços Hospitalares	37.778
	1600.12.00 Serviços Tecnológicos	459
	1600.13.00 Serviços Administrativos	1.738.624
	1600.16.00 Serviços Educacionais	4.295
	1600.17.00 Serviços Agropecuários	423
	1600.19.00 Serviços Recreativos e Culturais	49.638
	1600.21.00 Serviços de Hospedagem e Alimentação	1.820.625
280	Recursos Próprios Financeiros	635.465
	1325.00.00 Remuneração de Depósitos Bancários	635.465
26.248	Universidade Federal Rural de Pernambuco	446.234
250	Recursos Próprios Não-Financeiros	446.047
	1311.00.00 Aluguéis	270.909
	1420.00.00 Receita da Produção Animal e Derivados	1.215
	1600.05.01 Serviços Hospitalares	11.675
	1600.13.00 Serviços Administrativos	39.643
	1600.16.00 Serviços Educacionais	52.227
	1919.18.00 Multas de Aluguéis	106
	1922.01.00 Restituições de Convênios	6.930
	1922.02.00 Restituição de Benefícios Não Desembolsados	7.557
	1922.99.00 Outras Restituições	55.650
	1990.02.00 Receita de Ônus de Sucumbência de Ações Judiciais	135
280	Recursos Próprios Financeiros	187
	1325.00.00 Remuneração de Depósitos Bancários	187
26.249	Universidade Federal Rural do Rio de Janeiro	4.760.832
250	Recursos Próprios Não-Financeiros	3.682.738
	1311.00.00 Aluguéis	2.657
	1312.00.00 Arrendamentos	85.799
	1315.00.00 Taxa de Ocupação de Imóveis	387.541
	1410.00.00 Receita da Produção Vegetal	10.801
	1420.00.00 Receita da Produção Animal e Derivados	3.298

Quadro 4 - Recursos Próprios de Todas as Fontes, por Órgão e Unidade Orçamentária

R\$ 1,00

LDO-2005, Anexo II, Inciso IV

Código	Especificação	Total
	1520.29.00 Receita da Indústria Editorial e Gráfica	20.752
	1600.05.01 Serviços Hospitalares	67.051
	1600.12.00 Serviços Tecnológicos	1.496.727
	1600.13.00 Serviços Administrativos	1.057.258
	1600.16.00 Serviços Educacionais	226.260
	1600.20.00 Serviços de Consultoria, Assistência Técnica e Análise de Projetos	8.402
	1600.21.00 Serviços de Hospedagem e Alimentação	300.448
	1600.22.00 Serviços de Estudos e Pesquisas	15.744
280	Recursos Próprios Financeiros	1.078.094
	1325.00.00 Remuneração de Depósitos Bancários	1.078.094
26.250	Fundação Universidade Federal de Roraima	571.417
250	Recursos Próprios Não-Financeiros	571.417
	1311.00.00 Aluguéis	10.280
	1600.13.00 Serviços Administrativos	544.233
	1600.16.00 Serviços Educacionais	16.904
26.251	Fundação Universidade Federal do Tocantins	406.401
250	Recursos Próprios Não-Financeiros	406.401
	1311.00.00 Aluguéis	9.351
	1600.13.00 Serviços Administrativos	93.485
	1600.22.00 Serviços de Estudos e Pesquisas	233.695
	1919.19.00 Multas de Arrendamentos	69.870
26.252	Universidade Federal de Campina Grande	81.145
250	Recursos Próprios Não-Financeiros	81.145
	1311.00.00 Aluguéis	25.210
	1600.13.00 Serviços Administrativos	55.072
	2214.00.00 Alienação de Animais Reprodutores e Matrizes	863
26.253	Universidade Federal Rural da Amazônia	234.618
250	Recursos Próprios Não-Financeiros	234.618
	1600.01.02 Serviços de Comercialização de Livros, Periódicos, Material Escolar e de Publicidade	278
	1600.05.01 Serviços Hospitalares	3.503
	1600.13.00 Serviços Administrativos	107.571
	1600.16.00 Serviços Educacionais	123.266
26.254	Faculdade de Medicina do Triângulo Mineiro	774.249
250	Recursos Próprios Não-Financeiros	774.249
	1311.00.00 Aluguéis	52.598
	1600.13.00 Serviços Administrativos	683.236
	1600.16.00 Serviços Educacionais	27.439
	1921.09.00 Outras Indenizações	10.976
26.255	Faculdades Federais Integradas de Diamantina	418.387
250	Recursos Próprios Não-Financeiros	418.387
	1600.13.00 Serviços Administrativos	37.445
	1600.16.00 Serviços Educacionais	380.942
26.256	Centro Federal de Educação Tecnológica Celso Suckow da Fonseca	868.976
250	Recursos Próprios Não-Financeiros	868.976
	1311.00.00 Aluguéis	777
	1312.00.00 Arrendamentos	649.066
	1600.13.00 Serviços Administrativos	75.462
	1600.16.00 Serviços Educacionais	13.541
	1919.19.00 Multas de Arrendamentos	3.017
	1922.99.00 Outras Restituições	127.113
26.257	Centro Federal de Educação Tecnológica de Minas Gerais	180.130
250	Recursos Próprios Não-Financeiros	180.130
	1312.00.00 Arrendamentos	57.057
	1600.13.00 Serviços Administrativos	101.765
	1600.16.00 Serviços Educacionais	21.308
26.258	Centro Federal de Educação Tecnológica do Paraná	502.748
250	Recursos Próprios Não-Financeiros	502.747
	1311.00.00 Aluguéis	100.365
	1600.13.00 Serviços Administrativos	206.597
	1600.16.00 Serviços Educacionais	195.785
280	Recursos Próprios Financeiros	1
	1325.00.00 Remuneração de Depósitos Bancários	1
26.260	Escola de Farmácia e Odontologia de Alfenas	706.532

Quadro 4 - Recursos Próprios de Todas as Fontes, por Órgão e Unidade Orçamentária

R\$ 1,00

LDO-2005, Anexo II, Inciso IV

Código	Especificação	Total
250	Recursos Próprios Não-Financeiros	706.532
	1311.00.00 Aluguéis	8.546
	1600.05.01 Serviços Hospitalares	209.503
	1600.13.00 Serviços Administrativos	261.997
	1600.16.00 Serviços Educacionais	226.426
26.261	Universidade Federal de Itajubá	384.593
250	Recursos Próprios Não-Financeiros	384.593
	1311.00.00 Aluguéis	17.179
	1600.13.00 Serviços Administrativos	56.648
	1600.16.00 Serviços Educacionais	308.840
	1990.99.00 Outras Receitas	1.926
26.262	Universidade Federal de São Paulo	45.372.643
250	Recursos Próprios Não-Financeiros	45.372.643
	1311.00.00 Aluguéis	218.049
	1600.05.01 Serviços Hospitalares	39.100.773
	1600.13.00 Serviços Administrativos	5.442.463
	1600.16.00 Serviços Educacionais	376.425
	1600.22.00 Serviços de Estudos e Pesquisas	234.933
26.263	Universidade Federal de Lavras	334.033
250	Recursos Próprios Não-Financeiros	334.033
	1311.00.00 Aluguéis	34.121
	1410.00.00 Receita da Produção Vegetal	14.371
	1420.00.00 Receita da Produção Animal e Derivados	19.500
	1600.01.02 Serviços de Comercialização de Livros, Periódicos, Material Escolar e de Publicidade	7.648
	1600.12.00 Serviços Tecnológicos	19.364
	1600.13.00 Serviços Administrativos	75.998
	1600.16.00 Serviços Educacionais	31.283
	1600.21.00 Serviços de Hospedagem e Alimentação	131.748
26.264	Escola Superior de Agricultura de Mossoró	229.066
250	Recursos Próprios Não-Financeiros	229.066
	1311.00.00 Aluguéis	20.835
	1410.00.00 Receita da Produção Vegetal	8.002
	1420.00.00 Receita da Produção Animal e Derivados	87.196
	1600.12.00 Serviços Tecnológicos	14.926
	1600.13.00 Serviços Administrativos	91.634
	1600.16.00 Serviços Educacionais	6.473
26.265	Centro Federal de Educação Tecnológica do Maranhão	766.199
250	Recursos Próprios Não-Financeiros	766.199
	1312.00.00 Arrendamentos	850
	1600.13.00 Serviços Administrativos	90.041
	1600.16.00 Serviços Educacionais	675.308
26.268	Fundação Universidade Federal de Rondônia	2.156.535
250	Recursos Próprios Não-Financeiros	2.156.535
	1600.13.00 Serviços Administrativos	1.875.920
	1600.16.00 Serviços Educacionais	280.615
26.269	Fundação Universidade do Rio de Janeiro	2.406.197
250	Recursos Próprios Não-Financeiros	2.192.465
	1311.00.00 Aluguéis	20.026
	1312.00.00 Arrendamentos	129.673
	1600.05.01 Serviços Hospitalares	62.845
	1600.13.00 Serviços Administrativos	1.839.527
	1600.16.00 Serviços Educacionais	140.394
280	Recursos Próprios Financeiros	213.732
	1325.00.00 Remuneração de Depósitos Bancários	213.732
26.270	Fundação Universidade do Amazonas	3.753.394
250	Recursos Próprios Não-Financeiros	3.576.902
	1600.13.00 Serviços Administrativos	3.569.409
	1600.21.00 Serviços de Hospedagem e Alimentação	7.493
280	Recursos Próprios Financeiros	176.492
	1325.00.00 Remuneração de Depósitos Bancários	176.492
26.271	Fundação Universidade de Brasília	161.881.277
250	Recursos Próprios Não-Financeiros	161.881.277
	1311.00.00 Aluguéis	3.619.332
	1315.00.00 Taxa de Ocupação de Imóveis	2.819.946
	1319.00.00 Outras Receitas Imobiliárias	4.824.635

Quadro 4 - Recursos Próprios de Todas as Fontes, por Órgão e Unidade Orçamentária

R\$ 1,00

LDO-2005, Anexo II, Inciso IV

Código	Especificação	Total
	1390.00.00 Outras Receitas Patrimoniais	2.612.910
	1600.01.02 Serviços de Comercialização de Livros, Periódicos, Material Escolar e de Publicidade	4.678.338
	1600.01.06 Serviços de Comercialização de Produtos, Dados e Materiais de Informática	117.115
	1600.01.99 Outros Serviços Comerciais	100.996
	1600.05.01 Serviços Hospitalares	135.683
	1600.08.00 Serviços de Processamento de Dados	4.858
	1600.13.00 Serviços Administrativos	88.798.515
	1600.16.00 Serviços Educacionais	82
	1600.18.00 Serviços de Reparação, Manutenção e Instalação	798.041
	1600.20.00 Serviços de Consultoria, Assistência Técnica e Análise de Projetos	12.651.903
	1600.21.00 Serviços de Hospedagem e Alimentação	1.187.312
	1600.22.00 Serviços de Estudos e Pesquisas	14.070.495
	1918.00.00 Multas e Juros de Mora de Outras Receitas	181.345
	1919.19.00 Multas de Arrendamentos	82.002
	2229.00.00 Alienação de Outros Bens Imóveis	25.000.000
280	Recursos Próprios Financeiros	197.769
	1325.00.00 Remuneração de Depósitos Bancários	197.769
26.272	Fundação Universidade Federal do Maranhão	6.522.929
250	Recursos Próprios Não-Financeiros	6.017.861
	1311.00.00 Aluguéis	109.437
	1600.13.00 Serviços Administrativos	3.279.842
	1600.16.00 Serviços Educacionais	2.490.046
	1600.21.00 Serviços de Hospedagem e Alimentação	119.416
	1600.22.00 Serviços de Estudos e Pesquisas	1.154
	1918.00.00 Multas e Juros de Mora de Outras Receitas	17.966
280	Recursos Próprios Financeiros	505.068
	1325.00.00 Remuneração de Depósitos Bancários	505.068
26.273	Fundação Universidade Federal do Rio Grande - RS	1.940.610
250	Recursos Próprios Não-Financeiros	1.937.135
	1315.00.00 Taxa de Ocupação de Imóveis	53.251
	1520.29.00 Receita da Indústria Editorial e Gráfica	417
	1600.13.00 Serviços Administrativos	612.725
	1600.16.00 Serviços Educacionais	144.674
	1600.19.00 Serviços Recreativos e Culturais	38.013
	1600.20.00 Serviços de Consultoria, Assistência Técnica e Análise de Projetos	39.619
	1600.22.00 Serviços de Estudos e Pesquisas	1.048.436
280	Recursos Próprios Financeiros	3.475
	1325.00.00 Remuneração de Depósitos Bancários	3.475
26.274	Universidade Federal de Uberlândia	6.791.993
250	Recursos Próprios Não-Financeiros	5.956.581
	1311.00.00 Aluguéis	47.329
	1322.00.00 Dividendos	12.477
	1600.01.02 Serviços de Comercialização de Livros, Periódicos, Material Escolar e de Publicidade	3.773
	1600.13.00 Serviços Administrativos	138.851
	1600.16.00 Serviços Educacionais	5.541.482
	1600.21.00 Serviços de Hospedagem e Alimentação	87.398
	1600.22.00 Serviços de Estudos e Pesquisas	8.598
	1919.27.00 Multas e Juros Previstos em Contratos	356
	1922.01.00 Restituições de Convênios	116.205
	1990.02.00 Receita de Ônus de Sucumbência de Ações Judiciais	112
280	Recursos Próprios Financeiros	835.412
	1325.00.00 Remuneração de Depósitos Bancários	835.412
26.275	Fundação Universidade Federal do Acre	344.448
250	Recursos Próprios Não-Financeiros	344.448
	1311.00.00 Aluguéis	61.059
	1600.12.00 Serviços Tecnológicos	154
	1600.13.00 Serviços Administrativos	197.486
	1600.16.00 Serviços Educacionais	85.749
26.276	Fundação Universidade Federal de Mato Grosso	8.692.247
250	Recursos Próprios Não-Financeiros	8.692.247
	1311.00.00 Aluguéis	2.152
	1315.00.00 Taxa de Ocupação de Imóveis	180

Quadro 4 - Recursos Próprios de Todas as Fontes, por Órgão e Unidade Orçamentária

R\$ 1,00

LDO-2005, Anexo II, Inciso IV

Código	Especificação	Total
	1520.29.00 Receita da Indústria Editorial e Gráfica	433
	1600.01.02 Serviços de Comercialização de Livros, Periódicos, Material Escolar e de Publicidade	8.026
	1600.05.01 Serviços Hospitalares	651.230
	1600.05.99 Outros Serviços de Saúde	62.753
	1600.12.00 Serviços Tecnológicos	2
	1600.13.00 Serviços Administrativos	5.803.551
	1600.16.00 Serviços Educacionais	1.474.511
	1600.20.00 Serviços de Consultoria, Assistência Técnica e Análise de Projetos	95.747
	1600.21.00 Serviços de Hospedagem e Alimentação	239.906
	1600.22.00 Serviços de Estudos e Pesquisas	297.297
	2214.00.00 Alienação de Animais Reprodutores e Matrizes	20.814
	2219.00.00 Alienação de Outros Bens Móveis	35.645
26.277	Fundação Universidade Federal de Ouro Preto	704.701
250	Recursos Próprios Não-Financeiros	704.701
	1311.00.00 Aluguéis	28.162
	1312.00.00 Arrendamentos	29.815
	1315.00.00 Taxa de Ocupação de Imóveis	11.200
	1520.29.00 Receita da Indústria Editorial e Gráfica	13.055
	1600.13.00 Serviços Administrativos	285.639
	1600.16.00 Serviços Educacionais	1.336
	1600.19.00 Serviços Recreativos e Culturais	114.544
	1600.21.00 Serviços de Hospedagem e Alimentação	220.950
26.278	Fundação Universidade Federal de Pelotas	2.617.654
250	Recursos Próprios Não-Financeiros	2.600.152
	1315.00.00 Taxa de Ocupação de Imóveis	59.866
	1322.00.00 Dividendos	464
	1410.00.00 Receita da Produção Vegetal	166.164
	1420.00.00 Receita da Produção Animal e Derivados	65.169
	1520.26.00 Receita da Indústria de Produtos Alimentares	4.879
	1600.05.01 Serviços Hospitalares	3.867
	1600.12.00 Serviços Tecnológicos	699
	1600.13.00 Serviços Administrativos	1.758.015
	1600.15.00 Serviços de Meteorologia	767
	1600.16.00 Serviços Educacionais	437.110
	1600.26.00 Serviços de Fornecimento de Água	103.152
280	Recursos Próprios Financeiros	17.502
	1325.00.00 Remuneração de Depósitos Bancários	17.502
26.279	Fundação Universidade Federal do Piauí	3.748.279
250	Recursos Próprios Não-Financeiros	3.626.398
	1600.13.00 Serviços Administrativos	3.458.327
	1600.21.00 Serviços de Hospedagem e Alimentação	70.179
	1600.22.00 Serviços de Estudos e Pesquisas	97.892
280	Recursos Próprios Financeiros	121.881
	1321.00.00 Juros de Títulos de Renda	121.881
26.280	Fundação Universidade Federal de São Carlos	1.869.518
250	Recursos Próprios Não-Financeiros	1.862.605
	1311.00.00 Aluguéis	5.668
	1600.13.00 Serviços Administrativos	1.632.645
	1600.21.00 Serviços de Hospedagem e Alimentação	224.292
280	Recursos Próprios Financeiros	6.913
	1325.00.00 Remuneração de Depósitos Bancários	6.913
26.281	Fundação Universidade Federal de Sergipe	3.251.635
250	Recursos Próprios Não-Financeiros	3.251.635
	1311.00.00 Aluguéis	182.549
	1600.05.01 Serviços Hospitalares	6.756
	1600.13.00 Serviços Administrativos	1.782.285
	1600.16.00 Serviços Educacionais	604.593
	1600.21.00 Serviços de Hospedagem e Alimentação	139.832
	1600.22.00 Serviços de Estudos e Pesquisas	533.941
	1990.02.00 Receita de Ônus de Sucumbência de Ações Judiciais	1.679
26.282	Fundação Universidade Federal de Viçosa	8.752.612
250	Recursos Próprios Não-Financeiros	8.038.572
	1315.00.00 Taxa de Ocupação de Imóveis	80.780
	1410.00.00 Receita da Produção Vegetal	2.716
	1420.00.00 Receita da Produção Animal e Derivados	21

Quadro 4 - Recursos Próprios de Todas as Fontes, por Órgão e Unidade Orçamentária

R\$ 1,00

LDO-2005, Anexo II, inciso IV

Código	Especificação	Total
	1520.29.00 Receita da Indústria Editorial e Gráfica	15.440
	1520.99.00 Outras Receitas da Indústria de Transformação	67
	1600.04.00 Serviços de Comunicação	72.339
	1600.05.01 Serviços Hospitalares	56.844
	1600.05.99 Outros Serviços de Saúde	4.533
	1600.13.00 Serviços Administrativos	5.897.287
	1600.16.00 Serviços Educacionais	798.382
	1600.19.00 Serviços Recreativos e Culturais	1
	1600.21.00 Serviços de Hospedagem e Alimentação	1.037.312
	1600.22.00 Serviços de Estudos e Pesquisas	6.880
	1600.99.00 Outros Serviços	32.903
	2219.00.00 Alienação de Outros Bens Móveis	33.067
280	Recursos Próprios Financeiros	714.040
	1325.00.00 Remuneração de Depósitos Bancários	714.040
26.283	Fundação Universidade Federal de Mato Grosso do Sul	1.775.193
250	Recursos Próprios Não-Financeiros	1.775.193
	1311.00.00 Aluguéis	32.659
	1600.13.00 Serviços Administrativos	1.721.667
	1919.27.00 Multas e Juros Previstos em Contratos	20.867
26.284	Fundação Faculdade Federal de Ciências Médicas de Porto Alegre	389.904
250	Recursos Próprios Não-Financeiros	257.006
	1312.00.00 Arrendamentos	127.433
	1600.13.00 Serviços Administrativos	110.857
	1600.16.00 Serviços Educacionais	6.921
	1919.27.00 Multas e Juros Previstos em Contratos	11.795
280	Recursos Próprios Financeiros	132.898
	1325.00.00 Remuneração de Depósitos Bancários	132.898
26.285	Fundação Universidade Federal de São João Del Rei	236.028
250	Recursos Próprios Não-Financeiros	225.886
	1312.00.00 Arrendamentos	31.714
	1600.13.00 Serviços Administrativos	180.392
	2219.00.00 Alienação de Outros Bens Móveis	13.780
280	Recursos Próprios Financeiros	10.142
	1325.00.00 Remuneração de Depósitos Bancários	10.142
26.286	Fundação Universidade Federal do Amapá	458.236
250	Recursos Próprios Não-Financeiros	421.406
	1311.00.00 Aluguéis	5.073
	1600.13.00 Serviços Administrativos	212.131
	1600.16.00 Serviços Educacionais	204.202
280	Recursos Próprios Financeiros	36.830
	1325.00.00 Remuneração de Depósitos Bancários	36.830
26.290	Instituto Nacional de Estudos e Pesquisas Educacionais Anísio Teixeira	24.993.999
250	Recursos Próprios Não-Financeiros	24.993.999
	1600.13.00 Serviços Administrativos	1.747.709
	1600.16.00 Serviços Educacionais	23.197.592
	1600.22.00 Serviços de Estudos e Pesquisas	20.719
	1919.27.00 Multas e Juros Previstos em Contratos	27.979
26.291	Fundação Coordenação de Aperfeiçoamento de Pessoal de Nível Superior - CAPES	11.598.384
250	Recursos Próprios Não-Financeiros	11.043.761
	1600.05.01 Serviços Hospitalares	2.173.119
	1919.27.00 Multas e Juros Previstos em Contratos	58.109
	1922.01.00 Restituições de Convênios	6.552.129
	1922.99.00 Outras Restituições	2.260.404
280	Recursos Próprios Financeiros	554.623
	1325.00.00 Remuneração de Depósitos Bancários	554.623
26.292	Fundação Joaquim Nabuco	1.141.089
250	Recursos Próprios Não-Financeiros	1.141.089
	1311.00.00 Aluguéis	49.332
	1600.01.02 Serviços de Comercialização de Livros, Periódicos, Material Escolar e de Publicidade	34.851
	1600.13.00 Serviços Administrativos	96.529
	1600.16.00 Serviços Educacionais	135.744
	1600.18.00 Serviços de Reparação, Manutenção e Instalação	170.747

Quadro 4 - Recursos Próprios de Todas as Fontes, por Órgão e Unidade Orçamentária

R\$ 1,00

LDO 2005, Anexo II, Inciso IV

Código	Especificação	Total
	1600.19.00 Serviços Recreativos e Culturais	549.731
	1600.20.00 Serviços de Consultoria, Assistência Técnica e Análise de Projetos	1.371
	1600.22.00 Serviços de Estudos e Pesquisas	102.784
26.294	Hospital de Clínicas de Porto Alegre	18.746.378
250	Recursos Próprios Não-Financeiros	18.746.378
	1311.00.00 Aluguéis	2.534.828
	1330.11.00 Receita de Outorga de Direitos de Uso de Outros Bens Públicos	4.987
	1600.05.01 Serviços Hospitalares	15.516.448
	1600.13.00 Serviços Administrativos	367.290
	1600.21.00 Serviços de Hospedagem e Alimentação	241.986
	1918.00.00 Multas e Juros de Mora de Outras Receitas	61.662
	1919.18.00 Multas de Aluguéis	12.666
	1919.99.00 Outras Multas	41
	1921.09.00 Outras Indenizações	6.470
26.298	Fundo Nacional de Desenvolvimento da Educação	25.571.310
250	Recursos Próprios Não-Financeiros	25.571.310
	1919.27.00 Multas e Juros Previstos em Contratos	1.317.616
	1921.09.00 Outras Indenizações	585.743
	1922.99.00 Outras Restituições	23.667.951
26.301	Centro Federal de Educação Tecnológica da Bahia	1.283.075
250	Recursos Próprios Não-Financeiros	1.210.109
	1311.00.00 Aluguéis	204.431
	1600.13.00 Serviços Administrativos	779.627
	1600.16.00 Serviços Educacionais	226.051
280	Recursos Próprios Financeiros	72.966
	1325.00.00 Remuneração de Depósitos Bancários	72.966
26.302	Escola Agrotécnica Federal de Alegre - ES	538.820
250	Recursos Próprios Não-Financeiros	538.820
	1311.00.00 Aluguéis	4.667
	1410.00.00 Receita da Produção Vegetal	17.468
	1420.00.00 Receita da Produção Animal e Derivados	261.708
	1520.26.00 Receita da Indústria de Produtos Alimentares	208.484
	1600.13.00 Serviços Administrativos	36.009
	1600.21.00 Serviços de Hospedagem e Alimentação	10.484
26.303	Escola Agrotécnica Federal de Alegrete - RS	137.793
250	Recursos Próprios Não-Financeiros	137.793
	1315.00.00 Taxa de Ocupação de Imóveis	12.422
	1390.00.00 Outras Receitas Patrimoniais	20
	1520.26.00 Receita da Indústria de Produtos Alimentares	41.850
	1600.13.00 Serviços Administrativos	11.194
	1600.16.00 Serviços Educacionais	72.307
26.304	Escola Agrotécnica Federal de Araguaçu - TO	324.019
250	Recursos Próprios Não-Financeiros	293.022
	1311.00.00 Aluguéis	272
	1315.00.00 Taxa de Ocupação de Imóveis	407
	1410.00.00 Receita da Produção Vegetal	18.818
	1420.00.00 Receita da Produção Animal e Derivados	162.580
	1520.26.00 Receita da Indústria de Produtos Alimentares	38.577
	1600.13.00 Serviços Administrativos	13.984
	1600.16.00 Serviços Educacionais	54.530
	1600.17.00 Serviços Agropecuários	133
	1600.21.00 Serviços de Hospedagem e Alimentação	3.324
	1922.01.00 Restituições de Convênios	397
280	Recursos Próprios Financeiros	30.997
	1325.00.00 Remuneração de Depósitos Bancários	30.997
26.305	Centro Federal de Educação Tecnológica de Bambuí - MG	1.405.544
250	Recursos Próprios Não-Financeiros	1.405.544
	1315.00.00 Taxa de Ocupação de Imóveis	7.617
	1410.00.00 Receita da Produção Vegetal	13.127
	1420.00.00 Receita da Produção Animal e Derivados	434.066
	1490.00.00 Outras Receitas Agropecuárias	14.767
	1520.26.00 Receita da Indústria de Produtos Alimentares	619.631
	1600.13.00 Serviços Administrativos	108.600
	1600.21.00 Serviços de Hospedagem e Alimentação	199.492

Quadro 4 - Recursos Próprios de Todas as Fontes, por Órgão e Unidade Orçamentária

R\$ 1,00

LDO-2005, Anexo II, Inciso IV

Código	Especificação	Total
	2219.00.00 Alienação de Outros Bens Móveis	8.244
26.306	Escola Agrotécnica Federal de Barbacena - MG	236.423
250	Recursos Próprios Não-Financeiros	229.859
	1315.00.00 Taxa de Ocupação de Imóveis	9.606
	1410.00.00 Receita da Produção Vegetal	18.753
	1420.00.00 Receita da Produção Animal e Derivados	187.937
	1600.22.00 Serviços de Estudos e Pesquisas	13.563
280	Recursos Próprios Financeiros	6.564
	1325.00.00 Remuneração de Depósitos Bancários	6.564
26.307	Escola Agrotécnica Federal de Barreiros - PE	40.129
250	Recursos Próprios Não-Financeiros	40.129
	1315.00.00 Taxa de Ocupação de Imóveis	5.822
	1410.00.00 Receita da Produção Vegetal	3.451
	1420.00.00 Receita da Produção Animal e Derivados	2.768
	1520.26.00 Receita da Indústria de Produtos Alimentares	2.893
	1600.13.00 Serviços Administrativos	1.672
	1600.16.00 Serviços Educacionais	23.523
26.308	Escola Agrotécnica Federal de Belo Jardim - PE	86.455
250	Recursos Próprios Não-Financeiros	86.455
	1315.00.00 Taxa de Ocupação de Imóveis	30.609
	1420.00.00 Receita da Produção Animal e Derivados	13.919
	1600.13.00 Serviços Administrativos	952
	1600.16.00 Serviços Educacionais	40.975
26.309	Centro Federal de Educação Tecnológica de Bento Gonçalves - RS	277.045
250	Recursos Próprios Não-Financeiros	277.045
	1315.00.00 Taxa de Ocupação de Imóveis	2.222
	1410.00.00 Receita da Produção Vegetal	1.297
	1420.00.00 Receita da Produção Animal e Derivados	33.050
	1520.99.00 Outras Receitas da Indústria de Transformação	109.467
	1600.13.00 Serviços Administrativos	18.856
	1600.16.00 Serviços Educacionais	35.522
	1600.21.00 Serviços de Hospedagem e Alimentação	76.631
26.310	Escola Agrotécnica Federal de Cáceres - MT	89.854
250	Recursos Próprios Não-Financeiros	89.854
	1311.00.00 Aluguéis	686
	1315.00.00 Taxa de Ocupação de Imóveis	4.490
	1410.00.00 Receita da Produção Vegetal	2.775
	1420.00.00 Receita da Produção Animal e Derivados	28.983
	1600.16.00 Serviços Educacionais	46.195
	1600.17.00 Serviços Agropecuários	6.725
26.311	Escola Agrotécnica Federal de Castanhal - PA	43.904
250	Recursos Próprios Não-Financeiros	43.904
	1315.00.00 Taxa de Ocupação de Imóveis	8.641
	1600.13.00 Serviços Administrativos	31.789
	1600.16.00 Serviços Educacionais	3.474
26.312	Escola Agrotécnica Federal de Catu - BA	73.522
250	Recursos Próprios Não-Financeiros	73.522
	1315.00.00 Taxa de Ocupação de Imóveis	2.890
	1410.00.00 Receita da Produção Vegetal	3.000
	1420.00.00 Receita da Produção Animal e Derivados	66.646
	1600.13.00 Serviços Administrativos	376
	1600.21.00 Serviços de Hospedagem e Alimentação	610
26.313	Escola Agrotécnica Federal de Colatina - ES	206.863
250	Recursos Próprios Não-Financeiros	206.863
	1410.00.00 Receita da Produção Vegetal	7.494
	1420.00.00 Receita da Produção Animal e Derivados	52.609
	1520.26.00 Receita da Indústria de Produtos Alimentares	84.054
	1600.01.02 Serviços de Comercialização de Livros, Periódicos, Material Escolar e de Publicidade	736
	1600.13.00 Serviços Administrativos	9.068
	1600.17.00 Serviços Agropecuários	4.079
	1600.21.00 Serviços de Hospedagem e Alimentação	48.823
26.314	Escola Agrotécnica Federal de Concórdia - SC	320.806
250	Recursos Próprios Não-Financeiros	320.806
	1315.00.00 Taxa de Ocupação de Imóveis	1.396
	1410.00.00 Receita da Produção Vegetal	4.723

Quadro 4 - Recursos Próprios de Todas as Fontes, por Órgão e Unidade Orçamentária

R\$ 1,00

LDO-2005 Anexo II, Inciso IV

Código	Especificação	Total
	1420.00.00 Receita da Produção Animal e Derivados	94.132
	1520.26.00 Receita da Indústria de Produtos Alimentares	15.068
	1600.13.00 Serviços Administrativos	21.255
	1600.16.00 Serviços Educacionais	172.211
	1600.21.00 Serviços de Hospedagem e Alimentação	12.021
26.315	Escola Agrotécnica Federal de Crato - CE	116.273
250	Recursos Próprios Não-Financeiros	116.273
	1315.00.00 Taxa de Ocupação de Imóveis	3.591
	1319.00.00 Outras Receitas Imobiliárias	2.427
	1420.00.00 Receita da Produção Animal e Derivados	13.367
	1600.13.00 Serviços Administrativos	32.619
	1600.16.00 Serviços Educacionais	38.289
	1600.21.00 Serviços de Hospedagem e Alimentação	24.843
	1919.27.00 Multas e Juros Previstos em Contratos	1.137
26.316	Centro Federal de Educação Tecnológica de Cuiabá - MT	193.356
250	Recursos Próprios Não-Financeiros	193.356
	1315.00.00 Taxa de Ocupação de Imóveis	8.513
	1410.00.00 Receita da Produção Vegetal	1.510
	1420.00.00 Receita da Produção Animal e Derivados	37.606
	1520.26.00 Receita da Indústria de Produtos Alimentares	9.818
	1600.13.00 Serviços Administrativos	20.981
	1600.16.00 Serviços Educacionais	46.614
	1600.17.00 Serviços Agropecuários	335
	1600.18.00 Serviços de Reparação, Manutenção e Instalação	1.010
	1600.21.00 Serviços de Hospedagem e Alimentação	66.969
26.317	Escola Agrotécnica Federal de Iguatu - CE	142.758
250	Recursos Próprios Não-Financeiros	142.758
	1315.00.00 Taxa de Ocupação de Imóveis	6.785
	1420.00.00 Receita da Produção Animal e Derivados	79.507
	1520.99.00 Outras Receitas da Indústria de Transformação	4.570
	1600.13.00 Serviços Administrativos	6.989
	1600.16.00 Serviços Educacionais	44.907
26.318	Escola Agrotécnica Federal de Inconfidentes Visconde de Mauá - MG	271.738
250	Recursos Próprios Não-Financeiros	271.738
	1410.00.00 Receita da Produção Vegetal	6.367
	1420.00.00 Receita da Produção Animal e Derivados	164.416
	1520.26.00 Receita da Indústria de Produtos Alimentares	29.809
	1520.29.00 Receita da Indústria Editorial e Gráfica	4.706
	1600.12.00 Serviços Tecnológicos	35.307
	1600.16.00 Serviços Educacionais	31.133
26.319	Centro Federal de Educação Tecnológica de Januária	210.667
250	Recursos Próprios Não-Financeiros	210.667
	1315.00.00 Taxa de Ocupação de Imóveis	490
	1410.00.00 Receita da Produção Vegetal	2.904
	1420.00.00 Receita da Produção Animal e Derivados	37.985
	1520.26.00 Receita da Indústria de Produtos Alimentares	118.635
	1600.13.00 Serviços Administrativos	18.057
	1600.16.00 Serviços Educacionais	32.477
	1600.17.00 Serviços Agropecuários	119
26.320	Escola Agrotécnica Federal de Machado - MG	231.324
250	Recursos Próprios Não-Financeiros	222.054
	1315.00.00 Taxa de Ocupação de Imóveis	4.573
	1410.00.00 Receita da Produção Vegetal	61
	1420.00.00 Receita da Produção Animal e Derivados	111.009
	1520.26.00 Receita da Indústria de Produtos Alimentares	27.615
	1600.21.00 Serviços de Hospedagem e Alimentação	78.225
	2219.00.00 Alienação de Outros Bens Móveis	571
280	Recursos Próprios Financeiros	9.270
	1325.00.00 Remuneração de Depósitos Bancários	9.270
26.321	Escola Agrotécnica Federal de Manaus - AM	161.395
250	Recursos Próprios Não-Financeiros	161.395
	1315.00.00 Taxa de Ocupação de Imóveis	11.627
	1319.00.00 Outras Receitas Imobiliárias	1.035
	1410.00.00 Receita da Produção Vegetal	2.015

Quadro 4 - Recursos Próprios de Todas as Fontes, por Órgão e Unidade Orçamentária

R\$ 1,00

LDO-2005, Anexo II, Inciso IV

Código	Especificação	Total
	1420.00.00 Receita da Produção Animal e Derivados	7.961
	1490.00.00 Outras Receitas Agropecuárias	305
	1520.99.00 Outras Receitas da Indústria de Transformação	959
	1600.13.00 Serviços Administrativos	6.616
	1600.16.00 Serviços Educacionais	79.978
	1600.21.00 Serviços de Hospedagem e Alimentação	50.899
26.322	Escola Agrotécnica Federal de Muzambinho - MG	623.634
250	Recursos Próprios Não-Financeiros	623.634
	1315.00.00 Taxa de Ocupação de Imóveis	3.115
	1410.00.00 Receita da Produção Vegetal	25.260
	1420.00.00 Receita da Produção Animal e Derivados	250.330
	1520.26.00 Receita da Indústria de Produtos Alimentares	151.622
	1600.13.00 Serviços Administrativos	85.626
	1600.16.00 Serviços Educacionais	107.681
26.323	Centro Federal de Educação Tecnológica de Petrolina	34.738
250	Recursos Próprios Não-Financeiros	34.738
	1315.00.00 Taxa de Ocupação de Imóveis	1.764
	1600.13.00 Serviços Administrativos	11.274
	1600.16.00 Serviços Educacionais	21.700
26.324	Centro Federal de Educação Tecnológica de Rio Pomba	284.904
250	Recursos Próprios Não-Financeiros	284.904
	1315.00.00 Taxa de Ocupação de Imóveis	2.592
	1410.00.00 Receita da Produção Vegetal	5.364
	1420.00.00 Receita da Produção Animal e Derivados	67.738
	1520.26.00 Receita da Indústria de Produtos Alimentares	129.454
	1600.13.00 Serviços Administrativos	13.187
	1600.16.00 Serviços Educacionais	66.020
	1600.21.00 Serviços de Hospedagem e Alimentação	549
26.325	Centro Federal de Educação Tecnológica de Rio Verde - GO	226.224
250	Recursos Próprios Não-Financeiros	226.224
	1315.00.00 Taxa de Ocupação de Imóveis	11.836
	1410.00.00 Receita da Produção Vegetal	20.304
	1420.00.00 Receita da Produção Animal e Derivados	121.676
	1600.13.00 Serviços Administrativos	14.194
	1600.16.00 Serviços Educacionais	58.214
26.326	Escola Agrotécnica Federal de Salinas Clemente Medrado - MG	409.343
250	Recursos Próprios Não-Financeiros	409.343
	1410.00.00 Receita da Produção Vegetal	23.520
	1420.00.00 Receita da Produção Animal e Derivados	117.350
	1490.00.00 Outras Receitas Agropecuárias	2.896
	1520.26.00 Receita da Indústria de Produtos Alimentares	50.349
	1520.27.00 Receita da Indústria de Bebidas e Destilados	46.175
	1600.03.01 Serviços de Transporte Rodoviário	14.133
	1600.04.00 Serviços de Comunicação	9.181
	1600.13.00 Serviços Administrativos	26.248
	1600.16.00 Serviços Educacionais	117.179
	1600.21.00 Serviços de Hospedagem e Alimentação	2.036
	1990.99.00 Outras Receitas	276
26.327	Escola Agrotécnica Federal de Santa Teresa- ES	225.202
250	Recursos Próprios Não-Financeiros	225.202
	1410.00.00 Receita da Produção Vegetal	52.133
	1420.00.00 Receita da Produção Animal e Derivados	142.895
	1600.13.00 Serviços Administrativos	17.899
	1600.16.00 Serviços Educacionais	8.941
	1600.21.00 Serviços de Hospedagem e Alimentação	3.334
26.328	Escola Agrotécnica Federal de São Cristóvão - SE	47.994
250	Recursos Próprios Não-Financeiros	47.994
	1311.00.00 Aluguéis	3.046
	1420.00.00 Receita da Produção Animal e Derivados	42.130
	1600.13.00 Serviços Administrativos	1.385
	1600.16.00 Serviços Educacionais	1.433
26.329	Escola Agrotécnica Federal de São João Evangelista Nelson de Senna - MG	345.741

Quadro 4 - Recursos Próprios de Todas as Fontes, por Órgão e Unidade Orçamentária

R\$ 1,00

LDO-2005, Anexo II, Inciso IV

Código	Especificação	Total
250	Recursos Próprios Não-Financeiros	344.436
	1315.00.00 Taxa de Ocupação de Imóveis	1.567
	1410.00.00 Receita da Produção Vegetal	7.629
	1420.00.00 Receita da Produção Animal e Derivados	163.944
	1520.26.00 Receita da Indústria de Produtos Alimentares	84.231
	1600.01.03 Serviços de Comercialização e Distribuição de Produtos Agropecuários	52.526
	1600.13.00 Serviços Administrativos	7.421
	1600.17.00 Serviços Agropecuários	3.283
	1600.21.00 Serviços de Hospedagem e Alimentação	23.835
280	Recursos Próprios Financeiros	1.305
	1325.00.00 Remuneração de Depósitos Bancários	1.305
26.330	Escola Agrotécnica Federal de São Luís - MA	21.719
250	Recursos Próprios Não-Financeiros	21.719
	1315.00.00 Taxa de Ocupação de Imóveis	1.854
	1420.00.00 Receita da Produção Animal e Derivados	12.004
	1600.16.00 Serviços Educacionais	7.861
26.331	Centro Federal de Educação Tecnológica de São Vicente do Sul	463.432
250	Recursos Próprios Não-Financeiros	463.432
	1315.00.00 Taxa de Ocupação de Imóveis	4.481
	1410.00.00 Receita da Produção Vegetal	34.089
	1420.00.00 Receita da Produção Animal e Derivados	13.385
	1520.26.00 Receita da Indústria de Produtos Alimentares	254.190
	1600.13.00 Serviços Administrativos	10.696
	1600.16.00 Serviços Educacionais	15.480
	1600.17.00 Serviços Agropecuários	15.797
	1600.21.00 Serviços de Hospedagem e Alimentação	115.314
26.332	Escola Agrotécnica Federal de Satuba - AL	97.850
250	Recursos Próprios Não-Financeiros	97.850
	1311.00.00 Aluguéis	2.545
	1315.00.00 Taxa de Ocupação de Imóveis	7.371
	1420.00.00 Receita da Produção Animal e Derivados	9.520
	1520.26.00 Receita da Indústria de Produtos Alimentares	861
	1600.13.00 Serviços Administrativos	25.470
	1600.16.00 Serviços Educacionais	52.083
26.333	Escola Agrotécnica Federal de Sertão - RS	404.641
250	Recursos Próprios Não-Financeiros	404.641
	1315.00.00 Taxa de Ocupação de Imóveis	11.068
	1410.00.00 Receita da Produção Vegetal	64.312
	1420.00.00 Receita da Produção Animal e Derivados	101.024
	1520.26.00 Receita da Indústria de Produtos Alimentares	14.669
	1600.13.00 Serviços Administrativos	18.345
	1600.16.00 Serviços Educacionais	191.068
	1600.17.00 Serviços Agropecuários	29
	1600.21.00 Serviços de Hospedagem e Alimentação	4.126
26.334	Escola Agrotécnica Federal de Sousa - PB	38.737
250	Recursos Próprios Não-Financeiros	38.737
	1315.00.00 Taxa de Ocupação de Imóveis	40
	1600.13.00 Serviços Administrativos	25.476
	1600.16.00 Serviços Educacionais	13.221
26.335	Centro Federal de Educação Tecnológica de Uberaba - MG	259.819
250	Recursos Próprios Não-Financeiros	242.463
	1315.00.00 Taxa de Ocupação de Imóveis	3.572
	1410.00.00 Receita da Produção Vegetal	63.624
	1420.00.00 Receita da Produção Animal e Derivados	78.700
	1520.26.00 Receita da Indústria de Produtos Alimentares	7.326
	1600.13.00 Serviços Administrativos	2.620
	1600.16.00 Serviços Educacionais	43.938
	1600.17.00 Serviços Agropecuários	21.834
	1600.21.00 Serviços de Hospedagem e Alimentação	20.849
280	Recursos Próprios Financeiros	17.356
	1325.00.00 Remuneração de Depósitos Bancários	17.356
26.336	Escola Agrotécnica Federal de Uberlândia - MG	377.388
250	Recursos Próprios Não-Financeiros	354.233
	1315.00.00 Taxa de Ocupação de Imóveis	4.808

Quadro 4 - Recursos Próprios de Todas as Fontes, por Órgão e Unidade Orçamentária

R\$ 1,00

LDO-2005, Anexo II, Inciso IV

Código	Especificação	Total
	1410.00.00 Receita da Produção Vegetal	54.832
	1420.00.00 Receita da Produção Animal e Derivados	175.562
	1490.00.00 Outras Receitas Agropecuárias	5.712
	1520.26.00 Receita da Indústria de Produtos Alimentares	2.263
	1600.13.00 Serviços Administrativos	28.564
	1600.16.00 Serviços Educacionais	60.264
	1600.21.00 Serviços de Hospedagem e Alimentação	22.228
280	Recursos Próprios Financeiros	23.155
	1325.00.00 Remuneração de Depósitos Bancários	23.155
26.337	Centro Federal de Educação Tecnológica de Urutai - GO	286.296
250	Recursos Próprios Não-Financeiros	286.296
	1315.00.00 Taxa de Ocupação de Imóveis	8.073
	1410.00.00 Receita da Produção Vegetal	38.091
	1420.00.00 Receita da Produção Animal e Derivados	95.348
	1520.26.00 Receita da Indústria de Produtos Alimentares	35.942
	1600.13.00 Serviços Administrativos	33.670
	1600.16.00 Serviços Educacionais	19.139
	1600.21.00 Serviços de Hospedagem e Alimentação	56.033
26.338	Escola Agrotécnica Federal de Vitória de Santo Antão João Cleófas - PE	132.139
250	Recursos Próprios Não-Financeiros	132.139
	1315.00.00 Taxa de Ocupação de Imóveis	44.932
	1600.01.03 Serviços de Comercialização e Distribuição de Produtos Agropecuários	11.997
	1600.16.00 Serviços Educacionais	75.210
26.339	Escola Agrotécnica Federal de São Gabriel da Cachoeira - AM	46.828
250	Recursos Próprios Não-Financeiros	46.828
	1311.00.00 Aluguéis	485
	1315.00.00 Taxa de Ocupação de Imóveis	35.525
	1410.00.00 Receita da Produção Vegetal	1.338
	1420.00.00 Receita da Produção Animal e Derivados	9.261
	1600.13.00 Serviços Administrativos	219
26.340	Escola Agrotécnica Federal de Sombrio - SC	19.475
250	Recursos Próprios Não-Financeiros	19.475
	1315.00.00 Taxa de Ocupação de Imóveis	1.670
	1600.13.00 Serviços Administrativos	16.759
	2219.00.00 Alienação de Outros Bens Móveis	1.046
26.341	Escola Agrotécnica Federal de Ceres - GO	239.042
250	Recursos Próprios Não-Financeiros	239.042
	1315.00.00 Taxa de Ocupação de Imóveis	9.352
	1410.00.00 Receita da Produção Vegetal	2.302
	1420.00.00 Receita da Produção Animal e Derivados	173.376
	1600.16.00 Serviços Educacionais	16.927
	1600.21.00 Serviços de Hospedagem e Alimentação	36.880
	1922.01.00 Restituições de Convênios	205
26.342	Escola Agrotécnica Federal de Colorado do Oeste - RO	173.541
250	Recursos Próprios Não-Financeiros	173.541
	1311.00.00 Aluguéis	4.986
	1315.00.00 Taxa de Ocupação de Imóveis	1.878
	1410.00.00 Receita da Produção Vegetal	5.455
	1420.00.00 Receita da Produção Animal e Derivados	6.191
	1600.16.00 Serviços Educacionais	16.472
	1600.21.00 Serviços de Hospedagem e Alimentação	138.559
26.343	Escola Agrotécnica Federal de Codó - MA	9.134
250	Recursos Próprios Não-Financeiros	9.134
	1311.00.00 Aluguéis	1.076
	1410.00.00 Receita da Produção Vegetal	570
	1420.00.00 Receita da Produção Animal e Derivados	6.340
	1600.13.00 Serviços Administrativos	1.098
	1600.16.00 Serviços Educacionais	50
26.344	Escola Agrotécnica Federal Antônio José Teixeira - Guanambi - BA	105.148
250	Recursos Próprios Não-Financeiros	105.148
	1315.00.00 Taxa de Ocupação de Imóveis	1.203

Quadro 4 - Recursos Próprios de Todas as Fontes, por Órgão e Unidade Orçamentária

R\$ 1,00

LDO-2005, Anexo II, Inciso IV

Código	Especificação	Total
	1319.00.00 Outras Receitas Imobiliárias	604
	1410.00.00 Receita da Produção Vegetal	3.530
	1420.00.00 Receita da Produção Animal e Derivados	23.241
	1520.26.00 Receita da Indústria de Produtos Alimentares	20.358
	1600.13.00 Serviços Administrativos	1.340
	1600.16.00 Serviços Educacionais	48.847
	1600.21.00 Serviços de Hospedagem e Alimentação	6.025
26.345	Escola Agrotécnica Federal de Rio do Sul - SC	309.808
250	Recursos Próprios Não-Financeiros	309.808
	1315.00.00 Taxa de Ocupação de Imóveis	5.479
	1410.00.00 Receita da Produção Vegetal	13.223
	1420.00.00 Receita da Produção Animal e Derivados	88.791
	1600.13.00 Serviços Administrativos	7.843
	1600.16.00 Serviços Educacionais	160.881
	1600.21.00 Serviços de Hospedagem e Alimentação	33.591
26.346	Escola Agrotécnica Federal de Santa Inês - BA	52.414
250	Recursos Próprios Não-Financeiros	52.414
	1315.00.00 Taxa de Ocupação de Imóveis	3.685
	1420.00.00 Receita da Produção Animal e Derivados	46.640
	1600.13.00 Serviços Administrativos	887
	1600.21.00 Serviços de Hospedagem e Alimentação	810
	1921.09.00 Outras Indenizações	392
26.347	Escola Agrotécnica Federal do Senhor do Bonfim - BA	240.380
250	Recursos Próprios Não-Financeiros	240.380
	1311.00.00 Aluguéis	2.009
	1420.00.00 Receita da Produção Animal e Derivados	226.817
	1600.16.00 Serviços Educacionais	9.718
	1922.99.00 Outras Restituições	1.836
28.000	Ministério do Desenvolvimento, Indústria e Comércio Exterior	461.259.722
150	Recursos Próprios Não-Financeiros	8.399.268
180	Recursos Próprios Financeiros	32.721.797
250	Recursos Próprios Não-Financeiros	365.353.619
260	Recursos Próprios Financeiros	54.785.038
28.101	Ministério do Desenvolvimento, Indústria e Comércio Exterior	8.399.268
150	Recursos Próprios Não-Financeiros	8.399.268
	1600.24.00 Serviços de Registro do Comércio	8.399.268
28.202	Instituto Nacional de Metrologia, Normalização e Qualidade Industrial	227.366.205
	- Inmetro	
250	Recursos Próprios Não-Financeiros	227.051.142
	1312.00.00 Arrendamentos	729.707
	1315.00.00 Taxa de Ocupação de Imóveis	8.492
	1600.11.01 Metrologia Legal e Certificatória Delegada	178.296.749
	1600.11.02 Metrologia Científica e Industrial	911.378
	1600.11.03 Metrologia Legal	2.620.570
	1600.11.04 Certificação de Produtos e Serviços	22.004.276
	1600.11.05 Informação Tecnológica	63.483
	1919.01.00 Multas Previstas na Legislação de Metrologia	21.436.789
	1932.99.00 Receita da Dívida Ativa Não Tributária de Outras Receitas.	979.698
280	Recursos Próprios Financeiros	315.063
	1321.00.00 Juros de Títulos de Renda	315.063
28.203	Instituto Nacional da Propriedade Industrial - INPI	115.852.460
250	Recursos Próprios Não-Financeiros	105.224.533
	1315.00.00 Taxa de Ocupação de Imóveis	37.065
	1600.01.02 Serviços de Comercialização de Livros, Periódicos, Material Escolar e de Publicidade	573.146
	1600.11.05 Informação Tecnológica	1.044.492
	1600.23.01 Serviços de Patentes	46.538.385
	1600.23.02 Serviços de Registro de Marcas	52.497.372
	1600.23.03 Serviços do Registro de Transferência de Tecnologia	2.479.482
	1600.23.04 Serviços de Registro de Indicações Geográficas	875.423
	1600.23.05 Serviços de Registro de Programas de Computador	1.027.524
	1919.27.00 Multas e Juros Previstos em Contratos	7.068
	1922.99.00 Outras Restituições	144.576

Quadro 4 - Recursos Próprios de Todas as Fontes, por Órgão e Unidade Orçamentária

R\$ 1,00

LDO-2005, Anexo II, Inciso IV

Código	Especificação	Total
280	Recursos Próprios Financeiros	10.627.927
	1321.00.00 Juros de Títulos de Renda	10.627.927
28.233	Superintendência da Zona Franca de Manaus - SUFRAMA	32.879.647
180	Recursos Próprios Financeiros	32.721.797
	1325.00.00 Remuneração de Depósitos Bancários	32.721.797
250	Recursos Próprios Não-Financeiros	157.850
	1311.00.00 Aluguéis	95.152
	1315.00.00 Taxa de Ocupação de Imóveis	8.500
	1921.09.00 Outras Indenizações	54.198
28.904	Fundo de Garantia para Promoção da Competitividade - FGPC	76.762.142
250	Recursos Próprios Não-Financeiros	32.920.094
	1600.02.07 Comissões pela Prestação de Garantia	32.920.094
280	Recursos Próprios Financeiros	43.842.048
	1321.00.00 Juros de Títulos de Renda	43.842.048
30.000	Ministério da Justiça	74.363.923
150	Recursos Próprios Não-Financeiros	40.092.709
250	Recursos Próprios Não-Financeiros	352.632
280	Recursos Próprios Financeiros	33.918.582
30.107	Departamento de Polícia Rodoviária Federal	1.129.887
150	Recursos Próprios Não-Financeiros	1.129.887
	1600.13.00 Serviços Administrativos	1.129.887
30.202	Fundação Nacional do Índio - FUNAI	352.632
250	Recursos Próprios Não-Financeiros	352.632
	1315.00.00 Taxa de Ocupação de Imóveis	384
	1600.13.00 Serviços Administrativos	2.673
	1990.99.00 Outras Receitas	349.575
30.905	Fundo de Defesa de Direitos Difusos	117.538
150	Recursos Próprios Não-Financeiros	117.538
	1990.99.00 Outras Receitas	117.538
30.907	Fundo Penitenciário Nacional	40.263.866
150	Recursos Próprios Não-Financeiros	6.345.284
	1990.99.00 Outras Receitas	6.345.284
280	Recursos Próprios Financeiros	33.918.582
	1325.00.00 Remuneração de Depósitos Bancários	33.918.582
30.909	Fundo para Aparelhamento e Operacionalização das Atividades-Fim da Polícia Federal	32.500.000
150	Recursos Próprios Não-Financeiros	32.500.000
	1600.13.00 Serviços Administrativos	32.500.000
32.000	Ministério de Minas e Energia	72.207.260
150	Recursos Próprios Não-Financeiros	35.765.441
250	Recursos Próprios Não-Financeiros	35.994.600
280	Recursos Próprios Financeiros	447.219
32.101	Ministério de Minas e Energia	35.765.441
150	Recursos Próprios Não-Financeiros	35.765.441
	1990.18.00 Reserva Global de Reversão	35.765.441
32.202	Companhia de Pesquisa de Recursos Minerais - CPRM	2.085.576
250	Recursos Próprios Não-Financeiros	2.085.576
	1600.05.03 Serviços Radiológicos e Laboratoriais	186.956
	1600.22.00 Serviços de Estudos e Pesquisas	1.308.000
	1990.99.00 Outras Receitas	590.620
32.263	Departamento Nacional de Produção Mineral - DNPM	242
250	Recursos Próprios Não-Financeiros	242
	1600.13.00 Serviços Administrativos	242
32.265	Agência Nacional do Petróleo - ANP	33.908.782
250	Recursos Próprios Não-Financeiros	33.908.782
	1600.25.00 Serviços de Informações Científicas e Tecnológicas	33.908.782
32.266	Agência Nacional de Energia Elétrica - ANEEL	447.219
280	Recursos Próprios Financeiros	447.219
	1325.00.00 Remuneração de Depósitos Bancários	447.219
33.000	Ministério da Previdência Social	921.830.680
150	Recursos Próprios Não-Financeiros	57.166.852
180	Recursos Próprios Financeiros	682.441.634
250	Recursos Próprios Não-Financeiros	182.222.194

Quadro 4 - Recursos Próprios de Todas as Fontes, por Órgão e Unidade Orçamentária

R\$ 1,00

LDO-2005, Anexo II, Inciso IV

Código	Especificação	Total
33.201	Instituto Nacional do Seguro Social	182.222.194
250	Recursos Próprios Não-Financeiros	182.222.194
1600.13.00	Serviços Administrativos	182.222.194
33.904	Fundo do Regime Geral de Previdência Social	739.608.486
150	Recursos Próprios Não-Financeiros	57.166.852
1311.00.00	Aluguéis	3.776.341
1315.00.00	Taxa de Ocupação de Imóveis	614.889
1322.00.00	Dividendos	1.015.758
1919.18.00	Multas de Aluguéis	21.710
1919.25.00	Multas de Taxas de Ocupação	491
1919.27.00	Multas e Juros Previstos em Contratos	5.825.540
1990.99.00	Outras Receitas	36.114.697
2219.00.00	Alienação de Outros Bens Móveis	4.562.410
2225.00.00	Alienação de Imóveis Urbanos	5.235.016
180	Recursos Próprios Financeiros	682.441.634
1325.00.00	Remuneração de Depósitos Bancários	623.488.351
1327.00.00	Remuneração de Saldos de Recursos Não Desembolsados	58.953.283
34.000	Ministério Público da União	1.810.590
150	Recursos Próprios Não-Financeiros	1.810.590
34.101	Ministério Público Federal	859.510
150	Recursos Próprios Não-Financeiros	859.510
1315.00.00	Taxa de Ocupação de Imóveis	59.510
1600.13.00	Serviços Administrativos	800.000
34.102	Ministério Público Militar	50.000
150	Recursos Próprios Não-Financeiros	50.000
1600.13.00	Serviços Administrativos	50.000
34.104	Ministério Público do Trabalho	801.080
150	Recursos Próprios Não-Financeiros	801.080
1315.00.00	Taxa de Ocupação de Imóveis	1.080
1600.13.00	Serviços Administrativos	800.000
34.105	Escola Superior do Ministério Público da União	100.000
150	Recursos Próprios Não-Financeiros	100.000
1600.13.00	Serviços Administrativos	100.000
35.000	Ministério das Relações Exteriores	3.280.162
150	Recursos Próprios Não-Financeiros	3.000.000
250	Recursos Próprios Não-Financeiros	280.162
35.101	Ministério das Relações Exteriores	3.000.000
150	Recursos Próprios Não-Financeiros	3.000.000
1600.16.00	Serviços Educacionais	3.000.000
35.201	Fundação Alexandre de Gusmão	280.162
250	Recursos Próprios Não-Financeiros	280.162
1600.01.02	Serviços de Comercialização de Livros, Periódicos, Material Escolar e de Publicidade	280.028
1990.99.00	Outras Receitas	134
36.000	Ministério da Saúde	1.193.670.702
150	Recursos Próprios Não-Financeiros	843.375.734
250	Recursos Próprios Não-Financeiros	335.856.550
280	Recursos Próprios Financeiros	14.438.418
36.201	Fundação Oswaldo Cruz	328.604.246
250	Recursos Próprios Não-Financeiros	328.604.246
1312.00.00	Arrendamentos	99.218
1420.00.00	Receita da Produção Animal e Derivados	43.174
1520.20.00	Receita da Indústria Química	146.950
1520.21.00	Receita da Indústria de Produtos Farmacêuticos e Veterinários	4.136.755
1600.01.02	Serviços de Comercialização de Livros, Periódicos, Material Escolar e de Publicidade	100.769
1600.05.01	Serviços Hospitalares	1.627
1600.11.05	Informação Tecnológica	2.220
1600.13.00	Serviços Administrativos	53.408
1600.14.00	Serviços de Inspeção e Fiscalização	75.989
1600.20.00	Serviços de Consultoria, Assistência Técnica e Análise de Projetos	57.413
1600.22.00	Serviços de Estudos e Pesquisas	452.608
1600.23.03	Serviços de Registro de Transferência de Tecnologia	1.355
1600.25.00	Serviços de Informações Científicas e Tecnológicas	875

Quadro 4 - Recursos Próprios de Todas as Fontes, por Órgão e Unidade Orçamentária

R\$ 1,00

LDO-2005, Anexo II, Inciso IV

Código	Especificação	Total
	1600.99.00 Outros Serviços	214
	1922.06.00 Ressarcimento do Custo de Disponibilização de Medicamentos	323.360.000
	1990.99.00 Outras Receitas	71.181
	2219.00.00 Alienação de Outros Bens Móveis	490
36.208	Hospital Cristo Redentor S.A.	597.468
250	Recursos Próprios Não-Financeiros	557.878
	1311.00.00 Aluguéis	19.452
	1600.01.01 Serviços de Comercialização de Medicamentos	44.994
	1600.05.01 Serviços Hospitalares	362.862
	1600.16.00 Serviços Educacionais	42.783
	1600.21.00 Serviços de Hospedagem e Alimentação	13.872
	1600.22.00 Serviços de Estudos e Pesquisas	324
	1922.02.00 Restituição de Benefícios Não Desembolsados	73.591
280	Recursos Próprios Financeiros	39.590
	1325.00.00 Remuneração de Depósitos Bancários	39.590
36.209	Hospital Fêmina S.A.	225.627
250	Recursos Próprios Não-Financeiros	221.955
	1311.00.00 Aluguéis	6.110
	1600.05.01 Serviços Hospitalares	164.414
	1600.16.00 Serviços Educacionais	2.685
	1600.21.00 Serviços de Hospedagem e Alimentação	12.630
	1922.02.00 Restituição de Benefícios Não Desembolsados	36.116
280	Recursos Próprios Financeiros	3.672
	1325.00.00 Remuneração de Depósitos Bancários	3.672
36.210	Hospital Nossa Senhora da Conceição S.A.	2.904.784
250	Recursos Próprios Não-Financeiros	2.567.494
	1311.00.00 Aluguéis	52.750
	1600.01.01 Serviços de Comercialização de Medicamentos	38.181
	1600.05.01 Serviços Hospitalares	471.064
	1600.13.00 Serviços Administrativos	1.659.959
	1600.16.00 Serviços Educacionais	53.400
	1600.21.00 Serviços de Hospedagem e Alimentação	14.529
	1600.22.00 Serviços de Estudos e Pesquisas	1.297
	1919.27.00 Multas e Juros Previstos em Contratos	75
	1922.02.00 Restituição de Benefícios Não Desembolsados	236.398
	2219.00.00 Alienação de Outros Bens Móveis	39.841
280	Recursos Próprios Financeiros	337.290
	1325.00.00 Remuneração de Depósitos Bancários	337.290
36.211	Fundação Nacional de Saúde	838.537
250	Recursos Próprios Não-Financeiros	838.537
	1312.00.00 Arrendamentos	3.002
	1315.00.00 Taxa de Ocupação de Imóveis	20.435
	1600.13.00 Serviços Administrativos	12.295
	1919.27.00 Multas e Juros Previstos em Contratos	224.979
	1921.06.00 Indenizações por Danos Causados ao Patrimônio Público	63.595
	1922.99.00 Outras Restituições	79.656
	2219.00.00 Alienação de Outros Bens Móveis	434.575
36.212	Agência Nacional de Vigilância Sanitária	12.092.087
150	Recursos Próprios Não-Financeiros	3.782.052
	1922.01.00 Restituições de Convênios	3.782.052
250	Recursos Próprios Não-Financeiros	24.545
	1919.27.00 Multas e Juros Previstos em Contratos	1.678
	1922.99.00 Outras Restituições	22.867
280	Recursos Próprios Financeiros	8.285.490
	1325.00.00 Remuneração de Depósitos Bancários	8.285.490
36.213	Agência Nacional de Saúde Suplementar	8.814.271
250	Recursos Próprios Não-Financeiros	3.041.895
	1922.05.00 Ressarcimento por Operadoras de Seguros Privados de Assistência à Saúde	2.273.430
	1922.99.00 Outras Restituições	767.346
	1990.02.00 Receita de Ônus de Sucumbência de Ações Judiciais	1.119
280	Recursos Próprios Financeiros	5.772.376
	1325.00.00 Remuneração de Depósitos Bancários	5.772.376
36.901	Fundo Nacional de Saúde	839.593.682
150	Recursos Próprios Não-Financeiros	839.593.682
	1919.27.00 Multas e Juros Previstos em Contratos	2.830.102

Quadro 4 - Recursos Próprios de Todas as Fontes, por Órgão e Unidade Orçamentária

R\$ 1,00

LDO-2005, Anexo II, Anexo IV

Código	Especificação	Total
	1922.01.00 Restituições de Convênios	30.492.128
	1922.05.00 Ressarcimento por Operadoras de Seguros Privados de Assistência a Saúde	5.572.439
	1922.99.00 Outras Restituições	5.831.945
	1990.16.00 Receita de Participação do Seguro - Dpvat - Sistema Nacional de Trânsito	794.867.068
38.000	Ministério do Trabalho e Emprego	8.437.484.340
150	Recursos Próprios Não-Financeiros	109.233.162
180	Recursos Próprios Financeiros	8.323.148.253
250	Recursos Próprios Não-Financeiros	407.747
280	Recursos Próprios Financeiros	4.695.178
38.201	Fundação Jorge Duprat Figueiredo de Segurança e Medicina do Trabalho	5.102.925
250	Recursos Próprios Não-Financeiros	407.747
	1311.00.00 Aluguéis	33.406
	1600.01.02 Serviços de Comercialização de Livros, Periódicos, Material Escolar e de Publicidade	222.487
	1600.13.00 Serviços Administrativos	3.729
	1600.16.00 Serviços Educacionais	36.231
	1600.20.00 Serviços de Consultoria, Assistência Técnica e Análise de Projetos	111.894
280	Recursos Próprios Financeiros	4.695.178
	1325.00.00 Remuneração de Depósitos Bancários	4.695.178
38.901	Fundo de Amparo ao Trabalhador	8.432.381.415
150	Recursos Próprios Não-Financeiros	109.233.162
	1922.01.00 Restituições de Convênios	40.928.972
	1922.02.00 Restituição de Benefícios Não Desembolsados	66.278.033
	1922.99.00 Outras Restituições	26.157
180	Recursos Próprios Financeiros	8.323.148.253
	1326.00.00 Remuneração de Depósitos Especiais	5.531.035.241
	1327.00.00 Remuneração de Saldos de Recursos Não Desembolsados	23.449.640
	1600.02.06 Remuneração Sobre Repasse para Programas de Desenvolvimento Econômico	2.768.663.372
39.000	Ministério dos Transportes	98.449.044
180	Recursos Próprios Financeiros	57.836.694
250	Recursos Próprios Não-Financeiros	40.583.908
280	Recursos Próprios Financeiros	28.442
39.202	Companhia de Navegação do São Francisco	413.153
250	Recursos Próprios Não-Financeiros	413.153
	1311.00.00 Aluguéis	33.529
	1312.00.00 Arrendamentos	184.560
	1520.12.00 Receita da Indústria Mecânica	19.942
	1600.03.03 Serviços de Transporte Hidroviário	40.131
	1600.99.00 Outros Serviços	9.674
	1990.99.00 Outras Receitas	125.317
39.207	Valec - Engenharia, Construções e Ferrovias S.A.	344.634
250	Recursos Próprios Não-Financeiros	316.192
	1600.03.02 Serviço de Transporte Ferroviário	316.192
280	Recursos Próprios Financeiros	28.442
	1325.00.00 Remuneração de Depósitos Bancários	28.442
39.250	Agência Nacional de Transportes Terrestres - ANTT	23.602.498
250	Recursos Próprios Não-Financeiros	23.602.498
	1600.13.00 Serviços Administrativos	722.661
	1600.14.00 Serviços de Inspeção e Fiscalização	22.855.817
	1919.27.00 Multas e Juros Previstos em Contratos	24.000
39.252	Departamento Nacional de Infra-Estrutura de Transportes - DNIT	16.252.065
250	Recursos Próprios Não-Financeiros	16.252.065
	1311.00.00 Aluguéis	272.878
	1312.00.00 Arrendamentos	2.329.735
	1600.13.00 Serviços Administrativos	5.445.392
	1919.99.00 Outras Multas	2.725
	1921.09.00 Outras Indenizações	8.201.335
39.901	Fundo da Marinha Mercante	57.836.694
180	Recursos Próprios Financeiros	57.836.694

Quadro 4 - Recursos Próprios de Todas as Fontes, por Órgão e Unidade Orçamentária

R\$ 1,00

LDO-2005, Anexo II, Inciso IV

Código	Especificação	Total
	1321.00.00 Juros de Títulos de Renda	9.451.783
	1600.02.01 Juros de Empréstimos	14.702.731
	2300.80.01 Amortização de Financiamentos de Bens	33.682.180
41.000	Ministério das Comunicações	431.540.972
250	Recursos Próprios Não-Financeiros	2.255.300
280	Recursos Próprios Financeiros	429.285.672
41.231	Agência Nacional de Telecomunicações - ANATEL	374.684.876
250	Recursos Próprios Não-Financeiros	2.255.182
	1311.00.00 Aluguéis	3.247
	1600.11.04 Certificação de Produtos e Serviços	775.648
	1600.13.00 Serviços Administrativos	1.205.215
	1919.27.00 Multas e Juros Previstos em Contratos	266.851
	1990.99.00 Outras Receitas	4.221
280	Recursos Próprios Financeiros	372.429.694
	1325.00.00 Remuneração de Depósitos Bancários	372.429.694
41.903	Fundo para o Desenvolvimento Tecnológico das Telecomunicações - FUNTEL	56.856.096
250	Recursos Próprios Não-Financeiros	118
	1919.27.00 Multas e Juros Previstos em Contratos	118
280	Recursos Próprios Financeiros	56.855.978
	1325.00.00 Remuneração de Depósitos Bancários	56.572.730
	1600.02.01 Juros de Empréstimos	283.248
42.000	Ministério da Cultura	8.342.389
150	Recursos Próprios Não-Financeiros	3.493.673
250	Recursos Próprios Não-Financeiros	4.848.716
42.201	Fundação Casa de Rui Barbosa	28.805
250	Recursos Próprios Não-Financeiros	28.805
	1330.11.00 Receita de Outorga de Direitos de Uso de Outros Bens Públicos	10.665
	1600.01.02 Serviços de Comercialização de Livros, Periódicos, Material Escolar e de Publicidade	14.203
	1600.13.00 Serviços Administrativos	1.582
	1600.19.00 Serviços Recreativos e Culturais	2.355
42.202	Fundação Biblioteca Nacional - BN	1.083.868
250	Recursos Próprios Não-Financeiros	1.083.868
	1312.00.00 Arrendamentos	9.753
	1600.01.02 Serviços de Comercialização de Livros, Periódicos, Material Escolar e de Publicidade	39.412
	1600.13.00 Serviços Administrativos	1.034.379
	1922.99.00 Outras Restituições	324
42.204	Instituto do Patrimônio Histórico e Artístico Nacional	2.875.818
250	Recursos Próprios Não-Financeiros	2.875.818
	1311.00.00 Aluguéis	518.662
	1600.01.02 Serviços de Comercialização de Livros, Periódicos, Material Escolar e de Publicidade	90.353
	1600.13.00 Serviços Administrativos	11.295
	1600.19.00 Serviços Recreativos e Culturais	2.093.767
	1990.99.00 Outras Receitas	161.741
42.205	Fundação Nacional de Artes	206.525
250	Recursos Próprios Não-Financeiros	206.525
	1315.00.00 Taxa de Ocupação de Imóveis	2.832
	1600.01.02 Serviços de Comercialização de Livros, Periódicos, Material Escolar e de Publicidade	82.336
	1600.19.00 Serviços Recreativos e Culturais	65.380
	1990.99.00 Outras Receitas	55.977
42.206	Agência Nacional do Cinema	653.700
250	Recursos Próprios Não-Financeiros	653.700
	1990.06.00 Receita Decorrente da não Aplicação de Incentivos Fiscais pela Indústria Cinematográfica	653.700
42.902	Fundo Nacional de Cultura	3.493.673
150	Recursos Próprios Não-Financeiros	3.493.673
	1922.01.00 Restituições de Convênios	3.493.673
44.000	Ministério do Meio Ambiente	65.452.564
250	Recursos Próprios Não-Financeiros	65.286.259
280	Recursos Próprios Financeiros	166.305
44.201	Instituto Brasileiro do Meio Ambiente e dos Recursos Naturais	62.672.884

Quadro 4 - Recursos Próprios de Todas as Fontes, por Órgão e Unidade Orçamentária

R\$ 1,00

LDO 2005, Anexo II, Inciso IV

Código	Especificação	Total
Renováveis		
250	Recursos Próprios Não-Financeiros	62.672.884
	1311.00.00 Aluguéis	1.303.217
	1312.00.00 Arrendamentos	14.932
	1410.00.00 Receita da Produção Vegetal	2.975.189
	1600.13.00 Serviços Administrativos	42.206.546
	1600.14.00 Serviços de Inspeção e Fiscalização	102.058
	1600.19.00 Serviços Recreativos e Culturais	12.019.298
	1921.09.00 Outras Indenizações	85.232
	1922.99.00 Outras Restituições	373.826
	1932.99.00 Receita da Dívida Ativa Não Tributária de Outras Receitas	1.824.522
	1990.02.00 Receita de Ônus de Sucumbência de Ações Judiciais	1.768.064
44.202	Companhia de Desenvolvimento de Barcarena	894.299
250	Recursos Próprios Não-Financeiros	894.299
	1311.00.00 Aluguéis	13.794
	1600.13.00 Serviços Administrativos	183.009
	1922.99.00 Outras Restituições	10.241
	2225.00.00 Alienação de Imóveis Urbanos	684.577
	2229.00.00 Alienação de Outros Bens Imóveis	2.678
44.205	Agência Nacional de Águas	166.305
280	Recursos Próprios Financeiros	166.305
	1325.00.00 Remuneração de Depósitos Bancários	166.305
44.206	Instituto de Pesquisas Jardim Botânico do Rio de Janeiro - JBRJ	1.719.076
250	Recursos Próprios Não-Financeiros	1.719.076
	1330.11.00 Receita de Outorga de Direitos de Uso de Outros Bens Públicos	332.125
	1390.00.00 Outras Receitas Patrimoniais	19.463
	1410.00.00 Receita da Produção Vegetal	56.001
	1600.01.02 Serviços de Comercialização de Livros, Periódicos, Material Escolar e de Publicidade	1.484
	1600.19.00 Serviços Recreativos e Culturais	1.241.761
	1600.21.00 Serviços de Hospedagem e Alimentação	14.257
	1600.99.00 Outros Serviços	53.985
47.000	Ministério do Planejamento, Orçamento e Gestão	29.637.287
150	Recursos Próprios Não-Financeiros	24.600.716
250	Recursos Próprios Não-Financeiros	4.791.597
280	Recursos Próprios Financeiros	244.974
47.101	Ministério do Planejamento, Orçamento e Gestão	24.600.716
150	Recursos Próprios Não-Financeiros	24.600.716
	1315.00.00 Taxa de Ocupação de Imóveis	1.403.154
	1600.08.00 Serviços de Processamento de Dados	23.197.562
47.204	Instituto de Pesquisa Econômica Aplicada	67.728
250	Recursos Próprios Não-Financeiros	67.728
	1600.01.02 Serviços de Comercialização de Livros, Periódicos, Material Escolar e de Publicidade	64.055
	1922.99.00 Outras Restituições	3.673
47.205	Fundação Instituto Brasileiro de Geografia e Estatística	2.671.774
250	Recursos Próprios Não-Financeiros	2.426.800
	1311.00.00 Aluguéis	1.562
	1600.01.02 Serviços de Comercialização de Livros, Periódicos, Material Escolar e de Publicidade	1.299.356
	1600.13.00 Serviços Administrativos	1.224
	1600.16.00 Serviços Educacionais	16.467
	1600.22.00 Serviços de Estudos e Pesquisas	693.670
	1922.99.00 Outras Restituições	414.521
280	Recursos Próprios Financeiros	244.974
	1321.00.00 Juros de Títulos de Renda	244.974
47.210	Fundação Escola Nacional de Administração Pública	2.297.069
250	Recursos Próprios Não-Financeiros	2.297.069
	1311.00.00 Aluguéis	164.721
	1315.00.00 Taxa de Ocupação de Imóveis	1.408
	1600.01.02 Serviços de Comercialização de Livros, Periódicos, Material Escolar e de Publicidade	24.172

Quadro 4 - Recursos Próprios de Todas as Fontes, por Órgão e Unidade Orçamentária

R\$ 1,00

LDO-2005, Anexo II, Inciso IV

Código	Especificação	Total
	1600.13.00 Serviços Administrativos	292.940
	1600.16.00 Serviços Educacionais	1.472.168
	1600.21.00 Serviços de Hospedagem e Alimentação	287.656
	1922.99.00 Outras Restituições	54.004
49.000	Ministério do Desenvolvimento Agrário	12.995.112
250	Recursos Próprios Não-Financeiros	12.995.112
49.201	Instituto Nacional de Colonização e Reforma Agrária - INCRA	12.995.112
250	Recursos Próprios Não-Financeiros	12.995.112
	1315.00.00 Taxa de Ocupação de Imóveis	14.293
	1600.13.00 Serviços Administrativos	43.938
	1922.99.00 Outras Restituições	5.452.613
	2229.00.00 Alienação de Outros Bens Imóveis	7.484.268
52.000	Ministério da Defesa	2.008.699.413
150	Recursos Próprios Não-Financeiros	21.852.657
180	Recursos Próprios Financeiros	22.695.050
250	Recursos Próprios Não-Financeiros	1.624.780.041
280	Recursos Próprios Financeiros	339.371.665
52.211	Caixa de Financiamento Imobiliário da Aeronáutica	4.832.757
250	Recursos Próprios Não-Financeiros	708.954
	1600.13.00 Serviços Administrativos	708.954
280	Recursos Próprios Financeiros	4.123.803
	1321.00.00 Juros de Títulos de Renda	190.227
	1600.02.01 Juros de Empréstimos	2.064.652
	1600.02.03 Serviços Financeiros de Compensação de Variações Salariais	28.313
	1600.02.99 Outros Serviços Financeiros	401.963
	2300.70.02 Amortização de Empréstimos - em Contrato	83.849
	2300.80.01 Amortização de Financiamentos de Bens	1.354.799
52.222	Fundação Osório	1.973.743
250	Recursos Próprios Não-Financeiros	1.973.743
	1311.00.00 Aluguéis	167.433
	1600.16.00 Serviços Educacionais	1.801.152
	1921.09.00 Outras Indenizações	5.158
52.901	Fundo do Ministério da Defesa	4.124.144
250	Recursos Próprios Não-Financeiros	808.212
	1315.00.00 Taxa de Ocupação de Imóveis	474.959
	1330.11.00 Receita de Outorga de Direitos de Uso de Outros Bens Públicos	199.001
	1600.13.00 Serviços Administrativos	61.109
	1600.99.00 Outros Serviços	50.735
	1990.99.00 Outras Receitas	22.408
280	Recursos Próprios Financeiros	3.315.932
	1321.00.00 Juros de Títulos de Renda	3.315.932
52.902	Fundo de Administração do Hospital das Forças Armadas	13.990.987
150	Recursos Próprios Não-Financeiros	13.990.987
	1315.00.00 Taxa de Ocupação de Imóveis	997.990
	1600.05.01 Serviços Hospitalares	11.882.173
	1600.13.00 Serviços Administrativos	1.110.824
52.903	Fundo do Serviço Militar	740.301
180	Recursos Próprios Financeiros	740.301
	1325.00.00 Remuneração de Depósitos Bancários	740.301
52.911	Fundo Aeronáutico	1.194.339.299
250	Recursos Próprios Não-Financeiros	1.006.018.422
	1312.00.00 Arrendamentos	11.620.973
	1315.00.00 Taxa de Ocupação de Imóveis	29.419.163
	1600.01.99 Outros Serviços Comerciais	3.082.704
	1600.03.04 Serviços de Transporte Aéreo	220.737
	1600.05.01 Serviços Hospitalares	2.440.867
	1600.13.00 Serviços Administrativos	19.219.800
	1600.16.00 Serviços Educacionais	2.951.849
	1600.21.00 Serviços de Hospedagem e Alimentação	166.204
	1600.31.02 Adicional Sobre Tarifa Aeroportuária	246.753.506
	1600.33.00 Tarifas de Uso das Comunicações e dos Auxílios a Navegação Aérea em Rota	495.021.487
	1600.99.00 Outros Serviços	159.264

Quadro 4 - Recursos Próprios de Todas as Fontes, por Órgão e Unidade Orçamentária

R\$ 1,00

LDO 2005 Anexo II, Inciso IV

Código	Especificação	Total
	1990.19.00 Recolhimento do Beneficiário ao Fundo de Saúde Militar	91.250.227
	1990.99.00 Outras Receitas	99.553.301
	2219.00.00 Alienação de Outros Bens Móveis	4.135.846
	2229.00.00 Alienação de Outros Bens Imóveis	22.494
280	Recursos Próprios Financeiros	188.320.877
	1325.00.00 Remuneração de Depósitos Bancários	188.320.877
52.912	Fundo Aeroviário	29.816.419
150	Recursos Próprios Não-Financeiros	7.861.670
	1600.14.00 Serviços de Inspeção e Fiscalização	7.861.670
180	Recursos Próprios Financeiros	21.954.749
	1325.00.00 Remuneração de Depósitos Bancários	21.954.749
52.921	Fundo do Exército	420.682.433
250	Recursos Próprios Não-Financeiros	393.027.901
	1311.00.00 Aluguéis	1.390.603
	1312.00.00 Arrendamentos	5.615.873
	1315.00.00 Taxa de Ocupação de Imóveis	20.479.203
	1319.00.00 Outras Receitas Imobiliárias	14.362.688
	1600.01.02 Serviços de Comercialização de Livros, Periódicos, Material Escolar e de Publicidade	466.851
	1600.01.99 Outros Serviços Comerciais	2.858.159
	1600.03.01 Serviços de Transporte Rodoviário	146.216
	1600.03.03 Serviços de Transporte Hidroviário	8.698
	1600.05.01 Serviços Hospitalares	4.294.479
	1600.08.00 Serviços de Processamento de Dados	5.158.477
	1600.12.00 Serviços Tecnológicos	495.368
	1600.13.00 Serviços Administrativos	5.497.438
	1600.16.00 Serviços Educacionais	12.925.663
	1600.18.00 Serviços de Reparação, Manutenção e Instalação	17.934
	1600.19.00 Serviços Recreativos e Culturais	1.685.503
	1600.21.00 Serviços de Hospedagem e Alimentação	3.641.828
	1600.99.00 Outros Serviços	3.392.417
	1921.09.00 Outras Indenizações	4.395.556
	1922.99.00 Outras Restituições	2.463.809
	1990.19.00 Recolhimento do Beneficiário ao Fundo de Saúde Militar	270.000.000
	1990.99.00 Outras Receitas	3.677.381
	2219.00.00 Alienação de Outros Bens Móveis	2.432.236
	2229.00.00 Alienação de Outros Bens Imóveis	27.721.521
280	Recursos Próprios Financeiros	27.654.532
	1321.00.00 Juros de Títulos de Renda	23.878.409
	1325.00.00 Remuneração de Depósitos Bancários	3.776.123
52.931	Fundo Naval	322.656.944
250	Recursos Próprios Não-Financeiros	222.095.282
	1312.00.00 Arrendamentos	1.490.318
	1315.00.00 Taxa de Ocupação de Imóveis	5.136.798
	1390.00.00 Outras Receitas Patrimoniais	68.233
	1520.21.00 Receita da Indústria de Produtos Farmacêuticos e Veterinários	4.268.566
	1600.01.99 Outros Serviços Comerciais	483.100
	1600.05.01 Serviços Hospitalares	4.982.759
	1600.06.00 Serviços Portuários	1.685.646
	1600.09.00 Serviços de Socorro Marítimo	28.918
	1600.13.00 Serviços Administrativos	1.837.134
	1600.16.00 Serviços Educacionais	3.197.968
	1600.18.00 Serviços de Reparação, Manutenção e Instalação	3.487.389
	1600.22.00 Serviços de Estudos e Pesquisas	579.024
	1600.30.00 Tarifa de Utilização de Faróis	100.670.041
	1919.27.00 Multas e Juros Previstos em Contratos	17.717
	1921.09.00 Outras Indenizações	20.568.391
	1990.19.00 Recolhimento do Beneficiário ao Fundo de Saúde Militar	72.612.369
	1990.99.00 Outras Receitas	150.768
	2219.00.00 Alienação de Outros Bens Móveis	110.143
	2229.00.00 Alienação de Outros Bens Imóveis	720.000
280	Recursos Próprios Financeiros	100.561.662
	1325.00.00 Remuneração de Depósitos Bancários	100.561.662
52.932	Fundo de Desenvolvimento do Ensino Profissional Marítimo	15.542.386
250	Recursos Próprios Não-Financeiros	147.527

Quadro 4 - Recursos Próprios de Todas as Fontes, por Órgão e Unidade Orçamentária

R\$ 1,00

LDO-2005, Anexo II, Inciso IV

Código	Especificação	Total
	1390.00.00 Outras Receitas Patrimoniais	4.461
	1600.01.02 Serviços de Comercialização de Livros, Periódicos, Material Escolar e de Publicidade	19.419
	1600.16.00 Serviços Educacionais	123.647
280	Recursos Próprios Financeiros	15.394.859
	1325.00.00 Remuneração de Depósitos Bancários	15.394.859
53.000	Ministério da Integração Nacional	13.221.328
250	Recursos Próprios Não-Financeiros	12.939.658
280	Recursos Próprios Financeiros	281.670
53.201	Companhia de Desenvolvimento dos Vales do São Francisco e do Parnaíba - CODEVASF	8.269.116
250	Recursos Próprios Não-Financeiros	8.137.446
	1311.00.00 Aluguéis	57.377
	1315.00.00 Taxa de Ocupação de Imóveis	18.105
	1322.00.00 Dividendos	65.372
	1330.11.00 Receita de Outorga de Direitos de Uso de Outros Bens Públicos	595.000
	1420.00.00 Receita da Produção Animal e Derivados	307.572
	1600.13.00 Serviços Administrativos	19.541
	1600.26.00 Serviços de Fornecimento de Água	3.408.731
	1918.00.00 Multas e Juros de Mora de Outras Receitas	206.183
	1919.27.00 Multas e Juros Previstos em Contratos	48.135
	1922.99.00 Outras Restituições	479.136
	1990.99.00 Outras Receitas	101.938
	2219.00.00 Alienação de Outros Bens Móveis	70.760
	2221.00.00 Alienação de Imóveis Rurais para Colonização e Reforma Agrária	2.652.418
	2229.00.00 Alienação de Outros Bens Imóveis	107.178
280	Recursos Próprios Financeiros	131.670
	1325.00.00 Remuneração de Depósitos Bancários	131.670
53.204	Departamento Nacional de Obras Contra as Secas	4.952.212
250	Recursos Próprios Não-Financeiros	4.802.212
	1315.00.00 Taxa de Ocupação de Imóveis	182.625
	1319.00.00 Outras Receitas Imobiliárias	398.393
	1420.00.00 Receita da Produção Animal e Derivados	135.958
	1600.13.00 Serviços Administrativos	1.468
	1600.14.00 Serviços de Inspeção e Fiscalização	7.905
	1600.17.00 Serviços Agropecuários	1.658
	1600.26.00 Serviços de Fornecimento de Água	384.085
	1600.27.00 Serviços de Perfuração e Instalação de Poços	1.647
	1922.99.00 Outras Restituições	38.142
	1990.99.00 Outras Receitas	2.119
	2219.00.00 Alienação de Outros Bens Móveis	650.000
	2222.00.00 Produto de Alienações de Bens Imóveis de Domínio da União	2.169.212
	2229.00.00 Alienação de Outros Bens Imóveis	829.000
280	Recursos Próprios Financeiros	150.000
	1321.00.00 Juros de Títulos de Renda	150.000
54.000	Ministério do Turismo	292.333
150	Recursos Próprios Não-Financeiros	26.050
180	Recursos Próprios Financeiros	266.283
54.101	Ministério do Turismo	292.333
150	Recursos Próprios Não-Financeiros	26.050
	1600.13.00 Serviços Administrativos	26.050
180	Recursos Próprios Financeiros	266.283
	1321.00.00 Juros de Títulos de Renda	266.283
55.000	Ministério do Desenvolvimento Social e Combate à Fome	49.607
150	Recursos Próprios Não-Financeiros	49.607
55.901	Fundo Nacional de Assistência Social	49.607
150	Recursos Próprios Não-Financeiros	49.607
	1311.00.00 Aluguéis	49.607
56.000	Ministério das Cidades	249.342.181
150	Recursos Próprios Não-Financeiros	133.810.018
250	Recursos Próprios Não-Financeiros	109.043.069
280	Recursos Próprios Financeiros	6.489.094
56.101	Ministério das Cidades	110.048.247

Quadro 4 - Recursos Próprios de Todas as Fontes, por Órgão e Unidade Orçamentária

R\$ 1,00

LDO-2005, Anexo II, Inciso IV

Código	Especificação	Total
150	Recursos Próprios Não-Financeiros	110.048.247
	1600.13.00 Serviços Administrativos	46
	1990.16.00 Receita de Participação do Seguro - Dpvt - Sistema Nacional de Trânsito	110.047.118
	1990.99.00 Outras Receitas	1.083
56.201	Empresa de Trens Urbanos de Porto Alegre S.A.	43.646.359
250	Recursos Próprios Não-Financeiros	41.659.961
	1311.00.00 Aluguéis	896.706
	1312.00.00 Arrendamentos	58.454
	1600.03.02 Serviços de Transporte Ferroviário	40.700.892
	1918.00.00 Multas e Juros de Mora de Outras Receitas	678
	1921.06.00 Indenizações por Danos Causados ao Patrimônio Público	852
	1990.04.00 Produto de Depósitos Abandonados (dinheiro e/ou objetos de valor)	2.379
280	Recursos Próprios Financeiros	1.986.398
	1325.00.00 Remuneração de Depósitos Bancários	1.986.398
56.202	Companhia Brasileira de Trens Urbanos	71.885.804
250	Recursos Próprios Não-Financeiros	67.383.108
	1311.00.00 Aluguéis	1.201.578
	1600.03.02 Serviços de Transporte Ferroviário	64.938.481
	1600.13.00 Serviços Administrativos	110.865
	1919.18.00 Multas de Aluguéis	207
	1919.27.00 Multas e Juros Previstos em Contratos	12.036
	1919.29.00 Multas Previstas por Infrações à Legislação sobre Transportes Ferroviários	118
	1919.99.00 Outras Multas	129
	1990.99.00 Outras Receitas	1.014.883
	2219.00.00 Alienação de Outros Bens Móveis	14.811
280	Recursos Próprios Financeiros	4.502.696
	1325.00.00 Remuneração de Depósitos Bancários	4.502.696
56.901	Fundo Nacional de Segurança e Educação do Trânsito	23.761.771
150	Recursos Próprios Não-Financeiros	23.761.771
	1600.01.06 Serviços de Comercialização de Produtos, Dados e Materiais de Informática	23.422.030
	1600.11.04 Certificação de Produtos e Serviços	338.898
	1990.99.00 Outras Receitas	843
74.000	Operações Oficiais de Crédito	2.367.624.930
150	Recursos Próprios Não-Financeiros	134.400.000
180	Recursos Próprios Financeiros	1.684.631.099
250	Recursos Próprios Não-Financeiros	28.335.518
280	Recursos Próprios Financeiros	520.258.313
74.201	Recursos sob Supervisão da Superintendência de Seguros Privados/SUSEP - Ministério da Fazenda	1.003.475
250	Recursos Próprios Não-Financeiros	1.003.475
	1600.13.00 Serviços Administrativos	1.003.475
74.901	Recursos sob Supervisão do Fundo de Defesa da Economia Cafeeira/Funcafé - MAPA	1.249.016.115
150	Recursos Próprios Não-Financeiros	134.400.000
	2212.02.00 Alienação de Estoques Estratégicos Vinculados a Política de Garantia de Preços Mínimos-pgpm	134.400.000
180	Recursos Próprios Financeiros	1.114.616.115
	1325.00.00 Remuneração de Depósitos Bancários	102.937.333
	1600.02.01 Juros de Empréstimos	62.504.932
	2300.70.02 Amortização de Empréstimos - em Contrato	949.173.850
74.902	Recursos sob Supervisão do Fundo de Financiamento ao Estudante do Ensino Superior/FIEES - Min. da Educação	258.063.131
180	Recursos Próprios Financeiros	258.063.131
	1321.00.00 Juros de Títulos de Renda	20.762.646
	1325.00.00 Remuneração de Depósitos Bancários	16.020.249
	1600.02.01 Juros de Empréstimos	221.280.236
74.903	Recursos sob Supervisão do Fundo Nacional de Desenvolvimento/FND - Ministério de Desenv., Ind. e Com. Exterior	513.096.074
250	Recursos Próprios Não-Financeiros	27.332.043
	1322.00.00 Dividendos	27.332.043

Quadro 4 - Recursos Próprios de Todas as Fontes, por Órgão e Unidade Orçamentária

R\$ 1,00

LDO-2005, Anexo II, Inciso IV

Código	Especificação	Total
280	Recursos Próprios Financeiros	485.764.031
	1600.02.01 Juros de Empréstimos	102.289.307
	2300.99.00 Amortização de Empréstimos Diversos	383.474.724
74.904	Recursos sob Supervisão do Fundo da Marinha Mercante/FMM - Ministério dos Transportes	231.346.776
180	Recursos Próprios Financeiros	231.346.776
	1321.00.00 Juros de Títulos de Renda	37.807.131
	1600.02.01 Juros de Empréstimos	58.810.924
	2300.80.01 Amortização de Financiamentos de Bens	134.728.721
74.906	Recursos sob Supervisão do Fundo de Terras e da Reforma Agrária/Banco da Terra - Min. do Desenv. Agrário	80.605.077
180	Recursos Próprios Financeiros	80.605.077
	1325.00.00 Remuneração de Depósitos Bancários	80.605.077
74.908	Recursos sob Supervisão do Fundo Geral de Turismo/FUNGETUR - Ministério do Turismo	34.494.282
280	Recursos Próprios Financeiros	34.494.282
	1321.00.00 Juros de Títulos de Renda	7.879.704
	1325.00.00 Remuneração de Depósitos Bancários	14.791.956
	1600.02.01 Juros de Empréstimos	1.393.249
	2300.80.02 Amortização de Financiamentos de Projetos	10.429.373
Total		19.338.306.158

3 - QUADROS CONSOLIDADOS DA DESPESA

Evolução da Despesa do Tesouro Nacional, segundo as
Categorias Econômicas e Grupos de Natureza de
Despesa

Quadro 5 -Evolução da Despesa do Tesouro Nacional, segundo as Categorias Econômicas e Grupos de Natureza de Despesa

R\$ 1,00

LDO-2005, Anexo II, Inciso V

Valores Correntes

Especificação	Execução 2002	Execução 2003	Orçamento (Lei) 2004	Revisão Orçamento 2004	Projeto de Lei 2005
DESPESAS CORRENTES	334.996.978.244	380.636.466.979	471.994.128.870	476.867.684.071	507.577.579.046
PESSOAL E ENCARGOS SOCIAIS	74.090.437.174	78.426.131.192	83.722.357.493	87.534.210.312	96.597.807.018
JUROS E ENCARGOS DA DÍVIDA	55.259.311.550	65.706.458.194	117.829.002.516	117.461.639.044	110.834.123.292
DÍVIDA INTERNA	37.572.707.702	47.006.960.415	88.594.092.375	88.229.722.583	84.634.220.557
DÍVIDA EXTERNA	17.686.603.848	18.699.497.779	29.234.910.141	29.231.916.461	26.199.902.735
OUTRAS DESPESAS CORRENTES	205.647.229.520	236.503.877.593	270.442.768.861	271.871.834.715	300.145.648.736
DESPESAS DE CAPITAL	333.994.867.978	490.276.567.470	964.349.776.908	981.447.357.627	1.046.269.612.732
INVESTIMENTOS	9.395.140.563	5.974.110.229	10.462.010.342	12.064.193.965	10.500.525.182
INVERSÕES FINANCEIRAS	20.282.027.003	22.428.607.212	30.101.782.110	34.176.045.472	32.294.051.094
AMORTIZAÇÃO DA DÍVIDA	304.317.700.412	461.873.850.029	923.785.984.456	935.207.118.190	1.003.475.036.456
DÍVIDA INTERNA	288.814.584.375	439.166.935.836	864.364.219.639	875.683.954.341	942.687.839.899
DÍVIDA EXTERNA	15.503.116.037	22.706.914.193	59.421.764.817	59.523.163.849	60.787.196.557
OUTRAS DESPESAS DE CAPITAL					
RESERVAS			21.825.859.243	19.870.697.711	20.652.696.348
CONTINGÊNCIA			16.089.275.488	3.363.384.305	5.578.600.000
OUTRAS			5.736.583.755	16.507.313.406	15.074.096.348
Total	668.991.846.222	870.913.034.449	1.458.169.765.021	1.478.165.739.409	1.574.499.888.126

Resumo das Despesas dos Orçamentos Fiscal e da
Seguridade Social por Categorias Econômicas e Grupo
de Natureza de Despesa

Quadro 6 -Resumo das Despesas dos Orçamentos Fiscal e da Seguridade Social por Categorias Econômicas e Grupo de Natureza de Despesa

R\$ 1,00

LDO-2005, Anexo II, Inciso VI

Recursos de Todas as Fontes

Categoria Econômica e Grupo de Despesa	Fiscal		
	Recursos do Tesouro	Rec. de Outras Fontes	Total
Despesas Correntes	258.729.117.951	2.758.845.672	261.487.963.623
Pessoal e Encargos Sociais	48.429.834.781	87.331.726	48.517.166.507
Juros e Encargos da Dívida	110.614.566.552		110.614.566.552
Outras Despesas Correntes	99.684.716.618	2.671.513.946	102.356.230.564
Despesas de Capital	1.044.027.486.045	1.549.527.874	1.045.577.013.919
Investimentos	8.652.136.615	921.156.643	9.573.293.258
Inversões Financeiras	32.291.051.094	628.371.231	32.919.422.325
Amortização da Dívida	1.003.084.298.336		1.003.084.298.336
Reservas	12.901.856.937	469.814.848	13.371.671.785
Contingência	5.578.600.000		5.578.600.000
Outras	7.323.256.937	469.814.848	7.793.071.785
Total	1.315.658.460.933	4.778.188.394	1.320.436.649.327

Categoria Econômica e Grupo de Despesa	Seguridade Social		
	Recursos do Tesouro	Rec. de Outras Fontes	Total
Despesas Correntes	245.849.461.095	1.429.640.910	250.278.102.005
Pessoal e Encargos Sociais	48.167.972.237	369.347.201	48.537.319.438
Juros e Encargos da Dívida	219.556.740	498.292	220.055.032
Outras Despesas Correntes	200.460.932.118	1.059.795.417	201.520.727.535
Despesas de Capital	2.242.128.687	49.751.072	2.291.877.759
Investimentos	1.848.388.567	46.996.115	1.895.384.682
Inversões Financeiras	3.000.000		3.000.000
Amortização da Dívida	390.738.120	2.754.957	393.493.077
Reservas	7.750.839.411		7.750.839.411
Outras	7.750.839.411		7.750.839.411
Total	258.841.427.193	1.479.391.982	260.320.819.175

Categoria Econômica e Grupo de Despesa	Fiscal e Seguridade Social		
	Recursos do Tesouro	Rec. de Outras Fontes	Total
Despesas Correntes	507.577.579.046	4.138.486.582	511.786.065.628
Pessoal e Encargos Sociais	96.597.807.018	456.678.927	97.054.485.945
Juros e Encargos da Dívida	110.834.123.292	498.292	110.834.621.584
Outras Despesas Correntes	300.145.648.736	3.731.309.363	303.876.958.099
Despesas de Capital	1.046.269.612.732	1.599.278.948	1.047.868.891.678
Investimentos	10.500.525.182	968.152.758	11.468.677.940
Inversões Financeiras	32.294.051.094	628.371.231	32.922.422.325
Amortização da Dívida	1.003.475.036.456	2.754.957	1.003.477.791.413
Reservas	20.652.656.348	469.814.848	21.122.511.196
Contingência	5.578.600.000		5.578.600.000
Outras	15.074.096.348	469.814.848	15.543.911.196
Total	1.674.499.888.126	6.257.580.376	1.680.757.468.502

Despesas dos Orçamentos Fiscal e da Seguridade
Social por Poder, Órgão, Unidade Orçamentária, Fontes
de Recursos e Grupos de Natureza de Despesa

Quadro 7 - Despesas dos Orçamentos Fiscal e da Seguridade Social por Poder, Órgão, Unidade Orçamentária, Fontes de Recursos e Grupo de Natureza de Despesa

R\$ 1,00

LDO-2005, Anexo II, Inciso VII

Recursos de Todas as Fontes

Poder / Órgão	Fiscal	Seguridade Social	Total
GND / Fonte			
PODER LEGISLATIVO	4.157.522.451	1.533.882.725	5.691.405.176
1 - Pessoal e Encargos Sociais	3.047.360.441	1.430.230.425	4.477.590.866
100 - Recursos Ordinários	3.047.360.441	814.936.265	3.862.296.706
156 - Contribuição do Servidor para o Plano de Seguridade Social do Servidor Público		248.733.355	248.733.355
169 - Contribuição Patronal para o Plano de Seguridade Social do Servidor Público		366.560.805	366.560.805
2 - Juros e Encargos da Dívida	5.307.110		5.307.110
100 - Recursos Ordinários	5.307.110		5.307.110
3 - Outras Despesas Correntes	893.169.386	93.211.652	986.381.038
100 - Recursos Ordinários	878.178.953	91.223.652	969.402.605
148 - Operações de Crédito Externas - em Moeda	9.760.414		9.760.414
150 - Recursos Próprios Não-Financeiros	5.230.019	1.988.000	7.218.019
4 - Investimentos	206.953.014	10.440.648	217.393.662
100 - Recursos Ordinários	200.644.639	10.420.648	211.065.287
148 - Operações de Crédito Externas - em Moeda	3.219.587		3.219.587
150 - Recursos Próprios Não-Financeiros	2.847.208		2.847.208
180 - Recursos Próprios Financeiros	241.580	20.000	261.580
6 - Amortização da Dívida	4.732.500		4.732.500
100 - Recursos Ordinários	4.732.500		4.732.500
01000 - Câmara dos Deputados	1.952.821.752	531.249.184	2.484.070.936
1 - Pessoal e Encargos Sociais	1.372.203.952	484.447.984	1.856.651.936
100 - Recursos Ordinários	1.372.203.952	266.943.947	1.639.147.899
156 - Contribuição do Servidor para o Plano de Seguridade Social do Servidor Público		87.926.228	87.926.228
169 - Contribuição Patronal para o Plano de Seguridade Social do Servidor Público		129.577.809	129.577.809
3 - Outras Despesas Correntes	487.034.800	42.781.200	529.816.000
100 - Recursos Ordinários	486.089.879	41.493.200	527.583.079
150 - Recursos Próprios Não-Financeiros	944.921	1.288.000	2.232.921
4 - Investimentos	93.583.000	4.020.000	97.603.000
100 - Recursos Ordinários	93.416.752	4.000.000	97.416.752
150 - Recursos Próprios Não-Financeiros	146.169		146.169
180 - Recursos Próprios Financeiros	20.079	20.000	40.079
01101 - Câmara dos Deputados	1.951.710.583	529.941.184	2.481.651.767
1 - Pessoal e Encargos Sociais	1.372.203.952	484.447.984	1.856.651.936
100 - Recursos Ordinários	1.372.203.952	266.943.947	1.639.147.899
156 - Contribuição do Servidor para o Plano de Seguridade Social do Servidor Público		87.926.228	87.926.228
169 - Contribuição Patronal para o Plano de Seguridade Social do Servidor Público		129.577.809	129.577.809
3 - Outras Despesas Correntes	486.089.879	41.493.200	527.583.079
100 - Recursos Ordinários	486.089.879	41.493.200	527.583.079
4 - Investimentos	93.416.752	4.000.000	97.416.752
100 - Recursos Ordinários	93.416.752	4.000.000	97.416.752
01901 - Fundo Rotativo da Câmara dos Deputados	1.111.169	1.308.000	2.419.169
3 - Outras Despesas Correntes	944.921	1.288.000	2.232.921
150 - Recursos Próprios Não-Financeiros	944.921	1.288.000	2.232.921
4 - Investimentos	166.248	20.000	186.248
150 - Recursos Próprios Não-Financeiros	146.169		146.169
180 - Recursos Próprios Financeiros	20.079	20.000	40.079
02000 - Senado Federal	1.705.430.928	727.443.372	2.432.874.300
1 - Pessoal e Encargos Sociais	1.302.209.976	681.322.724	1.983.532.700
100 - Recursos Ordinários	1.302.209.976	393.108.308	1.695.318.284
156 - Contribuição do Servidor para o Plano de Seguridade Social do Servidor Público		116.511.018	116.511.018
169 - Contribuição Patronal para o Plano de Seguridade Social do Servidor Público		171.703.398	171.703.398
2 - Juros e Encargos da Dívida	4.417.000		4.417.000
100 - Recursos Ordinários	4.417.000		4.417.000
3 - Outras Despesas Correntes	314.276.292	39.700.000	353.976.292
100 - Recursos Ordinários	307.231.194	39.000.000	346.231.194
148 - Operações de Crédito Externas - em Moeda	2.760.000		2.760.000
150 - Recursos Próprios Não-Financeiros	4.285.098	700.000	4.985.098
4 - Investimentos	79.795.160	6.420.648	86.215.808
100 - Recursos Ordinários	75.032.620	6.420.648	81.453.268
148 - Operações de Crédito Externas - em Moeda	1.340.000		1.340.000
150 - Recursos Próprios Não-Financeiros	2.701.039		2.701.039
180 - Recursos Próprios Financeiros	221.501		221.501
6 - Amortização da Dívida	4.732.500		4.732.500

Quadro 7 - Despesas dos Orçamentos Fiscal e da Seguridade Social por Poder, Órgão, Unidade Orçamentária, Fontes de Recursos e Grupos de Natureza de Despesa

R\$ 1,00

LDO-2005, Anexo II, Inciso VII

Recursos de Todas as Fontes

Poder / Órgão	Fiscal	Seguridade Social	Total
GND / Fonte			
100 - Recursos Ordinários	4.732.500		4.732.500
02101 - Senado Federal	1.473.025.330	697.386.120	2.170.411.450
1 - Pessoal e Encargos Sociais	1.190.765.991	651.965.472	1.842.731.463
100 - Recursos Ordinários	1.190.765.991	374.637.671	1.565.403.662
156 - Contribuição do Servidor para o Plano de Seguridade Social do Servidor Público		111.950.318	111.950.318
169 - Contribuição Patronal para o Plano de Seguridade Social do Servidor Público		165.377.483	165.377.483
3 - Outras Despesas Correntes	230.259.339	39.000.000	269.259.339
100 - Recursos Ordinários	230.259.339	39.000.000	269.259.339
4 - Investimentos	52.000.000	6.420.648	58.420.648
100 - Recursos Ordinários	52.000.000	6.420.648	58.420.648
02103 - Secretaria Especial de Informática - PRODASEN	194.470.601	29.357.252	223.827.853
1 - Pessoal e Encargos Sociais	111.443.985	29.357.252	140.801.237
100 - Recursos Ordinários	111.443.985	18.470.637	129.914.622
156 - Contribuição do Servidor para o Plano de Seguridade Social do Servidor Público		4.560.700	4.560.700
169 - Contribuição Patronal para o Plano de Seguridade Social do Servidor Público		6.325.915	6.325.915
2 - Juros e Encargos da Dívida	4.417.000		4.417.000
100 - Recursos Ordinários	4.417.000		4.417.000
3 - Outras Despesas Correntes	50.604.496		50.604.496
100 - Recursos Ordinários	47.844.496		47.844.496
148 - Operações de Crédito Externas - em Moeda	2.760.000		2.760.000
4 - Investimentos	23.272.620		23.272.620
100 - Recursos Ordinários	21.432.620		21.432.620
148 - Operações de Crédito Externas - em Moeda	1.840.000		1.840.000
6 - Amortização da Dívida	4.732.500		4.732.500
100 - Recursos Ordinários	4.732.500		4.732.500
02104 - Secretaria Especial de Editoração e Publicação	30.727.359		30.727.359
3 - Outras Despesas Correntes	29.127.359		29.127.359
100 - Recursos Ordinários	29.127.359		29.127.359
4 - Investimentos	1.600.000		1.600.000
100 - Recursos Ordinários	1.600.000		1.600.000
02901 - Fundo Especial do Senado Federal	7.098	700.000	707.098
3 - Outras Despesas Correntes	7.098	700.000	707.098
150 - Recursos Próprios Não-Financeiros	7.098	700.000	707.098
02903 - Fundo de Informática e Processamento de Dados do Senado Federal	231.944		231.944
4 - Investimentos	231.944		231.944
150 - Recursos Próprios Não-Financeiros	10.443		10.443
180 - Recursos Próprios Financeiros	221.501		221.501
02904 - Fundo da Secretaria Especial de Editoração e Publicação	6.968.596		6.968.596
3 - Outras Despesas Correntes	4.278.000		4.278.000
150 - Recursos Próprios Não-Financeiros	4.278.000		4.278.000
4 - Investimentos	2.690.596		2.690.596
150 - Recursos Próprios Não-Financeiros	2.690.596		2.690.596
03000 - Tribunal de Contas da União	499.269.771	275.190.169	774.459.940
1 - Pessoal e Encargos Sociais	372.946.513	264.459.717	637.406.230
100 - Recursos Ordinários	372.946.513	154.884.010	527.830.523
156 - Contribuição do Servidor para o Plano de Seguridade Social do Servidor Público		44.296.109	44.296.109
169 - Contribuição Patronal para o Plano de Seguridade Social do Servidor Público		65.279.598	65.279.598
2 - Juros e Encargos da Dívida	890.110		890.110
100 - Recursos Ordinários	890.110		890.110
3 - Outras Despesas Correntes	91.858.294	10.730.452	102.588.746
100 - Recursos Ordinários	84.857.880	10.730.452	95.588.332
148 - Operações de Crédito Externas - em Moeda	7.000.414		7.000.414
4 - Investimentos	33.574.854		33.574.854
100 - Recursos Ordinários	32.195.267		32.195.267
148 - Operações de Crédito Externas - em Moeda	1.379.587		1.379.587
03101 - Tribunal de Contas da União	499.269.771	275.190.169	774.459.940
1 - Pessoal e Encargos Sociais	372.946.513	264.459.717	637.406.230
100 - Recursos Ordinários	372.946.513	154.884.010	527.830.523
156 - Contribuição do Servidor para o Plano de Seguridade Social do Servidor Público		44.296.109	44.296.109
169 - Contribuição Patronal para o Plano de Seguridade Social do Servidor Público		65.279.598	65.279.598
2 - Juros e Encargos da Dívida	890.110		890.110
100 - Recursos Ordinários	890.110		890.110

Quadro 7 - Despesas dos Orçamentos Fiscal e da Seguridade Social por Poder, Órgão, Unidade Orçamentária, Fontes de Recursos e Grupos de Natureza de Despesa

R\$ 1,00

LDO-2005, Anexo II, Inciso VII

Recursos de Todas as Fontes

Poder / Órgão	Fiscal	Seguridade Social	Total
GND / Fonte			
3 - Outras Despesas Correntes	91.858.294	10.730.452	102.588.746
100 - Recursos Ordinários	84.857.880	10.730.452	95.588.332
148 - Operações de Crédito Externas - em Moeda	7.000.414		7.000.414
4 - Investimentos	33.574.854		33.574.854
100 - Recursos Ordinários	32.195.267		32.195.267
148 - Operações de Crédito Externas - em Moeda	1.379.587		1.379.587
PODER JUDICIÁRIO	13.762.286.926	2.964.026.841	16.726.315.767
1 - Pessoal e Encargos Sociais	9.953.759.693	2.763.768.522	12.717.528.215
100 - Recursos Ordinários	9.953.759.693	701.410.868	10.655.170.561
156 - Contribuição do Servidor para o Plano de Seguridade Social do Servidor Público		833.710.518	833.710.518
169 - Contribuição Patronal para o Plano de Seguridade Social do Servidor Público		1.228.647.136	1.228.647.136
3 - Outras Despesas Correntes	3.141.397.219	199.388.800	3.340.786.019
100 - Recursos Ordinários	3.110.207.419	199.388.800	3.309.596.219
150 - Recursos Próprios Não-Financeiros	3.975.138		3.975.138
174 - Taxas pelo Exercício do Poder de Polícia	10.514.097		10.514.097
181 - Recursos de Convênios	16.700.565		16.700.565
4 - Investimentos	601.327.272	871.519	602.198.791
100 - Recursos Ordinários	563.674.447	871.519	564.545.966
150 - Recursos Próprios Não-Financeiros	603.825		603.825
181 - Recursos de Convênios	5.450.000		5.450.000
195 - Doações de Entidades Internacionais	31.599.000		31.599.000
5 - Inversões Financeiras	65.802.742		65.802.742
100 - Recursos Ordinários	65.802.742		65.802.742
10000 - Supremo Tribunal Federal	222.352.961	73.008.461	295.361.422
1 - Pessoal e Encargos Sociais	102.911.045	66.487.877	169.398.922
100 - Recursos Ordinários	102.911.045	41.806.217	144.717.262
156 - Contribuição do Servidor para o Plano de Seguridade Social do Servidor Público		9.977.590	9.977.590
169 - Contribuição Patronal para o Plano de Seguridade Social do Servidor Público		14.704.070	14.704.070
3 - Outras Despesas Correntes	95.264.665	6.455.960	101.720.625
100 - Recursos Ordinários	95.264.665	6.455.960	101.720.625
4 - Investimentos	24.177.251	64.624	24.241.875
100 - Recursos Ordinários	24.177.251	64.624	24.241.875
10101 - Supremo Tribunal Federal	222.352.961	73.008.461	295.361.422
1 - Pessoal e Encargos Sociais	102.911.045	66.487.877	169.398.922
100 - Recursos Ordinários	102.911.045	41.806.217	144.717.262
156 - Contribuição do Servidor para o Plano de Seguridade Social do Servidor Público		9.977.590	9.977.590
169 - Contribuição Patronal para o Plano de Seguridade Social do Servidor Público		14.704.070	14.704.070
3 - Outras Despesas Correntes	95.264.665	6.455.960	101.720.625
100 - Recursos Ordinários	95.264.665	6.455.960	101.720.625
4 - Investimentos	24.177.251	64.624	24.241.875
100 - Recursos Ordinários	24.177.251	64.624	24.241.875
11000 - Superior Tribunal de Justiça	443.650.787	135.659.463	579.310.250
1 - Pessoal e Encargos Sociais	294.839.187	124.029.463	418.868.650
100 - Recursos Ordinários	294.839.187	50.227.339	345.066.526
156 - Contribuição do Servidor para o Plano de Seguridade Social do Servidor Público		29.834.596	29.834.596
169 - Contribuição Patronal para o Plano de Seguridade Social do Servidor Público		43.967.528	43.967.528
3 - Outras Despesas Correntes	94.222.405	11.600.000	105.822.405
100 - Recursos Ordinários	78.962.496	11.600.000	90.562.496
150 - Recursos Próprios Não-Financeiros	259.909		259.909
181 - Recursos de Convênios	15.000.000		15.000.000
4 - Investimentos	54.589.195	30.000	54.619.195
100 - Recursos Ordinários	17.990.195	30.000	18.020.195
181 - Recursos de Convênios	5.000.000		5.000.000
195 - Doações de Entidades Internacionais	31.599.000		31.599.000
11101 - Superior Tribunal de Justiça	443.650.787	135.659.463	579.310.250
1 - Pessoal e Encargos Sociais	294.839.187	124.029.463	418.868.650
100 - Recursos Ordinários	294.839.187	50.227.339	345.066.526
156 - Contribuição do Servidor para o Plano de Seguridade Social do Servidor Público		29.834.596	29.834.596
169 - Contribuição Patronal para o Plano de Seguridade Social do Servidor Público		43.967.528	43.967.528
3 - Outras Despesas Correntes	94.222.405	11.600.000	105.822.405
100 - Recursos Ordinários	78.962.496	11.600.000	90.562.496

Quadro 7 - Despesas dos Orçamentos Fiscal e da Seguridade Social por Poder, Órgão, Unidade Orçamentária, Fontes de Recursos e Grupos de Natureza de Despesa

R\$ 1,00

LDO-2005, Anexo II, Inciso VII

Recursos de Todas as Fontes

Poder / Órgão	Fiscal	Seguridade Social	Total
GND / Fonte			
150 - Recursos Próprios Não-Financeiros	259.909		259.909
181 - Recursos de Convênios	15.000.000		15.000.000
4 - Investimentos	54.589.195	30.000	54.619.195
100 - Recursos Ordinários	17.990.195	30.000	18.020.195
181 - Recursos de Convênios	5.000.000		5.000.000
195 - Doações de Entidades Internacionais	31.599.000		31.599.000
12000 - Justiça Federal	5.229.245.219	474.079.635	5.703.324.854
1 - Pessoal e Encargos Sociais	3.473.158.523	408.161.679	3.881.320.202
100 - Recursos Ordinários	3.473.158.523		3.473.158.523
156 - Contribuição do Servidor para o Plano de Seguridade Social do Servidor Público		159.062.042	159.062.042
169 - Contribuição Patronal para o Plano de Seguridade Social do Servidor Público		249.099.637	249.099.637
3 - Outras Despesas Correntes	1.558.954.155	65.788.276	1.624.742.431
100 - Recursos Ordinários	1.558.453.590	65.788.276	1.624.241.866
181 - Recursos de Convênios	500.565		500.565
4 - Investimentos	140.179.603	129.680	140.309.283
100 - Recursos Ordinários	140.179.603	129.680	140.309.283
5 - Inversões Financeiras	56.952.938		56.952.938
100 - Recursos Ordinários	56.952.938		56.952.938
12101 - Justiça Federal de Primeiro Grau	2.441.111.358	385.940.214	2.827.051.572
1 - Pessoal e Encargos Sociais	1.848.560.637	336.331.338	2.184.891.975
100 - Recursos Ordinários	1.848.560.637		1.848.560.637
156 - Contribuição do Servidor para o Plano de Seguridade Social do Servidor Público		98.386.642	98.386.642
169 - Contribuição Patronal para o Plano de Seguridade Social do Servidor Público		237.944.696	237.944.696
3 - Outras Despesas Correntes	470.827.438	49.568.876	520.396.314
100 - Recursos Ordinários	470.827.438	49.568.876	520.396.314
4 - Investimentos	121.723.283	40.000	121.763.283
100 - Recursos Ordinários	121.723.283	40.000	121.763.283
12102 - Tribunal Regional Federal da 1a. Região	770.915.745	15.069.214	785.984.959
1 - Pessoal e Encargos Sociais	466.349.735	11.464.174	477.813.909
100 - Recursos Ordinários	466.349.735		466.349.735
156 - Contribuição do Servidor para o Plano de Seguridade Social do Servidor Público		11.464.174	11.464.174
3 - Outras Despesas Correntes	286.899.446	3.605.040	290.504.486
100 - Recursos Ordinários	286.398.881	3.605.040	290.003.921
181 - Recursos de Convênios	500.565		500.565
4 - Investimentos	5.950.000		5.950.000
100 - Recursos Ordinários	5.950.000		5.950.000
5 - Inversões Financeiras	11.716.564		11.716.564
100 - Recursos Ordinários	11.716.564		11.716.564
12103 - Tribunal Regional Federal da 2a. Região	411.793.261	18.038.136	429.831.397
1 - Pessoal e Encargos Sociais	326.719.346	15.560.616	342.279.962
100 - Recursos Ordinários	326.719.346		326.719.346
156 - Contribuição do Servidor para o Plano de Seguridade Social do Servidor Público		14.983.030	14.983.030
169 - Contribuição Patronal para o Plano de Seguridade Social do Servidor Público		577.586	577.586
3 - Outras Despesas Correntes	75.151.668	2.437.520	77.589.188
100 - Recursos Ordinários	75.151.668	2.437.520	77.589.188
4 - Investimentos	3.245.000	40.000	3.285.000
100 - Recursos Ordinários	3.245.000	40.000	3.285.000
5 - Inversões Financeiras	6.677.247		6.677.247
100 - Recursos Ordinários	6.677.247		6.677.247
12104 - Tribunal Regional Federal da 3a. Região	443.743.238	26.355.566	470.098.804
1 - Pessoal e Encargos Sociais	234.956.030	21.817.406	256.773.436
100 - Recursos Ordinários	234.956.030		234.956.030
156 - Contribuição do Servidor para o Plano de Seguridade Social do Servidor Público		11.240.051	11.240.051
169 - Contribuição Patronal para o Plano de Seguridade Social do Servidor Público		10.577.355	10.577.355
3 - Outras Despesas Correntes	197.316.228	4.488.480	201.804.708
100 - Recursos Ordinários	197.316.228	4.488.480	201.804.708
4 - Investimentos	5.110.391	49.680	5.160.071
100 - Recursos Ordinários	5.110.391	49.680	5.160.071
5 - Inversões Financeiras	6.360.589		6.360.589
100 - Recursos Ordinários	6.360.589		6.360.589
12105 - Tribunal Regional Federal da 4a. Região	936.546.642	19.450.031	955.996.673

Quadro 7 - Despesas dos Orçamentos Fiscal e da Seguridade Social por Poder, Órgão, Unidade Orçamentária, Fontes de Recursos e Grupos de Natureza de Despesa

R\$ 1,00

LDO-2005, Anexo II, Inciso VII

Recursos de Todas as Fontes

Poder / Órgão	Fiscal	Seguridade Social	Total
GND / Fonte			
1 - Pessoal e Encargos Sociais	409.268.868	16.514.591	425.783.459
100 - Recursos Ordinários	409.268.868		409.268.868
156 - Contribuição do Servidor para o Plano de Seguridade Social do Servidor Público		16.514.591	16.514.591
3 - Outras Despesas Correntes	494.372.013	2.935.440	497.307.453
100 - Recursos Ordinários	494.372.013	2.935.440	497.307.453
4 - Investimentos	1.621.929		1.621.929
100 - Recursos Ordinários	1.621.929		1.621.929
5 - Inversões Financeiras	31.283.832		31.283.832
100 - Recursos Ordinários	31.283.832		31.283.832
12106 - Tribunal Regional Federal da 5a. Região	225.134.975	9.226.474	234.361.449
1 - Pessoal e Encargos Sociais	187.303.907	6.473.554	193.777.461
100 - Recursos Ordinários	187.303.907		187.303.907
156 - Contribuição do Servidor para o Plano de Seguridade Social do Servidor Público		6.473.554	6.473.554
3 - Outras Despesas Correntes	34.387.362	2.752.920	37.140.282
100 - Recursos Ordinários	34.387.362	2.752.920	37.140.282
4 - Investimentos	2.529.000		2.529.000
100 - Recursos Ordinários	2.529.000		2.529.000
5 - Inversões Financeiras	914.706		914.706
100 - Recursos Ordinários	914.706		914.706
13000 - Justiça Militar da União	97.012.514	85.501.572	182.514.086
1 - Pessoal e Encargos Sociais	70.712.514	81.801.572	152.514.086
100 - Recursos Ordinários	70.712.514	56.350.853	127.063.367
156 - Contribuição do Servidor para o Plano de Seguridade Social do Servidor Público		10.288.483	10.288.483
169 - Contribuição Patronal para o Plano de Seguridade Social do Servidor Público		15.162.236	15.162.236
3 - Outras Despesas Correntes	20.625.000	3.665.000	24.290.000
100 - Recursos Ordinários	20.625.000	3.665.000	24.290.000
4 - Investimentos	5.675.000	35.000	5.710.000
100 - Recursos Ordinários	5.675.000	35.000	5.710.000
13101 - Justiça Militar da União	97.012.514	85.501.572	182.514.086
1 - Pessoal e Encargos Sociais	70.712.514	81.801.572	152.514.086
100 - Recursos Ordinários	70.712.514	56.350.853	127.063.367
156 - Contribuição do Servidor para o Plano de Seguridade Social do Servidor Público		10.288.483	10.288.483
169 - Contribuição Patronal para o Plano de Seguridade Social do Servidor Público		15.162.236	15.162.236
3 - Outras Despesas Correntes	20.625.000	3.665.000	24.290.000
100 - Recursos Ordinários	20.625.000	3.665.000	24.290.000
4 - Investimentos	5.675.000	35.000	5.710.000
100 - Recursos Ordinários	5.675.000	35.000	5.710.000
14000 - Justiça Eleitoral	2.029.004.594	447.871.971	2.476.876.565
1 - Pessoal e Encargos Sociais	1.256.331.952	416.683.913	1.673.015.865
100 - Recursos Ordinários	1.256.331.952	101.781.818	1.358.113.770
156 - Contribuição do Servidor para o Plano de Seguridade Social do Servidor Público		133.237.343	133.237.343
169 - Contribuição Patronal para o Plano de Seguridade Social do Servidor Público		181.664.752	181.664.752
3 - Outras Despesas Correntes	714.478.712	30.969.612	745.448.324
100 - Recursos Ordinários	702.332.080	30.969.612	733.301.692
150 - Recursos Próprios Não-Financeiros	1.632.535		1.632.535
174 - Taxas pelo Exercício do Poder de Polícia	10.514.097		10.514.097
4 - Investimentos	49.759.150	218.446	49.977.596
100 - Recursos Ordinários	49.759.150	218.446	49.977.596
5 - Inversões Financeiras	8.434.780		8.434.780
100 - Recursos Ordinários	8.434.780		8.434.780
14101 - Tribunal Superior Eleitoral	749.337.110	42.942.614	792.279.724
1 - Pessoal e Encargos Sociais	316.145.990	40.610.875	356.756.865
100 - Recursos Ordinários	316.145.990		316.145.990
156 - Contribuição do Servidor para o Plano de Seguridade Social do Servidor Público		13.050.707	13.050.707
169 - Contribuição Patronal para o Plano de Seguridade Social do Servidor Público		27.560.168	27.560.168
3 - Outras Despesas Correntes	420.441.120	2.321.739	422.762.859
100 - Recursos Ordinários	420.022.189	2.321.739	422.343.928
150 - Recursos Próprios Não-Financeiros	418.931		418.931
4 - Investimentos	12.750.000	10.000	12.760.000
100 - Recursos Ordinários	12.750.000	10.000	12.760.000

Quadro 7 - Despesas dos Orçamentos Fiscal e da Seguridade Social por Poder, Órgão, Unidade Orçamentária, Fontes de Recursos e Grupos de Natureza de Despesa

R\$ 1,00

LDO-2005, Anexo II, Inciso VII

Recursos de Todas as Fontes

Poder / Órgão GND / Fonte	Fiscal	Seguridade Social	Total
14102 - Tribunal Regional Eleitoral do Acre	13.671.000	1.604.000	15.275.000
1 - Pessoal e Encargos Sociais	9.592.000	1.195.000	10.787.000
100 - Recursos Ordinários	9.592.000		9.592.000
156 - Contribuição do Servidor para o Plano de Seguridade Social do Servidor Público		385.853	385.853
169 - Contribuição Patronal para o Plano de Seguridade Social do Servidor Público		809.147	809.147
3 - Outras Despesas Correntes	3.049.000	406.000	3.455.000
100 - Recursos Ordinários	3.049.000	406.000	3.455.000
4 - Investimentos	1.030.000	3.000	1.033.000
100 - Recursos Ordinários	1.030.000	3.000	1.033.000
14103 - Tribunal Regional Eleitoral de Alagoas	25.790.000	4.528.000	30.318.000
1 - Pessoal e Encargos Sociais	21.586.000	3.865.000	25.451.000
100 - Recursos Ordinários	21.586.000		21.586.000
156 - Contribuição do Servidor para o Plano de Seguridade Social do Servidor Público		910.386	910.386
169 - Contribuição Patronal para o Plano de Seguridade Social do Servidor Público		2.954.614	2.954.614
3 - Outras Despesas Correntes	2.604.000	663.000	3.267.000
100 - Recursos Ordinários	2.604.000	663.000	3.267.000
4 - Investimentos	1.600.000		1.600.000
100 - Recursos Ordinários	1.600.000		1.600.000
14104 - Tribunal Regional Eleitoral do Amazonas	32.122.962	4.838.038	36.961.000
1 - Pessoal e Encargos Sociais	25.976.962	4.051.038	30.028.000
100 - Recursos Ordinários	25.976.962		25.976.962
156 - Contribuição do Servidor para o Plano de Seguridade Social do Servidor Público		1.074.106	1.074.106
169 - Contribuição Patronal para o Plano de Seguridade Social do Servidor Público		2.976.932	2.976.932
3 - Outras Despesas Correntes	5.209.829	740.200	5.950.029
100 - Recursos Ordinários	5.209.829	740.200	5.950.029
4 - Investimentos	936.171	46.800	982.971
100 - Recursos Ordinários	936.171	46.800	982.971
14105 - Tribunal Regional Eleitoral da Bahia	64.213.362	24.529.638	88.743.000
1 - Pessoal e Encargos Sociais	53.751.000	23.524.000	77.275.000
100 - Recursos Ordinários	53.751.000		53.751.000
156 - Contribuição do Servidor para o Plano de Seguridade Social do Servidor Público		2.764.139	2.764.139
169 - Contribuição Patronal para o Plano de Seguridade Social do Servidor Público		20.759.861	20.759.861
3 - Outras Despesas Correntes	9.008.207	1.001.788	10.009.995
100 - Recursos Ordinários	9.008.207	1.001.788	10.009.995
4 - Investimentos	1.454.155	3.850	1.458.005
100 - Recursos Ordinários	1.454.155	3.850	1.458.005
14106 - Tribunal Regional Eleitoral do Ceará	44.988.513	19.279.487	64.268.000
1 - Pessoal e Encargos Sociais	38.245.000	18.262.000	56.507.000
100 - Recursos Ordinários	38.245.000		38.245.000
156 - Contribuição do Servidor para o Plano de Seguridade Social do Servidor Público		2.021.264	2.021.264
169 - Contribuição Patronal para o Plano de Seguridade Social do Servidor Público		16.240.736	16.240.736
3 - Outras Despesas Correntes	5.544.513	1.017.487	6.562.000
100 - Recursos Ordinários	5.544.513	1.017.487	6.562.000
4 - Investimentos	1.199.000		1.199.000
100 - Recursos Ordinários	1.199.000		1.199.000
14107 - Tribunal Regional Eleitoral do Distrito Federal	32.833.095	11.114.905	43.948.000
1 - Pessoal e Encargos Sociais	23.894.000	9.578.000	33.472.000
100 - Recursos Ordinários	23.894.000		23.894.000
156 - Contribuição do Servidor para o Plano de Seguridade Social do Servidor Público		1.197.299	1.197.299
169 - Contribuição Patronal para o Plano de Seguridade Social do Servidor Público		8.380.701	8.380.701
3 - Outras Despesas Correntes	8.019.095	1.496.905	9.516.000
100 - Recursos Ordinários	8.019.095	1.496.905	9.516.000
4 - Investimentos	920.000	40.000	960.000
100 - Recursos Ordinários	920.000	40.000	960.000
14108 - Tribunal Regional Eleitoral do Espírito Santo	25.500.250	7.682.750	33.183.000
1 - Pessoal e Encargos Sociais	19.272.000	7.160.000	26.432.000
100 - Recursos Ordinários	19.272.000		19.272.000
156 - Contribuição do Servidor para o Plano de Seguridade Social do Servidor Público		945.477	945.477
169 - Contribuição Patronal para o Plano de Seguridade Social do Servidor Público		6.214.523	6.214.523

Quadro 7 - Despesas dos Orçamentos Fiscal e da Seguridade Social por Poder, Órgão, Unidade Orçamentária, Fontes de Recursos e Grupos de Natureza de Despesa

R\$ 1,00

LDO-2005, Anexo II, Inscrito VII

Recursos de Todas as Fontes

Poder / Órgão	Fiscal	Seguridade Social	Total
GND / Fonte			
3 - Outras Despesas Correntes	4.209.070	522.750	4.731.820
100 - Recursos Ordinários	4.209.070	522.750	4.731.820
4 - Investimentos	2.019.180		2.019.180
100 - Recursos Ordinários	2.019.180		2.019.180
14109 - Tribunal Regional Eleitoral de Goiás	36.654.148	9.535.852	46.190.000
1 - Pessoal e Encargos Sociais	28.381.000	8.220.000	36.601.000
100 - Recursos Ordinários	28.381.000		28.381.000
156 - Contribuição do Servidor para o Plano de Seguridade Social do Servidor Público		1.309.224	1.309.224
169 - Contribuição Patronal para o Plano de Seguridade Social do Servidor Público		6.910.776	6.910.776
3 - Outras Despesas Correntes	5.859.806	1.315.852	7.175.658
100 - Recursos Ordinários	5.859.806	1.315.852	7.175.658
4 - Investimentos	2.413.342		2.413.342
100 - Recursos Ordinários	2.413.342		2.413.342
14110 - Tribunal Regional Eleitoral do Maranhão	35.934.993	9.110.007	45.045.000
1 - Pessoal e Encargos Sociais	28.316.000	8.360.000	36.676.000
100 - Recursos Ordinários	28.316.000		28.316.000
156 - Contribuição do Servidor para o Plano de Seguridade Social do Servidor Público		1.311.906	1.311.906
169 - Contribuição Patronal para o Plano de Seguridade Social do Servidor Público		7.048.094	7.048.094
3 - Outras Despesas Correntes	5.761.993	740.007	6.502.000
100 - Recursos Ordinários	5.761.993	740.007	6.502.000
4 - Investimentos	1.857.000	10.000	1.867.000
100 - Recursos Ordinários	1.857.000	10.000	1.867.000
14111 - Tribunal Regional Eleitoral de Mato Grosso	26.034.000	6.116.000	32.150.000
1 - Pessoal e Encargos Sociais	20.206.000	5.194.000	25.400.000
100 - Recursos Ordinários	20.206.000		20.206.000
156 - Contribuição do Servidor para o Plano de Seguridade Social do Servidor Público		908.562	908.562
169 - Contribuição Patronal para o Plano de Seguridade Social do Servidor Público		4.285.438	4.285.438
3 - Outras Despesas Correntes	5.028.000	911.000	5.939.000
100 - Recursos Ordinários	5.028.000	911.000	5.939.000
4 - Investimentos	800.000	11.000	811.000
100 - Recursos Ordinários	800.000	11.000	811.000
14112 - Tribunal Regional Eleitoral de Mato Grosso do Sul	25.741.435	3.295.565	29.037.000
1 - Pessoal e Encargos Sociais	20.746.000	2.643.000	23.389.000
100 - Recursos Ordinários	20.746.000		20.746.000
156 - Contribuição do Servidor para o Plano de Seguridade Social do Servidor Público		836.628	836.628
169 - Contribuição Patronal para o Plano de Seguridade Social do Servidor Público		1.806.372	1.806.372
3 - Outras Despesas Correntes	3.831.435	641.565	4.473.000
100 - Recursos Ordinários	3.831.435	641.565	4.473.000
4 - Investimentos	1.164.000	11.000	1.175.000
100 - Recursos Ordinários	1.164.000	11.000	1.175.000
14113 - Tribunal Regional Eleitoral de Minas Gerais	113.404.000	36.869.000	150.273.000
1 - Pessoal e Encargos Sociais	97.720.000	33.749.000	131.469.000
100 - Recursos Ordinários	97.720.000		97.720.000
156 - Contribuição do Servidor para o Plano de Seguridade Social do Servidor Público		4.702.667	4.702.667
169 - Contribuição Patronal para o Plano de Seguridade Social do Servidor Público		29.046.333	29.046.333
3 - Outras Despesas Correntes	15.314.000	3.116.000	18.430.000
100 - Recursos Ordinários	15.314.000	3.116.000	18.430.000
4 - Investimentos	370.000	4.000	374.000
100 - Recursos Ordinários	370.000	4.000	374.000
14114 - Tribunal Regional Eleitoral do Pará	35.127.019	10.251.981	45.379.000
1 - Pessoal e Encargos Sociais	27.994.000	9.524.000	37.518.000
100 - Recursos Ordinários	27.994.000		27.994.000
156 - Contribuição do Servidor para o Plano de Seguridade Social do Servidor Público		1.342.025	1.342.025
169 - Contribuição Patronal para o Plano de Seguridade Social do Servidor Público		8.181.975	8.181.975
3 - Outras Despesas Correntes	5.292.018	727.981	6.019.999
100 - Recursos Ordinários	5.292.018	727.981	6.019.999
4 - Investimentos	1.841.001		1.841.001
100 - Recursos Ordinários	1.841.001		1.841.001
14115 - Tribunal Regional Eleitoral da Paraíba	35.296.251	7.585.749	42.882.000
1 - Pessoal e Encargos Sociais	28.288.000	6.805.000	35.093.000

Quadro 7 - Despesas dos Orçamentos Fiscal e da Seguridade Social por Poder, Órgão, Unidade Orçamentária, Fontes de Recursos e Grupos de Natureza de Despesa

R\$ 1,00

LDO-2005, Anexo II, Inciso VII

Recursos de Todas as Fontes

Poder / Órgão	Fiscal	Seguridade Social	Total
GND / Fonte			
100 - Recursos Ordinários	28.288.000	804.217	29.092.217
156 - Contribuição do Servidor para o Plano de Seguridade Social do Servidor Público		1.255.282	1.255.282
169 - Contribuição Patronal para o Plano de Seguridade Social do Servidor Público		4.745.501	4.745.501
3 - Outras Despesas Correntes	6.319.251	780.749	7.100.000
100 - Recursos Ordinários	6.319.251	780.749	7.100.000
4 - Investimentos	689.000		689.000
100 - Recursos Ordinários	689.000		689.000
14116 - Tribunal Regional Eleitoral do Paraná	61.046.000	17.769.000	78.815.000
1 - Pessoal e Encargos Sociais	51.553.000	16.800.000	68.353.000
100 - Recursos Ordinários	51.553.000		51.553.000
156 - Contribuição do Servidor para o Plano de Seguridade Social do Servidor Público		13.408.667	13.408.667
169 - Contribuição Patronal para o Plano de Seguridade Social do Servidor Público		3.391.333	3.391.333
3 - Outras Despesas Correntes	8.443.000	964.000	9.407.000
100 - Recursos Ordinários	8.443.000	964.000	9.407.000
4 - Investimentos	1.050.000	5.000	1.055.000
100 - Recursos Ordinários	1.050.000	5.000	1.055.000
14117 - Tribunal Regional Eleitoral de Pernambuco	58.694.000	20.088.000	78.782.000
1 - Pessoal e Encargos Sociais	45.919.000	18.674.000	64.593.000
100 - Recursos Ordinários	45.919.000		45.919.000
156 - Contribuição do Servidor para o Plano de Seguridade Social do Servidor Público		15.469.220	15.469.220
169 - Contribuição Patronal para o Plano de Seguridade Social do Servidor Público		3.204.780	3.204.780
3 - Outras Despesas Correntes	11.240.651	1.380.000	12.620.651
100 - Recursos Ordinários	11.240.651	1.380.000	12.620.651
4 - Investimentos	1.534.349	34.000	1.568.349
100 - Recursos Ordinários	1.534.349	34.000	1.568.349
14118 - Tribunal Regional Eleitoral do Piauí	35.854.000	9.253.000	45.107.000
1 - Pessoal e Encargos Sociais	30.151.000	8.453.000	38.604.000
100 - Recursos Ordinários	30.151.000		30.151.000
156 - Contribuição do Servidor para o Plano de Seguridade Social do Servidor Público		6.537.663	6.537.663
169 - Contribuição Patronal para o Plano de Seguridade Social do Servidor Público		1.915.337	1.915.337
3 - Outras Despesas Correntes	5.357.000	785.000	6.142.000
100 - Recursos Ordinários	5.357.000	785.000	6.142.000
4 - Investimentos	346.000	15.000	361.000
100 - Recursos Ordinários	346.000	15.000	361.000
14119 - Tribunal Regional Eleitoral do Rio de Janeiro	85.800.000	85.808.000	171.608.000
1 - Pessoal e Encargos Sociais	70.388.000	83.716.000	154.104.000
100 - Recursos Ordinários	70.388.000	26.443.691	96.831.691
156 - Contribuição do Servidor para o Plano de Seguridade Social do Servidor Público		49.626.442	49.626.442
169 - Contribuição Patronal para o Plano de Seguridade Social do Servidor Público		7.645.867	7.645.867
3 - Outras Despesas Correntes	13.861.000	2.087.000	15.948.000
100 - Recursos Ordinários	13.861.000	2.087.000	15.948.000
4 - Investimentos	1.551.000	5.000	1.556.000
100 - Recursos Ordinários	1.551.000	5.000	1.556.000
14120 - Tribunal Regional Eleitoral do Rio Grande do Norte	32.552.113	11.610.887	44.163.000
1 - Pessoal e Encargos Sociais	23.684.000	10.802.000	34.486.000
100 - Recursos Ordinários	23.684.000	7.857.408	31.541.408
156 - Contribuição do Servidor para o Plano de Seguridade Social do Servidor Público		1.233.570	1.233.570
169 - Contribuição Patronal para o Plano de Seguridade Social do Servidor Público		1.711.022	1.711.022
3 - Outras Despesas Correntes	4.606.863	805.474	5.412.337
100 - Recursos Ordinários	4.606.863	805.474	5.412.337
4 - Investimentos	4.261.250	3.413	4.264.663
100 - Recursos Ordinários	4.261.250	3.413	4.264.663
14121 - Tribunal Regional Eleitoral do Rio Grande do Sul	56.185.500	19.546.500	75.732.000
1 - Pessoal e Encargos Sociais	48.035.000	18.550.000	66.585.000
100 - Recursos Ordinários	48.035.000	12.864.631	60.899.631
156 - Contribuição do Servidor para o Plano de Seguridade Social do Servidor Público		2.381.756	2.381.756
169 - Contribuição Patronal para o Plano de Seguridade Social do Servidor Público		3.303.613	3.303.613
3 - Outras Despesas Correntes	7.398.500	996.500	8.395.000
100 - Recursos Ordinários	7.398.500	996.500	8.395.000

Quadro 7 - Despesas dos Orçamentos Fiscal e da Seguridade Social por Poder, Órgão, Unidade Orçamentária, Fontes de Recursos e Grupos de Natureza de Despesa

R\$ 1,00

LDO 2005, Anexo II, Inciso VII

Recursos de Todas as Fontes

Poder / Órgão	Fiscal	Seguridade Social	Total
GND / Fonte			
4 - Investimentos	752.000		752.000
100 - Recursos Ordinários	752.000		752.000
14122 - Tribunal Regional Eleitoral de Rondônia	20.517.128	997.872	21.515.000
1 - Pessoal e Encargos Sociais	17.082.000	586.000	17.668.000
100 - Recursos Ordinários	17.082.000		17.082.000
156 - Contribuição do Servidor para o Plano de Seguridade Social do Servidor Público		586.000	586.000
3 - Outras Despesas Correntes	2.823.128	411.872	3.235.000
100 - Recursos Ordinários	2.823.128	411.872	3.235.000
4 - Investimentos	612.000		612.000
100 - Recursos Ordinários	612.000		612.000
14123 - Tribunal Regional Eleitoral de Santa Catarina	40.642.000	15.304.000	55.946.000
1 - Pessoal e Encargos Sociais	32.252.000	14.549.000	46.801.000
100 - Recursos Ordinários	32.252.000	10.552.890	42.804.890
156 - Contribuição do Servidor para o Plano de Seguridade Social do Servidor Público		1.674.079	1.674.079
169 - Contribuição Patronal para o Plano de Seguridade Social do Servidor Público		2.322.031	2.322.031
3 - Outras Despesas Correntes	5.640.150	755.000	6.395.150
100 - Recursos Ordinários	5.640.150	755.000	6.395.150
4 - Investimentos	2.749.850		2.749.850
100 - Recursos Ordinários	2.749.850		2.749.850
14124 - Tribunal Regional Eleitoral de São Paulo	150.392.357	59.242.643	209.635.000
1 - Pessoal e Encargos Sociais	118.558.000	54.817.000	173.375.000
100 - Recursos Ordinários	118.558.000	40.013.351	158.571.351
156 - Contribuição do Servidor para o Plano de Seguridade Social do Servidor Público		6.201.652	6.201.652
169 - Contribuição Patronal para o Plano de Seguridade Social do Servidor Público		8.601.997	8.601.997
3 - Outras Despesas Correntes	21.880.621	4.425.643	26.306.264
100 - Recursos Ordinários	21.880.621	4.425.643	26.306.264
4 - Investimentos	1.518.956		1.518.956
100 - Recursos Ordinários	1.518.956		1.518.956
5 - Inversões Financeiras	8.434.780		8.434.780
100 - Recursos Ordinários	8.434.780		8.434.780
14125 - Tribunal Regional Eleitoral de Sergipe	21.011.610	5.633.390	26.645.000
1 - Pessoal e Encargos Sociais	17.796.000	5.210.000	23.006.000
100 - Recursos Ordinários	17.796.000	3.245.630	21.041.630
156 - Contribuição do Servidor para o Plano de Seguridade Social do Servidor Público		822.928	822.928
169 - Contribuição Patronal para o Plano de Seguridade Social do Servidor Público		1.141.442	1.141.442
3 - Outras Despesas Correntes	2.813.110	419.390	3.232.500
100 - Recursos Ordinários	2.813.110	419.390	3.232.500
4 - Investimentos	402.500	4.000	406.500
100 - Recursos Ordinários	402.500	4.000	406.500
14126 - Tribunal Regional Eleitoral de Tocantins	25.079.117	1.850.883	26.930.000
1 - Pessoal e Encargos Sociais	18.987.000	1.185.000	20.172.000
100 - Recursos Ordinários	18.987.000		18.987.000
156 - Contribuição do Servidor para o Plano de Seguridade Social do Servidor Público		721.556	721.556
169 - Contribuição Patronal para o Plano de Seguridade Social do Servidor Público		463.444	463.444
3 - Outras Despesas Correntes	3.687.117	653.500	4.340.617
100 - Recursos Ordinários	3.687.117	653.500	4.340.617
4 - Investimentos	2.405.000	12.383	2.417.383
100 - Recursos Ordinários	2.405.000	12.383	2.417.383
14127 - Tribunal Regional Eleitoral de Roraima	14.014.790	450.210	14.465.000
1 - Pessoal e Encargos Sociais	10.769.000	147.000	10.916.000
100 - Recursos Ordinários	10.769.000		10.769.000
156 - Contribuição do Servidor para o Plano de Seguridade Social do Servidor Público		147.000	147.000
3 - Outras Despesas Correntes	2.654.394	303.210	2.957.604
100 - Recursos Ordinários	2.654.394	303.210	2.957.604
4 - Investimentos	591.396		591.396
100 - Recursos Ordinários	591.396		591.396
14128 - Tribunal Regional Eleitoral do Amapá	16.122.000	1.034.000	17.156.000
1 - Pessoal e Encargos Sociais	11.044.000	454.000	11.498.000
100 - Recursos Ordinários	11.044.000		11.044.000
156 - Contribuição do Servidor para o Plano de Seguridade Social do Servidor		411.285	411.285

Quadro 7 - Despesas dos Orçamentos Fiscal e da Seguridade Social por Poder, Órgão, Unidade Orçamentária, Fontes de Recursos e Grupos de Natureza de Despesa

R\$ 1,00

LDO-2005, Anexo II, Inciso VII

Recursos de Todas as Fontes

Poder / Órgão	Fiscal	Seguridade Social	Total
GND / Fonte			
Público			
169 - Contribuição Patronal para o Plano de Seguridade Social do Servidor Público		42.715	42.715
3 - Outras Despesas Correntes	4.136.000	580.000	4.716.000
100 - Recursos Ordinários	4.136.000	580.000	4.716.000
4 - Investimentos	942.000		942.000
100 - Recursos Ordinários	942.000		942.000
14901 - Fundo Partidário	114.445.841		114.445.841
3 - Outras Despesas Correntes	114.445.841		114.445.841
100 - Recursos Ordinários	102.718.140		102.718.140
150 - Recursos Próprios Não-Financeiros	1.213.604		1.213.604
174 - Taxas pelo Exercício do Poder de Polícia	10.514.097		10.514.097
15000 - Justiça do Trabalho	5.081.066.172	1.569.907.937	6.650.974.109
1 - Pessoal e Encargos Sociais	4.221.736.793	1.498.954.216	5.720.691.009
100 - Recursos Ordinários	4.221.736.793	396.777.032	4.618.513.825
156 - Contribuição do Servidor para o Plano de Seguridade Social do Servidor Público		445.556.429	445.556.429
169 - Contribuição Patronal para o Plano de Seguridade Social do Servidor Público		656.620.755	656.620.755
3 - Outras Despesas Correntes	569.243.171	70.634.952	639.878.123
100 - Recursos Ordinários	567.478.685	70.634.952	638.113.637
150 - Recursos Próprios Não-Financeiros	1.764.486		1.764.486
4 - Investimentos	289.671.184	318.769	289.989.953
100 - Recursos Ordinários	289.671.184	318.769	289.989.953
5 - Inversões Financeiras	415.024		415.024
100 - Recursos Ordinários	415.024		415.024
15101 - Tribunal Superior do Trabalho	672.945.972	142.673.076	815.619.048
1 - Pessoal e Encargos Sociais	414.376.215	135.843.876	550.220.091
100 - Recursos Ordinários	414.376.215		414.376.215
156 - Contribuição do Servidor para o Plano de Seguridade Social do Servidor Público		56.126.858	56.126.858
169 - Contribuição Patronal para o Plano de Seguridade Social do Servidor Público		79.717.018	79.717.018
3 - Outras Despesas Correntes	98.579.224	6.775.850	105.355.074
100 - Recursos Ordinários	96.814.738	6.775.850	103.590.588
150 - Recursos Próprios Não-Financeiros	1.764.486		1.764.486
4 - Investimentos	159.990.533	53.350	160.043.883
100 - Recursos Ordinários	159.990.533	53.350	160.043.883
15102 - Tribunal Regional do Trabalho da 1a. Região - Rio de Janeiro	460.813.055	225.667.379	686.480.434
1 - Pessoal e Encargos Sociais	385.161.632	221.448.219	606.609.851
100 - Recursos Ordinários	385.161.632	20.829.956	405.991.588
156 - Contribuição do Servidor para o Plano de Seguridade Social do Servidor Público		106.787.728	106.787.728
169 - Contribuição Patronal para o Plano de Seguridade Social do Servidor Público		93.830.535	93.830.535
3 - Outras Despesas Correntes	52.992.965	4.219.160	57.212.125
100 - Recursos Ordinários	52.992.965	4.219.160	57.212.125
4 - Investimentos	22.658.458		22.658.458
100 - Recursos Ordinários	22.658.458		22.658.458
15103 - Tribunal Regional do Trabalho da 2a. Região - São Paulo	434.921.734	235.727.268	670.649.002
1 - Pessoal e Encargos Sociais	365.855.391	225.682.380	591.537.771
100 - Recursos Ordinários	365.855.391	13.909.683	379.765.074
156 - Contribuição do Servidor para o Plano de Seguridade Social do Servidor Público		36.634.184	36.634.184
169 - Contribuição Patronal para o Plano de Seguridade Social do Servidor Público		175.138.513	175.138.513
3 - Outras Despesas Correntes	62.598.934	10.044.888	72.643.822
100 - Recursos Ordinários	62.598.934	10.044.888	72.643.822
4 - Investimentos	6.467.409		6.467.409
100 - Recursos Ordinários	6.467.409		6.467.409
15104 - Tribunal Regional do Trabalho da 3a. Região - Minas Gerais	447.929.097	175.839.000	623.768.097
1 - Pessoal e Encargos Sociais	398.144.244	169.839.000	567.983.244
100 - Recursos Ordinários	398.144.244	85.978.636	484.122.880
156 - Contribuição do Servidor para o Plano de Seguridade Social do Servidor Público		35.175.442	35.175.442
169 - Contribuição Patronal para o Plano de Seguridade Social do Servidor Público		48.684.922	48.684.922
3 - Outras Despesas Correntes	39.794.772	5.872.581	45.667.353
100 - Recursos Ordinários	39.794.772	5.872.581	45.667.353
4 - Investimentos	9.990.081	127.419	10.117.500
100 - Recursos Ordinários	9.990.081	127.419	10.117.500
15105 - Tribunal Regional do Trabalho da 4a. Região - Rio Grande do Sul	319.787.453	157.093.658	476.881.111

Quadro 7 - Despesas dos Orçamentos Fiscal e da Seguridade Social por Poder, Órgão, Unidade Orçamentária, Fontes de Recursos e Grupos de Natureza de Despesa

R\$ 1,00

LDO 2005, Anexo II, Inscrito VII

Recursos de Todas as Fontes

Poder / Órgão	Fiscal	Seguridade Social	Total
GND / Fonte			
1 - Pessoal e Encargos Sociais	277.241.695	154.553.658	431.795.353
100 - Recursos Ordinários	277.241.695	90.800.870	368.042.565
156 - Contribuição do Servidor para o Plano de Seguridade Social do Servidor Público		26.741.268	26.741.268
169 - Contribuição Patronal para o Plano de Seguridade Social do Servidor Público		37.011.520	37.011.520
3 - Outras Despesas Correntes	32.635.881	2.540.000	35.175.881
100 - Recursos Ordinários	32.635.881	2.540.000	35.175.881
4 - Investimentos	9.909.877		9.909.877
100 - Recursos Ordinários	9.909.877		9.909.877
15106 - Tribunal Regional do Trabalho da 5a. Região - Bahia	252.366.788	101.064.219	353.431.007
1 - Pessoal e Encargos Sociais	220.318.667	98.000.000	318.318.667
100 - Recursos Ordinários	220.318.667	51.001.573	271.320.240
156 - Contribuição do Servidor para o Plano de Seguridade Social do Servidor Público		19.713.609	19.713.609
169 - Contribuição Patronal para o Plano de Seguridade Social do Servidor Público		27.284.818	27.284.818
3 - Outras Despesas Correntes	28.107.516	3.064.219	31.171.735
100 - Recursos Ordinários	28.107.516	3.064.219	31.171.735
4 - Investimentos	3.940.605		3.940.605
100 - Recursos Ordinários	3.940.605		3.940.605
15107 - Tribunal Regional do Trabalho da 6a. Região - Pernambuco	244.323.777	66.967.774	311.291.551
1 - Pessoal e Encargos Sociais	219.386.769	65.187.647	284.574.416
100 - Recursos Ordinários	219.386.769	23.171.417	242.558.186
156 - Contribuição do Servidor para o Plano de Seguridade Social do Servidor Público		17.623.814	17.623.814
169 - Contribuição Patronal para o Plano de Seguridade Social do Servidor Público		24.392.416	24.392.416
3 - Outras Despesas Correntes	19.769.387	1.760.127	21.529.514
100 - Recursos Ordinários	19.769.387	1.760.127	21.529.514
4 - Investimentos	5.167.621	20.000	5.187.621
100 - Recursos Ordinários	5.167.621	20.000	5.187.621
15108 - Tribunal Regional do Trabalho da 7a. Região - Ceará	91.513.017	38.341.409	129.854.426
1 - Pessoal e Encargos Sociais	80.106.679	36.431.409	116.538.088
100 - Recursos Ordinários	80.106.679	19.225.045	99.331.724
156 - Contribuição do Servidor para o Plano de Seguridade Social do Servidor Público		7.217.253	7.217.253
169 - Contribuição Patronal para o Plano de Seguridade Social do Servidor Público		9.989.111	9.989.111
3 - Outras Despesas Correntes	9.833.501	1.900.000	11.733.501
100 - Recursos Ordinários	9.833.501	1.900.000	11.733.501
4 - Investimentos	1.572.837	10.000	1.582.837
100 - Recursos Ordinários	1.572.837	10.000	1.582.837
15109 - Tribunal Regional do Trabalho da 8a. Região - Pará/Amapá	169.276.226	56.137.445	225.413.671
1 - Pessoal e Encargos Sociais	148.789.960	54.745.035	203.534.995
100 - Recursos Ordinários	148.789.960	24.693.939	173.483.899
156 - Contribuição do Servidor para o Plano de Seguridade Social do Servidor Público		12.605.008	12.605.008
169 - Contribuição Patronal para o Plano de Seguridade Social do Servidor Público		17.446.088	17.446.088
3 - Outras Despesas Correntes	16.837.861	1.392.410	18.230.271
100 - Recursos Ordinários	16.837.861	1.392.410	18.230.271
4 - Investimentos	3.648.405		3.648.405
100 - Recursos Ordinários	3.648.405		3.648.405
15110 - Tribunal Regional do Trabalho da 9a. Região - Paraná	225.916.731	53.675.727	279.592.458
1 - Pessoal e Encargos Sociais	194.078.196	50.693.647	244.771.843
100 - Recursos Ordinários	194.078.196	14.554.103	208.632.299
156 - Contribuição do Servidor para o Plano de Seguridade Social do Servidor Público		15.158.823	15.158.823
169 - Contribuição Patronal para o Plano de Seguridade Social do Servidor Público		20.980.721	20.980.721
3 - Outras Despesas Correntes	23.185.255	2.957.080	26.142.335
100 - Recursos Ordinários	23.185.255	2.957.080	26.142.335
4 - Investimentos	8.653.280	25.000	8.678.280
100 - Recursos Ordinários	8.653.280	25.000	8.678.280
15111 - Tribunal Regional do Trabalho da 10a. Região - Distrito Federal/Tocantins	169.890.060	42.439.572	212.329.632
1 - Pessoal e Encargos Sociais	151.328.917	39.135.210	190.464.127
100 - Recursos Ordinários	151.328.917	11.013.973	162.342.890
156 - Contribuição do Servidor para o Plano de Seguridade Social do Servidor Público		11.795.524	11.795.524
169 - Contribuição Patronal para o Plano de Seguridade Social do Servidor Público		16.325.713	16.325.713

Quadro 7 - Despesas dos Orçamentos Fiscal e da Seguridade Social por Poder, Órgão, Unidade Orçamentária, Fontes de Recursos e Grupos de Natureza de Despesa

R\$ 1,00

LDO-2005, Anexo II, Inciso VII

Recursos de Todas as Fontes

Poder / Órgão	Fiscal	Seguridade Social	Total
GND / Fonte			
3 - Outras Despesas Correntes	16.087.835	3.304.362	19.392.197
100 - Recursos Ordinários	16.087.835	3.304.362	19.392.197
4 - Investimentos	2.473.308		2.473.308
100 - Recursos Ordinários	2.473.308		2.473.308
15112 - Tribunal Regional do Trabalho da 11a. Região - Amazonas/Roraima	153.861.642	30.450.343	184.311.985
1 - Pessoal e Encargos Sociais	139.785.881	28.560.343	168.346.224
100 - Recursos Ordinários	139.785.881	3.704.723	143.490.604
156 - Contribuição do Servidor para o Plano de Seguridade Social do Servidor Público		10.425.753	10.425.753
169 - Contribuição Patronal para o Plano de Seguridade Social do Servidor Público		14.429.867	14.429.867
3 - Outras Despesas Correntes	12.595.690	1.890.000	14.485.690
100 - Recursos Ordinários	12.595.690	1.890.000	14.485.690
4 - Investimentos	1.480.071		1.480.071
100 - Recursos Ordinários	1.480.071		1.480.071
15113 - Tribunal Regional do Trabalho da 12a. Região - Santa Catarina	196.541.119	48.031.239	244.572.358
1 - Pessoal e Encargos Sociais	175.050.545	46.471.239	221.521.784
100 - Recursos Ordinários	175.050.545	13.764.468	188.815.013
156 - Contribuição do Servidor para o Plano de Seguridade Social do Servidor Público		13.718.938	13.718.938
169 - Contribuição Patronal para o Plano de Seguridade Social do Servidor Público		18.987.833	18.987.833
3 - Outras Despesas Correntes	16.672.618	1.540.000	18.212.618
100 - Recursos Ordinários	16.672.618	1.540.000	18.212.618
4 - Investimentos	4.817.956	20.000	4.837.956
100 - Recursos Ordinários	4.817.956	20.000	4.837.956
15114 - Tribunal Regional do Trabalho da 13a. Região - Paraíba	133.725.456	19.064.617	152.790.073
1 - Pessoal e Encargos Sociais	120.609.547	16.762.617	137.372.164
100 - Recursos Ordinários	120.609.547		120.609.547
156 - Contribuição do Servidor para o Plano de Seguridade Social do Servidor Público		8.507.516	8.507.516
169 - Contribuição Patronal para o Plano de Seguridade Social do Servidor Público		8.255.101	8.255.101
3 - Outras Despesas Correntes	11.198.055	2.272.000	13.470.055
100 - Recursos Ordinários	11.198.055	2.272.000	13.470.055
4 - Investimentos	1.917.854	30.000	1.947.854
100 - Recursos Ordinários	1.917.854	30.000	1.947.854
15115 - Tribunal Regional do Trabalho da 14a. Região - Rondônia/Acre	91.870.179	14.430.100	106.300.279
1 - Pessoal e Encargos Sociais	80.280.995	11.930.100	92.211.095
100 - Recursos Ordinários	80.280.995		80.280.995
156 - Contribuição do Servidor para o Plano de Seguridade Social do Servidor Público		5.710.672	5.710.672
169 - Contribuição Patronal para o Plano de Seguridade Social do Servidor Público		6.219.428	6.219.428
3 - Outras Despesas Correntes	9.851.715	2.490.000	12.341.715
100 - Recursos Ordinários	9.851.715	2.490.000	12.341.715
4 - Investimentos	1.737.469	10.000	1.747.469
100 - Recursos Ordinários	1.737.469	10.000	1.747.469
15116 - Tribunal Regional do Trabalho da 15a. Região - Campinas/SP	402.771.992	94.708.981	497.480.973
1 - Pessoal e Encargos Sociais	350.336.608	88.993.981	439.330.589
100 - Recursos Ordinários	350.336.608	24.128.646	374.465.254
156 - Contribuição do Servidor para o Plano de Seguridade Social do Servidor Público		27.207.929	27.207.929
169 - Contribuição Patronal para o Plano de Seguridade Social do Servidor Público		37.657.406	37.657.406
3 - Outras Despesas Correntes	43.676.201	5.715.000	49.391.201
100 - Recursos Ordinários	43.676.201	5.715.000	49.391.201
4 - Investimentos	8.759.183		8.759.183
100 - Recursos Ordinários	8.759.183		8.759.183
15117 - Tribunal Regional do Trabalho da 16a. Região - Maranhão	54.758.636	6.942.421	61.701.057
1 - Pessoal e Encargos Sociais	44.600.685	5.959.486	50.560.171
100 - Recursos Ordinários	44.600.685		44.600.685
156 - Contribuição do Servidor para o Plano de Seguridade Social do Servidor Público		3.131.213	3.131.213
169 - Contribuição Patronal para o Plano de Seguridade Social do Servidor Público		2.828.273	2.828.273
3 - Outras Despesas Correntes	8.602.380	982.935	9.585.315
100 - Recursos Ordinários	8.602.380	982.935	9.585.315
4 - Investimentos	1.555.571		1.555.571
100 - Recursos Ordinários	1.555.571		1.555.571
15118 - Tribunal Regional do Trabalho da 17a. Região - Espírito Santo	74.208.475	9.830.000	84.038.475
1 - Pessoal e Encargos Sociais	63.393.097	8.130.000	71.523.097

Quadro 7 - Despesas dos Orçamentos Fiscal e da Seguridade Social por Poder, Órgão, Unidade Orçamentária, Fontes de Recursos e Grupos de Natureza de Despesa

R\$ 1,00

LDO-2005, Anexo II, Inciso VII

Recursos de Todas as Fontes

Poder / Órgão	Fiscal	Seguridade Social	Total
GND / Fonte			
100 - Recursos Ordinários	63.393.097		63.393.097
156 - Contribuição do Servidor para o Plano de Seguridade Social do Servidor Público		4.429.456	4.429.456
169 - Contribuição Patronal para o Plano de Seguridade Social do Servidor Público		3.700.544	3.700.544
3 - Outras Despesas Correntes	9.246.541	1.700.000	10.946.541
100 - Recursos Ordinários	9.246.541	1.700.000	10.946.541
4 - Investimentos	1.568.837		1.568.837
100 - Recursos Ordinários	1.568.837		1.568.837
15119 - Tribunal Regional do Trabalho da 18a. Região - Goiás	95.454.418	11.295.000	106.749.418
1 - Pessoal e Encargos Sociais	80.874.493	9.295.000	90.169.493
100 - Recursos Ordinários	80.874.493		80.874.493
156 - Contribuição do Servidor para o Plano de Seguridade Social do Servidor Público		5.584.235	5.584.235
169 - Contribuição Patronal para o Plano de Seguridade Social do Servidor Público		3.710.765	3.710.765
3 - Outras Despesas Correntes	12.197.456	2.000.000	14.197.456
100 - Recursos Ordinários	12.197.456	2.000.000	14.197.456
4 - Investimentos	1.967.445		1.967.445
100 - Recursos Ordinários	1.967.445		1.967.445
5 - Inversões Financeiras	415.024		415.024
100 - Recursos Ordinários	415.024		415.024
15120 - Tribunal Regional do Trabalho da 19a. Região - Alagoas	60.017.795	7.373.000	67.390.795
1 - Pessoal e Encargos Sociais	50.691.323	5.818.000	56.509.323
100 - Recursos Ordinários	50.691.323		50.691.323
156 - Contribuição do Servidor para o Plano de Seguridade Social do Servidor Público		3.499.646	3.499.646
169 - Contribuição Patronal para o Plano de Seguridade Social do Servidor Público		2.318.354	2.318.354
3 - Outras Despesas Correntes	8.375.569	1.555.000	9.930.569
100 - Recursos Ordinários	8.375.569	1.555.000	9.930.569
4 - Investimentos	950.903		950.903
100 - Recursos Ordinários	950.903		950.903
15121 - Tribunal Regional do Trabalho da 20a. Região - Sergipe	62.184.414	6.210.972	68.395.386
1 - Pessoal e Encargos Sociais	51.366.853	4.887.972	56.254.825
100 - Recursos Ordinários	51.366.853		51.366.853
156 - Contribuição do Servidor para o Plano de Seguridade Social do Servidor Público		3.483.885	3.483.885
169 - Contribuição Patronal para o Plano de Seguridade Social do Servidor Público		1.404.087	1.404.087
3 - Outras Despesas Correntes	5.341.561	1.323.000	6.664.561
100 - Recursos Ordinários	5.341.561	1.323.000	6.664.561
4 - Investimentos	5.476.000		5.476.000
100 - Recursos Ordinários	5.476.000		5.476.000
15122 - Tribunal Regional do Trabalho da 21a. Região - Rio Grande do Norte	75.110.549	10.000.000	85.110.549
1 - Pessoal e Encargos Sociais	64.496.209	8.100.000	72.596.209
100 - Recursos Ordinários	64.496.209		64.496.209
156 - Contribuição do Servidor para o Plano de Seguridade Social do Servidor Público		4.495.914	4.495.914
169 - Contribuição Patronal para o Plano de Seguridade Social do Servidor Público		3.604.086	3.604.086
3 - Outras Despesas Correntes	7.295.605	1.900.000	9.195.605
100 - Recursos Ordinários	7.295.605	1.900.000	9.195.605
4 - Investimentos	3.318.735		3.318.735
100 - Recursos Ordinários	3.318.735		3.318.735
15123 - Tribunal Regional do Trabalho da 22a. Região - Piauí	40.871.321	2.950.898	43.822.219
1 - Pessoal e Encargos Sociais	33.891.337	2.280.898	36.172.235
100 - Recursos Ordinários	33.891.337		33.891.337
156 - Contribuição do Servidor para o Plano de Seguridade Social do Servidor Público		2.240.162	2.240.162
169 - Contribuição Patronal para o Plano de Seguridade Social do Servidor Público		40.736	40.736
3 - Outras Despesas Correntes	6.099.984	660.000	6.759.984
100 - Recursos Ordinários	6.099.984	660.000	6.759.984
4 - Investimentos	880.000	10.000	890.000
100 - Recursos Ordinários	880.000	10.000	890.000
15124 - Tribunal Regional do Trabalho da 23a. Região - Mato Grosso	52.329.970	6.350.000	58.679.970
1 - Pessoal e Encargos Sociais	54.709.051	5.300.000	60.009.051
100 - Recursos Ordinários	54.709.051		54.709.051
156 - Contribuição do Servidor para o Plano de Seguridade Social do Servidor Público		3.716.386	3.716.386
169 - Contribuição Patronal para o Plano de Seguridade Social do Servidor Público		1.583.614	1.583.614

Quadro 7 - Despesas dos Orçamentos Fiscal e da Seguridade Social por Poder, Órgão, Unidade Orçamentária, Fontes de Recursos e Grupos de Natureza de Despesa

R\$ 1,00

LDO-2005, Anexo II, Inciso VII

Recursos de Todas as Fontes

Poder / Órgão GND / Fonte	Fiscal	Seguridade Social	Total
3 - Outras Despesas Correntes	8.702.743	1.050.000	9.752.743
100 - Recursos Ordinários	8.702.743	1.050.000	9.752.743
4 - Investimentos	19.418.176		19.418.176
100 - Recursos Ordinários	19.418.176		19.418.176
15125 - Tribunal Regional do Trabalho da 24a. Região - Mato Grosso do Sul	67.176.296	6.643.839	73.820.135
1 - Pessoal e Encargos Sociais	56.861.804	4.904.499	61.766.303
100 - Recursos Ordinários	56.861.804		56.861.804
156 - Contribuição do Servidor para o Plano de Seguridade Social do Servidor Público		3.825.213	3.825.213
169 - Contribuição Patronal para o Plano de Seguridade Social do Servidor Público		1.079.286	1.079.286
3 - Outras Despesas Correntes	8.963.922	1.726.340	10.690.262
100 - Recursos Ordinários	8.963.922	1.726.340	10.690.262
4 - Investimentos	1.350.570	13.000	1.363.570
100 - Recursos Ordinários	1.350.570	13.000	1.363.570
16000 - Justiça do Distrito Federal e dos Territórios	659.954.679	177.999.802	837.954.481
1 - Pessoal e Encargos Sociais	534.069.679	167.649.802	701.719.481
100 - Recursos Ordinários	534.069.679	54.467.609	588.537.288
156 - Contribuição do Servidor para o Plano de Seguridade Social do Servidor Público		45.754.035	45.754.035
169 - Contribuição Patronal para o Plano de Seguridade Social do Servidor Público		67.428.158	67.428.158
3 - Outras Despesas Correntes	88.609.111	10.275.000	98.884.111
100 - Recursos Ordinários	87.090.903	10.275.000	97.365.903
150 - Recursos Próprios Não-Financeiros	318.208		318.208
181 - Recursos de Convênios	1.200.000		1.200.000
4 - Investimentos	37.275.889	75.000	37.350.889
100 - Recursos Ordinários	36.222.064	75.000	36.297.064
150 - Recursos Próprios Não-Financeiros	603.825		603.825
181 - Recursos de Convênios	450.000		450.000
16101 - Tribunal de Justiça do Distrito Federal	658.072.679	177.999.802	836.072.481
1 - Pessoal e Encargos Sociais	534.069.679	167.649.802	701.719.481
100 - Recursos Ordinários	534.069.679	54.467.609	588.537.288
156 - Contribuição do Servidor para o Plano de Seguridade Social do Servidor Público		45.754.035	45.754.035
169 - Contribuição Patronal para o Plano de Seguridade Social do Servidor Público		67.428.158	67.428.158
3 - Outras Despesas Correntes	86.727.111	10.275.000	97.002.111
100 - Recursos Ordinários	85.358.903	10.275.000	95.633.903
150 - Recursos Próprios Não-Financeiros	318.208		318.208
181 - Recursos de Convênios	1.050.000		1.050.000
4 - Investimentos	37.275.889	75.000	37.350.889
100 - Recursos Ordinários	36.222.064	75.000	36.297.064
150 - Recursos Próprios Não-Financeiros	603.825		603.825
181 - Recursos de Convênios	450.000		450.000
16103 - Justiça da Infância e da Juventude	1.882.000		1.882.000
3 - Outras Despesas Correntes	1.882.000		1.882.000
100 - Recursos Ordinários	1.732.000		1.732.000
181 - Recursos de Convênios	150.000		150.000
PODER EXECUTIVO	91.102.479.170	254.229.520.646	345.331.999.816
1 - Pessoal e Encargos Sociais	31.461.892.490	42.776.507.301	74.238.399.791
100 - Recursos Ordinários	22.677.718.695	2.139.218.673	24.816.937.368
111 - Contribuição de Intervenção no Domínio Econômico - Combustíveis	312.207.280		312.207.280
112 - Recursos Destinados à Manutenção e Desenvolvimento do Ensino	7.268.555.514		7.268.555.514
123 - Contribuição para o Custeio das Pensões Militares		854.093.994	854.093.994
129 - Recursos de Concessões e Permissões	42.378.085	374.310	42.752.395
131 - Selos de Controle e Lojas Francas	5.000.000		5.000.000
132 - Juros de Mora da Receita Administrada Pela SRF/IMF	732.224.593		732.224.593
150 - Recursos Próprios Não-Financeiros	27.925.609		27.925.609
151 - Contribuição Social sobre o Lucro das Pessoas Jurídicas		4.045.692.097	4.045.692.097
153 - Contribuição para Financiamento da Seguridade Social - COFINS		27.543.088.619	27.543.088.619
156 - Contribuição do Servidor para o Plano de Seguridade Social do Servidor Público		3.143.109.685	3.143.109.685
157 - Receitas de Honorários de Advogados	35.356.038		35.356.038
158 - Multas Incidentes sobre Receitas Administradas pela SRF - MF	37.269.129		37.269.129
169 - Contribuição Patronal para o Plano de Seguridade Social do Servidor Público		4.632.030.606	4.632.030.606
172 - Outras Contribuições Econômicas	14.443.064		14.443.064
174 - Taxas pelo Exercício do Poder de Polícia	214.284.460	49.552.116	263.836.576
175 - Taxas por Serviços Públicos	7.198.297		7.198.297

Quadro 7 - Despesas dos Orçamentos Fiscal e da Seguridade Social por Poder, Órgão, Unidade Orçamentária, Fontes de Recursos e Grupos de Natureza de Despesa

R\$ 1,00

LDO-2005, Anexo II, Inciso VII

Recursos de Todas as Fontes

Poder / Órgão	Fiscal	Seguridade Social	Total
GND / Fonte			
250 - Recursos Próprios Não-Financeiros	81.331.726	365.561.343	446.893.069
280 - Recursos Próprios Financeiros	6.000.000	3.785.858	9.785.858
2 - Juros e Encargos da Dívida	2.415.448.361	220.055.032	2.635.503.393
100 - Recursos Ordinários	2.403.492.375	219.556.740	2.623.049.115
132 - Juros de Mora da Receita Administrada Pela SRFIMF	11.673.500		11.673.500
174 - Taxas pelo Exercício do Poder de Polícia	282.486		282.486
250 - Recursos Próprios Não-Financeiros		498.292	498.292
3 - Outras Despesas Correntes	23.664.621.969	201.204.553.310	224.869.175.279
100 - Recursos Ordinários	10.081.771.954	1.649.373.703	11.731.145.657
111 - Contribuição de Intervenção no Domínio Econômico - Combustíveis	426.662.108	10.596.417	437.258.525
112 - Recursos Destinados a Manutenção e Desenvolvimento do Ensino	1.730.693.754	40.000.000	1.770.693.754
113 - Contribuição do Salário-Educação	1.917.183.174		1.917.183.174
115 - Contribuição para os Programas Especiais (PIN e Proterra)	2.855.251		2.855.251
116 - Recursos de Outorga de Direitos de Uso de Recursos Hídricos	6.334.076		6.334.076
118 - Contribuições sobre Concursos de Prognósticos	117.400.041	506.319.423	623.719.464
120 - Contribuições s/ a Arrecadação dos Fundos de Investimentos Regionais	304.642		304.642
127 - Custas Judiciais	12.273.021		12.273.021
129 - Recursos de Concessões e Permissões	108.918.691		108.918.691
130 - Contribuição para o Desenvolvimento da Indústria Cinematográfica Nacional	19.525.901		19.525.901
131 - Selos de Controle e Lojas Francas	216.974.979		216.974.979
132 - Juros de Mora da Receita Administrada Pela SRFIMF	595.229.336	13.236.000	608.465.336
133 - Recursos do Programa de Administração Patrimonial Imobiliário	23.220.275		23.220.275
134 - Compensações Financeiras pela Utilização de Recursos Hídricos	129.850.284		129.850.284
135 - Cota-Parte do Adicional ao Frete para Renovação da Marinha Mercante	62.993.780		62.993.780
139 - Alienação de Bens Apreendidos		18.124.580	18.124.580
140 - Contribuições para os Programas PIS/Pasep		10.328.778.629	10.328.778.629
141 - Compensações Financeiras pela Exploração de Recursos Minerais	29.014.651	479.340	29.493.991
142 - Compensações Financeiras pela Exploração de Petróleo ou Gás Natural	822.596.157		822.596.157
148 - Operações de Crédito Externas - em Moeda	361.604.849	368.728.340	730.333.189
149 - Operações de Crédito Externas - em Bens e/ou Serviços	68.983.112		68.983.112
150 - Recursos Próprios Não-Financeiros	272.362.944	1.019.082.529	1.291.445.473
151 - Contribuição Social sobre o Lucro das Pessoas Jurídicas		11.783.731.927	11.783.731.927
153 - Contribuição para Financiamento da Seguridade Social - COFINS		40.010.345.154	40.010.345.154
154 - Contribuições Previdenciárias para o Regime Geral de Previdência Social		107.687.519.945	107.687.519.945
155 - Contribuição sobre Movimentação Financeira		17.426.234.767	17.426.234.767
157 - Receitas de Honorários de Advogados	74.493.691		74.493.691
158 - Multas Incidentes sobre Receitas Administradas pela SRF - MF	247.584.598		247.584.598
172 - Outras Contribuições Econômicas	717.040.791		717.040.791
174 - Taxas pelo Exercício do Poder de Polícia	1.166.919.458	236.045.875	1.402.965.333
175 - Taxas por Serviços Públicos	148.189.035		148.189.035
176 - Outras Contribuições Sociais	308.504.679	142.460.127	450.964.806
179 - Fundo de Combate e Erradicação da Pobreza		5.864.020.289	5.864.020.289
180 - Recursos Próprios Financeiros	603.707.559	1.247.754.248	1.851.461.807
181 - Recursos de Convênios	30.211.501		30.211.501
184 - Contribuições sobre a Remuneração Devida ao Trabalhador e Relativa a Despedida de Empregado sem Justa Causa		1.729.839.200	1.729.839.200
195 - Doações de Entidades Internacionais	162.170.780	2.370.000	164.540.780
196 - Doações de Pessoas ou Instituições Privadas Nacionais		26.500.000	26.500.000
250 - Recursos Próprios Não-Financeiros	2.144.754.593	1.041.612.753	3.186.367.346
280 - Recursos Próprios Financeiros	347.806.652	18.036.418	365.843.070
281 - Recursos de Convênios	169.353.407	146.246	169.499.653
293 - Produto da Aplicação dos Recursos a Conta do Salário - Educação	8.982.241		8.982.241
296 - Doações de Pessoas ou Instituições Privadas Nacionais	523.454		523.454
985 - Desvinculação de Recursos de Compensações Financeiras Pela Exploração de Petróleo ou Gás Natural	527.626.550	33.217.400	560.843.950
4 - Investimentos	8.693.507.972	1.884.072.515	10.577.580.487
100 - Recursos Ordinários	2.751.948.915	18.547.086	2.770.496.001
111 - Contribuição de Intervenção no Domínio Econômico - Combustíveis	2.323.178.798		2.323.178.798
112 - Recursos Destinados a Manutenção e Desenvolvimento do Ensino	290.675.741	10.000.000	300.675.741
113 - Contribuição do Salário-Educação	1.917.183.174		1.917.183.174
115 - Contribuição para os Programas Especiais (PIN e Proterra)	125.383.688		125.383.688
116 - Recursos de Outorga de Direitos de Uso de Recursos Hídricos	6.334.076		6.334.076
118 - Contribuições sobre Concursos de Prognósticos	142.273.174		142.273.174
127 - Custas Judiciais	79.490.531		79.490.531
129 - Recursos de Concessões e Permissões	6.977.879		6.977.879
130 - Contribuição para o Desenvolvimento da Indústria Cinematográfica Nacional	910.000		910.000

Quadro 7 - Despesas dos Orçamentos Fiscal e da Seguridade Social por Poder, Órgão, Unidade Orçamentária, Fontes de Recursos e Grupos de Natureza de Despesa

R\$ 1,00

LDO-2005, Anexo II, Inciso VII

Recursos de Todas as Fontes

Poder / Órgão	Fiscal	Seguridade Social	Total
GND / Fonte			
131 - Selos de Controle e Lojas Francas	35.000.000		35.000.000
132 - Juros de Mora da Receita Administrada Pela SRFIMF	33.613.129		33.613.129
133 - Recursos do Programa de Administração Patrimonial Imobiliário	4.660.000		4.660.000
134 - Compensações Financeiras pela Utilização de Recursos Hídricos	15.495.431		15.495.431
135 - Cota-Parte do Adicional ao Frete para Renovação da Marinha Mercante	395.490		395.490
139 - Alienação de Bens Apreendidos	27.186.871		27.186.871
141 - Compensações Financeiras pela Exploração de Recursos Minerais	1.369.024		1.369.024
142 - Compensações Financeiras pela Exploração de Petróleo ou Gás Natural	54.486.350		54.486.350
148 - Operações de Crédito Externas - em Moeda	961.405.366	85.652.850	1.047.058.216
149 - Operações de Crédito Externas - em Bens e/ou Serviços	213.012.725		213.012.725
150 - Recursos Próprios Não-Financeiros	37.976.974	5.617.913	43.594.887
151 - Contribuição Social sobre o Lucro das Pessoas Jurídicas		622.729.742	622.729.742
153 - Contribuição para Financiamento da Seguridade Social - COFINS		569.480.532	569.480.532
155 - Contribuição sobre Movimentação Financeira		392.604.800	392.604.800
157 - Receitas de Honorários de Advogados	16.269.815		16.269.815
158 - Multas Incidentes sobre Receitas Administradas pela SRF - MF	3.300.000		3.300.000
162 - Reforma Patrimonial - Alienação de Bens	21.620.880		21.620.880
172 - Outras Contribuições Econômicas	60.149.889		60.149.889
174 - Taxas pelo Exercício do Poder de Polícia	194.596.511	16.474.818	211.071.329
175 - Taxas por Serviços Públicos	3.044.575		3.044.575
176 - Outras Contribuições Sociais	182.768.256	8.383.955	191.152.211
179 - Fundo de Combate e Erradicação da Pobreza		74.654.668	74.654.668
180 - Recursos Próprios Financeiros	1.020.000	6.996.228	8.016.228
181 - Recursos de Convênios	28.299.999		28.299.999
194 - Doações para Combate à Fome		10.667.808	10.667.808
195 - Doações de Entidades Internacionais	25.559.241	766.000	26.325.241
196 - Doações de Pessoas ou Instituições Privadas Nacionais		14.500.000	14.500.000
246 - Operações de Crédito Internas - em Moeda		610.967	610.967
247 - Operações de Crédito Internas - em Bens e/ou Serviços		132.595	132.595
249 - Operações de Crédito Externas - em Bens e/ou Serviços		5.900.000	5.900.000
250 - Recursos Próprios Não-Financeiros	782.052.319	38.352.553	820.404.872
280 - Recursos Próprios Financeiros	120.766.711	2.000.000	122.766.711
281 - Recursos de Convênios	18.337.613		18.337.613
985 - Desvinculação de Recursos de Compensações Financeiras Pela Exploração de Petróleo ou Gás Natural	18.466.017		18.466.017
5 - Inversões Financeiras	13.732.602.429		13.732.602.429
100 - Recursos Ordinários	510.613.667		510.613.667
101 - Transferências do Imposto sobre a Renda e sobre Produtos Industrializados	3.485.736.806		3.485.736.806
111 - Contribuição de Intervenção no Domínio Econômico - Combustíveis	191.200.000		191.200.000
132 - Juros de Mora da Receita Administrada Pela SRFIMF	1.000.000		1.000.000
140 - Contribuições para os Programas PIS/Pasep	6.885.852.419		6.885.852.419
157 - Receitas de Honorários de Advogados	6.100.000		6.100.000
160 - Recursos das Operações Oficiais de Crédito	1.978.230.000		1.978.230.000
164 - Títulos da Dívida Agrária	567.000.000		567.000.000
174 - Taxas pelo Exercício do Poder de Polícia	1.400.000		1.400.000
176 - Outras Contribuições Sociais	25.598.538		25.598.538
250 - Recursos Próprios Não-Financeiros	79.870.999		79.870.999
6 - Amortização da Dívida	3.341.334.164	393.493.077	3.734.827.241
100 - Recursos Ordinários	3.326.760.190	390.738.120	3.717.498.310
132 - Juros de Mora da Receita Administrada Pela SRFIMF	14.573.974		14.573.974
250 - Recursos Próprios Não-Financeiros		2.754.957	2.754.957
9 - Reserva de Contingência	7.793.071.785	7.750.839.411	15.543.911.196
111 - Contribuição de Intervenção no Domínio Econômico - Combustíveis	936.701.521		936.701.521
129 - Recursos de Concessões e Permissões	148.113.230		148.113.230
134 - Compensações Financeiras pela Utilização de Recursos Hídricos	87.186.008		87.186.008
135 - Cota-Parte do Adicional ao Frete para Renovação da Marinha Mercante	26.568.992		26.568.992
141 - Compensações Financeiras pela Exploração de Recursos Minerais	16.777.801		16.777.801
142 - Compensações Financeiras pela Exploração de Petróleo ou Gás Natural	3.933.298.246		3.933.298.246
150 - Recursos Próprios Não-Financeiros	423.478.224		423.478.224
157 - Receitas de Honorários de Advogados	23.980.335		23.980.335
172 - Outras Contribuições Econômicas	660.070.824		660.070.824
174 - Taxas pelo Exercício do Poder de Polícia	1.013.067.959		1.013.067.959
180 - Recursos Próprios Financeiros	54.013.797	7.750.839.411	7.804.853.208
250 - Recursos Próprios Não-Financeiros	34.572.839		34.572.839
280 - Recursos Próprios Financeiros	435.242.009		435.242.009
20000 - Presidência da República	2.432.722.504	295.958.271	2.728.680.775

Quadro 7 - Despesas dos Orçamentos Fiscal e da Seguridade Social por Poder, Órgão, Unidade Orçamentária, Fontes de Recursos e Grupos de Natureza de Despesa

R\$ 1,00

LDO-2005, Anexo II, Inciso VII

Recursos de Todas as Fontes

Poder / Órgão	Fiscal	Seguridade Social	Total
GND / Fonte			
1 - Pessoal e Encargos Sociais	1.474.385.069	206.377.968	1.680.763.037
100 - Recursos Ordinários	1.446.459.460	41.051.889	1.487.511.349
150 - Recursos Próprios Não-Financeiros	27.925.609		27.925.609
156 - Contribuição do Servidor para o Plano de Seguridade Social do Servidor Público		66.833.263	66.833.263
169 - Contribuição Patronal para o Plano de Seguridade Social do Servidor Público		98.492.816	98.492.816
3 - Outras Despesas Correntes	803.313.291	66.269.212	869.582.503
100 - Recursos Ordinários	721.206.260	38.885.112	760.091.372
150 - Recursos Próprios Não-Financeiros	51.877.663	884.100	52.761.763
174 - Taxas pelo Exercício do Poder de Polícia	4.206.590		4.206.590
181 - Recursos de Convênios	395.500		395.500
195 - Doações de Entidades Internacionais	8.899.229		8.899.229
196 - Doações de Pessoas ou Instituições Privadas Nacionais		26.500.000	26.500.000
250 - Recursos Próprios Não-Financeiros	16.728.049		16.728.049
4 - Investimentos	104.038.690	23.311.091	127.349.781
100 - Recursos Ordinários	90.424.680	8.811.091	99.235.771
150 - Recursos Próprios Não-Financeiros	10.974.000		10.974.000
174 - Taxas pelo Exercício do Poder de Polícia	60.900		60.900
195 - Doações de Entidades Internacionais	506.600		506.600
196 - Doações de Pessoas ou Instituições Privadas Nacionais		14.500.000	14.500.000
250 - Recursos Próprios Não-Financeiros	1.795.489		1.795.489
280 - Recursos Próprios Financeiros	287.921		287.921
9 - Reserva de Contingência	50.985.454		50.985.454
150 - Recursos Próprios Não-Financeiros	50.985.454		50.985.454
20101 - Gabinete da Presidência da República	456.950.220	1.127.490	458.077.710
1 - Pessoal e Encargos Sociais	63.614.707		63.614.707
100 - Recursos Ordinários	63.614.707		63.614.707
3 - Outras Despesas Correntes	373.709.462	1.127.490	374.836.952
100 - Recursos Ordinários	372.609.462	1.127.490	373.736.952
195 - Doações de Entidades Internacionais	1.100.000		1.100.000
4 - Investimentos	19.626.051		19.626.051
100 - Recursos Ordinários	19.576.051		19.576.051
195 - Doações de Entidades Internacionais	50.000		50.000
20102 - Gabinete da Vice-Presidência da República	4.715.330		4.715.330
1 - Pessoal e Encargos Sociais	2.215.285		2.215.285
100 - Recursos Ordinários	2.215.285		2.215.285
3 - Outras Despesas Correntes	2.300.045		2.300.045
100 - Recursos Ordinários	2.300.045		2.300.045
4 - Investimentos	200.000		200.000
100 - Recursos Ordinários	200.000		200.000
20114 - Advocacia-Geral da União	434.392.179	31.195.676	465.587.855
1 - Pessoal e Encargos Sociais	359.059.468	27.195.676	386.255.144
100 - Recursos Ordinários	359.059.468	5.580.917	364.640.385
156 - Contribuição do Servidor para o Plano de Seguridade Social do Servidor Público		11.455.372	11.455.372
169 - Contribuição Patronal para o Plano de Seguridade Social do Servidor Público		10.159.387	10.159.387
3 - Outras Despesas Correntes	68.640.211	4.000.000	72.640.211
100 - Recursos Ordinários	68.640.211	4.000.000	72.640.211
4 - Investimentos	6.692.500		6.692.500
100 - Recursos Ordinários	6.692.500		6.692.500
20118 - Agência Brasileira de Inteligência - ABIN	139.224.949	47.415.047	186.639.996
1 - Pessoal e Encargos Sociais	101.702.949	43.937.047	145.639.996
100 - Recursos Ordinários	101.702.949	13.917.079	115.620.028
156 - Contribuição do Servidor para o Plano de Seguridade Social do Servidor Público		2.761.735	2.761.735
169 - Contribuição Patronal para o Plano de Seguridade Social do Servidor Público		27.258.233	27.258.233
3 - Outras Despesas Correntes	31.395.000	3.478.000	34.873.000
100 - Recursos Ordinários	28.895.000	3.478.000	32.373.000
150 - Recursos Próprios Não-Financeiros	2.500.000		2.500.000
4 - Investimentos	6.127.000		6.127.000
100 - Recursos Ordinários	5.627.000		5.627.000
150 - Recursos Próprios Não-Financeiros	500.000		500.000
20120 - Arquivo Nacional	22.850.211	2.444.826	25.295.037
1 - Pessoal e Encargos Sociais	12.911.411	2.083.626	14.995.037
100 - Recursos Ordinários	12.911.411	1.404.875	14.316.286
156 - Contribuição do Servidor para o Plano de Seguridade Social do Servidor Público		284.347	284.347

Quadro 7 - Despesas dos Orçamentos Fiscal e da Seguridade Social por Poder, Órgão, Unidade Orçamentária, Fontes de Recursos e Grupos de Natureza de Despesa

R\$ 1,00

LDO-2005, Anexo II, Inciso VII

Recursos de Todas as Fontes

Poder / Órgão	Fiscal	Seguridade Social	Total
GND / Fonte			
Público			
169 - Contribuição Patronal para o Plano de Seguridade Social do Servidor Público		394.404	394.404
3 - Outras Despesas Correntes	9.416.113	361.200	9.777.313
100 - Recursos Ordinários	9.348.419	361.200	9.709.619
150 - Recursos Próprios Não-Financeiros	67.694		67.694
4 - Investimentos	522.687		522.687
100 - Recursos Ordinários	492.687		492.687
150 - Recursos Próprios Não-Financeiros	30.000		30.000
20121 - Secretaria Especial dos Direitos Humanos	42.504.918	30.471.015	72.975.933
1 - Pessoal e Encargos Sociais	5.819.104	1.000	5.820.104
100 - Recursos Ordinários	5.819.104	1.000	5.820.104
3 - Outras Despesas Correntes	35.978.406	21.723.924	57.702.330
100 - Recursos Ordinários	28.179.177	21.723.924	49.903.101
195 - Doações de Entidades Internacionais	7.799.229		7.799.229
4 - Investimentos	707.408	8.746.091	9.453.499
100 - Recursos Ordinários	250.808	8.746.091	8.996.899
195 - Doações de Entidades Internacionais	456.600		456.600
20122 - Secretaria Especial de Políticas para as Mulheres	22.176.747	84.580	22.261.327
1 - Pessoal e Encargos Sociais	2.260.327	1.000	2.261.327
100 - Recursos Ordinários	2.260.327	1.000	2.261.327
3 - Outras Despesas Correntes	13.929.681	83.580	14.013.261
100 - Recursos Ordinários	13.929.681	83.580	14.013.261
4 - Investimentos	5.986.739		5.986.739
100 - Recursos Ordinários	5.986.739		5.986.739
20124 - Secretaria Especial de Aquicultura e Pesca	104.310.166	355.270	104.665.436
1 - Pessoal e Encargos Sociais	6.865.936	1.000	6.866.936
100 - Recursos Ordinários	6.865.936	1.000	6.866.936
3 - Outras Despesas Correntes	56.400.610	354.270	56.754.880
100 - Recursos Ordinários	54.737.030	354.270	55.091.300
150 - Recursos Próprios Não-Financeiros	1.268.080		1.268.080
181 - Recursos de Convênios	395.500		395.500
4 - Investimentos	41.043.620		41.043.620
100 - Recursos Ordinários	40.199.620		40.199.620
150 - Recursos Próprios Não-Financeiros	844.000		844.000
20125 - Controladoria-Geral da União	199.342.520	4.274.474	203.616.994
1 - Pessoal e Encargos Sociais	139.824.520	1.334.474	141.158.994
100 - Recursos Ordinários	139.824.520		139.824.520
156 - Contribuição do Servidor para o Plano de Seguridade Social do Servidor Público		1.334.474	1.334.474
3 - Outras Despesas Correntes	56.187.303	2.940.000	59.127.303
100 - Recursos Ordinários	56.187.303	2.940.000	59.127.303
4 - Investimentos	3.330.697		3.330.697
100 - Recursos Ordinários	3.330.697		3.330.697
20126 - Secretaria Especial de Políticas de Promoção da Igualdade Racial	16.805.188	58.750	16.863.938
1 - Pessoal e Encargos Sociais	1.892.938	1.000	1.893.938
100 - Recursos Ordinários	1.892.938	1.000	1.893.938
3 - Outras Despesas Correntes	14.812.250	57.750	14.870.000
100 - Recursos Ordinários	14.812.250	57.750	14.870.000
4 - Investimentos	100.000		100.000
100 - Recursos Ordinários	100.000		100.000
20154 - Procuradoria-Geral Federal - PGF	686.300.755	16.525.200	702.825.955
1 - Pessoal e Encargos Sociais	666.471.245	15.000.000	681.471.245
100 - Recursos Ordinários	666.471.245		666.471.245
156 - Contribuição do Servidor para o Plano de Seguridade Social do Servidor Público		12.922.569	12.922.569
169 - Contribuição Patronal para o Plano de Seguridade Social do Servidor Público		2.077.431	2.077.431
3 - Outras Despesas Correntes	17.610.932	1.525.200	19.136.132
100 - Recursos Ordinários	17.610.932	1.525.200	19.136.132
4 - Investimentos	2.218.578		2.218.578
100 - Recursos Ordinários	2.218.578		2.218.578
20204 - Instituto Nacional de Tecnologia da Informação - ITI	20.860.700	36.700	20.897.400
1 - Pessoal e Encargos Sociais	3.036.400	1.000	3.037.400
100 - Recursos Ordinários	3.036.400	1.000	3.037.400
3 - Outras Despesas Correntes	15.874.300	35.700	15.910.000
100 - Recursos Ordinários	15.774.301	35.700	15.810.001
250 - Recursos Próprios Não-Financeiros	99.999		99.999

Quadro 7 - Despesas dos Orçamentos Fiscal e da Seguridade Social por Poder, Órgão, Unidade Orçamentária, Fontes de Recursos e Grupos de Natureza de Despesa

R\$ 1,00

LDO-2005, Anexo II, Inscrito VII

Recursos de Todas as Fontes

Poder / Órgão	Fiscal	Seguridade Social	Total
GND / Fonte			
4 - Investimentos	1.950.000		1.950.000
100 - Recursos Ordinários	1.950.000		1.950.000
20401 - RADIOBRAS - Empresa Brasileira de Comunicação S.A.	131.127.594	2.662.998	133.790.592
1 - Pessoal e Encargos Sociais	70.433.685		70.433.685
100 - Recursos Ordinários	70.433.685		70.433.685
3 - Outras Despesas Correntes	54.810.499	2.662.998	57.473.497
100 - Recursos Ordinários	38.182.449	2.662.998	40.845.447
250 - Recursos Próprios Não-Financeiros	16.628.050		16.628.050
4 - Investimentos	5.883.410		5.883.410
100 - Recursos Ordinários	3.800.000		3.800.000
250 - Recursos Próprios Não-Financeiros	1.795.489		1.795.489
280 - Recursos Próprios Financeiros	287.921		287.921
20926 - Fundo Nacional Antidrogas - FUNAD	7.782.579		7.782.579
3 - Outras Despesas Correntes	6.632.579		6.632.579
150 - Recursos Próprios Não-Financeiros	2.425.989		2.425.989
174 - Taxas pelo Exercício do Poder de Polícia	4.206.590		4.206.590
4 - Investimentos	1.150.000		1.150.000
150 - Recursos Próprios Não-Financeiros	1.100.000		1.100.000
174 - Taxas pelo Exercício do Poder de Polícia	50.000		50.000
20927 - Fundo de Imprensa Nacional	143.378.448	117.706.245	261.084.693
1 - Pessoal e Encargos Sociais	38.277.094	116.822.145	155.099.239
100 - Recursos Ordinários	10.351.485	20.144.018	30.495.503
150 - Recursos Próprios Não-Financeiros	27.925.609		27.925.609
156 - Contribuição do Servidor para o Plano de Seguridade Social do Servidor Público		38.074.766	38.074.766
169 - Contribuição Patronal para o Plano de Seguridade Social do Servidor Público		58.603.361	58.603.361
3 - Outras Despesas Correntes	45.615.900	884.100	46.500.000
150 - Recursos Próprios Não-Financeiros	45.615.900	884.100	46.500.000
4 - Investimentos	8.500.000		8.500.000
150 - Recursos Próprios Não-Financeiros	8.500.000		8.500.000
9 - Reserva de Contingência	50.985.454		50.985.454
150 - Recursos Próprios Não-Financeiros	50.985.454		50.985.454
20928 - Fundo Nacional para a Criança e o Adolescente - FNCA		41.600.000	41.600.000
3 - Outras Despesas Correntes		27.035.000	27.035.000
100 - Recursos Ordinários		535.000	535.000
196 - Doações de Pessoas ou Instituições Privadas Nacionais		26.500.000	26.500.000
4 - Investimentos		14.565.000	14.565.000
100 - Recursos Ordinários		65.000	65.000
196 - Doações de Pessoas ou Instituições Privadas Nacionais		14.500.000	14.500.000
22000 - Ministério da Agricultura, Pecuária e Abastecimento	4.362.967.677	673.986.234	5.036.953.911
1 - Pessoal e Encargos Sociais	1.415.804.197	611.544.314	2.027.348.511
100 - Recursos Ordinários	1.415.804.197	446.501.514	1.862.305.711
156 - Contribuição do Servidor para o Plano de Seguridade Social do Servidor Público		66.718.747	66.718.747
169 - Contribuição Patronal para o Plano de Seguridade Social do Servidor Público		98.324.053	98.324.053
2 - Juros e Encargos da Dívida	18.320.246		18.320.246
100 - Recursos Ordinários	18.320.246		18.320.246
3 - Outras Despesas Correntes	740.956.176	62.441.920	803.398.096
100 - Recursos Ordinários	505.590.926	54.505.920	560.096.846
148 - Operações de Crédito Externas - em Moeda	21.075.000		21.075.000
149 - Operações de Crédito Externas - em Bens e/ou Serviços	200.000		200.000
150 - Recursos Próprios Não-Financeiros	8.014.655		8.014.655
172 - Outras Contribuições Econômicas	94.186		94.186
175 - Taxas por Serviços Públicos	2.045.336		2.045.336
176 - Outras Contribuições Sociais	64.089.238		64.089.238
180 - Recursos Próprios Financeiros	30.045.296		30.045.296
195 - Doações de Entidades Internacionais	3.200.000		3.200.000
250 - Recursos Próprios Não-Financeiros	89.326.618	2.936.000	92.262.618
280 - Recursos Próprios Financeiros	15.329.670	5.000.000	20.329.670
281 - Recursos de Convênios	1.945.251		1.945.251
4 - Investimentos	50.551.517		50.551.517
100 - Recursos Ordinários	69.617.695		69.617.695
148 - Operações de Crédito Externas - em Moeda	5.065.000		5.065.000
150 - Recursos Próprios Não-Financeiros	718.246		718.246
175 - Taxas por Serviços Públicos	32.000		32.000
176 - Outras Contribuições Sociais	2.075.700		2.075.700

Quadro 7 - Despesas dos Orçamentos Fiscal e da Seguridade Social por Poder, Órgão, Unidade Orçamentária, Fontes de Recursos e Grupos de Natureza de Despesa

R\$ 1,00

LDO-2005, Anexo II, Inciso VII

Recursos de Todas as Fontes

Poder Órgão	Fiscal	Seguridade Social	Total
GND Fonte			
180 - Recursos Próprios Financeiros	1.020.000		1.020.000
250 - Recursos Próprios Não-Financeiros	10.835.734		10.835.734
280 - Recursos Próprios Financeiros	800.000		800.000
281 - Recursos de Convênios	427.442		427.442
5 - Inversões Financeiras	2.042.569.924		2.042.569.924
160 - Recursos das Operações Oficiais de Crédito	1.978.230.000		1.978.230.000
250 - Recursos Próprios Não-Financeiros	64.339.924		64.339.924
6 - Amortização da Dívida	54.725.317		54.725.317
100 - Recursos Ordinários	54.725.317		54.725.317
22101 - Ministério da Agricultura, Pecuária e Abastecimento	1.122.556.014	651.150.314	1.773.706.328
1 - Pessoal e Encargos Sociais	606.401.650	611.544.314	1.217.945.964
100 - Recursos Ordinários	606.401.650	446.501.514	1.052.903.164
156 - Contribuição do Servidor para o Plano de Seguridade Social do Servidor Público		66.718.747	66.718.747
169 - Contribuição Patronal para o Plano de Seguridade Social do Servidor Público		98.324.053	98.324.053
2 - Juros e Encargos da Dívida	601.103		601.103
100 - Recursos Ordinários	601.103		601.103
3 - Outras Despesas Correntes	460.973.146	39.606.000	500.579.146
100 - Recursos Ordinários	388.464.439	39.606.000	428.070.439
149 - Operações de Crédito Externas - em Bens e/ou Serviços	200.000		200.000
150 - Recursos Próprios Não-Financeiros	6.079.947		6.079.947
172 - Outras Contribuições Econômicas	94.186		94.186
175 - Taxas por Serviços Públicos	2.045.336		2.045.336
176 - Outras Contribuições Sociais	64.089.238		64.089.238
4 - Investimentos	48.231.845		48.231.845
100 - Recursos Ordinários	45.405.899		45.405.899
150 - Recursos Próprios Não-Financeiros	718.246		718.246
175 - Taxas por Serviços Públicos	32.000		32.000
176 - Outras Contribuições Sociais	2.075.700		2.075.700
6 - Amortização da Dívida	6.348.270		6.348.270
100 - Recursos Ordinários	6.348.270		6.348.270
22202 - Empresa Brasileira de Pesquisa Agropecuária	863.520.923	14.899.920	878.420.843
1 - Pessoal e Encargos Sociais	595.417.044		595.417.044
100 - Recursos Ordinários	595.417.044		595.417.044
2 - Juros e Encargos da Dívida	17.683.451		17.683.451
100 - Recursos Ordinários	17.683.451		17.683.451
3 - Outras Despesas Correntes	167.200.799	14.899.920	182.100.719
100 - Recursos Ordinários	108.151.573	14.899.920	123.051.493
148 - Operações de Crédito Externas - em Moeda	21.075.000		21.075.000
195 - Doações de Entidades Internacionais	3.200.000		3.200.000
250 - Recursos Próprios Não-Financeiros	31.564.485		31.564.485
280 - Recursos Próprios Financeiros	1.264.490		1.264.490
281 - Recursos de Convênios	1.945.251		1.945.251
4 - Investimentos	35.021.972		35.021.972
100 - Recursos Ordinários	23.705.796		23.705.796
148 - Operações de Crédito Externas - em Moeda	5.065.000		5.065.000
250 - Recursos Próprios Não-Financeiros	5.523.734		5.523.734
280 - Recursos Próprios Financeiros	300.000		300.000
281 - Recursos de Convênios	427.442		427.442
6 - Amortização da Dívida	48.197.657		48.197.657
100 - Recursos Ordinários	48.197.657		48.197.657
22211 - Companhia Nacional de Abastecimento	2.343.890.736	7.936.000	2.351.826.736
1 - Pessoal e Encargos Sociais	213.985.503		213.985.503
100 - Recursos Ordinários	213.985.503		213.985.503
2 - Juros e Encargos da Dívida	35.692		35.692
100 - Recursos Ordinários	35.692		35.692
3 - Outras Despesas Correntes	80.802.227	7.936.000	88.738.227
100 - Recursos Ordinários	8.974.914		8.974.914
250 - Recursos Próprios Não-Financeiros	57.762.133	2.936.000	60.698.133
280 - Recursos Próprios Financeiros	14.065.180	5.000.000	19.065.180
4 - Investimentos	6.318.000		6.318.000
100 - Recursos Ordinários	506.000		506.000
250 - Recursos Próprios Não-Financeiros	5.312.000		5.312.000
280 - Recursos Próprios Financeiros	500.000		500.000
5 - Inversões Financeiras	2.042.569.924		2.042.569.924
160 - Recursos das Operações Oficiais de Crédito	1.978.230.000		1.978.230.000

Quadro 7 - Despesas dos Orçamentos Fiscal e da Seguridade Social por Poder, Órgão, Unidade Orçamentária, Fontes de Recursos e Grupos de Natureza de Despesa

R\$ 1,00

LDO-2005, Anexo II, Inciso VII

Recursos de Todas as Fontes

Poder / Órgão	Fiscal	Seguridade Social	Total
GND / Fonte			
250 - Recursos Próprios Não-Financeiros	64.339.924		64.339.924
6 - Amortização da Dívida	179.390		179.390
100 - Recursos Ordinários	179.390		179.390
22906 - Fundo de Defesa da Economia Cafeeira	33.000.004		33.000.004
3 - Outras Despesas Correntes	31.980.004		31.980.004
150 - Recursos Próprios Não-Financeiros	1.934.708		1.934.708
180 - Recursos Próprios Financeiros	30.045.296		30.045.296
4 - Investimentos	1.020.000		1.020.000
180 - Recursos Próprios Financeiros	1.020.000		1.020.000
24000 - Ministério da Ciência e Tecnologia	4.170.994.117	196.252.418	4.367.246.535
1 - Pessoal e Encargos Sociais	511.730.159	174.287.592	786.017.751
100 - Recursos Ordinários	595.428.163	13.832.155	609.260.318
156 - Contribuição do Servidor para o Plano de Seguridade Social do Servidor Público		62.438.793	62.438.793
169 - Contribuição Patronal para o Plano de Seguridade Social do Servidor Público		92.016.644	92.016.644
250 - Recursos Próprios Não-Financeiros	16.301.996		16.301.996
2 - Juros e Encargos da Dívida	46.804.453		46.804.453
100 - Recursos Ordinários	46.804.453		46.804.453
3 - Outras Despesas Correntes	2.329.303.162	21.964.826	2.351.267.988
100 - Recursos Ordinários	990.885.987	15.656.850	1.006.542.837
129 - Recursos de Concessões e Permissões	1.838.000		1.838.000
134 - Compensações Financeiras pela Utilização de Recursos Hídricos	41.040.000		41.040.000
135 - Cota-Parte do Adicional ao Frete para Renovação da Marinha Mercante	4.196.509		4.196.509
141 - Compensações Financeiras pela Exploração de Recursos Minerais	6.099.309		6.099.309
142 - Compensações Financeiras pela Exploração de Petróleo ou Gás Natural	116.482.528		116.482.528
148 - Operações de Crédito Externas - em Moeda	1.356.600		1.356.600
150 - Recursos Próprios Não-Financeiros	2.740.247		2.740.247
172 - Outras Contribuições Econômicas	465.791.527		465.791.527
174 - Taxas pelo Exercício do Poder de Polícia	2.055.408		2.055.408
180 - Recursos Próprios Financeiros	221.184		221.184
195 - Doações de Entidades Internacionais	19.463.448		19.463.448
250 - Recursos Próprios Não-Financeiros	460.946.729	6.307.976	467.254.705
280 - Recursos Próprios Financeiros	5.092.617		5.092.617
281 - Recursos de Convênios	1.000.000		1.000.000
985 - Desvinculação de Recursos de Compensações Financeiras Pela Exploração de Petróleo ou Gás Natural	210.093.069		210.093.069
4 - Investimentos	276.149.494		276.149.494
100 - Recursos Ordinários	165.356.162		165.356.162
129 - Recursos de Concessões e Permissões	42.000		42.000
134 - Compensações Financeiras pela Utilização de Recursos Hídricos	1.120.000		1.120.000
135 - Cota-Parte do Adicional ao Frete para Renovação da Marinha Mercante	395.490		395.490
141 - Compensações Financeiras pela Exploração de Recursos Minerais	252.800		252.800
142 - Compensações Financeiras pela Exploração de Petróleo ou Gás Natural	3.508.156		3.508.156
148 - Operações de Crédito Externas - em Moeda	638.666		638.666
150 - Recursos Próprios Não-Financeiros	674.301		674.301
172 - Outras Contribuições Econômicas	36.004.616		36.004.616
174 - Taxas pelo Exercício do Poder de Polícia	1.293.000		1.293.000
195 - Doações de Entidades Internacionais	4.489.087		4.489.087
250 - Recursos Próprios Não-Financeiros	61.875.216		61.875.216
985 - Desvinculação de Recursos de Compensações Financeiras Pela Exploração de Petróleo ou Gás Natural	500.000		500.000
6 - Amortização da Dívida	127.661.621		127.661.621
100 - Recursos Ordinários	127.661.621		127.661.621
9 - Reserva de Contingência	779.345.228		779.345.228
129 - Recursos de Concessões e Permissões	470.000		470.000
134 - Compensações Financeiras pela Utilização de Recursos Hídricos	11.022.979		11.022.979
135 - Cota-Parte do Adicional ao Frete para Renovação da Marinha Mercante	20.690.628		20.690.628
141 - Compensações Financeiras pela Exploração de Recursos Minerais	1.588.027		1.588.027
142 - Compensações Financeiras pela Exploração de Petróleo ou Gás Natural	511.788.524		511.788.524
150 - Recursos Próprios Não-Financeiros	51.771		51.771
172 - Outras Contribuições Econômicas	233.733.299		233.733.299
24101 - Ministério da Ciência e Tecnologia	918.586.149	90.267.491	1.008.853.640
1 - Pessoal e Encargos Sociais	275.317.812	22.245.461	297.563.273
100 - Recursos Ordinários	275.317.812	7.508.878	282.826.690
156 - Contribuição do Servidor para o Plano de Seguridade Social do Servidor Público		31.492.844	31.492.844

Quadro 7 - Despesas dos Orçamentos Fiscal e da Seguridade Social por Poder, Órgão, Unidade Orçamentária, Fontes de Recursos e Grupos de Natureza de Despesa

R\$ 1,00

LDO-2005, Anexo II, inciso VII

Recursos de Todas as Fontes

Poder / Órgão GND / Fonte	Fiscal	Seguridade Social	Total
169 - Contribuição Patronal para o Plano de Seguridade Social do Servidor Público		43.843.739	43.843.739
2 - Juros e Encargos da Dívida	46.534.252		46.534.252
100 - Recursos Ordinários	46.534.252		46.534.252
3 - Outras Despesas Correntes	389.058.926	7.422.030	396.480.956
100 - Recursos Ordinários	365.709.868	7.422.030	373.131.898
148 - Operações de Crédito Externas - em Moeda	1.356.600		1.356.600
150 - Recursos Próprios Não-Financeiros	2.527.631		2.527.631
174 - Taxas pelo Exercício do Poder de Polícia	1.379		1.379
195 - Doações de Entidades Internacionais	19.463.448		19.463.448
4 - Investimentos	81.441.021		81.441.021
100 - Recursos Ordinários	75.647.268		75.647.268
148 - Operações de Crédito Externas - em Moeda	638.666		638.666
150 - Recursos Próprios Não-Financeiros	666.000		666.000
195 - Doações de Entidades Internacionais	4.489.087		4.489.087
6 - Amortização da Dívida	126.234.138		126.234.138
100 - Recursos Ordinários	126.234.138		126.234.138
24201 - Conselho Nacional de Desenvolvimento Científico e Tecnológico	723.732.866	30.689.390	754.422.256
1 - Pessoal e Encargos Sociais	46.627.696	28.782.170	75.409.866
100 - Recursos Ordinários	46.627.696	397.129	47.024.825
156 - Contribuição do Servidor para o Plano de Seguridade Social do Servidor Público		5.162.386	5.162.386
169 - Contribuição Patronal para o Plano de Seguridade Social do Servidor Público		23.222.655	23.222.655
2 - Juros e Encargos da Dívida	11.431		11.431
100 - Recursos Ordinários	11.431		11.431
3 - Outras Despesas Correntes	660.331.709	1.907.220	662.238.929
100 - Recursos Ordinários	477.320.655	1.907.220	479.227.875
174 - Taxas pelo Exercício do Poder de Polícia	3.237		3.237
250 - Recursos Próprios Não-Financeiros	116.960		116.960
280 - Recursos Próprios Financeiros	61.840		61.840
281 - Recursos de Convênios	1.000.000		1.000.000
985 - Desvinculação de Recursos de Compensações Financeiras Pela Exploração de Petróleo ou Gás Natural	181.829.017		181.829.017
4 - Investimentos	16.680.000		16.680.000
100 - Recursos Ordinários	16.680.000		16.680.000
6 - Amortização da Dívida	82.030		82.030
100 - Recursos Ordinários	82.030		82.030
24204 - Comissão Nacional de Energia Nuclear	295.935.480	68.073.587	364.009.067
1 - Pessoal e Encargos Sociais	194.003.754	62.543.447	256.547.201
100 - Recursos Ordinários	194.003.754	11.926.148	205.929.902
156 - Contribuição do Servidor para o Plano de Seguridade Social do Servidor Público		25.667.049	25.667.049
169 - Contribuição Patronal para o Plano de Seguridade Social do Servidor Público		24.950.250	24.950.250
2 - Juros e Encargos da Dívida	258.770		258.770
100 - Recursos Ordinários	258.770		258.770
3 - Outras Despesas Correntes	82.341.503	5.530.140	87.871.643
100 - Recursos Ordinários	33.266.667	5.530.140	38.796.807
174 - Taxas pelo Exercício do Poder de Polícia	2.050.792		2.050.792
250 - Recursos Próprios Não-Financeiros	44.500.789		44.500.789
280 - Recursos Próprios Financeiros	2.523.255		2.523.255
4 - Investimentos	17.986.000		17.986.000
100 - Recursos Ordinários	13.843.000		13.843.000
174 - Taxas pelo Exercício do Poder de Polícia	1.293.000		1.293.000
250 - Recursos Próprios Não-Financeiros	2.850.000		2.850.000
6 - Amortização da Dívida	1.345.453		1.345.453
100 - Recursos Ordinários	1.345.453		1.345.453
24205 - Agência Espacial Brasileira	109.440.863	163.974	109.604.837
1 - Pessoal e Encargos Sociais	2.288.323	116.514	2.404.837
100 - Recursos Ordinários	2.288.323		2.288.323
156 - Contribuição do Servidor para o Plano de Seguridade Social do Servidor Público		116.514	116.514
3 - Outras Despesas Correntes	56.723.540	47.460	56.771.000
100 - Recursos Ordinários	56.723.540	47.460	56.771.000
4 - Investimentos	50.429.000		50.429.000
100 - Recursos Ordinários	50.429.000		50.429.000
24206 - Indústrias Nucleares do Brasil S.A.	409.449.760	2.807.976	412.257.736
1 - Pessoal e Encargos Sociais	61.033.936		61.033.936

Quadro 7 - Despesas dos Orçamentos Fiscal e da Seguridade Social por Poder, Órgão, Unidade Orçamentária, Fontes de Recursos e Grupos de Natureza de Despesa

R\$ 1,00

LDO-2005, Anexo II, Inciso VII

Recursos de Todas as Fontes

Poder / Órgão	Fiscal	Seguridade Social	Total
GND / Fonte			
100 - Recursos Ordinários	51.153.640		51.153.640
250 - Recursos Próprios Não-Financeiros	9.880.296		9.880.296
3 - Outras Despesas Correntes	311.023.466	2.807.976	313.831.442
100 - Recursos Ordinários	981.990		981.990
250 - Recursos Próprios Não-Financeiros	307.533.954	2.807.976	310.341.930
280 - Recursos Próprios Financeiros	2.507.522		2.507.522
4 - Investimentos	37.392.358		37.392.358
100 - Recursos Ordinários	5.022.894		5.022.894
250 - Recursos Próprios Não-Financeiros	32.369.464		32.369.464
24207 - Nuclebrás Equipamentos Pesados S.A.	172.603.771	4.250.000	176.853.771
1 - Pessoal e Encargos Sociais	32.458.638		32.458.638
100 - Recursos Ordinários	26.036.938		26.036.938
250 - Recursos Próprios Não-Financeiros	6.421.700		6.421.700
3 - Outras Despesas Correntes	111.674.381	4.250.000	115.924.381
100 - Recursos Ordinários	2.879.355	750.000	3.629.355
250 - Recursos Próprios Não-Financeiros	108.795.026	3.500.000	112.295.026
4 - Investimentos	28.470.752		28.470.752
100 - Recursos Ordinários	1.815.000		1.815.000
250 - Recursos Próprios Não-Financeiros	26.655.752		26.655.752
24901 - Fundo Nacional de Desenvolvimento Científico e Tecnológico	1.541.245.228		1.541.245.228
3 - Outras Despesas Correntes	718.149.637		718.149.637
100 - Recursos Ordinários	54.003.912		54.003.912
129 - Recursos de Concessões e Permissões	1.838.000		1.838.000
134 - Compensações Financeiras pela Utilização de Recursos Hídricos	41.040.000		41.040.000
135 - Cota-Parte do Adicional ao Frete para Renovação da Marinha Mercante	4.196.509		4.196.509
141 - Compensações Financeiras pela Exploração de Recursos Minerais	6.099.309		6.099.309
142 - Compensações Financeiras pela Exploração de Petróleo ou Gás Natural	116.482.528		116.482.528
150 - Recursos Próprios Não-Financeiros	212.616		212.616
172 - Outras Contribuições Econômicas	465.791.527		465.791.527
180 - Recursos Próprios Financeiros	221.184		221.184
985 - Desvinculação de Recursos de Compensações Financeiras Pela Exploração de Petróleo ou Gás Natural	28.264.052		28.264.052
4 - Investimentos	43.750.363		43.750.363
100 - Recursos Ordinários	1.919.000		1.919.000
129 - Recursos de Concessões e Permissões	42.000		42.000
134 - Compensações Financeiras pela Utilização de Recursos Hídricos	1.120.000		1.120.000
135 - Cota-Parte do Adicional ao Frete para Renovação da Marinha Mercante	395.490		395.490
141 - Compensações Financeiras pela Exploração de Recursos Minerais	252.800		252.800
142 - Compensações Financeiras pela Exploração de Petróleo ou Gás Natural	3.508.156		3.508.156
150 - Recursos Próprios Não-Financeiros	8.301		8.301
172 - Outras Contribuições Econômicas	36.004.616		36.004.616
985 - Desvinculação de Recursos de Compensações Financeiras Pela Exploração de Petróleo ou Gás Natural	500.000		500.000
9 - Reserva de Contingência	779.345.228		779.345.228
129 - Recursos de Concessões e Permissões	470.000		470.000
134 - Compensações Financeiras pela Utilização de Recursos Hídricos	11.022.979		11.022.979
135 - Cota-Parte do Adicional ao Frete para Renovação da Marinha Mercante	20.690.628		20.690.628
141 - Compensações Financeiras pela Exploração de Recursos Minerais	1.588.027		1.588.027
142 - Compensações Financeiras pela Exploração de Petróleo ou Gás Natural	511.788.524		511.788.524
150 - Recursos Próprios Não-Financeiros	51.771		51.771
172 - Outras Contribuições Econômicas	233.733.299		233.733.299
25000 - Ministério da Fazenda	6.494.162.509	3.652.135.735	10.146.298.244
1 - Pessoal e Encargos Sociais	3.225.413.662	3.609.461.015	6.834.874.677
100 - Recursos Ordinários	2.312.813.024	112.772.837	2.425.585.861
131 - Selos de Controle e Lojas Francas	5.000.000		5.000.000
132 - Juros de Mora da Receita Administrada Pela SRFIMF	732.224.593		732.224.593
153 - Contribuição para Financiamento da Seguridade Social - COFINS		1.900.000.000	1.900.000.000
156 - Contribuição do Servidor para o Plano de Seguridade Social do Servidor Público		487.957.670	487.957.670
157 - Receitas de Honorários de Advogados	35.356.038		35.356.038
158 - Multas Incidentes sobre Receitas Administradas pela SRF - MF	37.269.129		37.269.129
169 - Contribuição Patronal para o Plano de Seguridade Social do Servidor Público		719.107.868	719.107.868
174 - Taxas pelo Exercício do Poder de Polícia	65.415.965	36.412.525	101.828.490
175 - Taxas por Serviços Públicos	7.198.297		7.198.297
250 - Recursos Próprios Não-Financeiros	30.136.616	352.424.257	382.560.873
280 - Recursos Próprios Financeiros		785.858	785.858

Quadro 7 - Despesas dos Orçamentos Fiscal e da Seguridade Social por Poder, Órgão, Unidade Orçamentária, Fontes de Recursos e Grupos de Natureza de Despesa

R\$ 1,00

LDO-2005, Anexo II, Inciso VII

Recursos de Todas as Fontes

Poder / Órgão	Fiscal	Seguridade Social	Total
GND / Fonte			
2 - Juros e Encargos da Dívida	110.861.653		110.861.653
100 - Recursos Ordinários	98.905.667		98.905.667
132 - Juros de Mora da Receita Administrada Pela SRFIMF	11.673.500		11.673.500
174 - Taxas pelo Exercício do Poder de Polícia	282.486		282.486
3 - Outras Despesas Correntes	2.331.304.630	42.674.720	2.373.979.350
100 - Recursos Ordinários	352.305.016	15.298.920	367.603.936
131 - Selos de Controle e Lojas Francas	216.974.979		216.974.979
132 - Juros de Mora da Receita Administrada Pela SRFIMF	595.229.336	13.236.000	608.465.336
148 - Operações de Crédito Externas - em Moeda	17.699.543		17.699.543
150 - Recursos Próprios Não-Financeiros	105.884.164		105.884.164
157 - Receitas de Honorários de Advogados	74.493.691		74.493.691
158 - Multas Incidentes sobre Receitas Administradas pela SRF - MF	247.584.598		247.584.598
174 - Taxas pelo Exercício do Poder de Polícia	24.210.218	620.000	24.830.218
175 - Taxas por Serviços Públicos	80.467.598		80.467.598
180 - Recursos Próprios Financeiros	483.835.052		483.835.052
195 - Doações de Entidades Internacionais	3.189.100		3.189.100
250 - Recursos Próprios Não-Financeiros	128.422.295	12.931.800	141.354.095
280 - Recursos Próprios Financeiros	1.009.040	588.000	1.597.040
4 - Investimentos	163.115.315		163.115.315
100 - Recursos Ordinários	17.939.813		17.939.813
131 - Selos de Controle e Lojas Francas	35.000.000		35.000.000
132 - Juros de Mora da Receita Administrada Pela SRFIMF	33.613.129		33.613.129
139 - Alienação de Bens Apreendidos	27.186.871		27.186.871
148 - Operações de Crédito Externas - em Moeda	4.081.143		4.081.143
150 - Recursos Próprios Não-Financeiros	500.000		500.000
157 - Receitas de Honorários de Advogados	16.269.815		16.269.815
158 - Multas Incidentes sobre Receitas Administradas pela SRF - MF	3.300.000		3.300.000
174 - Taxas pelo Exercício do Poder de Polícia	3.806.742		3.806.742
175 - Taxas por Serviços Públicos	342.575		342.575
195 - Doações de Entidades Internacionais	32.000		32.000
250 - Recursos Próprios Não-Financeiros	20.500.000		20.500.000
280 - Recursos Próprios Financeiros	543.227		543.227
5 - Inversões Financeiras	205.133.694		205.133.694
100 - Recursos Ordinários	197.533.694		197.533.694
132 - Juros de Mora da Receita Administrada Pela SRFIMF	1.000.000		1.000.000
157 - Receitas de Honorários de Advogados	6.100.000		6.100.000
174 - Taxas pelo Exercício do Poder de Polícia	500.000		500.000
6 - Amortização da Dívida	137.378.888		137.378.888
100 - Recursos Ordinários	122.804.914		122.804.914
132 - Juros de Mora da Receita Administrada Pela SRFIMF	14.573.974		14.573.974
9 - Reserva de Contingência	320.954.667		320.954.667
150 - Recursos Próprios Não-Financeiros	241.955.914		241.955.914
157 - Receitas de Honorários de Advogados	23.980.335		23.980.335
174 - Taxas pelo Exercício do Poder de Polícia	13.836.835		13.836.835
180 - Recursos Próprios Financeiros	30.100.000		30.100.000
280 - Recursos Próprios Financeiros	11.081.583		11.081.583
25101 - Ministério da Fazenda	1.075.513.160	3.235.137.295	4.310.650.455
1 - Pessoal e Encargos Sociais	389.109.027	3.219.838.375	3.608.947.402
100 - Recursos Ordinários	380.379.650	112.772.837	493.152.487
153 - Contribuição para Financiamento da Seguridade Social - COFINS		1.900.000.000	1.900.000.000
155 - Contribuição do Servidor para o Plano de Seguridade Social do Servidor Público		487.957.670	487.957.670
169 - Contribuição Patronal para o Plano de Seguridade Social do Servidor Público		719.107.868	719.107.868
174 - Taxas pelo Exercício do Poder de Polícia	1.531.080		1.531.080
175 - Taxas por Serviços Públicos	7.198.297		7.198.297
2 - Juros e Encargos da Dívida	97.692.814		97.692.814
100 - Recursos Ordinários	97.692.814		97.692.814
3 - Outras Despesas Correntes	269.087.980	15.298.920	284.386.900
100 - Recursos Ordinários	253.026.980	15.298.920	268.325.900
148 - Operações de Crédito Externas - em Moeda	9.624.353		9.624.353
174 - Taxas pelo Exercício do Poder de Polícia	767.979		767.979
175 - Taxas por Serviços Públicos	5.668.668		5.668.668
4 - Investimentos	5.594.731		5.594.731
100 - Recursos Ordinários	3.679.513		3.679.513
148 - Operações de Crédito Externas - em Moeda	1.572.643		1.572.643
175 - Taxas por Serviços Públicos	342.575		342.575

Quadro 7 - Despesas dos Orçamentos Fiscal e da Seguridade Social por Poder, Órgão, Unidade Orçamentária, Fontes de Recursos e Grupos de Natureza de Despesa

R\$ 1,00

LDO-2005, Anexo II, Inciso VII

Recursos de Todas as Fontes

Poder / Órgão	Fiscal	Seguridade Social	Total
GND / Fonte			
5 - Inversões Financeiras	197.533.694		197.533.694
100 - Recursos Ordinários	197.533.694		197.533.694
6 - Amortização da Dívida	116.494.914		116.494.914
100 - Recursos Ordinários	116.494.914		116.494.914
25201 - Banco Central do Brasil	844.390.142	365.356.057	1.209.746.199
1 - Pessoal e Encargos Sociais	573.439.884	352.424.257	925.864.141
100 - Recursos Ordinários	545.847.291		545.847.291
250 - Recursos Próprios Não-Financeiros	27.592.593	352.424.257	380.016.850
2 - Juros e Encargos da Dívida	1.212.853		1.212.853
100 - Recursos Ordinários	1.212.853		1,212.853
3 - Outras Despesas Correntes	228.667.105	12.931.800	241.598.905
100 - Recursos Ordinários	99.278.036		99.278.036
148 - Operações de Crédito Externas - em Moeda	1.500.000		1,500.000
250 - Recursos Próprios Não-Financeiros	127.889.069	12.931.800	140.820.869
4 - Investimentos	34.760.300		34.760.300
100 - Recursos Ordinários	14.260.300		14.260.300
250 - Recursos Próprios Não-Financeiros	20.500.000		20.500.000
6 - Amortização da Dívida	6.310.000		6.310.000
100 - Recursos Ordinários	6.310.000		6.310.000
25203 - Comissão de Valores Mobiliários	66.429.888	13.000.291	79.430.179
1 - Pessoal e Encargos Sociais	36.915.302	12.380.291	49.295.593
174 - Taxas pelo Exercício do Poder de Polícia	34.371.279	11.594.433	45.965.712
250 - Recursos Próprios Não-Financeiros	2.544.023		2,544.023
280 - Recursos Próprios Financeiros		785.858	785.858
2 - Juros e Encargos da Dívida	282.486		282.486
174 - Taxas pelo Exercício do Poder de Polícia	282.486		282.486
3 - Outras Despesas Correntes	23.930.400	620.000	24.550.400
148 - Operações de Crédito Externas - em Moeda	6.260.426		6,260.426
174 - Taxas pelo Exercício do Poder de Polícia	15.417.874	620.000	16.037.874
195 - Doações de Entidades Internacionais	2.252.100		2,252.100
4 - Investimentos	4.491.700		4,491.700
148 - Operações de Crédito Externas - em Moeda	2.066.800		2,066.800
174 - Taxas pelo Exercício do Poder de Polícia	2.424.900		2,424.900
5 - Inversões Financeiras	500.000		500.000
174 - Taxas pelo Exercício do Poder de Polícia	500.000		500.000
9 - Reserva de Contingência	310.000		310.000
174 - Taxas pelo Exercício do Poder de Polícia	310.000		310.000
25208 - Superintendência de Seguros Privados	66.370.188	25.406.092	91.776.280
1 - Pessoal e Encargos Sociais	29.513.606	24.818.092	54.331.698
174 - Taxas pelo Exercício do Poder de Polícia	29.513.606	24.818.092	54.331.698
3 - Outras Despesas Correntes	9.881.395	588.000	10.469.395
148 - Operações de Crédito Externas - em Moeda	314.764		314.764
174 - Taxas pelo Exercício do Poder de Polícia	8.024.365		8,024.365
250 - Recursos Próprios Não-Financeiros	533.226		533.226
280 - Recursos Próprios Financeiros	1.009.040	588.000	1.597.040
4 - Investimentos	2.366.769		2,366.769
148 - Operações de Crédito Externas - em Moeda	441.700		441.700
174 - Taxas pelo Exercício do Poder de Polícia	1.381.842		1,381.842
280 - Recursos Próprios Financeiros	543.227		543.227
9 - Reserva de Contingência	24.608.418		24.608.418
174 - Taxas pelo Exercício do Poder de Polícia	13.526.835		13,526.835
280 - Recursos Próprios Financeiros	11.081.583		11,081.583
25902 - Fundo Especial de Desenvolvimento e Aperfeiçoamento das Atividades de Fiscalização	3.578.215.001	13.236.000	3.591.451.001
1 - Pessoal e Encargos Sociais	2.196.435.843		2,196.435.843
100 - Recursos Ordinários	1.386.586.083		1,386.586.083
131 - Selos de Controle e Lojas Francas	5.000.000		5,000.000
132 - Juros de Mora da Receita Administrada Pela SRFIMF	732.224.593		732.224.593
157 - Receitas de Honorários de Advogados	35.356.038		35,356.038
158 - Multas Incidentes sobre Receitas Administradas pela SRF - MF	37.269.129		37,269.129
2 - Juros e Encargos da Dívida	1.673.500		1,673.500
132 - Juros de Mora da Receita Administrada Pela SRFIMF	1.673.500		1,673.500
3 - Outras Despesas Correntes	1.209.081.534	13.236.000	1.222.317.534
131 - Selos de Controle e Lojas Francas	216.974.979		216,974.979
132 - Juros de Mora da Receita Administrada Pela SRFIMF	595.229.336	13.236.000	608.465.336
157 - Receitas de Honorários de Advogados	74.493.691		74,493.691

Quadro 7 - Despesas dos Orçamentos Fiscal e da Seguridade Social por Poder, Órgão, Unidade Orçamentária, Fontes de Recursos e Grupos de Natureza de Despesa

R\$ 1,00

LDO-2005, Anexo II, Inciso VII

Recursos de Todas as Fontes

Poder / Órgão	Fiscal	Seguridade Social	Total
GND / Fonte			
158 - Multas Incidentes sobre Receitas Administradas pela SRF - MF	247.584.598		247.584.598
175 - Taxas por Serviços Públicos	74.798.930		74.798.930
4 - Investimentos	115.369.815		115.369.815
131 - Selos de Controle e Lojas Francas	35.000.000		35.000.000
132 - Juros de Mora da Receita Administrada Pela SRFIMF	33.613.129		33.613.129
139 - Alienação de Bens Apreendidos	27.186.871		27.186.871
157 - Receitas de Honorários de Advogados	16.269.815		16.269.815
158 - Multas Incidentes sobre Receitas Administradas pela SRF - MF	3.300.000		3.300.000
5 - Investimentos Financeiras	7.100.000		7.100.000
132 - Juros de Mora da Receita Administrada Pela SRFIMF	1.000.000		1.000.000
157 - Receitas de Honorários de Advogados	6.100.000		6.100.000
6 - Amortização da Dívida	14.573.974		14.573.974
132 - Juros de Mora da Receita Administrada Pela SRFIMF	14.573.974		14.573.974
9 - Reserva de Contingência	23.980.335		23.980.335
157 - Receitas de Honorários de Advogados	23.980.335		23.980.335
25903 - Fundo de Compensação e Variações Salariais	491.689.452		491.689.452
3 - Outras Despesas Correntes	491.689.452		491.689.452
150 - Recursos Próprios Não-Financeiros	18.989.772		18.989.772
180 - Recursos Próprios Financeiros	472.699.680		472.699.680
25904 - Fundo de Estabilidade do Seguro Rural	26.135.372		26.135.372
3 - Outras Despesas Correntes	26.135.372		26.135.372
150 - Recursos Próprios Não-Financeiros	15.000.000		15.000.000
180 - Recursos Próprios Financeiros	11.135.372		11.135.372
25913 - Fundo Especial de Treinamento e Desenvolvimento	34.319.306		34.319.306
3 - Outras Despesas Correntes	23.194.557		23.194.557
150 - Recursos Próprios Não-Financeiros	22.257.557		22.257.557
195 - Doações de Entidades Internacionais	937.000		937.000
4 - Investimentos	532.000		532.000
150 - Recursos Próprios Não-Financeiros	500.000		500.000
195 - Doações de Entidades Internacionais	32.000		32.000
9 - Reserva de Contingência	10.592.749		10.592.749
150 - Recursos Próprios Não-Financeiros	10.592.749		10.592.749
25914 - Fundo de Garantia à Exportação - FGE	311.100.000		311.100.000
3 - Outras Despesas Correntes	49.636.835		49.636.835
150 - Recursos Próprios Não-Financeiros	49.636.835		49.636.835
9 - Reserva de Contingência	261.463.165		261.463.165
150 - Recursos Próprios Não-Financeiros	231.363.165		231.363.165
180 - Recursos Próprios Financeiros	30.100.000		30.100.000
26000 - Ministério da Educação	15.272.006.051	5.429.585.555	20.701.591.606
1 - Pessoal e Encargos Sociais	7.531.810.074	4.139.424.986	11.671.235.060
100 - Recursos Ordinários	263.254.560	211.207.344	474.461.904
112 - Recursos Destinados a Manutenção e Desenvolvimento do Ensino	7.268.555.514		7.268.555.514
153 - Contribuição para Financiamento da Seguridade Social - COFINS		1.702.262.532	1.702.262.532
156 - Contribuição do Servidor para o Plano de Seguridade Social do Servidor Público		899.844.983	899.844.983
169 - Contribuição Patronal para o Plano de Seguridade Social do Servidor Público		1.326.110.127	1.326.110.127
2 - Juros e Encargos da Dívida	183.577.353	498.292	184.075.645
100 - Recursos Ordinários	183.577.353		183.577.353
250 - Recursos Próprios Não-Financeiros		498.292	498.292
3 - Outras Despesas Correntes	6.395.000.844	1.264.523.883	7.659.524.727
100 - Recursos Ordinários	2.240.144.434	708.504.435	2.948.648.869
112 - Recursos Destinados a Manutenção e Desenvolvimento do Ensino	1.730.693.754	40.000.000	1.770.693.754
113 - Contribuição do Salário-Educação	1.917.183.174		1.917.183.174
118 - Contribuições sobre Concursos de Prognósticos		446.369.733	446.369.733
148 - Operações de Crédito Externas - em Moeda	114.095.510		114.095.510
150 - Recursos Próprios Não-Financeiros	581.592		581.592
175 - Taxas por Serviços Públicos	17.248.502		17.248.502
195 - Doações de Entidades Internacionais	758.070		758.070
250 - Recursos Próprios Não-Financeiros	313.309.650	69.493.469	382.803.119
280 - Recursos Próprios Financeiros	6.475.936	10.000	6.485.936
281 - Recursos de Convênios	45.527.981	146.246	45.674.227
293 - Produto da Aplicação dos Recursos a Conta do Salário - Educação	8.982.241		8.982.241
4 - Investimentos	683.302.871	22.383.437	705.686.308
100 - Recursos Ordinários	48.695.955	66.875	48.762.830
112 - Recursos Destinados a Manutenção e Desenvolvimento do Ensino	290.675.741	10.000.000	300.675.741
113 - Contribuição do Salário-Educação	103.316.060		103.316.060

Quadro 7 - Despesas dos Orçamentos Fiscal e da Seguridade Social por Poder, Órgão, Unidade Orçamentária, Fontes de Recursos e Grupos de Natureza de Despesa

R\$ 1,00

LDO-2005, Anexo II, Inciso VII

Recursos de Todas as Fontes

Poder / Órgão	Fiscal	Seguridade Social	Total
GND / Fonte			
148 - Operações de Crédito Externas - em Moeda	128.505.000		128.505.000
246 - Operações de Crédito Internas - em Moeda		610.967	610.967
247 - Operações de Crédito Internas - em Bens e/ou Serviços		132.595	132.595
249 - Operações de Crédito Externas - em Bens e/ou Serviços		5.900.000	5.900.000
250 - Recursos Próprios Não-Financeiros	104.743.143	5.673.000	110.416.143
280 - Recursos Próprios Financeiros	2.481.539		2.481.539
281 - Recursos de Convênios	4.885.433		4.885.433
5 - Investimentos Financeiros	10.233.924		10.233.924
100 - Recursos Ordinários	9.143.924		9.143.924
250 - Recursos Próprios Não-Financeiros	1.090.000		1.090.000
6 - Amortização da Dívida	468.080.985	2.754.957	470.835.942
100 - Recursos Ordinários	468.080.985		468.080.985
250 - Recursos Próprios Não-Financeiros		2.754.957	2.754.957
26101 - Ministério da Educação	1.865.424.496	164.821.718	2.030.246.214
1 - Pessoal e Encargos Sociais	57.288.876	110.000.861	167.289.737
100 - Recursos Ordinários	57.288.876		57.288.876
153 - Contribuição para Financiamento da Seguridade Social - COFINS		36.317.373	36.317.373
156 - Contribuição do Servidor para o Plano de Seguridade Social do Servidor Público		23.683.488	23.683.488
169 - Contribuição Patronal para o Plano de Seguridade Social do Servidor Público		50.000.000	50.000.000
2 - Juros e Encargos da Dívida	183.577.353		183.577.353
100 - Recursos Ordinários	183.577.353		183.577.353
3 - Outras Despesas Correntes	926.350.265	44.820.857	971.171.122
100 - Recursos Ordinários	647.846.531	4.820.857	652.667.388
112 - Recursos Destinados à Manutenção e Desenvolvimento do Ensino	246.465.733	40.000.000	286.465.733
148 - Operações de Crédito Externas - em Moeda	31.185.510		31.185.510
150 - Recursos Próprios Não-Financeiros	544.421		544.421
195 - Doações de Entidades Internacionais	308.070		308.070
4 - Investimentos	230.127.017	10.000.000	240.127.017
100 - Recursos Ordinários	40.045.271		40.045.271
112 - Recursos Destinados à Manutenção e Desenvolvimento do Ensino	114.776.746	10.000.000	124.776.746
148 - Operações de Crédito Externas - em Moeda	75.305.000		75.305.000
6 - Amortização da Dívida	468.080.985		468.080.985
100 - Recursos Ordinários	468.080.985		468.080.985
26104 - Instituto Nacional de Educação de Surdos	19.471.333	16.853.049	36.324.382
1 - Pessoal e Encargos Sociais	11.183.195	16.189.735	27.372.930
112 - Recursos Destinados à Manutenção e Desenvolvimento do Ensino	11.183.195		11.183.195
153 - Contribuição para Financiamento da Seguridade Social - COFINS		3.274.948	3.274.948
156 - Contribuição do Servidor para o Plano de Seguridade Social do Servidor Público		12.914.787	12.914.787
3 - Outras Despesas Correntes	7.088.138	663.314	7.751.452
100 - Recursos Ordinários	905.463	663.314	1.568.777
112 - Recursos Destinados à Manutenção e Desenvolvimento do Ensino	6.182.675		6.182.675
4 - Investimentos	1.200.000		1.200.000
112 - Recursos Destinados à Manutenção e Desenvolvimento do Ensino	1.200.000		1.200.000
26105 - Instituto Benjamin Constant	15.655.642	12.040.837	27.696.479
1 - Pessoal e Encargos Sociais	7.233.187	11.987.776	19.220.963
112 - Recursos Destinados à Manutenção e Desenvolvimento do Ensino	7.233.187		7.233.187
153 - Contribuição para Financiamento da Seguridade Social - COFINS		3.440.122	3.440.122
156 - Contribuição do Servidor para o Plano de Seguridade Social do Servidor Público		8.547.654	8.547.654
3 - Outras Despesas Correntes	6.554.865	53.061	6.607.926
100 - Recursos Ordinários	599.236	53.061	652.297
112 - Recursos Destinados à Manutenção e Desenvolvimento do Ensino	5.918.458		5.918.458
150 - Recursos Próprios Não-Financeiros	37.171		37.171
4 - Investimentos	1.867.590		1.867.590
112 - Recursos Destinados à Manutenção e Desenvolvimento do Ensino	1.867.590		1.867.590
26201 - Colégio Pedro II	84.149.718	84.250.468	168.400.186
1 - Pessoal e Encargos Sociais	69.794.618	84.250.468	154.045.086
100 - Recursos Ordinários	1.491.927		1.491.927
112 - Recursos Destinados à Manutenção e Desenvolvimento do Ensino	68.302.691		68.302.691
153 - Contribuição para Financiamento da Seguridade Social - COFINS		20.511.462	20.511.462
156 - Contribuição do Servidor para o Plano de Seguridade Social do Servidor Público		13.734.006	13.734.006
169 - Contribuição Patronal para o Plano de Seguridade Social do Servidor Público		50.000.000	50.000.000
3 - Outras Despesas Correntes	13.373.899		13.373.899

Quadro 7 - Despesas dos Orçamentos Fiscal e da Seguridade Social por Poder, Órgão, Unidade Orçamentária, Fontes de Recursos e Grupos de Natureza de Despesa

R\$ 1,00

LDO-2005, Anexo II, Inciso VII

Recursos de Todas as Fontes

Poder / Órgão	Fiscal	Seguridade Social	Total
GND / Fonte			
100 - Recursos Ordinários	4.105.573		4.105.573
112 - Recursos Destinados a Manutenção e Desenvolvimento do Ensino	8.875.325		8.875.325
250 - Recursos Próprios Não-Financeiros	190.001		190.001
281 - Recursos de Convênios	203.000		203.000
4 - Investimentos	981.201		981.201
112 - Recursos Destinados a Manutenção e Desenvolvimento do Ensino	915.600		915.600
250 - Recursos Próprios Não-Financeiros	65.601		65.601
26202 - Centro Federal de Educação Tecnológica de Alagoas	30.978.661	11.865.759	42.844.420
1 - Pessoal e Encargos Sociais	25.372.571	11.833.759	37.206.330
100 - Recursos Ordinários	25.786		25.786
112 - Recursos Destinados a Manutenção e Desenvolvimento do Ensino	25.346.785		25.346.785
153 - Contribuição para Financiamento da Seguridade Social - COFINS		4.415.617	4.415.617
156 - Contribuição do Servidor para o Plano de Seguridade Social do Servidor Público		7.418.142	7.418.142
3 - Outras Despesas Correntes	5.206.090	32.000	5.238.090
100 - Recursos Ordinários	1.783.640	32.000	1.815.640
112 - Recursos Destinados a Manutenção e Desenvolvimento do Ensino	3.162.026		3.162.026
250 - Recursos Próprios Não-Financeiros	260.424		260.424
4 - Investimentos	400.000		400.000
112 - Recursos Destinados a Manutenção e Desenvolvimento do Ensino	400.000		400.000
26203 - Centro Federal de Educação Tecnológica do Amazonas	22.573.159	7.320.130	29.893.289
1 - Pessoal e Encargos Sociais	16.657.456	7.270.130	23.927.586
112 - Recursos Destinados a Manutenção e Desenvolvimento do Ensino	16.657.456		16.657.456
153 - Contribuição para Financiamento da Seguridade Social - COFINS		2.308.602	2.308.602
156 - Contribuição do Servidor para o Plano de Seguridade Social do Servidor Público		4.961.528	4.961.528
3 - Outras Despesas Correntes	5.215.703	50.000	5.265.703
100 - Recursos Ordinários	1.553.932	50.000	1.603.932
112 - Recursos Destinados a Manutenção e Desenvolvimento do Ensino	3.437.068		3.437.068
250 - Recursos Próprios Não-Financeiros	224.703		224.703
4 - Investimentos	700.000		700.000
112 - Recursos Destinados a Manutenção e Desenvolvimento do Ensino	700.000		700.000
26205 - Centro Federal de Educação Tecnológica de Campos	37.796.914	12.390.386	50.187.300
1 - Pessoal e Encargos Sociais	28.244.103	12.360.386	40.604.489
112 - Recursos Destinados a Manutenção e Desenvolvimento do Ensino	28.244.103		28.244.103
153 - Contribuição para Financiamento da Seguridade Social - COFINS		3.796.766	3.796.766
156 - Contribuição do Servidor para o Plano de Seguridade Social do Servidor Público		8.563.620	8.563.620
3 - Outras Despesas Correntes	8.696.307	30.000	8.726.307
100 - Recursos Ordinários	2.421.708	30.000	2.451.708
112 - Recursos Destinados a Manutenção e Desenvolvimento do Ensino	6.274.029		6.274.029
250 - Recursos Próprios Não-Financeiros	570		570
4 - Investimentos	856.504		856.504
112 - Recursos Destinados a Manutenção e Desenvolvimento do Ensino	800.000		800.000
250 - Recursos Próprios Não-Financeiros	56.504		56.504
26206 - Centro Federal de Educação Tecnológica do Ceará	33.298.737	10.146.885	43.445.622
1 - Pessoal e Encargos Sociais	24.755.253	10.146.885	34.902.138
112 - Recursos Destinados a Manutenção e Desenvolvimento do Ensino	24.755.253		24.755.253
153 - Contribuição para Financiamento da Seguridade Social - COFINS		2.570.026	2.570.026
156 - Contribuição do Servidor para o Plano de Seguridade Social do Servidor Público		7.576.859	7.576.859
3 - Outras Despesas Correntes	7.523.484		7.523.484
100 - Recursos Ordinários	1.988.332		1.988.332
112 - Recursos Destinados a Manutenção e Desenvolvimento do Ensino	4.925.050		4.925.050
250 - Recursos Próprios Não-Financeiros	182.410		182.410
281 - Recursos de Convênios	427.692		427.692
4 - Investimentos	1.020.000		1.020.000
112 - Recursos Destinados a Manutenção e Desenvolvimento do Ensino	1.000.000		1.000.000
250 - Recursos Próprios Não-Financeiros	20.000		20.000
26207 - Centro Federal de Educação Tecnológica do Espírito Santo	32.850.064	10.056.657	42.906.721
1 - Pessoal e Encargos Sociais	24.565.984	10.056.657	34.622.641
100 - Recursos Ordinários	84.182		84.182
112 - Recursos Destinados a Manutenção e Desenvolvimento do Ensino	24.481.802		24.481.802
153 - Contribuição para Financiamento da Seguridade Social - COFINS		2.798.088	2.798.088
156 - Contribuição do Servidor para o Plano de Seguridade Social do Servidor Público		7.258.569	7.258.569

Quadro 7 - Despesas dos Orçamentos Fiscal e da Seguridade Social por Poder, Órgão, Unidade Orçamentária, Fontes de Recursos e Grupos de Natureza de Despesa

R\$ 1,00

LDO-2005, Anexo II, Inciso VII

Recursos de Todas as Fontes

Poder / Órgão	Fiscal	Seguridade Social	Total
GND / Fonte			
3 - Outras Despesas Correntes	7.133.451		7.133.451
100 - Recursos Ordinários	1.885.489		1.885.489
112 - Recursos Destinados a Manutenção e Desenvolvimento do Ensino	5.089.169		5.089.169
250 - Recursos Próprios Não-Financeiros	158.793		158.793
4 - Investimentos	1.150.629		1.150.629
112 - Recursos Destinados a Manutenção e Desenvolvimento do Ensino	730.000		730.000
250 - Recursos Próprios Não-Financeiros	420.629		420.629
26208 - Centro Federal de Educação Tecnológica de Goiás	29.780.374	10.683.821	40.464.195
1 - Pessoal e Encargos Sociais	23.438.298	10.633.821	34.072.119
112 - Recursos Destinados a Manutenção e Desenvolvimento do Ensino	23.438.298		23.438.298
153 - Contribuição para Financiamento da Seguridade Social - COFINS		3.083.144	3.083.144
156 - Contribuição do Servidor para o Plano de Seguridade Social do Servidor Público		7.550.677	7.550.677
3 - Outras Despesas Correntes	4.762.076	50.000	4.812.076
100 - Recursos Ordinários	1.619.946	50.000	1.669.946
112 - Recursos Destinados a Manutenção e Desenvolvimento do Ensino	3.084.346		3.084.346
250 - Recursos Próprios Não-Financeiros	57.784		57.784
4 - Investimentos	1.580.000		1.580.000
112 - Recursos Destinados a Manutenção e Desenvolvimento do Ensino	1.580.000		1.580.000
26210 - Centro Federal de Educação Tecnológica de Mato Grosso	19.083.771	5.608.724	24.692.495
1 - Pessoal e Encargos Sociais	15.026.347	5.608.724	20.635.071
100 - Recursos Ordinários	520.334		520.334
112 - Recursos Destinados a Manutenção e Desenvolvimento do Ensino	14.506.013		14.506.013
153 - Contribuição para Financiamento da Seguridade Social - COFINS		1.537.778	1.537.778
156 - Contribuição do Servidor para o Plano de Seguridade Social do Servidor Público		4.070.946	4.070.946
3 - Outras Despesas Correntes	3.431.654		3.431.654
100 - Recursos Ordinários	789.757		789.757
112 - Recursos Destinados a Manutenção e Desenvolvimento do Ensino	2.190.683		2.190.683
250 - Recursos Próprios Não-Financeiros	449.995		449.995
280 - Recursos Próprios Financeiros	1.219		1.219
4 - Investimentos	625.770		625.770
112 - Recursos Destinados a Manutenção e Desenvolvimento do Ensino	200.000		200.000
250 - Recursos Próprios Não-Financeiros	425.770		425.770
26211 - Centro Federal de Educação Tecnológica de Ouro Preto	14.723.094	4.035.620	18.758.714
1 - Pessoal e Encargos Sociais	11.189.277	3.985.620	15.174.897
112 - Recursos Destinados a Manutenção e Desenvolvimento do Ensino	11.189.277		11.189.277
153 - Contribuição para Financiamento da Seguridade Social - COFINS		952.634	952.634
156 - Contribuição do Servidor para o Plano de Seguridade Social do Servidor Público		3.032.986	3.032.986
3 - Outras Despesas Correntes	3.313.817	50.000	3.363.817
100 - Recursos Ordinários	909.681	50.000	959.681
112 - Recursos Destinados a Manutenção e Desenvolvimento do Ensino	2.284.830		2.284.830
250 - Recursos Próprios Não-Financeiros	119.306		119.306
4 - Investimentos	220.000		220.000
112 - Recursos Destinados a Manutenção e Desenvolvimento do Ensino	200.000		200.000
250 - Recursos Próprios Não-Financeiros	20.000		20.000
26212 - Centro Federal de Educação Tecnológica do Pará	26.179.360	9.894.795	36.074.155
1 - Pessoal e Encargos Sociais	20.435.903	9.794.795	30.230.698
100 - Recursos Ordinários	711.571		711.571
112 - Recursos Destinados a Manutenção e Desenvolvimento do Ensino	19.724.332		19.724.332
153 - Contribuição para Financiamento da Seguridade Social - COFINS		2.162.316	2.162.316
156 - Contribuição do Servidor para o Plano de Seguridade Social do Servidor Público		7.632.479	7.632.479
3 - Outras Despesas Correntes	5.393.049	100.000	5.493.049
100 - Recursos Ordinários	1.054.713	100.000	1.154.713
112 - Recursos Destinados a Manutenção e Desenvolvimento do Ensino	4.159.000		4.159.000
250 - Recursos Próprios Não-Financeiros	179.336		179.336
4 - Investimentos	350.408		350.408
112 - Recursos Destinados a Manutenção e Desenvolvimento do Ensino	150.408		150.408
250 - Recursos Próprios Não-Financeiros	200.000		200.000
26213 - Centro Federal de Educação Tecnológica da Paraíba	35.080.202	15.476.045	50.556.247
1 - Pessoal e Encargos Sociais	30.354.230	15.454.045	45.808.275
100 - Recursos Ordinários	1.024.798		1.024.798
112 - Recursos Destinados a Manutenção e Desenvolvimento do Ensino	29.830.041		29.830.041
153 - Contribuição para Financiamento da Seguridade Social - COFINS		4.399.760	4.399.760

Quadro 7 - Despesas dos Orçamentos Fiscal e da Seguridade Social por Poder, Órgão, Unidade Orçamentária, Fontes de Recursos e Grupos de Natureza de Despesa

R\$ 1,00

LDO-2005, Anexo II, inciso VII

Recursos de Todas as Fontes

Poder / Órgão	Fiscal	Seguridade Social	Total
GND / Fonte			
156 - Contribuição do Servidor para o Plano de Seguridade Social do Servidor Público		11.054.285	11.054.285
3 - Outras Despesas Correntes	4.103.363	22.000	4.125.363
100 - Recursos Ordinários	1.493.851	22.000	1.515.851
112 - Recursos Destinados a Manutenção e Desenvolvimento do Ensino	2.584.987		2.584.987
250 - Recursos Próprios Não-Financeiros	24.525		24.525
4 - Investimentos	122.000		122.000
112 - Recursos Destinados a Manutenção e Desenvolvimento do Ensino	122.000		122.000
26214 - Centro Federal de Educação Tecnológica de Pelotas	32.579.730	11.979.502	44.559.232
1 - Pessoal e Encargos Sociais	25.228.122	11.979.502	37.207.624
100 - Recursos Ordinários	402.586		402.586
112 - Recursos Destinados a Manutenção e Desenvolvimento do Ensino	24.825.536		24.825.536
153 - Contribuição para Financiamento da Seguridade Social - COFINS		2.432.446	2.432.446
156 - Contribuição do Servidor para o Plano de Seguridade Social do Servidor Público		9.547.056	9.547.056
3 - Outras Despesas Correntes	7.126.065		7.126.065
100 - Recursos Ordinários	1.604.230		1.604.230
112 - Recursos Destinados a Manutenção e Desenvolvimento do Ensino	5.116.228		5.116.228
250 - Recursos Próprios Não-Financeiros	405.607		405.607
4 - Investimentos	225.543		225.543
112 - Recursos Destinados a Manutenção e Desenvolvimento do Ensino	70.000		70.000
250 - Recursos Próprios Não-Financeiros	155.543		155.543
26215 - Centro Federal de Educação Tecnológica de Pernambuco	37.948.213	14.748.318	52.696.531
1 - Pessoal e Encargos Sociais	29.144.888	14.748.318	43.893.206
100 - Recursos Ordinários	863.829		863.829
112 - Recursos Destinados a Manutenção e Desenvolvimento do Ensino	28.281.059		28.281.059
153 - Contribuição para Financiamento da Seguridade Social - COFINS		3.594.158	3.594.158
156 - Contribuição do Servidor para o Plano de Seguridade Social do Servidor Público		11.154.160	11.154.160
3 - Outras Despesas Correntes	5.703.325		5.703.325
100 - Recursos Ordinários	2.082.265		2.082.265
112 - Recursos Destinados a Manutenção e Desenvolvimento do Ensino	3.268.205		3.268.205
250 - Recursos Próprios Não-Financeiros	352.855		352.855
4 - Investimentos	3.100.000		3.100.000
112 - Recursos Destinados a Manutenção e Desenvolvimento do Ensino	3.100.000		3.100.000
26216 - Centro Federal de Educação Tecnológica do Piauí	20.272.414	9.278.805	29.551.219
1 - Pessoal e Encargos Sociais	14.950.014	9.278.805	24.228.819
112 - Recursos Destinados a Manutenção e Desenvolvimento do Ensino	14.950.014		14.950.014
153 - Contribuição para Financiamento da Seguridade Social - COFINS		1.979.332	1.979.332
156 - Contribuição do Servidor para o Plano de Seguridade Social do Servidor Público		7.299.473	7.299.473
3 - Outras Despesas Correntes	4.822.400		4.822.400
100 - Recursos Ordinários	1.303.422		1.303.422
112 - Recursos Destinados a Manutenção e Desenvolvimento do Ensino	3.517.445		3.517.445
250 - Recursos Próprios Não-Financeiros	1.533		1.533
4 - Investimentos	500.000		500.000
112 - Recursos Destinados a Manutenção e Desenvolvimento do Ensino	348.022		348.022
250 - Recursos Próprios Não-Financeiros	151.978		151.978
26217 - Centro Federal de Educação Tecnológica de Química de Nilópolis	23.631.512	11.536.804	35.168.316
1 - Pessoal e Encargos Sociais	18.176.914	11.536.804	29.713.718
112 - Recursos Destinados a Manutenção e Desenvolvimento do Ensino	18.176.914		18.176.914
153 - Contribuição para Financiamento da Seguridade Social - COFINS		3.051.378	3.051.378
156 - Contribuição do Servidor para o Plano de Seguridade Social do Servidor Público		8.485.426	8.485.426
3 - Outras Despesas Correntes	4.554.598		4.554.598
100 - Recursos Ordinários	2.282.303		2.282.303
112 - Recursos Destinados a Manutenção e Desenvolvimento do Ensino	2.235.402		2.235.402
250 - Recursos Próprios Não-Financeiros	36.385		36.385
280 - Recursos Próprios Financeiros	508		508
4 - Investimentos	900.000		900.000
112 - Recursos Destinados a Manutenção e Desenvolvimento do Ensino	900.000		900.000
26218 - Centro Federal de Educação Tecnológica do Rio Grande do Norte	33.605.541	17.299.380	50.904.921
1 - Pessoal e Encargos Sociais	27.074.821	7.299.380	44.374.201
100 - Recursos Ordinários	180.000		180.000
112 - Recursos Destinados a Manutenção e Desenvolvimento do Ensino	26.894.735		26.894.735
153 - Contribuição para Financiamento da Seguridade Social - COFINS		6.122.089	6.122.089

Quadro 7 - Despesas dos Orçamentos Fiscal e da Seguridade Social por Poder, Órgão, Unidade Orçamentária, Fontes de Recursos e Grupos de Natureza de Despesa

R\$ 1,00

LDO-2005, Anexo II, Inciso VII

Recursos de Todas as Fontes

Poder / Órgão	Fiscal	Seguridade Social	Total
GND / Fonte			
156 - Contribuição do Servidor para o Plano de Seguridade Social do Servidor Público		11.177.291	11.177.291
3 - Outras Despesas Correntes	6.180.720		6.180.720
100 - Recursos Ordinários	1.308.449		1.308.449
112 - Recursos Destinados a Manutenção e Desenvolvimento do Ensino	4.839.739		4.839.739
250 - Recursos Próprios Não-Financeiros	32.532		32.532
4 - Investimentos	350.000		350.000
112 - Recursos Destinados a Manutenção e Desenvolvimento do Ensino	350.000		350.000
26219 - Centro Federal de Educação Tecnológica de Santa Catarina	33.660.590	9.902.965	43.563.555
1 - Pessoal e Encargos Sociais	27.490.678	9.902.965	37.393.643
112 - Recursos Destinados a Manutenção e Desenvolvimento do Ensino	27.490.678		27.490.678
153 - Contribuição para Financiamento da Seguridade Social - COFINS		2.510.500	2.510.500
156 - Contribuição do Servidor para o Plano de Seguridade Social do Servidor Público		7.392.465	7.392.465
3 - Outras Despesas Correntes	5.447.912		5.447.912
100 - Recursos Ordinários	1.797.993		1.797.993
112 - Recursos Destinados a Manutenção e Desenvolvimento do Ensino	3.567.565		3.567.565
250 - Recursos Próprios Não-Financeiros	82.354		82.354
4 - Investimentos	722.000		722.000
112 - Recursos Destinados a Manutenção e Desenvolvimento do Ensino	722.000		722.000
26220 - Centro Federal de Educação Tecnológica de São Paulo	27.843.817	10.761.197	38.605.014
1 - Pessoal e Encargos Sociais	19.741.668	10.761.197	30.502.865
100 - Recursos Ordinários	38.998		38.998
112 - Recursos Destinados a Manutenção e Desenvolvimento do Ensino	19.702.670		19.702.670
153 - Contribuição para Financiamento da Seguridade Social - COFINS		1.857.293	1.857.293
156 - Contribuição do Servidor para o Plano de Seguridade Social do Servidor Público		8.903.904	8.903.904
3 - Outras Despesas Correntes	7.132.142		7.132.142
100 - Recursos Ordinários	1.719.986		1.719.986
112 - Recursos Destinados a Manutenção e Desenvolvimento do Ensino	5.154.886		5.154.886
250 - Recursos Próprios Não-Financeiros	256.046		256.046
280 - Recursos Próprios Financeiros	1.224		1.224
4 - Investimentos	970.007		970.007
112 - Recursos Destinados a Manutenção e Desenvolvimento do Ensino	500.000		500.000
250 - Recursos Próprios Não-Financeiros	348.685		348.685
280 - Recursos Próprios Financeiros	121.322		121.322
26221 - Centro Federal de Educação Tecnológica de Sergipe	18.155.911	8.649.041	26.804.952
1 - Pessoal e Encargos Sociais	13.969.938	8.649.041	22.618.979
100 - Recursos Ordinários	366.214		366.214
112 - Recursos Destinados a Manutenção e Desenvolvimento do Ensino	13.603.724		13.603.724
153 - Contribuição para Financiamento da Seguridade Social - COFINS		2.191.577	2.191.577
156 - Contribuição do Servidor para o Plano de Seguridade Social do Servidor Público		6.457.464	6.457.464
3 - Outras Despesas Correntes	3.699.973		3.699.973
100 - Recursos Ordinários	1.245.751		1.245.751
112 - Recursos Destinados a Manutenção e Desenvolvimento do Ensino	2.421.180		2.421.180
250 - Recursos Próprios Não-Financeiros	33.042		33.042
4 - Investimentos	486.000		486.000
112 - Recursos Destinados a Manutenção e Desenvolvimento do Ensino	486.000		486.000
26222 - Centro Federal de Educação Tecnológica de Roraima	12.832.073	614.680	13.446.753
1 - Pessoal e Encargos Sociais	9.768.153	614.680	10.382.833
112 - Recursos Destinados a Manutenção e Desenvolvimento do Ensino	9.768.153		9.768.153
153 - Contribuição para Financiamento da Seguridade Social - COFINS		55.031	55.031
156 - Contribuição do Servidor para o Plano de Seguridade Social do Servidor Público		559.649	559.649
3 - Outras Despesas Correntes	2.505.692		2.505.692
100 - Recursos Ordinários	885.127		885.127
112 - Recursos Destinados a Manutenção e Desenvolvimento do Ensino	1.536.860		1.536.860
250 - Recursos Próprios Não-Financeiros	83.705		83.705
4 - Investimentos	558.228		558.228
112 - Recursos Destinados a Manutenção e Desenvolvimento do Ensino	458.228		458.228
250 - Recursos Próprios Não-Financeiros	100.000		100.000
26223 - Escola Técnica Federal de Palmas - TO	6.246.069	84.488	6.330.557
1 - Pessoal e Encargos Sociais	4.588.288	84.488	4.672.776
112 - Recursos Destinados a Manutenção e Desenvolvimento do Ensino	4.588.288		4.588.288
153 - Contribuição para Financiamento da Seguridade Social - COFINS		84.488	84.488

Quadro 7 - Despesas dos Orçamentos Fiscal e da Seguridade Social por Poder, Órgão, Unidade Orçamentária, Fontes de Recursos e Grupos de Natureza de Despesa

R\$ 1,00

LDO-2005, Anexo II, Inciso VII

Recursos de Todas as Fontes

Poder / Órgão	Fiscal	Seguridade Social	Total
GND / Fonte			
3 - Outras Despesas Correntes	1.157.781		1.157.781
100 - Recursos Ordinários	202.875		202.875
112 - Recursos Destinados a Manutenção e Desenvolvimento do Ensino	954.906		954.906
4 - Investimentos	500.000		500.000
112 - Recursos Destinados a Manutenção e Desenvolvimento do Ensino	500.000		500.000
26230 - Fundação Universidade Federal do Vale do São Francisco	30.069.754	10.100	30.079.854
1 - Pessoal e Encargos Sociais	21.981.982	10.100	21.992.082
112 - Recursos Destinados a Manutenção e Desenvolvimento do Ensino	21.981.982		21.981.982
153 - Contribuição para Financiamento da Seguridade Social - COFINS		10.100	10.100
3 - Outras Despesas Correntes	5.024.958		5.024.958
100 - Recursos Ordinários	1.164.374		1.164.374
112 - Recursos Destinados a Manutenção e Desenvolvimento do Ensino	3.860.584		3.860.584
4 - Investimentos	3.062.814		3.062.814
112 - Recursos Destinados a Manutenção e Desenvolvimento do Ensino	2.994.374		2.994.374
250 - Recursos Próprios Não-Financeiros	68.440		68.440
26231 - Universidade Federal de Alagoas	168.353.515	64.554.384	232.907.899
1 - Pessoal e Encargos Sociais	143.855.505	64.554.384	208.409.889
100 - Recursos Ordinários	19.887.232		19.887.232
112 - Recursos Destinados a Manutenção e Desenvolvimento do Ensino	123.968.273		123.968.273
153 - Contribuição para Financiamento da Seguridade Social - COFINS		21.852.619	21.852.619
156 - Contribuição do Servidor para o Plano de Seguridade Social do Servidor Público		42.701.765	42.701.765
3 - Outras Despesas Correntes	21.048.010		21.048.010
100 - Recursos Ordinários	5.851.913		5.851.913
112 - Recursos Destinados a Manutenção e Desenvolvimento do Ensino	13.368.619		13.368.619
250 - Recursos Próprios Não-Financeiros	1.827.478		1.827.478
4 - Investimentos	3.450.000		3.450.000
112 - Recursos Destinados a Manutenção e Desenvolvimento do Ensino	3.000.000		3.000.000
250 - Recursos Próprios Não-Financeiros	450.000		450.000
26232 - Universidade Federal da Bahia	289.507.332	157.978.114	447.485.446
1 - Pessoal e Encargos Sociais	234.113.481	157.978.114	392.091.595
100 - Recursos Ordinários	2.816.067		2.816.067
112 - Recursos Destinados a Manutenção e Desenvolvimento do Ensino	231.297.414		231.297.414
153 - Contribuição para Financiamento da Seguridade Social - COFINS		35.911.102	35.911.102
156 - Contribuição do Servidor para o Plano de Seguridade Social do Servidor Público		72.067.012	72.067.012
169 - Contribuição Patronal para o Plano de Seguridade Social do Servidor Público		50.000.000	50.000.000
3 - Outras Despesas Correntes	53.618.328		53.618.328
100 - Recursos Ordinários	13.656.494		13.656.494
112 - Recursos Destinados a Manutenção e Desenvolvimento do Ensino	29.235.412		29.235.412
250 - Recursos Próprios Não-Financeiros	9.738.077		9.738.077
280 - Recursos Próprios Financeiros	250.005		250.005
281 - Recursos de Convênios	738.340		738.340
4 - Investimentos	1.650.000		1.650.000
112 - Recursos Destinados a Manutenção e Desenvolvimento do Ensino	200.000		200.000
250 - Recursos Próprios Não-Financeiros	650.000		650.000
280 - Recursos Próprios Financeiros	800.000		800.000
5 - Inversões Financeiras	125.523		125.523
100 - Recursos Ordinários	125.523		125.523
26233 - Universidade Federal do Ceará	285.025.689	172.790.480	457.816.169
1 - Pessoal e Encargos Sociais	242.499.872	172.559.133	415.059.005
100 - Recursos Ordinários	4.712.629		4.712.629
112 - Recursos Destinados a Manutenção e Desenvolvimento do Ensino	237.787.243		237.787.243
153 - Contribuição para Financiamento da Seguridade Social - COFINS		69.818.439	69.818.439
156 - Contribuição do Servidor para o Plano de Seguridade Social do Servidor Público		102.740.694	102.740.694
3 - Outras Despesas Correntes	40.725.817	231.347	40.957.164
100 - Recursos Ordinários	11.423.505		11.423.505
112 - Recursos Destinados a Manutenção e Desenvolvimento do Ensino	23.110.360		23.110.360
250 - Recursos Próprios Não-Financeiros	6.191.952	231.347	6.423.299
4 - Investimentos	1.800.000		1.800.000
112 - Recursos Destinados a Manutenção e Desenvolvimento do Ensino	1.800.000		1.800.000
26234 - Universidade Federal do Espírito Santo	161.952.094	61.090.510	223.042.604
1 - Pessoal e Encargos Sociais	132.086.796	61.036.888	193.123.684
100 - Recursos Ordinários	1.780.259		1.780.259
112 - Recursos Destinados a Manutenção e Desenvolvimento do Ensino	130.306.537		130.306.537

Quadro 7 - Despesas dos Orçamentos Fiscal e da Seguridade Social por Poder, Órgão, Unidade Orçamentária, Fontes de Recursos e Grupos de Natureza de Despesa

R\$ 1,00

LDO-2005, Anexo II, Inciso VII

Recursos de Todas as Fontes

Poder / Órgão	Fiscal	Seguridade Social	Total
GND / Fonte			
153 - Contribuição para Financiamento da Seguridade Social - COFINS		12.357.904	12.357.904
156 - Contribuição do Servidor para o Plano de Seguridade Social do Servidor Público		48.678.984	48.678.984
3 - Outras Despesas Correntes	27.507.265	53.622	27.560.887
100 - Recursos Ordinários	7.228.452	35.000	7.263.452
112 - Recursos Destinados a Manutenção e Desenvolvimento do Ensino	17.611.922		17.611.922
250 - Recursos Próprios Não-Financeiros	1.324.406	18.622	1.343.028
280 - Recursos Próprios Financeiros	71.805		71.805
281 - Recursos de Convênios	1.270.680		1.270.680
4 - Investimentos	2.358.033		2.358.033
112 - Recursos Destinados a Manutenção e Desenvolvimento do Ensino	900.000		900.000
250 - Recursos Próprios Não-Financeiros	1.184.617		1.184.617
280 - Recursos Próprios Financeiros	273.416		273.416
26235 - Universidade Federal de Goiás	194.285.668	91.378.930	285.664.598
1 - Pessoal e Encargos Sociais	154.753.039	91.064.930	245.817.969
100 - Recursos Ordinários	24.956		24.956
112 - Recursos Destinados a Manutenção e Desenvolvimento do Ensino	154.728.083		154.728.083
153 - Contribuição para Financiamento da Seguridade Social - COFINS		18.358.799	18.358.799
156 - Contribuição do Servidor para o Plano de Seguridade Social do Servidor Público		72.706.131	72.706.131
3 - Outras Despesas Correntes	36.028.070	314.000	36.342.070
100 - Recursos Ordinários	8.188.803		8.188.803
112 - Recursos Destinados a Manutenção e Desenvolvimento do Ensino	23.526.953		23.526.953
250 - Recursos Próprios Não-Financeiros	4.312.314	314.000	4.626.314
4 - Investimentos	3.504.559		3.504.559
112 - Recursos Destinados a Manutenção e Desenvolvimento do Ensino	2.000.000		2.000.000
250 - Recursos Próprios Não-Financeiros	1.504.559		1.504.559
26236 - Universidade Federal Fluminense	368.654.275	171.622.659	540.276.934
1 - Pessoal e Encargos Sociais	296.866.120	171.462.659	468.328.779
100 - Recursos Ordinários	631.031		631.031
112 - Recursos Destinados a Manutenção e Desenvolvimento do Ensino	296.235.089		296.235.089
153 - Contribuição para Financiamento da Seguridade Social - COFINS		39.747.390	39.747.390
156 - Contribuição do Servidor para o Plano de Seguridade Social do Servidor Público		76.494.728	76.494.728
169 - Contribuição Patronal para o Plano de Seguridade Social do Servidor Público		55.220.541	55.220.541
3 - Outras Despesas Correntes	65.884.771	160.000	66.044.771
100 - Recursos Ordinários	18.368.466		18.368.466
112 - Recursos Destinados a Manutenção e Desenvolvimento do Ensino	29.607.403		29.607.403
195 - Doações de Entidades Internacionais	450.000		450.000
250 - Recursos Próprios Não-Financeiros	8.245.108	160.000	8.405.108
280 - Recursos Próprios Financeiros	176.794		176.794
281 - Recursos de Convênios	9.037.000		9.037.000
4 - Investimentos	5.903.384		5.903.384
112 - Recursos Destinados a Manutenção e Desenvolvimento do Ensino	3.033.384		3.033.384
250 - Recursos Próprios Não-Financeiros	1.300.000		1.300.000
281 - Recursos de Convênios	1.570.000		1.570.000
26237 - Universidade Federal de Juiz de Fora	124.386.710	53.136.397	177.523.107
1 - Pessoal e Encargos Sociais	98.642.139	53.136.397	151.778.536
100 - Recursos Ordinários	643.034		643.034
112 - Recursos Destinados a Manutenção e Desenvolvimento do Ensino	97.999.105		97.999.105
153 - Contribuição para Financiamento da Seguridade Social - COFINS		10.633.286	10.633.286
169 - Contribuição Patronal para o Plano de Seguridade Social do Servidor Público		42.503.111	42.503.111
3 - Outras Despesas Correntes	25.165.856		25.165.856
100 - Recursos Ordinários	6.015.887		6.015.887
112 - Recursos Destinados a Manutenção e Desenvolvimento do Ensino	16.015.024		16.015.024
250 - Recursos Próprios Não-Financeiros	2.474.342		2.474.342
280 - Recursos Próprios Financeiros	4.318		4.318
281 - Recursos de Convênios	656.285		656.285
4 - Investimentos	578.715		578.715
112 - Recursos Destinados a Manutenção e Desenvolvimento do Ensino	335.000		335.000
281 - Recursos de Convênios	242.715		242.715
26238 - Universidade Federal de Minas Gerais	438.968.106	218.416.099	657.384.205
1 - Pessoal e Encargos Sociais	311.236.272	209.722.469	520.958.741
100 - Recursos Ordinários	3.352.496		3.352.496
112 - Recursos Destinados a Manutenção e Desenvolvimento do Ensino	307.883.776		307.883.776
153 - Contribuição para Financiamento da Seguridade Social - COFINS		46.061.896	46.061.896

Quadro 7 - Despesas dos Orçamentos Fiscal e da Seguridade Social por Poder, Órgão, Unidade Orçamentária, Fontes de Recursos e Grupos de Natureza de Despesa

R\$ 1,00

LDO-2005, Anexo II, Inciso VII

Recursos de Todas as Fontes

Poder / Órgão / Unidade Orçamentária / Fonte	Fiscal	Seguridade Social	Total
169 - Contribuição Patronal para o Plano de Seguridade Social do Servidor Público		163.660.573	163.660.573
3 - Outras Despesas Correntes	92.400.660	8.693.630	101.094.290
100 - Recursos Ordinários	18.562.572		18.562.572
112 - Recursos Destinados a Manutenção e Desenvolvimento do Ensino	49.503.039		49.503.039
250 - Recursos Próprios Não-Financeiros	12.361.172	8.693.630	21.054.802
280 - Recursos Próprios Financeiros	42.302		42.302
281 - Recursos de Convênios	11.931.575		11.931.575
4 - Investimentos	35.331.174		35.331.174
112 - Recursos Destinados a Manutenção e Desenvolvimento do Ensino	31.563.605		31.563.605
250 - Recursos Próprios Não-Financeiros	3.426.724		3.426.724
280 - Recursos Próprios Financeiros	200.000		200.000
281 - Recursos de Convênios	140.845		140.845
26239 - Universidade Federal do Pará	252.424.231	89.970.538	342.394.769
1 - Pessoal e Encargos Sociais	205.360.255	89.970.538	295.330.793
100 - Recursos Ordinários	3.755.696		3.755.696
112 - Recursos Destinados a Manutenção e Desenvolvimento do Ensino	201.604.559		201.604.559
153 - Contribuição para Financiamento da Seguridade Social - COFINS		20.186.074	20.186.074
169 - Contribuição Patronal para o Plano de Seguridade Social do Servidor Público		69.784.464	69.784.464
3 - Outras Despesas Correntes	43.083.460		43.083.460
100 - Recursos Ordinários	10.671.816		10.671.816
112 - Recursos Destinados a Manutenção e Desenvolvimento do Ensino	29.117.702		29.117.702
250 - Recursos Próprios Não-Financeiros	3.114.532		3.114.532
280 - Recursos Próprios Financeiros	179.410		179.410
4 - Investimentos	3.980.516		3.980.516
112 - Recursos Destinados a Manutenção e Desenvolvimento do Ensino	3.980.516		3.980.516
26240 - Universidade Federal da Paraíba	268.340.379	178.424.548	446.764.927
1 - Pessoal e Encargos Sociais	232.756.256	178.374.868	411.131.124
100 - Recursos Ordinários	227.565		227.565
112 - Recursos Destinados a Manutenção e Desenvolvimento do Ensino	232.528.691		232.528.691
153 - Contribuição para Financiamento da Seguridade Social - COFINS		36.189.593	36.189.593
169 - Contribuição Patronal para o Plano de Seguridade Social do Servidor Público		142.185.275	142.185.275
3 - Outras Despesas Correntes	33.483.249	49.680	33.532.929
100 - Recursos Ordinários	11.958.656	19.680	11.978.336
112 - Recursos Destinados a Manutenção e Desenvolvimento do Ensino	20.352.425		20.352.425
250 - Recursos Próprios Não-Financeiros	1.172.168	30.000	1.202.168
4 - Investimentos	2.100.874		2.100.874
112 - Recursos Destinados a Manutenção e Desenvolvimento do Ensino	1.900.874		1.900.874
250 - Recursos Próprios Não-Financeiros	200.000		200.000
26241 - Universidade Federal do Paraná	289.006.200	151.594.561	440.600.761
1 - Pessoal e Encargos Sociais	235.540.019	148.852.646	384.392.665
100 - Recursos Ordinários	7.128.488		7.128.488
112 - Recursos Destinados a Manutenção e Desenvolvimento do Ensino	228.411.531		228.411.531
153 - Contribuição para Financiamento da Seguridade Social - COFINS		35.564.972	35.564.972
169 - Contribuição Patronal para o Plano de Seguridade Social do Servidor Público		113.287.674	113.287.674
3 - Outras Despesas Correntes	49.566.181	1.241.915	50.808.096
100 - Recursos Ordinários	15.178.764		15.178.764
112 - Recursos Destinados a Manutenção e Desenvolvimento do Ensino	31.285.893		31.285.893
250 - Recursos Próprios Não-Financeiros	2.354.811	1.241.915	3.596.726
280 - Recursos Próprios Financeiros	127.940		127.940
281 - Recursos de Convênios	618.773		618.773
4 - Investimentos	3.900.000	1.500.000	5.400.000
112 - Recursos Destinados a Manutenção e Desenvolvimento do Ensino	2.000.000		2.000.000
250 - Recursos Próprios Não-Financeiros	1.300.000	1.500.000	2.800.000
281 - Recursos de Convênios	600.000		600.000
26242 - Universidade Federal de Pernambuco	271.586.611	141.522.844	413.109.455
1 - Pessoal e Encargos Sociais	219.702.690	140.883.955	360.586.645
100 - Recursos Ordinários	541.783		541.783
112 - Recursos Destinados a Manutenção e Desenvolvimento do Ensino	219.160.907		219.160.907
153 - Contribuição para Financiamento da Seguridade Social - COFINS		34.227.400	34.227.400
169 - Contribuição Patronal para o Plano de Seguridade Social do Servidor Público		106.656.555	106.656.555
3 - Outras Despesas Correntes	47.350.656	638.889	47.989.545
100 - Recursos Ordinários	13.060.356		13.060.356
112 - Recursos Destinados a Manutenção e Desenvolvimento do Ensino	26.943.366		26.943.366
250 - Recursos Próprios Não-Financeiros	4.192.346	638.889	4.831.235
281 - Recursos de Convênios	3.154.588		3.154.588
4 - Investimentos	4.533.265		4.533.265

Quadro 7 - Despesas dos Orçamentos Fiscal e da Seguridade Social por Poder, Órgão, Unidade Orçamentária, Fontes de Recursos e Grupos de Natureza de Despesa

R\$ 1,00

LDO-2005, Anexo II, Inscricao VII

Recursos de Todas as Fontes

Poder / Órgão	Fiscal	Seguridade Social	Total
GND / Fonte			
112 - Recursos Destinados a Manutenção e Desenvolvimento do Ensino	3.833.265		3.833.265
250 - Recursos Próprios Não-Financeiros	700.000		700.000
26243 - Universidade Federal do Rio Grande do Norte	259.102.420	127.114.313	386.216.733
1 - Pessoal e Encargos Sociais	220.770.142	125.142.712	345.912.854
100 - Recursos Ordinários	4.267.651		4.267.651
112 - Recursos Destinados a Manutenção e Desenvolvimento do Ensino	216.502.491		216.502.491
153 - Contribuição para Financiamento da Seguridade Social - COFINS		24.493.989	24.493.989
169 - Contribuição Patronal para o Plano de Seguridade Social do Servidor Público		100.648.723	100.648.723
3 - Outras Despesas Correntes	35.552.278	1.971.601	37.523.879
100 - Recursos Ordinários	11.360.297		11.360.297
112 - Recursos Destinados a Manutenção e Desenvolvimento do Ensino	22.556.477		22.556.477
250 - Recursos Próprios Não-Financeiros	1.385.736	1.971.601	3.357.337
280 - Recursos Próprios Financeiros	199.768		199.768
281 - Recursos de Convênios	50.000		50.000
4 - Investimentos	2.780.000		2.780.000
112 - Recursos Destinados a Manutenção e Desenvolvimento do Ensino	80.000		80.000
250 - Recursos Próprios Não-Financeiros	2.700.000		2.700.000
26244 - Universidade Federal do Rio Grande do Sul	360.927.238	178.437.598	539.364.836
1 - Pessoal e Encargos Sociais	291.444.002	178.427.598	469.871.600
100 - Recursos Ordinários	25.926.332		25.926.332
112 - Recursos Destinados a Manutenção e Desenvolvimento do Ensino	265.517.670		265.517.670
153 - Contribuição para Financiamento da Seguridade Social - COFINS		50.832.899	50.832.899
169 - Contribuição Patronal para o Plano de Seguridade Social do Servidor Público		127.594.699	127.594.699
3 - Outras Despesas Correntes	60.513.236	10.000	60.523.236
100 - Recursos Ordinários	12.006.606		12.006.606
112 - Recursos Destinados a Manutenção e Desenvolvimento do Ensino	33.105.002		33.105.002
250 - Recursos Próprios Não-Financeiros	12.866.385	10.000	12.876.385
280 - Recursos Próprios Financeiros	54.993		54.993
281 - Recursos de Convênios	2.480.250		2.480.250
4 - Investimentos	8.970.000		8.970.000
112 - Recursos Destinados a Manutenção e Desenvolvimento do Ensino	2.570.000		2.570.000
250 - Recursos Próprios Não-Financeiros	6.100.000		6.100.000
280 - Recursos Próprios Financeiros	210.000		210.000
281 - Recursos de Convênios	90.000		90.000
26245 - Universidade Federal do Rio de Janeiro	752.433.004	358.095.669	1.110.528.673
1 - Pessoal e Encargos Sociais	648.819.885	358.095.669	1.006.915.554
100 - Recursos Ordinários	2.677.572		2.677.572
112 - Recursos Destinados a Manutenção e Desenvolvimento do Ensino	646.142.313		646.142.313
153 - Contribuição para Financiamento da Seguridade Social - COFINS		134.202.173	134.202.173
169 - Contribuição Patronal para o Plano de Seguridade Social do Servidor Público		223.893.496	223.893.496
3 - Outras Despesas Correntes	102.613.119		102.613.119
100 - Recursos Ordinários	36.585.078		36.585.078
112 - Recursos Destinados a Manutenção e Desenvolvimento do Ensino	52.061.960		52.061.960
250 - Recursos Próprios Não-Financeiros	9.783.708		9.783.708
280 - Recursos Próprios Financeiros	182.373		182.373
281 - Recursos de Convênios	4.000.000		4.000.000
4 - Investimentos	1.000.000		1.000.000
250 - Recursos Próprios Não-Financeiros	1.000.000		1.000.000
26246 - Universidade Federal de Santa Catarina	345.819.443	115.123.183	460.942.626
1 - Pessoal e Encargos Sociais	285.298.083	115.113.183	400.411.266
100 - Recursos Ordinários	16.721.532		16.721.532
112 - Recursos Destinados a Manutenção e Desenvolvimento do Ensino	268.576.551		268.576.551
153 - Contribuição para Financiamento da Seguridade Social - COFINS		93.095.800	93.095.800
169 - Contribuição Patronal para o Plano de Seguridade Social do Servidor Público		22.017.383	22.017.383
3 - Outras Despesas Correntes	58.235.885	10.000	58.245.885
100 - Recursos Ordinários	12.498.905		12.498.905
112 - Recursos Destinados a Manutenção e Desenvolvimento do Ensino	35.278.954		35.278.954
250 - Recursos Próprios Não-Financeiros	6.698.557	10.000	6.708.557
280 - Recursos Próprios Financeiros	667.941		667.941
281 - Recursos de Convênios	3.091.528		3.091.528
4 - Investimentos	2.285.475		2.285.475
112 - Recursos Destinados a Manutenção e Desenvolvimento do Ensino	1.500.000		1.500.000
250 - Recursos Próprios Não-Financeiros	210.475		210.475
281 - Recursos de Convênios	575.000		575.000
26247 - Universidade Federal de Santa Maria	221.606.926	102.362.277	323.969.203
1 - Pessoal e Encargos Sociais	181.864.882	102.284.497	284.149.379

Quadro 7 - Despesas dos Orçamentos Fiscal e da Seguridade Social por Poder, Órgão, Unidade Orçamentária, Fontes de Recursos e Grupos de Natureza de Despesa

R\$ 1,00

LDO-2005, Anexo II, Inciso VII

Recursos de Todas as Fontes

Poder / Órgão GND / Fonte	Fiscal	Seguridade Social	Total
100 - Recursos Ordinários	6.022.435		6.022.435
112 - Recursos Destinados a Manutenção e Desenvolvimento do Ensino	175.842.447		175.842.447
153 - Contribuição para Financiamento da Seguridade Social - COFINS		25.556.429	25.556.429
156 - Contribuição do Servidor para o Plano de Seguridade Social do Servidor Público		68.070.435	68.070.435
169 - Contribuição Patronal para o Plano de Seguridade Social do Servidor Público		8.657.633	8.657.633
3 - Outras Despesas Correntes	37.481.646	77.780	37.559.426
100 - Recursos Ordinários	9.523.800		9.523.800
112 - Recursos Destinados a Manutenção e Desenvolvimento do Ensino	22.162.849		22.162.849
250 - Recursos Próprios Não-Financeiros	3.946.789	77.780	4.024.569
280 - Recursos Próprios Financeiros	635.465		635.465
281 - Recursos de Convênios	1.212.743		1.212.743
4 - Investimentos	2.260.398		2.260.398
112 - Recursos Destinados a Manutenção e Desenvolvimento do Ensino	1.856.952		1.856.952
250 - Recursos Próprios Não-Financeiros	300.000		300.000
281 - Recursos de Convênios	103.446		103.446
26248 - Universidade Federal Rural de Pernambuco	73.710.542	44.800.725	118.511.267
1 - Pessoal e Encargos Sociais	58.919.973	44.800.725	103.720.698
112 - Recursos Destinados a Manutenção e Desenvolvimento do Ensino	58.919.973		58.919.973
153 - Contribuição para Financiamento da Seguridade Social - COFINS		14.001.061	14.001.061
156 - Contribuição do Servidor para o Plano de Seguridade Social do Servidor Público		30.799.664	30.799.664
3 - Outras Despesas Correntes	12.690.569		12.690.569
100 - Recursos Ordinários	3.860.654		3.860.654
112 - Recursos Destinados a Manutenção e Desenvolvimento do Ensino	8.483.681		8.483.681
250 - Recursos Próprios Não-Financeiros	346.047		346.047
280 - Recursos Próprios Financeiros	187		187
4 - Investimentos	2.100.000		2.100.000
112 - Recursos Destinados a Manutenção e Desenvolvimento do Ensino	2.000.000		2.000.000
250 - Recursos Próprios Não-Financeiros	100.000		100.000
26249 - Universidade Federal Rural do Rio de Janeiro	105.176.874	43.470.987	148.647.861
1 - Pessoal e Encargos Sociais	82.765.426	43.459.987	126.225.413
100 - Recursos Ordinários	15.584		15.584
112 - Recursos Destinados a Manutenção e Desenvolvimento do Ensino	82.749.842		82.749.842
153 - Contribuição para Financiamento da Seguridade Social - COFINS		13.489.064	13.489.064
156 - Contribuição do Servidor para o Plano de Seguridade Social do Servidor Público		29.970.923	29.970.923
3 - Outras Despesas Correntes	21.234.663	11.000	21.245.663
100 - Recursos Ordinários	6.249.348	5.000	6.254.348
112 - Recursos Destinados a Manutenção e Desenvolvimento do Ensino	11.080.483		11.080.483
250 - Recursos Próprios Não-Financeiros	2.826.738	6.000	2.832.738
280 - Recursos Próprios Financeiros	1.078.094		1.078.094
4 - Investimentos	1.176.785		1.176.785
112 - Recursos Destinados a Manutenção e Desenvolvimento do Ensino	326.785		326.785
250 - Recursos Próprios Não-Financeiros	850.000		850.000
26250 - Fundação Universidade Federal de Roraima	31.909.071	1.636.251	33.545.322
1 - Pessoal e Encargos Sociais	26.819.317	1.582.451	28.401.768
112 - Recursos Destinados a Manutenção e Desenvolvimento do Ensino	26.819.317		26.819.317
153 - Contribuição para Financiamento da Seguridade Social - COFINS		1.582.451	1.582.451
3 - Outras Despesas Correntes	5.039.754	53.800	5.093.554
100 - Recursos Ordinários	1.465.222	53.800	1.519.022
112 - Recursos Destinados a Manutenção e Desenvolvimento do Ensino	3.003.115		3.003.115
250 - Recursos Próprios Não-Financeiros	571.417		571.417
4 - Investimentos	50.000		50.000
112 - Recursos Destinados a Manutenção e Desenvolvimento do Ensino	50.000		50.000
26251 - Fundação Universidade Federal do Tocantins	37.293.739	10.100	37.303.839
1 - Pessoal e Encargos Sociais	23.830.633	10.100	23.840.733
112 - Recursos Destinados a Manutenção e Desenvolvimento do Ensino	23.830.633		23.830.633
153 - Contribuição para Financiamento da Seguridade Social - COFINS		10.100	10.100
3 - Outras Despesas Correntes	8.463.106		8.463.106
100 - Recursos Ordinários	991.403		991.403
112 - Recursos Destinados a Manutenção e Desenvolvimento do Ensino	7.065.302		7.065.302
250 - Recursos Próprios Não-Financeiros	406.401		406.401
4 - Investimentos	5.000.000		5.000.000
112 - Recursos Destinados a Manutenção e Desenvolvimento do Ensino	5.000.000		5.000.000
26252 - Universidade Federal de Campina Grande	118.367.393	6.320.433	124.687.826

Quadro 7 - Despesas dos Orçamentos Fiscal e da Seguridade Social por Poder, Órgão, Unidade Orçamentária, Fontes de Recursos e Grupos de Natureza de Despesa

R\$ 1,00

LDO-2005, Anexo II, Inciso VII

Recursos de Todas as Fontes

Poder / Órgão	Recursos de Todas as Fontes		
GND / Fonte	Fiscal	Seguridade Social	Total
1 - Pessoal e Encargos Sociais	102.109.355	6.310.433	108.419.788
112 - Recursos Destinados a Manutenção e Desenvolvimento do Ensino	102.109.355		102.109.355
153 - Contribuição para Financiamento da Seguridade Social - COFINS		6.310.433	6.310.433
3 - Outras Despesas Correntes	15.417.174	10.000	15.427.174
100 - Recursos Ordinários	5.350.497	10.000	5.360.497
112 - Recursos Destinados a Manutenção e Desenvolvimento do Ensino	9.986.396		9.986.396
250 - Recursos Próprios Não-Financeiros	80.281		80.281
4 - Investimentos	840.864		840.864
112 - Recursos Destinados a Manutenção e Desenvolvimento do Ensino	840.000		840.000
250 - Recursos Próprios Não-Financeiros	864		864
26253 - Universidade Federal Rural da Amazônia	30.212.975	9.058.140	39.271.115
1 - Pessoal e Encargos Sociais	23.601.103	9.058.140	32.559.243
100 - Recursos Ordinários	1.611.725		1.611.725
112 - Recursos Destinados a Manutenção e Desenvolvimento do Ensino	21.889.378		21.889.378
153 - Contribuição para Financiamento da Seguridade Social - COFINS		9.058.140	9.058.140
3 - Outras Despesas Correntes	6.541.872		6.541.872
100 - Recursos Ordinários	1.766.887		1.766.887
112 - Recursos Destinados a Manutenção e Desenvolvimento do Ensino	4.540.367		4.540.367
250 - Recursos Próprios Não-Financeiros	234.618		234.618
4 - Investimentos	170.000		170.000
112 - Recursos Destinados a Manutenção e Desenvolvimento do Ensino	170.000		170.000
26254 - Faculdade de Medicina do Triângulo Mineiro	67.742.952	13.476.277	81.219.229
1 - Pessoal e Encargos Sociais	58.679.796	13.441.277	72.121.073
112 - Recursos Destinados a Manutenção e Desenvolvimento do Ensino	58.679.796		58.679.796
153 - Contribuição para Financiamento da Seguridade Social - COFINS		13.441.277	13.441.277
3 - Outras Despesas Correntes	8.756.167	35.000	8.791.167
100 - Recursos Ordinários	4.208.526		4.208.526
112 - Recursos Destinados a Manutenção e Desenvolvimento do Ensino	3.593.604		3.593.604
250 - Recursos Próprios Não-Financeiros	574.249	35.000	609.249
281 - Recursos de Convênios	379.788		379.788
4 - Investimentos	306.989		306.989
112 - Recursos Destinados a Manutenção e Desenvolvimento do Ensino	51.989		51.989
250 - Recursos Próprios Não-Financeiros	165.000		165.000
281 - Recursos de Convênios	90.000		90.000
26255 - Faculdades Federais Integradas de Diamantina	12.044.032	2.828.643	14.872.675
1 - Pessoal e Encargos Sociais	9.168.146	2.828.643	11.996.789
112 - Recursos Destinados a Manutenção e Desenvolvimento do Ensino	9.168.146		9.168.146
153 - Contribuição para Financiamento da Seguridade Social - COFINS		2.828.643	2.828.643
3 - Outras Despesas Correntes	2.641.683		2.641.683
100 - Recursos Ordinários	410.066		410.066
112 - Recursos Destinados a Manutenção e Desenvolvimento do Ensino	2.047.433		2.047.433
250 - Recursos Próprios Não-Financeiros	184.184		184.184
4 - Investimentos	234.203		234.203
250 - Recursos Próprios Não-Financeiros	234.203		234.203
26256 - Centro Federal de Educação Tecnológica Celso Suckow da Fonseca	49.060.563	28.877.587	77.938.150
1 - Pessoal e Encargos Sociais	36.565.776	28.827.587	65.393.363
100 - Recursos Ordinários	225.895		225.895
112 - Recursos Destinados a Manutenção e Desenvolvimento do Ensino	36.339.881		36.339.881
153 - Contribuição para Financiamento da Seguridade Social - COFINS		7.185.041	7.185.041
156 - Contribuição do Servidor para o Plano de Seguridade Social do Servidor Público		21.642.546	21.642.546
3 - Outras Despesas Correntes	11.644.787	50.000	11.694.787
100 - Recursos Ordinários	2.586.246	50.000	2.636.246
112 - Recursos Destinados a Manutenção e Desenvolvimento do Ensino	8.539.565		8.539.565
250 - Recursos Próprios Não-Financeiros	518.976		518.976
4 - Investimentos	850.000		850.000
112 - Recursos Destinados a Manutenção e Desenvolvimento do Ensino	500.000		500.000
250 - Recursos Próprios Não-Financeiros	350.000		350.000
26257 - Centro Federal de Educação Tecnológica de Minas Gerais	53.762.843	19.202.868	72.965.711
1 - Pessoal e Encargos Sociais	41.715.060	19.176.148	60.891.208
112 - Recursos Destinados a Manutenção e Desenvolvimento do Ensino	41.715.060		41.715.060
153 - Contribuição para Financiamento da Seguridade Social - COFINS		19.176.148	19.176.148
3 - Outras Despesas Correntes	10.221.714	26.720	10.248.434
100 - Recursos Ordinários	2.615.364	26.720	2.642.084
112 - Recursos Destinados a Manutenção e Desenvolvimento do Ensino	7.217.835		7.217.835
250 - Recursos Próprios Não-Financeiros	154.061		154.061

Quadro 7 - Despesas dos Orçamentos Fiscal e da Seguridade Social por Poder, Órgão, Unidade Orçamentária, Fontes de Recursos e Grupos de Natureza de Despesa

R\$ 1,00

LDO-2005, Anexo II, Inciso VII

Recursos de Todas as Fontes

Poder / Órgão	Fiscal	Seguridade Social	Total
GND / Fonte			
281 - Recursos de Convênios	234.454		234.454
4 - Investimentos	1.826.069		1.826.069
112 - Recursos Destinados a Manutenção e Desenvolvimento do Ensino	1.800.000		1.800.000
250 - Recursos Próprios Não-Financeiros	26.069		26.069
26258 - Centro Federal de Educação Tecnológica do Paraná	102.905.485	19.349.919	122.255.404
1 - Pessoal e Encargos Sociais	80.450.660	19.349.919	99.800.579
100 - Recursos Ordinários	390.946		390.946
112 - Recursos Destinados a Manutenção e Desenvolvimento do Ensino	80.059.714		80.059.714
153 - Contribuição para Financiamento da Seguridade Social - COFINS		19.349.919	19.349.919
3 - Outras Despesas Correntes	21.904.825		21.904.825
100 - Recursos Ordinários	5.002.883		5.002.883
112 - Recursos Destinados a Manutenção e Desenvolvimento do Ensino	16.549.194		16.549.194
250 - Recursos Próprios Não-Financeiros	352.747		352.747
280 - Recursos Próprios Financeiros	1		1
4 - Investimentos	550.000		550.000
112 - Recursos Destinados a Manutenção e Desenvolvimento do Ensino	400.000		400.000
250 - Recursos Próprios Não-Financeiros	150.000		150.000
26260 - Escola de Farmácia e Odontologia de Alfenas	18.470.448	7.527.928	25.998.376
1 - Pessoal e Encargos Sociais	13.146.296	7.516.928	20.663.224
100 - Recursos Ordinários	64.979		64.979
112 - Recursos Destinados a Manutenção e Desenvolvimento do Ensino	13.081.317		13.081.317
153 - Contribuição para Financiamento da Seguridade Social - COFINS		7.516.928	7.516.928
3 - Outras Despesas Correntes	4.837.611	11.000	4.848.611
100 - Recursos Ordinários	611.572	1.000	612.572
112 - Recursos Destinados a Manutenção e Desenvolvimento do Ensino	3.776.048		3.776.048
250 - Recursos Próprios Não-Financeiros	249.991	10.000	259.991
281 - Recursos de Convênios	200.000		200.000
4 - Investimentos	486.541		486.541
112 - Recursos Destinados a Manutenção e Desenvolvimento do Ensino	40.000		40.000
250 - Recursos Próprios Não-Financeiros	446.541		446.541
26261 - Universidade Federal de Itajubá	30.348.368	9.986.310	40.334.678
1 - Pessoal e Encargos Sociais	23.135.182	9.984.310	33.119.492
112 - Recursos Destinados a Manutenção e Desenvolvimento do Ensino	23.135.182		23.135.182
153 - Contribuição para Financiamento da Seguridade Social - COFINS		9.984.310	9.984.310
3 - Outras Despesas Correntes	5.488.186	2.000	5.490.186
100 - Recursos Ordinários	1.204.005	2.000	1.206.005
112 - Recursos Destinados a Manutenção e Desenvolvimento do Ensino	3.639.588		3.639.588
250 - Recursos Próprios Não-Financeiros	44.593		44.593
281 - Recursos de Convênios	600.000		600.000
4 - Investimentos	1.725.000		1.725.000
112 - Recursos Destinados a Manutenção e Desenvolvimento do Ensino	1.385.000		1.385.000
250 - Recursos Próprios Não-Financeiros	340.000		340.000
26262 - Universidade Federal de São Paulo	195.278.479	85.422.171	280.700.650
1 - Pessoal e Encargos Sociais	166.986.662	44.273.251	211.259.913
100 - Recursos Ordinários	6.609		6.609
112 - Recursos Destinados a Manutenção e Desenvolvimento do Ensino	166.980.053		166.980.053
153 - Contribuição para Financiamento da Seguridade Social - COFINS		8.219.488	8.219.488
156 - Contribuição do Servidor para o Plano de Seguridade Social do Servidor Público		36.053.763	36.053.763
3 - Outras Despesas Correntes	27.603.416	41.138.920	68.742.336
100 - Recursos Ordinários	12.968.724		12.968.724
112 - Recursos Destinados a Manutenção e Desenvolvimento do Ensino	10.910.969		10.910.969
250 - Recursos Próprios Não-Financeiros	3.723.723	41.138.920	44.862.643
4 - Investimentos	670.000	10.000	680.000
112 - Recursos Destinados a Manutenção e Desenvolvimento do Ensino	170.000		170.000
250 - Recursos Próprios Não-Financeiros	500.000	10.000	510.000
5 - Inversões Financeiras	18.401		18.401
100 - Recursos Ordinários	18.401		18.401
26263 - Universidade Federal de Lavras	51.515.561	12.834.314	64.349.875
1 - Pessoal e Encargos Sociais	41.182.698	12.834.314	54.017.012
100 - Recursos Ordinários	26.566		26.566
112 - Recursos Destinados a Manutenção e Desenvolvimento do Ensino	41.156.132		41.156.132
153 - Contribuição para Financiamento da Seguridade Social - COFINS		12.834.314	12.834.314
3 - Outras Despesas Correntes	9.652.863		9.652.863
100 - Recursos Ordinários	1.654.763		1.654.763
112 - Recursos Destinados a Manutenção e Desenvolvimento do Ensino	6.269.879		6.269.879

Quadro 7 - Despesas dos Orçamentos Fiscal e da Seguridade Social por Poder, Órgão, Unidade Orçamentária, Fontes de Recursos e Grupos de Natureza de Despesa

R\$ 1,00

LDO-2005, Anexo II, Inciso VII

Recursos de Todas as Fontes

Poder / Órgão	Fiscal	Seguridade Social	Total
GND / Fonte			
250 - Recursos Próprios Não-Financeiros	209.033		209.033
281 - Recursos de Convênios	1.519.188		1.519.188
4 - Investimentos	680.000		680.000
112 - Recursos Destinados a Manutenção e Desenvolvimento do Ensino	555.000		555.000
250 - Recursos Próprios Não-Financeiros	125.000		125.000
26264 - Escola Superior de Agricultura de Mossoró	23.751.937	12.427.062	36.178.999
1 - Pessoal e Encargos Sociais	21.266.086	12.427.062	33.693.148
100 - Recursos Ordinários	938.907		938.907
112 - Recursos Destinados a Manutenção e Desenvolvimento do Ensino	20.327.179		20.327.179
153 - Contribuição para Financiamento da Seguridade Social - COFINS		12.427.062	12.427.062
3 - Outras Despesas Correntes	2.319.291		2.319.291
100 - Recursos Ordinários	579.234		579.234
112 - Recursos Destinados a Manutenção e Desenvolvimento do Ensino	1.560.991		1.560.991
250 - Recursos Próprios Não-Financeiros	179.066		179.066
4 - Investimentos	166.560		166.560
112 - Recursos Destinados a Manutenção e Desenvolvimento do Ensino	116.560		116.560
250 - Recursos Próprios Não-Financeiros	50.000		50.000
26265 - Centro Federal de Educação Tecnológica do Maranhão	31.215.779	13.173.706	44.389.485
1 - Pessoal e Encargos Sociais	25.930.740	13.173.706	39.104.446
112 - Recursos Destinados a Manutenção e Desenvolvimento do Ensino	25.930.740		25.930.740
153 - Contribuição para Financiamento da Seguridade Social - COFINS		13.173.706	13.173.706
3 - Outras Despesas Correntes	5.135.039		5.135.039
100 - Recursos Ordinários	1.398.845		1.398.845
112 - Recursos Destinados a Manutenção e Desenvolvimento do Ensino	3.019.995		3.019.995
250 - Recursos Próprios Não-Financeiros	716.199		716.199
4 - Investimentos	150.000		150.000
112 - Recursos Destinados a Manutenção e Desenvolvimento do Ensino	100.000		100.000
250 - Recursos Próprios Não-Financeiros	50.000		50.000
26268 - Fundação Universidade Federal de Rondônia	44.026.755	4.383.489	48.410.244
1 - Pessoal e Encargos Sociais	35.125.229	4.323.489	39.448.718
100 - Recursos Ordinários	725.948		725.948
112 - Recursos Destinados a Manutenção e Desenvolvimento do Ensino	34.399.281		34.399.281
153 - Contribuição para Financiamento da Seguridade Social - COFINS		4.323.489	4.323.489
3 - Outras Despesas Correntes	7.240.367	60.000	7.300.367
100 - Recursos Ordinários	1.536.241		1.536.241
112 - Recursos Destinados a Manutenção e Desenvolvimento do Ensino	4.045.127		4.045.127
250 - Recursos Próprios Não-Financeiros	1.624.999	60.000	1.684.999
281 - Recursos de Convênios	34.000		34.000
4 - Investimentos	1.661.159		1.661.159
112 - Recursos Destinados a Manutenção e Desenvolvimento do Ensino	987.196		987.196
250 - Recursos Próprios Não-Financeiros	471.536		471.536
281 - Recursos de Convênios	202.427		202.427
26269 - Fundação Universidade do Rio de Janeiro	96.874.192	34.803.318	131.677.510
1 - Pessoal e Encargos Sociais	79.657.646	34.753.318	114.410.964
100 - Recursos Ordinários	43.389		43.389
112 - Recursos Destinados a Manutenção e Desenvolvimento do Ensino	79.614.257		79.614.257
153 - Contribuição para Financiamento da Seguridade Social - COFINS		34.753.318	34.753.318
3 - Outras Despesas Correntes	16.402.814		16.402.814
100 - Recursos Ordinários	4.939.818		4.939.818
112 - Recursos Destinados a Manutenção e Desenvolvimento do Ensino	9.720.531		9.720.531
250 - Recursos Próprios Não-Financeiros	1.742.465		1.742.465
4 - Investimentos	813.732	50.000	863.732
112 - Recursos Destinados a Manutenção e Desenvolvimento do Ensino	200.000		200.000
250 - Recursos Próprios Não-Financeiros	400.000	50.000	450.000
280 - Recursos Próprios Financeiros	213.732		213.732
26270 - Fundação Universidade do Amazonas	119.914.203	36.749.847	156.664.050
1 - Pessoal e Encargos Sociais	94.168.367	36.699.847	130.868.214
100 - Recursos Ordinários	517.850		517.850
112 - Recursos Destinados a Manutenção e Desenvolvimento do Ensino	93.650.517		93.650.517
153 - Contribuição para Financiamento da Seguridade Social - COFINS		36.699.847	36.699.847
3 - Outras Despesas Correntes	24.745.836	50.000	24.795.836
100 - Recursos Ordinários	2.420.422		2.420.422
112 - Recursos Destinados a Manutenção e Desenvolvimento do Ensino	12.825.956		12.825.956
250 - Recursos Próprios Não-Financeiros	2.526.902	50.000	2.576.902
280 - Recursos Próprios Financeiros	176.492		176.492
281 - Recursos de Convênios	36.000		36.000

Quadro 7 - Despesas dos Orçamentos Fiscal e da Seguridade Social por Poder, Órgão, Unidade Orçamentária, Fontes de Recursos e Grupos de Natureza de Despesa

R\$ 1,00

LDO-2005, Anexo II, Inciso VII

Recursos de Todas as Fontes

Poder / Órgão	Fiscal	Seguridade Social	Total
GND / Fonte			
4 - Investimentos	1.000.000		1.000.000
250 - Recursos Próprios Não-Financeiros	1.000.000		1.000.000
26271 - Fundação Universidade de Brasília	417.473.837	97.493.431	514.967.268
1 - Pessoal e Encargos Sociais	211.058.958	97.193.431	308.252.389
100 - Recursos Ordinários	980.643		980.643
112 - Recursos Destinados a Manutenção e Desenvolvimento do Ensino	210.078.315		210.078.315
153 - Contribuição para Financiamento da Seguridade Social - COFINS		26.373.444	26.373.444
156 - Contribuição do Servidor para o Plano de Seguridade Social do Servidor Público		70.819.987	70.819.987
3 - Outras Despesas Correntes	151.020.969	150.000	151.170.969
100 - Recursos Ordinários	13.173.373	50.000	13.223.373
112 - Recursos Destinados a Manutenção e Desenvolvimento do Ensino	30.910.229		30.910.229
250 - Recursos Próprios Não-Financeiros	106.739.598	100.000	106.839.598
280 - Recursos Próprios Financeiros	197.769		197.769
4 - Investimentos	55.313.910	150.000	55.463.910
112 - Recursos Destinados a Manutenção e Desenvolvimento do Ensino	700.000		700.000
250 - Recursos Próprios Não-Financeiros	54.613.910	150.000	54.763.910
5 - Inversões Financeiras	80.000		80.000
250 - Recursos Próprios Não-Financeiros	80.000		80.000
26272 - Fundação Universidade Federal do Maranhão	125.529.143	64.459.761	189.988.904
1 - Pessoal e Encargos Sociais	101.555.800	64.439.330	165.995.130
100 - Recursos Ordinários	1.059.481		1.059.481
112 - Recursos Destinados a Manutenção e Desenvolvimento do Ensino	100.496.319		100.496.319
153 - Contribuição para Financiamento da Seguridade Social - COFINS		36.322.893	36.322.893
156 - Contribuição do Servidor para o Plano de Seguridade Social do Servidor Público		28.116.437	28.116.437
3 - Outras Despesas Correntes	22.873.343	20.431	22.893.774
100 - Recursos Ordinários	5.071.295		5.071.295
112 - Recursos Destinados a Manutenção e Desenvolvimento do Ensino	11.799.550		11.799.550
250 - Recursos Próprios Não-Financeiros	5.497.430	20.431	5.517.861
280 - Recursos Próprios Financeiros	505.068		505.068
4 - Investimentos	1.100.000		1.100.000
112 - Recursos Destinados a Manutenção e Desenvolvimento do Ensino	600.000		600.000
250 - Recursos Próprios Não-Financeiros	500.000		500.000
26273 - Fundação Universidade Federal do Rio Grande - RS	103.043.042	33.549.808	136.592.850
1 - Pessoal e Encargos Sociais	87.302.674	33.539.808	120.842.482
100 - Recursos Ordinários	3.924.772		3.924.772
112 - Recursos Destinados a Manutenção e Desenvolvimento do Ensino	83.377.902		83.377.902
153 - Contribuição para Financiamento da Seguridade Social - COFINS		33.539.808	33.539.808
3 - Outras Despesas Correntes	14.685.661	10.000	14.695.661
100 - Recursos Ordinários	4.784.515		4.784.515
112 - Recursos Destinados a Manutenção e Desenvolvimento do Ensino	8.716.556		8.716.556
250 - Recursos Próprios Não-Financeiros	1.024.998	10.000	1.034.998
281 - Recursos de Convênios	159.592		159.592
4 - Investimentos	1.054.707		1.054.707
112 - Recursos Destinados a Manutenção e Desenvolvimento do Ensino	39.095		39.095
250 - Recursos Próprios Não-Financeiros	902.137		902.137
280 - Recursos Próprios Financeiros	3.475		3.475
281 - Recursos de Convênios	110.000		110.000
26274 - Universidade Federal de Uberlândia	231.327.012	57.211.592	288.538.604
1 - Pessoal e Encargos Sociais	191.327.577	57.211.592	248.539.169
100 - Recursos Ordinários	692.988		692.988
112 - Recursos Destinados a Manutenção e Desenvolvimento do Ensino	190.634.589		190.634.589
153 - Contribuição para Financiamento da Seguridade Social - COFINS		57.211.592	57.211.592
3 - Outras Despesas Correntes	35.674.023		35.674.023
100 - Recursos Ordinários	10.307.099		10.307.099
112 - Recursos Destinados a Manutenção e Desenvolvimento do Ensino	18.840.207		18.840.207
250 - Recursos Próprios Não-Financeiros	4.256.581		4.256.581
280 - Recursos Próprios Financeiros	800.000		800.000
281 - Recursos de Convênios	1.470.136		1.470.136
4 - Investimentos	4.325.412		4.325.412
112 - Recursos Destinados a Manutenção e Desenvolvimento do Ensino	1.590.000		1.590.000
250 - Recursos Próprios Não-Financeiros	1.700.000		1.700.000
280 - Recursos Próprios Financeiros	35.412		35.412
281 - Recursos de Convênios	1.000.000		1.000.000
26275 - Fundação Universidade Federal do Acre	54.124.654	19.928.572	74.053.226

Quadro 7 - Despesas dos Orçamentos Fiscal e da Seguridade Social por Poder, Órgão, Unidade Orçamentária, Fontes de Recursos e Grupos de Natureza de Despesa

R\$ 1,00

LDO-2005, Anexo II, Inciso VII

Recursos de Todas as Fontes

Poder / Órgão GND / Fonte	Fiscal	Seguridade Social	Total
1 - Pessoal e Encargos Sociais	45.350.804	19.928.572	65.279.376
100 - Recursos Ordinários	63.280		63.280
112 - Recursos Destinados a Manutenção e Desenvolvimento do Ensino	45.287.524		45.287.524
153 - Contribuição para Financiamento da Seguridade Social - COFINS		19.928.572	19.928.572
3 - Outras Despesas Correntes	8.076.427		8.076.427
100 - Recursos Ordinários	2.827.793		2.827.793
112 - Recursos Destinados a Manutenção e Desenvolvimento do Ensino	4.941.609		4.941.609
250 - Recursos Próprios Não-Financeiros	307.025		307.025
4 - Investimentos	697.423		697.423
112 - Recursos Destinados a Manutenção e Desenvolvimento do Ensino	660.000		660.000
250 - Recursos Próprios Não-Financeiros	37.423		37.423
26276 - Fundação Universidade Federal de Mato Grosso	149.262.750	47.117.356	196.380.106
1 - Pessoal e Encargos Sociais	119.885.346	45.379.341	165.264.687
100 - Recursos Ordinários	417.475		417.475
112 - Recursos Destinados a Manutenção e Desenvolvimento do Ensino	119.467.871		119.467.871
153 - Contribuição para Financiamento da Seguridade Social - COFINS		45.379.341	45.379.341
3 - Outras Despesas Correntes	27.582.699	1.478.015	29.060.714
100 - Recursos Ordinários	5.352.485		5.352.485
112 - Recursos Destinados a Manutenção e Desenvolvimento do Ensino	16.275.982		16.275.982
250 - Recursos Próprios Não-Financeiros	5.954.232	1.478.015	7.432.247
4 - Investimentos	1.794.705	260.000	2.054.705
112 - Recursos Destinados a Manutenção e Desenvolvimento do Ensino	794.705		794.705
250 - Recursos Próprios Não-Financeiros	1.000.000	260.000	1.260.000
26277 - Fundação Universidade Federal de Ouro Preto	61.408.576	17.523.623	78.932.199
1 - Pessoal e Encargos Sociais	48.991.913	17.482.623	66.474.536
112 - Recursos Destinados a Manutenção e Desenvolvimento do Ensino	48.991.913		48.991.913
153 - Contribuição para Financiamento da Seguridade Social - COFINS		17.482.623	17.482.623
3 - Outras Despesas Correntes	11.076.663	41.000	11.117.663
100 - Recursos Ordinários	3.006.039	41.000	3.047.039
112 - Recursos Destinados a Manutenção e Desenvolvimento do Ensino	7.365.923		7.365.923
250 - Recursos Próprios Não-Financeiros	704.701		704.701
4 - Investimentos	1.340.000		1.340.000
112 - Recursos Destinados a Manutenção e Desenvolvimento do Ensino	1.340.000		1.340.000
26278 - Fundação Universidade Federal de Pelotas	119.586.181	55.573.109	175.159.290
1 - Pessoal e Encargos Sociais	95.406.786	55.565.109	150.971.895
100 - Recursos Ordinários	2.690.151		2.690.151
112 - Recursos Destinados a Manutenção e Desenvolvimento do Ensino	92.716.635		92.716.635
153 - Contribuição para Financiamento da Seguridade Social - COFINS		55.565.109	55.565.109
3 - Outras Despesas Correntes	23.019.395	8.000	23.027.395
100 - Recursos Ordinários	6.495.989	3.000	6.498.989
112 - Recursos Destinados a Manutenção e Desenvolvimento do Ensino	13.720.752		13.720.752
250 - Recursos Próprios Não-Financeiros	2.295.152	5.000	2.300.152
280 - Recursos Próprios Financeiros	17.502		17.502
281 - Recursos de Convênios	490.000		490.000
4 - Investimentos	1.150.000		1.150.000
112 - Recursos Destinados a Manutenção e Desenvolvimento do Ensino	700.000		700.000
250 - Recursos Próprios Não-Financeiros	290.000		290.000
281 - Recursos de Convênios	160.000		160.000
5 - Inversões Financeiras	10.000		10.000
250 - Recursos Próprios Não-Financeiros	10.000		10.000
26279 - Fundação Universidade Federal do Piauí	126.285.389	41.810.223	168.095.612
1 - Pessoal e Encargos Sociais	103.094.190	41.810.223	144.904.413
100 - Recursos Ordinários	6.556.487		6.556.487
112 - Recursos Destinados a Manutenção e Desenvolvimento do Ensino	96.537.703		96.537.703
153 - Contribuição para Financiamento da Seguridade Social - COFINS		41.810.223	41.810.223
3 - Outras Despesas Correntes	20.891.199		20.891.199
100 - Recursos Ordinários	4.650.457		4.650.457
112 - Recursos Destinados a Manutenção e Desenvolvimento do Ensino	14.492.463		14.492.463
250 - Recursos Próprios Não-Financeiros	1.626.398		1.626.398
280 - Recursos Próprios Financeiros	121.881		121.881
4 - Investimentos	2.300.000		2.300.000
112 - Recursos Destinados a Manutenção e Desenvolvimento do Ensino	300.000		300.000
250 - Recursos Próprios Não-Financeiros	2.000.000		2.000.000
26280 - Fundação Universidade Federal de São Carlos	91.616.046	23.433.292	115.049.338
1 - Pessoal e Encargos Sociais	74.304.493	23.432.292	97.736.785
100 - Recursos Ordinários	267.530		267.530

Quadro 7 - Despesas dos Orçamentos Fiscal e da Seguridade Social por Poder, Órgão, Unidade Orçamentária, Fontes de Recursos e Grupos de Natureza de Despesa

R\$ 1,00

LDO-2005, Anexo II, Inciso VII

Recursos de Todas as Fontes

Poder / Órgão	Fiscal	Seguridade Social	Total
GND / Fonte			
112 - Recursos Destinados a Manutenção e Desenvolvimento do Ensino	74.036.963		74.036.963
153 - Contribuição para Financiamento da Seguridade Social - COFINS		23.432.292	23.432.292
3 - Outras Despesas Correntes	16.141.553	1.000	16.142.553
100 - Recursos Ordinários	3.453.730	1.000	3.454.730
112 - Recursos Destinados a Manutenção e Desenvolvimento do Ensino	11.168.305		11.168.305
250 - Recursos Próprios Não-Financeiros	1.512.605		1.512.605
280 - Recursos Próprios Financeiros	6.913		6.913
4 - Investimentos	1.170.000		1.170.000
112 - Recursos Destinados a Manutenção e Desenvolvimento do Ensino	820.000		820.000
250 - Recursos Próprios Não-Financeiros	350.000		350.000
26281 - Fundação Universidade Federal de Sergipe	89.006.787	36.034.956	125.041.743
1 - Pessoal e Encargos Sociais	67.628.543	35.528.200	103.156.743
100 - Recursos Ordinários	27.211		27.211
112 - Recursos Destinados a Manutenção e Desenvolvimento do Ensino	67.601.332		67.601.332
153 - Contribuição para Financiamento da Seguridade Social - COFINS		35.528.200	35.528.200
3 - Outras Despesas Correntes	20.478.244	506.756	20.985.000
100 - Recursos Ordinários	4.579.142		4.579.142
112 - Recursos Destinados a Manutenção e Desenvolvimento do Ensino	13.154.223		13.154.223
250 - Recursos Próprios Não-Financeiros	2.744.879	506.756	3.251.635
4 - Investimentos	900.000		900.000
112 - Recursos Destinados a Manutenção e Desenvolvimento do Ensino	900.000		900.000
26282 - Fundação Universidade Federal de Viçosa	164.726.670	56.089.237	220.815.907
1 - Pessoal e Encargos Sociais	131.956.466	56.086.237	188.042.703
100 - Recursos Ordinários	301.832		301.832
112 - Recursos Destinados a Manutenção e Desenvolvimento do Ensino	131.654.634		131.654.634
153 - Contribuição para Financiamento da Seguridade Social - COFINS		56.086.237	56.086.237
3 - Outras Despesas Correntes	28.737.272	3.000	28.740.272
100 - Recursos Ordinários	7.699.249		7.699.249
112 - Recursos Destinados a Manutenção e Desenvolvimento do Ensino	14.934.451		14.934.451
250 - Recursos Próprios Não-Financeiros	6.003.572	3.000	6.006.572
280 - Recursos Próprios Financeiros	100.000		100.000
4 - Investimentos	4.032.932		4.032.932
112 - Recursos Destinados a Manutenção e Desenvolvimento do Ensino	1.386.892		1.386.892
250 - Recursos Próprios Não-Financeiros	2.032.000		2.032.000
280 - Recursos Próprios Financeiros	614.040		614.040
26283 - Fundação Universidade Federal de Mato Grosso do Sul	174.442.558	38.437.462	212.880.020
1 - Pessoal e Encargos Sociais	146.191.411	38.387.462	184.578.873
100 - Recursos Ordinários	2.312.195		2.312.195
112 - Recursos Destinados a Manutenção e Desenvolvimento do Ensino	143.879.216		143.879.216
153 - Contribuição para Financiamento da Seguridade Social - COFINS		38.387.462	38.387.462
3 - Outras Despesas Correntes	22.409.506	50.000	22.459.506
100 - Recursos Ordinários	6.560.746		6.560.746
112 - Recursos Destinados a Manutenção e Desenvolvimento do Ensino	15.423.567		15.423.567
250 - Recursos Próprios Não-Financeiros	425.193	50.000	475.193
4 - Investimentos	5.841.641		5.841.641
112 - Recursos Destinados a Manutenção e Desenvolvimento do Ensino	4.541.641		4.541.641
250 - Recursos Próprios Não-Financeiros	1.300.000		1.300.000
26284 - Fundação Faculdade Federal de Ciências Médicas de Porto Alegre	15.130.097	4.444.053	19.574.150
1 - Pessoal e Encargos Sociais	11.030.698	4.434.053	15.464.751
100 - Recursos Ordinários	412.388		412.388
112 - Recursos Destinados a Manutenção e Desenvolvimento do Ensino	10.618.310		10.618.310
153 - Contribuição para Financiamento da Seguridade Social - COFINS		4.434.053	4.434.053
3 - Outras Despesas Correntes	3.619.399	10.000	3.629.399
100 - Recursos Ordinários	474.801		474.801
112 - Recursos Destinados a Manutenção e Desenvolvimento do Ensino	2.764.694		2.764.694
250 - Recursos Próprios Não-Financeiros	257.006		257.006
280 - Recursos Próprios Financeiros	122.898	10.000	132.898
4 - Investimentos	480.000		480.000
112 - Recursos Destinados a Manutenção e Desenvolvimento do Ensino	480.000		480.000
26285 - Fundação Universidade Federal de São João del Rei	27.614.797	4.512.560	32.127.357
1 - Pessoal e Encargos Sociais	22.682.455	4.477.560	27.160.015
112 - Recursos Destinados a Manutenção e Desenvolvimento do Ensino	22.682.455		22.682.455
153 - Contribuição para Financiamento da Seguridade Social - COFINS		4.477.560	4.477.560
3 - Outras Despesas Correntes	4.716.309	35.000	4.751.309
100 - Recursos Ordinários	1.239.766	25.000	1.264.766
112 - Recursos Destinados a Manutenção e Desenvolvimento do Ensino	3.234.179		3.234.179

Quadro 7 - Despesas dos Orçamentos Fiscal e da Seguridade Social por Poder, Órgão, Unidade Orçamentária, Fontes de Recursos e Grupos de Natureza de Despesa

R\$ 1,00

LDO-2005, Anexo II, Anexo VII

Recursos de Todas as Fontes

Poder / Órgão	Fiscal	Seguridade Social	Total
GND / Fonte			
250 - Recursos Próprios Não-Financeiros	109.995	10.000	119.995
281 - Recursos de Convênios	132.369		132.369
4 - Investimentos	216.033		216.033
112 - Recursos Destinados a Manutenção e Desenvolvimento do Ensino	100.000		100.000
250 - Recursos Próprios Não-Financeiros	105.891		105.891
280 - Recursos Próprios Financeiros	10.142		10.142
26286 - Fundação Universidade Federal do Amapá	18.522.801	654.004	19.176.805
1 - Pessoal e Encargos Sociais	13.691.766	654.004	14.345.770
112 - Recursos Destinados a Manutenção e Desenvolvimento do Ensino	13.691.766		13.691.766
153 - Contribuição para Financiamento da Seguridade Social - COFINS		654.004	654.004
3 - Outras Despesas Correntes	4.801.035		4.801.035
100 - Recursos Ordinários	818.277		818.277
112 - Recursos Destinados a Manutenção e Desenvolvimento do Ensino	2.124.522		2.124.522
250 - Recursos Próprios Não-Financeiros	421.406		421.406
280 - Recursos Próprios Financeiros	36.830		36.830
281 - Recursos de Convênios	1.400.000		1.400.000
4 - Investimentos	30.000		30.000
112 - Recursos Destinados a Manutenção e Desenvolvimento do Ensino	30.000		30.000
26290 - Instituto Nacional de Estudos e Pesquisas Educacionais Anísio Teixeira	212.608.828	928.226	213.537.054
1 - Pessoal e Encargos Sociais	9.484.568	425.346	9.909.914
100 - Recursos Ordinários	9.484.568		9.484.568
153 - Contribuição para Financiamento da Seguridade Social - COFINS		425.346	425.346
3 - Outras Despesas Correntes	197.896.680	502.880	198.399.560
100 - Recursos Ordinários	5.075.673	502.880	5.578.553
112 - Recursos Destinados a Manutenção e Desenvolvimento do Ensino	151.578.506		151.578.506
175 - Taxas por Serviços Públicos	17.248.502		17.248.502
250 - Recursos Próprios Não-Financeiros	23.993.999		23.993.999
4 - Investimentos	5.227.580		5.227.580
100 - Recursos Ordinários	971.453		971.453
112 - Recursos Destinados a Manutenção e Desenvolvimento do Ensino	3.256.127		3.256.127
250 - Recursos Próprios Não-Financeiros	1.000.000		1.000.000
26291 - Fundação Coordenação de Aperfeiçoamento de Pessoal de Nível Superior - CAPES	677.696.081	5.494.523	683.190.604
1 - Pessoal e Encargos Sociais	14.002.178	4.883.474	18.885.652
100 - Recursos Ordinários	14.002.178		14.002.178
153 - Contribuição para Financiamento da Seguridade Social - COFINS		4.883.474	4.883.474
3 - Outras Despesas Correntes	646.690.572	611.049	647.301.621
100 - Recursos Ordinários	529.148.210	294.819	529.443.029
112 - Recursos Destinados a Manutenção e Desenvolvimento do Ensino	112.711.621		112.711.621
250 - Recursos Próprios Não-Financeiros	4.276.118	316.230	4.592.348
280 - Recursos Próprios Financeiros	554.623		554.623
4 - Investimentos	17.003.331		17.003.331
100 - Recursos Ordinários	662.285		662.285
112 - Recursos Destinados a Manutenção e Desenvolvimento do Ensino	9.889.633		9.889.633
250 - Recursos Próprios Não-Financeiros	6.451.413		6.451.413
26292 - Fundação Joaquim Nabuco	39.246.785	13.534.277	52.781.062
1 - Pessoal e Encargos Sociais	27.397.430	12.593.942	39.991.372
100 - Recursos Ordinários	27.397.430		27.397.430
153 - Contribuição para Financiamento da Seguridade Social - COFINS		12.593.942	12.593.942
3 - Outras Despesas Correntes	9.659.385	873.460	10.532.845
100 - Recursos Ordinários	7.757.241	827.816	8.585.057
112 - Recursos Destinados a Manutenção e Desenvolvimento do Ensino	1.014.183		1.014.183
250 - Recursos Próprios Não-Financeiros	887.961	45.644	933.605
4 - Investimentos	2.189.970	66.875	2.256.845
100 - Recursos Ordinários	1.683.786	66.875	1.750.661
112 - Recursos Destinados a Manutenção e Desenvolvimento do Ensino	298.700		298.700
250 - Recursos Próprios Não-Financeiros	207.484		207.484
26294 - Hospital de Clínicas de Porto Alegre		237.649.752	237.649.752
1 - Pessoal e Encargos Sociais		211.207.344	211.207.344
100 - Recursos Ordinários		211.207.344	211.207.344
2 - Juros e Encargos da Dívida		498.292	498.292
250 - Recursos Próprios Não-Financeiros		498.292	498.292
3 - Outras Despesas Correntes		12.842.597	12.842.597
100 - Recursos Ordinários		906.222	906.222
250 - Recursos Próprios Não-Financeiros		11.790.129	11.790.129
281 - Recursos de Convênios		146.246	146.246

Quadro 7 - Despesas dos Orçamentos Fiscal e da Seguridade Social por Poder, Órgão, Unidade Orçamentária, Fontes de Recursos e Grupos de Natureza de Despesa

R\$ 1,00

LDO-2005, Anexo II, Inciso VII

Recursos de Todas as Fontes

Poder / Órgão	Fiscal	Seguridade Social	Total
GND / Fonte			
4 - Investimentos		10.346.562	10.346.562
246 - Operações de Crédito Internas - em Moeda		610.967	610.967
247 - Operações de Crédito Internas - em Bens e/ou Serviços		132.595	132.595
249 - Operações de Crédito Externas - em Bens e/ou Serviços		5.900.000	5.900.000
250 - Recursos Próprios Não-Financeiros		3.703.000	3.703.000
6 - Amortização da Dívida		2.754.957	2.754.957
250 - Recursos Próprios Não-Financeiros		2.754.957	2.754.957
26298 - Fundo Nacional de Desenvolvimento da Educação	3.150.475.693	1.162.427.476	4.312.903.169
1 - Pessoal e Encargos Sociais	22.521.183	16.527.477	39.048.660
100 - Recursos Ordinários	22.521.183		22.521.183
153 - Contribuição para Financiamento da Seguridade Social - COFINS		16.527.477	16.527.477
3 - Outras Despesas Correntes	2.907.233.003	1.145.899.999	4.053.133.002
100 - Recursos Ordinários	625.178.949	699.530.266	1.324.709.215
112 - Recursos Destinados a Manutenção e Desenvolvimento do Ensino	251.407.329		251.407.329
113 - Contribuição do Salário-Educação	1.917.183.174		1.917.183.174
118 - Contribuições sobre Concursos de Prognósticos		446.369.733	446.369.733
148 - Operações de Crédito Externas - em Moeda	82.910.000		82.910.000
250 - Recursos Próprios Não-Financeiros	21.571.310		21.571.310
293 - Produto da Aplicação dos Recursos a Conta do Salário - Educação	8.982.241		8.982.241
4 - Investimentos	210.721.507		210.721.507
100 - Recursos Ordinários	5.333.160		5.333.160
112 - Recursos Destinados a Manutenção e Desenvolvimento do Ensino	45.872.287		45.872.287
113 - Contribuição do Salário-Educação	103.316.060		103.316.060
148 - Operações de Crédito Externas - em Moeda	53.200.000		53.200.000
250 - Recursos Próprios Não-Financeiros	3.000.000		3.000.000
5 - Inversões Financeiras	10.000.000		10.000.000
100 - Recursos Ordinários	9.000.000		9.000.000
250 - Recursos Próprios Não-Financeiros	1.000.000		1.000.000
26301 - Centro Federal de Educação Tecnológica da Bahia	45.918.866	10.260.480	56.179.346
1 - Pessoal e Encargos Sociais	35.050.536	10.245.480	45.296.016
112 - Recursos Destinados a Manutenção e Desenvolvimento do Ensino	35.050.536		35.050.536
153 - Contribuição para Financiamento da Seguridade Social - COFINS		10.245.480	10.245.480
3 - Outras Despesas Correntes	10.505.233	15.000	10.520.233
100 - Recursos Ordinários	2.227.861	15.000	2.242.861
112 - Recursos Destinados a Manutenção e Desenvolvimento do Ensino	7.357.394		7.357.394
250 - Recursos Próprios Não-Financeiros	847.012		847.012
280 - Recursos Próprios Financeiros	72.966		72.966
4 - Investimentos	363.097		363.097
250 - Recursos Próprios Não-Financeiros	363.097		363.097
26302 - Escola Agrotécnica Federal de Alegre - ES	7.857.533	3.062.866	10.920.399
1 - Pessoal e Encargos Sociais	5.392.110	3.062.866	8.454.976
112 - Recursos Destinados a Manutenção e Desenvolvimento do Ensino	5.392.110		5.392.110
153 - Contribuição para Financiamento da Seguridade Social - COFINS		3.062.866	3.062.866
3 - Outras Despesas Correntes	2.315.423		2.315.423
100 - Recursos Ordinários	315.250		315.250
112 - Recursos Destinados a Manutenção e Desenvolvimento do Ensino	1.511.353		1.511.353
250 - Recursos Próprios Não-Financeiros	488.820		488.820
4 - Investimentos	150.000		150.000
112 - Recursos Destinados a Manutenção e Desenvolvimento do Ensino	100.000		100.000
250 - Recursos Próprios Não-Financeiros	50.000		50.000
26303 - Escola Agrotécnica Federal de Alegre - RS	4.809.956	1.086.826	5.896.782
1 - Pessoal e Encargos Sociais	2.885.973	1.061.826	3.947.799
112 - Recursos Destinados a Manutenção e Desenvolvimento do Ensino	2.885.973		2.885.973
153 - Contribuição para Financiamento da Seguridade Social - COFINS		1.061.826	1.061.826
3 - Outras Despesas Correntes	1.755.774	25.000	1.780.774
100 - Recursos Ordinários	263.024	25.000	288.024
112 - Recursos Destinados a Manutenção e Desenvolvimento do Ensino	1.423.166		1.423.166
250 - Recursos Próprios Não-Financeiros	69.584		69.584
4 - Investimentos	168.209		168.209
112 - Recursos Destinados a Manutenção e Desenvolvimento do Ensino	100.000		100.000
250 - Recursos Próprios Não-Financeiros	68.209		68.209
26304 - Escola Agrotécnica Federal de Araguaína - TO	5.455.985	130.429	5.586.414
1 - Pessoal e Encargos Sociais	3.433.448	80.429	3.513.877
112 - Recursos Destinados a Manutenção e Desenvolvimento do Ensino	3.433.448		3.433.448
153 - Contribuição para Financiamento da Seguridade Social - COFINS		80.429	80.429
3 - Outras Despesas Correntes	1.912.537	50.000	1.962.537

Quadro 7 - Despesas dos Orçamentos Fiscal e da Seguridade Social por Poder, Órgão, Unidade Orçamentária, Fontes de Recursos e Grupos de Natureza de Despesa

R\$ 1,00

LDO 2005, Anexo II, Inciso VII

Recursos de Todas as Fontes

Poder / Órgão	Fiscal	Seguridade Social	Total
GND / Fonte			
100 - Recursos Ordinários	263.907	20.000	283.907
112 - Recursos Destinados a Manutenção e Desenvolvimento do Ensino	1.354.611		1.354.611
250 - Recursos Próprios Não-Financeiros	263.022	30.000	293.022
280 - Recursos Próprios Financeiros	30.997		30.997
4 - Investimentos	110.000		110.000
112 - Recursos Destinados a Manutenção e Desenvolvimento do Ensino	110.000		110.000
26305 - Centro Federal de Educação Tecnológica de Bambuí - MG	7.568.536	2.409.320	9.977.856
1 - Pessoal e Encargos Sociais	4.557.977	2.359.320	6.917.297
100 - Recursos Ordinários	67.911		67.911
112 - Recursos Destinados a Manutenção e Desenvolvimento do Ensino	4.490.066		4.490.066
153 - Contribuição para Financiamento da Seguridade Social - COFINS		2.359.320	2.359.320
3 - Outras Despesas Correntes	2.970.559	50.000	3.020.559
100 - Recursos Ordinários	267.946		267.946
112 - Recursos Destinados a Manutenção e Desenvolvimento do Ensino	1.355.314		1.355.314
250 - Recursos Próprios Não-Financeiros	1.347.299	50.000	1.397.299
4 - Investimentos	40.000		40.000
112 - Recursos Destinados a Manutenção e Desenvolvimento do Ensino	31.755		31.755
250 - Recursos Próprios Não-Financeiros	8.245		8.245
26306 - Escola Agrotécnica Federal de Barbacena - MG	9.056.895	7.170.596	16.227.491
1 - Pessoal e Encargos Sociais	6.569.259	7.140.596	13.709.855
100 - Recursos Ordinários	175.032		175.032
112 - Recursos Destinados a Manutenção e Desenvolvimento do Ensino	6.394.227		6.394.227
153 - Contribuição para Financiamento da Seguridade Social - COFINS		7.140.596	7.140.596
3 - Outras Despesas Correntes	2.157.636	30.000	2.187.636
100 - Recursos Ordinários	394.107	30.000	424.107
112 - Recursos Destinados a Manutenção e Desenvolvimento do Ensino	1.527.106		1.527.106
250 - Recursos Próprios Não-Financeiros	229.859		229.859
280 - Recursos Próprios Financeiros	6.564		6.564
4 - Investimentos	330.000		330.000
112 - Recursos Destinados a Manutenção e Desenvolvimento do Ensino	330.000		330.000
26307 - Escola Agrotécnica Federal de Barreiros - PE	5.817.766	2.696.434	8.514.200
1 - Pessoal e Encargos Sociais	3.870.662	2.676.434	6.547.096
112 - Recursos Destinados a Manutenção e Desenvolvimento do Ensino	3.870.662		3.870.662
153 - Contribuição para Financiamento da Seguridade Social - COFINS		2.676.434	2.676.434
3 - Outras Despesas Correntes	1.698.644	20.000	1.718.644
100 - Recursos Ordinários	413.559	20.000	433.559
112 - Recursos Destinados a Manutenção e Desenvolvimento do Ensino	1.244.956		1.244.956
250 - Recursos Próprios Não-Financeiros	40.129		40.129
4 - Investimentos	248.460		248.460
112 - Recursos Destinados a Manutenção e Desenvolvimento do Ensino	248.460		248.460
26308 - Escola Agrotécnica Federal de Belo Jardim - PE	5.576.383	2.390.278	7.966.661
1 - Pessoal e Encargos Sociais	3.753.920	2.360.278	6.114.198
112 - Recursos Destinados a Manutenção e Desenvolvimento do Ensino	3.753.920		3.753.920
153 - Contribuição para Financiamento da Seguridade Social - COFINS		2.360.278	2.360.278
3 - Outras Despesas Correntes	1.692.463	30.000	1.722.463
100 - Recursos Ordinários	212.690	30.000	242.690
112 - Recursos Destinados a Manutenção e Desenvolvimento do Ensino	1.393.318		1.393.318
250 - Recursos Próprios Não-Financeiros	86.455		86.455
4 - Investimentos	130.000		130.000
112 - Recursos Destinados a Manutenção e Desenvolvimento do Ensino	130.000		130.000
26309 - Centro Federal de Educação Tecnológica de Bento Gonçalves - RS	5.822.067	3.117.010	8.939.077
1 - Pessoal e Encargos Sociais	4.260.932	3.097.010	7.357.942
100 - Recursos Ordinários	88.436		88.436
112 - Recursos Destinados a Manutenção e Desenvolvimento do Ensino	4.172.496		4.172.496
153 - Contribuição para Financiamento da Seguridade Social - COFINS		3.097.010	3.097.010
3 - Outras Despesas Correntes	1.521.135	20.000	1.541.135
100 - Recursos Ordinários	272.636	20.000	292.636
112 - Recursos Destinados a Manutenção e Desenvolvimento do Ensino	971.454		971.454
250 - Recursos Próprios Não-Financeiros	277.045		277.045
4 - Investimentos	40.000		40.000
112 - Recursos Destinados a Manutenção e Desenvolvimento do Ensino	40.000		40.000
26310 - Escola Agrotécnica Federal de Cáceres - MT	5.290.606	517.231	5.807.837
1 - Pessoal e Encargos Sociais	3.485.994	517.231	4.003.225
112 - Recursos Destinados a Manutenção e Desenvolvimento do Ensino	3.485.994		3.485.994
153 - Contribuição para Financiamento da Seguridade Social - COFINS		517.231	517.231
3 - Outras Despesas Correntes	1.670.612		1.670.612

Quadro 7 - Despesas dos Orçamentos Fiscal e da Seguridade Social por Poder, Órgão, Unidade Orçamentária, Fontes de Recursos e Grupos de Natureza de Despesa

R\$ 1,00

LDO-2005, Anexo II, Inciso VII

Recursos de Todas as Fontes

Poder / Órgão	Fiscal	Seguridade Social	Total
GND / Fonte			
100 - Recursos Ordinários	244.000		244.000
112 - Recursos Destinados a Manutenção e Desenvolvimento do Ensino	1.336.758		1.336.758
250 - Recursos Próprios Não-Financeiros	89.854		89.854
4 - Investimentos	134.000		134.000
112 - Recursos Destinados a Manutenção e Desenvolvimento do Ensino	134.000		134.000
26311 - Escola Agrotécnica Federal de Castanhal - PA	6.528.203	1.978.915	8.507.118
1 - Pessoal e Encargos Sociais	4.561.686	1.978.915	6.540.601
112 - Recursos Destinados a Manutenção e Desenvolvimento do Ensino	4.561.686		4.561.686
153 - Contribuição para Financiamento da Seguridade Social - COFINS		1.978.915	1.978.915
3 - Outras Despesas Correntes	1.862.517		1.862.517
100 - Recursos Ordinários	413.088		413.088
112 - Recursos Destinados a Manutenção e Desenvolvimento do Ensino	1.405.525		1.405.525
250 - Recursos Próprios Não-Financeiros	43.904		43.904
4 - Investimentos	104.000		104.000
112 - Recursos Destinados a Manutenção e Desenvolvimento do Ensino	104.000		104.000
26312 - Escola Agrotécnica Federal de Catu - BA	6.097.742	2.032.469	8.130.211
1 - Pessoal e Encargos Sociais	4.156.659	2.012.469	6.169.128
112 - Recursos Destinados a Manutenção e Desenvolvimento do Ensino	4.156.659		4.156.659
153 - Contribuição para Financiamento da Seguridade Social - COFINS		2.012.469	2.012.469
3 - Outras Despesas Correntes	1.901.083	20.000	1.921.083
100 - Recursos Ordinários	427.849	20.000	447.849
112 - Recursos Destinados a Manutenção e Desenvolvimento do Ensino	1.399.712		1.399.712
250 - Recursos Próprios Não-Financeiros	73.522		73.522
4 - Investimentos	40.000		40.000
112 - Recursos Destinados a Manutenção e Desenvolvimento do Ensino	40.000		40.000
26313 - Escola Agrotécnica Federal de Colatina - ES	5.824.337	3.009.949	8.834.286
1 - Pessoal e Encargos Sociais	3.844.945	3.009.949	6.854.894
112 - Recursos Destinados a Manutenção e Desenvolvimento do Ensino	3.844.945		3.844.945
153 - Contribuição para Financiamento da Seguridade Social - COFINS		3.009.949	3.009.949
3 - Outras Despesas Correntes	1.889.392		1.889.392
100 - Recursos Ordinários	283.469		283.469
112 - Recursos Destinados a Manutenção e Desenvolvimento do Ensino	1.399.060		1.399.060
250 - Recursos Próprios Não-Financeiros	206.863		206.863
4 - Investimentos	90.000		90.000
112 - Recursos Destinados a Manutenção e Desenvolvimento do Ensino	90.000		90.000
26314 - Escola Agrotécnica Federal de Concórdia - SC	5.688.110	1.044.827	6.732.937
1 - Pessoal e Encargos Sociais	3.588.078	1.009.827	4.597.905
112 - Recursos Destinados a Manutenção e Desenvolvimento do Ensino	3.588.078		3.588.078
153 - Contribuição para Financiamento da Seguridade Social - COFINS		1.009.827	1.009.827
3 - Outras Despesas Correntes	1.900.032	35.000	1.935.032
100 - Recursos Ordinários	210.605		210.605
112 - Recursos Destinados a Manutenção e Desenvolvimento do Ensino	1.403.621		1.403.621
250 - Recursos Próprios Não-Financeiros	285.806	35.000	320.806
4 - Investimentos	200.000		200.000
112 - Recursos Destinados a Manutenção e Desenvolvimento do Ensino	200.000		200.000
26315 - Escola Agrotécnica Federal de Crato - CE	6.164.282	3.113.623	9.277.905
1 - Pessoal e Encargos Sociais	4.158.043	3.113.623	7.271.666
112 - Recursos Destinados a Manutenção e Desenvolvimento do Ensino	4.158.043		4.158.043
153 - Contribuição para Financiamento da Seguridade Social - COFINS		3.113.623	3.113.623
3 - Outras Despesas Correntes	1.638.780		1.638.780
100 - Recursos Ordinários	298.092		298.092
112 - Recursos Destinados a Manutenção e Desenvolvimento do Ensino	1.224.415		1.224.415
250 - Recursos Próprios Não-Financeiros	116.273		116.273
4 - Investimentos	367.459		367.459
112 - Recursos Destinados a Manutenção e Desenvolvimento do Ensino	367.459		367.459
26316 - Centro Federal de Educação Tecnológica de Cuiabá - MT	6.241.408	2.048.507	8.289.915
1 - Pessoal e Encargos Sociais	4.019.877	2.048.507	6.068.384
112 - Recursos Destinados a Manutenção e Desenvolvimento do Ensino	4.019.877		4.019.877
153 - Contribuição para Financiamento da Seguridade Social - COFINS		2.048.507	2.048.507
3 - Outras Despesas Correntes	2.112.531		2.112.531
100 - Recursos Ordinários	837.006		837.006
112 - Recursos Destinados a Manutenção e Desenvolvimento do Ensino	1.147.169		1.147.169
250 - Recursos Próprios Não-Financeiros	128.356		128.356
4 - Investimentos	109.000		109.000
112 - Recursos Destinados a Manutenção e Desenvolvimento do Ensino	44.000		44.000
250 - Recursos Próprios Não-Financeiros	65.000		65.000

Quadro 7 - Despesas dos Orçamentos Fiscal e da Seguridade Social por Poder, Órgão, Unidade Orçamentária, Fontes de Recursos e Grupos de Natureza de Despesa

R\$ 1,00

LDO-2005, Anexo II, Inciso VII

Recursos de Todas as Fontes

Poder / Órgão	Fiscal	Seguridade Social	Total
GND / Fonte			
26317 - Escola Agrotécnica Federal de Iguatu - CE	7.740.675	3.643.274	11.383.949
1 - Pessoal e Encargos Sociais	5.770.627	3.643.274	9.413.901
112 - Recursos Destinados a Manutenção e Desenvolvimento do Ensino	5.770.627		5.770.627
153 - Contribuição para Financiamento da Seguridade Social - COFINS		3.643.274	3.643.274
3 - Outras Despesas Correntes	1.870.048		1.870.048
100 - Recursos Ordinários	275.193		275.193
112 - Recursos Destinados a Manutenção e Desenvolvimento do Ensino	1.452.097		1.452.097
250 - Recursos Próprios Não-Financeiros	142.758		142.758
4 - Investimentos	100.000		100.000
112 - Recursos Destinados a Manutenção e Desenvolvimento do Ensino	100.000		100.000
26318 - Escola Agrotécnica Federal de Inconfidentes Visconde de Mauá - MG	7.340.287	2.806.359	10.146.646
1 - Pessoal e Encargos Sociais	4.657.373	2.806.359	7.463.732
112 - Recursos Destinados a Manutenção e Desenvolvimento do Ensino	4.657.373		4.657.373
153 - Contribuição para Financiamento da Seguridade Social - COFINS		2.806.359	2.806.359
3 - Outras Despesas Correntes	2.482.914		2.482.914
100 - Recursos Ordinários	294.453		294.453
112 - Recursos Destinados a Manutenção e Desenvolvimento do Ensino	1.946.723		1.946.723
250 - Recursos Próprios Não-Financeiros	241.738		241.738
4 - Investimentos	200.000		200.000
112 - Recursos Destinados a Manutenção e Desenvolvimento do Ensino	170.000		170.000
250 - Recursos Próprios Não-Financeiros	30.000		30.000
26319 - Centro Federal de Educação Tecnológica de Januária	5.077.317	2.653.224	7.730.541
1 - Pessoal e Encargos Sociais	3.543.823	2.648.224	6.192.047
112 - Recursos Destinados a Manutenção e Desenvolvimento do Ensino	3.543.823		3.543.823
153 - Contribuição para Financiamento da Seguridade Social - COFINS		2.648.224	2.648.224
3 - Outras Despesas Correntes	1.493.494	5.000	1.498.494
100 - Recursos Ordinários	239.878		239.878
112 - Recursos Destinados a Manutenção e Desenvolvimento do Ensino	1.047.949		1.047.949
250 - Recursos Próprios Não-Financeiros	205.667	5.000	210.667
4 - Investimentos	40.000		40.000
112 - Recursos Destinados a Manutenção e Desenvolvimento do Ensino	40.000		40.000
26320 - Escola Agrotécnica Federal de Machado - MG	7.068.443	3.063.558	10.132.001
1 - Pessoal e Encargos Sociais	4.839.162	3.043.558	7.882.720
112 - Recursos Destinados a Manutenção e Desenvolvimento do Ensino	4.839.162		4.839.162
153 - Contribuição para Financiamento da Seguridade Social - COFINS		3.043.558	3.043.558
3 - Outras Despesas Correntes	2.109.281	20.000	2.129.281
100 - Recursos Ordinários	370.151	10.000	380.151
112 - Recursos Destinados a Manutenção e Desenvolvimento do Ensino	1.518.378		1.518.378
250 - Recursos Próprios Não-Financeiros	211.482	10.000	221.482
280 - Recursos Próprios Financeiros	9.270		9.270
4 - Investimentos	120.000		120.000
112 - Recursos Destinados a Manutenção e Desenvolvimento do Ensino	119.428		119.428
250 - Recursos Próprios Não-Financeiros	572		572
26321 - Escola Agrotécnica Federal de Manaus - AM	6.027.702	1.828.753	7.856.455
1 - Pessoal e Encargos Sociais	4.043.485	1.828.753	5.872.238
112 - Recursos Destinados a Manutenção e Desenvolvimento do Ensino	4.043.485		4.043.485
153 - Contribuição para Financiamento da Seguridade Social - COFINS		1.828.753	1.828.753
3 - Outras Despesas Correntes	1.764.217		1.764.217
100 - Recursos Ordinários	338.948		338.948
112 - Recursos Destinados a Manutenção e Desenvolvimento do Ensino	1.263.874		1.263.874
250 - Recursos Próprios Não-Financeiros	161.395		161.395
4 - Investimentos	220.000		220.000
112 - Recursos Destinados a Manutenção e Desenvolvimento do Ensino	220.000		220.000
26322 - Escola Agrotécnica Federal de Muzambinho - MG	7.119.335	3.008.654	10.127.989
1 - Pessoal e Encargos Sociais	4.252.379	2.974.654	7.227.033
112 - Recursos Destinados a Manutenção e Desenvolvimento do Ensino	4.252.379		4.252.379
153 - Contribuição para Financiamento da Seguridade Social - COFINS		2.974.654	2.974.654
3 - Outras Despesas Correntes	2.616.956	34.000	2.650.956
100 - Recursos Ordinários	221.039		221.039
112 - Recursos Destinados a Manutenção e Desenvolvimento do Ensino	1.949.283		1.949.283
250 - Recursos Próprios Não-Financeiros	446.634	34.000	480.634
4 - Investimentos	250.000		250.000
112 - Recursos Destinados a Manutenção e Desenvolvimento do Ensino	107.000		107.000
250 - Recursos Próprios Não-Financeiros	143.000		143.000
26323 - Centro Federal de Educação Tecnológica de Petrolina	10.295.530	371.105	10.666.635
1 - Pessoal e Encargos Sociais	7.959.457	351.105	8.310.562

Quadro 7 - Despesas dos Orçamentos Fiscal e da Seguridade Social por Poder, Órgão, Unidade Orçamentária, Fontes de Recursos e Grupos de Natureza de Despesa

R\$ 1,00

LDO-2005, Anexo II, Inciso VII

Recursos de Todas as Fontes

Poder / Órgão	Fiscal	Seguridade Social	Total
GND / Fonte			
112 - Recursos Destinados a Manutenção e Desenvolvimento do Ensino	7.959.457		7.959.457
153 - Contribuição para Financiamento da Seguridade Social - COFINS		351.105	351.105
3 - Outras Despesas Correntes	2.286.073	20.000	2.306.073
100 - Recursos Ordinários	751.161	20.000	771.161
112 - Recursos Destinados a Manutenção e Desenvolvimento do Ensino	1.500.174		1.500.174
250 - Recursos Próprios Não-Financeiros	34.738		34.738
4 - Investimentos	50.000		50.000
112 - Recursos Destinados a Manutenção e Desenvolvimento do Ensino	50.000		50.000
26324 - Centro Federal de Educação Tecnológica de Rio Pomba	7.070.063	3.342.827	10.412.890
1 - Pessoal e Encargos Sociais	4.657.942	3.342.827	8.000.769
100 - Recursos Ordinários	154.983		154.983
112 - Recursos Destinados a Manutenção e Desenvolvimento do Ensino	4.502.959		4.502.959
153 - Contribuição para Financiamento da Seguridade Social - COFINS		3.342.827	3.342.827
3 - Outras Despesas Correntes	2.386.121		2.386.121
100 - Recursos Ordinários	356.346		356.346
112 - Recursos Destinados a Manutenção e Desenvolvimento do Ensino	1.744.871		1.744.871
250 - Recursos Próprios Não-Financeiros	284.904		284.904
4 - Investimentos	26.000		26.000
112 - Recursos Destinados a Manutenção e Desenvolvimento do Ensino	26.000		26.000
26325 - Centro Federal de Educação Tecnológica de Rio Verde - GO	5.868.650	2.145.599	8.014.249
1 - Pessoal e Encargos Sociais	4.314.699	2.075.599	6.390.298
112 - Recursos Destinados a Manutenção e Desenvolvimento do Ensino	4.314.699		4.314.699
153 - Contribuição para Financiamento da Seguridade Social - COFINS		2.075.599	2.075.599
3 - Outras Despesas Correntes	1.483.951	70.000	1.553.951
100 - Recursos Ordinários	261.982		261.982
112 - Recursos Destinados a Manutenção e Desenvolvimento do Ensino	1.065.745		1.065.745
250 - Recursos Próprios Não-Financeiros	156.224	70.000	226.224
4 - Investimentos	70.000		70.000
112 - Recursos Destinados a Manutenção e Desenvolvimento do Ensino	70.000		70.000
26326 - Escola Agrotécnica Federal de Salinas Clemente Medrado - MG	6.470.796	1.928.889	8.399.685
1 - Pessoal e Encargos Sociais	4.101.520	1.928.889	6.030.409
112 - Recursos Destinados a Manutenção e Desenvolvimento do Ensino	4.101.520		4.101.520
153 - Contribuição para Financiamento da Seguridade Social - COFINS		1.928.889	1.928.889
3 - Outras Despesas Correntes	2.219.276		2.219.276
100 - Recursos Ordinários	286.251		286.251
112 - Recursos Destinados a Manutenção e Desenvolvimento do Ensino	1.523.682		1.523.682
250 - Recursos Próprios Não-Financeiros	409.343		409.343
4 - Investimentos	150.000		150.000
112 - Recursos Destinados a Manutenção e Desenvolvimento do Ensino	150.000		150.000
26327 - Escola Agrotécnica Federal de Santa Teresa- ES	8.003.138	4.342.231	12.345.369
1 - Pessoal e Encargos Sociais	5.718.026	4.342.231	10.060.257
112 - Recursos Destinados a Manutenção e Desenvolvimento do Ensino	5.718.026		5.718.026
153 - Contribuição para Financiamento da Seguridade Social - COFINS		4.342.231	4.342.231
3 - Outras Despesas Correntes	2.160.112		2.160.112
100 - Recursos Ordinários	603.577		603.577
112 - Recursos Destinados a Manutenção e Desenvolvimento do Ensino	1.331.333		1.331.333
250 - Recursos Próprios Não-Financeiros	225.202		225.202
4 - Investimentos	125.000		125.000
112 - Recursos Destinados a Manutenção e Desenvolvimento do Ensino	125.000		125.000
26328 - Escola Agrotécnica Federal de São Cristóvão - SE	6.342.150	3.893.262	10.235.412
1 - Pessoal e Encargos Sociais	4.355.409	3.893.262	8.248.671
112 - Recursos Destinados a Manutenção e Desenvolvimento do Ensino	4.355.409		4.355.409
153 - Contribuição para Financiamento da Seguridade Social - COFINS		3.893.262	3.893.262
3 - Outras Despesas Correntes	1.844.741		1.844.741
100 - Recursos Ordinários	316.316		316.316
112 - Recursos Destinados a Manutenção e Desenvolvimento do Ensino	1.480.431		1.480.431
250 - Recursos Próprios Não-Financeiros	47.994		47.994
4 - Investimentos	142.000		142.000
112 - Recursos Destinados a Manutenção e Desenvolvimento do Ensino	142.000		142.000
26329 - Escola Agrotécnica Federal de São João Evangelista Nelson de Senna - MG	6.738.556	1.206.363	7.944.919
1 - Pessoal e Encargos Sociais	4.437.988	1.206.363	5.644.351
112 - Recursos Destinados a Manutenção e Desenvolvimento do Ensino	4.437.988		4.437.988
153 - Contribuição para Financiamento da Seguridade Social - COFINS		1.206.363	1.206.363
3 - Outras Despesas Correntes	1.951.568		1.951.568
100 - Recursos Ordinários	308.216		308.216

Quadro 7 - Despesas dos Orçamentos Fiscal e da Seguridade Social por Poder, Órgão, Unidade Orçamentária, Fontes de Recursos e Grupos de Natureza de Despesa

R\$ 1,00

LDO-2005, Anexo II, Inciso VII

Recursos de Todas as Fontes

Poder / Órgão	Fiscal	Seguridade Social	Total
GND / Fonte			
112 - Recursos Destinados a Manutenção e Desenvolvimento do Ensino	1.412.611		1.412.611
250 - Recursos Próprios Não-Financeiros	229.436		229.436
280 - Recursos Próprios Financeiros	1.305		1.305
4 - Investimentos	349.000		349.000
112 - Recursos Destinados a Manutenção e Desenvolvimento do Ensino	234.000		234.000
250 - Recursos Próprios Não-Financeiros	115.000		115.000
26330 - Escola Agrotécnica Federal de São Luís - MA	6.167.573	1.677.817	7.845.390
1 - Pessoal e Encargos Sociais	4.349.749	1.677.817	6.027.566
112 - Recursos Destinados a Manutenção e Desenvolvimento do Ensino	4.349.749		4.349.749
153 - Contribuição para Financiamento da Seguridade Social - COFINS		1.677.817	1.677.817
3 - Outras Despesas Correntes	1.737.824		1.737.824
100 - Recursos Ordinários	305.232		305.232
112 - Recursos Destinados a Manutenção e Desenvolvimento do Ensino	1.410.873		1.410.873
250 - Recursos Próprios Não-Financeiros	21.719		21.719
4 - Investimentos	80.000		80.000
112 - Recursos Destinados a Manutenção e Desenvolvimento do Ensino	80.000		80.000
26331 - Centro Federal de Educação Tecnológica de São Vicente do Sul	6.920.117	1.163.204	8.083.321
1 - Pessoal e Encargos Sociais	4.985.422	1.128.644	6.114.066
100 - Recursos Ordinários	922.958		922.958
112 - Recursos Destinados a Manutenção e Desenvolvimento do Ensino	4.062.464		4.062.464
153 - Contribuição para Financiamento da Seguridade Social - COFINS		1.128.644	1.128.644
3 - Outras Despesas Correntes	1.924.695	34.560	1.959.255
100 - Recursos Ordinários	367.632		367.632
112 - Recursos Destinados a Manutenção e Desenvolvimento do Ensino	1.138.191		1.138.191
250 - Recursos Próprios Não-Financeiros	418.872	34.560	453.432
4 - Investimentos	10.000		10.000
250 - Recursos Próprios Não-Financeiros	10.000		10.000
26332 - Escola Agrotécnica Federal de Satuba - AL	6.914.361	3.941.457	10.855.818
1 - Pessoal e Encargos Sociais	4.827.556	3.941.457	8.769.013
112 - Recursos Destinados a Manutenção e Desenvolvimento do Ensino	4.827.556		4.827.556
153 - Contribuição para Financiamento da Seguridade Social - COFINS		3.941.457	3.941.457
3 - Outras Despesas Correntes	1.776.805		1.776.805
100 - Recursos Ordinários	293.616		293.616
112 - Recursos Destinados a Manutenção e Desenvolvimento do Ensino	1.385.339		1.385.339
250 - Recursos Próprios Não-Financeiros	97.850		97.850
4 - Investimentos	310.000		310.000
112 - Recursos Destinados a Manutenção e Desenvolvimento do Ensino	310.000		310.000
26333 - Escola Agrotécnica Federal de Sertão - RS	6.007.015	2.454.615	8.461.630
1 - Pessoal e Encargos Sociais	3.637.418	2.404.615	6.042.033
100 - Recursos Ordinários	27.539		27.539
112 - Recursos Destinados a Manutenção e Desenvolvimento do Ensino	3.609.879		3.609.879
153 - Contribuição para Financiamento da Seguridade Social - COFINS		2.404.615	2.404.615
3 - Outras Despesas Correntes	2.277.597	50.000	2.327.597
100 - Recursos Ordinários	285.942		285.942
112 - Recursos Destinados a Manutenção e Desenvolvimento do Ensino	1.637.014		1.637.014
250 - Recursos Próprios Não-Financeiros	354.641	50.000	404.641
4 - Investimentos	92.000		92.000
112 - Recursos Destinados a Manutenção e Desenvolvimento do Ensino	92.000		92.000
26334 - Escola Agrotécnica Federal de Sousa - PB	5.500.512	1.157.667	6.658.179
1 - Pessoal e Encargos Sociais	3.771.839	1.157.667	4.929.506
112 - Recursos Destinados a Manutenção e Desenvolvimento do Ensino	3.771.839		3.771.839
153 - Contribuição para Financiamento da Seguridade Social - COFINS		1.157.667	1.157.667
3 - Outras Despesas Correntes	1.518.673		1.518.673
100 - Recursos Ordinários	318.300		318.300
112 - Recursos Destinados a Manutenção e Desenvolvimento do Ensino	1.161.636		1.161.636
250 - Recursos Próprios Não-Financeiros	38.737		38.737
4 - Investimentos	210.000		210.000
112 - Recursos Destinados a Manutenção e Desenvolvimento do Ensino	210.000		210.000
26335 - Centro Federal de Educação Tecnológica de Uberaba - MG	8.678.298	2.298.352	10.976.650
1 - Pessoal e Encargos Sociais	6.736.534	2.298.352	9.034.886
100 - Recursos Ordinários	271.565		271.565
112 - Recursos Destinados a Manutenção e Desenvolvimento do Ensino	6.714.968		6.714.968
153 - Contribuição para Financiamento da Seguridade Social - COFINS		2.298.352	2.298.352
3 - Outras Despesas Correntes	1.921.764		1.921.764
100 - Recursos Ordinários	436.840		436.840
112 - Recursos Destinados a Manutenção e Desenvolvimento do Ensino	1.225.105		1.225.105

Quadro 7 - Despesas dos Orçamentos Fiscal e da Seguridade Social por Poder, Órgão, Unidade Orçamentária, Fontes de Recursos e Grupos de Natureza de Despesa

R\$ 1,00

LDO-2005, Anexo II, Inciso VII

Recursos de Todas as Fontes

Poder / Órgão	Fiscal	Seguridade Social	Total
GND / Fonte			
250 - Recursos Próprios Não-Financeiros	242.463		242.463
280 - Recursos Próprios Financeiros	17.356		17.356
4 - Investimentos	20.000		20.000
112 - Recursos Destinados a Manutenção e Desenvolvimento do Ensino	20.000		20.000
26336 - Escola Agrotécnica Federal de Uberlândia - MG	6.438.474	2.368.352	8.806.826
1 - Pessoal e Encargos Sociais	4.080.846	2.326.352	6.407.198
112 - Recursos Destinados a Manutenção e Desenvolvimento do Ensino	4.080.846		4.080.846
153 - Contribuição para Financiamento da Seguridade Social - COFINS		2.326.352	2.326.352
3 - Outras Despesas Correntes	2.151.283	42.000	2.193.283
100 - Recursos Ordinários	261.195		261.195
112 - Recursos Destinados a Manutenção e Desenvolvimento do Ensino	1.554.700		1.554.700
250 - Recursos Próprios Não-Financeiros	312.233	42.000	354.233
280 - Recursos Próprios Financeiros	23.155		23.155
4 - Investimentos	206.345		206.345
112 - Recursos Destinados a Manutenção e Desenvolvimento do Ensino	206.345		206.345
26337 - Centro Federal de Educação Tecnológica de Urutai - GO	8.836.817	1.551.335	10.388.152
1 - Pessoal e Encargos Sociais	6.081.169	1.551.335	7.632.504
112 - Recursos Destinados a Manutenção e Desenvolvimento do Ensino	6.081.169		6.081.169
153 - Contribuição para Financiamento da Seguridade Social - COFINS		1.551.335	1.551.335
3 - Outras Despesas Correntes	2.455.648		2.455.648
100 - Recursos Ordinários	567.017		567.017
112 - Recursos Destinados a Manutenção e Desenvolvimento do Ensino	1.602.335		1.602.335
250 - Recursos Próprios Não-Financeiros	286.296		286.296
4 - Investimentos	300.000		300.000
112 - Recursos Destinados a Manutenção e Desenvolvimento do Ensino	300.000		300.000
26338 - Escola Agrotécnica Federal de Vitória de Santo Antão João Cleófas - PE	5.805.089	2.341.121	8.146.210
1 - Pessoal e Encargos Sociais	3.871.100	2.341.121	6.212.221
112 - Recursos Destinados a Manutenção e Desenvolvimento do Ensino	3.871.100		3.871.100
153 - Contribuição para Financiamento da Seguridade Social - COFINS		2.341.121	2.341.121
3 - Outras Despesas Correntes	1.622.989		1.622.989
100 - Recursos Ordinários	291.009		291.009
112 - Recursos Destinados a Manutenção e Desenvolvimento do Ensino	1.219.841		1.219.841
250 - Recursos Próprios Não-Financeiros	112.139		112.139
4 - Investimentos	311.000		311.000
112 - Recursos Destinados a Manutenção e Desenvolvimento do Ensino	291.000		291.000
250 - Recursos Próprios Não-Financeiros	20.000		20.000
26339 - Escola Agrotécnica Federal de São Gabriel da Cachoeira - AM	3.759.055	150.436	3.909.491
1 - Pessoal e Encargos Sociais	2.388.359	132.436	2.520.795
112 - Recursos Destinados a Manutenção e Desenvolvimento do Ensino	2.388.359		2.388.359
153 - Contribuição para Financiamento da Seguridade Social - COFINS		132.436	132.436
3 - Outras Despesas Correntes	1.283.055	18.000	1.301.055
100 - Recursos Ordinários	162.569	18.000	180.569
112 - Recursos Destinados a Manutenção e Desenvolvimento do Ensino	1.073.658		1.073.658
250 - Recursos Próprios Não-Financeiros	46.828		46.828
4 - Investimentos	87.641		87.641
112 - Recursos Destinados a Manutenção e Desenvolvimento do Ensino	87.641		87.641
26340 - Escola Agrotécnica Federal de Sombrio - SC	6.190.171	361.648	6.551.819
1 - Pessoal e Encargos Sociais	4.095.310	361.648	4.456.958
112 - Recursos Destinados a Manutenção e Desenvolvimento do Ensino	4.095.310		4.095.310
153 - Contribuição para Financiamento da Seguridade Social - COFINS		361.648	361.648
3 - Outras Despesas Correntes	2.026.522		2.026.522
100 - Recursos Ordinários	426.447		426.447
112 - Recursos Destinados a Manutenção e Desenvolvimento do Ensino	1.581.647		1.581.647
250 - Recursos Próprios Não-Financeiros	18.428		18.428
4 - Investimentos	68.339		68.339
112 - Recursos Destinados a Manutenção e Desenvolvimento do Ensino	67.292		67.292
250 - Recursos Próprios Não-Financeiros	1.047		1.047
26341 - Escola Agrotécnica Federal de Ceres - GO	5.031.006	359.995	5.391.001
1 - Pessoal e Encargos Sociais	3.210.398	329.995	3.540.393
112 - Recursos Destinados a Manutenção e Desenvolvimento do Ensino	3.210.398		3.210.398
153 - Contribuição para Financiamento da Seguridade Social - COFINS		329.995	329.995
3 - Outras Despesas Correntes	1.670.608	30.000	1.700.608
100 - Recursos Ordinários	221.363		221.363
112 - Recursos Destinados a Manutenção e Desenvolvimento do Ensino	1.240.203		1.240.203
250 - Recursos Próprios Não-Financeiros	209.042	30.000	239.042
4 - Investimentos	150.000		150.000

Quadro 7 - Despesas dos Orçamentos Fiscal e da Seguridade Social por Poder, Órgão, Unidade Orçamentária, Fontes de Recursos e Grupos de Natureza de Despesa

R\$ 1,00

LDO-2005, Anexo II, Inciso VII

Recursos de Todas as Fontes

Poder / Órgão	Fiscal	Seguridade Social	Total
GND / Fonte			
112 - Recursos Destinados a Manutenção e Desenvolvimento do Ensino	150.000		150.000
26342 - Escola Agrotécnica Federal de Colorado do Oeste - RO	5.197.187	304.522	5.501.709
1 - Pessoal e Encargos Sociais	3.290.938	304.522	3.595.460
112 - Recursos Destinados a Manutenção e Desenvolvimento do Ensino	3.290.938		3.290.938
153 - Contribuição para Financiamento da Seguridade Social - COFINS		304.522	304.522
3 - Outras Despesas Correntes	1.746.249		1.746.249
100 - Recursos Ordinários	304.302		304.302
112 - Recursos Destinados a Manutenção e Desenvolvimento do Ensino	1.268.406		1.268.406
250 - Recursos Próprios Não-Financeiros	173.541		173.541
4 - Investimentos	160.000		160.000
112 - Recursos Destinados a Manutenção e Desenvolvimento do Ensino	160.000		160.000
26343 - Escola Agrotécnica Federal de Codó - MA	3.320.031	70.275	3.390.306
1 - Pessoal e Encargos Sociais	1.755.624	70.275	1.825.899
112 - Recursos Destinados a Manutenção e Desenvolvimento do Ensino	1.755.624		1.755.624
153 - Contribuição para Financiamento da Seguridade Social - COFINS		70.275	70.275
3 - Outras Despesas Correntes	1.369.407		1.369.407
100 - Recursos Ordinários	211.040		211.040
112 - Recursos Destinados a Manutenção e Desenvolvimento do Ensino	1.149.233		1.149.233
250 - Recursos Próprios Não-Financeiros	9.134		9.134
4 - Investimentos	195.000		195.000
112 - Recursos Destinados a Manutenção e Desenvolvimento do Ensino	195.000		195.000
26344 - Escola Agrotécnica Federal Antônio José Teixeira - Guanambi - BA	4.373.153	61.538	4.434.691
1 - Pessoal e Encargos Sociais	2.694.060	61.538	2.755.598
112 - Recursos Destinados a Manutenção e Desenvolvimento do Ensino	2.694.060		2.694.060
153 - Contribuição para Financiamento da Seguridade Social - COFINS		61.538	61.538
3 - Outras Despesas Correntes	1.664.093		1.664.093
100 - Recursos Ordinários	254.980		254.980
112 - Recursos Destinados a Manutenção e Desenvolvimento do Ensino	1.303.965		1.303.965
250 - Recursos Próprios Não-Financeiros	105.148		105.148
4 - Investimentos	15.000		15.000
112 - Recursos Destinados a Manutenção e Desenvolvimento do Ensino	15.000		15.000
26345 - Escola Agrotécnica Federal de Rio do Sul - SC	5.089.926	312.501	5.402.427
1 - Pessoal e Encargos Sociais	3.383.273	242.501	3.625.774
112 - Recursos Destinados a Manutenção e Desenvolvimento do Ensino	3.383.273		3.383.273
153 - Contribuição para Financiamento da Seguridade Social - COFINS		242.501	242.501
3 - Outras Despesas Correntes	1.656.653	70.000	1.726.653
100 - Recursos Ordinários	223.257		223.257
112 - Recursos Destinados a Manutenção e Desenvolvimento do Ensino	1.193.588		1.193.588
250 - Recursos Próprios Não-Financeiros	239.808	70.000	309.808
4 - Investimentos	50.000		50.000
112 - Recursos Destinados a Manutenção e Desenvolvimento do Ensino	50.000		50.000
26346 - Escola Agrotécnica Federal de Santa Inês - BA	3.735.326	39.751	3.775.077
1 - Pessoal e Encargos Sociais	2.150.407	39.751	2.190.158
112 - Recursos Destinados a Manutenção e Desenvolvimento do Ensino	2.150.407		2.150.407
153 - Contribuição para Financiamento da Seguridade Social - COFINS		39.751	39.751
3 - Outras Despesas Correntes	1.482.732		1.482.732
100 - Recursos Ordinários	170.318		170.318
112 - Recursos Destinados a Manutenção e Desenvolvimento do Ensino	1.260.000		1.260.000
250 - Recursos Próprios Não-Financeiros	52.414		52.414
4 - Investimentos	102.187		102.187
112 - Recursos Destinados a Manutenção e Desenvolvimento do Ensino	102.187		102.187
26347 - Escola Agrotécnica Federal do Senhor do Bonfim - BA	4.179.715	96.465	4.276.180
1 - Pessoal e Encargos Sociais	2.503.882	76.465	2.580.347
112 - Recursos Destinados a Manutenção e Desenvolvimento do Ensino	2.503.882		2.503.882
153 - Contribuição para Financiamento da Seguridade Social - COFINS		76.465	76.465
3 - Outras Despesas Correntes	1.515.856	20.000	1.535.856
100 - Recursos Ordinários	144.165	20.000	164.165
112 - Recursos Destinados a Manutenção e Desenvolvimento do Ensino	1.191.288		1.191.288
250 - Recursos Próprios Não-Financeiros	180.403		180.403
4 - Investimentos	159.977		159.977
112 - Recursos Destinados a Manutenção e Desenvolvimento do Ensino	100.000		100.000
250 - Recursos Próprios Não-Financeiros	59.977		59.977
28000 - Ministério do Desenvolvimento, Indústria e Comércio Exterior	826.910.320	48.027.442	874.937.762
1 - Pessoal e Encargos Sociais	148.578.189	42.726.742	191.304.931
100 - Recursos Ordinários	80.050.717		80.050.717
156 - Contribuição do Servidor para o Plano de Seguridade Social do Servidor		7.411.415	7.411.415

Quadro 7 - Despesas dos Orçamentos Fiscal e da Seguridade Social por Poder, Órgão, Unidade Orçamentária, Fontes de Recursos e Grupos de Natureza de Despesa

R\$ 1,00

LDO-2005, Anexo II, Inciso VII

Recursos de Todas as Fontes

Poder / Órgão	Fiscal	Seguridade Social	Total
GND / Fonte			
Público			
169 - Contribuição Patronal para o Plano de Seguridade Social do Servidor Público		12.718.757	12.718.757
172 - Outras Contribuições Econômicas	14.443.064		14.443.064
174 - Taxas pelo Exercício do Poder de Polícia	13.191.294	6.459.484	19.650.778
250 - Recursos Próprios Não-Financeiros	34.893.114	13.137.086	48.030.200
280 - Recursos Próprios Financeiros	6.000.000	3.000.000	9.000.000
3 - Outras Despesas Correntes	480.312.819	5.300.700	485.613.519
100 - Recursos Ordinários	73.776.173	2.956.050	76.732.223
150 - Recursos Próprios Não-Financeiros	3.670.641		3.670.641
172 - Outras Contribuições Econômicas	28.383.964		28.383.964
174 - Taxas pelo Exercício do Poder de Polícia	70.638.698	608.580	71.247.278
180 - Recursos Próprios Financeiros	8.808.000		8.808.000
195 - Doações de Entidades Internacionais	8.043.100		8.043.100
250 - Recursos Próprios Não-Financeiros	264.357.255	1.736.070	266.093.325
280 - Recursos Próprios Financeiros	21.942.988		21.942.988
281 - Recursos de Convênios	692.000		692.000
4 - Investimentos	55.901.390		55.901.390
100 - Recursos Ordinários	4.731.047		4.731.047
150 - Recursos Próprios Não-Financeiros	4.728.627		4.728.627
172 - Outras Contribuições Econômicas	1.600.000		1.600.000
174 - Taxas pelo Exercício do Poder de Polícia	22.190.816		22.190.816
195 - Doações de Entidades Internacionais	4.330.900		4.330.900
250 - Recursos Próprios Não-Financeiros	18.320.000		18.320.000
9 - Reserva de Contingência	142.117.922		142.117.922
174 - Taxas pelo Exercício do Poder de Polícia	61.451.981		61.451.981
180 - Recursos Próprios Financeiros	23.913.797		23.913.797
250 - Recursos Próprios Não-Financeiros	32.910.094		32.910.094
280 - Recursos Próprios Financeiros	23.842.050		23.842.050
28101 - Ministério do Desenvolvimento, Indústria e Comércio Exterior	164.514.905	6.192.509	170.707.414
1 - Pessoal e Encargos Sociais	48.521.197	4.963.709	53.484.906
100 - Recursos Ordinários	34.078.133		34.078.133
156 - Contribuição do Servidor para o Plano de Seguridade Social do Servidor Público		1.827.511	1.827.511
169 - Contribuição Patronal para o Plano de Seguridade Social do Servidor Público		3.136.198	3.136.198
172 - Outras Contribuições Econômicas	14.443.064		14.443.064
3 - Outras Despesas Correntes	102.603.134	1.228.800	103.831.934
100 - Recursos Ordinários	62.503.423	1.228.800	63.732.223
150 - Recursos Próprios Não-Financeiros	3.670.641		3.670.641
172 - Outras Contribuições Econômicas	28.383.964		28.383.964
174 - Taxas pelo Exercício do Poder de Polícia	2.006		2.006
195 - Doações de Entidades Internacionais	8.043.100		8.043.100
4 - Investimentos	13.390.574		13.390.574
100 - Recursos Ordinários	2.731.047		2.731.047
150 - Recursos Próprios Não-Financeiros	4.728.627		4.728.627
172 - Outras Contribuições Econômicas	1.600.000		1.600.000
195 - Doações de Entidades Internacionais	4.330.900		4.330.900
28202 - Instituto Nacional de Metrologia, Normalização e Qualidade Industrial - Inmetro	287.303.539	16.893.713	304.197.252
1 - Pessoal e Encargos Sociais	45.972.584	15.166.463	61.139.047
100 - Recursos Ordinários	45.972.584		45.972.584
156 - Contribuição do Servidor para o Plano de Seguridade Social do Servidor Público		5.583.904	5.583.904
169 - Contribuição Patronal para o Plano de Seguridade Social do Servidor Público		9.582.559	9.582.559
3 - Outras Despesas Correntes	223.350.955	1.727.250	225.078.205
100 - Recursos Ordinários	11.272.750	1.727.250	13.000.000
250 - Recursos Próprios Não-Financeiros	211.071.142		211.071.142
280 - Recursos Próprios Financeiros	315.063		315.063
281 - Recursos de Convênios	692.000		692.000
4 - Investimentos	17.980.000		17.980.000
100 - Recursos Ordinários	2.000.000		2.000.000
250 - Recursos Próprios Não-Financeiros	15.980.000		15.980.000
28203 - Instituto Nacional da Propriedade Industrial - INPI	97.979.304	17.873.156	115.852.460
1 - Pessoal e Encargos Sociais	40.893.114	16.137.086	57.030.200
250 - Recursos Próprios Não-Financeiros	34.893.114	13.137.086	48.030.200
280 - Recursos Próprios Financeiros	6.000.000	3.000.000	9.000.000
3 - Outras Despesas Correntes	54.746.190	1.736.070	56.482.260

Quadro 7 - Despesas dos Orçamentos Fiscal e da Seguridade Social por Poder, Órgão, Unidade Orçamentária, Fontes de Recursos e Grupos de Natureza de Despesa

R\$ 1,00

LDO-2005, Anexo II, Inciso VII

Recursos de Todas as Fontes

Poder Órgão	Fiscal	Seguridade Social	Total
GND / Fonte			
250 - Recursos Próprios Não-Financeiros	53.118.263	1.738.070	54.854.333
280 - Recursos Próprios Financeiros	1.627.927		1.627.927
4 - Investimentos	2.340.000		2.340.000
250 - Recursos Próprios Não-Financeiros	2.340.000		2.340.000
28233 - Superintendência da Zona Franca de Manaus - SUFRAMA	200.350.430	7.068.064	207.418.494
1 - Pessoal e Encargos Sociais	13.191.294	6.459.484	19.650.778
174 - Taxas pelo Exercício do Poder de Polícia	13.191.294	6.459.484	19.650.778
3 - Outras Despesas Correntes	79.602.542	608.580	80.211.122
174 - Taxas pelo Exercício do Poder de Polícia	70.636.692	608.580	71.245.272
180 - Recursos Próprios Financeiros	8.808.000		8.808.000
250 - Recursos Próprios Não-Financeiros	157.850		157.850
4 - Investimentos	22.190.816		22.190.816
174 - Taxas pelo Exercício do Poder de Polícia	22.190.816		22.190.816
9 - Reserva de Contingência	85.365.778		85.365.778
174 - Taxas pelo Exercício do Poder de Polícia	61.451.981		61.451.981
180 - Recursos Próprios Financeiros	23.913.797		23.913.797
28904 - Fundo de Garantia para Promoção da Competitividade - FGPC	76.762.142		76.762.142
3 - Outras Despesas Correntes	20.009.998		20.009.998
250 - Recursos Próprios Não-Financeiros	10.000		10.000
280 - Recursos Próprios Financeiros	19.999.998		19.999.998
9 - Reserva de Contingência	56.752.144		56.752.144
250 - Recursos Próprios Não-Financeiros	32.910.094		32.910.094
280 - Recursos Próprios Financeiros	23.842.050		23.842.050
30000 - Ministério da Justiça	3.734.394.687	1.313.802.590	5.048.197.277
1 - Pessoal e Encargos Sociais	1.964.543.065	1.284.876.590	3.249.419.655
100 - Recursos Ordinários	1.964.543.065	278.375.992	2.242.919.057
153 - Contribuição para Financiamento da Seguridade Social - COFINS		388.193.391	388.193.391
156 - Contribuição do Servidor para o Plano de Seguridade Social do Servidor Público		250.677.650	250.677.650
169 - Contribuição Patronal para o Plano de Seguridade Social do Servidor Público		367.629.557	367.629.557
2 - Juros e Encargos da Dívida	29.324.914		29.324.914
100 - Recursos Ordinários	29.324.914		29.324.914
3 - Outras Despesas Correntes	991.603.461	28.926.000	1.020.529.461
100 - Recursos Ordinários	593.102.085	28.926.000	622.028.085
127 - Custas Judiciais	12.273.021		12.273.021
148 - Operações de Crédito Externas - em Moeda	2.284.076		2.284.076
149 - Operações de Crédito Externas - em Bens e/ou Serviços	47.707.000		47.707.000
150 - Recursos Próprios Não-Financeiros	38.613.909		38.613.909
174 - Taxas pelo Exercício do Poder de Polícia	259.834.742		259.834.742
175 - Taxas por Serviços Públicos	13.434.000		13.434.000
195 - Doações de Entidades Internacionais	19.017.020		19.017.020
250 - Recursos Próprios Não-Financeiros	310.632		310.632
280 - Recursos Próprios Financeiros	5.026.976		5.026.976
4 - Investimentos	624.665.047		624.665.047
100 - Recursos Ordinários	271.529.875		271.529.875
118 - Contribuições sobre Concursos de Prognósticos	89.058.063		89.058.063
127 - Custas Judiciais	79.490.531		79.490.531
148 - Operações de Crédito Externas - em Moeda	1.646.464		1.646.464
149 - Operações de Crédito Externas - em Bens e/ou Serviços	69.693.000		69.693.000
150 - Recursos Próprios Não-Financeiros	1.478.800		1.478.800
174 - Taxas pelo Exercício do Poder de Polícia	79.724.728		79.724.728
175 - Taxas por Serviços Públicos	1.170.000		1.170.000
195 - Doações de Entidades Internacionais	1.939.980		1.939.980
250 - Recursos Próprios Não-Financeiros	42.000		42.000
280 - Recursos Próprios Financeiros	28.891.606		28.891.606
5 - Inversões Financeiras	7.853.503		7.853.503
100 - Recursos Ordinários	7.853.503		7.853.503
6 - Amortização da Dívida	116.404.697		116.404.697
100 - Recursos Ordinários	116.404.697		116.404.697
30101 - Ministério da Justiça	125.477.216	64.909.492	190.386.708
1 - Pessoal e Encargos Sociais	33.862.072	62.349.172	96.211.244
100 - Recursos Ordinários	33.862.072	43.682.115	77.544.187
156 - Contribuição do Servidor para o Plano de Seguridade Social do Servidor Público		7.743.435	7.743.435
169 - Contribuição Patronal para o Plano de Seguridade Social do Servidor Público		10.923.622	10.923.622
3 - Outras Despesas Correntes	84.762.144	2.560.320	87.322.464

Quadro 7 - Despesas dos Orçamentos Fiscal e da Seguridade Social por Poder, Órgão, Unidade Orçamentária, Fontes de Recursos e Grupos de Natureza de Despesa

R\$ 1,00

LDO-2005, Anexo II, Inciso VII

Recursos de Todas as Fontes

Poder / Órgão	Fiscal	Seguridade Social	Total
GND / Fonte			
100 - Recursos Ordinários	77.516.426	2.560.320	80.076.746
148 - Operações de Crédito Externas - em Moeda	785.718		785.718
175 - Taxas por Serviços Públicos	6.460.000		6.460.000
4 - Investimentos	6.853.000		6.853.000
100 - Recursos Ordinários	5.884.071		5.884.071
148 - Operações de Crédito Externas - em Moeda	48.929		48.929
175 - Taxas por Serviços Públicos	920.000		920.000
30107 - Departamento de Polícia Rodoviária Federal	948.087.071	461.390.927	1.409.477.998
1 - Pessoal e Encargos Sociais	749.122.671	448.355.327	1.197.477.998
100 - Recursos Ordinários	749.122.671		749.122.671
153 - Contribuição para Financiamento da Seguridade Social - COFINS		240.237.858	240.237.858
156 - Contribuição do Servidor para o Plano de Seguridade Social do Servidor Público		87.193.558	87.193.558
169 - Contribuição Patronal para o Plano de Seguridade Social do Servidor Público		120.923.911	120.923.911
3 - Outras Despesas Correntes	184.957.672	13.035.600	197.993.272
100 - Recursos Ordinários	24.381.511	13.035.600	37.417.111
150 - Recursos Próprios Não-Financeiros	1.129.887		1.129.887
174 - Taxas pelo Exercício do Poder de Polícia	159.446.274		159.446.274
4 - Investimentos	14.006.728		14.006.728
174 - Taxas pelo Exercício do Poder de Polícia	14.006.728		14.006.728
30108 - Departamento de Polícia Federal	1.439.215.352	742.600.704	2.181.816.056
1 - Pessoal e Encargos Sociais	1.084.412.583	732.598.704	1.817.011.287
100 - Recursos Ordinários	1.084.412.583	218.259.935	1.302.672.518
153 - Contribuição para Financiamento da Seguridade Social - COFINS		147.955.533	147.955.533
156 - Contribuição do Servidor para o Plano de Seguridade Social do Servidor Público		145.130.781	145.130.781
169 - Contribuição Patronal para o Plano de Seguridade Social do Servidor Público		221.252.455	221.252.455
2 - Juros e Encargos da Dívida	29.324.914		29.324.914
100 - Recursos Ordinários	29.324.914		29.324.914
3 - Outras Despesas Correntes	190.542.033	10.002.000	200.544.033
100 - Recursos Ordinários	190.542.033	10.002.000	200.544.033
4 - Investimentos	18.531.125		18.531.125
100 - Recursos Ordinários	18.531.125		18.531.125
6 - Amortização da Dívida	116.404.697		116.404.697
100 - Recursos Ordinários	116.404.697		116.404.697
30109 - Defensoria Pública da União	29.337.203	9.031.090	38.368.293
1 - Pessoal e Encargos Sociais	14.337.203	9.031.090	23.368.293
100 - Recursos Ordinários	14.337.203	4.646.937	18.984.140
156 - Contribuição do Servidor para o Plano de Seguridade Social do Servidor Público		1.836.799	1.836.799
169 - Contribuição Patronal para o Plano de Seguridade Social do Servidor Público		2.547.354	2.547.354
3 - Outras Despesas Correntes	14.550.000		14.550.000
100 - Recursos Ordinários	14.550.000		14.550.000
4 - Investimentos	450.000		450.000
100 - Recursos Ordinários	450.000		450.000
30202 - Fundação Nacional do Índio - FUNAI	188.066.724	35.707.812	223.774.536
1 - Pessoal e Encargos Sociais	78.944.516	32.409.132	111.353.648
100 - Recursos Ordinários	78.944.516	11.787.005	90.731.521
156 - Contribuição do Servidor para o Plano de Seguridade Social do Servidor Público		8.639.912	8.639.912
169 - Contribuição Patronal para o Plano de Seguridade Social do Servidor Público		11.982.215	11.982.215
3 - Outras Despesas Correntes	92.722.705	3.298.680	96.021.385
100 - Recursos Ordinários	85.312.073	3.298.680	88.610.753
195 - Doações de Entidades Internacionais	7.100.000		7.100.000
250 - Recursos Próprios Não-Financeiros	310.632		310.632
4 - Investimentos	8.546.000		8.546.000
100 - Recursos Ordinários	8.504.000		8.504.000
250 - Recursos Próprios Não-Financeiros	42.000		42.000
5 - Inversões Financeiras	7.853.503		7.853.503
100 - Recursos Ordinários	7.853.503		7.853.503
30211 - Conselho Administrativo de Defesa Econômica	12.429.279	162.565	12.591.844
1 - Pessoal e Encargos Sociais	3.864.020	133.165	3.997.185
100 - Recursos Ordinários	3.864.020		3.864.020
156 - Contribuição do Servidor para o Plano de Seguridade Social do Servidor Público		133.165	133.165
3 - Outras Despesas Correntes	8.017.724	29.400	8.047.124

Quadro 7 - Despesas dos Orçamentos Fiscal e da Seguridade Social por Poder, Órgão, Unidade Orçamentária, Fontes de Recursos e Grupos de Natureza de Despesa

R\$ 1,00

LDO-2005, Anexo II, Inciso VII

Recursos de Todas as Fontes

Poder / Órgão	Fiscal	Seguridade Social	Total
GND / Fonte			
100 - Recursos Ordinários	845.366	29.400	874.766
148 - Operações de Crédito Externas - em Moeda	198.358		198.358
175 - Taxas por Serviços Públicos	6.974.000		6.974.000
4 - Investimentos	547.535		547.535
148 - Operações de Crédito Externas - em Moeda	297.535		297.535
175 - Taxas por Serviços Públicos	250.000		250.000
30905 - Fundo de Defesa de Direitos Difusos	6.000.000		6.000.000
3 - Outras Despesas Correntes	3.463.998		3.463.998
100 - Recursos Ordinários	110.000		110.000
150 - Recursos Próprios Não-Financeiros	117.538		117.538
174 - Taxas pelo Exercício do Poder de Polícia	3.236.460		3.236.460
4 - Investimentos	2.536.002		2.536.002
100 - Recursos Ordinários	378.379		378.379
174 - Taxas pelo Exercício do Poder de Polícia	2.157.623		2.157.623
30907 - Fundo Penitenciário Nacional	260.000.000		260.000.000
3 - Outras Despesas Correntes	33.797.500		33.797.500
100 - Recursos Ordinários	8.944.676		8.944.676
127 - Custas Judiciais	12.273.021		12.273.021
150 - Recursos Próprios Não-Financeiros	6.265.284		6.265.284
174 - Taxas pelo Exercício do Poder de Polícia	1.287.543		1.287.543
280 - Recursos Próprios Financeiros	5.026.976		5.026.976
4 - Investimentos	226.202.500		226.202.500
100 - Recursos Ordinários	28.682.300		28.682.300
118 - Contribuições sobre Concursos de Prognósticos	89.058.063		89.058.063
127 - Custas Judiciais	79.490.531		79.490.531
150 - Recursos Próprios Não-Financeiros	80.000		80.000
280 - Recursos Próprios Financeiros	28.891.606		28.891.606
30909 - Fundo para Aparelhamento e Operacionalização das Atividades-Fim da Polícia Federal	325.781.842		325.781.842
3 - Outras Despesas Correntes	187.889.685		187.889.685
148 - Operações de Crédito Externas - em Moeda	1.300.000		1.300.000
149 - Operações de Crédito Externas - em Bens e/ou Serviços	47.707.000		47.707.000
150 - Recursos Próprios Não-Financeiros	31.101.200		31.101.200
174 - Taxas pelo Exercício do Poder de Polícia	95.864.465		95.864.465
195 - Doações de Entidades Internacionais	11.917.020		11.917.020
4 - Investimentos	137.892.157		137.892.157
148 - Operações de Crédito Externas - em Moeda	1.300.000		1.300.000
149 - Operações de Crédito Externas - em Bens e/ou Serviços	69.693.000		69.693.000
150 - Recursos Próprios Não-Financeiros	1.398.800		1.398.800
174 - Taxas pelo Exercício do Poder de Polícia	63.560.377		63.560.377
195 - Doações de Entidades Internacionais	1.939.980		1.939.980
30911 - Fundo Nacional de Segurança Pública	400.000.000		400.000.000
3 - Outras Despesas Correntes	190.900.000		190.900.000
100 - Recursos Ordinários	190.900.000		190.900.000
4 - Investimentos	209.100.000		209.100.000
100 - Recursos Ordinários	209.100.000		209.100.000
32000 - Ministério de Minas e Energia	3.662.337.003	64.378.076	3.726.715.079
1 - Pessoal e Encargos Sociais	230.157.766	55.139.836	285.297.602
100 - Recursos Ordinários	127.592.903	29.120.434	156.713.337
129 - Recursos de Concessões e Permissões	42.378.085	374.310	42.752.395
156 - Contribuição do Servidor para o Plano de Seguridade Social do Servidor Público		7.948.444	7.948.444
169 - Contribuição Patronal para o Plano de Seguridade Social do Servidor Público		11.713.697	11.713.697
174 - Taxas pelo Exercício do Poder de Polícia	60.186.778	5.982.951	66.169.729
2 - Juros e Encargos da Dívida	417.452		417.452
100 - Recursos Ordinários	417.452		417.452
3 - Outras Despesas Correntes	742.254.431	9.238.240	751.492.671
100 - Recursos Ordinários	38.016.885	3.421.100	41.437.985
111 - Contribuição de Intervenção no Domínio Econômico - Combustíveis	100.000.000		100.000.000
129 - Recursos de Concessões e Permissões	85.329.549		85.329.549
134 - Compensações Financeiras pela Utilização de Recursos Hídricos	31.971.814		31.971.814
141 - Compensações Financeiras pela Exploração de Recursos Minerais	22.915.342	479.340	23.394.682
142 - Compensações Financeiras pela Exploração de Petróleo ou Gás Natural	158.463.924		158.463.924
148 - Operações de Crédito Externas - em Moeda	12.382.458		12.382.458
150 - Recursos Próprios Não-Financeiros	23.662.441		23.662.441
172 - Outras Contribuições Econômicas	62.870.061		62.870.061

Quadro 7 - Despesas dos Orçamentos Fiscal e da Seguridade Social por Poder, Órgão, Unidade Orçamentária, Fontes de Recursos e Grupos de Natureza de Despesa

R\$ 1,00

LDO-2005, Anexo II, Inciso VII

Recursos de Todas as Fontes

Poder / Órgão	Fiscal	Seguridade Social	Total
GND / Fonte			
174 - Taxas pelo Exercício do Poder de Polícia	130.559.978	1.640.660	132.200.638
195 - Doações de Entidades Internacionais	9.400.000		9.400.000
250 - Recursos Próprios Não-Financeiros	30.162.460	1.057.140	31.219.600
281 - Recursos de Convênios	5.700.000		5.700.000
985 - Desvinculação de Recursos de Compensações Financeiras Pela Exploração de Petróleo ou Gás Natural	30.819.519	2.640.000	33.459.519
4 - Investimentos	40.662.468		40.662.468
100 - Recursos Ordinários	163.376		163.376
129 - Recursos de Concessões e Permissões	3.918.056		3.918.056
134 - Compensações Financeiras pela Utilização de Recursos Hídricos	7.915.420		7.915.420
141 - Compensações Financeiras pela Exploração de Recursos Minerais	1.116.224		1.116.224
142 - Compensações Financeiras pela Exploração de Petróleo ou Gás Natural	6.637.616		6.637.616
150 - Recursos Próprios Não-Financeiros	12.103.000		12.103.000
174 - Taxas pelo Exercício do Poder de Polícia	933.776		933.776
250 - Recursos Próprios Não-Financeiros	4.775.000		4.775.000
281 - Recursos de Convênios	800.000		800.000
985 - Desvinculação de Recursos de Compensações Financeiras Pela Exploração de Petróleo ou Gás Natural	2.300.000		2.300.000
6 - Amortização da Dívida	368.573		368.573
100 - Recursos Ordinários	368.573		368.573
9 - Reserva de Contingência	2.648.476.313		2.648.476.313
141 - Compensações Financeiras pela Exploração de Recursos Minerais	15.189.774		15.189.774
142 - Compensações Financeiras pela Exploração de Petróleo ou Gás Natural	2.603.807.135		2.603.807.135
174 - Taxas pelo Exercício do Poder de Polícia	29.032.185		29.032.185
280 - Recursos Próprios Financeiros	447.219		447.219
32101 - Ministério de Minas e Energia	1.091.148.257	49.916.575	1.141.064.832
1 - Pessoal e Encargos Sociais	23.670.698	48.782.575	72.453.273
100 - Recursos Ordinários	23.670.698	29.120.434	52.791.132
156 - Contribuição do Servidor para o Plano de Seguridade Social do Servidor Público		7.948.444	7.948.444
169 - Contribuição Patronal para o Plano de Seguridade Social do Servidor Público		11.713.697	11.713.697
2 - Juros e Encargos da Dívida	315.068		315.068
100 - Recursos Ordinários	315.068		315.068
3 - Outras Despesas Correntes	388.248.574	1.134.000	389.382.574
100 - Recursos Ordinários	31.004.187	494.000	31.498.187
111 - Contribuição de Intervenção no Domínio Econômico - Combustíveis	100.000.000		100.000.000
134 - Compensações Financeiras pela Utilização de Recursos Hídricos	31.971.814		31.971.814
142 - Compensações Financeiras pela Exploração de Petróleo ou Gás Natural	102.589.395		102.589.395
148 - Operações de Crédito Externas - em Moeda	12.382.458		12.382.458
150 - Recursos Próprios Não-Financeiros	23.662.441		23.662.441
172 - Outras Contribuições Econômicas	62.870.061		62.870.061
195 - Doações de Entidades Internacionais	9.400.000		9.400.000
985 - Desvinculação de Recursos de Compensações Financeiras Pela Exploração de Petróleo ou Gás Natural	14.368.218	640.000	15.008.218
4 - Investimentos	25.344.412		25.344.412
100 - Recursos Ordinários	113.376		113.376
134 - Compensações Financeiras pela Utilização de Recursos Hídricos	7.915.420		7.915.420
142 - Compensações Financeiras pela Exploração de Petróleo ou Gás Natural	3.812.616		3.812.616
150 - Recursos Próprios Não-Financeiros	12.103.000		12.103.000
985 - Desvinculação de Recursos de Compensações Financeiras Pela Exploração de Petróleo ou Gás Natural	1.400.000		1.400.000
9 - Reserva de Contingência	653.569.505		653.569.505
142 - Compensações Financeiras pela Exploração de Petróleo ou Gás Natural	653.569.505		653.569.505
32202 - Companhia de Pesquisa de Recursos Minerais - CPRM	182.689.204	4.927.100	187.616.304
1 - Pessoal e Encargos Sociais	103.840.397		103.840.397
100 - Recursos Ordinários	103.840.397		103.840.397
2 - Juros e Encargos da Dívida	45.685		45.685
100 - Recursos Ordinários	45.685		45.685
3 - Outras Despesas Correntes	73.519.000	4.927.100	78.446.100
100 - Recursos Ordinários	7.012.698	2.927.100	9.939.798
142 - Compensações Financeiras pela Exploração de Petróleo ou Gás Natural	48.986.736		48.986.736
250 - Recursos Próprios Não-Financeiros	1.510.576		1.510.576
281 - Recursos de Convênios	5.700.000		5.700.000
985 - Desvinculação de Recursos de Compensações Financeiras Pela Exploração de Petróleo ou Gás Natural	10.308.990	2.000.000	12.308.990
4 - Investimentos	5.150.000		5.150.000

Quadro 7 - Despesas dos Orçamentos Fiscal e da Seguridade Social por Poder, Órgão, Unidade Orçamentária, Fontes de Recursos e Grupos de Natureza de Despesa

R\$ 1,00

LDO 2005, Anexo II, Inaso VII

Recursos de Todas as Fontes

Poder / Órgão	Fiscal	Seguridade Social	Total
GND / Fonte			
100 - Recursos Ordinários	50.000		50.000
142 - Compensações Financeiras pela Exploração de Petróleo ou Gás Natural	2.825.000		2.825.000
250 - Recursos Próprios Não-Financeiros	575.000		575.000
281 - Recursos de Convênios	800.000		800.000
985 - Desvinculação de Recursos de Compensações Financeiras Pela Exploração de Petróleo ou Gás Natural	900.000		900.000
6 - Amortização da Dívida	134.122		134.122
100 - Recursos Ordinários	134.122		134.122
32263 - Departamento Nacional de Produção Mineral - DNPM	76.591.696	7.219.904	83.811.600
1 - Pessoal e Encargos Sociais	30.830.596	5.959.904	36.790.500
100 - Recursos Ordinários	58.084		58.084
174 - Taxas pelo Exercício do Poder de Polícia	30.772.512	5.959.904	36.732.416
2 - Juros e Encargos da Dívida	56.699		56.699
100 - Recursos Ordinários	56.699		56.699
3 - Outras Despesas Correntes	28.430.176	1.260.000	29.690.176
141 - Compensações Financeiras pela Exploração de Recursos Minerais	22.915.342	479.340	23.394.682
174 - Taxas pelo Exercício do Poder de Polícia	5.514.592	780.660	6.295.252
250 - Recursos Próprios Não-Financeiros	242		242
4 - Investimentos	1.850.000		1.850.000
141 - Compensações Financeiras pela Exploração de Recursos Minerais	1.116.224		1.116.224
174 - Taxas pelo Exercício do Poder de Polícia	733.776		733.776
6 - Amortização da Dívida	234.451		234.451
100 - Recursos Ordinários	234.451		234.451
9 - Reserva de Contingência	15.189.774		15.189.774
141 - Compensações Financeiras pela Exploração de Recursos Minerais	15.189.774		15.189.774
32265 - Agência Nacional do Petróleo - ANP	2.133.164.176	1.431.450	2.134.595.626
1 - Pessoal e Encargos Sociais	42.401.809	374.310	42.776.119
100 - Recursos Ordinários	23.724		23.724
129 - Recursos de Concessões e Permissões	42.378.085	374.310	42.752.395
3 - Outras Despesas Correntes	132.406.681	1.057.140	133.463.821
129 - Recursos de Concessões e Permissões	85.329.549		85.329.549
142 - Compensações Financeiras pela Exploração de Petróleo ou Gás Natural	6.887.793		6.887.793
174 - Taxas pelo Exercício do Poder de Polícia	5.395.386		5.395.386
250 - Recursos Próprios Não-Financeiros	28.651.642	1.057.140	29.708.782
985 - Desvinculação de Recursos de Compensações Financeiras Pela Exploração de Petróleo ou Gás Natural	6.142.311		6.142.311
4 - Investimentos	8.118.056		8.118.056
129 - Recursos de Concessões e Permissões	3.918.056		3.918.056
250 - Recursos Próprios Não-Financeiros	4.200.000		4.200.000
9 - Reserva de Contingência	1.950.237.630		1.950.237.630
142 - Compensações Financeiras pela Exploração de Petróleo ou Gás Natural	1.950.237.630		1.950.237.630
32266 - Agência Nacional de Energia Elétrica - ANEEL	178.743.670	883.047	179.626.717
1 - Pessoal e Encargos Sociais	29.414.266	23.047	29.437.313
174 - Taxas pelo Exercício do Poder de Polícia	29.414.266	23.047	29.437.313
3 - Outras Despesas Correntes	119.650.000	860.000	120.510.000
174 - Taxas pelo Exercício do Poder de Polícia	119.650.000	860.000	120.510.000
4 - Investimentos	200.000		200.000
174 - Taxas pelo Exercício do Poder de Polícia	200.000		200.000
9 - Reserva de Contingência	29.479.404		29.479.404
174 - Taxas pelo Exercício do Poder de Polícia	29.032.185		29.032.185
280 - Recursos Próprios Financeiros	447.219		447.219
33000 - Ministério da Previdência Social		145.828.075.770	145.828.075.770
1 - Pessoal e Encargos Sociais		5.823.457.907	5.823.457.907
153 - Contribuição para Financiamento da Seguridade Social - COFINS		5.170.074.568	5.170.074.568
156 - Contribuição do Servidor para o Plano de Seguridade Social do Servidor Público		264.130.987	264.130.987
169 - Contribuição Patronal para o Plano de Seguridade Social do Servidor Público		389.252.352	389.252.352
2 - Juros e Encargos da Dívida		5.507.879	5.507.879
100 - Recursos Ordinários		5.507.879	5.507.879
3 - Outras Despesas Correntes		139.934.396.108	139.934.396.108
118 - Contribuições sobre Concursos de Prognósticos		59.949.690	59.949.690
148 - Operações de Crédito Externas - em Moeda		34.739.340	34.739.340
150 - Recursos Próprios Não-Financeiros		57.166.852	57.166.852
151 - Contribuição Social sobre o Lucro das Pessoas Jurídicas		288.994.900	288.994.900
153 - Contribuição para Financiamento da Seguridade Social - COFINS		25.012.421.433	25.012.421.433
154 - Contribuições Previdenciárias para o Regime Geral de Previdência Social		107.687.519.945	107.687.519.945

Quadro 7 - Despesas dos Orçamentos Fiscal e da Seguridade Social por Poder, Órgão, Unidade Orçamentária, Fontes de Recursos e Grupos de Natureza de Despesa

R\$ 1,00

LDO-2005, Anexo II, Inciso VII

Recursos de Todas as Fontes

Poder / Órgão	Fiscal	Seguridade Social	Total
GND / Fonte			
155 - Contribuição sobre Movimentação Financeira		5.928.940.120	5.928.940.120
180 - Recursos Próprios Financeiros		682.441.634	682.441.634
250 - Recursos Próprios Não-Financeiros		182.222.194	182.222.194
4 - Investimentos		56.404.959	56.404.959
148 - Operações de Crédito Externas - em Moeda		25.038.850	25.038.850
151 - Contribuição Social sobre o Lucro das Pessoas Jurídicas		6.005.100	6.005.100
153 - Contribuição para Financiamento da Seguridade Social - COFINS		25.361.009	25.361.009
6 - Amortização da Dívida		8.308.917	8.308.917
100 - Recursos Ordinários		8.308.917	8.308.917
33101 - Ministério da Previdência Social		358.621.067	358.621.067
1 - Pessoal e Encargos Sociais		118.967.371	118.967.371
153 - Contribuição para Financiamento da Seguridade Social - COFINS		118.967.371	118.967.371
2 - Juros e Encargos da Dívida		5.507.879	5.507.879
100 - Recursos Ordinários		5.507.879	5.507.879
3 - Outras Despesas Correntes		174.570.541	174.570.541
148 - Operações de Crédito Externas - em Moeda		32.841.488	32.841.488
151 - Contribuição Social sobre o Lucro das Pessoas Jurídicas		74.400.000	74.400.000
153 - Contribuição para Financiamento da Seguridade Social - COFINS		67.329.053	67.329.053
4 - Investimentos		51.266.359	51.266.359
148 - Operações de Crédito Externas - em Moeda		25.038.850	25.038.850
151 - Contribuição Social sobre o Lucro das Pessoas Jurídicas		5.466.500	5.466.500
153 - Contribuição para Financiamento da Seguridade Social - COFINS		20.761.009	20.761.009
6 - Amortização da Dívida		8.308.917	8.308.917
100 - Recursos Ordinários		8.308.917	8.308.917
33201 - Instituto Nacional do Seguro Social		6.896.668.719	6.896.668.719
1 - Pessoal e Encargos Sociais		5.704.490.536	5.704.490.536
153 - Contribuição para Financiamento da Seguridade Social - COFINS		5.051.107.197	5.051.107.197
156 - Contribuição do Servidor para o Plano de Seguridade Social do Servidor Público		264.130.987	264.130.987
169 - Contribuição Patronal para o Plano de Seguridade Social do Servidor Público		389.252.352	389.252.352
3 - Outras Despesas Correntes		1.187.039.583	1.187.039.583
118 - Contribuições sobre Concursos de Prognósticos		59.949.690	59.949.690
148 - Operações de Crédito Externas - em Moeda		1.897.852	1.897.852
151 - Contribuição Social sobre o Lucro das Pessoas Jurídicas		64.594.900	64.594.900
153 - Contribuição para Financiamento da Seguridade Social - COFINS		878.374.947	878.374.947
250 - Recursos Próprios Não-Financeiros		182.222.194	182.222.194
4 - Investimentos		5.138.600	5.138.600
151 - Contribuição Social sobre o Lucro das Pessoas Jurídicas		538.600	538.600
153 - Contribuição para Financiamento da Seguridade Social - COFINS		4.600.000	4.600.000
33904 - Fundo do Regime Geral de Previdência Social		138.572.785.984	138.572.785.984
3 - Outras Despesas Correntes		138.572.785.984	138.572.785.984
150 - Recursos Próprios Não-Financeiros		57.166.852	57.166.852
151 - Contribuição Social sobre o Lucro das Pessoas Jurídicas		150.000.000	150.000.000
153 - Contribuição para Financiamento da Seguridade Social - COFINS		24.066.717.433	24.066.717.433
154 - Contribuições Previdenciárias para o Regime Geral de Previdência Social		107.687.519.945	107.687.519.945
155 - Contribuição sobre Movimentação Financeira		5.928.940.120	5.928.940.120
180 - Recursos Próprios Financeiros		682.441.634	682.441.634
34000 - Ministério Público da União	1.472.524.071	284.672.284	1.757.196.355
1 - Pessoal e Encargos Sociais	1.115.939.971	271.531.084	1.387.471.055
100 - Recursos Ordinários	1.115.939.971	14.916.044	1.130.856.015
156 - Contribuição do Servidor para o Plano de Seguridade Social do Servidor Público		103.736.933	103.736.933
169 - Contribuição Patronal para o Plano de Seguridade Social do Servidor Público		152.878.107	152.878.107
3 - Outras Despesas Correntes	258.235.561	13.141.200	271.376.761
100 - Recursos Ordinários	256.424.971	13.141.200	269.566.171
150 - Recursos Próprios Não-Financeiros	1.810.590		1.810.590
4 - Investimentos	70.898.539		70.898.539
100 - Recursos Ordinários	70.898.539		70.898.539
5 - Inversões Financeiras	27.450.000		27.450.000
100 - Recursos Ordinários	27.450.000		27.450.000
34101 - Ministério Público Federal	945.331.105	148.285.831	1.093.616.936
1 - Pessoal e Encargos Sociais	706.924.616	139.785.831	846.710.447
100 - Recursos Ordinários	706.924.616		706.924.616
156 - Contribuição do Servidor para o Plano de Seguridade Social do Servidor Público		68.023.010	68.023.010
169 - Contribuição Patronal para o Plano de Seguridade Social do Servidor Público		71.762.821	71.762.821

Quadro 7 - Despesas dos Orçamentos Fiscal e da Seguridade Social por Poder, Órgão, Unidade Orçamentária, Fontes de Recursos e Grupos de Natureza de Despesa

R\$ 1,00

LDO-2005, Anexo II, Inciso VII

Recursos de Todas as Fontes

Poder / Órgão	Fiscal	Seguridade Social	Total
GND / Fonte			
3 - Outras Despesas Correntes	166.906.123	8.500.000	175.406.123
100 - Recursos Ordinários	166.046.613	8.500.000	174.546.613
150 - Recursos Próprios Não-Financeiros	860.610		860.610
4 - Investimentos	49.400.366		49.400.366
100 - Recursos Ordinários	49.400.366		49.400.366
5 - Inversões Financeiras	22.100.000		22.100.000
100 - Recursos Ordinários	22.100.000		22.100.000
34102 - Ministério Público Militar	48.561.085	23.514.327	72.075.412
1 - Pessoal e Encargos Sociais	39.080.892	22.964.327	62.045.219
100 - Recursos Ordinários	39.080.892	11.243.400	50.324.292
156 - Contribuição do Servidor para o Plano de Seguridade Social do Servidor Público		6.462.293	6.462.293
169 - Contribuição Patronal para o Plano de Seguridade Social do Servidor Público		5.258.634	5.258.634
3 - Outras Despesas Correntes	7.591.255	550.000	8.141.255
100 - Recursos Ordinários	7.541.255	550.000	8.091.255
150 - Recursos Próprios Não-Financeiros	50.000		50.000
4 - Investimentos	1.338.938		1.338.938
100 - Recursos Ordinários	1.338.938		1.338.938
5 - Inversões Financeiras	550.000		550.000
100 - Recursos Ordinários	550.000		550.000
34103 - Ministério Público do Distrito Federal e dos Territórios	166.341.431	31.391.518	197.732.949
1 - Pessoal e Encargos Sociais	133.638.054	29.900.318	163.538.372
100 - Recursos Ordinários	133.638.054		133.638.054
156 - Contribuição do Servidor para o Plano de Seguridade Social do Servidor Público		9.992.919	9.992.919
169 - Contribuição Patronal para o Plano de Seguridade Social do Servidor Público		19.907.399	19.907.399
3 - Outras Despesas Correntes	24.858.400	1.491.200	26.349.600
100 - Recursos Ordinários	24.858.400	1.491.200	26.349.600
4 - Investimentos	7.844.977		7.844.977
100 - Recursos Ordinários	7.844.977		7.844.977
34104 - Ministério Público do Trabalho	308.032.928	81.480.608	389.513.536
1 - Pessoal e Encargos Sociais	236.296.409	78.880.608	315.177.017
100 - Recursos Ordinários	236.296.409	3.672.644	239.969.053
156 - Contribuição do Servidor para o Plano de Seguridade Social do Servidor Público		19.258.711	19.258.711
169 - Contribuição Patronal para o Plano de Seguridade Social do Servidor Público		55.949.253	55.949.253
3 - Outras Despesas Correntes	54.952.219	2.600.000	57.552.219
100 - Recursos Ordinários	54.151.139	2.600.000	56.751.139
150 - Recursos Próprios Não-Financeiros	801.080		801.080
4 - Investimentos	11.984.300		11.984.300
100 - Recursos Ordinários	11.984.300		11.984.300
5 - Inversões Financeiras	4.800.000		4.800.000
100 - Recursos Ordinários	4.800.000		4.800.000
34105 - Escola Superior do Ministério Público da União	4.257.522	4.257.522	8.515.044
3 - Outras Despesas Correntes	3.927.564		3.927.564
100 - Recursos Ordinários	3.827.564		3.827.564
150 - Recursos Próprios Não-Financeiros	100.000		100.000
4 - Investimentos	329.958		329.958
100 - Recursos Ordinários	329.958		329.958
35000 - Ministério das Relações Exteriores	1.396.444.799	191.606.887	1.588.051.686
1 - Pessoal e Encargos Sociais	498.397.332	131.110.867	629.508.199
100 - Recursos Ordinários	498.397.332	94.418.626	592.815.958
156 - Contribuição do Servidor para o Plano de Seguridade Social do Servidor Público		14.832.882	14.832.882
169 - Contribuição Patronal para o Plano de Seguridade Social do Servidor Público		21.859.359	21.859.359
2 - Juros e Encargos da Dívida	1.262.000		1.262.000
100 - Recursos Ordinários	1.262.000		1.262.000
3 - Outras Despesas Correntes	833.984.667	60.496.020	894.480.687
100 - Recursos Ordinários	674.173.956	60.496.020	734.669.976
150 - Recursos Próprios Não-Financeiros	1.500.000		1.500.000
174 - Taxas pelo Exercício do Poder de Polícia	157.890.549		157.890.549
250 - Recursos Próprios Não-Financeiros	280.162		280.162
296 - Doações de Pessoas ou Instituições Privadas Nacionais	140.000		140.000
4 - Investimentos	60.970.900		60.970.900
100 - Recursos Ordinários	43.220.900		43.220.900
150 - Recursos Próprios Não-Financeiros	1.500.000		1.500.000

Quadro 7 - Despesas dos Orçamentos Fiscal e da Seguridade Social por Poder, Órgão, Unidade Orçamentária, Fontes de Recursos e Grupos de Natureza de Despesa

R\$ 1,00

LDO-2005, Anexo II, Inciso VII

Recursos de Todas as Fontes

Poder / Órgão GND / Fonte	Fiscal	Seguridade Social	Total
174 - Taxas pelo Exercício do Poder de Polícia	16.250.000		16.250.000
6 - Amortização da Dívida	1.829.900		1.829.900
100 - Recursos Ordinários	1.829.900		1.829.900
35101 - Ministério das Relações Exteriores	1.391.836.868	191.410.855	1.583.247.723
1 - Pessoal e Encargos Sociais	496.889.501	130.954.735	627.844.236
100 - Recursos Ordinários	496.889.501	94.343.083	591.232.584
156 - Contribuição do Servidor para o Plano de Seguridade Social do Servidor Público		14.799.121	14.799.121
169 - Contribuição Patronal para o Plano de Seguridade Social do Servidor Público		21.812.531	21.812.531
2 - Juros e Encargos da Dívida	1.262.000		1.262.000
100 - Recursos Ordinários	1.262.000		1.262.000
3 - Outras Despesas Correntes	830.964.567	60.456.120	891.420.687
100 - Recursos Ordinários	671.574.018	60.456.120	732.030.138
150 - Recursos Próprios Não-Financeiros	1.500.000		1.500.000
174 - Taxas pelo Exercício do Poder de Polícia	157.890.549		157.890.549
4 - Investimentos	60.890.900		60.890.900
100 - Recursos Ordinários	43.140.900		43.140.900
150 - Recursos Próprios Não-Financeiros	1.500.000		1.500.000
174 - Taxas pelo Exercício do Poder de Polícia	16.250.000		16.250.000
6 - Amortização da Dívida	1.829.900		1.829.900
100 - Recursos Ordinários	1.829.900		1.829.900
35201 - Fundação Alexandre de Gusmão	4.607.931	196.032	4.803.963
1 - Pessoal e Encargos Sociais	1.507.831	156.132	1.663.963
100 - Recursos Ordinários	1.507.831	75.543	1.583.374
156 - Contribuição do Servidor para o Plano de Seguridade Social do Servidor Público		33.761	33.761
169 - Contribuição Patronal para o Plano de Seguridade Social do Servidor Público		46.828	46.828
3 - Outras Despesas Correntes	3.020.100	39.900	3.060.000
100 - Recursos Ordinários	2.599.938	39.900	2.639.838
250 - Recursos Próprios Não-Financeiros	280.162		280.162
296 - Doações de Pessoas ou Instituições Privadas Nacionais	140.000		140.000
4 - Investimentos	80.000		80.000
100 - Recursos Ordinários	80.000		80.000
36000 - Ministério da Saúde		39.278.219.462	39.278.219.462
1 - Pessoal e Encargos Sociais		7.168.986.423	7.168.986.423
151 - Contribuição Social sobre o Lucro das Pessoas Jurídicas		4.045.692.097	4.045.692.097
153 - Contribuição para Financiamento da Seguridade Social - COFINS		1.923.908.023	1.923.908.023
156 - Contribuição do Servidor para o Plano de Seguridade Social do Servidor Público		484.853.330	484.853.330
169 - Contribuição Patronal para o Plano de Seguridade Social do Servidor Público		714.532.973	714.532.973
2 - Juros e Encargos da Dívida		214.048.861	214.048.861
100 - Recursos Ordinários		214.048.861	214.048.861
3 - Outras Despesas Correntes		29.917.038.079	29.917.038.079
148 - Operações de Crédito Externas - em Moeda		319.803.000	319.803.000
150 - Recursos Próprios Não-Financeiros		841.415.734	841.415.734
151 - Contribuição Social sobre o Lucro das Pessoas Jurídicas		11.494.737.027	11.494.737.027
153 - Contribuição para Financiamento da Seguridade Social - COFINS		5.230.686.910	5.230.686.910
155 - Contribuição sobre Movimentação Financeira		11.497.294.647	11.497.294.647
174 - Taxas pelo Exercício do Poder de Polícia		190.184.615	190.184.615
195 - Doações de Entidades Internacionais		2.370.000	2.370.000
250 - Recursos Próprios Não-Financeiros		328.107.728	328.107.728
280 - Recursos Próprios Financeiros		12.438.418	12.438.418
4 - Investimentos		1.595.716.896	1.595.716.896
148 - Operações de Crédito Externas - em Moeda		60.600.000	60.600.000
150 - Recursos Próprios Não-Financeiros		1.960.000	1.960.000
151 - Contribuição Social sobre o Lucro das Pessoas Jurídicas		616.724.642	616.724.642
153 - Contribuição para Financiamento da Seguridade Social - COFINS		497.603.814	497.603.814
155 - Contribuição sobre Movimentação Financeira		392.604.800	392.604.800
174 - Taxas pelo Exercício do Poder de Polícia		16.474.818	16.474.818
250 - Recursos Próprios Não-Financeiros		7.748.822	7.748.822
280 - Recursos Próprios Financeiros		2.000.000	2.000.000
6 - Amortização da Dívida		382.429.203	382.429.203
100 - Recursos Ordinários		382.429.203	382.429.203
36201 - Fundação Oswaldo Cruz		894.768.135	894.768.135
1 - Pessoal e Encargos Sociais		317.442.085	317.442.085
151 - Contribuição Social sobre o Lucro das Pessoas Jurídicas		258.782.965	258.782.965

Quadro 7 - Despesas dos Orçamentos Fiscal e da Seguridade Social por Poder, Órgão, Unidade Orçamentária, Fontes de Recursos e Grupos de Natureza de Despesa

R\$ 1,00

LDO-2005, Anexo II, Inciso VII

Recursos de Todas as Fontes

Poder / Órgão	Fiscal	Seguridade Social	Total
GND / Fonte			
153 - Contribuição para Financiamento da Seguridade Social - COFINS		47.458.081	47.458.081
156 - Contribuição do Servidor para o Plano de Seguridade Social do Servidor Público		4.270.960	4.270.960
169 - Contribuição Patronal para o Plano de Seguridade Social do Servidor Público		6.930.079	6.930.079
3 - Outras Despesas Correntes		486.008.061	486.008.061
151 - Contribuição Social sobre o Lucro das Pessoas Jurídicas		121.361.051	121.361.051
153 - Contribuição para Financiamento da Seguridade Social - COFINS		44.087.000	44.087.000
250 - Recursos Próprios Não-Financeiros		321.460.000	321.460.000
4 - Investimentos		90.417.999	90.417.999
151 - Contribuição Social sobre o Lucro das Pessoas Jurídicas		60.029.753	60.029.753
153 - Contribuição para Financiamento da Seguridade Social - COFINS		23.244.000	23.244.000
250 - Recursos Próprios Não-Financeiros		7.144.246	7.144.246
36208 - Hospital Cristo Redentor S.A.		76.528.687	76.528.687
1 - Pessoal e Encargos Sociais		71.704.693	71.704.693
151 - Contribuição Social sobre o Lucro das Pessoas Jurídicas		71.704.693	71.704.693
3 - Outras Despesas Correntes		4.021.468	4.021.468
151 - Contribuição Social sobre o Lucro das Pessoas Jurídicas		2.434.000	2.434.000
153 - Contribuição para Financiamento da Seguridade Social - COFINS		1.000.000	1.000.000
250 - Recursos Próprios Não-Financeiros		547.878	547.878
280 - Recursos Próprios Financeiros		39.590	39.590
4 - Investimentos		802.526	802.526
151 - Contribuição Social sobre o Lucro das Pessoas Jurídicas		360.526	360.526
153 - Contribuição para Financiamento da Seguridade Social - COFINS		432.000	432.000
250 - Recursos Próprios Não-Financeiros		10.000	10.000
36209 - Hospital Fêmia S.A.		39.944.621	39.944.621
1 - Pessoal e Encargos Sociais		37.335.031	37.335.031
151 - Contribuição Social sobre o Lucro das Pessoas Jurídicas		37.335.031	37.335.031
3 - Outras Despesas Correntes		1.875.227	1.875.227
151 - Contribuição Social sobre o Lucro das Pessoas Jurídicas		1.552.363	1.552.363
153 - Contribuição para Financiamento da Seguridade Social - COFINS		107.237	107.237
250 - Recursos Próprios Não-Financeiros		211.955	211.955
280 - Recursos Próprios Financeiros		3.672	3.672
4 - Investimentos		734.363	734.363
153 - Contribuição para Financiamento da Seguridade Social - COFINS		724.363	724.363
250 - Recursos Próprios Não-Financeiros		10.000	10.000
36210 - Hospital Nossa Senhora da Conceição S.A.		285.601.263	285.601.263
1 - Pessoal e Encargos Sociais		261.112.014	261.112.014
151 - Contribuição Social sobre o Lucro das Pessoas Jurídicas		261.112.014	261.112.014
3 - Outras Despesas Correntes		18.994.037	18.994.037
151 - Contribuição Social sobre o Lucro das Pessoas Jurídicas		14.217.253	14.217.253
153 - Contribuição para Financiamento da Seguridade Social - COFINS		2.022.000	2.022.000
250 - Recursos Próprios Não-Financeiros		2.417.494	2.417.494
280 - Recursos Próprios Financeiros		337.290	337.290
4 - Investimentos		5.495.212	5.495.212
153 - Contribuição para Financiamento da Seguridade Social - COFINS		5.345.212	5.345.212
250 - Recursos Próprios Não-Financeiros		150.000	150.000
36211 - Fundação Nacional de Saúde		3.385.842.388	3.385.842.388
1 - Pessoal e Encargos Sociais		1.719.051.562	1.719.051.562
151 - Contribuição Social sobre o Lucro das Pessoas Jurídicas		1.184.873.640	1.184.873.640
153 - Contribuição para Financiamento da Seguridade Social - COFINS		432.175.922	432.175.922
156 - Contribuição do Servidor para o Plano de Seguridade Social do Servidor Público		38.893.395	38.893.395
169 - Contribuição Patronal para o Plano de Seguridade Social do Servidor Público		63.108.605	63.108.605
3 - Outras Despesas Correntes		978.420.326	978.420.326
148 - Operações de Crédito Externas - em Moeda		16.919.500	16.919.500
151 - Contribuição Social sobre o Lucro das Pessoas Jurídicas		749.632.761	749.632.761
153 - Contribuição para Financiamento da Seguridade Social - COFINS		211.464.104	211.464.104
250 - Recursos Próprios Não-Financeiros		403.961	403.961
4 - Investimentos		688.370.500	688.370.500
148 - Operações de Crédito Externas - em Moeda		12.658.000	12.658.000
151 - Contribuição Social sobre o Lucro das Pessoas Jurídicas		330.549.104	330.549.104
153 - Contribuição para Financiamento da Seguridade Social - COFINS		344.728.820	344.728.820
250 - Recursos Próprios Não-Financeiros		424.576	424.576
36212 - Agência Nacional de Vigilância Sanitária		341.336.781	341.336.781
1 - Pessoal e Encargos Sociais		158.629.984	158.629.984
151 - Contribuição Social sobre o Lucro das Pessoas Jurídicas		153.796.170	153.796.170

Quadro 7 - Despesas dos Orçamentos Fiscal e da Seguridade Social por Poder, Órgão, Unidade Orçamentária, Fontes de Recursos e Grupos de Natureza de Despesa

R\$ 1,00

LDO-2005, Anexo II, Inciso VII

Recursos de Todas as Fontes

Poder / Órgão	Fiscal	Seguridade Social	Total
GND / Fonte			
153 - Contribuição para Financiamento da Seguridade Social - COFINS		3.910.791	3.910.791
156 - Contribuição do Servidor para o Plano de Seguridade Social do Servidor Público		351.949	351.949
169 - Contribuição Patronal para o Plano de Seguridade Social do Servidor Público		571.074	571.074
3 - Outras Despesas Correntes		163.586.797	163.586.797
150 - Recursos Próprios Não-Financeiros		1.822.052	1.822.052
151 - Contribuição Social sobre o Lucro das Pessoas Jurídicas		8.706.729	8.706.729
174 - Taxas pelo Exercício do Poder de Polícia		146.747.981	146.747.981
250 - Recursos Próprios Não-Financeiros		24.545	24.545
280 - Recursos Próprios Financeiros		6.285.490	6.285.490
4 - Investimentos		19.120.000	19.120.000
150 - Recursos Próprios Não-Financeiros		1.960.000	1.960.000
151 - Contribuição Social sobre o Lucro das Pessoas Jurídicas		685.182	685.182
174 - Taxas pelo Exercício do Poder de Polícia		14.474.818	14.474.818
280 - Recursos Próprios Financeiros		2.000.000	2.000.000
36213 - Agência Nacional de Saúde Suplementar		104.086.276	104.086.276
1 - Pessoal e Encargos Sociais		41.008.330	41.008.330
151 - Contribuição Social sobre o Lucro das Pessoas Jurídicas		41.007.330	41.007.330
153 - Contribuição para Financiamento da Seguridade Social - COFINS		809	809
156 - Contribuição do Servidor para o Plano de Seguridade Social do Servidor Público		73	73
169 - Contribuição Patronal para o Plano de Seguridade Social do Servidor Público		118	118
3 - Outras Despesas Correntes		61.077.946	61.077.946
151 - Contribuição Social sobre o Lucro das Pessoas Jurídicas		4.378.506	4.378.506
153 - Contribuição para Financiamento da Seguridade Social - COFINS		4.448.535	4.448.535
174 - Taxas pelo Exercício do Poder de Polícia		43.436.634	43.436.634
250 - Recursos Próprios Não-Financeiros		3.041.895	3.041.895
280 - Recursos Próprios Financeiros		5.772.376	5.772.376
4 - Investimentos		2.000.000	2.000.000
174 - Taxas pelo Exercício do Poder de Polícia		2.000.000	2.000.000
36901 - Fundo Nacional de Saúde		34.150.111.311	34.150.111.311
1 - Pessoal e Encargos Sociais		4.562.702.724	4.562.702.724
151 - Contribuição Social sobre o Lucro das Pessoas Jurídicas		2.037.080.254	2.037.080.254
153 - Contribuição para Financiamento da Seguridade Social - COFINS		1.440.362.420	1.440.362.420
156 - Contribuição do Servidor para o Plano de Seguridade Social do Servidor Público		441.336.953	441.336.953
169 - Contribuição Patronal para o Plano de Seguridade Social do Servidor Público		643.923.097	643.923.097
2 - Juros e Encargos da Dívida		214.048.861	214.048.861
100 - Recursos Ordinários		214.048.861	214.048.861
3 - Outras Despesas Correntes		28.202.154.227	28.202.154.227
148 - Operações de Crédito Externas - em Moeda		302.883.500	302.883.500
150 - Recursos Próprios Não-Financeiros		839.593.682	839.593.682
151 - Contribuição Social sobre o Lucro das Pessoas Jurídicas		10.592.454.364	10.592.454.364
153 - Contribuição para Financiamento da Seguridade Social - COFINS		4.967.558.034	4.967.558.034
155 - Contribuição sobre Movimentação Financeira		11.497.294.647	11.497.294.647
195 - Doações de Entidades Internacionais		2.370.000	2.370.000
4 - Investimentos		788.776.296	788.776.296
148 - Operações de Crédito Externas - em Moeda		47.942.000	47.942.000
151 - Contribuição Social sobre o Lucro das Pessoas Jurídicas		225.100.077	225.100.077
153 - Contribuição para Financiamento da Seguridade Social - COFINS		123.129.419	123.129.419
155 - Contribuição sobre Movimentação Financeira		392.604.800	392.604.800
6 - Amortização da Dívida		382.429.203	382.429.203
100 - Recursos Ordinários		382.429.203	382.429.203
38000 - Ministério do Trabalho e Emprego	7.790.891.476	21.756.765.244	29.547.656.720
1 - Pessoal e Encargos Sociais	687.687.785	662.647.231	1.350.335.016
100 - Recursos Ordinários	687.687.785	151.340.550	839.028.335
153 - Contribuição para Financiamento da Seguridade Social - COFINS		299.259.291	299.259.291
156 - Contribuição do Servidor para o Plano de Seguridade Social do Servidor Público		85.720.408	85.720.408
169 - Contribuição Patronal para o Plano de Seguridade Social do Servidor Público		126.326.982	126.326.982
3 - Outras Despesas Correntes	213.402.935	13.327.898.419	13.541.301.354
100 - Recursos Ordinários	208.600.010	446.221.250	654.821.260
140 - Contribuições para os Programas PIS/Pasep		10.328.778.629	10.328.778.629
150 - Recursos Próprios Não-Financeiros		109.233.162	109.233.162
174 - Taxas pelo Exercício do Poder de Polícia		7.902.060	7.902.060
176 - Outras Contribuições Sociais		140.611.504	140.611.504

Quadro 7 - Despesas dos Orçamentos Fiscal e da Seguridade Social por Poder, Órgão, Unidade Orçamentária, Fontes de Recursos e Grupos de Natureza de Despesa

R\$ 1,00

LDO-2005, Anexo II, Inciso VII

Recursos de Todas as Fontes

Poder / Órgão	Fiscal	Seguridade Social	Total
GND / Fonte			
180 - Recursos Próprios Financeiros		565.312.614	565.312.614
184 - Contribuições sobre a Remuneração Devida ao Trabalhador e Relativa a Despedida de Empregado sem Justa Ca		1.729.839.200	1.729.839.200
250 - Recursos Próprios Não-Financeiros	407.747		407.747
280 - Recursos Próprios Financeiros	4.395.178		4.395.178
4 - Investimentos	3.948.337	15.380.183	19.328.520
100 - Recursos Ordinários	3.648.337		3.648.337
176 - Outras Contribuições Sociais		8.383.955	8.383.955
180 - Recursos Próprios Financeiros		6.996.228	6.996.228
280 - Recursos Próprios Financeiros	300.000		300.000
5 - Inversões Financeiras	6.885.852.419		6.885.852.419
140 - Contribuições para os Programas PIS/Pasep	6.885.852.419		6.885.852.419
9 - Reserva de Contingência		7.750.839.411	7.750.839.411
180 - Recursos Próprios Financeiros		7.750.839.411	7.750.839.411
38101 - Ministério do Trabalho e Emprego	867.933.042	2.831.316.207	3.699.249.249
1 - Pessoal e Encargos Sociais	666.698.423	655.868.747	1.322.567.170
100 - Recursos Ordinários	666.698.423	147.951.308	814.649.731
153 - Contribuição para Financiamento da Seguridade Social - COFINS		299.259.291	299.259.291
156 - Contribuição do Servidor para o Plano de Seguridade Social do Servidor Público		84.025.787	84.025.787
169 - Contribuição Patronal para o Plano de Seguridade Social do Servidor Público		124.632.361	124.632.361
3 - Outras Despesas Correntes	198.544.282	2.175.447.460	2.373.991.742
100 - Recursos Ordinários	198.544.282	445.608.260	644.152.542
184 - Contribuições sobre a Remuneração Devida ao Trabalhador e Relativa a Despedida de Empregado sem Justa Ca		1.729.839.200	1.729.839.200
4 - Investimentos	2.690.337		2.690.337
100 - Recursos Ordinários	2.690.337		2.690.337
38201 - Fundação Jorge Duprat Figueiredo de Segurança e Medicina do Trabalho	37.106.015	7.391.474	44.497.489
1 - Pessoal e Encargos Sociais	20.989.362	6.778.484	27.767.846
100 - Recursos Ordinários	20.989.362	3.389.242	24.378.604
156 - Contribuição do Servidor para o Plano de Seguridade Social do Servidor Público		1.694.621	1.694.621
169 - Contribuição Patronal para o Plano de Seguridade Social do Servidor Público		1.694.621	1.694.621
3 - Outras Despesas Correntes	14.858.653	612.990	15.471.643
100 - Recursos Ordinários	10.055.728	612.990	10.668.718
250 - Recursos Próprios Não-Financeiros	407.747		407.747
280 - Recursos Próprios Financeiros	4.395.178		4.395.178
4 - Investimentos	1.258.000		1.258.000
100 - Recursos Ordinários	958.000		958.000
280 - Recursos Próprios Financeiros	300.000		300.000
38901 - Fundo de Amparo ao Trabalhador	6.885.852.419	18.918.057.563	25.803.909.982
3 - Outras Despesas Correntes		11.151.837.969	11.151.837.969
140 - Contribuições para os Programas PIS/Pasep		10.328.778.629	10.328.778.629
150 - Recursos Próprios Não-Financeiros		109.233.162	109.233.162
174 - Taxas pelo Exercício do Poder de Polícia		7.902.060	7.902.060
176 - Outras Contribuições Sociais		140.611.504	140.611.504
180 - Recursos Próprios Financeiros		565.312.614	565.312.614
4 - Investimentos		15.380.183	15.380.183
176 - Outras Contribuições Sociais		8.383.955	8.383.955
180 - Recursos Próprios Financeiros		6.996.228	6.996.228
5 - Inversões Financeiras	6.885.852.419		6.885.852.419
140 - Contribuições para os Programas PIS/Pasep	6.885.852.419		6.885.852.419
9 - Reserva de Contingência		7.750.839.411	7.750.839.411
180 - Recursos Próprios Financeiros		7.750.839.411	7.750.839.411
39000 - Ministério dos Transportes	5.440.130.194	1.448.880.977	6.889.011.171
1 - Pessoal e Encargos Sociais	300.754.232	1.417.271.560	1.718.025.792
100 - Recursos Ordinários	163.580.150		163.580.150
111 - Contribuição de Intervenção no Domínio Econômico - Combustíveis	137.174.082		137.174.082
153 - Contribuição para Financiamento da Seguridade Social - COFINS		1.367.457.224	1.367.457.224
156 - Contribuição do Servidor para o Plano de Seguridade Social do Servidor Público		23.931.633	23.931.633
169 - Contribuição Patronal para o Plano de Seguridade Social do Servidor Público		25.882.703	25.882.703
2 - Juros e Encargos da Dívida	246.068.174		246.068.174
100 - Recursos Ordinários	246.068.174		246.068.174
3 - Outras Despesas Correntes	600.700.211	31.609.417	632.309.628

Quadro 7 - Despesas dos Orçamentos Fiscal e da Seguridade Social por Poder, Órgão, Unidade Orçamentária, Fontes de Recursos e Grupos de Natureza de Despesa

R\$ 1,00

LDO-2005, Anexo II, Inciso VII

Recursos de Todas as Fontes

Poder / Órgão	Fiscal	Seguridade Social	Total
GND / Fonte			
100 - Recursos Ordinários	90.595.054	25.993.000	116.588.054
111 - Contribuição de Intervenção no Domínio Econômico - Combustíveis	239.317.550	5.616.417	244.933.967
129 - Recursos de Concessões e Permissões	17.112.177		17.112.177
135 - Cota-Parte do Adicional ao Frete para Renovação da Marinha Mercante	48.663.306		48.663.306
148 - Operações de Crédito Externas - em Moeda	7.514.211		7.514.211
174 - Taxas pelo Exercício do Poder de Polícia	76.877.322		76.877.322
175 - Taxas por Serviços Públicos	21.700.000		21.700.000
180 - Recursos Próprios Financeiros	57.836.694		57.836.694
195 - Doações de Entidades Internacionais	560.000		560.000
250 - Recursos Próprios Não-Financeiros	40.495.455		40.495.455
280 - Recursos Próprios Financeiros	28.442		28.442
4 - Investimentos	2.619.769.477		2.619.769.477
100 - Recursos Ordinários	3.778.927		3.778.927
111 - Contribuição de Intervenção no Domínio Econômico - Combustíveis	2.233.006.720		2.233.006.720
129 - Recursos de Concessões e Permissões	3.017.823		3.017.823
148 - Operações de Crédito Externas - em Moeda	379.465.554		379.465.554
175 - Taxas por Serviços Públicos	300.000		300.000
195 - Doações de Entidades Internacionais	112.000		112.000
250 - Recursos Próprios Não-Financeiros	88.453		88.453
5 - Inversões Financeiras	191.279.004		191.279.004
100 - Recursos Ordinários	79.004		79.004
111 - Contribuição de Intervenção no Domínio Econômico - Combustíveis	191.200.000		191.200.000
6 - Amortização da Dívida	544.857.575		544.857.575
100 - Recursos Ordinários	544.857.575		544.857.575
9 - Reserva de Contingência	936.701.521		936.701.521
111 - Contribuição de Intervenção no Domínio Econômico - Combustíveis	936.701.521		936.701.521
39101 - Ministério dos Transportes	1.438.392.845	1.441.570.598	2.879.963.443
1 - Pessoal e Encargos Sociais	151.770.958	1.415.577.598	1.567.348.556
100 - Recursos Ordinários	151.770.958		151.770.958
153 - Contribuição para Financiamento da Seguridade Social - COFINS		1.365.763.262	1.365.763.262
156 - Contribuição do Servidor para o Plano de Seguridade Social do Servidor Público		23.931.633	23.931.633
169 - Contribuição Patronal para o Plano de Seguridade Social do Servidor Público		25.882.703	25.882.703
2 - Juros e Encargos da Dívida	18.427.140		18.427.140
100 - Recursos Ordinários	18.427.140		18.427.140
3 - Outras Despesas Correntes	55.961.987	25.993.000	81.954.987
100 - Recursos Ordinários	55.080.541	25.993.000	81.073.541
111 - Contribuição de Intervenção no Domínio Econômico - Combustíveis	150.000		150.000
148 - Operações de Crédito Externas - em Moeda	731.446		731.446
4 - Investimentos	2.888.927		2.888.927
100 - Recursos Ordinários	2.888.927		2.888.927
5 - Inversões Financeiras	191.200.000		191.200.000
111 - Contribuição de Intervenção no Domínio Econômico - Combustíveis	191.200.000		191.200.000
6 - Amortização da Dívida	81.442.312		81.442.312
100 - Recursos Ordinários	81.442.312		81.442.312
9 - Reserva de Contingência	936.701.521		936.701.521
111 - Contribuição de Intervenção no Domínio Econômico - Combustíveis	936.701.521		936.701.521
39202 - Companhia de Navegação do São Francisco	14.006.389		14.006.389
1 - Pessoal e Encargos Sociais	7.188.723		7.188.723
100 - Recursos Ordinários	7.188.723		7.188.723
3 - Outras Despesas Correntes	5.839.213		5.839.213
100 - Recursos Ordinários	5.514.513		5.514.513
250 - Recursos Próprios Não-Financeiros	324.700		324.700
4 - Investimentos	978.453		978.453
100 - Recursos Ordinários	890.000		890.000
250 - Recursos Próprios Não-Financeiros	88.453		88.453
39207 - Valec - Engenharia, Construções e Ferrovias S.A.	55.514.914	617.367	56.132.281
1 - Pessoal e Encargos Sociais	9.032.278		9.032.278
100 - Recursos Ordinários	4.620.469		4.620.469
111 - Contribuição de Intervenção no Domínio Econômico - Combustíveis	4.411.809		4.411.809
3 - Outras Despesas Correntes	3.384.636	617.367	4.002.003
111 - Contribuição de Intervenção no Domínio Econômico - Combustíveis	3.040.002	617.367	3.657.369
250 - Recursos Próprios Não-Financeiros	316.192		316.192
280 - Recursos Próprios Financeiros	28.442		28.442
4 - Investimentos	43.098.000		43.098.000
111 - Contribuição de Intervenção no Domínio Econômico - Combustíveis	43.098.000		43.098.000

Quadro 7 - Despesas dos Orçamentos Fiscal e da Seguridade Social por Poder, Órgão, Unidade Orçamentária, Fontes de Recursos e Grupos de Natureza de Despesa

R\$ 1,00

LDO-2005, Anexo II, Inciso VII

Recursos de Todas as Fontes

Poder / Órgão	Fiscal	Seguridade Social	Total
GND / Fonte			
39250 - Agência Nacional de Transportes Terrestres - ANTT	96.993.325	1.662.116	98.655.441
1 - Pessoal e Encargos Sociais	31.283.096	679.316	31.962.412
111 - Contribuição de Intervenção no Domínio Econômico - Combustíveis	31.283.096		31.283.096
153 - Contribuição para Financiamento da Seguridade Social - COFINS		679.316	679.316
3 - Outras Despesas Correntes	61.530.406	982.800	62.513.206
111 - Contribuição de Intervenção no Domínio Econômico - Combustíveis	9.494.891	982.800	10.477.691
129 - Recursos de Concessões e Permissões	17.112.177		17.112.177
148 - Operações de Crédito Externas - em Moeda	2.637.844		2.637.844
174 - Taxas pelo Exercício do Poder de Polícia	8.122.996		8.122.996
195 - Doações de Entidades Internacionais	560.000		560.000
250 - Recursos Próprios Não-Financeiros	23.602.498		23.602.498
4 - Investimentos	4.179.823		4.179.823
111 - Contribuição de Intervenção no Domínio Econômico - Combustíveis	850.000		850.000
129 - Recursos de Concessões e Permissões	3.017.823		3.017.823
148 - Operações de Crédito Externas - em Moeda	200.000		200.000
195 - Doações de Entidades Internacionais	112.000		112.000
39251 - Agência Nacional de Transportes Aquaviários - ANTAQ	35.931.505	270.010	36.201.515
1 - Pessoal e Encargos Sociais	9.601.382	1.000	9.602.382
111 - Contribuição de Intervenção no Domínio Econômico - Combustíveis	9.601.382		9.601.382
153 - Contribuição para Financiamento da Seguridade Social - COFINS		1.000	1.000
3 - Outras Despesas Correntes	24.221.809	269.010	24.490.819
111 - Contribuição de Intervenção no Domínio Econômico - Combustíveis	23.767.781	269.010	24.036.791
148 - Operações de Crédito Externas - em Moeda	454.028		454.028
4 - Investimentos	2.108.314		2.108.314
111 - Contribuição de Intervenção no Domínio Econômico - Combustíveis	2.108.314		2.108.314
39252 - Departamento Nacional de Infra-Estrutura de Transportes - DNIT	3.520.373.459	4.760.886	3.525.134.345
1 - Pessoal e Encargos Sociais	91.877.795	1.013.646	92.891.441
111 - Contribuição de Intervenção no Domínio Econômico - Combustíveis	91.877.795		91.877.795
153 - Contribuição para Financiamento da Seguridade Social - COFINS		1.013.646	1.013.646
2 - Juros e Encargos da Dívida	213.577.725		213.577.725
100 - Recursos Ordinários	213.577.725		213.577.725
3 - Outras Despesas Correntes	291.562.160	3.747.240	295.309.400
111 - Contribuição de Intervenção no Domínio Econômico - Combustíveis	202.864.876	3.747.240	206.612.116
148 - Operações de Crédito Externas - em Moeda	3.690.893		3.690.893
174 - Taxas pelo Exercício do Poder de Polícia	68.754.326		68.754.326
250 - Recursos Próprios Não-Financeiros	16.252.065		16.252.065
4 - Investimentos	2.566.215.960		2.566.215.960
111 - Contribuição de Intervenção no Domínio Econômico - Combustíveis	2.186.950.406		2.186.950.406
148 - Operações de Crédito Externas - em Moeda	379.265.554		379.265.554
5 - Inversões Financeiras	79.004		79.004
100 - Recursos Ordinários	79.004		79.004
6 - Amortização da Dívida	357.060.815		357.060.815
100 - Recursos Ordinários	357.060.815		357.060.815
39901 - Fundo da Marinha Mercante	278.917.757		278.917.757
2 - Juros e Encargos da Dívida	14.063.309		14.063.309
100 - Recursos Ordinários	14.063.309		14.063.309
3 - Outras Despesas Correntes	158.200.000		158.200.000
100 - Recursos Ordinários	30.000.000		30.000.000
135 - Cota-Parte do Adicional ao Frete para Renovação da Marinha Mercante	48.663.306		48.663.306
175 - Taxas por Serviços Públicos	21.700.000		21.700.000
180 - Recursos Próprios Financeiros	57.836.694		57.836.694
4 - Investimentos	300.000		300.000
175 - Taxas por Serviços Públicos	300.000		300.000
6 - Amortização da Dívida	106.354.448		106.354.448
100 - Recursos Ordinários	106.354.448		106.354.448
41000 - Ministério das Comunicações	2.497.564.263	632.349.177	3.129.913.440
1 - Pessoal e Encargos Sociais	99.393.648	597.259.217	696.652.865
100 - Recursos Ordinários	23.903.225		23.903.225
153 - Contribuição para Financiamento da Seguridade Social - COFINS		586.207.859	586.207.859
156 - Contribuição do Servidor para o Plano de Seguridade Social do Servidor Público		4.185.698	4.185.698
169 - Contribuição Patronal para o Plano de Seguridade Social do Servidor Público		6.168.504	6.168.504
174 - Taxas pelo Exercício do Poder de Polícia	75.490.423	697.156	76.187.579
3 - Outras Despesas Correntes	463.568.318	35.089.960	498.658.278
172 - Outras Contribuições Econômicas	146.295.646		146.295.646
174 - Taxas pelo Exercício do Poder de Polícia	291.712.200	35.089.960	326.802.160

Quadro 7 - Despesas dos Orçamentos Fiscal e da Seguridade Social por Poder, Órgão, Unidade Orçamentária, Fontes de Recursos e Grupos de Natureza de Despesa

R\$ 1,00

LDO-2005, Anexo II, Inciso VII

Recursos de Todas as Fontes

Poder / Órgão	Fiscal	Seguridade Social	Total
GND / Fonte			
250 - Recursos Próprios Não-Financeiros	2.255.182		2.255.182
280 - Recursos Próprios Financeiros	23.305.290		23.305.290
4 - Investimentos	101.349.988		101.349.988
172 - Outras Contribuições Econômicas	22.545.273		22.545.273
174 - Taxas pelo Exercício do Poder de Polícia	65.695.490		65.695.490
280 - Recursos Próprios Financeiros	13.109.225		13.109.225
9 - Reserva de Contingência	1.833.252.309		1.833.252.309
129 - Recursos de Concessões e Permissões	147.643.230		147.643.230
172 - Outras Contribuições Econômicas	426.337.525		426.337.525
174 - Taxas pelo Exercício do Poder de Polícia	866.400.279		866.400.279
250 - Recursos Próprios Não-Financeiros	118		118
280 - Recursos Próprios Financeiros	392.871.157		392.871.157
41101 - Ministério das Comunicações	254.156.478	628.906.061	883.062.539
1 - Pessoal e Encargos Sociais	23.903.225	596.562.061	620.465.286
100 - Recursos Ordinários	23.903.225		23.903.225
153 - Contribuição para Financiamento da Seguridade Social - COFINS		586.207.859	586.207.859
156 - Contribuição do Servidor para o Plano de Seguridade Social do Servidor Público		4.185.698	4.185.698
169 - Contribuição Patronal para o Plano de Seguridade Social do Servidor Público		6.168.504	6.168.504
3 - Outras Despesas Correntes	177.827.763	32.344.000	210.171.763
174 - Taxas pelo Exercício do Poder de Polícia	177.827.763	32.344.000	210.171.763
4 - Investimentos	52.425.490		52.425.490
174 - Taxas pelo Exercício do Poder de Polícia	52.425.490		52.425.490
41231 - Agência Nacional de Telecomunicações - ANATEL	1.514.057.147	3.443.116	1.517.500.263
1 - Pessoal e Encargos Sociais	75.490.423	697.156	76.187.579
174 - Taxas pelo Exercício do Poder de Polícia	75.490.423	697.156	76.187.579
3 - Outras Despesas Correntes	116.139.619	2.745.960	118.885.579
174 - Taxas pelo Exercício do Poder de Polícia	113.884.437	2.745.960	116.630.397
250 - Recursos Próprios Não-Financeiros	2.255.182		2.255.182
4 - Investimentos	13.270.000		13.270.000
174 - Taxas pelo Exercício do Poder de Polícia	13.270.000		13.270.000
9 - Reserva de Contingência	1.309.157.105		1.309.157.105
129 - Recursos de Concessões e Permissões	70.327.132		70.327.132
174 - Taxas pelo Exercício do Poder de Polícia	866.400.279		866.400.279
280 - Recursos Próprios Financeiros	372.429.694		372.429.694
41902 - Fundo de Universalização dos Serviços de Telecomunicações - FUST	529.298.765		529.298.765
3 - Outras Despesas Correntes	30.000.000		30.000.000
172 - Outras Contribuições Econômicas	30.000.000		30.000.000
9 - Reserva de Contingência	499.298.765		499.298.765
129 - Recursos de Concessões e Permissões	77.316.098		77.316.098
172 - Outras Contribuições Econômicas	421.982.667		421.982.667
41903 - Fundo para o Desenvolvimento Tecnológico das Telecomunicações - FUNTEL	200.051.873		200.051.873
3 - Outras Despesas Correntes	139.600.936		139.600.936
172 - Outras Contribuições Econômicas	116.295.646		116.295.646
280 - Recursos Próprios Financeiros	23.305.290		23.305.290
4 - Investimentos	35.654.498		35.654.498
172 - Outras Contribuições Econômicas	22.545.273		22.545.273
280 - Recursos Próprios Financeiros	13.109.225		13.109.225
9 - Reserva de Contingência	24.796.439		24.796.439
172 - Outras Contribuições Econômicas	4.354.858		4.354.858
250 - Recursos Próprios Não-Financeiros	118		118
280 - Recursos Próprios Financeiros	20.441.463		20.441.463
42000 - Ministério da Cultura	389.473.828	51.934.474	441.408.302
1 - Pessoal e Encargos Sociais	104.926.107	46.060.144	150.986.251
100 - Recursos Ordinários	104.926.107	16.159.128	121.085.235
156 - Contribuição do Servidor para o Plano de Seguridade Social do Servidor Público		12.087.521	12.087.521
169 - Contribuição Patronal para o Plano de Seguridade Social do Servidor Público		17.813.495	17.813.495
2 - Juros e Encargos da Dívida	2.145.400		2.145.400
100 - Recursos Ordinários	2.145.400		2.145.400
3 - Outras Despesas Correntes	234.049.093	5.874.330	239.923.423
100 - Recursos Ordinários	121.414.011	5.874.330	127.288.341
118 - Contribuições sobre Concursos de Prognósticos	73.504.041		73.504.041
120 - Contribuições à Arrecadação dos Fundos de Investimentos Regionais	304.642		304.642
129 - Recursos de Concessões e Permissões	4.638.965		4.638.965

Quadro 7 - Despesas dos Orçamentos Fiscal e da Seguridade Social por Poder, Órgão, Unidade Orçamentária, Fontes de Recursos e Grupos de Natureza de Despesa

R\$ 1,00

LDO-2005, Anexo II, Inciso VII

Recursos de Todas as Fontes

Poder / Órgão	Fiscal	Seguridade Social	Total
GND / Fonte			
130 - Contribuição para o Desenvolvimento da Indústria Cinematográfica Nacional	19.525.901		19.525.901
148 - Operações de Crédito Externas - em Moeda	6.559.960		6.559.960
150 - Recursos Próprios Não-Financeiros	3.493.673		3.493.673
250 - Recursos Próprios Não-Financeiros	4.607.900		4.607.900
4 - Investimentos	48.288.228		48.288.228
100 - Recursos Ordinários	19.231.015		19.231.015
118 - Contribuições sobre Concursos de Prognósticos	11.585.788		11.585.788
130 - Contribuição para o Desenvolvimento da Indústria Cinematográfica Nacional	910.000		910.000
148 - Operações de Crédito Externas - em Moeda	16.320.609		16.320.609
250 - Recursos Próprios Não-Financeiros	240.816		240.816
5 - Inversões Financeiras	65.000		65.000
100 - Recursos Ordinários	65.000		65.000
42101 - Ministério da Cultura	93.783.089	11.865.842	105.648.931
1 - Pessoal e Encargos Sociais	18.053.890	10.855.952	28.909.842
100 - Recursos Ordinários	18.053.890	4.605.973	22.659.863
156 - Contribuição do Servidor para o Plano de Seguridade Social do Servidor Público		2.618.286	2.618.286
169 - Contribuição Patronal para o Plano de Seguridade Social do Servidor Público		3.631.693	3.631.693
2 - Juros e Encargos da Dívida	2.145.400		2.145.400
100 - Recursos Ordinários	2.145.400		2.145.400
3 - Outras Despesas Correntes	46.322.012	1.009.890	47.331.902
100 - Recursos Ordinários	39.762.052	1.009.890	40.771.942
148 - Operações de Crédito Externas - em Moeda	6.559.960		6.559.960
4 - Investimentos	27.261.787		27.261.787
100 - Recursos Ordinários	10.941.178		10.941.178
148 - Operações de Crédito Externas - em Moeda	16.320.609		16.320.609
42201 - Fundação Casa de Rui Barbosa	12.798.869	3.853.899	16.652.768
1 - Pessoal e Encargos Sociais	8.899.438	3.617.019	12.516.457
100 - Recursos Ordinários	8.899.438	1.534.631	10.434.069
156 - Contribuição do Servidor para o Plano de Seguridade Social do Servidor Público		872.369	872.369
169 - Contribuição Patronal para o Plano de Seguridade Social do Servidor Público		1.210.019	1.210.019
3 - Outras Despesas Correntes	3.488.431	236.880	3.725.311
100 - Recursos Ordinários	3.459.626	236.880	3.696.506
250 - Recursos Próprios Não-Financeiros	28.805		28.805
4 - Investimentos	346.000		346.000
100 - Recursos Ordinários	346.000		346.000
5 - Inversões Financeiras	65.000		65.000
100 - Recursos Ordinários	65.000		65.000
42202 - Fundação Biblioteca Nacional - BN	30.808.039	7.151.081	37.959.120
1 - Pessoal e Encargos Sociais	13.968.488	6.338.171	20.306.659
100 - Recursos Ordinários	13.968.488	2.689.163	16.657.651
156 - Contribuição do Servidor para o Plano de Seguridade Social do Servidor Público		1.528.669	1.528.669
169 - Contribuição Patronal para o Plano de Seguridade Social do Servidor Público		2.120.339	2.120.339
3 - Outras Despesas Correntes	15.019.551	812.910	15.832.461
100 - Recursos Ordinários	13.935.683	812.910	14.748.593
250 - Recursos Próprios Não-Financeiros	1.083.868		1.083.868
4 - Investimentos	1.820.000		1.820.000
100 - Recursos Ordinários	1.820.000		1.820.000
42203 - Fundação Cultural Palmares	8.393.846	845.712	9.239.558
1 - Pessoal e Encargos Sociais	1.643.191	769.272	2.412.463
100 - Recursos Ordinários	1.643.191	326.387	1.969.578
156 - Contribuição do Servidor para o Plano de Seguridade Social do Servidor Público		185.537	185.537
169 - Contribuição Patronal para o Plano de Seguridade Social do Servidor Público		257.348	257.348
3 - Outras Despesas Correntes	5.764.078	76.440	5.840.518
100 - Recursos Ordinários	5.764.078	76.440	5.840.518
4 - Investimentos	986.577		986.577
100 - Recursos Ordinários	986.577		986.577
42204 - Instituto do Patrimônio Histórico e Artístico Nacional	91.391.321	19.487.142	110.878.463
1 - Pessoal e Encargos Sociais	43.868.030	16.977.852	60.845.882
100 - Recursos Ordinários	43.868.030	3.819.497	47.687.527
156 - Contribuição do Servidor para o Plano de Seguridade Social do Servidor Público		5.073.564	5.073.564
169 - Contribuição Patronal para o Plano de Seguridade Social do Servidor Público		8.084.791	8.084.791

Quadro 7 - Despesas dos Orçamentos Fiscal e da Seguridade Social por Poder, Órgão, Unidade Orçamentária, Fontes de Recursos e Grupos de Natureza de Despesa

R\$ 1,00

LDO-2005, Anexo II, Inciso VII

Recursos de Todas as Fontes

Poder / Órgão	Fiscal	Seguridade Social	Total
GND / Fonte			
3 - Outras Despesas Correntes	42.762.428	2.509.290	45.271.718
100 - Recursos Ordinários	40.127.426	2.509.290	42.636.716
250 - Recursos Próprios Não-Financeiros	2.635.002		2.635.002
4 - Investimentos	4.760.863		4.760.863
100 - Recursos Ordinários	4.520.047		4.520.047
250 - Recursos Próprios Não-Financeiros	240.816		240.816
42205 - Fundação Nacional de Artes	26.297.590	8.288.798	34.586.388
1 - Pessoal e Encargos Sociais	10.114.163	7.500.878	17.615.041
100 - Recursos Ordinários	10.114.163	3.182.477	13.296.640
156 - Contribuição do Servidor para o Plano de Seguridade Social do Servidor Público		1.809.096	1.809.096
169 - Contribuição Patronal para o Plano de Seguridade Social do Servidor Público		2.509.305	2.509.305
3 - Outras Despesas Correntes	15.625.427	787.920	16.413.347
100 - Recursos Ordinários	15.418.902	787.920	16.206.822
250 - Recursos Próprios Não-Financeiros	206.525		206.525
4 - Investimentos	558.000		558.000
100 - Recursos Ordinários	558.000		558.000
42206 - Agência Nacional do Cinema	37.053.717	442.000	37.495.717
1 - Pessoal e Encargos Sociais	8.378.907	1.000	8.379.907
100 - Recursos Ordinários	8.378.907	1.000	8.379.907
3 - Outras Despesas Correntes	27.764.810	441.000	28.205.810
100 - Recursos Ordinários	2.946.244	441.000	3.387.244
129 - Recursos de Concessões e Permissões	4.638.965		4.638.965
130 - Contribuição para o Desenvolvimento da Indústria Cinematográfica Nacional	19.525.901		19.525.901
250 - Recursos Próprios Não-Financeiros	653.700		653.700
4 - Investimentos	910.000		910.000
130 - Contribuição para o Desenvolvimento da Indústria Cinematográfica Nacional	910.000		910.000
42902 - Fundo Nacional de Cultura	88.947.357		88.947.357
3 - Outras Despesas Correntes	77.302.356		77.302.356
118 - Contribuições sobre Concursos de Prognósticos	73.504.041		73.504.041
120 - Contribuições sobre a Arrecadação dos Fundos de Investimentos Regionais	304.642		304.642
150 - Recursos Próprios Não-Financeiros	3.493.673		3.493.673
4 - Investimentos	11.645.001		11.645.001
100 - Recursos Ordinários	59.213		59.213
118 - Contribuições sobre Concursos de Prognósticos	11.585.788		11.585.788
44000 - Ministério do Meio Ambiente	1.771.721.566	142.831.744	1.914.553.310
1 - Pessoal e Encargos Sociais	478.934.193	131.395.064	610.329.257
100 - Recursos Ordinários	478.934.193		478.934.193
156 - Contribuição do Servidor para o Plano de Seguridade Social do Servidor Público		48.853.294	48.853.294
169 - Contribuição Patronal para o Plano de Seguridade Social do Servidor Público		82.541.770	82.541.770
2 - Juros e Encargos da Dívida	22.993.640		22.993.640
100 - Recursos Ordinários	22.993.640		22.993.640
3 - Outras Despesas Correntes	553.069.753	11.436.680	564.506.433
100 - Recursos Ordinários	25.508.739	2.859.280	28.368.019
111 - Contribuição de Intervenção no Domínio Econômico - Combustíveis	28.337.471		28.337.471
116 - Recursos de Outorga de Direitos de Uso de Recursos Hídricos	6.334.076		6.334.076
134 - Compensações Financeiras pela Utilização de Recursos Hídricos	56.838.470		56.838.470
142 - Compensações Financeiras pela Exploração de Petróleo ou Gás Natural	124.001.190		124.001.190
148 - Operações de Crédito Externas - em Moeda	33.468.634		33.468.634
174 - Taxas pelo Exercício do Poder de Polícia	73.539.713		73.539.713
195 - Doações de Entidades Internacionais	81.936.983		81.936.983
250 - Recursos Próprios Não-Financeiros	61.633.238		61.633.238
280 - Recursos Próprios Financeiros	166.305		166.305
281 - Recursos de Convênios	4.550.000		4.550.000
985 - Desvinculação de Recursos de Compensações Financeiras Pela Exploração de Petróleo ou Gás Natural	56.754.934	8.577.400	65.332.334
4 - Investimentos	73.755.590		73.755.590
100 - Recursos Ordinários	2.330.536		2.330.536
111 - Contribuição de Intervenção no Domínio Econômico - Combustíveis	5.355.006		5.355.006
116 - Recursos de Outorga de Direitos de Uso de Recursos Hídricos	8.500.000		8.500.000
134 - Compensações Financeiras pela Utilização de Recursos Hídricos	6.460.011		6.460.011
142 - Compensações Financeiras pela Exploração de Petróleo ou Gás Natural	14.999.956		14.999.956
148 - Operações de Crédito Externas - em Moeda	7.419.754		7.419.754
174 - Taxas pelo Exercício do Poder de Polícia	2.811.959		2.811.959
195 - Doações de Entidades Internacionais	13.855.604		13.855.604

Quadro 7 - Despesas dos Orçamentos Fiscal e da Seguridade Social por Poder, Órgão, Unidade Orçamentária, Fontes de Recursos e Grupos de Natureza de Despesa

R\$ 1,00

LDO-2005, Anexo II, Inciso VII

Recursos de Todas as Fontes

Poder / Órgão	Fiscal	Seguridade Social	Total
GND / Fonte			
250 - Recursos Próprios Não-Financeiros	3.406.747		3.406.747
281 - Recursos de Convênios	1.950.000		1.950.000
985 - Desvinculação de Recursos de Compensações Financeiras Pela Exploração de Petróleo ou Gás Natural	6.666.017		6.666.017
5 - Inversões Financeiras	6.350.536		6.350.536
100 - Recursos Ordinários	5.450.536		5.450.536
174 - Taxas pelo Exercício do Poder de Polícia	900.000		900.000
6 - Amortização da Dívida	70.041.000		70.041.000
100 - Recursos Ordinários	70.041.000		70.041.000
9 - Reserva de Contingência	566.576.854		566.576.854
134 - Compensações Financeiras pela Utilização de Recursos Hídricos	76.163.029		76.163.029
142 - Compensações Financeiras pela Exploração de Petróleo ou Gás Natural	490.167.551		490.167.551
250 - Recursos Próprios Não-Financeiros	246.274		246.274
44101 - Ministério do Meio Ambiente	859.885.390	1.914.397	861.799.787
1 - Pessoal e Encargos Sociais	21.861.949	1.243.657	23.105.606
100 - Recursos Ordinários	21.861.949		21.861.949
156 - Contribuição do Servidor para o Plano de Seguridade Social do Servidor Público		1.243.657	1.243.657
2 - Juros e Encargos da Dívida	22.267.990		22.267.990
100 - Recursos Ordinários	22.267.990		22.267.990
3 - Outras Despesas Correntes	226.797.127	670.740	227.467.867
100 - Recursos Ordinários	10.320.989	167.740	10.488.729
111 - Contribuição de Intervenção no Domínio Econômico - Combustíveis	6.288.534		6.288.534
134 - Compensações Financeiras pela Utilização de Recursos Hídricos	12.970.470		12.970.470
142 - Compensações Financeiras pela Exploração de Petróleo ou Gás Natural	84.545.005		84.545.005
148 - Operações de Crédito Externas - em Moeda	16.537.045		16.537.045
195 - Doações de Entidades Internacionais	70.034.899		70.034.899
985 - Desvinculação de Recursos de Compensações Financeiras Pela Exploração de Petróleo ou Gás Natural	26.100.185	503.000	26.603.185
4 - Investimentos	35.059.773		35.059.773
100 - Recursos Ordinários	281.000		281.000
111 - Contribuição de Intervenção no Domínio Econômico - Combustíveis	87.006		87.006
134 - Compensações Financeiras pela Utilização de Recursos Hídricos	3.018.400		3.018.400
142 - Compensações Financeiras pela Exploração de Petróleo ou Gás Natural	9.133.067		9.133.067
148 - Operações de Crédito Externas - em Moeda	6.744.560		6.744.560
195 - Doações de Entidades Internacionais	12.721.222		12.721.222
985 - Desvinculação de Recursos de Compensações Financeiras Pela Exploração de Petróleo ou Gás Natural	3.074.518		3.074.518
6 - Amortização da Dívida	63.731.000		63.731.000
100 - Recursos Ordinários	63.731.000		63.731.000
9 - Reserva de Contingência	490.167.551		490.167.551
142 - Compensações Financeiras pela Exploração de Petróleo ou Gás Natural	490.167.551		490.167.551
44201 - Instituto Brasileiro do Meio Ambiente e dos Recursos Naturais Renováveis	666.247.186	139.422.516	805.669.702
1 - Pessoal e Encargos Sociais	426.142.967	129.082.516	555.225.483
100 - Recursos Ordinários	426.142.967		426.142.967
156 - Contribuição do Servidor para o Plano de Seguridade Social do Servidor Público		46.540.746	46.540.746
169 - Contribuição Patronal para o Plano de Seguridade Social do Servidor Público		82.541.770	82.541.770
2 - Juros e Encargos da Dívida	725.650		725.650
100 - Recursos Ordinários	725.650		725.650
3 - Outras Despesas Correntes	212.857.251	10.340.000	223.197.251
100 - Recursos Ordinários	9.201.296	2.585.000	11.786.296
111 - Contribuição de Intervenção no Domínio Econômico - Combustíveis	21.208.937		21.208.937
142 - Compensações Financeiras pela Exploração de Petróleo ou Gás Natural	30.380.797		30.380.797
174 - Taxas pelo Exercício do Poder de Polícia	71.339.734		71.339.734
195 - Doações de Entidades Internacionais	9.408.084		9.408.084
250 - Recursos Próprios Não-Financeiros	59.767.119		59.767.119
985 - Desvinculação de Recursos de Compensações Financeiras Pela Exploração de Petróleo ou Gás Natural	11.551.284	7.755.000	19.306.284
4 - Investimentos	13.860.782		13.860.782
100 - Recursos Ordinários	412.360		412.360
111 - Contribuição de Intervenção no Domínio Econômico - Combustíveis	4.908.000		4.908.000
142 - Compensações Financeiras pela Exploração de Petróleo ou Gás Natural	2.195.000		2.195.000
174 - Taxas pelo Exercício do Poder de Polícia	2.305.275		2.305.275
195 - Doações de Entidades Internacionais	1.134.382		1.134.382

Quadro 7 - Despesas dos Orçamentos Fiscal e da Seguridade Social por Poder, Órgão, Unidade Orçamentária, Fontes de Recursos e Grupos de Natureza de Despesa

R\$ 1,00

LDO-2005, Anexo II, Inciso VII

Recursos de Todas as Fontes

Poder / Órgão	Fiscal	Seguridade Social	Total
GND / Fonte			
250 - Recursos Próprios Não-Financeiros	2.905.765		2.905.765
5 - Inversões Financeiras	6.350.536		6.350.536
100 - Recursos Ordinários	5.450.536		5.450.536
174 - Taxas pelo Exercício do Poder de Polícia	900.000		900.000
6 - Amortização da Dívida	6.310.000		6.310.000
100 - Recursos Ordinários	6.310.000		6.310.000
44202 - Companhia de Desenvolvimento de Barcarena	1.623.270		1.623.270
1 - Pessoal e Encargos Sociais	608.664		608.664
100 - Recursos Ordinários	608.664		608.664
3 - Outras Despesas Correntes	327.350		327.350
100 - Recursos Ordinários	30.307		30.307
250 - Recursos Próprios Não-Financeiros	207.043		207.043
985 - Desvinculação de Recursos de Compensações Financeiras Pela Exploração de Petróleo ou Gás Natural	90.000		90.000
4 - Investimentos	440.982		440.982
250 - Recursos Próprios Não-Financeiros	440.982		440.982
9 - Reserva de Contingência	246.274		246.274
250 - Recursos Próprios Não-Financeiros	246.274		246.274
44205 - Agência Nacional de Águas	180.533.897	151.000	180.684.897
1 - Pessoal e Encargos Sociais	16.288.876	1.000	16.289.876
100 - Recursos Ordinários	16.288.876		16.288.876
156 - Contribuição do Servidor para o Plano de Seguridade Social do Servidor Público		1.000	1.000
3 - Outras Despesas Correntes	74.460.381	150.000	74.610.381
100 - Recursos Ordinários	3.099.450	37.500	3.136.950
116 - Recursos de Outorga de Direitos de Uso de Recursos Hídricos	6.334.076		6.334.076
134 - Compensações Financeiras pela Utilização de Recursos Hídricos	43.868.000		43.868.000
148 - Operações de Crédito Externas - em Moeda	8.220.000		8.220.000
174 - Taxas pelo Exercício do Poder de Polícia	80.000		80.000
195 - Doações de Entidades Internacionais	2.494.000		2.494.000
280 - Recursos Próprios Financeiros	166.305		166.305
985 - Desvinculação de Recursos de Compensações Financeiras Pela Exploração de Petróleo ou Gás Natural	10.198.550	112.500	10.311.050
4 - Investimentos	13.621.611		13.621.611
100 - Recursos Ordinários	600.000		600.000
116 - Recursos de Outorga de Direitos de Uso de Recursos Hídricos	8.500.000		8.500.000
134 - Compensações Financeiras pela Utilização de Recursos Hídricos	3.441.611		3.441.611
148 - Operações de Crédito Externas - em Moeda	180.000		180.000
985 - Desvinculação de Recursos de Compensações Financeiras Pela Exploração de Petróleo ou Gás Natural	900.000		900.000
9 - Reserva de Contingência	76.163.029		76.163.029
134 - Compensações Financeiras pela Utilização de Recursos Hídricos	76.163.029		76.163.029
44206 - Instituto de Pesquisas Jardim Botânico do Rio de Janeiro - JBRJ	19.441.543	1.343.831	20.785.374
1 - Pessoal e Encargos Sociais	14.031.737	1.067.891	15.099.628
100 - Recursos Ordinários	14.031.737		14.031.737
156 - Contribuição do Servidor para o Plano de Seguridade Social do Servidor Público		1.067.891	1.067.891
3 - Outras Despesas Correntes	5.243.757	275.940	5.519.697
100 - Recursos Ordinários	884.931	69.040	953.971
142 - Compensações Financeiras pela Exploração de Petróleo ou Gás Natural	52.000		52.000
250 - Recursos Próprios Não-Financeiros	1.659.076		1.659.076
985 - Desvinculação de Recursos de Compensações Financeiras Pela Exploração de Petróleo ou Gás Natural	2.647.750	206.900	2.854.650
4 - Investimentos	166.049		166.049
100 - Recursos Ordinários	68.549		68.549
250 - Recursos Próprios Não-Financeiros	60.000		60.000
985 - Desvinculação de Recursos de Compensações Financeiras Pela Exploração de Petróleo ou Gás Natural	37.500		37.500
44901 - Fundo Nacional de Meio Ambiente	43.990.280		43.990.280
3 - Outras Despesas Correntes	33.383.887		33.383.887
100 - Recursos Ordinários	1.971.766		1.971.766
111 - Contribuição de Intervenção no Domínio Econômico - Combustíveis	840.000		840.000
142 - Compensações Financeiras pela Exploração de Petróleo ou Gás Natural	9.023.388		9.023.388
148 - Operações de Crédito Externas - em Moeda	8.711.589		8.711.589
174 - Taxas pelo Exercício do Poder de Polícia	2.119.979		2.119.979
281 - Recursos de Convênios	4.550.000		4.550.000

Quadro 7 - Despesas dos Orçamentos Fiscal e da Seguridade Social por Poder, Órgão, Unidade Orçamentária, Fontes de Recursos e Grupos de Natureza de Despesa

R\$ 1,00

LDO 2005, Anexo II, Inciso VII

Recursos de Todas as Fontes

Poder / Órgão	Fiscal	Seguridade Social	Total
GND / Fonte			
985 - Desvinculação de Recursos de Compensações Financeiras Pela Exploração de Petróleo ou Gás Natural	6.167.165		6.167.165
4 - Investimentos	10.606.393		10.606.393
100 - Recursos Ordinários	968.627		968.627
111 - Contribuição de Intervenção no Domínio Econômico - Combustíveis	360.000		360.000
142 - Compensações Financeiras pela Exploração de Petróleo ou Gás Natural	3.671.889		3.671.889
148 - Operações de Crédito Externas - em Moeda	495.194		495.194
174 - Taxas pelo Exercício do Poder de Polícia	506.684		506.684
281 - Recursos de Convênios	1.950.000		1.950.000
985 - Desvinculação de Recursos de Compensações Financeiras Pela Exploração de Petróleo ou Gás Natural	2.653.999		2.653.999
47000 - Ministério do Planejamento, Orçamento e Gestão	2.331.794.732	1.040.058.827	3.371.853.559
1 - Pessoal e Encargos Sociais	1.850.985.313	958.856.746	2.809.842.059
100 - Recursos Ordinários	1.850.985.313	428.190.309	2.279.175.622
153 - Contribuição para Financiamento da Seguridade Social - COFINS		316.685.817	316.685.817
156 - Contribuição do Servidor para o Plano de Seguridade Social do Servidor Público		86.501.921	86.501.921
169 - Contribuição Patronal para o Plano de Seguridade Social do Servidor Público		127.478.699	127.478.699
2 - Juros e Encargos da Dívida	8.617.738		8.617.738
100 - Recursos Ordinários	8.617.738		8.617.738
3 - Outras Despesas Correntes	376.095.982	81.202.081	457.298.063
100 - Recursos Ordinários	276.038.138	81.202.081	357.240.219
133 - Recursos do Programa de Administração Patrimonial Imobiliário	23.220.275		23.220.275
148 - Operações de Crédito Externas - em Moeda	45.533.382		45.533.382
150 - Recursos Próprios Não-Financeiros	24.600.716		24.600.716
195 - Doações de Entidades Internacionais	1.666.900		1.666.900
250 - Recursos Próprios Não-Financeiros	4.791.597		4.791.597
280 - Recursos Próprios Financeiros	244.974		244.974
4 - Investimentos	20.410.047		20.410.047
100 - Recursos Ordinários	12.220.863		12.220.863
133 - Recursos do Programa de Administração Patrimonial Imobiliário	4.660.000		4.660.000
148 - Operações de Crédito Externas - em Moeda	3.529.184		3.529.184
5 - Inversões Financeiras	63.561.174		63.561.174
100 - Recursos Ordinários	63.561.174		63.561.174
6 - Amortização da Dívida	12.124.478		12.124.478
100 - Recursos Ordinários	12.124.478		12.124.478
47101 - Ministério do Planejamento, Orçamento e Gestão	1.702.440.020	724.341.566	2.426.781.586
1 - Pessoal e Encargos Sociais	1.364.589.119	662.451.733	2.027.040.852
100 - Recursos Ordinários	1.364.589.119	424.264.331	1.788.853.450
153 - Contribuição para Financiamento da Seguridade Social - COFINS		152.175.833	152.175.833
156 - Contribuição do Servidor para o Plano de Seguridade Social do Servidor Público		36.033.011	36.033.011
169 - Contribuição Patronal para o Plano de Seguridade Social do Servidor Público		49.978.558	49.978.558
2 - Juros e Encargos da Dívida	6.101.770		6.101.770
100 - Recursos Ordinários	6.101.770		6.101.770
3 - Outras Despesas Correntes	248.538.312	61.889.833	310.428.145
100 - Recursos Ordinários	169.548.483	61.889.833	231.438.316
133 - Recursos do Programa de Administração Patrimonial Imobiliário	23.220.275		23.220.275
148 - Operações de Crédito Externas - em Moeda	29.701.938		29.701.938
150 - Recursos Próprios Não-Financeiros	24.600.716		24.600.716
195 - Doações de Entidades Internacionais	1.466.900		1.466.900
4 - Investimentos	11.725.363		11.725.363
100 - Recursos Ordinários	6.916.863		6.916.863
133 - Recursos do Programa de Administração Patrimonial Imobiliário	4.660.000		4.660.000
148 - Operações de Crédito Externas - em Moeda	148.500		148.500
5 - Inversões Financeiras	63.551.174		63.551.174
100 - Recursos Ordinários	63.551.174		63.551.174
6 - Amortização da Dívida	7.934.282		7.934.282
100 - Recursos Ordinários	7.934.282		7.934.282
47204 - Instituto de Pesquisa Econômica Aplicada	85.450.183	56.792.889	142.243.072
1 - Pessoal e Encargos Sociais	55.133.451	55.592.889	110.726.340
100 - Recursos Ordinários	55.133.451	1.845.051	56.978.502
153 - Contribuição para Financiamento da Seguridade Social - COFINS		11.791.360	11.791.360
156 - Contribuição do Servidor para o Plano de Seguridade Social do Servidor Público		14.435.900	14.435.900
169 - Contribuição Patronal para o Plano de Seguridade Social do Servidor Público		27.520.578	27.520.578

Quadro 7 - Despesas dos Orçamentos Fiscal e da Seguridade Social por Poder, Órgão, Unidade Orçamentária, Fontes de Recursos e Grupos de Natureza de Despesa

R\$ 1,00

LDO-2005, Anexo II, Inciso VII

Recursos de Todas as Fontes

Poder / Órgão	Fiscal	Seguridade Social	Total
GND / Fonte			
2 - Juros e Encargos da Dívida	2.464.131		2.464.131
100 - Recursos Ordinários	2.464.131		2.464.131
3 - Outras Despesas Correntes	22.715.999	1.200.000	23.915.999
100 - Recursos Ordinários	16.434.271	1.200.000	17.634.271
148 - Operações de Crédito Externas - em Moeda	6.014.000		6.014.000
195 - Doações de Entidades Internacionais	200.000		200.000
250 - Recursos Próprios Não-Financeiros	67.728		67.728
4 - Investimentos	1.284.000		1.284.000
100 - Recursos Ordinários	544.000		544.000
148 - Operações de Crédito Externas - em Moeda	740.000		740.000
6 - Amortização da Dívida	3.852.602		3.852.602
100 - Recursos Ordinários	3.852.602		3.852.602
47205 - Fundação Instituto Brasileiro de Geografia e Estatística	527.408.414	256.915.445	784.323.859
1 - Pessoal e Encargos Sociais	424.998.628	238.971.197	663.969.825
100 - Recursos Ordinários	424.998.628	240.000	425.238.628
153 - Contribuição para Financiamento da Seguridade Social - COFINS		152.718.624	152.718.624
156 - Contribuição do Servidor para o Plano de Seguridade Social do Servidor Público		36.033.010	36.033.010
169 - Contribuição Patronal para o Plano de Seguridade Social do Servidor Público		49.979.563	49.979.563
2 - Juros e Encargos da Dívida	51.837		51.837
100 - Recursos Ordinários	51.837		51.837
3 - Outras Despesas Correntes	95.205.671	17.944.248	113.149.919
100 - Recursos Ordinários	82.716.453	17.944.248	100.660.701
148 - Operações de Crédito Externas - em Moeda	9.817.444		9.817.444
250 - Recursos Próprios Não-Financeiros	2.426.800		2.426.800
280 - Recursos Próprios Financeiros	244.974		244.974
4 - Investimentos	6.804.684		6.804.684
100 - Recursos Ordinários	4.164.000		4.164.000
148 - Operações de Crédito Externas - em Moeda	2.640.684		2.640.684
5 - Inversões Financeiras	10.000		10.000
100 - Recursos Ordinários	10.000		10.000
6 - Amortização da Dívida	337.594		337.594
100 - Recursos Ordinários	337.594		337.594
47210 - Fundação Escola Nacional de Administração Pública	16.496.115	2.008.927	18.505.042
1 - Pessoal e Encargos Sociais	6.264.115	1.840.927	8.105.042
100 - Recursos Ordinários	6.264.115	1.840.927	8.105.042
3 - Outras Despesas Correntes	9.636.000	168.000	9.804.000
100 - Recursos Ordinários	7.338.931	168.000	7.506.931
250 - Recursos Próprios Não-Financeiros	2.297.069		2.297.069
4 - Investimentos	596.000		596.000
100 - Recursos Ordinários	596.000		596.000
49000 - Ministério do Desenvolvimento Agrário	2.252.203.890	202.183.644	2.454.387.534
1 - Pessoal e Encargos Sociais	256.217.160	187.169.904	443.387.064
100 - Recursos Ordinários	256.217.160	115.891.153	372.108.313
156 - Contribuição do Servidor para o Plano de Seguridade Social do Servidor Público		28.814.519	28.814.519
169 - Contribuição Patronal para o Plano de Seguridade Social do Servidor Público		42.464.232	42.464.232
2 - Juros e Encargos da Dívida	36.865.992		36.865.992
100 - Recursos Ordinários	36.865.992		36.865.992
3 - Outras Despesas Correntes	686.970.980	15.013.740	701.984.720
100 - Recursos Ordinários	461.357.628	13.165.117	474.522.745
148 - Operações de Crédito Externas - em Moeda	32.131.729		32.131.729
175 - Taxas por Serviços Públicos	8.695.397		8.695.397
176 - Outras Contribuições Sociais	180.906.226	1.848.623	182.754.849
195 - Doações de Entidades Internacionais	3.880.000		3.880.000
4 - Investimentos	434.868.822		434.868.822
100 - Recursos Ordinários	154.522.747		154.522.747
148 - Operações de Crédito Externas - em Moeda	113.644.809		113.644.809
176 - Outras Contribuições Sociais	166.581.266		166.581.266
195 - Doações de Entidades Internacionais	120.000		120.000
5 - Inversões Financeiras	802.891.436		802.891.436
100 - Recursos Ordinários	197.297.786		197.297.786
164 - Títulos da Dívida Agrária	567.000.000		567.000.000
176 - Outras Contribuições Sociais	25.598.538		25.598.538
250 - Recursos Próprios Não-Financeiros	12.995.112		12.995.112
6 - Amortização da Dívida	34.389.500		34.389.500

Quadro 7 - Despesas dos Orçamentos Fiscal e da Seguridade Social por Poder, Órgão, Unidade Orçamentária, Fontes de Recursos e Grupos de Natureza de Despesa

R\$ 1,00

LDO-2005, Anexo II, inciso VII

Recursos de Todas as Fontes

Poder / Órgão	Fiscal	Seguridade Social	Total
GND / Fonte			
100 - Recursos Ordinários	34.389.500		34.389.500
49101 - Ministério do Desenvolvimento Agrário	476.588.455	185.347	476.773.802
1 - Pessoal e Encargos Sociais	12.372.928	15.347	12.388.275
100 - Recursos Ordinários	12.372.928	15.347	12.388.275
2 - Juros e Encargos da Dívida	23.765.810		23.765.810
100 - Recursos Ordinários	23.765.810		23.765.810
3 - Outras Despesas Correntes	230.451.665	170.000	230.621.665
100 - Recursos Ordinários	199.546.665	170.000	199.716.665
148 - Operações de Crédito Externas - em Moeda	27.025.000		27.025.000
195 - Doações de Entidades Internacionais	3.880.000		3.880.000
4 - Investimentos	204.003.552		204.003.552
100 - Recursos Ordinários	104.308.552		104.308.552
148 - Operações de Crédito Externas - em Moeda	99.575.000		99.575.000
195 - Doações de Entidades Internacionais	120.000		120.000
6 - Amortização da Dívida	5.994.500		5.994.500
100 - Recursos Ordinários	5.994.500		5.994.500
49201 - Instituto Nacional de Colonização e Reforma Agrária - INCRA	1.775.615.435	201.998.297	1.977.613.732
1 - Pessoal e Encargos Sociais	243.844.232	187.154.557	430.998.789
100 - Recursos Ordinários	243.844.232	115.875.806	359.720.038
156 - Contribuição do Servidor para o Plano de Seguridade Social do Servidor Público		28.814.519	28.814.519
169 - Contribuição Patronal para o Plano de Seguridade Social do Servidor Público		42.464.232	42.464.232
2 - Juros e Encargos da Dívida	13.100.182		13.100.182
100 - Recursos Ordinários	13.100.182		13.100.182
3 - Outras Despesas Correntes	456.519.315	14.843.740	471.363.055
100 - Recursos Ordinários	261.810.963	12.995.117	274.806.080
148 - Operações de Crédito Externas - em Moeda	5.106.729		5.106.729
175 - Taxas por Serviços Públicos	8.695.397		8.695.397
176 - Outras Contribuições Sociais	180.906.226	1.848.623	182.754.849
4 - Investimentos	230.865.270		230.865.270
100 - Recursos Ordinários	50.214.195		50.214.195
148 - Operações de Crédito Externas - em Moeda	14.069.809		14.069.809
176 - Outras Contribuições Sociais	166.581.266		166.581.266
5 - Inversões Financeiras	802.891.436		802.891.436
100 - Recursos Ordinários	197.297.786		197.297.786
164 - Títulos da Dívida Agrária	567.000.000		567.000.000
176 - Outras Contribuições Sociais	25.598.538		25.598.538
250 - Recursos Próprios Não-Financeiros	12.995.112		12.995.112
6 - Amortização da Dívida	28.395.000		28.395.000
100 - Recursos Ordinários	28.395.000		28.395.000
51000 - Ministério do Esporte	170.239.077	750.582	170.989.659
1 - Pessoal e Encargos Sociais	9.477.348	398.582	9.875.930
100 - Recursos Ordinários	9.477.348		9.477.348
169 - Contribuição Patronal para o Plano de Seguridade Social do Servidor Público		398.582	398.582
3 - Outras Despesas Correntes	94.071.729	352.000	94.423.729
100 - Recursos Ordinários	50.175.729	352.000	50.527.729
118 - Contribuições sobre Concursos de Prognósticos	43.896.000		43.896.000
4 - Investimentos	66.690.000		66.690.000
100 - Recursos Ordinários	25.060.677		25.060.677
118 - Contribuições sobre Concursos de Prognósticos	41.629.323		41.629.323
51101 - Ministério do Esporte	170.239.077	750.582	170.989.659
1 - Pessoal e Encargos Sociais	9.477.348	398.582	9.875.930
100 - Recursos Ordinários	9.477.348		9.477.348
169 - Contribuição Patronal para o Plano de Seguridade Social do Servidor Público		398.582	398.582
3 - Outras Despesas Correntes	94.071.729	352.000	94.423.729
100 - Recursos Ordinários	50.175.729	352.000	50.527.729
118 - Contribuições sobre Concursos de Prognósticos	43.896.000		43.896.000
4 - Investimentos	66.690.000		66.690.000
100 - Recursos Ordinários	25.060.677		25.060.677
118 - Contribuições sobre Concursos de Prognósticos	41.629.323		41.629.323
52000 - Ministério da Defesa	16.420.797.222	15.044.516.532	32.065.313.754
1 - Pessoal e Encargos Sociais	8.865.305.675	15.017.454.350	23.882.760.025
100 - Recursos Ordinários	8.865.305.675	38.820.036	8.904.125.711
123 - Contribuição para o Custeio das Pensões Militares		854.093.994	854.093.994
153 - Contribuição para Financiamento da Seguridade Social - COFINS		13.816.668.101	13.816.668.101
156 - Contribuição do Servidor para o Plano de Seguridade Social do Servidor		125.088.056	125.088.056

Quadro 7 - Despesas dos Orçamentos Fiscal e da Seguridade Social por Poder, Órgão, Unidade Orçamentária, Fontes de Recursos e Grupos de Natureza de Despesa

R\$ 1,00

LDO-2005, Anexo II, Início VII

Recursos de Todas as Fontes

Poder / Órgão / Unidade Orçamentária / Fonte	Fiscal	Seguridade Social	Total
Público			
169 - Contribuição Patronal para o Plano de Seguridade Social do Servidor Público		182.784.163	182.784.163
2 - Juros e Encargos da Dívida	1.509.623.657		1.509.623.657
100 - Recursos Ordinários	1.509.623.657		1.509.623.657
3 - Outras Despesas Correntes	3.563.308.100	588.804.418	4.152.112.518
100 - Recursos Ordinários	1.816.597.111	123.134.288	1.939.731.399
135 - Cota-Parte do Adicional ao Frete para Renovação da Marinha Mercante	10.133.965		10.133.965
142 - Compensações Financeiras pela Exploração de Petróleo ou Gás Natural	423.648.515		423.648.515
149 - Operações de Crédito Externas - em Bens e/ou Serviços	21.076.112		21.076.112
150 - Recursos Próprios Não-Financeiros	2.561.670	10.333.074	12.894.744
172 - Outras Contribuições Econômicas	13.605.407		13.605.407
174 - Taxas pelo Exercício do Poder de Polícia	10.874.807		10.874.807
175 - Taxas por Serviços Públicos	4.598.202		4.598.202
176 - Outras Contribuições Sociais	63.509.215		63.509.215
180 - Recursos Próprios Financeiros	22.695.050		22.695.050
181 - Recursos de Convênios	23.816.001		23.816.001
250 - Recursos Próprios Não-Financeiros	616.521.628	433.337.056	1.049.858.684
280 - Recursos Próprios Financeiros	258.118.472		258.118.472
281 - Recursos de Convênios	45.209.463		45.209.463
296 - Doações de Pessoas ou Instituições Privadas Nacionais	383.454		383.454
985 - Desvinculação de Recursos de Compensações Financeiras Pela Exploração de Petróleo ou Gás Natural	229.959.028	22.000.000	251.959.028
4 - Investimentos	1.155.444.137	38.257.764	1.193.701.901
100 - Recursos Ordinários	244.952.996	9.669.120	254.622.116
142 - Compensações Financeiras pela Exploração de Petróleo ou Gás Natural	29.340.622		29.340.622
148 - Operações de Crédito Externas - em Moeda	52.888.965		52.888.965
149 - Operações de Crédito Externas - em Bens e/ou Serviços	143.319.725		143.319.725
150 - Recursos Próprios Não-Financeiros	5.300.000	3.657.913	8.957.913
174 - Taxas pelo Exercício do Poder de Polícia	1.840.000		1.840.000
175 - Taxas por Serviços Públicos	1.200.000		1.200.000
176 - Outras Contribuições Sociais	14.111.290		14.111.290
181 - Recursos de Convênios	28.299.999		28.299.999
250 - Recursos Próprios Não-Financeiros	547.128.310	24.930.731	572.059.041
280 - Recursos Próprios Financeiros	74.253.193		74.253.193
281 - Recursos de Convênios	3.809.037		3.809.037
985 - Desvinculação de Recursos de Compensações Financeiras Pela Exploração de Petróleo ou Gás Natural	9.000.000		9.000.000
5 - Inversões Financeiras	3.145.963		3.145.963
100 - Recursos Ordinários	1.700.000		1.700.000
250 - Recursos Próprios Não-Financeiros	1.445.963		1.445.963
6 - Amortização da Dívida	982.139.937		982.139.937
100 - Recursos Ordinários	982.139.937		982.139.937
9 - Reserva de Contingência	341.829.753		341.829.753
135 - Cota-Parte do Adicional ao Frete para Renovação da Marinha Mercante	5.878.364		5.878.364
142 - Compensações Financeiras pela Exploração de Petróleo ou Gás Natural	327.535.036		327.535.036
250 - Recursos Próprios Não-Financeiros	1.416.353		1.416.353
280 - Recursos Próprios Financeiros	7.000.000		7.000.000
52101 - Ministério da Defesa	943.384.327	181.184.385	1.124.568.712
1 - Pessoal e Encargos Sociais	32.183.873	179.941.659	212.125.532
100 - Recursos Ordinários	32.183.873		32.183.873
153 - Contribuição para Financiamento da Seguridade Social - COFINS		177.781.622	177.781.622
156 - Contribuição do Servidor para o Plano de Seguridade Social do Servidor Público		904.898	904.898
169 - Contribuição Patronal para o Plano de Seguridade Social do Servidor Público		1.255.139	1.255.139
2 - Juros e Encargos da Dívida	389.327.773		389.327.773
100 - Recursos Ordinários	389.327.773		389.327.773
3 - Outras Despesas Correntes	118.151.182	1.242.726	119.393.908
100 - Recursos Ordinários	101.780.382	1.242.726	103.023.108
985 - Desvinculação de Recursos de Compensações Financeiras Pela Exploração de Petróleo ou Gás Natural	16.370.800		16.370.800
4 - Investimentos	61.886.919		61.886.919
100 - Recursos Ordinários	50.386.919		50.386.919
148 - Operações de Crédito Externas - em Moeda	10.500.000		10.500.000
149 - Operações de Crédito Externas - em Bens e/ou Serviços	1.000.000		1.000.000
6 - Amortização da Dívida	341.834.580		341.834.580
100 - Recursos Ordinários	341.834.580		341.834.580

Quadro 7 - Despesas dos Orçamentos Fiscal e da Seguridade Social por Poder, Órgão, Unidade Orçamentária, Fontes de Recursos e Grupos de Natureza de Despesa

R\$ 1,00

LDO-2005, Anexo II, Inciso VII

Recursos de Todas as Fontes

Poder / Órgão	Fiscal	Seguridade Social	Total
GND / Fonte			
52111 - Comando da Aeronáutica	4.472.463.521	2.916.277.667	7.388.741.188
1 - Pessoal e Encargos Sociais	2.184.687.626	2.869.156.482	5.053.844.108
100 - Recursos Ordinários	2.184.687.626		2.184.687.626
123 - Contribuição para o Custeio das Pensões Militares		155.038.133	155.038.133
153 - Contribuição para Financiamento da Seguridade Social - COFINS		2.661.868.649	2.661.868.649
156 - Contribuição do Servidor para o Plano de Seguridade Social do Servidor Público		21.888.823	21.888.823
169 - Contribuição Patronal para o Plano de Seguridade Social do Servidor Público		30.360.877	30.360.877
2 - Juros e Encargos da Dívida	1.004.680.458		1.004.680.458
100 - Recursos Ordinários	1.004.680.458		1.004.680.458
3 - Outras Despesas Correntes	693.890.396	47.121.185	741.011.581
100 - Recursos Ordinários	586.302.168	37.121.185	623.423.353
985 - Desvinculação de Recursos de Compensações Financeiras Pela Exploração de Petróleo ou Gás Natural	107.588.228	10.000.000	117.588.228
4 - Investimentos	287.985.981		287.985.981
100 - Recursos Ordinários	116.688.209		116.688.209
148 - Operações de Crédito Externas - em Moeda	38.203.014		38.203.014
149 - Operações de Crédito Externas - em Bens e/ou Serviços	133.094.758		133.094.758
6 - Amortização da Dívida	301.219.060		301.219.060
100 - Recursos Ordinários	301.219.060		301.219.060
52121 - Comando do Exército	5.602.935.584	8.259.865.061	13.862.800.645
1 - Pessoal e Encargos Sociais	4.449.216.023	8.208.150.811	12.657.366.834
100 - Recursos Ordinários	4.449.216.023		4.449.216.023
123 - Contribuição para o Custeio das Pensões Militares		485.671.760	485.671.760
153 - Contribuição para Financiamento da Seguridade Social - COFINS		7.530.434.470	7.530.434.470
156 - Contribuição do Servidor para o Plano de Seguridade Social do Servidor Público		76.564.703	76.564.703
169 - Contribuição Patronal para o Plano de Seguridade Social do Servidor Público		115.479.878	115.479.878
2 - Juros e Encargos da Dívida	29.178.109		29.178.109
100 - Recursos Ordinários	29.178.109		29.178.109
3 - Outras Despesas Correntes	914.686.088	48.270.730	962.956.818
100 - Recursos Ordinários	802.518.855	38.270.730	840.789.585
149 - Operações de Crédito Externas - em Bens e/ou Serviços	20.351.232		20.351.232
181 - Recursos de Convênios	23.816.001		23.816.001
985 - Desvinculação de Recursos de Compensações Financeiras Pela Exploração de Petróleo ou Gás Natural	68.000.000	10.000.000	78.000.000
4 - Investimentos	115.335.974	3.443.520	118.779.494
100 - Recursos Ordinários	67.001.256	3.443.520	70.444.776
148 - Operações de Crédito Externas - em Moeda	4.185.951		4.185.951
149 - Operações de Crédito Externas - em Bens e/ou Serviços	6.848.768		6.848.768
181 - Recursos de Convênios	28.299.999		28.299.999
985 - Desvinculação de Recursos de Compensações Financeiras Pela Exploração de Petróleo ou Gás Natural	9.000.000		9.000.000
5 - Inversões Financeiras	1.700.000		1.700.000
100 - Recursos Ordinários	1.700.000		1.700.000
6 - Amortização da Dívida	92.819.390		92.819.390
100 - Recursos Ordinários	92.819.390		92.819.390
52131 - Comando da Marinha	3.347.141.889	3.732.861.917	7.080.003.806
1 - Pessoal e Encargos Sociais	2.196.049.232	3.714.265.792	5.910.315.024
100 - Recursos Ordinários	2.196.049.232		2.196.049.232
123 - Contribuição para o Custeio das Pensões Militares		213.384.101	213.384.101
153 - Contribuição para Financiamento da Seguridade Social - COFINS		3.439.954.116	3.439.954.116
156 - Contribuição do Servidor para o Plano de Seguridade Social do Servidor Público		25.524.221	25.524.221
169 - Contribuição Patronal para o Plano de Seguridade Social do Servidor Público		35.403.354	35.403.354
2 - Juros e Encargos da Dívida	85.045.317		85.045.317
100 - Recursos Ordinários	85.045.317		85.045.317
3 - Outras Despesas Correntes	784.004.092	18.596.125	802.600.217
100 - Recursos Ordinários	321.630.697	16.596.125	338.226.822
142 - Compensações Financeiras pela Exploração de Petróleo ou Gás Natural	423.548.515		423.548.515
149 - Operações de Crédito Externas - em Bens e/ou Serviços	724.880		724.880
985 - Desvinculação de Recursos de Compensações Financeiras Pela Exploração de Petróleo ou Gás Natural	38.000.000	2.000.000	40.000.000
4 - Investimentos	42.088.341		42.088.341
100 - Recursos Ordinários	10.371.520		10.371.520
142 - Compensações Financeiras pela Exploração de Petróleo ou Gás Natural	29.340.622		29.340.622

Quadro 7 - Despesas dos Orçamentos Fiscal e da Seguridade Social por Poder, Órgão, Unidade Orçamentária, Fontes de Recursos e Grupos de Natureza de Despesa

R\$ 1,00

LDO-2005, Anexo II, Inciso VII

Recursos de Todas as Fontes

Poder / Órgão	Fiscal	Seguridade Social	Total
GND / Fonte			
149 - Operações de Crédito Externas - em Bens e/ou Serviços	2.376.199		2.376.199
6 - Amortização da Dívida	239.954.907		239.954.907
100 - Recursos Ordinários	239.954.907		239.954.907
52133 - Secretaria da Comissão Interministerial para os Recursos do Mar	4.613.604		4.613.604
3 - Outras Despesas Correntes	4.108.512		4.108.512
100 - Recursos Ordinários	4.108.512		4.108.512
4 - Investimentos	505.092		505.092
100 - Recursos Ordinários	505.092		505.092
52211 - Caixa de Financiamento Imobiliário da Aeronáutica	13.316.079		13.316.079
1 - Pessoal e Encargos Sociais	779.322		779.322
100 - Recursos Ordinários	779.322		779.322
2 - Juros e Encargos da Dívida	1.392.000		1.392.000
100 - Recursos Ordinários	1.392.000		1.392.000
3 - Outras Despesas Correntes	4.609.517		4.609.517
250 - Recursos Próprios Não-Financeiros	708.954		708.954
280 - Recursos Próprios Financeiros	3.900.563		3.900.563
4 - Investimentos	223.240		223.240
280 - Recursos Próprios Financeiros	223.240		223.240
6 - Amortização da Dívida	6.312.000		6.312.000
100 - Recursos Ordinários	6.312.000		6.312.000
52222 - Fundação Osório	5.003.293	645.378	5.648.671
1 - Pessoal e Encargos Sociais	2.389.599	562.552	2.952.151
100 - Recursos Ordinários	2.389.599		2.389.599
153 - Contribuição para Financiamento da Seguridade Social - COFINS		532.601	532.601
156 - Contribuição do Servidor para o Plano de Seguridade Social do Servidor Público		12.547	12.547
169 - Contribuição Patronal para o Plano de Seguridade Social do Servidor Público		17.404	17.404
3 - Outras Despesas Correntes	2.051.194	82.826	2.134.020
100 - Recursos Ordinários	256.497	82.826	339.323
250 - Recursos Próprios Não-Financeiros	1.411.243		1.411.243
296 - Doações de Pessoas ou Instituições Privadas Nacionais	383.454		383.454
4 - Investimentos	562.500		562.500
250 - Recursos Próprios Não-Financeiros	562.500		562.500
52901 - Fundo do Ministério da Defesa	4.124.144		4.124.144
3 - Outras Despesas Correntes	2.020.829		2.020.829
250 - Recursos Próprios Não-Financeiros	808.212		808.212
280 - Recursos Próprios Financeiros	1.212.617		1.212.617
4 - Investimentos	2.103.315		2.103.315
280 - Recursos Próprios Financeiros	2.103.315		2.103.315
52902 - Fundo de Administração do Hospital das Forças Armadas		95.414.337	95.414.337
1 - Pessoal e Encargos Sociais		45.377.054	45.377.054
100 - Recursos Ordinários		38.820.036	38.820.036
153 - Contribuição para Financiamento da Seguridade Social - COFINS		6.096.643	6.096.643
156 - Contribuição do Servidor para o Plano de Seguridade Social do Servidor Público		192.864	192.864
169 - Contribuição Patronal para o Plano de Seguridade Social do Servidor Público		267.511	267.511
3 - Outras Despesas Correntes		40.153.770	40.153.770
100 - Recursos Ordinários		29.820.696	29.820.696
150 - Recursos Próprios Não-Financeiros		10.333.074	10.333.074
4 - Investimentos		9.883.513	9.883.513
100 - Recursos Ordinários		6.225.600	6.225.600
150 - Recursos Próprios Não-Financeiros		3.657.913	3.657.913
52903 - Fundo do Serviço Militar	6.538.503		6.538.503
3 - Outras Despesas Correntes	5.338.503		5.338.503
175 - Taxas por Serviços Públicos	4.598.202		4.598.202
180 - Recursos Próprios Financeiros	740.301		740.301
4 - Investimentos	1.200.000		1.200.000
175 - Taxas por Serviços Públicos	1.200.000		1.200.000
52911 - Fundo Aeronáutico	1.108.936.123	94.691.095	1.203.627.218
3 - Outras Despesas Correntes	570.732.246	83.728.622	654.460.868
174 - Taxas pelo Exercício do Poder de Polícia	269.419		269.419
250 - Recursos Próprios Não-Financeiros	425.777.087	83.728.622	509.505.709
280 - Recursos Próprios Financeiros	137.476.277		137.476.277
281 - Recursos de Convênios	7.209.463		7.209.463
4 - Investimentos	536.757.914	10.962.473	547.720.387
250 - Recursos Próprios Não-Financeiros	484.104.277	10.962.473	495.066.750

Quadro 7 - Despesas dos Orçamentos Fiscal e da Seguridade Social por Poder, Órgão, Unidade Orçamentária, Fontes de Recursos e Grupos de Natureza de Despesa

R\$ 1,00

LDO-2005, Anexo II, Inciso VII

Recursos de Todas as Fontes

Poder / Órgão	Fiscal	Seguridade Social	Total
GND / Fonte			
280 - Recursos Próprios Financeiros	50.844.600		50.844.600
281 - Recursos de Convênios	1.809.037		1.809.037
5 - Inversões Financeiras	1.445.963		1.445.963
250 - Recursos Próprios Não-Financeiros	1.445.963		1.445.963
52912 - Fundo Aeroviário	90.070.565		90.070.565
3 - Outras Despesas Correntes	73.953.748		73.953.748
150 - Recursos Próprios Não-Financeiros	2.561.670		2.561.670
172 - Outras Contribuições Econômicas	13.294.539		13.294.539
174 - Taxas pelo Exercício do Poder de Polícia	1.978.488		1.978.488
176 - Outras Contribuições Sociais	34.164.302		34.164.302
180 - Recursos Próprios Financeiros	21.954.749		21.954.749
4 - Investimentos	16.116.817		16.116.817
150 - Recursos Próprios Não-Financeiros	5.300.000		5.300.000
176 - Outras Contribuições Sociais	10.816.817		10.816.817
52921 - Fundo do Exército	155.399.249	274.294.482	429.693.731
3 - Outras Despesas Correntes	68.121.294	270.344.482	358.465.776
174 - Taxas pelo Exercício do Poder de Polícia	7.171.298		7.171.298
250 - Recursos Próprios Não-Financeiros	70.249.996	270.344.482	340.594.478
280 - Recursos Próprios Financeiros	10.700.000		10.700.000
4 - Investimentos	67.277.955	3.950.000	71.227.955
174 - Taxas pelo Exercício do Poder de Polícia	1.840.000		1.840.000
250 - Recursos Próprios Não-Financeiros	48.483.423	3.950.000	52.433.423
280 - Recursos Próprios Financeiros	16.954.532		16.954.532
52931 - Fundo Naval	606.047.256	89.282.210	695.329.466
3 - Outras Despesas Correntes	256.490.251	79.263.952	337.754.203
135 - Cota-Parte do Adicional ao Frete para Renovação da Marinha Mercante	3.371.016		3.371.016
172 - Outras Contribuições Econômicas	310.868		310.868
174 - Taxas pelo Exercício do Poder de Polícia	1.455.602		1.455.602
250 - Recursos Próprios Não-Financeiros	117.418.609	79.263.952	196.682.561
280 - Recursos Próprios Financeiros	97.934.156		97.934.156
281 - Recursos de Convênios	38.000.000		38.000.000
4 - Investimentos	18.605.616	10.018.258	28.623.874
250 - Recursos Próprios Não-Financeiros	13.978.110	10.018.258	23.996.368
280 - Recursos Próprios Financeiros	2.627.506		2.627.506
281 - Recursos de Convênios	2.000.000		2.000.000
9 - Reserva de Contingência	328.951.389		328.951.389
142 - Compensações Financeiras pela Exploração de Petróleo ou Gás Natural	327.535.036		327.535.036
250 - Recursos Próprios Não-Financeiros	1.416.353		1.416.353
52932 - Fundo de Desenvolvimento do Ensino Profissional Marítimo	60.823.085		60.823.085
3 - Outras Despesas Correntes	43.150.248		43.150.248
135 - Cota-Parte do Adicional ao Frete para Renovação da Marinha Mercante	6.762.949		6.762.949
176 - Outras Contribuições Sociais	29.344.913		29.344.913
250 - Recursos Próprios Não-Financeiros	147.527		147.527
280 - Recursos Próprios Financeiros	6.894.859		6.894.859
4 - Investimentos	4.794.473		4.794.473
176 - Outras Contribuições Sociais	3.294.473		3.294.473
280 - Recursos Próprios Financeiros	1.500.000		1.500.000
9 - Reserva de Contingência	12.878.364		12.878.364
135 - Cota-Parte do Adicional ao Frete para Renovação da Marinha Mercante	5.878.364		5.878.364
280 - Recursos Próprios Financeiros	7.000.000		7.000.000
53000 - Ministério da Integração Nacional	5.816.987.170	226.644.834	6.043.632.004
1 - Pessoal e Encargos Sociais	213.373.543	218.255.124	431.628.667
100 - Recursos Ordinários	213.373.543	131.364.860	344.738.403
153 - Contribuição para Financiamento da Seguridade Social - COFINS		60.813.560	60.813.560
156 - Contribuição do Servidor para o Plano de Seguridade Social do Servidor Público		10.541.538	10.541.538
169 - Contribuição Patronal para o Plano de Seguridade Social do Servidor Público		15.535.166	15.535.166
2 - Juros e Encargos da Dívida	51.219.761		51.219.761
100 - Recursos Ordinários	51.219.761		51.219.761
3 - Outras Despesas Correntes	236.449.507	8.369.710	244.839.217
100 - Recursos Ordinários	190.636.587	8.369.710	199.026.297
115 - Contribuição para os Programas Especiais (PIN e Proterra)	2.855.251		2.855.251
148 - Operações de Crédito Externas - em Moeda	3.841.246		3.841.246
174 - Taxas pelo Exercício do Poder de Polícia	45.671		45.671
250 - Recursos Próprios Não-Financeiros	6.060.370		6.060.370
280 - Recursos Próprios Financeiros	281.670		281.670

Quadro 7 - Despesas dos Orçamentos Fiscal e da Seguridade Social por Poder, Órgão, Unidade Orçamentária, Fontes de Recursos e Grupos de Natureza de Despesa

R\$ 1,00

LDO-2005, Anexo II, Inciso VII

Recursos de Todas as Fontes

Poder / Órgão	Fiscal	Seguridade Social	Total
GND / Fonte			
281 - Recursos de Convênios	32.728.712		32.728.712
4 - Investimentos	1.600.124.915		1.600.124.915
100 - Recursos Ordinários	1.371.416.190		1.371.416.190
115 - Contribuição para os Programas Especiais (PIN e Proterra)	125.383.688		125.383.688
148 - Operações de Crédito Externas - em Moeda	89.980.048		89.980.048
250 - Recursos Próprios Não-Financeiros	6.879.288		6.879.288
281 - Recursos de Convênios	6.465.701		6.465.701
5 - Inversões Financeiras	3.486.215.852		3.486.215.852
100 - Recursos Ordinários	479.046		479.046
101 - Transferências do Imposto sobre a Renda e sobre Produtos Industrializados	3.485.736.806		3.485.736.806
6 - Amortização da Dívida	229.603.592		229.603.592
100 - Recursos Ordinários	229.603.592		229.603.592
53101 - Ministério da Integração Nacional	1.668.054.441	1.005.612	1.669.060.053
1 - Pessoal e Encargos Sociais	15.589.873	333.822	15.923.695
100 - Recursos Ordinários	15.589.873	333.822	15.923.695
2 - Juros e Encargos da Dívida	36.990.585		36.990.585
100 - Recursos Ordinários	36.990.585		36.990.585
3 - Outras Despesas Correntes	108.882.548	671.790	109.554.338
100 - Recursos Ordinários	105.041.302	671.790	105.713.092
148 - Operações de Crédito Externas - em Moeda	3.841.246		3.841.246
4 - Investimentos	1.299.612.575		1.299.612.575
100 - Recursos Ordinários	1.107.509.624		1.107.509.624
115 - Contribuição para os Programas Especiais (PIN e Proterra)	102.122.903		102.122.903
148 - Operações de Crédito Externas - em Moeda	89.980.048		89.980.048
6 - Amortização da Dívida	206.978.860		206.978.860
100 - Recursos Ordinários	206.978.860		206.978.860
53201 - Companhia de Desenvolvimento dos Vales do São Francisco e do Parnaíba - CODEVASF	390.263.416	2.206.470	392.469.886
1 - Pessoal e Encargos Sociais	108.491.550		108.491.550
100 - Recursos Ordinários	108.491.550		108.491.550
2 - Juros e Encargos da Dívida	14.197.626		14.197.626
100 - Recursos Ordinários	14.197.626		14.197.626
3 - Outras Despesas Correntes	63.574.544	2.206.470	65.781.014
100 - Recursos Ordinários	26.375.652	2.206.470	28.582.122
250 - Recursos Próprios Não-Financeiros	4.906.370		4.906.370
280 - Recursos Próprios Financeiros	131.670		131.670
281 - Recursos de Convênios	32.160.852		32.160.852
4 - Investimentos	182.069.064		182.069.064
100 - Recursos Ordinários	164.013.806		164.013.806
115 - Contribuição para os Programas Especiais (PIN e Proterra)	10.007.182		10.007.182
250 - Recursos Próprios Não-Financeiros	3.231.076		3.231.076
281 - Recursos de Convênios	4.817.000		4.817.000
6 - Amortização da Dívida	21.930.632		21.930.632
100 - Recursos Ordinários	21.930.632		21.930.632
53204 - Departamento Nacional de Obras Contra as Secas	239.057.351	222.959.302	462.016.653
1 - Pessoal e Encargos Sociais	81.511.375	217.919.302	299.430.677
100 - Recursos Ordinários	81.511.375	131.029.038	212.540.413
153 - Contribuição para Financiamento da Seguridade Social - COFINS		60.813.560	60.813.560
156 - Contribuição do Servidor para o Plano de Seguridade Social do Servidor Público		10.541.538	10.541.538
169 - Contribuição Patronal para o Plano de Seguridade Social do Servidor Público		15.535.166	15.535.166
2 - Juros e Encargos da Dívida	31.550		31.550
100 - Recursos Ordinários	31.550		31.550
3 - Outras Despesas Correntes	43.498.729	5.040.000	48.538.729
100 - Recursos Ordinários	38.725.947	5.040.000	43.765.947
115 - Contribuição para os Programas Especiais (PIN e Proterra)	2.855.251		2.855.251
174 - Taxas pelo Exercício do Poder de Polícia	45.671		45.671
250 - Recursos Próprios Não-Financeiros	1.154.000		1.154.000
280 - Recursos Próprios Financeiros	150.000		150.000
281 - Recursos de Convênios	567.860		567.860
4 - Investimentos	112.842.551		112.842.551
100 - Recursos Ordinários	94.753.647		94.753.647
115 - Contribuição para os Programas Especiais (PIN e Proterra)	12.791.991		12.791.991
250 - Recursos Próprios Não-Financeiros	3.648.212		3.648.212
281 - Recursos de Convênios	1.648.701		1.648.701
5 - Inversões Financeiras	479.046		479.046

Quadro 7 - Despesas dos Orçamentos Fiscal e da Seguridade Social por Poder, Órgão, Unidade Orçamentária, Fontes de Recursos e Grupos de Natureza de Despesa

R\$ 1,00

LDO-2005, Anexo II, Inciso VII

Recursos de Todas as Fontes

Poder / Órgão	Fiscal	Seguridade Social	Total
GND / Fonte			
100 - Recursos Ordinários	479.046		479.046
6 - Amortização da Dívida	694.100		694.100
100 - Recursos Ordinários	694.100		694.100
53205 - Agência de Desenvolvimento da Amazônia - ADA	20.119.112	205.330	20.324.442
1 - Pessoal e Encargos Sociais	5.287.651	1.000	5.288.651
100 - Recursos Ordinários	5.287.651	1.000	5.288.651
3 - Outras Despesas Correntes	10.061.461	204.330	10.265.791
100 - Recursos Ordinários	10.061.461	204.330	10.265.791
4 - Investimentos	4.770.000		4.770.000
100 - Recursos Ordinários	4.308.388		4.308.388
115 - Contribuição para os Programas Especiais (PIN e Proterra)	461.612		461.612
53206 - Agência de Desenvolvimento do Nordeste - ADENE	13.756.044	268.120	14.024.164
1 - Pessoal e Encargos Sociais	2.493.094	1.000	2.494.094
100 - Recursos Ordinários	2.493.094	1.000	2.494.094
3 - Outras Despesas Correntes	10.432.225	267.120	10.699.345
100 - Recursos Ordinários	10.432.225	267.120	10.699.345
4 - Investimentos	830.725		830.725
100 - Recursos Ordinários	830.725		830.725
53901 - Fundo Constitucional de Financiamento do Norte - FNO	697.147.361		697.147.361
5 - Inversões Financeiras	697.147.361		697.147.361
101 - Transferências do Imposto sobre a Renda e sobre Produtos Industrializados	697.147.361		697.147.361
53902 - Fundo Constitucional de Financiamento do Centro-Oeste - FCO	697.147.361		697.147.361
5 - Inversões Financeiras	697.147.361		697.147.361
101 - Transferências do Imposto sobre a Renda e sobre Produtos Industrializados	697.147.361		697.147.361
53903 - Fundo Constitucional de Financiamento do Nordeste - FNE	2.091.442.084		2.091.442.084
5 - Inversões Financeiras	2.091.442.084		2.091.442.084
101 - Transferências do Imposto sobre a Renda e sobre Produtos Industrializados	2.091.442.084		2.091.442.084
54000 - Ministério do Turismo	324.594.759	9.582.842	334.177.601
1 - Pessoal e Encargos Sociais	14.392.794	9.254.802	23.647.596
100 - Recursos Ordinários	14.392.794	9.254.802	23.647.596
3 - Outras Despesas Correntes	274.395.569	328.040	274.723.609
100 - Recursos Ordinários	233.946.306	328.040	234.274.346
150 - Recursos Próprios Não-Financeiros	26.050		26.050
180 - Recursos Próprios Financeiros	266.283		266.283
181 - Recursos de Convênios	6.000.000		6.000.000
195 - Doações de Entidades Internacionais	2.156.930		2.156.930
281 - Recursos de Convênios	32.000.000		32.000.000
4 - Investimentos	35.806.396		35.806.396
100 - Recursos Ordinários	35.633.326		35.633.326
195 - Doações de Entidades Internacionais	173.070		173.070
54101 - Ministério do Turismo	197.841.985	51.000	197.892.985
1 - Pessoal e Encargos Sociais	5.861.980	1.000	5.862.980
100 - Recursos Ordinários	5.861.980	1.000	5.862.980
3 - Outras Despesas Correntes	156.573.609	50.000	156.623.609
100 - Recursos Ordinários	148.124.346	50.000	148.174.346
150 - Recursos Próprios Não-Financeiros	26.050		26.050
180 - Recursos Próprios Financeiros	266.283		266.283
181 - Recursos de Convênios	6.000.000		6.000.000
195 - Doações de Entidades Internacionais	2.156.930		2.156.930
4 - Investimentos	35.406.396		35.406.396
100 - Recursos Ordinários	35.233.326		35.233.326
195 - Doações de Entidades Internacionais	173.070		173.070
54201 - EMBRATUR - Instituto Brasileiro de Turismo	126.752.774	9.531.842	136.284.616
1 - Pessoal e Encargos Sociais	8.530.814	9.253.802	17.784.616
100 - Recursos Ordinários	8.530.814	9.253.802	17.784.616
3 - Outras Despesas Correntes	117.821.960	278.040	118.100.000
100 - Recursos Ordinários	85.821.960	278.040	86.100.000
281 - Recursos de Convênios	32.000.000		32.000.000
4 - Investimentos	400.000		400.000
100 - Recursos Ordinários	400.000		400.000
55000 - Ministério do Desenvolvimento Social e Combate à Fome		15.807.793.725	15.807.793.725
1 - Pessoal e Encargos Sociais		11.558.253	11.558.253
153 - Contribuição para Financiamento da Seguridade Social - COFINS		11.558.253	11.558.253
3 - Outras Despesas Correntes		15.663.617.287	15.663.617.287
139 - Alienação de Bens Apreendidos		18.124.580	18.124.580
148 - Operações de Crédito Externas - em Moeda		14.186.000	14.186.000

Quadro 7 - Despesas dos Orçamentos Fiscal e da Seguridade Social por Poder, Órgão, Unidade Orçamentária, Fontes de Recursos e Grupos de Natureza de Despesa

R\$ 1,00

LDO-2005, Anexo II, Inciso VII

Recursos de Todas as Fontes

Poder / Órgão	Fiscal	Seguridade Social	Total
GND / Fonte			
150 - Recursos Próprios Não-Financeiros		49.607	49.607
153 - Contribuição para Financiamento da Seguridade Social - COFINS		9.767.236.811	9.767.236.811
179 - Fundo de Combate e Erradicação da Pobreza		5.864.020.289	5.864.020.289
4 - Investimentos		132.618.185	132.618.185
148 - Operações de Crédito Externas - em Moeda		14.000	14.000
153 - Contribuição para Financiamento da Seguridade Social - COFINS		46.515.709	46.515.709
179 - Fundo de Combate e Erradicação da Pobreza		74.654.668	74.654.668
194 - Doações para Combate à Fome		10.667.808	10.667.808
195 - Doações de Entidades Internacionais		766.000	766.000
55101 - Ministério do Desenvolvimento Social e Combate à Fome		6.099.772.965	6.099.772.965
1 - Pessoal e Encargos Sociais		11.558.253	11.558.253
153 - Contribuição para Financiamento da Seguridade Social - COFINS		11.558.253	11.558.253
3 - Outras Despesas Correntes		5.964.596.527	5.964.596.527
148 - Operações de Crédito Externas - em Moeda		14.186.000	14.186.000
153 - Contribuição para Financiamento da Seguridade Social - COFINS		224.405.904	224.405.904
179 - Fundo de Combate e Erradicação da Pobreza		5.726.004.623	5.726.004.623
4 - Investimentos		123.618.185	123.618.185
148 - Operações de Crédito Externas - em Moeda		14.000	14.000
153 - Contribuição para Financiamento da Seguridade Social - COFINS		37.515.709	37.515.709
179 - Fundo de Combate e Erradicação da Pobreza		74.654.668	74.654.668
194 - Doações para Combate à Fome		10.667.808	10.667.808
195 - Doações de Entidades Internacionais		766.000	766.000
55901 - Fundo Nacional de Assistência Social		9.708.020.760	9.708.020.760
3 - Outras Despesas Correntes		9.699.020.760	9.699.020.760
139 - Alienação de Bens Apreendidos		18.124.580	18.124.580
150 - Recursos Próprios Não-Financeiros		49.607	49.607
153 - Contribuição para Financiamento da Seguridade Social - COFINS		9.542.830.907	9.542.830.907
179 - Fundo de Combate e Erradicação da Pobreza		138.015.666	138.015.666
4 - Investimentos		9.000.000	9.000.000
153 - Contribuição para Financiamento da Seguridade Social - COFINS		9.000.000	9.000.000
56000 - Ministério das Cidades	2.070.617.255	8.527.320	2.079.144.575
1 - Pessoal e Encargos Sociais	363.685.208	1.000	363.686.208
100 - Recursos Ordinários	188.652.010	1.000	188.653.010
111 - Contribuição de Intervenção no Domínio Econômico - Combustíveis	175.033.198		175.033.198
2 - Juros e Encargos da Dívida	147.345.928		147.345.928
100 - Recursos Ordinários	147.345.928		147.345.928
3 - Outras Despesas Correntes	462.270.750	8.526.320	470.797.070
100 - Recursos Ordinários	161.275.948	63.000	161.338.948
111 - Contribuição de Intervenção no Domínio Econômico - Combustíveis	59.007.087	4.980.000	63.987.087
148 - Operações de Crédito Externas - em Moeda	63.662.500		63.662.500
150 - Recursos Próprios Não-Financeiros	3.324.933		3.324.933
174 - Taxas pelo Exercício do Poder de Polícia	64.473.562		64.473.562
250 - Recursos Próprios Não-Financeiros	104.137.626	3.483.320	107.620.946
280 - Recursos Próprios Financeiros	6.389.094		6.389.094
4 - Investimentos	362.755.504		362.755.504
100 - Recursos Ordinários	96.575.259		96.575.259
111 - Contribuição de Intervenção no Domínio Econômico - Combustíveis	84.817.072		84.817.072
148 - Operações de Crédito Externas - em Moeda	158.220.170		158.220.170
162 - Reforma Patrimonial - Alienação de Bens	21.620.880		21.620.880
250 - Recursos Próprios Não-Financeiros	1.422.123		1.422.123
280 - Recursos Próprios Financeiros	100.000		100.000
6 - Amortização da Dívida	561.728.101		561.728.101
100 - Recursos Ordinários	561.728.101		561.728.101
9 - Reserva de Contingência	172.831.764		172.831.764
150 - Recursos Próprios Não-Financeiros	130.485.085		130.485.085
174 - Taxas pelo Exercício do Poder de Polícia	42.346.679		42.346.679
56101 - Ministério das Cidades	768.934.385	64.000	768.998.385
1 - Pessoal e Encargos Sociais	10.228.162	1.000	10.229.162
100 - Recursos Ordinários	10.228.162	1.000	10.229.162
2 - Juros e Encargos da Dívida	70.870.789		70.870.789
100 - Recursos Ordinários	70.870.789		70.870.789
3 - Outras Despesas Correntes	164.543.673	63.000	164.606.673
100 - Recursos Ordinários	95.241.178	63.000	95.304.178
111 - Contribuição de Intervenção no Domínio Econômico - Combustíveis	2.315.062		2.315.062
148 - Operações de Crédito Externas - em Moeda	63.662.500		63.662.500
150 - Recursos Próprios Não-Financeiros	3.324.933		3.324.933

Quadro 7 - Despesas dos Orçamentos Fiscal e da Seguridade Social por Poder, Órgão, Unidade Orçamentária, Fontes de Recursos e Grupos de Natureza de Despesa

R\$ 1,00

LDO-2005, Anexo II, Inciso VII

Recursos de Todas as Fontes

Poder / Órgão	Fiscal	Seguridade Social	Total
GND / Fonte			
4 - Investimentos	232.187.259		232.187.259
100 - Recursos Ordinários	96.575.259		96.575.259
111 - Contribuição de Intervenção no Domínio Econômico - Combustíveis	17.000.000		17.000.000
148 - Operações de Crédito Externas - em Moeda	96.991.120		96.991.120
162 - Reforma Patrimonial - Alienação de Bens	21.620.880		21.620.880
6 - Amortização da Dívida	184.381.188		184.381.188
100 - Recursos Ordinários	184.381.188		184.381.188
9 - Reserva de Contingência	106.723.314		106.723.314
150 - Recursos Próprios Não-Financeiros	106.723.314		106.723.314
56201 - Empresa de Trens Urbanos de Porto Alegre S.A.	197.002.993	3.483.320	200.486.313
1 - Pessoal e Encargos Sociais	131.101.107		131.101.107
100 - Recursos Ordinários	80.526.648		80.526.648
111 - Contribuição de Intervenção no Domínio Econômico - Combustíveis	50.574.459		50.574.459
3 - Outras Despesas Correntes	61.501.886	3.483.320	64.985.206
100 - Recursos Ordinários	22.020.970		22.020.970
250 - Recursos Próprios Não-Financeiros	37.494.518	3.483.320	40.977.838
280 - Recursos Próprios Financeiros	1.986.398		1.986.398
4 - Investimentos	4.400.000		4.400.000
111 - Contribuição de Intervenção no Domínio Econômico - Combustíveis	3.717.877		3.717.877
250 - Recursos Próprios Não-Financeiros	682.123		682.123
56202 - Companhia Brasileira de Trens Urbanos	974.097.865	4.980.000	979.077.865
1 - Pessoal e Encargos Sociais	222.355.939		222.355.939
100 - Recursos Ordinários	97.897.200		97.897.200
111 - Contribuição de Intervenção no Domínio Econômico - Combustíveis	124.458.739		124.458.739
2 - Juros e Encargos da Dívida	76.475.139		76.475.139
100 - Recursos Ordinários	76.475.139		76.475.139
3 - Outras Despesas Correntes	171.751.629	4.980.000	176.731.629
100 - Recursos Ordinários	44.013.800		44.013.800
111 - Contribuição de Intervenção no Domínio Econômico - Combustíveis	56.692.025	4.980.000	61.672.025
250 - Recursos Próprios Não-Financeiros	66.643.108		66.643.108
280 - Recursos Próprios Financeiros	4.402.696		4.402.696
4 - Investimentos	126.168.245		126.168.245
111 - Contribuição de Intervenção no Domínio Econômico - Combustíveis	64.099.195		64.099.195
148 - Operações de Crédito Externas - em Moeda	61.229.050		61.229.050
250 - Recursos Próprios Não-Financeiros	740.000		740.000
280 - Recursos Próprios Financeiros	100.000		100.000
6 - Amortização da Dívida	377.346.913		377.346.913
100 - Recursos Ordinários	377.346.913		377.346.913
56901 - Fundo Nacional de Segurança e Educação do Trânsito	130.582.012		130.582.012
3 - Outras Despesas Correntes	64.473.562		64.473.562
174 - Taxas pelo Exercício do Poder de Polícia	64.473.562		64.473.562
9 - Reserva de Contingência	66.108.450		66.108.450
150 - Recursos Próprios Não-Financeiros	23.761.771		23.761.771
174 - Taxas pelo Exercício do Poder de Polícia	42.346.679		42.346.679
OUTROS ENCARGOS	1.205.835.760.750	1.593.386.963	1.207.429.147.713
1 - Pessoal e Encargos Sociais	4.054.153.883	1.566.813.190	5.620.967.073
100 - Recursos Ordinários	4.054.153.883	1.566.813.190	5.620.967.073
2 - Juros e Encargos da Dívida	108.193.811.081		108.193.811.081
144 - Títulos de Responsabilidade do Tesouro Nacional - Outras Aplicações	86.392.542.813		86.392.542.813
148 - Operações de Crédito Externas - em Moeda	76.844.335		76.844.335
159 - Recursos das Operações Oficiais de Crédito - Retorno de Refinanciamento de Dívidas de Médio e Longo Praz	216.332.906		216.332.906
171 - Recursos das Operações Oficiais de Crédito - Retorno de Operações de Crédito - BEA/BIB	787.056.115		787.056.115
173 - Recursos das Operações Oficiais de Crédito - Retorno de Operações de Crédito - Estados e Municípios	1.018.741.416		1.018.741.416
186 - Outras Receitas Originárias	231.263.026		231.263.026
188 - Remuneração das Disponibilidades do Tesouro Nacional	19.414.098.422		19.414.098.422
189 - Recursos das Operações Oficiais de Crédito - Retorno de Refinanciamento de Dívidas do Clube de Paris	56.932.048		56.932.048
3 - Outras Despesas Correntes	74.657.041.990	23.573.773	74.680.615.763
100 - Recursos Ordinários	1.135.106.497	23.573.773	1.158.680.270
101 - Transferências do Imposto sobre a Renda e sobre Produtos Industrializados	54.059.614.565		54.059.614.565
102 - Transferência do Imposto Territorial Rural	158.718.105		158.718.105
111 - Contribuição de Intervenção no Domínio Econômico - Combustíveis	1.953.790.671		1.953.790.671
113 - Contribuição do Salário-Educação	3.030.748.852		3.030.748.852

Quadro 7 - Despesas dos Orçamentos Fiscal e da Seguridade Social por Poder, Órgão, Unidade Orçamentária, Fontes de Recursos e Grupos de Natureza de Despesa

R\$ 1,00

LDO-2005, Anexo II, Inciso VII

Recursos de Todas as Fontes

Poder / Órgão	Fiscal	Seguridade Social	Total
GND / Fonte			
118 - Contribuições sobre Concursos de Prognósticos	39.921.920		39.921.920
119 - Imposto sobre Operações Financeiras - Ouro	3.327.224		3.327.224
134 - Compensações Financeiras pela Utilização de Recursos Hídricos	1.196.608.079		1.196.608.079
141 - Compensações Financeiras pela Exploração de Recursos Minerais	349.365.990		349.365.990
142 - Compensações Financeiras pela Exploração de Petróleo ou Gás Natural	8.495.707.310		8.495.707.310
144 - Títulos de Responsabilidade do Tesouro Nacional - Outras Aplicações	1.655.373.000		1.655.373.000
159 - Recursos das Operações Oficiais de Crédito - Retorno de Refinanciamento de Dívidas de Médio e Longo Praz	393.017.178		393.017.178
160 - Recursos das Operações Oficiais de Crédito	2.185.649.000		2.185.649.000
280 - Recursos Próprios Financeiros	93.599		93.599
4 - Investimentos	71.505.000		71.505.000
100 - Recursos Ordinários	71.505.000		71.505.000
5 - Inversões Financeiras	19.121.017.154	3.000.000	19.124.017.154
100 - Recursos Ordinários	7.258.771.463	3.000.000	7.261.771.463
111 - Contribuição de Intervenção no Domínio Econômico - Combustíveis	500.000.000		500.000.000
118 - Contribuições sobre Concursos de Prognósticos	274.839.998		274.839.998
135 - Cota-Parte do Adicional ao Frete para Renovação da Marinha Mercante	752.795.979		752.795.979
144 - Títulos de Responsabilidade do Tesouro Nacional - Outras Aplicações	5.938.091.147		5.938.091.147
148 - Operações de Crédito Externas - em Moeda	255.000.031		255.000.031
150 - Recursos Próprios Não-Financeiros	134.400.000		134.400.000
160 - Recursos das Operações Oficiais de Crédito	1.745.637.424		1.745.637.424
172 - Outras Contribuições Econômicas	28.349.781		28.349.781
180 - Recursos Próprios Financeiros	1.684.631.099		1.684.631.099
250 - Recursos Próprios Não-Financeiros	28.335.518		28.335.518
280 - Recursos Próprios Financeiros	520.164.714		520.164.714
6 - Amortização da Dívida	999.738.231.672		999.738.231.672
100 - Recursos Ordinários	15.792.905.119		15.792.905.119
129 - Recursos de Concessões e Permissões	259.000.000		259.000.000
143 - Títulos de Responsabilidade do Tesouro Nacional - Refinanciamento da Dívida Pública Mobiliária Federal	935.324.085.296		935.324.085.296
148 - Operações de Crédito Externas - em Moeda	3.815.170.000		3.815.170.000
152 - Resultado do Banco Central	3.202.000.000		3.202.000.000
159 - Recursos das Operações Oficiais de Crédito - Retorno de Refinanciamento de Dívidas de Médio e Longo Praz	18.113.248.273		18.113.248.273
171 - Recursos das Operações Oficiais de Crédito - Retorno de Operações de Crédito - BEA/BIB	3.194.086.346		3.194.086.346
173 - Recursos das Operações Oficiais de Crédito - Retorno de Operações de Crédito - Estados e Municípios	14.138.553.433		14.138.553.433
174 - Taxas pelo Exercício do Poder de Polícia	2.251.093		2.251.093
187 - Alienação de Títulos e Valores Mobiliários	637.537.197		637.537.197
188 - Remuneração das Disponibilidades do Tesouro Nacional	541.253.608		541.253.608
189 - Recursos das Operações Oficiais de Crédito - Retorno de Refinanciamento de Dívidas do Clube de Paris	555.735.937		555.735.937
197 - Dividendos - União	4.162.405.370		4.162.405.370
71000 - Encargos Financeiros da União	181.277.656.116		181.277.656.116
2 - Juros e Encargos da Dívida	108.193.811.081		108.193.811.081
144 - Títulos de Responsabilidade do Tesouro Nacional - Outras Aplicações	86.392.542.813		86.392.542.813
148 - Operações de Crédito Externas - em Moeda	76.844.335		76.844.335
159 - Recursos das Operações Oficiais de Crédito - Retorno de Refinanciamento de Dívidas de Médio e Longo Praz	216.332.906		216.332.906
171 - Recursos das Operações Oficiais de Crédito - Retorno de Operações de Crédito - BEA/BIB	787.056.115		787.056.115
173 - Recursos das Operações Oficiais de Crédito - Retorno de Operações de Crédito - Estados e Municípios	1.018.741.416		1.018.741.416
186 - Outras Receitas Originárias	231.263.026		231.263.026
188 - Remuneração das Disponibilidades do Tesouro Nacional	19.414.098.422		19.414.098.422
189 - Recursos das Operações Oficiais de Crédito - Retorno de Refinanciamento de Dívidas do Clube de Paris	56.932.048		56.932.048
3 - Outras Despesas Correntes	284.539.077		284.539.077
100 - Recursos Ordinários	239.622.830		239.622.830
159 - Recursos das Operações Oficiais de Crédito - Retorno de Refinanciamento de Dívidas de Médio e Longo Praz	44.916.247		44.916.247
5 - Inversões Financeiras	15.304.328		15.304.328
100 - Recursos Ordinários	15.304.328		15.304.328
6 - Amortização da Dívida	72.784.001.630		72.784.001.630
100 - Recursos Ordinários	15.792.905.119		15.792.905.119

Quadro 7 - Despesas dos Orçamentos Fiscal e da Seguridade Social por Poder, Órgão, Unidade Orçamentária, Fontes de Recursos e Grupos de Natureza de Despesa

R\$ 1,00

LDO-2005, Anexo II, Inciso VII

Recursos de Todas as Fontes

Poder / Órgão	Fiscal	Seguridade Social	Total
GND / Fonte			
129 - Recursos de Concessões e Permissões	259.000.000		259.000.000
143 - Títulos de Responsabilidade do Tesouro Nacional - Refinanciamento da Dívida Pública Mobiliária Federal	8.369.855.254		8.369.855.254
148 - Operações de Crédito Externas - em Moeda	3.815.170.000		3.815.170.000
152 - Resultado do Banco Central	3.202.000.000		3.202.000.000
159 - Recursos das Operações Oficiais de Crédito - Retorno de Refinanciamento de Dívidas de Médio e Longo Praz	18.113.248.273		18.113.248.273
171 - Recursos das Operações Oficiais de Crédito - Retorno de Operações de Crédito - BEA/BIB	3.194.086.346		3.194.086.346
173 - Recursos das Operações Oficiais de Crédito - Retorno de Operações de Crédito - Estados e Municípios	14.138.553.433		14.138.553.433
174 - Taxas pelo Exercício do Poder de Polícia	2.251.093		2.251.093
187 - Alienação de Títulos e Valores Mobiliários	637.537.197		637.537.197
188 - Remuneração das Disponibilidades do Tesouro Nacional	541.253.608		541.253.608
189 - Recursos das Operações Oficiais de Crédito - Retorno de Refinanciamento de Dívidas do Clube de Paris	555.735.937		555.735.937
197 - Dividendos - União	4.162.405.370		4.162.405.370
71101 - Recursos sob Supervisão do Ministério da Fazenda	181.277.656.116		181.277.656.116
2 - Juros e Encargos da Dívida	108.193.811.081		108.193.811.081
144 - Títulos de Responsabilidade do Tesouro Nacional - Outras Aplicações	86.392.542.813		86.392.542.813
148 - Operações de Crédito Externas - em Moeda	76.844.335		76.844.335
159 - Recursos das Operações Oficiais de Crédito - Retorno de Refinanciamento de Dívidas de Médio e Longo Praz	216.332.906		216.332.906
171 - Recursos das Operações Oficiais de Crédito - Retorno de Operações de Crédito - BEA/BIB	787.056.115		787.056.115
173 - Recursos das Operações Oficiais de Crédito - Retorno de Operações de Crédito - Estados e Municípios	1.018.741.416		1.018.741.416
186 - Outras Receitas Originárias	231.263.026		231.263.026
188 - Remuneração das Disponibilidades do Tesouro Nacional	19.414.098.422		19.414.098.422
189 - Recursos das Operações Oficiais de Crédito - Retorno de Refinanciamento de Dívidas do Clube de Paris	56.932.048		56.932.048
3 - Outras Despesas Correntes	284.539.077		284.539.077
100 - Recursos Ordinários	239.622.830		239.622.830
159 - Recursos das Operações Oficiais de Crédito - Retorno de Refinanciamento de Dívidas de Médio e Longo Praz	44.916.247		44.916.247
5 - Inversões Financeiras	15.304.328		15.304.328
100 - Recursos Ordinários	15.304.328		15.304.328
6 - Amortização da Dívida	72.784.001.630		72.784.001.630
100 - Recursos Ordinários	15.792.905.119		15.792.905.119
129 - Recursos de Concessões e Permissões	259.000.000		259.000.000
143 - Títulos de Responsabilidade do Tesouro Nacional - Refinanciamento da Dívida Pública Mobiliária Federal	8.369.855.254		8.369.855.254
148 - Operações de Crédito Externas - em Moeda	3.815.170.000		3.815.170.000
152 - Resultado do Banco Central	3.202.000.000		3.202.000.000
159 - Recursos das Operações Oficiais de Crédito - Retorno de Refinanciamento de Dívidas de Médio e Longo Praz	18.113.248.273		18.113.248.273
171 - Recursos das Operações Oficiais de Crédito - Retorno de Operações de Crédito - BEA/BIB	3.194.086.346		3.194.086.346
173 - Recursos das Operações Oficiais de Crédito - Retorno de Operações de Crédito - Estados e Municípios	14.138.553.433		14.138.553.433
174 - Taxas pelo Exercício do Poder de Polícia	2.251.093		2.251.093
187 - Alienação de Títulos e Valores Mobiliários	637.537.197		637.537.197
188 - Remuneração das Disponibilidades do Tesouro Nacional	541.253.608		541.253.608
189 - Recursos das Operações Oficiais de Crédito - Retorno de Refinanciamento de Dívidas do Clube de Paris	555.735.937		555.735.937
197 - Dividendos - União	4.162.405.370		4.162.405.370
73000 - Transferências a Estados, Distrito Federal e Municípios	73.974.391.190	1.590.386.963	75.564.778.153
1 - Pessoal e Encargos Sociais	4.054.153.883	1.566.813.190	5.620.967.073
100 - Recursos Ordinários	4.054.153.883	1.566.813.190	5.620.967.073
3 - Outras Despesas Correntes	69.848.732.307	23.573.773	69.872.306.080
100 - Recursos Ordinários	584.962.591	23.573.773	608.536.364
101 - Transferências do Imposto sobre a Renda e sobre Produtos Industrializados	54.059.614.565		54.059.614.565
102 - Transferência do Imposto Territorial Rural	158.718.105		158.718.105
111 - Contribuição de Intervenção no Domínio Econômico - Combustíveis	1.929.757.671		1.929.757.671
113 - Contribuição do Salário-Educação	3.030.748.852		3.030.748.852
118 - Contribuições sobre Concursos de Prognósticos	39.921.920		39.921.920

Quadro 7 - Despesas dos Orçamentos Fiscal e da Seguridade Social por Poder, Órgão, Unidade Orçamentária, Fontes de Recursos e Grupos de Natureza de Despesa

R\$ 1,00

LDO-2005, Anexo II, Inciso VII

Recursos de Todas as Fontes

Poder / Órgão	Fiscal	Seguridade Social	Total
GND / Fonte			
119 - Imposto sobre Operações Financeiras - Ouro	3.327.224		3.327.224
134 - Compensações Financeiras pela Utilização de Recursos Hídricos	1.196.608.079		1.196.608.079
141 - Compensações Financeiras pela Exploração de Recursos Minerais	349.365.990		349.365.990
142 - Compensações Financeiras pela Exploração de Petróleo ou Gás Natural	8.495.707.310		8.495.707.310
4 - Investimentos	71.505.000		71.505.000
100 - Recursos Ordinários	71.505.000		71.505.000
73101 - Recursos sob Supervisão do Ministério da Fazenda	818.192.873	1.033.956.488	1.852.149.361
1 - Pessoal e Encargos Sociais	677.586.197	1.028.202.715	1.705.788.912
100 - Recursos Ordinários	677.586.197	1.028.202.715	1.705.788.912
3 - Outras Despesas Correntes	140.606.676	5.753.773	146.360.449
100 - Recursos Ordinários	140.606.676	5.753.773	146.360.449
73104 - Recursos sob Supervisão do Ministério de Minas e Energia	10.041.681.379		10.041.681.379
3 - Outras Despesas Correntes	10.041.681.379		10.041.681.379
134 - Compensações Financeiras pela Utilização de Recursos Hídricos	1.196.608.079		1.196.608.079
141 - Compensações Financeiras pela Exploração de Recursos Minerais	349.365.990		349.365.990
142 - Compensações Financeiras pela Exploração de Petróleo ou Gás Natural	8.495.707.310		8.495.707.310
73107 - Recursos sob Supervisão do Ministério da Educação	3.030.748.852		3.030.748.852
3 - Outras Despesas Correntes	3.030.748.852		3.030.748.852
113 - Contribuição do Salário-Educação	3.030.748.852		3.030.748.852
73108 - Transferências Constitucionais - Recursos sob Supervisão do Ministério da Fazenda	56.151.417.565		56.151.417.565
3 - Outras Despesas Correntes	56.151.417.565		56.151.417.565
101 - Transferências do Imposto sobre a Renda e sobre Produtos Industrializados	54.059.614.565		54.059.614.565
102 - Transferência do Imposto Territorial Rural	158.718.105		158.718.105
111 - Contribuição de Intervenção no Domínio Econômico - Combustíveis	1.929.757.671		1.929.757.671
119 - Imposto sobre Operações Financeiras - Ouro	3.327.224		3.327.224
73109 - Recursos Sob Supervisão do Ministério do Esporte	39.921.920		39.921.920
3 - Outras Despesas Correntes	39.921.920		39.921.920
118 - Contribuições sobre Concursos de Prognósticos	39.921.920		39.921.920
73901 - Fundo Constitucional do Distrito Federal - FCDF	3.892.428.601	556.430.475	4.448.859.076
1 - Pessoal e Encargos Sociais	3.376.567.686	538.610.475	3.915.178.161
100 - Recursos Ordinários	3.376.567.686	538.610.475	3.915.178.161
3 - Outras Despesas Correntes	444.355.915	17.820.000	462.175.915
100 - Recursos Ordinários	444.355.915	17.820.000	462.175.915
4 - Investimentos	71.505.000		71.505.000
100 - Recursos Ordinários	71.505.000		71.505.000
74000 - Operações Oficiais de Crédito	23.629.483.432	3.000.000	23.632.483.432
3 - Outras Despesas Correntes	4.523.770.606		4.523.770.606
100 - Recursos Ordinários	310.521.076		310.521.076
111 - Contribuição de Intervenção no Domínio Econômico - Combustíveis	24.033.000		24.033.000
144 - Títulos de Responsabilidade do Tesouro Nacional - Outras Aplicações	1.655.373.000		1.655.373.000
159 - Recursos das Operações Oficiais de Crédito - Retorno de Refinanciamento de Dívidas de Médio e Longo Praz	348.100.931		348.100.931
160 - Recursos das Operações Oficiais de Crédito	2.185.649.000		2.185.649.000
280 - Recursos Próprios Financeiros	93.599		93.599
5 - Inversões Financeiras	19.105.712.826	3.000.000	19.108.712.826
100 - Recursos Ordinários	7.243.467.135	3.000.000	7.246.467.135
111 - Contribuição de Intervenção no Domínio Econômico - Combustíveis	500.000.000		500.000.000
118 - Contribuições sobre Concursos de Prognósticos	274.839.998		274.839.998
135 - Cota-Parte do Adicional ao Frete para Renovação da Marinha Mercante	752.795.979		752.795.979
144 - Títulos de Responsabilidade do Tesouro Nacional - Outras Aplicações	5.938.091.147		5.938.091.147
148 - Operações de Crédito Externas - em Moeda	255.000.031		255.000.031
150 - Recursos Próprios Não-Financeiros	134.400.000		134.400.000
160 - Recursos das Operações Oficiais de Crédito	1.745.637.424		1.745.637.424
172 - Outras Contribuições Econômicas	28.349.781		28.349.781
180 - Recursos Próprios Financeiros	1.684.631.099		1.684.631.099
250 - Recursos Próprios Não-Financeiros	28.335.518		28.335.518
280 - Recursos Próprios Financeiros	520.164.714		520.164.714
74101 - Recursos sob a Supervisão da Secretaria do Tesouro Nacional - Ministério da Fazenda	16.097.647.078		16.097.647.078
3 - Outras Despesas Correntes	4.213.155.931		4.213.155.931
111 - Contribuição de Intervenção no Domínio Econômico - Combustíveis	24.033.000		24.033.000
144 - Títulos de Responsabilidade do Tesouro Nacional - Outras Aplicações	1.655.373.000		1.655.373.000
159 - Recursos das Operações Oficiais de Crédito - Retorno de Refinanciamento de Dívidas de Médio e Longo Praz	348.100.931		348.100.931
160 - Recursos das Operações Oficiais de Crédito	2.185.649.000		2.185.649.000

Quadro 7 - Despesas dos Orçamentos Fiscal e da Seguridade Social por Poder, Órgão, Unidade Orçamentária, Fontes de Recursos e Grupos de Natureza de Despesa

R\$ 1,00

LDO-2005, Anexo II, Inciso VII

Recursos de Todas as Fontes

Poder / Órgão	Fiscal	Seguridade Social	Total
GND / Fonte			
5 - Inversões Financeiras	11.884.491.147		11.884.491.147
100 - Recursos Ordinários	3.700.762.576		3.700.762.576
111 - Contribuição de Intervenção no Domínio Econômico - Combustíveis	500.000.000		500.000.000
144 - Títulos de Responsabilidade do Tesouro Nacional - Outras Aplicações	5.938.091.147		5.938.091.147
160 - Recursos das Operações Oficiais de Crédito	1.745.637.424		1.745.637.424
74102 - Recursos sob Supervisão do Ministério da Fazenda	255.000.031		255.000.031
5 - Inversões Financeiras	255.000.031		255.000.031
148 - Operações de Crédito Externas - em Moeda	255.000.031		255.000.031
74201 - Recursos sob Supervisão da Superintendência de Seguros Privados/SUSEP - Ministério da Fazenda	1.003.475		1.003.475
5 - Inversões Financeiras	1.003.475		1.003.475
250 - Recursos Próprios Não-Financeiros	1.003.475		1.003.475
74202 - Recursos sob Supervisão da Agência Nacional de Saúde Suplementar/ANS - Ministério da Saúde		3.000.000	3.000.000
5 - Inversões Financeiras		3.000.000	3.000.000
100 - Recursos Ordinários		3.000.000	3.000.000
74203 - Recursos sob Supervisão do Instituto Nacional de Colonização e Reforma Agrária/INCRA - Min. do Desenv.	1.437.482.000		1.437.482.000
5 - Inversões Financeiras	1.437.482.000		1.437.482.000
100 - Recursos Ordinários	1.437.482.000		1.437.482.000
74901 - Recursos sob Supervisão do Fundo de Defesa da Economia Cafeeira/Funcafê - MAPA	1.249.016.115		1.249.016.115
5 - Inversões Financeiras	1.249.016.115		1.249.016.115
150 - Recursos Próprios Não-Financeiros	134.400.000		134.400.000
180 - Recursos Próprios Financeiros	1.114.616.115		1.114.616.115
74902 - Recursos sob Supervisão do Fundo de Financiamento ao Estudante do Ensino Superior/FIEES - Min. da Educ	1.065.000.000		1.065.000.000
3 - Outras Despesas Correntes	65.000.000		65.000.000
100 - Recursos Ordinários	65.000.000		65.000.000
5 - Inversões Financeiras	1.000.000.000		1.000.000.000
100 - Recursos Ordinários	467.096.871		467.096.871
118 - Contribuições sobre Concursos de Prognósticos	274.839.998		274.839.998
180 - Recursos Próprios Financeiros	258.063.131		258.063.131
74903 - Recursos sob Supervisão do Fundo Nacional de Desenvolvimento/FND - Ministério do Desenv., Ind. e Com.	513.096.074		513.096.074
3 - Outras Despesas Correntes	93.599		93.599
280 - Recursos Próprios Financeiros	93.599		93.599
5 - Inversões Financeiras	513.002.475		513.002.475
250 - Recursos Próprios Não-Financeiros	27.332.043		27.332.043
280 - Recursos Próprios Financeiros	485.670.432		485.670.432
74904 - Recursos sob Supervisão do Fundo da Marinha Mercante/FMM - Ministério dos Transportes	984.142.755		984.142.755
5 - Inversões Financeiras	984.142.755		984.142.755
135 - Cota-Parte do Adicional ao Frete para Renovação da Marinha Mercante	752.795.979		752.795.979
180 - Recursos Próprios Financeiros	231.346.776		231.346.776
74905 - Recursos sob Supervisão do Fundo para o Desenv. Tecnol. das Telecomunicações/FUNTEL - Min das Comunic	28.349.781		28.349.781
5 - Inversões Financeiras	28.349.781		28.349.781
172 - Outras Contribuições Econômicas	28.349.781		28.349.781
74906 - Recursos sob Supervisão do Fundo de Terras e da Reforma Agrária/Banco da Terra - Min. do Desenv. Agrár	427.178.000		427.178.000
5 - Inversões Financeiras	427.178.000		427.178.000
100 - Recursos Ordinários	346.572.923		346.572.923
180 - Recursos Próprios Financeiros	80.605.077		80.605.077
74907 - Recursos sob Supervisão do Ministério da Integração Nacional	1.537.073.841		1.537.073.841
3 - Outras Despesas Correntes	245.521.076		245.521.076
100 - Recursos Ordinários	245.521.076		245.521.076
5 - Inversões Financeiras	1.291.552.765		1.291.552.765
100 - Recursos Ordinários	1.291.552.765		1.291.552.765
74908 - Recursos sob Supervisão do Fundo Geral de Turismo/FUNGETUR - Ministério do Turismo	34.494.282		34.494.282
5 - Inversões Financeiras	34.494.282		34.494.282
280 - Recursos Próprios Financeiros	34.494.282		34.494.282
75000 - Refinanciamento da Dívida Pública Mobiliária Federal	926.954.230.042		926.954.230.042
6 - Amortização da Dívida	926.954.230.042		926.954.230.042
143 - Títulos de Responsabilidade do Tesouro Nacional - Refinanciamento da	926.954.230.042		926.954.230.042

Quadro 7 - Despesas dos Orçamentos Fiscal e da Seguridade Social por Poder, Órgão, Unidade Orçamentária, Fontes de Recursos e Grupos de Natureza de Despesa

R\$ 1,00

LDO-2005, Anexo II, Inciso VII

Recursos de Todas as Fontes

Poder / Órgão	Fiscal	Seguridade Social	Total
GND / Fonte			
<i>Dívida Pública Mobiliária Federal</i>			
75101 - Recursos sob Supervisão do Ministério da Fazenda	926.954.230.042		926.954.230.042
6 - Amortização da Dívida	926.954.230.042		926.954.230.042
143 - Títulos de Responsabilidade do Tesouro Nacional - Refinanciamento da Dívida Pública Mobiliária Federal	926.954.230.042		926.954.230.042
RESERVA DE CONTINGÊNCIA	5.578.600.000		5.578.600.000
9 - Reserva de Contingência	5.578.600.000		5.578.600.000
100 - Recursos Ordinários	5.578.600.000		5.578.600.000
90000 - Reserva de Contingência	5.578.600.000		5.578.600.000
9 - Reserva de Contingência	5.578.600.000		5.578.600.000
100 - Recursos Ordinários	5.578.600.000		5.578.600.000
Total	1.320.436.649.327	280.320.819.175	1.600.757.468.502

Despesas dos Orçamentos Fiscal e da Seguridade
Social por Função, Subfunção e Programa

Quadro 8A -Despesas dos Orçamentos Fiscal e da Seguridade Social por Função e Subfunção

R\$ 1,00

LDO-2005, Anexo II, Inciso VIII

Recursos de Todas as Fontes

Função	Fiscal	Seguridade Social	Total
01 Legislativa	4.147.438.841	103.152.300	4.250.591.141
02 Judiciária	11.474.706.878	200.260.319	11.674.967.197
03 Essencial à Justiça	2.620.542.577	18.666.400	2.639.208.977
04 Administração	10.372.257.304	217.665.337	10.589.922.641
05 Defesa Nacional	13.602.504.275	665.882.218	14.268.386.493
06 Segurança Pública	3.154.084.777	26.515.600	3.180.600.377
07 Relações Exteriores	1.393.352.899	60.496.020	1.453.848.919
08 Assistência Social		15.807.753.725	15.807.753.725
09 Previdência Social		180.185.763.551	180.185.763.551
10 Saúde		35.420.022.415	35.420.022.415
11 Trabalho	944.436.454	11.180.979.602	12.125.416.056
12 Educação	15.538.753.716	1.494.604.590	17.033.358.306
13 Cultura	387.034.573	5.874.330	392.908.903
14 Direitos da Cidadania	647.683.901	78.099.745	725.783.646
15 Urbanismo	827.174.845	8.526.320	835.701.165
16 Habitação	511.788.681		511.788.681
17 Saneamento	94.789.318		94.789.318
18 Gestão Ambiental	2.462.101.814	11.436.680	2.473.538.494
19 Ciência e Tecnologia	3.206.034.180	21.964.826	3.227.999.006
20 Agricultura	11.188.621.909	62.796.190	11.251.418.099
21 Organização Agrária	3.969.211.951	15.013.740	3.984.225.691
22 Indústria	1.413.168.061	11.487.800	1.424.655.861
23 Comércio e Serviços	3.200.306.674	328.040	3.200.634.714
24 Comunicações	692.661.735	35.089.960	727.751.695
25 Energia	763.210.772	3.051.140	766.261.912
26 Transporte	4.607.644.451	31.609.417	4.639.253.868
27 Desporto e Lazer	170.239.077	352.000	170.591.077
28 Encargos Especiais	1.209.675.227.879	3.902.587.499	1.216.577.815.378
99 Reserva de Contingência	13.371.871.785	7.750.839.411	21.122.511.196
Total	1.320.436.549.327	260.320.819.175	1.580.757.468.502

Subfunção	Fiscal	Seguridade Social	Total
031 Ação Legislativa	3.326.444.260		3.326.444.260
032 Controle Externo	462.848.062		462.848.062
061 Ação Judiciária	10.222.532.921		10.222.532.921
062 Defesa do Interesse Público no Processo Judiciário	1.329.190.530		1.329.190.530
091 Defesa da Ordem Jurídica	613.000		613.000
092 Representação Judicial e Extrajudicial	20.675.000	10.558.500	31.233.500
121 Planejamento e Orçamento	751.179.437	16.442.600	767.622.037
122 Administração Geral	26.781.097.311	6.677.361.688	33.458.458.999
123 Administração Financeira	99.287.044	106.167.350	205.454.394
124 Controle Interno	14.711.412	5.571.000	20.282.412
125 Normatização e Fiscalização	797.317.583	63.832.000	861.149.583
126 Tecnologia da Informação	1.570.896.741	742.128.757	2.313.025.498
127 Ordenamento Territorial	145.316.784		145.316.784
128 Formação de Recursos Humanos	732.676.806	217.770.605	950.447.411
129 Administração de Receitas	99.270.000	10.234.000	109.504.000
130 Administração de Concessões	25.490.764		25.490.764
131 Comunicação Social	310.853.940	124.381.344	435.235.284
151 Defesa Aérea	1.280.213.382		1.280.213.382
152 Defesa Naval	712.299.098		712.299.098
153 Defesa Terrestre	508.547.380		508.547.380
181 Policiamento	580.817.105		580.817.105
182 Defesa Civil	28.287.000		28.287.000
183 Informação e Inteligência	140.740.464	96.980.000	237.720.464
211 Relações Diplomáticas	577.344.222		577.344.222
212 Cooperação Internacional	300.689.235	64.079.000	364.768.235
241 Assistência ao Idoso		3.574.670.621	3.574.670.621
242 Assistência ao Portador de Deficiência		5.084.557.946	5.084.557.946
243 Assistência à Criança e ao Adolescente	500.000	966.570.517	967.070.517
244 Assistência Comunitária	55.916.000	363.007.000	418.923.000
271 Previdência Básica		135.900.319.504	135.900.319.504
272 Previdência do Regime Estatutário		40.427.325.649	40.427.325.649
273 Previdência Complementar	142.381.491	10.105.775	152.487.266
274 Previdência Especial		865.572.671	865.572.671

Quadro 8A -Despesas dos Orçamentos Fiscal e da Seguridade Social por Função e Subfunção

R\$ 1,00

LDO-2005, Anexo II, Inciso VIII

Recursos de Todas as Fontes

Subfunção	Fiscal	Seguridade Social	Total
301 Atenção Básica		6.347.618.503	6.347.618.503
302 Assistência Hospitalar e Ambulatorial		18.049.308.910	18.049.308.910
303 Suporte Profilático e Terapêutico	34.194.409	3.206.686.751	3.240.881.160
304 Vigilância Sanitária		211.232.001	211.232.001
305 Vigilância Epidemiológica		2.034.806.000	2.034.806.000
306 Alimentação e Nutrição	1.629.534.522	1.412.024.082	3.041.558.604
331 Proteção e Benefícios ao Trabalhador	410.819.442	10.736.949.888	11.147.769.330
332 Relações de Trabalho	513.200	7.000.000	7.513.200
333 Empregabilidade	186.025.739	197.933.009	383.958.748
334 Fomento ao Trabalho	9.645.927	500.000	10.145.927
361 Ensino Fundamental	1.317.356.473		1.317.356.473
362 Ensino Médio	290.065.904		290.065.904
363 Ensino Profissional	1.019.785.876		1.019.785.876
364 Ensino Superior	8.701.071.342	119.928.312	8.820.999.654
365 Educação Infantil	226.869.003	26.034.480	252.903.483
366 Educação de Jovens e Adultos	652.951.247		652.951.247
367 Educação Especial	69.268.788		69.268.788
391 Patrimônio Histórico, Artístico e Arqueológico	89.663.431		89.663.431
392 Difusão Cultural	176.273.309		176.273.309
421 Custódia e Reintegração Social	239.856.500		239.856.500
422 Direitos Individuais, Coletivos e Difusos	89.214.680	10.980.357	100.195.037
423 Assistência aos Povos Indígenas	61.327.000	4.285.000	65.612.000
451 Infra-Estrutura Urbana	192.921.975		192.921.975
452 Serviços Urbanos	19.724.388		19.724.388
453 Transportes Coletivos Urbanos	423.069.307		423.069.307
482 Habitação Urbana	90.339.522		90.339.522
511 Saneamento Básico Rural	2.955.000	174.933.808	177.888.808
512 Saneamento Básico Urbano	98.285.317	561.406.000	659.691.317
541 Preservação e Conservação Ambiental	187.457.030	4.414.000	191.871.030
542 Controle Ambiental	104.288.027		104.288.027
543 Recuperação de Áreas Degradadas	23.313.434		23.313.434
544 Recursos Hídricos	1.324.429.715		1.324.429.715
545 Meteorologia	3.703.900		3.703.900
571 Desenvolvimento Científico	356.513.162	183.538.500	540.051.662
572 Desenvolvimento Tecnológico e Engenharia	1.382.432.660	66.050.000	1.448.482.660
573 Difusão do Conhecimento Científico e Tecnológico	160.830.503	22.243.999	183.074.502
601 Promoção da Produção Vegetal	1.277.214.429		1.277.214.429
602 Promoção da Produção Animal	20.010.541		20.010.541
603 Defesa Sanitária Vegetal	18.392.000		18.392.000
604 Defesa Sanitária Animal	74.310.000		74.310.000
605 Abastecimento	2.054.069.924	192.000.000	2.246.069.924
606 Extensão Rural	71.551.407		71.551.407
607 Irrigação	198.773.613		198.773.613
631 Reforma Agrária	1.242.119.148		1.242.119.148
661 Promoção Industrial	1.026.537.401		1.026.537.401
662 Produção Industrial	408.393.703		408.393.703
663 Mineração	86.989.300		86.989.300
664 Propriedade Industrial	8.310.364		8.310.364
665 Normalização e Qualidade	223.565.618	14.763.000	238.328.618
691 Promoção Comercial	77.868.707		77.868.707
692 Comercialização	200.000		200.000
693 Comércio Exterior	15.601.806		15.601.806
694 Serviços Financeiros	251.687.859		251.687.859
695 Turismo	217.872.916		217.872.916
721 Comunicações Postais	423.500		423.500
722 Telecomunicações	190.319.730		190.319.730
751 Conservação de Energia	133.444		133.444
752 Energia Elétrica	107.912.584		107.912.584
753 Petróleo	19.705.879		19.705.879
781 Transporte Aéreo	250.401.191		250.401.191
782 Transporte Rodoviário	2.431.340.179		2.431.340.179
783 Transporte Ferroviário	105.330.000		105.330.000
784 Transporte Hidroviário	219.772.277		219.772.277
811 Desporto de Rendimento	72.100.000		72.100.000
812 Desporto Comunitário	65.921.129		65.921.129
813 Lazer	28.604.660		28.604.660
841 Refinanciamento da Dívida Interna	885.756.773.009		885.756.773.009

Quadro 8A -Despesas dos Orçamentos Fiscal e da Seguridade Social por Função e Subfunção

R\$ 1,00

LDO-2005, Anexo II, Inciso VIII

Recursos de Todas as Fontes

Subfunção	Fiscal	Seguridade Social	Total
842 Refinanciamento da Dívida Externa	41.197.457.033		41.197.457.033
843 Serviço da Dívida Interna	141.544.070.555	2.526.203	141.546.596.758
844 Serviço da Dívida Externa	45.179.347.399	611.021.906	45.790.369.305
845 Transferências	74.071.296.392	7.181.873.475	81.253.169.867
846 Outros Encargos Especiais	37.957.762.142	5.862.285.053	43.820.047.195
999 Reserva de Contingência	13.371.671.785	7.750.839.411	21.122.511.196
Total	1.320.436.649.327	260.320.819.175	1.580.757.468.502

Quadro 8B - Despesa dos Orçamentos Fiscal e da Seguridade Social segundo a Função detalhada por Subfunção

R\$ 1,00

LDO 2005, Anexo II, Inciso VIII

Recursos de Todas as Fontes

Função / Subfunção		Fiscal	Seguridade Social	Total
01	Legislativa	4.147.438.641	103.152.300	4.250.591.141
031	Ação Legislativa	3.326.444.260		3.326.444.260
032	Controle Externo	462.848.062		462.848.062
122	Administração Geral	134.968.464		134.968.464
126	Tecnologia da Informação	48.840.645		48.840.645
128	Formação de Recursos Humanos	11.526.084		11.526.084
131	Comunicação Social	13.550.000		13.550.000
212	Cooperação Internacional	2.683.890		2.683.890
301	Atenção Básica		87.152.300	87.152.300
302	Assistência Hospitalar e Ambulatorial		16.000.000	16.000.000
306	Alimentação e Nutrição	132.025.315		132.025.315
331	Proteção e Benefícios ao Trabalhador	2.042.000		2.042.000
364	Ensino Superior	2.000.000		2.000.000
365	Educação Infantil	10.110.121		10.110.121
846	Outros Encargos Especiais	400.000		400.000
02	Judiciária	11.474.706.878	200.260.319	11.674.967.197
061	Ação Judiciária	10.222.532.921		10.222.532.921
062	Defesa do Interesse Público no Processo Judiciário	3.589.958		3.589.958
122	Administração Geral	500.000.000		500.000.000
126	Tecnologia da Informação	224.889.519		224.889.519
128	Formação de Recursos Humanos	30.590.669		30.590.669
131	Comunicação Social	12.219.984		12.219.984
301	Atenção Básica		200.260.319	200.260.319
306	Alimentação e Nutrição	365.469.735		365.469.735
331	Proteção e Benefícios ao Trabalhador	15.546.531		15.546.531
365	Educação Infantil	61.488.468		61.488.468
722	Telecomunicações	7.770.000		7.770.000
03	Essencial à Justiça	2.620.542.577	18.666.400	2.639.208.977
062	Defesa do Interesse Público no Processo Judiciário	1.324.862.222		1.324.862.222
091	Defesa da Ordem Jurídica	613.000		613.000
092	Representação Judicial e Extrajudicial	19.200.000		19.200.000
122	Administração Geral	1.173.886.559		1.173.886.559
125	Normalização e Fiscalização	8.960.000		8.960.000
126	Tecnologia da Informação	3.908.100		3.908.100
128	Formação de Recursos Humanos	4.465.264		4.465.264
131	Comunicação Social	900.000		900.000
301	Atenção Básica		18.666.400	18.666.400
306	Alimentação e Nutrição	62.539.032		62.539.032
331	Proteção e Benefícios ao Trabalhador	4.711.300		4.711.300
365	Educação Infantil	6.823.100		6.823.100
422	Direitos Individuais, Coletivos e Difusos	9.524.000		9.524.000
571	Desenvolvimento Científico	150.000		150.000
04	Administração	10.372.257.304	217.665.337	10.589.922.641
092	Representação Judicial e Extrajudicial	1.475.000		1.475.000
121	Planejamento e Orçamento	55.969.654		55.969.654
122	Administração Geral	6.186.304.789		6.186.304.789
123	Administração Financeira	34.287.044		34.287.044
124	Controle Interno	14.711.412		14.711.412
125	Normalização e Fiscalização	419.907.443		419.907.443
126	Tecnologia da Informação	707.573.568		707.573.568
127	Ordenamento Territorial	6.627.928		6.627.928
128	Formação de Recursos Humanos	53.508.675		53.508.675
129	Administração de Receitas	77.270.000		77.270.000
130	Administração de Concessões	60.000		60.000
131	Comunicação Social	201.978.447		201.978.447
183	Informação e Inteligência	82.466.350		82.466.350
212	Cooperação Internacional	8.422.543		8.422.543
273	Previdência Complementar	50.281.309		50.281.309
301	Atenção Básica		90.989.199	90.989.199
303	Suporte Profilático e Terapêutico	5.551.567		5.551.567
306	Alimentação e Nutrição	122.891.309		122.891.309
331	Proteção e Benefícios ao Trabalhador	34.462.793		34.462.793
364	Ensino Superior	674.682		674.682
365	Educação Infantil	13.134.233		13.134.233
391	Patrimônio Histórico, Artístico e Arqueológico	961.956		961.956
422	Direitos Individuais, Coletivos e Difusos	888.050		888.050
571	Desenvolvimento Científico	30.166.993		30.166.993

Quadro 8B - Despesa dos Orçamentos Fiscal e da Seguridade Social segundo a Função detalhada por Subfunção

R\$ 1,00

LDO-2005, Anexo II, Inciso VIII

Recursos de Todas as Fontes

Função / Subfunção	Fiscal	Seguridade Social	Total
573 Difusão do Conhecimento Científico e Tecnológico	5.157.685		5.157.685
694 Serviços Financeiros	114.325.579		114.325.579
722 Telecomunicações	70.881.901		70.881.901
845 Transferências	13.400.000		13.400.000
846 Outros Encargos Especiais	2.058.914.496	126.676.138	2.185.590.634
05 Defesa Nacional	13.602.504.275	665.882.218	14.268.386.493
122 Administração Geral	9.715.636.387	50.728.292	9.766.364.679
125 Normatização e Fiscalização	24.811.298		24.811.298
126 Tecnologia da Informação	46.696.751		46.696.751
128 Formação de Recursos Humanos	77.605.925		77.605.925
151 Defesa Aérea	1.280.213.382		1.280.213.382
152 Defesa Naval	712.299.098		712.299.098
153 Defesa Terrestre	508.547.380		508.547.380
183 Informação e Inteligência	4.710.528		4.710.528
212 Cooperação Internacional	14.616.346		14.616.346
244 Assistência Comunitária	52.416.000		52.416.000
301 Atenção Básica		27.021.297	27.021.297
302 Assistência Hospitalar e Ambulatorial		577.934.929	577.934.929
303 Suporte Profilático e Terapêutico		3.714.250	3.714.250
306 Alimentação e Nutrição	452.272.329	4.305.451	456.577.780
331 Proteção e Benefícios ao Trabalhador	176.695.516	1.783.199	178.478.715
333 Empregabilidade	13.300.000		13.300.000
361 Ensino Fundamental	1.864.060		1.864.060
362 Ensino Médio	1.669.331		1.669.331
364 Ensino Superior	13.836.159		13.836.159
365 Educação Infantil	60.939.002	394.800	61.333.802
366 Educação de Jovens e Adultos	200.000		200.000
391 Patrimônio Histórico, Artístico e Arqueológico	2.454.361		2.454.361
422 Direitos Individuais, Coletivos e Difusos	17.001		17.001
451 Infra-Estrutura Urbana	1.500.000		1.500.000
482 Habitação Urbana	13.000.000		13.000.000
542 Controle Ambiental	40.000		40.000
545 Meteorologia	1.253.900		1.253.900
571 Desenvolvimento Científico	22.621.845		22.621.845
572 Desenvolvimento Tecnológico e Engenharia	98.583.564		98.583.564
661 Promoção Industrial	700.000		700.000
662 Produção Industrial	1.500.000		1.500.000
691 Promoção Comercial	3.482.999		3.482.999
722 Telecomunicações	26.123.385		26.123.385
752 Energia Elétrica	74.921		74.921
781 Transporte Aéreo	250.401.191		250.401.191
782 Transporte Rodoviário	549.032		549.032
784 Transporte Hidroviário	6.878.045		6.878.045
845 Transferências	13.294.539		13.294.539
846 Outros Encargos Especiais	1.700.000		1.700.000
06 Segurança Pública	3.154.084.777	26.515.600	3.180.600.377
122 Administração Geral	2.252.442.409		2.252.442.409
125 Normatização e Fiscalização	1.000.000		1.000.000
126 Tecnologia da Informação	91.700.000		91.700.000
128 Formação de Recursos Humanos	77.613.624		77.613.624
131 Comunicação Social	170.000		170.000
181 Policiamento	579.765.485		579.765.485
182 Defesa Civil	27.650.000		27.650.000
183 Informação e Inteligência	52.869.235		52.869.235
212 Cooperação Internacional	3.254.724		3.254.724
301 Atenção Básica		26.515.600	26.515.600
306 Alimentação e Nutrição	38.829.516		38.829.516
331 Proteção e Benefícios ao Trabalhador	13.717.689		13.717.689
365 Educação Infantil	11.222.095		11.222.095
422 Direitos Individuais, Coletivos e Difusos	50.000		50.000
572 Desenvolvimento Tecnológico e Engenharia	3.800.000		3.800.000
07 Relações Exteriores	1.393.352.899	60.496.020	1.453.848.919
122 Administração Geral	568.230.908		568.230.908
126 Tecnologia da Informação	1.320.000		1.320.000
128 Formação de Recursos Humanos	4.238.300		4.238.300
211 Relações Diplomáticas	577.344.222		577.344.222
212 Cooperação Internacional	196.500.000		196.500.000

Quadro 8B - Despesa dos Orçamentos Fiscal e da Seguridade Social segundo a Função detalhada por Subfunção

R\$ 1,00

LDO-2005, Anexo II, Inaso VIII

Recursos de Todas as Fontes

Função / Subfunção	Fiscal	Seguridade Social	Total
301 Atenção Básica		60.496.020	60.496.020
306 Alimentação e Nutrição	3.178.440		3.178.440
331 Proteção e Benefícios ao Trabalhador	1.201.530		1.201.530
365 Educação Infantil	296.400		296.400
392 Difusão Cultural	21.500.000		21.500.000
573 Difusão do Conhecimento Científico e Tecnológico	4.043.099		4.043.099
691 Promoção Comercial	14.400.000		14.400.000
845 Transferências	1.100.000		1.100.000
08 Assistência Social		15.807.753.725	15.807.753.725
121 Planejamento e Orçamento		5.400.000	5.400.000
122 Administração Geral		51.768.511	51.768.511
123 Administração Financeira		17.975.749	17.975.749
125 Normalização e Fiscalização		2.700.000	2.700.000
126 Tecnologia da Informação		25.573.202	25.573.202
128 Formação de Recursos Humanos		6.328.070	6.328.070
131 Comunicação Social		10.000.000	10.000.000
241 Assistência ao Idoso		3.574.151.500	3.574.151.500
242 Assistência ao Portador de Deficiência		5.084.357.946	5.084.357.946
243 Assistência à Criança e ao Adolescente		901.655.363	901.655.363
244 Assistência Comunitária		363.007.000	363.007.000
301 Atenção Básica		308.880	308.880
306 Alimentação e Nutrição		427.680	427.680
331 Proteção e Benefícios ao Trabalhador		252.016	252.016
365 Educação Infantil		114.000	114.000
511 Saneamento Básico Rural		77.433.808	77.433.808
605 Abastecimento		192.000.000	192.000.000
845 Transferências		5.494.300.000	5.494.300.000
09 Previdência Social		180.185.763.551	180.185.763.551
092 Representação Judicial e Extrajudicial		10.558.500	10.558.500
121 Planejamento e Orçamento		2.863.500	2.863.500
122 Administração Geral		2.232.066.315	2.232.066.315
125 Normalização e Fiscalização		40.020.000	40.020.000
126 Tecnologia da Informação		428.836.555	428.836.555
128 Formação de Recursos Humanos		19.925.110	19.925.110
129 Administração de Receitas		10.234.000	10.234.000
131 Comunicação Social		5.200.000	5.200.000
212 Cooperação Internacional		379.000	379.000
271 Previdência Básica		135.900.319.504	135.900.319.504
272 Previdência do Regime Estatutário		40.427.325.649	40.427.325.649
273 Previdência Complementar		3.597.000	3.597.000
274 Previdência Especial		865.572.671	865.572.671
301 Atenção Básica		111.739.000	111.739.000
306 Alimentação e Nutrição		69.274.247	69.274.247
331 Proteção e Benefícios ao Trabalhador		31.279.000	31.279.000
365 Educação Infantil		9.784.000	9.784.000
571 Desenvolvimento Científico		1.526.500	1.526.500
665 Normalização e Qualidade		14.763.000	14.763.000
845 Transferências		500.000	500.000
10 Saúde		35.420.022.415	35.420.022.415
121 Planejamento e Orçamento		8.179.100	8.179.100
122 Administração Geral		4.201.380.862	4.201.380.862
124 Controle Interno		5.571.000	5.571.000
125 Normalização e Fiscalização		20.855.000	20.855.000
126 Tecnologia da Informação		195.119.000	195.119.000
128 Formação de Recursos Humanos		186.471.000	186.471.000
131 Comunicação Social		104.859.000	104.859.000
183 Informação e Inteligência		96.980.000	96.980.000
212 Cooperação Internacional		63.700.000	63.700.000
273 Previdência Complementar		6.508.775	6.508.775
301 Atenção Básica		5.484.249.734	5.484.249.734
302 Assistência Hospitalar e Ambulatorial		17.128.722.910	17.128.722.910
303 Suporte Profilático e Terapêutico		3.201.471.999	3.201.471.999
304 Vigilância Sanitária		211.232.001	211.232.001
305 Vigilância Epidemiológica		2.034.806.000	2.034.806.000
306 Alimentação e Nutrição		198.016.705	198.016.705
331 Proteção e Benefícios ao Trabalhador		70.963.650	70.963.650
364 Ensino Superior		109.725.000	109.725.000

Quadro 8B - Despesa dos Orçamentos Fiscal e da Seguridade Social segundo a Função detalhada por Subfunção

R\$ 1,00

LDO-2005, Anexo II, Inciso VIII

Recursos de Todas as Fontes

Função / Subfunção	Fiscal	Seguridade Social	Total
365 Educação Infantil		15.741.680	15.741.680
422 Direitos Individuais, Coletivos e Difusos		10.000.000	10.000.000
423 Assistência aos Povos Indígenas		4.285.000	4.285.000
511 Saneamento Básico Rural		97.500.000	97.500.000
512 Saneamento Básico Urbano		561.406.000	561.406.000
541 Preservação e Conservação Ambiental		4.414.000	4.414.000
571 Desenvolvimento Científico		175.927.000	175.927.000
572 Desenvolvimento Tecnológico e Engenharia		66.050.000	66.050.000
573 Difusão do Conhecimento Científico e Tecnológico		22.243.999	22.243.999
845 Transferências		1.130.643.000	1.130.643.000
846 Outros Encargos Especiais		3.000.000	3.000.000
11 Trabalho	944.436.454	11.180.979.602	12.125.416.056
122 Administração Geral	709.380.029	138.306.566	847.686.595
123 Administração Financeira		88.191.601	88.191.601
125 Normalização e Fiscalização	20.972.485	257.000	21.229.485
126 Tecnologia da Informação	100.000	92.400.000	92.500.000
128 Formação de Recursos Humanos	5.489.950		5.489.950
131 Comunicação Social	1.710.288	3.872.953	5.583.241
212 Cooperação Internacional	117.200		117.200
301 Atenção Básica		13.761.450	13.761.450
306 Alimentação e Nutrição	12.380.845		12.380.845
331 Proteção e Benefícios ao Trabalhador	4.194.252	10.632.672.023	10.636.866.275
332 Relações de Trabalho	513.200	7.000.000	7.513.200
333 Empregabilidade	172.725.739	197.933.009	370.658.748
334 Fomento ao Trabalho	9.430.927	500.000	9.930.927
365 Educação Infantil	1.542.492		1.542.492
422 Direitos Individuais, Coletivos e Difusos	1.841.936		1.841.936
571 Desenvolvimento Científico	1.210.000	6.085.000	7.295.000
573 Difusão do Conhecimento Científico e Tecnológico	979.375		979.375
665 Normalização e Qualidade	934.000		934.000
845 Transferências	906.536		906.536
846 Outros Encargos Especiais	7.200		7.200
12 Educação	15.538.753.716	1.494.604.590	17.033.358.306
121 Planejamento e Orçamento	474.226.580		474.226.580
122 Administração Geral	335.552.250	533.250	336.085.500
123 Administração Financeira	65.000.000		65.000.000
126 Tecnologia da Informação	130.206.632		130.206.632
128 Formação de Recursos Humanos	78.530.718		78.530.718
129 Administração de Receitas	22.000.000		22.000.000
131 Comunicação Social	12.150.000		12.150.000
212 Cooperação Internacional	14.414.968		14.414.968
243 Assistência à Criança e ao Adolescente		2.923.325	2.923.325
301 Atenção Básica		12.793.131	12.793.131
302 Assistência Hospitalar e Ambulatorial		326.651.071	326.651.071
303 Suporte Profilático e Terapêutico		1.500.502	1.500.502
306 Alimentação e Nutrição	285.430.753	1.139.999.999	1.425.430.752
331 Proteção e Benefícios ao Trabalhador	100.132.758		100.132.758
361 Ensino Fundamental	1.315.492.413		1.315.492.413
362 Ensino Médio	288.396.573		288.396.573
363 Ensino Profissional	1.001.078.392		1.001.078.392
364 Ensino Superior	8.675.167.566	10.203.312	8.685.370.878
365 Educação Infantil	46.114.570		46.114.570
366 Educação de Jovens e Adultos	630.249.735		630.249.735
367 Educação Especial	69.268.788		69.268.788
391 Patrimônio Histórico, Artístico e Arqueológico	540.492		540.492
392 Difusão Cultural	50.323.721		50.323.721
422 Direitos Individuais, Coletivos e Difusos	24.069.000		24.069.000
571 Desenvolvimento Científico	67.642.936		67.642.936
572 Desenvolvimento Tecnológico e Engenharia	1.323.600		1.323.600
573 Difusão do Conhecimento Científico e Tecnológico	78.620.058		78.620.058
813 Lazer	28.604.660		28.604.660
846 Outros Encargos Especiais	1.744.216.553		1.744.216.553
13 Cultura	387.034.573	5.874.330	392.908.903
121 Planejamento e Orçamento	7.258.025		7.258.025
122 Administração Geral	172.141.128		172.141.128
125 Normalização e Fiscalização	2.360.250		2.360.250
128 Formação de Recursos Humanos	9.091.817		9.091.817

Quadro 8B - Despesa dos Orçamentos Fiscal e da Seguridade Social segundo a Função detalhada por Subfunção R\$ 1,00

LDO-2005, Anexo II, Inciso VIII

Recursos de Todas as Fontes

Função / Subfunção	Fiscal	Seguridade Social	Total
131 Comunicação Social	190.240		190.240
212 Cooperação Internacional	795.821		795.821
301 Atenção Básica		5.874.330	5.874.330
306 Alimentação e Nutrição	4.216.212		4.216.212
331 Proteção e Benefícios ao Trabalhador	2.392.428		2.392.428
365 Educação Infantil	433.945		433.945
391 Patrimônio Histórico, Artístico e Arqueológico	80.562.361		80.562.361
392 Difusão Cultural	102.233.027		102.233.027
422 Direitos Individuais, Coletivos e Difusos	127.319		127.319
662 Produção Industrial	4.642.000		4.642.000
691 Promoção Comercial	560.000		560.000
845 Transferências	30.000		30.000
14 Direitos da Cidadania	647.683.901	78.099.745	725.783.646
062 Defesa do Interesse Público no Processo Judiciário	738.350		738.350
122 Administração Geral	241.797.574	2.577.892	244.375.466
125 Normalização e Fiscalização	6.280.000		6.280.000
126 Tecnologia da Informação	1.510.017	200.000	1.710.017
128 Formação de Recursos Humanos	14.744.901	5.046.425	19.791.326
131 Comunicação Social	2.440.995	449.391	2.890.386
241 Assistência ao Idoso		519.121	519.121
242 Assistência ao Portador de Deficiência		200.000	200.000
243 Assistência à Criança e ao Adolescente	500.000	61.991.829	62.491.829
244 Assistência Comunitária	3.500.000		3.500.000
301 Atenção Básica		6.134.730	6.134.730
306 Alimentação e Nutrição	7.329.298		7.329.298
331 Proteção e Benefícios ao Trabalhador	1.591.790		1.591.790
365 Educação Infantil	1.515.060		1.515.060
366 Educação de Jovens e Adultos	7.500.000		7.500.000
421 Custódia e Reintegração Social	239.856.500		239.856.500
422 Direitos Individuais, Coletivos e Difusos	51.697.374	980.357	52.677.731
423 Assistência aos Povos Indígenas	61.027.000		61.027.000
541 Preservação e Conservação Ambiental	250.000		250.000
571 Desenvolvimento Científico	1.255.042		1.255.042
845 Transferências	4.150.000		4.150.000
15 Urbanismo	827.174.845	8.526.320	835.701.165
121 Planejamento e Orçamento	19.829.449		19.829.449
122 Administração Geral	60.301.416		60.301.416
125 Normalização e Fiscalização	439.000		439.000
126 Tecnologia da Informação	43.972.623		43.972.623
128 Formação de Recursos Humanos	6.355.329		6.355.329
131 Comunicação Social	19.370.028		19.370.028
273 Previdência Complementar	4.934.670		4.934.670
301 Atenção Básica		8.526.320	8.526.320
306 Alimentação e Nutrição	17.188.046		17.188.046
331 Proteção e Benefícios ao Trabalhador	2.577.891		2.577.891
365 Educação Infantil	999.300		999.300
451 Infra-Estrutura Urbana	181.823.876		181.823.876
452 Serviços Urbanos	19.524.388		19.524.388
453 Transportes Coletivos Urbanos	423.069.307		423.069.307
482 Habitação Urbana	26.789.522		26.789.522
16 Habitação	511.788.681		511.788.681
122 Administração Geral	620.582		620.582
126 Tecnologia da Informação	300.000		300.000
212 Cooperação Internacional	200.000		200.000
451 Infra-Estrutura Urbana	9.478.099		9.478.099
452 Serviços Urbanos	200.000		200.000
482 Habitação Urbana	50.550.000		50.550.000
665 Normalização e Qualidade	440.000		440.000
846 Outros Encargos Especiais	450.000.000		450.000.000
17 Saneamento	94.789.318		94.789.318
512 Saneamento Básico Urbano	94.789.318		94.789.318
18 Gestão Ambiental	2.462.101.814	11.436.630	2.473.538.494
121 Planejamento e Orçamento	11.078.705		11.078.705
122 Administração Geral	668.470.535		668.470.535
125 Normalização e Fiscalização	30.518.527		30.518.527
126 Tecnologia da Informação	15.289.106		15.289.106
127 Ordenamento Territorial	2.871.496		2.871.496

Quadro 8B - Despesa dos Orçamentos Fiscal e da Seguridade Social segundo a Função detalhada por Subfunção

R\$ 1,00

LDO-2005, Anexo II, Inciso VIII

Recursos de Todas as Fontes

Função / Subfunção	Fiscal	Seguridade Social	Total
128 Formação de Recursos Humanos	18.791.165		18.791.165
131 Comunicação Social	3.389.038		3.389.038
181 Policiamento	1.051.620		1.051.620
212 Cooperação Internacional	4.674.105		4.674.105
301 Atenção Básica		11.436.680	11.436.680
306 Alimentação e Nutrição	9.302.637		9.302.637
331 Proteção e Benefícios ao Trabalhador	1.959.757		1.959.757
334 Fomento ao Trabalho	215.000		215.000
365 Educação Infantil	1.568.005		1.568.005
391 Patrimônio Histórico, Artístico e Arqueológico	134.501		134.501
392 Difusão Cultural	2.216.561		2.216.561
423 Assistência aos Povos Indígenas	300.000		300.000
511 Saneamento Básico Rural	2.955.000		2.955.000
512 Saneamento Básico Urbano	3.495.999		3.495.999
541 Preservação e Conservação Ambiental	186.057.030		186.057.030
542 Controle Ambiental	55.990.335		55.990.335
543 Recuperação de Áreas Degradadas	23.313.434		23.313.434
544 Recursos Hídricos	1.324.429.715		1.324.429.715
571 Desenvolvimento Científico	1.274.024		1.274.024
572 Desenvolvimento Tecnológico e Engenharia	195.296		195.296
573 Difusão do Conhecimento Científico e Tecnológico	6.694.093		6.694.093
601 Promoção da Produção Vegetal	7.811.915		7.811.915
606 Extensão Rural	1.268.000		1.268.000
631 Reforma Agrária	75.000.000		75.000.000
695 Turismo	1.786.215		1.786.215
19 Ciência e Tecnologia	3.206.034.180	21.964.826	3.227.999.006
121 Planejamento e Orçamento	6.425.000		6.425.000
122 Administração Geral	756.412.763		756.412.763
125 Normatização e Fiscalização	5.308.000		5.308.000
126 Tecnologia da Informação	33.829.186		33.829.186
128 Formação de Recursos Humanos	76.497.285		76.497.285
131 Comunicação Social	5.000.000		5.000.000
182 Defesa Civil	637.000		637.000
212 Cooperação Internacional	14.560.532		14.560.532
273 Previdência Complementar	5.327.465		5.327.465
301 Atenção Básica		21.964.826	21.964.826
303 Suporte Profilático e Terapêutico	28.642.842		28.642.842
306 Alimentação e Nutrição	21.834.700		21.834.700
331 Proteção e Benefícios ao Trabalhador	15.868.063		15.868.063
365 Educação Infantil	1.594.347		1.594.347
451 Infra-Estrutura Urbana	120.000		120.000
542 Controle Ambiental	6.729.065		6.729.065
545 Meteorologia	1.050.000		1.050.000
571 Desenvolvimento Científico	228.340.322		228.340.322
572 Desenvolvimento Tecnológico e Engenharia	929.254.416		929.254.416
573 Difusão do Conhecimento Científico e Tecnológico	41.752.920		41.752.920
662 Produção Industrial	400.731.703		400.731.703
663 Mineração	25.559.571		25.559.571
665 Normalização e Qualidade	1.392.000		1.392.000
845 Transferências	599.167.000		599.167.000
20 Agricultura	11.188.621.909	62.796.190	11.251.418.099
122 Administração Geral	1.586.787.564		1.586.787.564
125 Normatização e Fiscalização	48.452.147		48.452.147
126 Tecnologia da Informação	42.694.993		42.694.993
127 Ordenamento Territorial	5.000.000		5.000.000
128 Formação de Recursos Humanos	31.415.922		31.415.922
131 Comunicação Social	11.600.000		11.600.000
212 Cooperação Internacional	30.292.004		30.292.004
273 Previdência Complementar	68.639.944		68.639.944
301 Atenção Básica		62.796.190	62.796.190
306 Alimentação e Nutrição	55.945.074		55.945.074
331 Proteção e Benefícios ao Trabalhador	13.570.214		13.570.214
363 Ensino Profissional	1.200.000		1.200.000
365 Educação Infantil	4.416.590		4.416.590
541 Preservação e Conservação Ambiental	1.150.000		1.150.000
545 Meteorologia	1.400.000		1.400.000
571 Desenvolvimento Científico	1.800.000		1.800.000

Quadro 8B - Despesa dos Orçamentos Fiscal e da Seguridade Social segundo a Função detalhada por Subfunção

R\$ 1,00

LDO-2005, Anexo II, Inciso VIII

Recursos de Todas as Fontes

Função / Subfunção		Fiscal	Seguridade Social	Total
572	Desenvolvimento Tecnológico e Engenharia	161.797.864		161.797.864
573	Difusão do Conhecimento Científico e Tecnológico	19.208.713		19.208.713
601	Promoção da Produção Vegetal	1.268.402.514		1.268.402.514
602	Promoção da Produção Animal	20.010.541		20.010.541
603	Defesa Sanitária Vegetal	18.392.000		18.392.000
604	Defesa Sanitária Animal	74.310.000		74.310.000
605	Abastecimento	2.054.069.924		2.054.069.924
606	Extensão Rural	21.026.357		21.026.357
607	Irrigação	198.773.613		198.773.613
665	Normalização e Qualidade	2.610.000		2.610.000
691	Promoção Comercial	4.500.000		4.500.000
692	Comercialização	200.000		200.000
694	Serviços Financeiros	500.000		500.000
752	Energia Elétrica	1.800.000		1.800.000
845	Transferências	22.500.000		22.500.000
846	Outros Encargos Especiais	5.416.155.931		5.416.155.931
21	Organização Agrária	3.969.211.951	15.013.740	3.984.225.691
121	Planejamento e Orçamento	7.475.162		7.475.162
122	Administração Geral	353.382.230		353.382.230
125	Normalização e Fiscalização	56.747.848		56.747.848
126	Tecnologia da Informação	7.792.722		7.792.722
127	Ordenamento Territorial	130.817.360		130.817.360
128	Formação de Recursos Humanos	179.055.583		179.055.583
131	Comunicação Social	8.501.085		8.501.085
183	Informação e Inteligência	694.351		694.351
301	Atenção Básica		15.013.740	15.013.740
306	Alimentação e Nutrição	11.297.036		11.297.036
331	Proteção e Benefícios ao Trabalhador	6.146.444		6.146.444
363	Ensino Profissional	17.507.484		17.507.484
364	Ensino Superior	9.391.037		9.391.037
365	Educação Infantil	1.193.652		1.193.652
366	Educação de Jovens e Adultos	15.001.512		15.001.512
422	Direitos Individuais, Coletivos e Difusos	1.000.000		1.000.000
572	Desenvolvimento Tecnológico e Engenharia	2.500.000		2.500.000
601	Promoção da Produção Vegetal	1.000.000		1.000.000
606	Extensão Rural	48.757.050		48.757.050
631	Reforma Agrária	1.164.192.471		1.164.192.471
691	Promoção Comercial	17.158.577		17.158.577
846	Outros Encargos Especiais	1.929.600.347		1.929.600.347
22	Indústria	1.413.168.061	11.487.800	1.424.655.861
122	Administração Geral	459.569.460		459.569.460
125	Normalização e Fiscalização	2.428.500		2.428.500
126	Tecnologia da Informação	29.975.305		29.975.305
128	Formação de Recursos Humanos	7.645.518		7.645.518
130	Administração de Concessões	1.176.400		1.176.400
131	Comunicação Social	1.833.391		1.833.391
212	Cooperação Internacional	2.622.300		2.622.300
273	Previdência Complementar	13.168.103		13.168.103
301	Atenção Básica		11.487.800	11.487.800
306	Alimentação e Nutrição	10.118.978		10.118.978
331	Proteção e Benefícios ao Trabalhador	4.005.467		4.005.467
365	Educação Infantil	1.177.506		1.177.506
391	Patrimônio Histórico, Artístico e Arqueológico	109.760		109.760
572	Desenvolvimento Tecnológico e Engenharia	11.190.200		11.190.200
573	Difusão do Conhecimento Científico e Tecnológico	3.954.560		3.954.560
606	Extensão Rural	500.000		500.000
631	Reforma Agrária	2.926.677		2.926.677
661	Promoção Industrial	41.108.646		41.108.646
662	Produção Industrial	1.520.000		1.520.000
663	Mineração	61.429.729		61.429.729
664	Propriedade Industrial	8.310.364		8.310.364
665	Normalização e Qualidade	189.795.264		189.795.264
691	Promoção Comercial	6.121.430		6.121.430
693	Comércio Exterior	15.601.806		15.601.806
694	Serviços Financeiros	112.625		112.625
845	Transferências	1.650.000		1.650.000
846	Outros Encargos Especiais	535.116.072		535.116.072

Quadro 8B - Despesa dos Orçamentos Fiscal e da Seguridade Social segundo a Função detalhada por Subfunção

R\$ 1,00

LDO-2005, Anexo II, Inciso VIII

Recursos de Todas as Fontes

Função / Subfunção		Fiscal	Seguridade Social	Total
23	Comércio e Serviços	3.200.306.674	328.040	3.200.634.714
121	Planejamento e Orçamento	2.249.825		2.249.825
122	Administração Geral	52.008.644		52.008.644
125	Normatização e Fiscalização	974.846		974.846
126	Tecnologia da Informação	8.199.574		8.199.574
128	Formação de Recursos Humanos	9.779.400		9.779.400
131	Comunicação Social	1.250.000		1.250.000
212	Cooperação Internacional	852.330		852.330
301	Atenção Básica		328.040	328.040
306	Alimentação e Nutrição	646.347		646.347
331	Proteção e Benefícios ao Trabalhador	392.533		392.533
365	Educação Infantil	75.360		75.360
391	Patrimônio Histórico, Artístico e Arqueológico	3.900.000		3.900.000
571	Desenvolvimento Científico	2.052.000		2.052.000
661	Promoção Industrial	586.000		586.000
665	Normalização e Qualidade	6.218.634		6.218.634
691	Promoção Comercial	31.645.701		31.645.701
695	Turismo	216.086.701		216.086.701
846	Outros Encargos Especiais	2.863.388.779		2.863.388.779
24	Comunicações	692.661.735	35.089.960	727.751.695
121	Planejamento e Orçamento	6.615.070		6.615.070
122	Administração Geral	208.471.173		208.471.173
125	Normatização e Fiscalização	44.879.141		44.879.141
126	Tecnologia da Informação	121.958.000		121.958.000
128	Formação de Recursos Humanos	18.480.677		18.480.677
131	Comunicação Social	5.541.000		5.541.000
212	Cooperação Internacional	5.664.000		5.664.000
301	Atenção Básica		35.089.960	35.089.960
306	Alimentação e Nutrição	3.411.720		3.411.720
331	Proteção e Benefícios ao Trabalhador	1.556.004		1.556.004
365	Educação Infantil	541.200		541.200
572	Desenvolvimento Tecnológico e Engenharia	160.375.532		160.375.532
694	Serviços Financeiros	850.493		850.493
721	Comunicações Postais	423.500		423.500
722	Telecomunicações	85.544.444		85.544.444
846	Outros Encargos Especiais	28.349.781		28.349.781
25	Energia	763.210.772	3.051.140	766.261.912
121	Planejamento e Orçamento	128.358.000		128.358.000
122	Administração Geral	222.726.511		222.726.511
125	Normatização e Fiscalização	91.026.110		91.026.110
128	Formação de Recursos Humanos	13.310.000		13.310.000
130	Administração de Concessões	14.453.363		14.453.363
131	Comunicação Social	1.689.444		1.689.444
212	Cooperação Internacional	683.000		683.000
301	Atenção Básica		3.051.140	3.051.140
306	Alimentação e Nutrição	3.911.413		3.911.413
331	Proteção e Benefícios ao Trabalhador	2.051.240		2.051.240
365	Educação Infantil	536.797		536.797
572	Desenvolvimento Tecnológico e Engenharia	6.412.188		6.412.188
665	Normalização e Qualidade	22.175.720		22.175.720
751	Conservação de Energia	133.444		133.444
752	Energia Elétrica	106.037.663		106.037.663
753	Petróleo	19.705.879		19.705.879
845	Transferências	130.000.000		130.000.000
26	Transporte	4.607.644.451	31.609.417	4.639.253.868
121	Planejamento e Orçamento	29.409.367		29.409.367
122	Administração Geral	365.963.495		365.963.495
125	Normatização e Fiscalização	32.251.988		32.251.988
126	Tecnologia da Informação	9.940.000		9.940.000
128	Formação de Recursos Humanos	2.190.000		2.190.000
130	Administração de Concessões	9.801.001		9.801.001
131	Comunicação Social	5.770.000		5.770.000
212	Cooperação Internacional	335.472		335.472
273	Previdência Complementar	30.000		30.000
301	Atenção Básica		31.609.417	31.609.417
306	Alimentação e Nutrição	9.015.787		9.015.787
331	Proteção e Benefícios ao Trabalhador	5.813.242		5.813.242

Quadro 8B - Despesa dos Orçamentos Fiscal e da Seguridade Social segundo a Função detalhada por Subfunção R\$ 1,00

LDO-2005, Anexo II, Inaso VIII

Recursos de Todas as Fontes

Função / Subfunção		Fiscal	Seguridade Social	Total
365	Educação Infantil	1.106.760		1.106.760
391	Patrimônio Histórico, Artístico e Arqueológico	1.000.000		1.000.000
542	Controle Ambiental	41.528.627		41.528.627
572	Desenvolvimento Tecnológico e Engenharia	7.000.000		7.000.000
661	Promoção Industrial	984.142.755		984.142.755
694	Serviços Financeiros	14.760.000		14.760.000
782	Transporte Rodoviário	2.430.791.146		2.430.791.146
783	Transporte Ferroviário	105.330.000		105.330.000
784	Transporte Hidroviário	212.894.232		212.894.232
845	Transferências	30.000.000		30.000.000
846	Outros Encargos Especiais	308.570.579		308.570.579
27	Desporto e Lazer	170.239.077	352.000	170.591.077
121	Planejamento e Orçamento	2.284.600		2.284.600
122	Administração Geral	25.433.348		25.433.348
126	Tecnologia da Informação	200.000		200.000
128	Formação de Recursos Humanos	1.750.000		1.750.000
131	Comunicação Social	1.600.000		1.600.000
301	Atenção Básica		352.000	352.000
306	Alimentação e Nutrição	300.000		300.000
331	Proteção e Benefícios ao Trabalhador	190.000		190.000
365	Educação Infantil	40.000		40.000
573	Difusão do Conhecimento Científico e Tecnológico	420.000		420.000
811	Desporto de Rendimento	72.100.000		72.100.000
812	Desporto Comunitário	65.921.129		65.921.129
28	Encargos Especiais	1.209.675.227.579	6.902.587.409	1.216.577.815.378
694	Serviços Financeiros	121.139.162		121.139.162
841	Refinanciamento da Dívida Interna	885.756.773.009		885.756.773.009
842	Refinanciamento da Dívida Externa	41.197.457.033		41.197.457.033
843	Serviço da Dívida Interna	141.544.070.555	2.526.203	141.546.596.758
844	Serviço da Dívida Externa	45.179.347.399	611.021.906	45.790.369.305
845	Transferências	73.255.098.317	556.430.475	73.811.528.792
846	Outros Encargos Especiais	22.621.342.404	5.732.608.915	28.353.951.319
99	Reserva de Contingência	13.371.671.785	7.750.839.411	21.122.511.196
999	Reserva de Contingência	13.371.671.785	7.750.839.411	21.122.511.196
Total		1.320.436.649.327	260.320.819.175	1.580.757.468.502

Quadro 8C - Despesas dos Orçamentos Fiscal e da Seguridade Social por Programa

R\$ 1,00

LDO-2005, Anexo II, Inciso VIII

Recursos de Todas as Fontes

Programa	Fiscal	Seguridade Social	Total
0016 Gestão da Política de Saúde		250.260.100	250.260.100
0052 Educação Ambiental para Sociedades Sustentáveis	8.881.860		8.881.860
0065 Proteção Social à Pessoa com Deficiência		5.109.590.075	5.109.590.075
0068 Erradicação do Trabalho Infantil	965.000	540.682.036	541.647.036
0070 Proteção Social à Criança, ao Adolescente e à Juventude		334.348.152	334.348.152
0073 Combate ao Abuso e à Exploração Sexual de Crianças e Adolescentes	200.000	32.258.002	32.458.002
0083 Previdência Social Básica	69.660.255	136.212.123.604	136.281.783.859
0084 Arrecadação de Receitas Previdenciárias	46.929.885	83.287.000	130.216.885
0085 Qualidade dos Serviços Previdenciários		129.519.555	129.519.555
0086 Previdência Complementar		14.056.900	14.056.900
0087 Gestão da Política de Previdência Social		50.199.110	50.199.110
0088 Indenizações e Pensões Especiais de Responsabilidade da União	1.709.860	620.140.880	621.850.740
0089 Previdência de Inativos e Pensionistas da União		40.485.367.577	40.485.367.577
0099 Integração das Políticas Públicas de Emprego, Trabalho e Renda		10.641.202.733	10.641.202.733
0101 Qualificação Social e Profissional		127.117.756	127.117.756
0102 Rede de Proteção ao Trabalho	15.390.485	5.052.603	20.443.088
0103 Desenvolvimento Centrado na Geração de Emprego, Trabalho e Renda		500.000	500.000
0104 Recursos Pesqueiros Sustentáveis	9.048.669	254.396.775	263.445.444
0106 Gestão da Política de Trabalho, Emprego e Renda	560.721	137.103.254	137.663.975
0107 Erradicação do Trabalho Escravo	5.109.338	1.711.294	6.820.632
0120 Desenvolvimento da Faixa de Fronteira	5.456.000		5.456.000
0122 Saneamento Ambiental Urbano	30.054.000	552.820.000	582.874.000
0135 Assentamentos Sustentáveis para Trabalhadores Rurais	1.875.057.356		1.875.057.356
0137 Desenvolvimento Sustentável na Reforma Agrária	778.912.248		778.912.248
0138 Regularização e Gerenciamento da Estrutura Fundiária	104.353.486		104.353.486
0139 Gestão da Política de Desenvolvimento Agrário	15.562.800		15.562.800
0150 Identidade Étnica e Patrimônio Cultural dos Povos Indígenas	26.007.210	202.418.000	228.425.210
0151 Proteção de Terras Indígenas, Gestão Territorial e Etnodesenvolvimento	63.132.119		63.132.119
0152 Atendimento Socioeducativo do Adolescente em Conflito com a Lei		25.369.549	25.369.549
0153 Promoção e Defesa dos Direitos da Criança e do Adolescente		39.029.393	39.029.393
0154 Direitos Humanos, Direitos de Todos	16.945.934	300.523.326	317.469.260
0155 Gestão da Política de Direitos Humanos	316.174		316.174
0156 Prevenção e Combate à Violência contra as Mulheres	8.222.338		8.222.338
0167 Brasil Patrimônio Cultural	41.111.467		41.111.467
0168 Livro Aberto	16.740.847		16.740.847
0169 Brasil, Som e Imagem	56.315.195	441.000	56.756.195
0171 Museu Memória e Cidadania	19.816.712		19.816.712
0172 Cultura Afro-Brasileira	7.903.846	76.440	7.980.286
0173 Gestão da Política de Cultura	36.183.520		36.183.520
0181 Brasil no Esporte de Alto Rendimento	13.855.000		13.855.000
0220 Manutenção da Malha Rodoviária Federal	1.130.991.146		1.130.991.146
0221 Serviços de Transporte Aquaviário	35.126.937	269.010	35.395.947
0223 Manutenção de Hidrovias	28.000.000		28.000.000
0224 Exploração da Infra-Estrutura de Transporte Rodoviário e Ferroviário	18.460.344		18.460.344
0225 Gestão da Política dos Transportes	200.744.933	25.993.000	226.737.933
0226 Serviços de Transporte Ferroviário	3.146.000		3.146.000
0227 Serviços de Transporte Rodoviário	13.674.000		13.674.000
0228 Navegação Interior	5.773.565		5.773.565
0229 Corredor São Francisco	123.900.000		123.900.000
0230 Corredor Leste	276.500.000		276.500.000
0231 Corredor Transmetropolitano	25.500.000		25.500.000
0232 Corredor Sudoeste	27.600.000		27.600.000
0233 Corredor Mercosul	233.300.000		233.300.000
0235 Corredor Nordeste	237.100.000		237.100.000
0236 Corredor Oeste-Norte	235.400.000		235.400.000
0237 Corredor Araguaia-Tocantins	240.012.445	617.367	240.629.812
0238 Corredor Fronteira Norte	149.700.000		149.700.000
0255 Universalização do Acesso aos Serviços de Comunicação Eletrônica	4.743.200		4.743.200
0257 Universalização dos Serviços de Telecomunicações	31.334.056		31.334.056
0271 Abastecimento de Petróleo, seus Derivados, Gás Natural e Alcool Combustível	35.886.139		35.886.139
0272 Qualidade do Serviço de Energia Elétrica	144.444.266	860.000	145.304.266
0273 Luz para Todos	69.939.998		69.939.998
0274 Abastecimento de Energia Elétrica	135.550.000		135.550.000

Quadro 8C - Despesas dos Orçamentos Fiscal e da Seguridade Social por Programa

R\$ 1,00

LDO-2005, Anexo II, Inciso VIII

Recursos de Todas as Fontes

Programa	Fiscal	Seguridade Social	Total
0275 Qualidade dos Derivados do Petróleo, Gas Natural e Álcool Combustível	48.711.108		48.711.108
0276 Gestão da Política de Energia	177.270.000		177.270.000
0310 Gestão da Política de Desenvolvimento Urbano	31.742.448		31.742.448
0350 Desenvolvimento da Economia Cafeeira	1.280.426.115		1.280.426.115
0351 Agricultura Familiar - PRONAF	3.648.539.680		3.648.539.680
0352 Abastecimento Agroalimentar	3.617.831.357	199.936.000	3.817.767.357
0353 Desenvolvimento da Heveicultura	4.250.000		4.250.000
0354 Desenvolvimento da Fruticultura - Profruta	11.672.400		11.672.400
0355 Promoção das Exportações	17.251.250		17.251.250
0356 Segurança e Qualidade de Alimentos e Bebidas	44.264.033		44.264.033
0357 Segurança Fitozoossanitária no Trânsito de Produtos Agropecuários	29.900.000		29.900.000
0359 Desenvolvimento da Bovideocultura	55.268.897		55.268.897
0360 Gestão da Política Agropecuária	54.263.860		54.263.860
0361 Desenvolvimento das Culturas de Cereais, Raízes e Outras Espécies Vegetais	8.752.619		8.752.619
0362 Desenvolvimento Sustentável das Regiões Produtoras de Cacau	27.396.999		27.396.999
0363 Desenvolvimento das Culturas de Oleaginosas e Plantas Fibrosas	10.051.000		10.051.000
0365 Minimização de Riscos no Agronegócio	108.735.362		108.735.362
0367 Desenvolvimento da Suídeocultura	4.456.800		4.456.800
0368 Manejo e Conservação de Solos na Agricultura	3.655.000		3.655.000
0369 Desenvolvimento da Horticultura	3.706.695		3.706.695
0371 Desenvolvimento da Avicultura	5.748.899		5.748.899
0375 Qualidade de Insumos e Serviços Agropecuários	10.470.000		10.470.000
0377 Desenvolvimento da Caprinocultura, da Equídeocultura e da Ovinocultura	5.051.699		5.051.699
0379 Desenvolvimento da Agricultura Irrigada	72.218.500		72.218.500
0390 Metrologia e Qualidade Industrial	284.940.605	1.727.250	286.667.855
0391 Mineração e Desenvolvimento Sustentável	53.308.028	1.260.000	54.568.028
0392 Pólo Industrial de Manaus	50.804.546		50.804.546
0393 Propriedade Intelectual	94.044.773	1.736.070	95.780.843
0411 Gestão das Políticas Industrial, de Comércio e de Serviços	16.741.347		16.741.347
0412 Desenvolvimento do Comércio Exterior	2.877.308.780		2.877.308.780
0413 Gestão das Políticas de Esporte e de Lazer	6.900.000		6.900.000
0416 Cultura Exportadora	2.869.412		2.869.412
0418 Defesa Comercial	842.607		842.607
0419 Desenvolvimento de Microempresas e Empresas de Pequeno e Médio Porte	20.358.161		20.358.161
0460 Formação e Capacitação de Recursos Humanos para Pesquisa	545.416.998		545.416.998
0461 Promoção da Pesquisa e do Desenvolvimento Científico e Tecnológico	372.329.825		372.329.825
0463 Inovação e Competitividade	613.046.271		613.046.271
0464 Nacional de Atividades Espaciais - PNAE	223.839.363	47.460	223.886.823
0465 Sociedade da Informação	87.526.138		87.526.138
0466 Biotecnologia	54.246.647		54.246.647
0471 Ciência e Tecnologia para Inclusão Social	30.916.000		30.916.000
0472 Proantar	2.763.000		2.763.000
0473 Gestão da Política de Ciência e Tecnologia	31.993.812		31.993.812
0474 Recursos do Mar	2.439.000		2.439.000
0475 Mudanças Climáticas Globais	8.003.004		8.003.004
0476 Desenvolvimento Tecnológico do Setor de Energia	3.520.176		3.520.176
0496 Informações Integradas para Proteção da Amazônia	118.500.000		118.500.000
0497 Gestão da Política Nacional de Recursos Hídricos	7.966.372		7.966.372
0498 Desenvolvimento Sustentável do Pantanal	10.290.865		10.290.865
0499 Áreas Protegidas do Brasil	29.170.277		29.170.277
0500 Nacional de Ecoturismo	2.787.716		2.787.716
0502 Amazônia Sustentável	59.397.122		59.397.122
0503 Prevenção e Combate ao Desmatamento, Queimadas e Incêndios Florestais - Florescer	42.454.829		42.454.829
0506 Nacional de Florestas	38.182.906		38.182.906
0508 Conservação, Uso Sustentável e Recuperação da Biodiversidade	18.618.027		18.618.027
0511 Gestão da Política de Meio Ambiente	55.499.857		55.499.857
0512 Zoneamento Ecológico-Econômico	8.029.195		8.029.195
0515 Proágua Infra-estrutura	178.316.534		178.316.534
0516 Viver sem Contaminação	8.736.184		8.736.184
0550 Controle Externo	498.379.661	10.730.452	509.110.113
0551 Atuação Legislativa do Senado Federal	1.695.251.428	46.120.648	1.741.372.076

Quadro 8C - Despesas dos Orçamentos Fiscal e da Seguridade Social por Programa

R\$ 1,00

LDO-2005, Anexo II, Inciso VIII

Recursos de Todas as Fontes

Programa	Fiscal	Seguridade Social	Total
0553 Atuação Legislativa da Câmara dos Deputados	1.951.807.752	46.301.200	1.998.108.952
0565 Prestação Jurisdicional no Supremo Tribunal Federal	221.831.885	6.520.584	228.352.469
0566 Prestação Jurisdicional Militar	97.012.514	3.700.000	100.712.514
0567 Prestação Jurisdicional no Distrito Federal	659.954.679	10.350.000	670.304.679
0568 Prestação Jurisdicional no Superior Tribunal de Justiça	435.167.848	11.630.000	446.797.848
0569 Prestação Jurisdicional na Justiça Federal	3.215.442.403	65.917.956	3.281.360.359
0570 Gestão do Processo Eleitoral	1.914.558.753	31.188.058	1.945.746.811
0571 Prestação Jurisdicional Trabalhista	4.925.499.950	70.953.721	4.996.453.671
0580 Defesa Jurídica da União	1.120.692.934	5.525.200	1.126.218.134
0581 Defesa da Ordem Jurídica	1.472.524.071	13.141.200	1.485.665.271
0620 Adestramento e Operações Militares do Exército	643.594.715		643.594.715
0621 Adestramento e Operações Militares da Aeronáutica	623.984.243		623.984.243
0622 Adestramento e Operações Militares da Marinha	580.213.474		580.213.474
0623 Segurança de Voo e Controle do Espaço Aéreo Brasileiro	496.611.556		496.611.556
0625 Gestão da Política de Defesa Nacional	12.250.121		12.250.121
0626 Reaparelhamento e Adequação da Marinha do Brasil	180.115.279		180.115.279
0627 Tecnologia de Uso Aeroespacial	58.592.564		58.592.564
0628 Reaparelhamento e Adequação do Exército Brasileiro	102.848.558		102.848.558
0629 Tecnologia de Uso Naval	63.057.845		63.057.845
0630 Desenvolvimento da Aviação Civil	89.910.565		89.910.565
0631 Desenvolvimento da Infra-Estrutura Aeroportuária	245.253.508		245.253.508
0632 Reaparelhamento e Adequação da Força Aérea Brasileira	257.594.130		257.594.130
0633 Ensino Profissional da Marinha	16.654.943		16.654.943
0637 Serviço de Saúde das Forças Armadas		635.146.671	635.146.671
0638 Ensino Profissional do Exército	20.544.493	82.826	20.627.319
0639 Segurança da Navegação Aquaviária	56.385.198		56.385.198
0640 Ensino Profissional da Aeronáutica	8.079.820		8.079.820
0641 Inteligência Federal	139.764.949	3.478.000	143.242.949
0642 Tecnologia de Uso Terrestre	13.650.000		13.650.000
0643 Calha Norte	19.561.311		19.561.311
0644 Controle de Armamentos, Munições e Explosivos	9.011.298		9.011.298
0660 Segurança e Educação de Trânsito: Direito e Responsabilidade de Todos	67.798.495		67.798.495
0661 Modernização do Sistema Penitenciário Nacional	259.970.000		259.970.000
0662 Combate à Criminalidade	140.655.994		140.655.994
0663 Segurança Pública nas Rodovias Federais	994.087.071	13.035.600	1.007.122.671
0665 Nacional de Redução da Demanda e da Oferta de Drogas	7.782.579		7.782.579
0670 Assistência a Vítimas e a Testemunhas Ameaçadas	12.233.256		12.233.256
0671 Reconhecimento de Utilidade Pública	270.000		270.000
0681 Gestão da Participação em Organismos Internacionais	233.559.484	63.743.000	297.302.484
0682 Difusão da Cultura e da Imagem do Brasil no Exterior	27.000.000		27.000.000
0683 Gestão da Política Externa	38.304.106		38.304.106
0684 Cooperação Científica, Técnica e Tecnológica Internacional	47.820.000		47.820.000
0685 Ensino Profissional Diplomático	3.578.300		3.578.300
0686 Assistência a Cidadãos Brasileiros no Exterior e Atendimento Consular	2.197.800		2.197.800
0695 Defesa Econômica e da Concorrência	17.567.315	29.400	17.596.715
0696 Estrangeiros no Brasil	360.000		360.000
0697 Defesa do Consumidor	2.463.000		2.463.000
0698 Gestão da Política na Área da Justiça	4.274.000		4.274.000
0699 Assistência Jurídica Integral e Gratuita	29.337.203		29.337.203
0750 Apoio Administrativo	19.847.064.661	7.073.481.158	26.920.545.819
0752 Gestão da Política de Comunicação de Governo	135.918.547		135.918.547
0753 Divulgação dos Atos Oficiais e Produção Gráfica	92.392.994	884.100	93.277.094
0757 Gestão da Política de Desenvolvimento Regional e Ordenamento Territorial	26.070.454		26.070.454
0770 Administração Tributária e Aduaneira	3.394.617.648	13.236.000	3.407.853.648
0771 Gestão das Políticas Monetária, Cambial e de Crédito	18.260.300		18.260.300
0773 Gestão da Política de Administração Financeira e Contábil da União	301.514.502		301.514.502
0775 Recuperação de Créditos e Defesa da Fazenda Nacional	132.219.544		132.219.544
0776 Desenvolvimento do Sistema Financeiro Nacional	778.174.956	12.931.800	791.106.756
0777 Capacitação de Servidores Públicos em Finanças Públicas e Áreas Afins	23.726.557		23.726.557
0778 Desenvolvimento do Mercado de Valores Mobiliários	65.780.791	620.000	66.400.791
0779 Desenvolvimento dos Mercados de Seguros, Previdência Complementar Aberta e Capitalização	42.538.833	588.000	43.126.833
0780 Gestão da Política de Regulação de Mercados	5.891.172		5.891.172

Quadro 8C - Despesas dos Orçamentos Fiscal e da Seguridade Social por Programa

R\$ 1,00

LDO-2005, Anexo II, Inorro VIII

Recursos de Todas as Fontes

Programa	Fiscal	Seguridade Social	Total
0794 Gestão do Patrimônio Imobiliário da União	31.999.999		31.999.999
0795 Gestão dos Orçamentos da União	21.220.000		21.220.000
0796 Informações Estatísticas e Geocientíficas	44.157.124		44.157.124
0797 Prospecção e Avaliação de Políticas Públicas	78.863.443	1.200.000	80.063.443
0798 Compras Governamentais	15.220.000		15.220.000
0801 Desenvolvimento de Competências em Gestão Pública	16.496.115	168.000	16.664.115
0802 Gestão do Plano Plurianual	5.960.000		5.960.000
0810 Qualidade e Produtividade do Habitat - PBQP-H	1.560.582		1.560.582
0812 Competitividade das Cadeias Produtivas	19.566.136		19.566.136
0813 Monumenta	37.240.000		37.240.000
0901 Operações Especiais: Cumprimento de Sentenças Judiciais	2.920.221.215	3.570.309.915	6.490.531.130
0902 Operações Especiais: Financiamentos com Retorno	19.779.756.688		19.779.756.688
0903 Operações Especiais: Transferências Constitucionais e as Decorrentes de Legislação Específica	70.859.339.241	556.430.475	71.415.769.716
0904 Operações Especiais: Outras Transferências	2.395.759.076		2.395.759.076
0905 Operações Especiais: Serviço da Dívida Interna (Juros e Amortizações)	141.565.287.447	2.526.203	141.567.813.650
0906 Operações Especiais: Serviço da Dívida Externa (Juros e Amortizações)	45.179.347.399	611.021.906	45.790.369.305
0907 Operações Especiais: Refinanciamento da Dívida Interna	885.756.773.009		885.756.773.009
0908 Operações Especiais: Refinanciamento da Dívida Externa	41.197.457.033		41.197.457.033
0909 Operações Especiais: Outros Encargos Especiais	1.080.793.135	2.162.799.000	3.243.592.135
0999 Reserva de Contingência	13.371.671.785	7.750.839.411	21.122.511.196
1001 Gestão da Política de Turismo	17.663.133		17.663.133
1003 Gestão da Política na Área de Planejamento	78.193.793		78.193.793
1004 Gestão das Políticas de Governo	8.700.000		8.700.000
1006 Gestão da Política de Desenvolvimento Social e Combate à Fome	756.671	22.548.328	23.304.999
1008 Inclusão Digital	48.704.181		48.704.181
1009 Regimes de Previdência dos Servidores Públicos da União, Estados, Municípios e Distrito Federal		18.595.000	18.595.000
1011 Rede Solidária de Restaurantes Populares		42.000.000	42.000.000
1015 Arranjos Produtivos Locais	12.060.000		12.060.000
1016 Artesanato Brasileiro	1.080.824		1.080.824
1020 Interiorização do Desenvolvimento da Amazônia Ocidental	12.860.732		12.860.732
1022 Promoção e Inserção Econômica de Sub-regiões - PROMOVER	27.210.885		27.210.885
1025 Promoção da Sustentabilidade de Espaços Sub-Regionais - PROMESO	26.654.240		26.654.240
1027 Prevenção e Preparação para Emergências e Desastres	6.500.000		6.500.000
1029 Resposta aos Desastres	24.900.000		24.900.000
1030 Democratização do Acesso à Informação Arquivística Governamental	22.761.618	361.200	23.122.818
1032 Democratização do Acesso à Informação Jornalística, Educacional e Cultural	156.918.223	2.662.998	159.581.221
1036 Integração de Bacias Hidrográficas	980.000.000		980.000.000
1037 Eficiência na Agricultura Irrigada	2.870.000		2.870.000
1038 Transferência da Gestão dos Perímetros Públicos de Irrigação	136.967.113		136.967.113
1044 Energia Alternativa Renovável	4.115.106		4.115.106
1046 Eficiência Energética	1.294.701		1.294.701
1047 Desenvolvimento Integrado e Sustentável do Semi-Árido - CONVIVER	178.408.305		178.408.305
1049 Acesso à Alimentação		167.033.808	167.033.808
1053 Defesa dos Direitos Difusos	6.000.000		6.000.000
1054 Gestão de Recursos Humanos e Democratização das Relações de Trabalho no Setor Público	1.011.693.164		1.011.693.164
1057 Comunicações, Comando, Controle e Inteligência nas Forças Armadas	23.724.089		23.724.089
1059 Recenseamentos Gerais	3.770.443		3.770.443
1060 Brasil Alfabetizado e Educação de Jovens e Adultos	633.099.735		633.099.735
1061 Brasil Escolarizado	397.568.992	1.143.999.999	1.541.568.991
1062 Desenvolvimento da Educação Profissional e Tecnológica	1.014.757.645		1.014.757.645
1065 Desenvolvimento da Educação Infantil	9.500.000		9.500.000

Quadro 8C - Despesas dos Orçamentos Fiscal e da Seguridade Social por Programa

R\$ 1,00

LDO-2005, Anexo II, Inciso VIII

Recursos de Todas as Fontes

Programa	Fiscal	Seguridade Social	Total
1067 Gestão da Política de Educação	569.698.307		569.698.307
1068 Gestão da Transversalidade de Gênero nas Políticas Públicas	4.875.209		4.875.209
1069 Gestão da Política Mineral	13.564.900		13.564.900
1072 Valorização e Formação de Professores e Trabalhadores da Educação Básica	827.915.032		827.915.032
1073 Universidade do Século XXI	9.190.255.464	337.387.633	9.527.643.097
1076 Democratização do Acesso à Informação Legislativa	1.100.000		1.100.000
1078 Nacional de Acessibilidade	550.000	1.491.898	2.041.898
1079 Educação Previdenciária		2.495.500	2.495.500
1080 Combate à Desertificação	3.124.698		3.124.698
1083 Reforma do Judiciário	3.238.350		3.238.350
1084 Mudanças Climáticas e Meio Ambiente	631.558		631.558
1086 Promoção e Defesa dos Direitos de Pessoas com Deficiência		2.873.268	2.873.268
1087 Incentivo à Autonomia Econômica das Mulheres no Mundo do Trabalho	3.083.872		3.083.872
1088 Gestão Pública para um Brasil de Todos	37.687.700		37.687.700
1093 Sistema Único de Assistência Social		99.587.000	99.587.000
1102 Agenda 21	4.715.512		4.715.512
1107 Probiacis	30.544.381		30.544.381
1109 Certificação Digital	20.450.700	35.700	20.486.400
1110 Desenvolvimento da Nanociência e da Nanotecnologia	13.058.580		13.058.580
1112 Difusão e Popularização da Ciência	29.721.409		29.721.409
1113 Nacional de Atividades Nucleares	876.796.736	12.588.116	889.384.852
1115 Geologia do Brasil	165.820.883	4.927.100	170.747.983
1116 Crédito Fundiário	549.378.000		549.378.000
1120 Paz no Campo	4.182.671		4.182.671
1122 Ciência, Natureza e Sociedade	112.479.489		112.479.489
1127 Sistema Único de Segurança Pública - SUSP	410.000.000		410.000.000
1128 Urbanização, Regularização Fundiária e Integração de Assentamentos Precários	181.642.249		181.642.249
1132 Democratização das Relações de Trabalho	1.561.166		1.561.166
1133 Economia Solidária em Desenvolvimento	9.606.107	28.000.000	37.606.107
1136 Fortalecimento da Gestão Urbana	42.811.133		42.811.133
1137 Reabilitação de Áreas Urbanas Centrais	3.477.726		3.477.726
1138 Drenagem Urbana Sustentável	38.844.453	11.000.000	49.844.453
1140 Conservação e Uso Sustentável de Recursos Genéticos	2.598.411		2.598.411
1141 Cultura, Educação e Cidadania	17.455.311		17.455.311
1142 Engenho das Artes	26.620.370		26.620.370
1143 Promoção da Ética Pública	700.000		700.000
1145 Comunidades Tradicionais	16.217.630		16.217.630
1152 Gestão da Política de Promoção da Igualdade Racial	12.305.188	57.750	12.362.938
1156 Pesquisa e Desenvolvimento para a Competitividade e Sustentabilidade do Agronegócio	131.372.305		131.372.305
1157 Oferta dos Serviços de Telecomunicações	51.081.741		51.081.741
1161 Pesquisa e Desenvolvimento Agropecuário e Agroindustrial para a Inserção Social	14.979.559		14.979.559
1163 Brasil: Destino Turístico Internacional	140.347.110	278.040	140.625.150
1164 Combate ao Crime Transnacional	1.641.644		1.641.644
1166 Turismo no Brasil: Uma Viagem para Todos	199.890.068	50.000	199.940.068
1169 Desenvolvimento do Cooperativismo e do Associativismo Rural	16.522.000		16.522.000
1171 Fortalecimento da Administração Fiscal dos Estados - PNAFE	58.880.031		58.880.031
1172 Fortalecimento da Gestão Administrativa e Fiscal dos Municípios - PNAFM	207.124.002		207.124.002
1173 Avaliação da Gestão dos Administradores de Recursos Públicos Federais	14.576.384		14.576.384
1178 Correição no Poder Executivo Federal	4.667.541		4.667.541
1184 Segurança e Saúde no Trabalho	38.881.326	612.990	39.494.316
1185 Assistência Suplementar à Saúde		107.085.276	107.085.276
1186 Prevenção e Controle das Doenças Imunopreveníveis		592.424.000	592.424.000
1201 Ciência, Tecnologia e Inovação em Saúde	32.600	225.310.999	225.343.599
1203 Vigilância Epidemiológica e Controle de Doenças Transmissíveis		1.389.336.000	1.389.336.000
1210 Prevenção de Riscos e Combate às Emergências Ambientais	4.600.010		4.600.010
1214 Atenção Básica em Saúde		4.990.185.994	4.990.185.994
1215 Alimentação Saudável		18.899.000	18.899.000
1216 Atenção Especializada em Saúde		307.324.000	307.324.000
1218 Doação, Captação e Transplante de Órgãos e Tecidos		14.442.000	14.442.000
1220 Atenção Hospitalar e Ambulatorial no Sistema Único de Saúde		16.440.368.812	16.440.368.812

Quadro 8C - Despesas dos Orçamentos Fiscal e da Seguridade Social por Programa

R\$ 1,00

LDO-2005, Anexo II, Inciso VIII

Recursos de Todas as Fontes

Programa	Fiscal	Seguridade Social	Total
1225 Desenvolvimento da Agricultura Orgânica - Pró-Orgânico	1.987.967		1.987.967
1245 Inserção Social pela Produção de Material Esportivo	15.785.000		15.785.000
1246 Rumo ao Pan 2007	60.000.000		60.000.000
1250 Esporte e Lazer da Cidade	9.400.000		9.400.000
1256 Relações e Negociações do Brasil no âmbito dos Organismos Internacionais	99.711.097		99.711.097
1264 Relações do Brasil com Estados Estrangeiros	339.650.319		339.650.319
1266 Gestão da Política Econômica	5.021.903		5.021.903
1270 Proambiente	5.181.512		5.181.512
1279 Análise e Difusão da Política Externa Brasileira	4.607.931	39.900	4.647.831
1282 Proteção Social ao Idoso		3.586.987.443	3.586.987.443
1287 Saneamento Rural		102.680.000	102.680.000
1289 Vigilância Sanitária de Produtos, Serviços e Ambientes		215.708.001	215.708.001
1291 Segurança Transfusional e Qualidade do Sangue		296.538.000	296.538.000
1293 Assistência Farmacêutica e Insumos Estratégicos		2.394.749.751	2.394.749.751
1295 Descentralização dos Sistemas de Transporte Ferroviário Urbano de Passageiros	472.820.188	8.463.320	481.283.508
1300 Investimento para Humanização e Ampliação do Acesso à Atenção à Saúde		148.725.900	148.725.900
1303 Atenção à Saúde da População em Situações de Urgências, Violências e outras Causas Externas		247.056.000	247.056.000
1304 Conservação, Uso Racional e Qualidade das Águas	6.733.853		6.733.853
1305 Revitalização de Bacias Hidrográficas em Situação de Vulnerabilidade e Degradação Ambiental	99.179.760		99.179.760
1306 Vigilância, Prevenção e Atenção em HIV/AIDS e outras Doenças Sexualmente Transmissíveis		805.365.000	805.365.000
1307 Controle da Tuberculose e Eliminação da Hanseníase		47.700.000	47.700.000
1308 Vigilância, Prevenção e Controle da Malária e da Dengue		72.000.000	72.000.000
1311 Educação Permanente e Qualificação Profissional no Sistema Único de Saúde		341.890.000	341.890.000
1312 Atenção à Saúde de Populações Estratégicas e em Situações Especiais de Agravos		83.433.000	83.433.000
1314 Participação Popular e Intersetorialidade na Reforma Sanitária e no Sistema Único de Saúde		25.136.000	25.136.000
1318 Gestão do Trabalho no Sistema Único de Saúde		3.800.000	3.800.000
1329 Primeiro Emprego	144.131.759		144.131.759
1332 Conservação e Recuperação dos Biomas Brasileiros	17.575.795		17.575.795
1333 Avaliação do Plano Plurianual	2.300.000		2.300.000
1334 Desenvolvimento Sustentável de Territórios Rurais	111.553.579		111.553.579
1335 Transferência de Renda com Condicionais - Bolsa Família		6.711.710.000	6.711.710.000
1336 Brasil Quilombola	24.946.163	300.000	25.246.163
1342 Desenvolvimento Sustentável da Pesca	46.922.867		46.922.867
1343 Desenvolvimento Sustentável da Aquicultura	36.325.759		36.325.759
1344 Gestão da Política Pesqueira	5.400.000		5.400.000
1346 Qualidade Ambiental - Procontrole	15.140.614		15.140.614
1349 Litoral Brasileiro Sustentável	1.659.100		1.659.100
1350 Educação do Campo (PRONERA)	44.292.034		44.292.034
1353 Modernização da Polícia Federal	162.000.000		162.000.000
1355 Identidade e Diversidade Cultural	4.500.000		4.500.000
1370 Vigilância e Prevenção de Doenças e Agravos Não Transmissíveis		9.000.000	9.000.000
1371 Vigilância Ambiental em Saúde		11.600.000	11.600.000
1374 Desenvolvimento da Educação Especial	71.685.715		71.685.715
1375 Desenvolvimento do Ensino da Pós-Graduação e da Pesquisa Científica	684.453.690		684.453.690
1376 Desenvolvimento do Ensino Fundamental	1.158.941.499		1.158.941.499
1377 Educação para a Diversidade e Cidadania	66.712.347		66.712.347
1378 Desenvolvimento do Ensino Médio	222.407.985		222.407.985
1383 Assistência e Cooperação das Forças Armadas à Sociedade Civil	65.716.000		65.716.000
5005 Desenvolvimento do Complexo Agroindustrial Sucroalcooleiro	526.383.000		526.383.000
8002 Governo Eletrônico	137.592.682		137.592.682
8006 Gestão da Política de Comunicações	29.737.844		29.737.844
8007 Resíduos Sólidos Urbanos	7.333.827	47.000.000	54.333.827
8009 Organização Produtiva de Comunidades Pobres - PRODUZIR	2.480.000		2.480.000
8010 Educação Fiscal	426.640		426.640
8017 Proteção da Adoção e Combate ao Sequestro Internacional	95.000	302.696	397.696
8021 Comércio Eletrônico	2.343.306		2.343.306
8025 Inovação Tecnológica em Telecomunicações	203.739.041		203.739.041

Quadro 8C - Despesas dos Orçamentos Fiscal e da Seguridade Social por Programa

R\$ 1,00

LDO-2005, Anexo II, Inciso VIII

Recursos de Todas as Fontes

Programa	Fiscal	Seguridade Social	Total
8026 Mobilização para Defesa Nacional	6.935.225		6.935.225
8028 Segundo Tempo	39.290.729		39.290.729
8032 Adestramento e Emprego Combinado das Forças Armadas	43.052.782		43.052.782
8034 Nacional de Juventude	8.000.000		8.000.000
8768 Fomento ao Desenvolvimento da Marinha Mercante e da Indústria Naval	1.039.692.755		1.039.692.755
9989 Mobilidade Urbana	19.315.062		19.315.062
9991 Habitação de Interesse Social	500.550.000		500.550.000
Total	1.320.436.649.327	260.320.819.175	1.580.757.468.502

Fontes de Recursos dos Orçamentos Fiscal e da Seguridade Social por Grupo de Natureza de Despesa

Quadro 9A - Fontes de Recursos do Orçamento Fiscal por Grupo de Natureza de Despesa

R\$ 1,00

LDO-2005, Anexo II, Inciso IX

Recursos de Todas as Fontes

Fonte	1 - PES	2 - JUR	3 - ODC	4 - INV	5 - FI	6 - AMT	9 - RES	Total
100	39.732.992.712	2.408.799.485	15.205.264.823	3.587.773.001	7.835.187.872	19.124.397.809	5.578.600.000	93.473.015.702
101			54.059.614.565		3.485.736.806			57.545.351.371
102			158.718.105					158.718.105
111	312.207.280		2.380.452.779	2.323.178.798	691.200.000		936.701.521	6.643.740.378
112	7.268.555.514		1.730.693.754	290.675.741				9.289.925.009
113			4.947.932.026	103.316.060				5.051.248.086
115			2.855.251	125.383.688				128.238.939
116			6.334.076	8.500.000				14.834.076
118			157.321.961	142.273.174	274.839.998			574.435.133
119			3.327.224					3.327.224
120			304.642					304.642
127			12.273.021	79.490.531				91.763.552
129	42.378.086		108.918.691	6.977.879		259.000.000	148.113.230	565.387.885
130			19.525.901	910.000				20.435.901
131	5.000.000		216.974.979	35.000.000				256.974.979
132	732.224.593	11.673.500	595.229.336	33.613.129	1.000.000	14.573.974		1.388.314.532
133			23.220.275	4.660.000				27.880.275
134			1.326.458.363	15.495.431			87.186.008	1.429.139.802
135			62.993.780	395.490	752.795.979		26.568.992	842.754.241
139				27.186.871				27.186.871
140					6.885.852.419			6.885.852.419
141			378.380.641	1.369.024			16.777.801	396.527.466
142			9.318.303.467	54.486.350			3.933.298.246	13.306.088.063
143						935.324.085.296		935.324.085.296
144		86.392.542.813	1.655.373.000		5.938.091.147			93.986.006.960
148		76.844.335	371.365.263	964.624.953	255.000.031	3.815.170.000		5.483.004.582
149			68.983.112	213.012.725				281.995.837
150	27.925.609		281.568.101	41.428.007	134.400.000		423.478.224	908.799.941
152						3.202.000.000		3.202.000.000
157	35.356.038		74.493.691	16.269.815	6.100.000		23.980.335	156.199.879
158	37.269.129		247.584.598	3.300.000				288.153.727
159		216.332.906	393.017.178			18.113.248.273		18.722.598.357
160			2.185.649.000		3.723.867.424			5.909.516.424
162				21.620.880				21.620.880
164					567.000.000			567.000.000
171		787.056.115				3.194.086.346		3.981.142.461
172	14.443.064		717.040.791	60.149.889	28.349.781		660.070.824	1.480.054.349
173		1.018.741.416				14.138.553.433		15.157.294.849
174	214.284.460	282.486	1.177.433.555	194.596.511	1.400.000	2.251.093	1.013.067.959	2.603.316.064
175	7.198.297		148.189.035	3.044.575				158.431.907
176			308.504.679	182.768.256	25.598.538			516.871.473
180			603.707.559	1.261.580	1.684.631.099		54.013.797	2.343.614.035
181			46.912.066	33.749.999				80.662.065
186		231.263.026						231.263.026
187						637.537.197		637.537.197
188		19.414.098.422				541.253.608		19.955.352.030
189		56.932.048				555.735.937		612.667.985
195			162.170.780	57.158.241				219.329.021
197						4.162.405.370		4.162.405.370
250	81.331.726		2.144.754.593	782.052.319	108.206.517		34.572.839	3.150.917.994
280	6.000.000		347.900.251	120.766.711	520.164.714		435.242.009	1.430.073.685
281			169.353.407	18.337.613				187.691.020
293			8.982.241					8.982.241
296			523.454					523.454
985			527.626.550	18.466.017				546.092.567
Total	48.517.166.507	110.614.566.552	102.356.230.564	9.573.293.258	32.919.422.325	1.003.684.296.336	13.372.671.795	1.320.436.649.327

Quadro 9B - Fontes de Recursos do Orçamento da Seguridade Social por Grupo de Natureza de Despesa

R\$ 1,00

LDO-2005, Anexo II, inciso IX

Resumo de Todos os Fontes

Fonte	1 - PES	2 - JUR	3 - ODC	4 - INV	5 - IFI	6 - AMT	9 - RES	Total
100	5.222.378.996	219.556.740	1.963.559.928	29.839.253	3.000.000	390.738.120		7.829.073.037
111			10.596.417					10.596.417
112			40.000.000	10.000.000				50.000.000
118			506.319.423					506.319.423
123	854.093.994							854.093.994
129	374.310							374.310
132			13.236.000					13.236.000
139			18.124.580					18.124.580
140			10.328.778.629					10.328.778.629
141			479.340					479.340
148			368.728.340	85.652.850				454.381.190
150			1.021.070.529	5.617.913				1.026.688.442
151	4.045.692.097		11.783.731.927	622.729.742				16.452.153.766
153	27.543.088.619		40.010.345.154	569.480.532				68.122.914.305
154			107.687.519.945					107.687.519.945
155			17.426.234.767	392.604.800				17.818.839.567
156	4.225.553.558							4.225.553.558
169	6.227.238.547							6.227.238.547
174	49.552.116		236.045.875	16.474.818				302.072.809
176			142.460.127	8.383.955				150.844.082
179			5.864.020.289	74.654.668				5.938.674.957
180			1.247.754.248	7.016.228			7.750.839.411	9.005.609.887
184			1.729.839.200					1.729.839.200
194				10.667.808				10.667.808
195			2.370.000	766.000				3.136.000
196			26.500.000	14.500.000				41.000.000
246				610.967				610.967
247				132.595				132.595
249				5.900.000				5.900.000
250	365.561.343	498.292	1.041.612.753	38.352.553		2.754.957		1.448.779.898
280	3.785.858		18.036.418	2.000.000				23.822.276
281			146.246					146.246
985			33.217.400					33.217.400
Total	48.537.319.438	220.055.032	201.520.727.535	1.895.384.682	3.000.000	393.493.077	7.750.839.411	260.320.519.175

Quadro 9C - Fontes de Recursos dos Orçamentos Fiscal e da Seguridade Social por Grupo de Natureza de Despesa , R\$ 1,00

LDO-2005, Anexo II, Inciso IX

Recursos de Todas as Fontes

Fonte	1 - PES	2 - JUR	3 - ODC	4 - INV	5 - IFI	6 - AMT	9 - RES	Total
100	44.955.371.708	2.628.356.225	17.168.824.751	3.617.612.254	7.838.187.872	19.515.135.929	5.578.600.000	101.302.088.739
101			54.059.614.565		3.485.736.806			57.545.351.371
102			158.718.105					158.718.105
111	312.207.280		2.391.049.196	2.323.178.798	691.200.000		936.701.521	6.654.336.795
112	7.268.555.514		1.770.693.754	300.675.741				9.339.925.009
113			4.947.932.026	103.316.060				5.051.248.086
115			2.855.251	125.383.688				128.238.939
116			6.334.076	8.500.000				14.834.076
118			663.641.384	142.273.174	274.839.998			1.080.754.556
119			3.327.224					3.327.224
120			304.642					304.642
123	854.093.994							854.093.994
127			12.273.021	79.490.531				91.763.552
129	42.752.395		108.918.691	6.977.879		259.000.000	148.113.230	565.762.195
130			19.525.901	910.000				20.435.901
131	5.000.000		216.974.979	35.000.000				256.974.979
132	732.224.593	11.673.500	608.465.336	33.613.129	1.000.000	14.573.974		1.401.550.532
133			23.220.275	4.660.000				27.880.275
134			1.326.458.363	15.495.431			87.186.008	1.429.139.802
135			62.993.780	395.490	752.795.979		26.568.992	842.754.241
139			18.124.580	27.186.871				45.311.451
140			10.328.778.629		6.885.852.419			17.214.631.048
141			378.859.981	1.369.024			16.777.801	397.006.806
142			9.318.303.467	54.486.350			3.933.298.246	13.306.088.063
143						935.324.085.296		935.324.085.296
144		86.392.542.813	1.655.373.000		5.938.091.147			93.986.006.960
148		76.844.335	740.093.603	1.050.277.803	255.000.031	3.815.170.000		5.937.385.772
149			68.983.112	213.012.725				281.995.837
150	27.925.609		1.302.638.630	47.045.920	134.400.000		423.478.224	1.935.488.383
151	4.045.692.097		11.783.731.927	622.729.742				16.452.153.766
152						3.202.000.000		3.202.000.000
153	27.543.088.619		40.010.345.154	569.480.532				68.122.914.305
154			107.687.519.945					107.687.519.945
155			17.426.234.767	392.604.800				17.818.839.567
156	4.225.553.558							4.225.553.558
157	35.356.038		74.493.691	16.269.815	6.100.000		23.980.335	156.199.879
158	37.269.129		247.584.698	3.300.000				288.153.727
159		216.332.906	393.017.178			18.113.248.273		18.722.598.357
160			2.185.649.000		3.723.867.424			5.909.516.424
162				21.620.880				21.620.880
164					567.000.000			567.000.000
169	6.227.238.547							6.227.238.547
171		787.056.115				3.194.086.346		3.981.142.461
172	14.443.064		717.040.791	60.149.889	28.349.781		660.070.824	1.480.054.349
173		1.018.741.416				14.138.553.433		15.157.294.849
174	263.836.576	282.486	1.413.479.430	211.071.329	1.400.000	2.251.093	1.013.067.959	2.905.388.873
175	7.198.297		148.189.035	3.044.575				158.431.907
176			450.964.806	191.152.211	25.598.538			667.715.555
179			5.864.020.289	74.654.668				5.938.674.957
180			1.851.461.807	8.277.808	1.684.631.099		7.804.853.208	11.349.223.922
181			46.912.066	33.749.999				80.662.065
184			1.729.839.200					1.729.839.200
186		231.263.026						231.263.026
187						637.537.197		637.537.197
188		19.414.098.422				541.253.608		19.955.352.030
189		56.932.048				555.735.937		612.667.985
194				10.667.808				10.667.808
195			164.540.780	57.924.241				222.465.021
196			26.500.000	14.500.000				41.000.000
197						4.162.405.370		4.162.405.370
246				610.967				610.967
247				132.595				132.595
249				5.900.000				5.900.000
250	446.893.069	498.292	3.186.367.346	820.404.872	108.206.517	2.754.957	34.572.839	4.599.697.892
280	9.785.858		365.936.669	122.766.711	520.164.714		435.242.009	1.453.895.961
281			169.499.653	18.337.613				187.837.266
293			8.982.241					8.982.241
296			523.454					523.454
995			550.943.050	18.466.017				579.309.967
Total	87.054.485.945	110.834.621.884	303.876.858.098	11.468.677.840	32.022.422.325	1.003.477.781.413	21.122.511.196	1.580.757.468.502

Legenda de Fontes

Ordem Numérica		Ordem Alfabética	
Fonte	Título	Título	Fonte
100	- Recursos Ordinários	- Alienação de Bens Apreendidos	139
101	- Transferências do Imposto sobre a Renda e sobre Produtos Industrializados	- Alienação de Títulos e Valores Mobiliários	187
102	- Transferência do Imposto Territorial Rural	- Compensações Financeiras pela Exploração de Petróleo ou Gás Natural	142
111	- Contribuição de Intervenção no Domínio Econômico - Combustíveis	- Compensações Financeiras pela Exploração de Recursos Minerais	141
112	- Recursos Destinados a Manutenção e Desenvolvimento do Ensino	- Compensações Financeiras pela Utilização de Recursos Hídricos	134
113	- Contribuição do Salário-Educação	- Contribuição de Intervenção no Domínio Econômico - Combustíveis	111
115	- Contribuição para os Programas Especiais (PIN e Proterra)	- Contribuição do Salário-Educação	113
116	- Recursos de Outorga de Direitos de Uso de Recursos Hídricos	- Contribuição do Servidor para o Plano de Seguridade Social do Servidor Público	156
118	- Contribuições sobre Concursos de Prognósticos	- Contribuição para o Financiamento da Seguridade Social - COFINS	153
119	- Imposto sobre Operações Financeiras - Ouro	- Contribuição para o Custeio das Pensões Militares	123
120	- Contribuições s/ a Arrecadação dos Fundos de Investimentos Regionais	- Contribuição para o Desenvolvimento da Indústria Cinematográfica Nacional	130
123	- Contribuição para o Custeio das Pensões Militares	- Contribuição para os Programas Especiais (PIN e Proterra)	115
127	- Custas Judiciais	- Contribuição Patronal para o Plano de Seguridade Social do Servidor Público	169
129	- Recursos de Concessões e Permissões	- Contribuição sobre Movimentação Financeira	155
130	- Contribuição para o Desenvolvimento da Indústria Cinematográfica Nacional	- Contribuição Social sobre o Lucro das Pessoas Jurídicas	151
131	- Selos de Controle e Lojas Francas	- Contribuições para os Programas PIS/Pasep	140
132	- Juros de Mora da Receita Administrada Pela SRF/MF	- Contribuições Previdenciárias para o Regime Geral de Previdência Social	154
133	- Recursos do Programa de Administração Patrimonial Imobiliário	- Contribuições s/ a Arrecadação dos Fundos de Investimentos Regionais	120
134	- Compensações Financeiras pela Utilização de Recursos Hídricos	- Contribuições sobre a Remuneração Devida ao Trabalhador e Relativa a Despedida de Empregado sem Justa Causa	184
135	- Cota-Parte do Adicional ao Frete para Renovação da Marinha Mercante	- Contribuições sobre Concursos de Prognósticos	118
139	- Alienação de Bens Apreendidos	- Cota-Parte do Adicional ao Frete para Renovação da Marinha Mercante	135
140	- Contribuições para os Programas PIS/Pasep	- Custas Judiciais	127
141	- Compensações Financeiras pela Exploração de Recursos Minerais	- Desvinculação de Recursos de Compensações Financeiras Pela Exploração de Petróleo ou Gás Natural	985
142	- Compensações Financeiras pela Exploração de Petróleo ou Gás Natural	- Dividendos - União	197
143	- Títulos de Responsabilidade do Tesouro Nacional - Refinanciamento da Dívida Pública Mobiliária Federal	- Doações de Entidades Internacionais	195
144	- Títulos de Responsabilidade do Tesouro Nacional - Outras Aplicações	- Doações de Pessoas ou Instituições Privadas Nacionais	196
148	- Operações de Crédito Externas - em Moeda	- Doações de Pessoas ou Instituições Privadas Nacionais	296
149	- Operações de Crédito Externas - em Bens e/ou Serviços	- Doações para Combate à Fome	194
150	- Recursos Próprios Não-Financeiros	- Fundo de Combate e Erradicação da Pobreza	179
151	- Contribuição Social sobre o Lucro das Pessoas Jurídicas	- Imposto sobre Operações Financeiras - Ouro	119
152	- Resultado do Banco Central	- Juros de Mora da Receita Administrada Pela SRF/MF	132
153	- Contribuição para o Financiamento da Seguridade Social - COFINS	- Multas Incidentes sobre Receitas Administradas pela SRF - MF	158
154	- Contribuições Previdenciárias para o Regime Geral de Previdência Social	- Operações de Crédito Externas - em Bens e/ou Serviços	149
155	- Contribuição sobre Movimentação Financeira	- Operações de Crédito Externas - em Bens e/ou Serviços	249
156	- Contribuição do Servidor para o Plano de Seguridade Social do Servidor Público	- Operações de Crédito Externas - em Moeda	148
157	- Receitas de Honorários de Advogados	- Operações de Crédito Internas - em Bens e/ou Serviços	247
158	- Multas Incidentes sobre Receitas Administradas pela SRF - MF	- Operações de Crédito Internas - em Moeda	246
159	- Recursos das Operações Oficiais de Crédito - Retorno de Refinanciamento de Dívidas de Médio e Longo Prazos	- Outras Contribuições Econômicas	172
160	- Recursos das Operações Oficiais de Crédito	- Outras Contribuições Sociais	176
162	- Reforma Patrimonial - Alienação de Bens	- Outras Receitas Originárias	186
164	- Títulos da Dívida Agrária	- Produto da Aplicação dos Recursos a Conta do Salário - Educação	293
169	- Contribuição Patronal para o Plano de Seguridade Social do Servidor Público	- Receitas de Honorários de Advogados	157
171	- Recursos das Operações Oficiais de Crédito - Retorno de Operações de Crédito - BEA/BIB	- Recursos das Operações Oficiais de Crédito	160
172	- Outras Contribuições Econômicas	- Recursos das Operações Oficiais de Crédito - Retorno de Operações de Crédito - Estados e Municípios	173
173	- Recursos das Operações Oficiais de Crédito - Retorno de Operações de Crédito - Estados e Municípios	- Recursos das Operações Oficiais de Crédito - Retorno de Refinanciamento de Dívidas de Médio e Longo Prazos	159
		- Recursos das Operações Oficiais de Crédito - Retorno de Refinanciamento de Dívidas do Clube de Paris	189

Legenda de Fontes

Ordem Numérica		Ordem Alfabética	
Fonte	Título	Título	Fonte
174	- Taxas pelo Exercício do Poder de Polícia	- Recursos de Concessões e Permissões	129
175	- Taxas por Serviços Públicos	- Recursos de Convênios	181
176	- Outras Contribuições Sociais	- Recursos de Convênios	281
179	- Fundo de Combate e Erradicação da Pobreza	- Recursos de Outorga de Direitos de Uso de Recursos Hídricos	116
180	- Recursos Próprios Financeiros	- Recursos do Programa de Administração Patrimonial Imobiliário	133
181	- Recursos de Convênios	- Recursos Destinados a Manutenção e Desenvolvimento do Ensino	112
184	- Contribuições sobre a Remuneração Devida ao Trabalhador e Relativa a Despedida de Empregado sem Justa Causa	- Recursos Ordinários	100
186	- Outras Receitas Originárias	- Recursos Próprios Financeiros	180
187	- Alienação de Títulos e Valores Mobiliários	- Recursos Próprios Financeiros	280
188	- Remuneração das Disponibilidades do Tesouro Nacional	- Recursos Próprios Não-Financeiros	150
189	- Recursos das Operações Oficiais de Crédito - Retorno de Refinanciamento de Dívidas do Clube de Paris	- Recursos Próprios Não-Financeiros	250
194	- Doações para Combate à Fome	- Reforma Patrimonial - Alienação de Bens	162
195	- Doações de Entidades Internacionais	- Remuneração das Disponibilidades do Tesouro Nacional	188
196	- Doações de Pessoas ou Instituições Privadas Nacionais	- Resultado do Banco Central	152
197	- Dividendos - União	- Selos de Controle e Lojas Francas	131
246	- Operações de Crédito Internas - em Moeda	- Taxas pelo Exercício do Poder de Polícia	174
247	- Operações de Crédito Internas - em Bens e/ou Serviços	- Taxas por Serviços Públicos	175
249	- Operações de Crédito Externas - em Bens e/ou Serviços	- Títulos da Dívida Agrária	164
250	- Recursos Próprios Não-Financeiros	- Títulos de Responsabilidade do Tesouro Nacional - Outras Aplicações	144
280	- Recursos Próprios Financeiros	- Títulos de Responsabilidade do Tesouro Nacional - Refinanciamento da Dívida Pública Mobiliária Federal	143
281	- Recursos de Convênios	Total	
293	- Produto da Aplicação dos Recursos a Conta do Salário - Educação	- Transferência do Imposto Territorial Rural	102
296	- Doações de Pessoas ou Instituições Privadas Nacionais	- Transferências do Imposto sobre a Renda e sobre Produtos Industrializados	101
985	- Desvinculação de Recursos de Compensações Financeiras Pela Exploração de Petróleo ou Gás Natural		
	Total		

4 - MANUTENÇÃO E DESENVOLVIMENTO DO ENSINO (CF Art. 212)

Aplicação na Manutenção e Desenvolvimento do Ensino
(CF Art. 212)

Quadro 10A - Aplicação na Manutenção e Desenvolvimento do Ensino (CF Art.212)

R\$ 1,00

LDO-2005, Anexo II, Inciso X

Recursos de Todas as Fontes

Constituição da Base de Cálculo da Restituição	
A) Receita de Impostos	131.857.025.554
A1) Imposto sobre a Importação	9.953.047.130
A2) Imposto sobre a Exportação	39.246.924
A3) Imposto sobre a Propriedade Territorial Rural	277.612.279
A4) Imposto sobre a Renda	92.849.205.549
A5) Imposto sobre Produtos Industrializados	23.342.021.416
A6) Imposto sobre Op. de Crédito, Câmbio e Seguro	5.395.892.256
B) Exclusões	79.968.553.257
B1) Desvinculação Orçamentária	26.371.405.111
B2) Parcela da Arrecadação dos Impostos transferida para Estados, Distrito Federal e Municípios	53.597.148.146
Transferência do Imposto Territorial Rural - ITR - CF Art. 158, II	138.806.140
Fundo de Participação dos Estados e do Distrito Federal - FPE - CF Art. 159, I, a	24.981.113.797
Fundo de Participação dos Municípios - FPM - CF Art. 159, I, b	26.143.026.067
Cota-Parte dos Estados e DF Exportadores na Arrecadação do IPI - CF Art. 159, II	2.334.202.142
C) Receita de Impostos Deduzidas as Transferências Constitucionais (A - B) - Base de Cálculo	51.888.472.297

Programação em Educação			
A) Programação em Educação			
Subfunções de Educação	Fonte 112	Outras Fontes	TOTAL
361 - Ensino Fundamental	56.234.671	1.261.121.802	1.317.356.473
362 - Ensino Médio	206.546.012	83.519.892	290.065.904
363 - Ensino Profissional	884.410.760	108.599.199	993.009.959
364 - Ensino Superior	7.548.586.982	1.097.050.341	8.645.637.323
365 - Educação Infantil	15.750.000	1.000.000	16.750.000
366 - Educação de Jovens e Adultos	74.875.220	552.974.515	627.849.735
367 - Educação Especial	59.868.988	9.399.800	69.268.788
Outras Subfunções na Educação			
121 - Planejamento e Orçamento	41.087.280	433.139.300	474.226.580
122 - Administração Geral	77.389.622	34.748.683	112.138.305
126 - Tecnologia da Informação	105.956.673	35.249.959	141.206.632
128 - Formação de Recursos Humanos	47.208.453	188.187.265	235.395.718
129 - Administração de Receitas		22.000.000	22.000.000
131 - Comunicação Social	8.375.000	3.775.000	12.150.000
212 - Cooperação Internacional	744.853		744.853
302 - Assistência Hospitalar e Ambulatorial	50.000.000		50.000.000
392 - Difusão Cultural		49.000.000	49.000.000
422 - Direitos Individuais, Coletivos e Difusos	13.630.000	10.339.000	23.969.000
571 - Desenvolvimento Científico	46.286.265	21.356.671	67.642.936
572 - Desenvolvimento Tecnológico e Engenharia		1.323.600	1.323.600
573 - Difusão do Conhecimento Científico e Tecnológico	67.956.511	10.663.547	78.620.058
813 - Lazer	28.604.660		28.604.660
843 - Serviço da Dívida Interna		12.916.765	12.916.765
844 - Serviço da Dívida Externa		641.994.822	641.994.822
846 - Outros Encargos Especiais	6.413.059	737.803.494	744.216.553
Total	9.339.925.009	5.316.163.655	14.656.088.664

Resumo da Aplicação				
Aplicação	A Programar Segundo a Constituição Federal	Valor Constitucional	Valor Programado	%
- Manutenção e Desenvolvimento do Ensino	18% da Receita de Impostos Deduzidas as Transferências Constitucionais conforme Art.212	9.339.925.009	14.656.088.664	28,26
- Erradicação do Analfabetismo e Manutenção e Desenvolvimento do Ensino Fundamental	30% da Aplicação em Manutenção e Desenvolvimento do Ensino conforme ADTC Art.60	2.801.977.504	4.780.102.940	51,18

Quadro 10B - Aplicação na Manutenção e Desenvolvimento do Ensino (CF Art.212) por Programa, Fonte e Órgão

R\$ 1,00

LDO-2005, Anexo II, Inciso X

Recursos de Todas as Fontes

Programa	Valor
0150 - Identidade Étnica e Patrimônio Cultural dos Povos Indígenas	3.318.210
0461 - Promoção da Pesquisa e do Desenvolvimento Científico e Tecnológico	25.409.375
0465 - Sociedade da Informação	32.000.000
0638 - Ensino Profissional do Exército	3.533.391
0639 - Segurança da Navegação Aquaviária	6.000.000
0797 - Prospecção e Avaliação de Políticas Públicas	538.349
0905 - Operações Especiais: Serviço da Dívida Interna (Juros e Amortizações)	12.916.765
0906 - Operações Especiais: Serviço da Dívida Externa (Juros e Amortizações)	641.994.822
1060 - Brasil Alfabetizado e Educação de Jovens e Adultos	630.699.735
1061 - Brasil Escolarizado	389.668.992
1062 - Desenvolvimento da Educação Profissional e Tecnológica	1.001.989.212
1065 - Desenvolvimento da Educação Infantil	9.500.000
1067 - Gestão da Política de Educação	559.698.307
1072 - Valorização e Formação de Professores e Trabalhadores da Educação Básica	827.915.032
1073 - Universidade do Século XXI	8.145.048.641
1112 - Difusão e Popularização da Ciência	336.620
1311 - Educação Permanente e Qualificação Profissional no Sistema Único de Saúde	165.865.000
1336 - Brasil Quilombola	2.175.000
1374 - Desenvolvimento da Educação Especial	71.685.715
1375 - Desenvolvimento do Ensino da Pós-Graduação e da Pesquisa Científica	677.933.667
1376 - Desenvolvimento do Ensino Fundamental	1.158.941.499
1377 - Educação para a Diversidade e Cidadania	66.612.347
1378 - Desenvolvimento do Ensino Médio	222.407.985

Fonte	Valor
100 - Recursos Ordinários	2.408.659.401
112 - Recursos Destinados a Manutenção e Desenvolvimento do Ensino	9.339.925.009
113 - Contribuição do Salário-Educação	2.012.499.234
148 - Operações de Crédito Externas - em Moeda	279.600.510
150 - Recursos Próprios Não-Financeiros	581.592
151 - Contribuição Social sobre o Lucro das Pessoas Jurídicas	5.895.763
153 - Contribuição para Financiamento da Seguridade Social - COFINS	107.237
155 - Contribuição sobre Movimentação Financeira	122.862.000
175 - Taxas por Serviços Públicos	17.248.502
176 - Outras Contribuições Sociais	4.136.690
195 - Doações de Entidades Internacionais	758.070
246 - Operações de Crédito Internas - em Moeda	300.000
247 - Operações de Crédito Internas - em Bens e/ou Serviços	132.595
249 - Operações de Crédito Externas - em Bens e/ou Serviços	5.900.000
250 - Recursos Próprios Não-Financeiros	391.153.581
280 - Recursos Próprios Financeiros	10.509.371
281 - Recursos de Convênios	46.453.414
293 - Produto da Aplicação dos Recursos a Conta do Salário - Educação	8.982.241
296 - Doações de Pessoas ou Instituições Privadas Nacionais	383.454

Órgão	Valor
22 - Ministério da Agricultura, Pecuária e Abastecimento	1.200.000
24 - Ministério da Ciência e Tecnologia	11.000.000
26 - Ministério da Educação	14.467.813.693
36 - Ministério da Saúde	165.865.000
47 - Ministério do Planejamento, Orçamento e Gestão	676.580
52 - Ministério da Defesa	9.533.391
Total	14.656.088.664

Quadro 10C - Programação referente à Aplicação na Manutenção e ao Desenvolvimento do Ensino (CF Art.212)

R\$ 1,00

LDO-2005, Anexo II, Inciso X

Recursos de Todas as Fontes

Programática	Programa/Ação/Produto/Localização	Funcional	Esf	GND	RP	Mod	IU	Pte	Valor
22	Ministério da Agricultura, Pecuária e Abastecimento								1.200.000
1062	Desenvolvimento da Educação Profissional e Tecnológica								1.200.000
	Atividades								1.200.000
1062 2144	Ensino Profissional nas Regiões Cacaueiras	20	363	F					1.200.000
1062 2144 0001	Ensino Profissional nas Regiões Cacaueiras - Nacional								1.200.000
	- Aluno matriculado (unidade) 1625			3-ODC	2	90	0	100	1.200.000
24	Ministério da Ciência e Tecnologia								11.000.000
0465	Sociedade da Informação								11.000.000
	Atividades								11.000.000
0465 4172	Serviços de Comunicação da Rede Nacional de Ensino e Pesquisa	19	126	F					11.000.000
0465 4172 0001	Serviços de Comunicação da Rede Nacional de Ensino e Pesquisa - Nacional								11.000.000
	- Ponto de rede mantido (unidade) 27			3-ODC	2	90	0	100	11.000.000
26	Ministério da Educação								14.467.813.693
0160	Identidade Étnica e Patrimônio Cultural dos Povos Indígenas								3.318.210
	Operações Especiais								3.318.210
0160 09DX	Capacitação de Professores para a Educação Fundamental Indígena	12	128	F					1.004.400
0160 09DX 0001	Capacitação de Professores para a Educação Fundamental Indígena - Nacional								1.004.400
	- Professor capacitado (unidade) 2511			3-ODC	2	30	0	113	401.760
				3-ODC	2	40	0	113	301.320
				3-ODC	2	50	0	112	301.320
0160 0948	Apoio ao Ensino Fundamental Escolar Indígena	12	361	F					1.645.810
0160 0948 0001	Apoio ao Ensino Fundamental Escolar Indígena - Nacional								1.645.810
	- Aluno beneficiado (unidade) 27			3-ODC	2	30	0	113	411.453
				3-ODC	2	40	0	113	411.452
				3-ODC	2	50	0	250	411.453
				4-INV	2	30	0	113	411.452
0160 0970	Apoio à Distribuição de Material Didático e Paradidático para a Educação Escolar Indígena	12	361	F					668.000
0160 0970 0001	Apoio à Distribuição de Material Didático e Paradidático para a Educação Escolar Indígena - Nacional								668.000
	- Aluno beneficiado (unidade) 13917			3-ODC	2	30	0	112	267.200
				3-ODC	2	40	0	112	200.400
				3-ODC	2	50	0	112	200.400
0461	Promoção da Pesquisa e do Desenvolvimento Científico e Tecnológico								25.409.375
	Atividades								25.409.375
0461 8667	Pesquisa Universitária e Difusão de seus Resultados	12	571	F					25.409.375
0461 8667 0011	Pesquisa Universitária e Difusão de seus Resultados - No Estado de Rondônia - RO								100.000
	- Pesquisa publicada (unidade) 46			3-ODC	2	90	0	112	100.000
0461 8667 0013	Pesquisa Universitária e Difusão de seus Resultados - No Estado do Amazonas - AM								100.000
	- Pesquisa publicada (unidade) 600			3-ODC	2	90	0	250	100.000
0461 8667 0014	Pesquisa Universitária e Difusão de seus Resultados - No Estado de Roraima - RR								91.200
	- Pesquisa publicada (unidade) 32			3-ODC	2	90	0	112	8.000
				3-ODC	2	90	0	250	83.200
0461 8667 0015	Pesquisa Universitária e Difusão de seus Resultados - No Estado do Pará - PA								399.911
	- Pesquisa publicada (unidade) 201			3-ODC	2	90	0	112	367.640
				3-ODC	2	90	0	250	32.271
0461 8667 0021	Pesquisa Universitária e Difusão de seus Resultados - No Estado do Maranhão - MA								181.493
	- Pesquisa publicada (unidade) 350			3-ODC	2	90	0	112	181.493
0461 8667 0022	Pesquisa Universitária e Difusão de seus Resultados - No Estado do Piauí - PI								65.000

Quadro 10C - Programação referente à Aplicação na Manutenção e ao Desenvolvimento do Ensino (CF Art.212)

R\$ 1,00

LDO-2005, Anexo II, inciso X

Recursos de Todas as Fontes

Programática	Programa/Ação/Produto/Localização	Funcional	Esf	GND	RP	Mod	UO	Fte	Valor
	- Pesquisa publicada (unidade) 74			3-ODC	2	90	0	112	65.000
0461 8667 0024	Pesquisa Universitária e Difusão de seus Resultados - No Estado do Rio Grande do Norte - RN								473.894
	- Pesquisa publicada (unidade) 512			3-ODC	2	90	0	112	473.894
0461 8667 0026	Pesquisa Universitária e Difusão de seus Resultados - No Estado de Pernambuco - PE								168.555
	- Pesquisa publicada (unidade) 7846			3-ODC	2	90	0	112	123.555
				3-ODC	2	90	0	250	45.000
0461 8667 0028	Pesquisa Universitária e Difusão de seus Resultados - No Estado de Sergipe - SE								360.000
	- Pesquisa publicada (unidade) 250			3-ODC	2	90	0	112	60.000
				3-ODC	2	90	0	250	300.000
0461 8667 0029	Pesquisa Universitária e Difusão de seus Resultados - No Estado da Bahia - BA								85.000
	- Pesquisa publicada (unidade) 30			3-ODC	2	90	0	250	85.000
0461 8667 0031	Pesquisa Universitária e Difusão de seus Resultados - No Estado de Minas Gerais - MG								13.071.088
	- Pesquisa publicada (unidade) 15614			3-ODC	2	90	0	112	2.117.723
				3-ODC	2	90	0	250	200.000
				3-ODC	2	90	0	281	9.509.650
				4-INV	2	50	0	281	243.715
				4-INV	2	90	0	281	1.000.000
0461 8667 0032	Pesquisa Universitária e Difusão de seus Resultados - No Estado do Espírito Santo - ES								65.000
	- Pesquisa publicada (unidade) 1832			3-ODC	2	90	0	112	65.000
0461 8667 0033	Pesquisa Universitária e Difusão de seus Resultados - No Estado do Rio de Janeiro - RJ								816.500
	- Pesquisa publicada (unidade) 1440			3-ODC	2	90	0	112	148.500
				3-ODC	2	90	0	195	450.000
				3-ODC	2	90	0	250	20.000
0461 8667 0035	Pesquisa Universitária e Difusão de seus Resultados - No Estado de São Paulo - SP								265.000
	- Pesquisa publicada (unidade) 410			3-ODC	2	90	0	112	15.000
				3-ODC	2	90	0	250	250.000
0461 8667 0041	Pesquisa Universitária e Difusão de seus Resultados - No Estado do Paraná - PR								1.324.790
	- Pesquisa publicada (unidade) 1165			3-ODC	2	90	0	112	1.324.790
0461 8667 0042	Pesquisa Universitária e Difusão de seus Resultados - No Estado de Santa Catarina - SC								445.152
	- Pesquisa publicada (unidade) 6300			3-ODC	2	90	0	112	445.152
0461 8667 0043	Pesquisa Universitária e Difusão de seus Resultados - No Estado do Rio Grande do Sul - RS								4.947.353
	- Pesquisa publicada (unidade) 4751			3-ODC	2	90	0	112	1.766.000
				3-ODC	2	90	0	250	920.617
				3-ODC	2	90	0	281	1.667.290
				4-INV	2	90	0	250	400.000
				4-INV	2	90	0	281	193.446
0461 8667 0051	Pesquisa Universitária e Difusão de seus Resultados - No Estado do Mato Grosso - MT								555.340
	- Pesquisa publicada (unidade) 275			3-ODC	2	90	0	112	455.340
				3-ODC	2	90	0	250	100.000
0461 8667 0052	Pesquisa Universitária e Difusão de seus Resultados - No Estado de Goiás - GO								492.099
	- Pesquisa publicada (unidade) 1300			3-ODC	2	90	0	112	492.099
0461 8667 0053	Pesquisa Universitária e Difusão de seus Resultados - No Distrito Federal - DF								950.000
	- Pesquisa publicada (unidade) 300			3-ODC	2	90	0	112	220.000
				3-ODC	2	90	0	250	730.000
0461 8667 0054	Pesquisa Universitária e Difusão de seus Resultados - No Estado do Mato Grosso do Sul - MS								650.000
	- Pesquisa publicada (unidade) 300			3-ODC	2	90	0	112	650.000

Quadro 10C - Programação referente à Aplicação na Manutenção e ao Desenvolvimento do Ensino (CF Art.212)

R\$ 1,00

LDO-2005, Anexo II, Inciso X

Recursos de Todas as Fontes

Programática	Programa/Ação/Produto/Localização	Funcional	Esf	GND	RP	Mod	IU	Re	Valor
0465	Sociedade da Informação								21.000.000
	Atividades								21.000.000
0465 4172	Serviços de Comunicação da Rede Nacional de Ensino e Pesquisa	12	126	F					21.000.000
0465 4172 0001	Serviços de Comunicação da Rede Nacional de Ensino e Pesquisa - Nacional								21.000.000
	- Ponto de rede mantido (unidade) 27			3-ODC	2	90	0	112	21.000.000
0797	Prospecção e Avaliação de Políticas Públicas								538.349
	Atividades								538.349
0797 6297	Estudos e Pesquisas Socioeducativas	12	571	F					538.349
0797 6297 0026	Estudos e Pesquisas Socioeducativas - No Estado de Pernambuco - PE								538.349
	- Pesquisa realizada (unidade) 10			3-ODC	2	90	0	112	370.508
				3-ODC	2	90	0	250	133.507
				4-INV	2	90	0	112	19.500
				4-INV	2	90	0	250	14.834
0905	Operações Especiais: Serviço da Dívida Interna (Juros e Amortizações)								12.916.765
	Operações Especiais								12.916.765
0905 0283	Amortização e Encargos de Financiamento da Dívida Contratual Interna	28	843	F S					10.390.562
0905 0283 0001	Amortização e Encargos de Financiamento da Dívida Contratual Interna - Nacional								2.526.203
				2-JUR	0	90	0	100	1.482.407
				6-AMT	0	90	0	100	8.908.155
0905 0283 0043	Amortização e Encargos de Financiamento da Dívida Contratual Interna - No Estado do Rio Grande do Sul - RS								2.526.203
				2-JUR	0	90	0	250	431.503
				6-AMT	0	90	0	250	2.094.700
0906	Operações Especiais: Serviço da Dívida Externa (Juros e Amortizações)								641.994.822
	Operações Especiais								641.994.822
0906 0284	Amortização e Encargos de Financiamento da Dívida Contratual Externa	28	844	F S					641.267.776
0906 0284 0001	Amortização e Encargos de Financiamento da Dívida Contratual Externa - Nacional								727.046
				2-JUR	0	90	0	100	182.094.946
				6-AMT	0	90	0	100	459.172.830
0906 0284 0043	Amortização e Encargos de Financiamento da Dívida Contratual Externa - No Estado do Rio Grande do Sul - RS								727.046
				2-JUR	0	90	0	250	66.789
				6-AMT	0	90	0	250	660.257
1060	Brasil Alfabetizado e Educação de Jovens e Adultos								630.699.735
	Atividades								10.500.000
1060 2272	Gestão e Administração do Programa	12	122	F					1.500.000
1060 2272 0001	Gestão e Administração do Programa - Nacional								1.500.000
				3-ODC	2	90	0	112	1.500.000
1060 4641	Publicidade de Utilidade Pública	12	131	F					1.350.000
1060 4641 0001	Publicidade de Utilidade Pública - Nacional								1.350.000
				3-ODC	2	90	0	112	1.350.000
1060 6290	Avaliação Nacional de Competências da Educação de Jovens e Adultos - ANCEJA	12	366	F					1.600.000
1060 6290 0001	Avaliação Nacional de Competências da Educação de Jovens e Adultos - ANCEJA - Nacional								1.600.000
	- Aluno avaliado (unidade) 2000			3-ODC	2	90	0	112	1.600.000
1060 6873	Fomento à Leitura e Acesso às Bibliotecas por Jovens e Adultos	12	366	F					6.000.000
1060 6873 0001	Fomento à Leitura e Acesso às Bibliotecas por Jovens e Adultos - Nacional								6.000.000
	- Publicação disponibilizada (unidade) 1200000			3-ODC	2	30	0	112	2.400.000
				3-ODC	2	40	0	112	1.800.000

Quadro 10C - Programação referente à Aplicação na Manutenção e ao Desenvolvimento do Ensino (CF Art.212)

R\$ 1,00

LDO-2005, Anexo II, Inciso X

Recursos de Todas as Fontes

Programática	Programa/Ação/Produto/Localização	Funcional	Esf	GND	RP	Mod	IU	Re	Valor
				3-ODC	2	50	0	112	1.800.000
1060 8361	Universidade na Educação de Jovens e Adultos - UNIEJA	12	366	F					100.000
1060 8361 0001	Universidade na Educação de Jovens e Adultos - UNIEJA - Nacional								100.000
	- Projeto apoiado (unidade) 20			3-ODC	2	30	0	112	100.000
Operações Especiais									620.149.736
1060 0081	Apoio à Ampliação da Oferta de Vagas do Ensino Fundamental a Jovens e Adultos	12	366	F					390.213.000
1060 0081 0001	Apoio à Ampliação da Oferta de Vagas do Ensino Fundamental a Jovens e Adultos - Nacional								390.213.000
	- Aluno beneficiado (unidade) 1560852			3-ODC	1	30	0	113	140.000.000
				3-ODC	1	40	0	113	250.213.000
1060 0507	Apoio a Projetos Especiais para Oferta de Educação Básica a Jovens e Adultos	12	366	F					4.663.213
1060 0507 0001	Apoio a Projetos Especiais para Oferta de Educação Básica a Jovens e Adultos - Nacional								4.663.213
	- Aluno matriculado (unidade) 538569			3-ODC	2	30	0	113	1.365.284
				3-ODC	2	30	0	250	500.000
				3-ODC	2	40	0	113	1.398.965
				3-ODC	2	50	0	112	898.964
				3-ODC	2	50	0	250	500.000
1060 0920	Concessão de Bolsa ao Alfabetizador	12	366	F					204.750.000
1060 0920 0001	Concessão de Bolsa ao Alfabetizador - Nacional								204.750.000
	- Bolsa concedida (unidade) 105000			3-ODC	2	30	0	113	81.900.000
				3-ODC	2	40	0	113	61.425.000
				3-ODC	2	50	0	112	61.425.000
1060 0965	Apoio à Distribuição de Material Didático para a Educação de Jovens e Adultos	12	366	F					4.095.854
1060 0965 0001	Apoio à Distribuição de Material Didático para a Educação de Jovens e Adultos - Nacional								4.095.854
	- Aluno beneficiado (unidade) 85330			3-ODC	2	30	0	113	1.638.342
				3-ODC	2	40	0	113	1.228.756
				3-ODC	2	50	0	112	1.228.756
1060 0972	Apoio à Capacitação de Professores de Jovens e Adultos	12	366	F					3.691.710
1060 0972 0001	Apoio à Capacitação de Professores de Jovens e Adultos - Nacional								3.691.710
	- Professor capacitado (unidade) 14500			3-ODC	2	30	0	113	2.215.026
				3-ODC	2	40	0	113	1.476.684
1060 09BT	Apoio à Capacitação de Alfabetizadores de Jovens e Adultos	12	366	F					12.075.000
1060 09BT 0001	Apoio à Capacitação de Alfabetizadores de Jovens e Adultos - Nacional								12.075.000
	- Alfabetizador capacitado (unidade) 105000			3-ODC	2	30	0	113	4.830.000
				3-ODC	2	40	0	113	3.622.500
				3-ODC	2	50	0	112	3.622.500
1060 09ET	Apoio à Capacitação dos Profissionais Atuantes na Educação Básica de Jovens e Adultos	12	366	F					660.958
1060 09ET 0001	Apoio à Capacitação dos Profissionais Atuantes na Educação Básica de Jovens e Adultos - Nacional								660.958
	- Profissional capacitado (unidade) 1652			3-ODC	2	30	0	113	396.575
				3-ODC	2	40	0	113	264.383
1061	Brasil Escolarizado								369.668.992
Atividades									246.643.542
1061 2272	Gestão e Administração do Programa	12	122	F					24.300.000
1061 2272 0001	Gestão e Administração do Programa - Nacional								24.300.000
				3-ODC	2	90	0	112	7.350.000
				3-ODC	2	90	0	113	14.950.000
				3-ODC	2	90	0	250	2.000.000
1061 4014	Censo Escolar da Educação Básica	12	126	F					7.227.772
1061 4014 0001	Censo Escolar da Educação Básica - Nacional								7.227.772

Quadro 10C - Programação referente à Aplicação na Manutenção e ao Desenvolvimento do Ensino (CF Art.212)

R\$ 1,00

LDO-2005, Anexo II, Inciso X

Recursos de Todas as Fontes

Programática	Programa/Ação/Produto/Localização	Funcional	Esf	GND	RP	Mod	IU	Re	Valor
	- Censo realizado (unidade) 1			3-ODC	2	30	0	112	1.882.440
				3-ODC	2	80	0	112	893.709
				3-ODC	2	90	0	112	3.868.423
				4-INV	2	30	0	112	583.200
1061 4022	Sistema Nacional de Avaliação da Educação Básica - SAEB	12 126	F						75.522.017
1061 4022 0001	Sistema Nacional de Avaliação da Educação Básica - SAEB - Nacional								75.522.017
	- Avaliação realizada (unidade) 1			3-ODC	2	30	0	112	27.000.000
				3-ODC	2	80	0	112	5.362.253
				3-ODC	2	90	0	112	30.896.837
				3-ODC	2	90	0	250	10.000.000
				4-INV	2	90	0	112	2.262.927
1061 6372	Integração e Expansão do Uso de Tecnologias da Informação e Comunicação na Educação Pública	12 126	F						20.000.000
1061 6372 0001	Integração e Expansão do Uso de Tecnologias da Informação e Comunicação na Educação Pública - Nacional								20.000.000
	- Unidade equipada (unidade) 500			3-ODC	2	90	0	112	2.600.041
				3-ODC	2	90	0	113	4.828.648
				3-ODC	2	90	0	250	1.571.311
				4-INV	2	90	0	112	3.150.000
				4-INV	2	90	0	113	5.850.000
				4-INV	2	90	0	250	2.000.000
1061 4389	Capacitação para o Exercício do Controle Social	12 128	F						1.450.000
1061 4389 0001	Capacitação para o Exercício do Controle Social - Nacional								1.450.000
	- Cidadão capacitado (unidade) 5000			3-ODC	2	90	0	100	1.450.000
1061 4641	Publicidade de Utilidade Pública	12 131	F						5.000.000
1061 4641 0001	Publicidade de Utilidade Pública - Nacional								5.000.000
				3-ODC	2	90	0	112	1.225.000
				3-ODC	2	90	0	113	2.275.000
				3-ODC	2	90	0	250	1.500.000
1061 6291	Avaliação Internacional de Alunos - Pisa	12 212	F						744.853
1061 6291 0001	Avaliação Internacional de Alunos - Pisa - Nacional								744.853
	- Aluno avaliado (unidade) 1500			3-ODC	2	90	0	112	744.853
1061 8263	Avaliação da Alfabetização	12 361	F						1.570.000
1061 8263 0001	Avaliação da Alfabetização - Nacional								1.570.000
	- Aluno avaliado (unidade) 200000			3-ODC	2	40	0	112	675.000
				3-ODC	2	90	0	112	895.000
1061 4017	Avaliação Nacional de Competências e Habilidades - ANCH	12 362	F						53.353.990
1061 4017 0001	Avaliação Nacional de Competências e Habilidades - ANCH - Nacional								53.353.990
	- Aluno avaliado (unidade) 1600000			3-ODC	2	90	0	112	41.808.493
				3-ODC	2	90	0	250	11.545.497
1061 6292	Avaliação Nacional das Condições de Oferta da Educação Básica - ACEB	12 362	F						3.498.709
1061 6292 0001	Avaliação Nacional das Condições de Oferta da Educação Básica - ACEB - Nacional								3.498.709
	- Escola Avaliada (unidade) 1000			3-ODC	2	80	0	112	893.709
				3-ODC	2	90	0	112	2.605.000
1061 6464	Modernização e Recuperação da Infra-Estrutura Física do Colégio Pedro II	12 362	F						981.201
1061 6464 0033	Modernização e Recuperação da Infra-Estrutura Física do Colégio Pedro II - No Estado do Rio de Janeiro - RJ								981.201
	- Área modernizada/recuperada (m²) 112502			4-INV	2	90	0	112	915.600
				4-INV	2	90	0	250	65.601
1061 4045	Distribuição de Acervos Bibliográficos	12 392	F						49.000.000
1061 4045 0001	Distribuição de Acervos Bibliográficos - Nacional								49.000.000
	- Exemplar distribuído (milhar) 165			3-ODC	2	90	0	113	49.000.000
1061 6375	Distribuição de Material de Apoio à Educação a	12 573	F						4.000.000

Quadro 10C - Programação referente à Aplicação na Manutenção e ao Desenvolvimento do Ensino (CF Art.212)

R\$ 1,00

LDO-2005, Anexo II, Inciso X

Recursos de Todas as Fontes

Programática	Programa/Ação/Produto/Localização	Funcional	Est	GND	RP	Mod	IU	Fls	Valor
1061 6375 0001	Distância e ao Uso de Tecnologias de Informação e Comunicação na Educação Distribuição de Material de Apoio à Educação a Distância e ao Uso de Tecnologias de Informação e Comunicação na Educação - Nacional - Exemplar distribuído (unidade) 1800000								4.000.000
				3-ODC	2	90	0	112	1.400.000
				3-ODC	2	90	0	113	2.600.000
Operações Especiais									133.220.480
1061 09EA	Apoio à Distribuição de Material Didático para Formação Continuada em Educação Ambiental	12	128	F					500.000
1061 09EA 0001	Apoio à Distribuição de Material Didático para Formação Continuada em Educação Ambiental - Nacional - Publicação distribuída (unidade) 10416								500.000
				3-ODC	2	30	0	112	70.000
				3-ODC	2	30	0	113	130.000
				3-ODC	2	40	0	112	52.500
				3-ODC	2	40	0	113	97.500
				3-ODC	2	50	0	112	150.000
1061 09EB	Apoio à Formação Continuada em Educação Ambiental para Profissionais da Educação	12	128	F					1.500.000
1061 09EB 0001	Apoio à Formação Continuada em Educação Ambiental para Profissionais da Educação - Nacional - profissional beneficiado (unidade) 3750								1.500.000
				3-ODC	2	30	0	112	210.000
				3-ODC	2	30	0	113	390.000
				3-ODC	2	40	0	112	157.500
				3-ODC	2	40	0	113	292.500
				3-ODC	2	50	0	112	450.000
1061 0509	Apoio ao Desenvolvimento da Educação Básica	12	361	F					96.792.105
1061 0509 0001	Apoio ao Desenvolvimento da Educação Básica - Nacional - Projeto apoiado (unidade) 50								96.792.105
				3-ODC	2	30	0	112	3.150.000
				3-ODC	2	30	0	113	5.850.000
				3-ODC	2	40	0	112	5.250.000
				3-ODC	2	40	0	113	9.750.000
				3-ODC	2	50	0	112	4.500.000
				3-ODC	2	50	0	250	2.000.000
				3-ODC	2	80	0	113	15.000.000
				3-ODC	2	90	0	112	2.800.000
				3-ODC	2	90	0	113	5.200.000
				4-INV	2	30	0	112	1.225.000
				4-INV	2	30	0	113	2.275.000
				4-INV	2	40	0	112	1.225.000
				4-INV	2	40	0	113	2.275.000
				4-INV	2	90	0	112	12.702.237
				4-INV	2	90	0	113	23.589.868
1061 09CW	Apoio à Reestruturação da Rede Física Pública	12	361	F					25.000.000
1061 09CW 0001	Apoio à Reestruturação da Rede Física Pública - Nacional - Área modernizada recuperada (m²) 119								25.000.000
				3-ODC	2	40	0	112	700.000
				3-ODC	2	40	0	113	1.300.000
				4-INV	2	40	0	112	8.050.000
				4-INV	2	40	0	113	14.950.000
1061 09EV	Apoio à Aquisição de Equipamentos para a Rede Pública	12	361	F					5.000.000
1061 09EV 0001	Apoio à Aquisição de Equipamentos para a Rede Pública - Nacional - Escola equipada (unidade) 119								5.000.000
				4-INV	2	40	0	112	1.750.000
				4-INV	2	40	0	113	3.250.000
1061 09DM	Apoio a Inovações Educacionais	12	573	F					4.428.345
1061 09DM 0001	Apoio a Inovações Educacionais - Nacional - Projeto apoiado (unidade) 80								4.428.345
				3-ODC	2	30	0	112	770.000
				3-ODC	2	30	0	113	1.430.000
				3-ODC	2	40	0	112	779.921
				3-ODC	2	40	0	113	1.448.424

Quadro 10C - Programação referente à Aplicação na Manutenção e ao Desenvolvimento do Ensino (CF Art.212)

R\$ 1,00

LDO-2005, Anexo II, Inciso X

Recursos de Todas as Fontes

Programática	Programa/Ação/Produto/Localização	Funcional	Esf	GND	RP	Mod	IU	Re	Valor
Projetos									9.700.000
1061 12CJ	Expansão do Uso do Rádio Escola	12	128	F					500.000
1061 12CJ 0001	Expansão do Uso do Rádio Escola - Nacional								500.000
	- Unidade equipada (unidade) 100			4-INV	2	90	0	112	500.000
1061 7744	Modernização da Transmissão do Sinal do TV Escola e do Uso das Tecnologias de Informação e Comunicação na Educação	12	361	F					5.200.000
1061 7744 0001	Modernização da Transmissão do Sinal do TV Escola e do Uso das Tecnologias de Informação e Comunicação na Educação - Nacional								5.200.000
	- Projeto realizado (unidade) 1			3-ODC	2	90	0	113	5.000.000
				4-INV	2	90	0	113	200.000
1061 12CH	Expansão do Uso do Sinal do TV Escola	12	573	F					4.000.000
1061 12CH 0001	Expansão do Uso do Sinal do TV Escola - Nacional								4.000.000
	- Unidade equipada (unidade) 7000			4-INV	2	90	0	112	1.400.000
				4-INV	2	90	0	113	2.600.000
1062	Desenvolvimento da Educação Profissional e Tecnológica								1.000.789.212
Atividades									709.215.812
1062 6353	Formação de Técnicos Empreendedores na Educação Profissional e Tecnológica	12	128	F					280.000
1062 6353 0001	Formação de Técnicos Empreendedores na Educação Profissional e Tecnológica - Nacional								280.000
	- Profissional capacitado (unidade) 240			3-ODC	2	90	0	112	280.000
1062 6358	Capacitação de Docentes da Educação Profissional	12	128	F					1.557.253
1062 6358 0011	Capacitação de Docentes da Educação Profissional - No Estado de Rondônia - RO								55.742
	- Docente capacitado (unidade) 15			3-ODC	2	90	0	112	55.742
1062 6358 0015	Capacitação de Docentes da Educação Profissional - No Estado do Pará - PA								110.000
	- Docente capacitado (unidade) 13			3-ODC	2	90	0	112	110.000
1062 6358 0023	Capacitação de Docentes da Educação Profissional - No Estado do Ceará - CE								35.000
	- Docente capacitado (unidade) 10			3-ODC	2	90	0	112	35.000
1062 6358 0026	Capacitação de Docentes da Educação Profissional - No Estado de Pernambuco - PE								100.000
	- Docente capacitado (unidade) 427			3-ODC	2	90	0	112	100.000
1062 6358 0028	Capacitação de Docentes da Educação Profissional - No Estado de Sergipe - SE								75.000
	- Docente capacitado (unidade) 24			3-ODC	2	90	0	112	65.200
				3-ODC	2	90	0	250	9.800
1062 6358 0029	Capacitação de Docentes da Educação Profissional - No Estado da Bahia - BA								60.000
	- Docente capacitado (unidade) 300			3-ODC	2	90	0	250	60.000
1062 6358 0031	Capacitação de Docentes da Educação Profissional - No Estado de Minas Gerais - MG								125.011
	- Docente capacitado (unidade) 51			3-ODC	2	90	0	112	125.011
1062 6358 0032	Capacitação de Docentes da Educação Profissional - No Estado do Espírito Santo - ES								200.000
	- Docente capacitado (unidade) 200			3-ODC	2	90	0	112	200.000
1062 6358 0033	Capacitação de Docentes da Educação Profissional - No Estado do Rio de Janeiro - RJ								500.000
	- Docente capacitado (unidade) 350			3-ODC	2	90	0	112	500.000
1062 6358 0035	Capacitação de Docentes da Educação Profissional - No Estado de São Paulo - SP								160.000
	- Docente capacitado (unidade) 356			3-ODC	2	90	0	112	160.000
1062 6358 0042	Capacitação de Docentes da Educação Profissional - No Estado de Santa Catarina - SC								86.500
	- Docente capacitado (unidade) 150			3-ODC	2	90	0	112	86.500
1062 6358 0052	Capacitação de Docentes da Educação Profissional - No Estado de Goiás - GO								50.000
	- Docente capacitado (unidade) 20			3-ODC	2	90	0	112	50.000

Quadro 10C - Programação referente à Aplicação na Manutenção e ao Desenvolvimento do Ensino (CF Art.212)

R\$ 1,00

LDO-2005, Anexo II, Inciso X

Recursos de Todas as Fontes

Programática	Programa/Ação/Produto/Localização	Funcional	Esf	GND	RP	Mod	IU	Pte	Valor
1062 4641	Publicidade de Utilidade Pública	12	131	F					500.000
1062 4641 0001	Publicidade de Utilidade Pública - Nacional								500.000
				3-ODC	2	90	2	112	500.000
1062 2319	Prestação de Serviços à Comunidade	12	363	F					459.812
1062 2319 0021	Prestação de Serviços à Comunidade - No Estado do Maranhão - MA								20.000
	- Pessoa atendida (unidade) 1000			3-ODC	2	90	0	112	20.000
1062 2319 0023	Prestação de Serviços à Comunidade - No Estado do Ceará - CE								100.387
	- Pessoa atendida (unidade) 13000			3-ODC	2	90	0	250	80.387
				4-INV	2	90	0	250	20.000
1062 2319 0025	Prestação de Serviços à Comunidade - No Estado da Paraíba - PB								15.000
	- Pessoa atendida (unidade) 20			3-ODC	2	90	0	112	15.000
1062 2319 0028	Prestação de Serviços à Comunidade - No Estado de Sergipe - SE								9.425
	- Pessoa atendida (unidade) 10			3-ODC	2	90	0	112	9.425
1062 2319 0029	Prestação de Serviços à Comunidade - No Estado da Bahia - BA								15.000
	- Pessoa atendida (unidade) 2000			3-ODC	2	90	0	112	15.000
1062 2319 0031	Prestação de Serviços à Comunidade - No Estado de Minas Gerais - MG								70.000
	- Pessoa atendida (unidade) 2025			3-ODC	2	90	0	112	70.000
1062 2319 0033	Prestação de Serviços à Comunidade - No Estado do Rio de Janeiro - RJ								200.000
	- Pessoa atendida (unidade) 1500			3-ODC	2	90	0	112	200.000
1062 2319 0052	Prestação de Serviços à Comunidade - No Estado de Goiás - GO								30.000
	- Pessoa atendida (unidade) 5000			3-ODC	2	90	0	112	30.000
1062 2992	Funcionamento da Educação Profissional	12	363	F					658.126.689
1062 2992 0011	Funcionamento da Educação Profissional - No Estado de Rondônia - RO								4.010.010
	- Aluno matriculado (unidade) 601			1-PES	1	90	0	112	2.771.109
				3-ODC	2	90	0	112	1.212.664
				3-ODC	2	90	0	250	26.237
1062 2992 0013	Funcionamento da Educação Profissional - No Estado do Amazonas - AM								24.496.245
	- Aluno matriculado (unidade) 4174			1-PES	1	90	0	112	19.458.285
				3-ODC	2	90	0	112	4.605.034
				3-ODC	2	90	0	250	432.926
1062 2992 0014	Funcionamento da Educação Profissional - No Estado de Roraima - RR								9.439.315
	- Aluno matriculado (unidade) 2390			1-PES	1	90	0	112	8.297.219
				3-ODC	2	90	0	112	1.140.260
				3-ODC	2	90	0	250	1.836
1062 2992 0015	Funcionamento da Educação Profissional - No Estado do Pará - PA								26.043.282
	- Aluno matriculado (unidade) 17123			1-PES	1	90	0	112	20.452.290
				3-ODC	2	90	0	112	5.367.752
				3-ODC	2	90	0	250	223.240
1062 2992 0017	Funcionamento da Educação Profissional - No Estado de Tocantins - TO								8.998.039
	- Aluno matriculado (unidade) 1702			1-PES	1	90	0	112	6.727.433
				3-ODC	2	90	0	112	2.099.517
				3-ODC	2	90	0	250	140.092
				3-ODC	2	90	0	280	30.997
1062 2992 0021	Funcionamento da Educação Profissional - No Estado do Maranhão - MA								9.099.467
	- Aluno matriculado (unidade) 5133			1-PES	1	90	0	112	5.229.118
				3-ODC	2	90	0	112	2.842.997
				3-ODC	2	90	0	250	229.352

Quadro 10C - Programação referente à Aplicação na Manutenção e ao Desenvolvimento do Ensino (CF Art.212)

R\$ 1,00

LDO-2005, Anexo II, Inaso X

Recursos de Todas as Fontes

Programática	Programa/Ação/Produto/Localização	Funcional	Esf	GND	RP	Mod	IU	Fls	Valor
1062 2992 0022	Funcionamento da Educação Profissional - No Estado do Piauí - PI - Aluno matriculado (unidade) 6337			1-PES 3-ODC 3-ODC 4-INV	1 2 2 2	90 90 90 90	0 0 0 0	112 112 250 112	17.218.401 12.517.711 4.664.157 1.533 35.000
1062 2992 0023	Funcionamento da Educação Profissional - No Estado do Ceará - CE - Aluno matriculado (unidade) 8806			1-PES 3-ODC 3-ODC 3-ODC	1 2 2 2	90 90 90 90	0 0 0 0	112 112 250 281	36.692.932 28.890.382 7.341.562 33.296 427.692
1062 2992 0024	Funcionamento da Educação Profissional - No Estado do Rio Grande do Norte - RN - Aluno matriculado (unidade) 5408			1-PES 3-ODC 3-ODC 4-INV	1 2 2 2	90 90 90 90	0 0 0 0	112 112 250 112	28.387.073 22.234.962 6.039.579 32.532 80.000
1062 2992 0025	Funcionamento da Educação Profissional - No Estado da Paraíba - PB - Aluno matriculado (unidade) 6675			1-PES 3-ODC 3-ODC 4-INV	1 2 2 2	90 90 90 90	0 0 0 0	112 112 250 112	32.690.766 27.887.975 4.659.876 30.915 112.000
1062 2992 0026	Funcionamento da Educação Profissional - No Estado de Pernambuco - PE - Aluno matriculado (unidade) 8562			1-PES 3-ODC 3-ODC 4-INV	1 2 2 2	90 90 90 90	0 0 0 0	112 112 250 112	49.504.366 39.975.700 8.819.010 679.656 30.000
1062 2992 0027	Funcionamento da Educação Profissional - No Estado de Alagoas - AL - Aluno matriculado (unidade) 7501			1-PES 3-ODC 3-ODC	1 2 2	90 90 90	0 0 0	112 112 250	29.244.170 25.017.289 4.021.481 205.400
1062 2992 0028	Funcionamento da Educação Profissional - No Estado de Sergipe - SE - Aluno matriculado (unidade) 3363			1-PES 3-ODC 3-ODC	1 2 2	90 90 90	0 0 0	112 112 250	18.594.486 14.997.169 3.527.001 70.316
1062 2992 0029	Funcionamento da Educação Profissional - No Estado da Bahia - BA - Aluno matriculado (unidade) 4720			1-PES 3-ODC 3-ODC 4-INV	1 2 2 2	90 90 90 90	0 0 0 0	112 112 250 112	16.925.551 9.725.356 6.727.195 460.813 12.187
1062 2992 0031	Funcionamento da Educação Profissional - No Estado de Minas Gerais - MG - Aluno matriculado (unidade) 27806			1-PES 3-ODC 3-ODC 3-ODC 3-ODC 4-INV	1 2 2 2 2 2	90 50 90 90 90 90	0 0 0 0 0 0	112 250 112 250 280 112	81.003.019 53.183.229 27.000 24.650.855 2.852.764 37.650 251.521
1062 2992 0032	Funcionamento da Educação Profissional - No Estado do Espírito Santo - ES - Aluno matriculado (unidade) 8510			1-PES 3-ODC 3-ODC	1 2 2	90 90 90	0 0 0	112 112 250	42.822.176 33.199.783 8.695.715 926.678
1062 2992 0033	Funcionamento da Educação Profissional - No Estado do Rio de Janeiro - RJ - Aluno matriculado (unidade) 17984			1-PES	1	90	0	112	48.014.126 38.799.286

Quadro 10C - Programação referente à Aplicação na Manutenção e ao Desenvolvimento do Ensino (CF Art.212)

R\$ 1,00

LDO-2005, Anexo II, Inciso X

Recursos de Todas as Fontes

Programática	Programa/Ação/Produto/Localização	Funcional	Esf	GND	RP	Mod	IU	Fls	Valor
				3-ODC	2	90	0	112	8.727.381
				3-ODC	2	90	0	250	486.951
				3-ODC	2	90	0	280	508
1062 2992 0035	Funcionamento da Educação Profissional - No Estado de São Paulo - SP - Aluno matriculado (unidade) 6001			1-PES	1	90	0	112	16.539.153
				3-ODC	2	90	0	112	4.934.886
				3-ODC	2	90	0	250	226.046
				3-ODC	2	90	0	280	1.224
1062 2992 0041	Funcionamento da Educação Profissional - No Estado do Paraná - PR - Aluno matriculado (unidade) 1577			3-ODC	2	90	0	112	1.068.850
1062 2992 0042	Funcionamento da Educação Profissional - No Estado de Santa Catarina - SC - Aluno matriculado (unidade) 7969			1-PES	1	90	0	112	32.032.843
				3-ODC	2	90	0	112	9.215.090
				3-ODC	2	90	0	250	281.662
				4-INV	2	90	0	112	85.000
1062 2992 0043	Funcionamento da Educação Profissional - No Estado do Rio Grande do Sul - RS - Aluno matriculado (unidade) 14164			1-PES	1	90	0	112	33.304.707
				3-ODC	2	30	0	112	155.395
				3-ODC	2	50	0	250	20.020
				3-ODC	2	90	0	112	13.530.091
				3-ODC	2	90	0	250	1.907.520
				4-INV	2	90	0	112	389.095
				4-INV	2	90	0	250	100.000
1062 2992 0051	Funcionamento da Educação Profissional - No Estado do Mato Grosso - MT - Aluno matriculado (unidade) 3617			1-PES	1	90	0	112	18.475.344
				3-ODC	2	90	0	112	4.329.727
				3-ODC	2	90	0	250	376.963
				3-ODC	2	90	0	280	11
				4-INV	2	90	0	112	79.000
1062 2992 0052	Funcionamento da Educação Profissional - No Estado de Goiás - GO - Aluno matriculado (unidade) 11097			1-PES	1	90	0	112	30.916.312
				3-ODC	2	90	0	112	6.577.629
				3-ODC	2	90	0	250	396.697
1062 6301	Acervo Bibliográfico para as Instituições da Rede Federal de Educação Profissional	12	363	F					2.475.650
1062 6301 0013	Acervo Bibliográfico para as Instituições da Rede Federal de Educação Profissional - No Estado do Amazonas - AM - Volume disponibilizado (milhar) 503			3-ODC	2	90	0	112	200.000
1062 6301 0014	Acervo Bibliográfico para as Instituições da Rede Federal de Educação Profissional - No Estado de Roraima - RR - Volume disponibilizado (milhar) 400			3-ODC	2	90	0	112	50.000
1062 6301 0015	Acervo Bibliográfico para as Instituições da Rede Federal de Educação Profissional - No Estado do Pará - PA - Volume disponibilizado (milhar) 6668			3-ODC	2	90	0	112	352.000
1062 6301 0017	Acervo Bibliográfico para as Instituições da Rede Federal de Educação Profissional - No Estado de Tocantins - TO - Volume disponibilizado (milhar) 2			3-ODC	2	90	0	112	100.000
1062 6301 0021	Acervo Bibliográfico para as Instituições da Rede Federal de Educação Profissional - No Estado do Maranhão - MA - Volume disponibilizado (milhar) 102			3-ODC	2	90	0	112	107.000
				3-ODC	2	90	0	250	30.000

Quadro 10C - Programação referente à Aplicação na Manutenção e ao Desenvolvimento do Ensino (CF Art.212)

R\$ 1,00

LDO-2005, Anexo II, Inciso X

Recursos de Todas as Fontes

Programática	Programa/Ação/Produto/Localização	Funcional	Esf	GND	RP	Mod	IU	Fte	Valor
1062 6301 0022	Acervo Bibliográfico para as Instituições da Rede Federal de Educação Profissional - No Estado do Piauí - PI - Volume disponibilizado (milhar) 1800			3-ODC	2	90	0	112	150.000
1062 6301 0023	Acervo Bibliográfico para as Instituições da Rede Federal de Educação Profissional - No Estado do Ceará - CE - Volume disponibilizado (milhar) 302			3-ODC	2	90	0	112	180.000
1062 6301 0024	Acervo Bibliográfico para as Instituições da Rede Federal de Educação Profissional - No Estado do Rio Grande do Norte - RN - Volume disponibilizado (milhar) 2500			3-ODC	2	90	0	112	100.000
1062 6301 0025	Acervo Bibliográfico para as Instituições da Rede Federal de Educação Profissional - No Estado da Paraíba - PB - Volume disponibilizado (milhar) 200			3-ODC	2	90	0	112	20.000
1062 6301 0026	Acervo Bibliográfico para as Instituições da Rede Federal de Educação Profissional - No Estado de Pernambuco - PE - Volume disponibilizado (milhar) 930			3-ODC	2	90	0	112	50.000
1062 6301 0027	Acervo Bibliográfico para as Instituições da Rede Federal de Educação Profissional - No Estado de Alagoas - AL - Volume disponibilizado (milhar) 4000			3-ODC	2	90	0	112	200.000
1062 6301 0028	Acervo Bibliográfico para as Instituições da Rede Federal de Educação Profissional - No Estado de Sergipe - SE - Volume disponibilizado (milhar) 1200			3-ODC	2	90	0	112	157.650
1062 6301 0029	Acervo Bibliográfico para as Instituições da Rede Federal de Educação Profissional - No Estado da Bahia - BA - Volume disponibilizado (milhar) 9000			3-ODC	2	90	0	112	360.000
1062 6301 0031	Acervo Bibliográfico para as Instituições da Rede Federal de Educação Profissional - No Estado de Minas Gerais - MG - Volume disponibilizado (milhar) 1778			3-ODC	2	90	0	112	108.000
1062 6301 0032	Acervo Bibliográfico para as Instituições da Rede Federal de Educação Profissional - No Estado do Espírito Santo - ES - Volume disponibilizado (milhar) 2000			3-ODC	2	90	0	250	153.000
1062 6301 0042	Acervo Bibliográfico para as Instituições da Rede Federal de Educação Profissional - No Estado de Santa Catarina - SC - Volume disponibilizado (milhar) 600			3-ODC	2	90	0	112	58.000
1062 6301 0052	Acervo Bibliográfico para as Instituições da Rede Federal de Educação Profissional - No Estado de Goiás - GO - Volume disponibilizado (milhar) 2			3-ODC	2	90	0	112	100.000
1062 6302	Educação, Tecnologia e Profissionalização para Pessoas com Necessidades Educacionais Especiais - TEC NEP	12	363	F					320.000
1062 6302 0001	Educação, Tecnologia e Profissionalização para Pessoas com Necessidades Educacionais Especiais - TEC NEP - Nacional - Aluno matriculado (unidade) 400			3-ODC	2	90	0	112	140.000
				4-INV	2	90	0	112	180.000
1062 6361	Cursos de Extensão de Nível Técnico e Tecnológico	12	363	F					252.325
1062 6361 0013	Cursos de Extensão de Nível Técnico e Tecnológico - No Estado do Amazonas - AM - Pessoa atendida (unidade) 3000			3-ODC	2	90	0	112	50.000
1062 6361 0028	Cursos de Extensão de Nível Técnico e Tecnológico -								12.325

Quadro 10C - Programação referente à Aplicação na Manutenção e ao Desenvolvimento do Ensino (CF Art.212)

R\$ 1,00

LDO-2005, Anexo II, Inciso X

Recursos de Todas as Fontes

Programática	Programa/Ação/Produto/Localização	Funcional	Esf	GND	RP	Mod	IU	Re	Valor
	No Estado de Sergipe - SE - Pessoa atendida (unidade) 10			3-ODC	2	90	0	112	12.325
1062 6361 0029	Cursos de Extensão de Nível Técnico e Tecnológico - No Estado da Bahia - BA - Pessoa atendida (unidade) 1000			3-ODC	2	90	0	250	20.000
									20.000
1062 6361 0031	Cursos de Extensão de Nível Técnico e Tecnológico - No Estado de Minas Gerais - MG - Pessoa atendida (unidade) 101			3-ODC	2	90	0	112	55.000
				3-ODC	2	90	0	250	50.000
									5.000
1062 6361 0033	Cursos de Extensão de Nível Técnico e Tecnológico - No Estado do Rio de Janeiro - RJ - Pessoa atendida (unidade) 600			3-ODC	2	90	0	112	100.000
1062 6361 0052	Cursos de Extensão de Nível Técnico e Tecnológico - No Estado de Goiás - GO - Pessoa atendida (unidade) 3000			3-ODC	2	90	0	112	15.000
									15.000
1062 6364	Veículos e Transporte Escolar para as Instituições Federais de Educação Profissional	12	363	F					872.000
1062 6364 0013	Veículos e Transporte Escolar para as Instituições Federais de Educação Profissional - No Estado do Amazonas - AM - Veículo adquirido (unidade) 2			4-INV	2	90	0	112	140.000
1062 6364 0021	Veículos e Transporte Escolar para as Instituições Federais de Educação Profissional - No Estado do Maranhão - MA - Veículo adquirido (unidade) 1			4-INV	2	90	0	112	90.000
									90.000
1062 6364 0026	Veículos e Transporte Escolar para as Instituições Federais de Educação Profissional - No Estado de Pernambuco - PE - Veículo adquirido (unidade) 2			4-INV	2	90	0	112	200.000
									200.000
1062 6364 0029	Veículos e Transporte Escolar para as Instituições Federais de Educação Profissional - No Estado da Bahia - BA - Veículo adquirido (unidade) 8			4-INV	2	90	0	112	310.000
				4-INV	2	90	0	250	170.000
									140.000
1062 6364 0031	Veículos e Transporte Escolar para as Instituições Federais de Educação Profissional - No Estado de Minas Gerais - MG - Veículo adquirido (unidade) 1			4-INV	2	90	0	112	90.000
				4-INV	2	90	0	250	45.000
									45.000
1062 6364 0042	Veículos e Transporte Escolar para as Instituições Federais de Educação Profissional - No Estado de Santa Catarina - SC - Veículo adquirido (unidade) 1			4-INV	2	90	0	112	42.000
1062 6374	Modernização e Recuperação de Infra-Estrutura Física de Instituições Federais de Educação Profissional	12	363	F					25.522.082
1062 6374 0011	Modernização e Recuperação de Infra-Estrutura Física de Instituições Federais de Educação Profissional - No Estado de Rondônia - RO - Área modernizada/ recuperada (m²) 220			4-INV	2	90	0	112	160.000
1062 6374 0013	Modernização e Recuperação de Infra-Estrutura Física de Instituições Federais de Educação Profissional - No Estado do Amazonas - AM - Área modernizada/ recuperada (m²) 2100730			4-INV	2	90	0	112	867.641
									867.641
1062 6374 0014	Modernização e Recuperação de Infra-Estrutura Física de Instituições Federais de Educação Profissional - No Estado de Roraima - RR - Área modernizada/ recuperada (m²) 2500			3-ODC	2	90	0	112	603.228
				4-INV	2	90	0	112	45.000
				4-INV	2	90	0	250	458.228
									100.000
1062 6374 0015	Modernização e Recuperação de Infra-Estrutura Física								454.408

Quadro 10C - Programação referente à Aplicação na Manutenção e ao Desenvolvimento do Ensino (CF Art.212)

R\$ 1,00

LDO-2005, Anexo II, Inciso X

Recursos de Todas as Fontes

Programática	Programa/Ação/Produto/Localização	Funcional	Esf	GND	RP	Mod	IU	Fte	Valor
	de Instituições Federais de Educação Profissional - No Estado do Pará - PA								
	- Área modernizada/ recuperada (m²) 1900			4-INV	2	90	0	112	254.408
				4-INV	2	90	0	250	200.000
1062 6374 0017	Modernização e Recuperação de Infra-Estrutura Física de Instituições Federais de Educação Profissional - No Estado de Tocantins - TO								610.000
	- Área modernizada/ recuperada (m²) 16401			4-INV	2	90	0	112	610.000
1062 6374 0021	Modernização e Recuperação de Infra-Estrutura Física de Instituições Federais de Educação Profissional - No Estado do Maranhão - MA								500.000
	- Área modernizada/ recuperada (m²) 1170			3-ODC	2	90	0	112	115.000
				3-ODC	2	90	0	250	50.000
				4-INV	2	90	0	112	285.000
				4-INV	2	90	0	250	50.000
1062 6374 0022	Modernização e Recuperação de Infra-Estrutura Física de Instituições Federais de Educação Profissional - No Estado do Piauí - PI								465.000
	- Área modernizada/ recuperada (m²) 1780			4-INV	2	90	0	112	313.022
				4-INV	2	90	0	250	151.978
1062 6374 0023	Modernização e Recuperação de Infra-Estrutura Física de Instituições Federais de Educação Profissional - No Estado do Ceará - CE								1.467.459
	- Área modernizada/ recuperada (m²) 5450			4-INV	2	90	0	112	1.467.459
1062 6374 0024	Modernização e Recuperação de Infra-Estrutura Física de Instituições Federais de Educação Profissional - No Estado do Rio Grande do Norte - RN								350.000
	- Área modernizada/ recuperada (m²) 500			4-INV	2	90	0	112	350.000
1062 6374 0025	Modernização e Recuperação de Infra-Estrutura Física de Instituições Federais de Educação Profissional - No Estado da Paraíba - PB								260.000
	- Área modernizada/ recuperada (m²) 411			4-INV	2	90	0	112	260.000
1062 6374 0026	Modernização e Recuperação de Infra-Estrutura Física de Instituições Federais de Educação Profissional - No Estado de Pernambuco - PE								3.609.460
	- Área modernizada/ recuperada (m²) 76965			4-INV	2	90	0	112	3.589.460
				4-INV	2	90	0	250	20.000
1062 6374 0027	Modernização e Recuperação de Infra-Estrutura Física de Instituições Federais de Educação Profissional - No Estado de Alagoas - AL								710.000
	- Área modernizada/ recuperada (m²) 40600			4-INV	2	90	0	112	710.000
1062 6374 0028	Modernização e Recuperação de Infra-Estrutura Física de Instituições Federais de Educação Profissional - No Estado de Sergipe - SE								628.000
	- Área modernizada/ recuperada (m²) 8685446			4-INV	2	30	0	112	206.000
				4-INV	2	90	0	112	422.000
1062 6374 0029	Modernização e Recuperação de Infra-Estrutura Física de Instituições Federais de Educação Profissional - No Estado da Bahia - BA								758.074
	- Área modernizada/ recuperada (m²) 8735			3-ODC	2	90	0	112	400.000
				4-INV	2	90	0	112	75.000
				4-INV	2	90	0	250	283.074
1062 6374 0031	Modernização e Recuperação de Infra-Estrutura Física de Instituições Federais de Educação Profissional - No Estado de Minas Gerais - MG								3.687.811
	- Área modernizada/ recuperada (m²) 7952			3-ODC	2	90	0	112	76.742
				3-ODC	2	90	0	250	20.000
				4-INV	2	90	0	112	3.293.183
				4-INV	2	90	0	250	297.886
1062 6374 0032	Modernização e Recuperação de Infra-Estrutura Física de Instituições Federais de Educação Profissional - No Estado do Espírito Santo - ES								1.515.629

Quadro 10C - Programação referente à Aplicação na Manutenção e ao Desenvolvimento do Ensino (CF Art.212)

R\$ 1,00

LDO-2005, Anexo II, Inciso X

Recursos de Todas as Fontes

Programática	Programa/Ação/Produto/Localização	Funcional	Est	GND	RP	Mod	IU	Fte	Valor
	- Área modernizada recuperada (m²) 51250			4-INV	2	90	0	112	1.045.000
				4-INV	2	90	0	250	470.629
1062 6374 0033	Modernização e Recuperação de Infra-Estrutura Física de Instituições Federais de Educação Profissional - No Estado do Rio de Janeiro - RJ								2.706.504
	- Área modernizada recuperada (m²) 16546			3-ODC	2	90	0	112	100.000
				4-INV	2	90	0	112	2.200.000
				4-INV	2	90	0	250	406.504
1062 6374 0035	Modernização e Recuperação de Infra-Estrutura Física de Instituições Federais de Educação Profissional - No Estado de São Paulo - SP								970.007
	- Área modernizada recuperada (m²) 1800			4-INV	2	90	0	112	500.000
				4-INV	2	90	0	250	348.685
				4-INV	2	90	0	280	121.322
1062 6374 0041	Modernização e Recuperação de Infra-Estrutura Física de Instituições Federais de Educação Profissional - No Estado do Paraná - PR								930.000
	- Área modernizada recuperada (m²) 1767			3-ODC	2	90	0	112	530.000
				4-INV	2	90	0	112	400.000
1062 6374 0042	Modernização e Recuperação de Infra-Estrutura Física de Instituições Federais de Educação Profissional - No Estado de Santa Catarina - SC								913.339
	- Área modernizada recuperada (m²) 46030			4-INV	2	90	0	112	912.292
				4-INV	2	90	0	250	1.047
1062 6374 0043	Modernização e Recuperação de Infra-Estrutura Física de Instituições Federais de Educação Profissional - No Estado do Rio Grande do Sul - RS								465.752
	- Área modernizada recuperada (m²) 41605			4-INV	2	90	0	112	232.000
				4-INV	2	90	0	250	233.752
1062 6374 0051	Modernização e Recuperação de Infra-Estrutura Física de Instituições Federais de Educação Profissional - No Estado do Mato Grosso - MT								789.770
	- Área modernizada recuperada (m²) 875			4-INV	2	90	0	112	299.000
				4-INV	2	90	0	250	490.770
1062 6374 0052	Modernização e Recuperação de Infra-Estrutura Física de Instituições Federais de Educação Profissional - No Estado de Goiás - GO								2.100.000
	- Área modernizada recuperada (m²) 169082			4-INV	2	90	0	112	2.100.000
1062 6380	Fomento ao Desenvolvimento da Educação Profissional	12	363	F					13.500.000
1062 6380 0001	Fomento ao Desenvolvimento da Educação Profissional - Nacional								13.500.000
	- Instituição apolada (unidade) 88			3-ODC	2	90	0	112	5.955.579
				3-ODC	2	90	0	150	544.421
				4-INV	2	90	0	112	7.000.000
1062 6426	Ampliação da Oportunidade de Qualificação Profissional inclusive através da Educação a Distância	12	363	F					643.701
1062 6426 0026	Ampliação da Oportunidade de Qualificação Profissional inclusive através da Educação a Distância - No Estado de Pernambuco - PE								643.701
	- Curso realizado (unidade) 7			3-ODC	2	90	0	112	169.284
				3-ODC	2	90	0	250	95.144
				4-INV	2	90	0	112	276.200
				4-INV	2	90	0	250	103.073
1062 8239	Instrumentos para Avaliação Nacional de Competências do Trabalhador	12	363	F					700.000
1062 8239 0001	Instrumentos para Avaliação Nacional de Competências do Trabalhador - Nacional								700.000
	- Instrumento elaborado (unidade) 1			3-ODC	2	90	0	112	700.000
1062 8383	Ampliação dos Alojamentos das Escolas Agrotécnicas Federais e CEFETs	12	363	F					3.300.000

Quadro 10C - Programação referente à Aplicação na Manutenção e ao Desenvolvimento do Ensino (CF Art.212)

R\$ 1,00

LDO-2005, Anexo II, Inciso X

Recursos de Todas as Fontes

Programática	Programa/Ação/Produto/Localização	Funcional	Esf	GND	RP	Mod	IU	Fte	Valor
1062 6383 0001	Ampliação dos Alojamentos das Escolas Agrotécnicas Federais e CEFETs - Nacional - Área construída ampliada (m²) 25			3-ODC 4-INV	2 2	90 90	0 0	112 112	3.300.000 1.300.000 2.000.000
1062 8669	Supervisão e Avaliação das Instituições de Educação Profissional e Tecnológica	12	363	F					400.000
1062 8669 0001	Supervisão e Avaliação das Instituições de Educação Profissional e Tecnológica - Nacional - Instituição supervisionada (unidade) 75			3-ODC	2	90	0	112	400.000 400.000
1062 6141	Profissionalização da Pessoa Surda	12	367	F					306.000
1062 6141 0033	Profissionalização da Pessoa Surda - No Estado do Rio de Janeiro - RJ - Pessoa surda qualificada (unidade) 1000			3-ODC 3-ODC	2 2	50 90	0 0	112 112	306.000 100.000 206.000
Operações Especiais									99.369.388
1062 0932	Apoio à Educação Profissional com Elevação de Escolaridade	12	363	F					1.000.000
1062 0932 0001	Apoio à Educação Profissional com Elevação de Escolaridade - Nacional - Educando atendido (unidade) 1000			3-ODC 3-ODC 3-ODC	2 2 2	30 40 50	0 0 0	112 112 112	1.000.000 300.000 500.000 200.000
1062 09HB	Contribuição da União, de suas Autarquias e Fundações para o Custeio do Regime de Previdência dos Servidores Públicos Federais	12	363	F					97.369.388
1062 09HB 0001	Contribuição da União, de suas Autarquias e Fundações para o Custeio do Regime de Previdência dos Servidores Públicos Federais - Nacional			1-PES	0	90	0	112	97.369.388
1062 09EJ	Qualificação da Pessoa com Necessidades Educacionais Especiais	12	367	F					1.000.000
1062 09EJ 0001	Qualificação da Pessoa com Necessidades Educacionais Especiais - Nacional - Pessoa capacitada (unidade) 1000			3-ODC 3-ODC 4-INV 4-INV	2 2 2 2	50 90 50 90	0 0 0 0	112 112 112 112	1.000.000 300.000 300.000 200.000 200.000
Projetos									190.204.312
1062 3676	Capacitação dos Profissionais da Educação Profissional - PROEP	12	128	F					5.336.000
1062 3676 0001	Capacitação dos Profissionais da Educação Profissional - PROEP - Nacional - Profissional capacitado (unidade) 1800			3-ODC 3-ODC 3-ODC	2 2 2	80 90 90	0 0 2	148 148 112	5.336.000 2.836.000 1.415.000 1.085.000
1062 3681	Desenvolvimento de Modelos de Gestão Escolar para a Educação Profissional - PROEP	12	363	F					590.000
1062 3681 0001	Desenvolvimento de Modelos de Gestão Escolar para a Educação Profissional - PROEP - Nacional - Documento produzido (unidade) 2			3-ODC 3-ODC	2 2	80 90	0 2	148 112	590.000 490.000 100.000
1062 3685	Implementação da Expansão da Educação Profissional - PROEP	12	363	F					12.000.000
1062 3685 0001	Implementação da Expansão da Educação Profissional - PROEP - Nacional - Programa implantado (% de execução física) 2			3-ODC 3-ODC 4-INV	2 2 2	80 90 90	2 2 2	112 112 112	12.000.000 3.500.000 8.300.000 200.000
1062 3687	Implantação do Sistema de Informações da Educação Profissional - PROEP	12	363	F					1.506.000
1062 3687 0001	Implantação do Sistema de Informações da Educação Profissional - PROEP - Nacional - Subsistema implantado (unidade) 1			3-ODC	2	80	0	148	1.506.000 1.006.000

Quadro 10C - Programação referente à Aplicação na Manutenção e ao Desenvolvimento do Ensino (CF Art.212)

R\$ 1,00

LDO-2005, Anexo II, Inciso X

Recursos de Todas as Fontes

Programática	Programa/Ação/Produto/Localização	Funcional	Esf	GND	RP	Mod	IU	Pte	Valor
				3-ODC	2	90	2	112	500.000
1062 3688	Desenvolvimento e Implantação de Planos Estaduais de Educação Profissional - PROEP	12 363	F						600.000
1062 3688 0001	Desenvolvimento e Implantação de Planos Estaduais de Educação Profissional - PROEP - Nacional								600.000
	- Plano implantado (unidade) 2			3-ODC	2	30	0	148	500.000
				4-INV	2	30	0	148	100.000
1062 7109	Implantação e Recuperação de Centros Escolares de Educação Profissional	12 363	F						169.604.312
1062 7109 0001	Implantação e Recuperação de Centros Escolares de Educação Profissional - Nacional								169.604.312
	- Centro implantado (unidade) 70			3-ODC	2	30	0	148	2.650.151
				3-ODC	2	30	2	112	2.650.151
				3-ODC	2	50	0	148	10.499.802
				3-ODC	2	50	2	112	10.499.802
				3-ODC	2	90	0	148	850.047
				3-ODC	2	90	2	112	850.047
				4-INV	2	30	0	148	22.850.000
				4-INV	2	30	2	112	22.554.312
				4-INV	2	40	0	148	7.500.000
				4-INV	2	40	2	112	7.500.000
				4-INV	2	50	0	148	23.500.000
				4-INV	2	50	2	112	23.500.000
				4-INV	2	90	0	148	21.355.000
				4-INV	2	90	2	112	12.845.000
1062 7365	Desenvolvimento de Parâmetros Curriculares Nacionais do Nível Tecnológico - PROEP	12 363	F						2.348.000
1062 7365 0001	Desenvolvimento de Parâmetros Curriculares Nacionais do Nível Tecnológico - PROEP - Nacional								2.348.000
	- Parâmetro curricular divulgado (unidade) 20			3-ODC	2	80	0	148	848.000
				3-ODC	2	90	2	112	1.500.000
1062 7742	Implantação do Sistema Nacional de Certificação Profissional - PROEP	12 363	F						220.000
1062 7742 0001	Implantação do Sistema Nacional de Certificação Profissional - PROEP - Nacional								220.000
	- Sistema implantado (% de execução física) 50			3-ODC	2	80	0	148	100.000
				3-ODC	2	90	2	112	120.000
1065	Desenvolvimento da Educação Infantil								9.500.000
	Atividades								1.000.000
1065 6351	Distribuição de Periódicos para a Educação Infantil	12 365	F						1.000.000
1065 6351 0001	Distribuição de Periódicos para a Educação Infantil - Nacional								1.000.000
	- Exemplar distribuído (unidade) 450000			3-ODC	2	90	0	112	1.000.000
	Operações Especiais								6.500.000
1065 0960	Apoio à Distribuição de Material Didático para a Educação Infantil	12 365	F						2.500.000
1065 0960 0001	Apoio à Distribuição de Material Didático para a Educação Infantil - Nacional								2.500.000
	- Aluno beneficiado (unidade) 17000			3-ODC	2	40	0	112	2.500.000
1065 09HI	Apoio à Aquisição de Equipamentos para a Rede Pública de Educação Infantil	12 365	F						2.500.000
1065 09HI 0001	Apoio à Aquisição de Equipamentos para a Rede Pública de Educação Infantil - Nacional								2.500.000
	- Escola equipada (unidade) 50			4-INV	2	40	0	112	2.500.000
1065 09HJ	Apoio à Reestruturação da Rede Física Pública de Educação Infantil	12 365	F						3.500.000
1065 09HJ 0001	Apoio à Reestruturação da Rede Física Pública de Educação Infantil - Nacional								3.500.000
	- Área modernizada/ recuperada (m²) 35			4-INV	2	40	0	112	2.500.000
				4-INV	2	40	0	250	1.000.000
1067	Gestão da Política de Educação								559.698.307
	Atividades								553.471.727
1067 6334	Preparação para Implantação do Fundo de	12 121	F						470.000.000

Quadro 10C - Programação referente à Aplicação na Manutenção e ao Desenvolvimento do Ensino (CF Art.212)

R\$ 1,00

LDO-2005, Anexo II, Inciso X

Recursos de Todas as Fontes

Programática	Programa/Ação/Produto/Localização	Funcional	Esf	GND	RP	Mod	IU	Re	Valor
1067 6334 0001	Manutenção e Desenvolvimento da Educação Básica e de Valorização dos Profissionais da Educação - FUNDEB Preparação para Implantação do Fundo de Manutenção e Desenvolvimento da Educação Básica e de Valorização dos Profissionais da Educação - FUNDEB - Nacional - Evento realizado (unidade) 1								470.000.000
				3-ODC	2	90	0	100	428.912.720
				3-ODC	2	90	0	112	41.087.280
1067 2014	Gerenciamento da Política Nacional de Educação	12	122	F					1.100.000
1067 2014 0001	Gerenciamento da Política Nacional de Educação - Nacional								1.100.000
				3-ODC	2	90	0	112	1.100.000
1067 2272	Gestão e Administração do Programa	12	122	F					4.000.000
1067 2272 0001	Gestão e Administração do Programa - Nacional								4.000.000
				3-ODC	2	90	0	112	4.000.000
1067 4081	Gerenciamento das Políticas da Educação a Distância	12	122	F					5.253.914
1067 4081 0001	Gerenciamento das Políticas da Educação a Distância - Nacional								5.253.914
				3-ODC	2	90	0	112	5.253.914
1067 4082	Gerenciamento das Políticas da Educação Especial	12	122	F					360.000
1067 4082 0001	Gerenciamento das Políticas da Educação Especial - Nacional								360.000
				3-ODC	2	90	0	112	310.000
				4-INV	2	90	0	112	50.000
1067 4083	Gerenciamento das Políticas do Ensino Superior	12	122	F					2.100.000
1067 4083 0001	Gerenciamento das Políticas do Ensino Superior - Nacional								2.100.000
				3-ODC	2	90	0	100	820.643
				3-ODC	2	90	0	112	979.357
				4-INV	2	90	0	112	300.000
1067 8241	Gerenciamento das Políticas de Educação Continuada, Alfabetização e Diversidade	12	122	F					6.409.981
1067 8241 0001	Gerenciamento das Políticas de Educação Continuada, Alfabetização e Diversidade - Nacional								6.409.981
				3-ODC	2	80	0	112	2.681.126
				3-ODC	2	90	0	112	3.638.855
				4-INV	2	90	0	112	90.000
1067 8255	Gerenciamento das Políticas da Educação Profissional	12	122	F					1.867.000
1067 8255 0001	Gerenciamento das Políticas da Educação Profissional - Nacional								1.867.000
				3-ODC	2	90	0	112	1.067.000
				4-INV	2	90	0	112	800.000
1067 8373	Gerenciamento das Políticas da Educação Básica	12	122	F					3.722.689
1067 8373 0001	Gerenciamento das Políticas da Educação Básica - Nacional								3.722.689
				3-ODC	2	80	0	112	1.322.689
				3-ODC	2	90	0	112	2.400.000
1067 8673	Elaboração e Aperfeiçoamento de Indicadores	12	122	F					300.000
1067 8673 0001	Elaboração e Aperfeiçoamento de Indicadores - Nacional - Estudo realizado (unidade) 1								300.000
				3-ODC	2	90	0	112	300.000
1067 4021	Sistema Integrado de Informação Educacional - SIED	12	126	F					6.456.843
1067 4021 0001	Sistema Integrado de Informação Educacional - SIED - Nacional - Acesso realizado (milhar) 2909								6.456.843
				3-ODC	2	80	0	112	2.170.615
				3-ODC	2	90	0	112	4.286.228
1067 4572	Capacitação de Servidores Públicos Federais em Processo de Qualificação e Requalificação	12	128	F					8.819.821
1067 4572 0001	Capacitação de Servidores Públicos Federais em Processo de Qualificação e Requalificação - Nacional - Servidor capacitado (unidade) 2093								470.000
				3-ODC	2	90	0	112	470.000
1067 4572 0011	Capacitação de Servidores Públicos Federais em								166.000

Quadro 10C - Programação referente à Aplicação na Manutenção e ao Desenvolvimento do Ensino (CF Art.212)

R\$ 1,00

LDO-2005, Anexo II, Início X

Recursos de Todas as Fontes

Programática	Programa/Ação/Produto/Localização	Funcional	Esf	GND	RP	Mod	IU	Fte	Valor
	Processo de Qualificação e Requalificação - No Estado de Rondônia - RO								
	- Servidor capacitado (unidade) 110			3-ODC	2	90	0	250	166.000
1067 4572 0013	Capacitação de Servidores Públicos Federais em Processo de Qualificação e Requalificação - No Estado do Amazonas - AM								510.000
	- Servidor capacitado (unidade) 776			3-ODC	2	90	0	112	510.000
1067 4572 0014	Capacitação de Servidores Públicos Federais em Processo de Qualificação e Requalificação - No Estado de Roraima - RR								311.400
	- Servidor capacitado (unidade) 330			3-ODC	2	90	0	112	265.400
				3-ODC	2	90	0	250	46.000
1067 4572 0015	Capacitação de Servidores Públicos Federais em Processo de Qualificação e Requalificação - No Estado do Pará - PA								701.850
	- Servidor capacitado (unidade) 2409			3-ODC	2	30	0	112	562.000
				3-ODC	2	90	0	112	139.850
1067 4572 0016	Capacitação de Servidores Públicos Federais em Processo de Qualificação e Requalificação - No Estado do Amapá - AP								85.000
	- Servidor capacitado (unidade) 40			3-ODC	2	90	0	112	70.000
				3-ODC	2	90	0	250	15.000
1067 4572 0017	Capacitação de Servidores Públicos Federais em Processo de Qualificação e Requalificação - No Estado de Tocantins - TO								160.000
	- Servidor capacitado (unidade) 195			3-ODC	2	90	0	112	160.000
1067 4572 0021	Capacitação de Servidores Públicos Federais em Processo de Qualificação e Requalificação - No Estado do Maranhão - MA								100.000
	- Servidor capacitado (unidade) 210			3-ODC	2	90	0	112	75.000
				3-ODC	2	90	0	250	25.000
1067 4572 0022	Capacitação de Servidores Públicos Federais em Processo de Qualificação e Requalificação - No Estado do Piauí - PI								266.000
	- Servidor capacitado (unidade) 120			3-ODC	2	90	0	112	266.000
1067 4572 0023	Capacitação de Servidores Públicos Federais em Processo de Qualificação e Requalificação - No Estado do Ceará - CE								45.000
	- Servidor capacitado (unidade) 35			3-ODC	2	90	0	112	45.000
1067 4572 0024	Capacitação de Servidores Públicos Federais em Processo de Qualificação e Requalificação - No Estado do Rio Grande do Norte - RN								15.000
	- Servidor capacitado (unidade) 30			3-ODC	2	90	0	112	15.000
1067 4572 0025	Capacitação de Servidores Públicos Federais em Processo de Qualificação e Requalificação - No Estado da Paraíba - PB								164.000
	- Servidor capacitado (unidade) 1246			3-ODC	2	90	0	112	164.000
1067 4572 0026	Capacitação de Servidores Públicos Federais em Processo de Qualificação e Requalificação - No Estado de Pernambuco - PE								677.873
	- Servidor capacitado (unidade) 2153			3-ODC	2	30	0	112	13.885
				3-ODC	2	90	0	112	623.988
				3-ODC	2	90	0	250	40.000
1067 4572 0027	Capacitação de Servidores Públicos Federais em Processo de Qualificação e Requalificação - No Estado de Alagoas - AL								520.127
	- Servidor capacitado (unidade) 1621			3-ODC	2	30	0	112	34.243
				3-ODC	2	90	0	112	485.884
1067 4572 0028	Capacitação de Servidores Públicos Federais em Processo de Qualificação e Requalificação - No Estado de Sergipe - SE								117.110

Quadro 10C - Programação referente à Aplicação na Manutenção e ao Desenvolvimento do Ensino (CF Art.212)

R\$ 1,00

LDO-2005, Anexo II, Inciso X

Recursos de Todas as Fontes

Programática	Programa/Ação/Produto/Localização	Funcional	Esf	GND	RP	Mod	IU	Pte	Valor
	- Servidor capacitado (unidade) 494			3-ODC	2	90	0	112	57.110
				3-ODC	2	90	0	250	60.000
1067 4572 0029	Capacitação de Servidores Públicos Federais em Processo de Qualificação e Requalificação - No Estado da Bahia - BA								260.000
	- Servidor capacitado (unidade) 427			3-ODC	2	90	0	112	210.000
				3-ODC	2	90	0	250	50.000
1067 4572 0031	Capacitação de Servidores Públicos Federais em Processo de Qualificação e Requalificação - No Estado de Minas Gerais - MG								1.455.000
	- Servidor capacitado (unidade) 10298			3-ODC	2	90	0	112	630.000
				3-ODC	2	90	0	250	625.000
				3-ODC	2	90	0	280	200.000
1067 4572 0032	Capacitação de Servidores Públicos Federais em Processo de Qualificação e Requalificação - No Estado do Espírito Santo - ES								415.200
	- Servidor capacitado (unidade) 1003			3-ODC	2	90	0	112	205.200
				3-ODC	2	90	0	250	210.000
1067 4572 0033	Capacitação de Servidores Públicos Federais em Processo de Qualificação e Requalificação - No Estado do Rio de Janeiro - RJ								658.000
	- Servidor capacitado (unidade) 3499			3-ODC	2	90	0	112	578.000
				3-ODC	2	90	0	250	80.000
1067 4572 0035	Capacitação de Servidores Públicos Federais em Processo de Qualificação e Requalificação - No Estado de São Paulo - SP								85.000
	- Servidor capacitado (unidade) 274			3-ODC	2	90	0	112	70.000
				3-ODC	2	90	0	250	15.000
1067 4572 0042	Capacitação de Servidores Públicos Federais em Processo de Qualificação e Requalificação - No Estado de Santa Catarina - SC								164.219
	- Servidor capacitado (unidade) 703			3-ODC	2	90	0	112	164.219
1067 4572 0043	Capacitação de Servidores Públicos Federais em Processo de Qualificação e Requalificação - No Estado do Rio Grande do Sul - RS								30.000
	- Servidor capacitado (unidade) 909			3-ODC	2	90	0	112	30.000
1067 4572 0051	Capacitação de Servidores Públicos Federais em Processo de Qualificação e Requalificação - No Estado do Mato Grosso - MT								79.000
	- Servidor capacitado (unidade) 75			3-ODC	2	90	0	112	79.000
1067 4572 0052	Capacitação de Servidores Públicos Federais em Processo de Qualificação e Requalificação - No Estado de Goiás - GO								220.000
	- Servidor capacitado (unidade) 360			3-ODC	2	90	0	112	220.000
1067 4572 0053	Capacitação de Servidores Públicos Federais em Processo de Qualificação e Requalificação - No Distrito Federal - DF								974.042
	- Servidor capacitado (unidade) 3334			3-ODC	2	90	0	100	400.000
				3-ODC	2	90	0	112	424.042
				3-ODC	2	90	0	250	150.000
1067 4572 0054	Capacitação de Servidores Públicos Federais em Processo de Qualificação e Requalificação - No Estado do Mato Grosso do Sul - MS								170.000
	- Servidor capacitado (unidade) 1200			3-ODC	2	90	0	112	170.000
1067 6336	Capacitação de Gestores para o Monitoramento de Programas e Projetos Educacionais	12	128	F					2.000.000
1067 6336 0001	Capacitação de Gestores para o Monitoramento de Programas e Projetos Educacionais - Nacional								2.000.000
	- Gestor capacitado (unidade) 4000			3-ODC	2	90	0	112	2.000.000
1067 4029	Controle e Inspeção da Arrecadação do Salário-Educação e sua Regular Aplicação	12	129	F					22.000.000

Quadro 10C - Programação referente à Aplicação na Manutenção e ao Desenvolvimento do Ensino (CF Art.212)

R\$ 1,00

LDO-2005, Anexo II, Inciso X

Recursos de Todas as Fontes

Programática	Programa/Ação/Produto/Localização	Funcional	Esf	GND	RP	Mod	JU	Re	Valor
1067 4029 0001	Controle e Inspeção da Arrecadação do Salário-Educação e sua Regular Aplicação - Nacional - Órgão/entidade inspecionada (unidade) 28200			3-ODC 3-ODC	2 2	90 90	0 0	113 250	22.000.000 20.000.000 2.000.000
1067 4641	Publicidade de Utilidade Pública	12	131	F					4.900.000
1067 4641 0001	Publicidade de Utilidade Pública - Nacional			3-ODC	2	90	0	112	4.900.000 4.900.000
1067 6294	Promoção de Cursos para o Desenvolvimento Local Sustentável	12	364	F					352.628
1067 6294 0026	Promoção de Cursos para o Desenvolvimento Local Sustentável - No Estado de Pernambuco - PE - Curso realizado (unidade) 5			3-ODC 3-ODC 4-INV 4-INV	2 2 2 2	90 90 90 90	0 0 0 0	112 250 112 250	352.628 235.518 98.135 3.000 15.975
1067 6906	Projetos Municipais para a Educação de Crianças de até 6 Anos de Idade	12	365	F					1.250.000
1067 6906 0001	Projetos Municipais para a Educação de Crianças de até 6 Anos de Idade - Nacional - Projeto apoiado (unidade) 10			3-ODC	2	40	0	112	1.250.000 1.250.000
1067 4000	Estudos, Pesquisas e Avaliações Educacionais	12	573	F					10.578.851
1067 4000 0001	Estudos, Pesquisas e Avaliações Educacionais - Nacional - Estudo realizado (unidade) 95			3-ODC 3-ODC 3-ODC 4-INV	2 2 2 2	80 90 90 90	0 0 0 0	112 112 250 112	10.578.851 2.384.151 5.536.197 2.248.503 410.000
1067 8233	Levantamentos Especiais na Educação Básica	12	573	F					2.000.000
1067 8233 0001	Levantamentos Especiais na Educação Básica - Nacional - Levantamento realizado (unidade) 1			3-ODC	2	90	0	112	2.000.000 2.000.000
1067 09HK	Apoio ao Fortalecimento Institucional dos Sistemas de Ensino	12	122	F					1.000.000
1067 09HK 0001	Apoio ao Fortalecimento Institucional dos Sistemas de Ensino - Nacional - Sistema de Ensino Modernizado (unidade) 50			3-ODC	2	40	0	112	1.000.000 1.000.000
1067 09DH	Apoio à Qualificação do Sistema de Ensino Médio	12	362	F					1.000.000
1067 09DH 0001	Apoio à Qualificação do Sistema de Ensino Médio - Nacional - Escola apoiada (unidade) 16000			3-ODC	2	90	2	112	1.000.000 1.000.000
	Projetos								4.228.580
1067 11T3	Estudos e Pesquisas para o Aprimoramento da Política Educacional	12	121	F					308.070
1067 11T3 0001	Estudos e Pesquisas para o Aprimoramento da Política Educacional - Nacional - Estudo realizado (unidade) 2			3-ODC	2	90	0	195	308.070 308.070
1067 11T4	Monitoramento e Avaliação da Efetividade das Políticas Educacionais	12	121	F					3.918.510
1067 11T4 0001	Monitoramento e Avaliação da Efetividade das Políticas Educacionais - Nacional - Sistema implantado (% de execução física) 62			3-ODC	2	90	0	148	3.918.510 3.918.510
1072	Valorização e Formação de Professores e Trabalhadores da Educação Básica								827.915.032
	Atividades								50.767.846
1072 4050	Produção e Veiculação de Programas e de Cursos de Capacitação Continuada por meio das Tecnologia de Informação e Comunicação	12	128	F					9.000.000
1072 4050 0001	Produção e Veiculação de Programas e de Cursos de Capacitação Continuada por meio das Tecnologia de Informação e Comunicação - Nacional - Programa veiculado (hora) 200			3-ODC	2	90	0	112	9.000.000 9.000.000

Quadro 10C - Programação referente à Aplicação na Manutenção e ao Desenvolvimento do Ensino (CF Art.212)

R\$ 1,00

LDO 2005, Anexo II, Inciso X

Recursos de Todas as Fontes

Programática	Programa/Ação/Produto/Localização	Funcional	Esf	GND	RP	Mod	IU	Pte	Valor
1072 6332	Formação em Serviço e Certificação em Nível Médio de Professores Não-Titulados	12	128	F					8.200.000
1072 6332 0001	Formação em Serviço e Certificação em Nível Médio de Professores Não-Titulados - Nacional								8.200.000
	- Professor formado (unidade) 10000			3-ODC	2	80	0	113	8.200.000
1072 6333	Fortalecimento da Política Nacional para Formação Inicial e Continuada de Professor da Educação Infantil e do Ensino Fundamental	12	128	F					11.548.739
1072 6333 0001	Fortalecimento da Política Nacional para Formação Inicial e Continuada de Professor da Educação Infantil e do Ensino Fundamental - Nacional								11.548.739
	- Professor beneficiado (unidade) 12000			3-ODC	2	80	0	112	11.548.739
1072 6369	Capacitação de Recursos Humanos para o Uso de Tecnologias na Educação Pública	12	128	F					3.700.000
1072 6369 0001	Capacitação de Recursos Humanos para o Uso de Tecnologias na Educação Pública - Nacional								3.700.000
	- Profissional capacitado (unidade) 10000			3-ODC	2	90	0	112	1.295.000
				3-ODC	2	90	0	113	2.405.000
1072 6377	Capacitação de Recursos Humanos para a Educação a Distância e para o Programa TV Escola	12	128	F					2.500.000
1072 6377 0001	Capacitação de Recursos Humanos para a Educação a Distância e para o Programa TV Escola - Nacional								2.500.000
	- Profissional capacitado (unidade) 30000			3-ODC	2	90	0	113	2.500.000
1072 8379	Formação em Serviço e Certificação em Nível Médio de Professores Não-Titulados da Educação Infantil	12	128	F					5.809.107
1072 8379 0001	Formação em Serviço e Certificação em Nível Médio de Professores Não-Titulados da Educação Infantil - Nacional								5.809.107
	- Professor formado (unidade) 10000			3-ODC	2	80	0	112	5.809.107
1072 8007	Fomento à Rede de Pesquisa e Desenvolvimento da Educação Infantil e do Ensino Fundamental	12	571	F					10.000.000
1072 8007 0001	Fomento à Rede de Pesquisa e Desenvolvimento da Educação Infantil e do Ensino Fundamental - Nacional								10.000.000
	- Pesquisa realizada (unidade) 100			3-ODC	2	30	0	112	1.240.000
				3-ODC	2	50	0	112	1.330.000
				3-ODC	2	90	0	112	6.105.960
				4-INV	2	30	0	112	260.000
				4-INV	2	50	0	112	170.000
				4-INV	2	90	0	112	894.040
	Operações Especiais								777.167.186
1072 0968	Apoio à Capacitação de Recursos Humanos no Ensino Médio - PROMED	12	128	F					1.250.000
1072 0968 0001	Apoio à Capacitação de Recursos Humanos no Ensino Médio - PROMED - Nacional								1.250.000
	- Profissional capacitado (unidade) 1250			3-ODC	2	90	0	148	1.250.000
1072 09CY	Apoio à Formação Continuada de Professores para Ações Educativas Integradas	12	128	F					2.000.000
1072 09CY 0001	Apoio à Formação Continuada de Professores para Ações Educativas Integradas - Nacional								2.000.000
	- Professor beneficiado (unidade) 3600			3-ODC	2	30	0	112	210.000
				3-ODC	2	30	0	113	390.000
				3-ODC	2	40	0	112	490.000
				3-ODC	2	40	0	113	910.000
1072 09DP	Apoio à Formação Continuada dos Trabalhadores Estaduais e Municipais da Educação Básica	12	128	F					8.690.633
1072 09DP 0001	Apoio à Formação Continuada dos Trabalhadores Estaduais e Municipais da Educação Básica - Nacional								8.690.633
	- Profissional capacitado (unidade) 15000			3-ODC	2	30	0	112	434.768
				3-ODC	2	30	0	113	807.425
				3-ODC	2	40	0	112	1.827.517
				3-ODC	2	40	0	113	3.393.960
				3-ODC	2	40	0	250	2.000.000
				3-ODC	2	50	0	112	226.963

Quadro 10C - Programação referente à Aplicação na Manutenção e ao Desenvolvimento do Ensino (CF Art.212)

R\$ 1,00

LDO-2005, Anexo II, Inciso X

Recursos de Todas as Fontes

Programática	Programa/Ação/Produto/Localização	Funcional	Esf	GND	RP	Mod	IU	Rte	Valor
1072 0966	Apoio à Formação Continuada de Professores do Ensino Fundamental	12 361	F						15.000.000
1072 0966 0001	Apoio à Formação Continuada de Professores do Ensino Fundamental - Nacional - Professor formado (unidade) 27000								15.000.000
				3-ODC	2	30	0	113	6.000.000
				3-ODC	2	40	0	113	6.500.000
				3-ODC	2	40	0	250	2.500.000
1072 0973	Apoio à Formação Continuada de Professores da Educação Infantil	12 365	F						6.000.000
1072 0973 0001	Apoio à Formação Continuada de Professores da Educação Infantil - Nacional - Professor formado (unidade) 17064								6.000.000
				3-ODC	2	30	0	112	1.500.000
				3-ODC	2	40	0	112	4.500.000
1072 0304	Complementação da União ao Fundo de Manutenção e Desenvolvimento do Ensino Fundamental e de Valorização do Magistério (FUNDEF)	12 846	F						737.803.494
1072 0304 0015	Complementação da União ao Fundo de Manutenção e Desenvolvimento do Ensino Fundamental e de Valorização do Magistério (FUNDEF) - No Estado do Pará - PA								202.718.569
				3-ODC	1	30	0	100	36.432.874
				3-ODC	1	30	0	113	9.108.219
				3-ODC	1	40	0	100	125.741.981
				3-ODC	1	40	0	113	31.435.495
1072 0304 0021	Complementação da União ao Fundo de Manutenção e Desenvolvimento do Ensino Fundamental e de Valorização do Magistério (FUNDEF) - No Estado do Maranhão - MA								331.229.210
				3-ODC	1	30	0	100	56.249.251
				3-ODC	1	30	0	113	14.062.313
				3-ODC	1	40	0	100	208.734.117
				3-ODC	1	40	0	113	52.183.529
1072 0304 0022	Complementação da União ao Fundo de Manutenção e Desenvolvimento do Ensino Fundamental e de Valorização do Magistério (FUNDEF) - No Estado do Piauí - PI								48.307.145
				3-ODC	1	30	0	100	9.358.966
				3-ODC	1	30	0	113	2.339.741
				3-ODC	1	40	0	100	29.286.750
				3-ODC	1	40	0	113	7.321.688
1072 0304 0023	Complementação da União ao Fundo de Manutenção e Desenvolvimento do Ensino Fundamental e de Valorização do Magistério (FUNDEF) - No Estado do Ceará - CE								73.482.435
				3-ODC	1	30	0	100	9.283.167
				3-ODC	1	30	0	113	2.320.792
				3-ODC	1	40	0	100	49.502.781
				3-ODC	1	40	0	113	12.375.695
1072 0304 0027	Complementação da União ao Fundo de Manutenção e Desenvolvimento do Ensino Fundamental e de Valorização do Magistério (FUNDEF) - No Estado de Alagoas - AL								52.482.570
				3-ODC	1	30	0	100	10.993.386
				3-ODC	1	30	0	113	2.748.346
				3-ODC	1	40	0	100	30.992.670
				3-ODC	1	40	0	113	7.748.168
1072 0304 0029	Complementação da União ao Fundo de Manutenção e Desenvolvimento do Ensino Fundamental e de Valorização do Magistério (FUNDEF) - No Estado da Bahia - BA								29.583.565
				3-ODC	1	30	0	100	5.257.890
				3-ODC	1	30	0	113	1.314.473
				3-ODC	1	40	0	100	18.408.962

Quadro 10C - Programação referente à Aplicação na Manutenção e ao Desenvolvimento do Ensino (CF Art.212)

R\$ 1,00

LDO-2005, Anexo II, Inciso X

Demons. de Todas as Fontes

Programática	Programa/Ação/Produto/Localização	Funcional	Esf	GND	RP	Mod	LU	Fte	Valor
				3-ODC	1	40	0	113	4.602.240
1072 0914	Apoio à Formação Continuada de Professores do Ensino Médio	12 846	F						6.413.059
1072 0914 0001	Apoio à Formação Continuada de Professores do Ensino Médio - Nacional								6.413.059
	- Professor formado (unidade) 11000			3-ODC	2	90	2	112	6.413.059
1073	Universidade do Século XXI								8.144.730.891
	Atividades								6.887.155.380
1073 2272	Gestão e Administração do Programa	12 122	F						2.477.380
1073 2272 0001	Gestão e Administração do Programa - Nacional								2.477.380
				3-ODC	2	30	0	112	300.000
				3-ODC	2	90	0	112	2.177.380
1073 6379	Complementação para o Funcionamento dos Hospitais de Ensino Federais	12 302	S						50.000.000
1073 6379 0001	Complementação para o Funcionamento dos Hospitais de Ensino Federais - Nacional								50.000.000
	- Hospital apoiado (unidade) 45			3-ODC	2	90	0	112	40.000.000
				4-INV	2	90	0	112	10.000.000
1073 4004	Serviços à Comunidade por meio da Extensão Universitária	12 364	F						18.520.134
1073 4004 0012	Serviços à Comunidade por meio da Extensão Universitária - No Estado do Acre - AC								87.781
	- Pessoa beneficiada (unidade) 350			3-ODC	2	90	0	112	50.358
				4-INV	2	90	0	250	37.423
1073 4004 0013	Serviços à Comunidade por meio da Extensão Universitária - No Estado do Amazonas - AM								460.836
	- Pessoa beneficiada (unidade) 215445			3-ODC	2	90	0	112	460.836
1073 4004 0014	Serviços à Comunidade por meio da Extensão Universitária - No Estado de Roraima - RR								136.000
	- Pessoa beneficiada (unidade) 2000			3-ODC	2	90	0	112	94.000
				3-ODC	2	90	0	250	42.000
1073 4004 0015	Serviços à Comunidade por meio da Extensão Universitária - No Estado do Pará - PA								849.590
	- Pessoa beneficiada (unidade) 8354			3-ODC	2	90	0	112	190.800
				3-ODC	2	90	0	250	658.790
1073 4004 0016	Serviços à Comunidade por meio da Extensão Universitária - No Estado do Amapá - AP								55.000
	- Pessoa beneficiada (unidade) 100			3-ODC	2	90	0	112	15.000
				3-ODC	2	90	0	250	10.000
				3-ODC	2	90	0	281	30.000
1073 4004 0021	Serviços à Comunidade por meio da Extensão Universitária - No Estado do Maranhão - MA								457.882
	- Pessoa beneficiada (unidade) 60000			3-ODC	2	90	0	112	407.982
				3-ODC	2	90	0	250	49.900
1073 4004 0022	Serviços à Comunidade por meio da Extensão Universitária - No Estado do Piauí - PI								80.000
	- Pessoa beneficiada (unidade) 18000			3-ODC	2	90	0	112	80.000
1073 4004 0024	Serviços à Comunidade por meio da Extensão Universitária - No Estado do Rio Grande do Norte - RN								441.700
	- Pessoa beneficiada (unidade) 33200			3-ODC	2	90	0	112	441.700
1073 4004 0025	Serviços à Comunidade por meio da Extensão Universitária - No Estado da Paraíba - PB								94.937
	- Pessoa beneficiada (unidade) 82750			3-ODC	2	90	0	112	94.937
1073 4004 0026	Serviços à Comunidade por meio da Extensão Universitária - No Estado de Pernambuco - PE								1.452.252
	- Pessoa beneficiada (unidade) 229817			3-ODC	2	90	0	112	311.616
				3-ODC	2	90	0	250	541.738
				3-ODC	2	90	0	281	598.898
1073 4004 0028	Serviços à Comunidade por meio da Extensão Universitária - No Estado de Sergipe - SE								160.000
	- Pessoa beneficiada (unidade) 282000			3-ODC	2	90	0	112	60.000

Quadro 10C - Programação referente à Aplicação na Manutenção e ao Desenvolvimento do Ensino (CF Art.212)

R\$ 1,00

LDO-2005, Anexo II, Inciso X

Recursos de Todas as Fontes

Programática	Programa/Ação/Produto/Localização	Funcional	Esf	GND	RP	Mod	U	Pte	Valor
				3-ODC	2	90	0	250	100.000
1073 4004 0029	Serviços à Comunidade por meio da Extensão Universitária - No Estado da Bahia - BA - Pessoa beneficiada (unidade) 21406			3-ODC	2	90	0	112	310.000
				3-ODC	2	90	0	250	300.000
				3-ODC	2	90	0	250	10.000
1073 4004 0031	Serviços à Comunidade por meio da Extensão Universitária - No Estado de Minas Gerais - MG - Pessoa beneficiada (unidade) 3829478			3-ODC	2	90	0	112	2.743.343
				3-ODC	2	90	0	250	2.593.343
				3-ODC	2	90	0	250	150.000
1073 4004 0032	Serviços à Comunidade por meio da Extensão Universitária - No Estado do Espírito Santo - ES - Pessoa beneficiada (unidade) 68537			3-ODC	2	90	0	112	95.000
				3-ODC	2	90	0	112	95.000
1073 4004 0033	Serviços à Comunidade por meio da Extensão Universitária - No Estado do Rio de Janeiro - RJ - Pessoa beneficiada (unidade) 921556			3-ODC	2	90	0	112	1.081.611
				3-ODC	2	90	0	250	331.611
				3-ODC	2	90	0	250	750.000
1073 4004 0036	Serviços à Comunidade por meio da Extensão Universitária - No Estado de São Paulo - SP - Pessoa beneficiada (unidade) 2000			3-ODC	2	90	0	112	10.000
				3-ODC	2	90	0	112	10.000
1073 4004 0041	Serviços à Comunidade por meio da Extensão Universitária - No Estado do Paraná - PR - Pessoa beneficiada (unidade) 2573			3-ODC	2	90	0	112	110.000
				3-ODC	2	90	0	112	110.000
1073 4004 0042	Serviços à Comunidade por meio da Extensão Universitária - No Estado de Santa Catarina - SC - Pessoa beneficiada (unidade) 6000000			3-ODC	2	90	0	112	4.437.602
				3-ODC	2	90	0	250	538.402
				3-ODC	2	90	0	250	844.337
				3-ODC	2	90	0	281	3.054.863
1073 4004 0043	Serviços à Comunidade por meio da Extensão Universitária - No Estado do Rio Grande do Sul - RS - Pessoa beneficiada (unidade) 2539601			3-ODC	2	30	0	112	2.894.000
				3-ODC	2	90	0	112	27.333
				3-ODC	2	90	0	112	1.485.667
				3-ODC	2	90	0	250	1.381.000
1073 4004 0051	Serviços à Comunidade por meio da Extensão Universitária - No Estado do Mato Grosso - MT - Pessoa beneficiada (unidade) 7393			3-ODC	2	90	0	112	544.032
				3-ODC	2	90	0	250	444.032
				3-ODC	2	90	0	250	100.000
1073 4004 0052	Serviços à Comunidade por meio da Extensão Universitária - No Estado de Goiás - GO - Pessoa beneficiada (unidade) 32000			3-ODC	2	90	0	112	298.568
				3-ODC	2	90	0	112	298.568
1073 4004 0053	Serviços à Comunidade por meio da Extensão Universitária - No Distrito Federal - DF - Pessoa beneficiada (unidade) 50000			3-ODC	2	90	0	112	1.370.000
				3-ODC	2	90	0	250	570.000
				3-ODC	2	90	0	250	800.000
1073 4004 0054	Serviços à Comunidade por meio da Extensão Universitária - No Estado do Mato Grosso do Sul - MS - Pessoa beneficiada (unidade) 20000			3-ODC	2	90	0	112	350.000
				3-ODC	2	90	0	112	350.000
1073 4005	Funcionamento da Residência Médica	12	364	F					85.491.810
1073 4005 0001	Funcionamento da Residência Médica - Nacional - Médico-residente mantido (unidade) 4000			3-ODC	2	90	0	100	85.191.810
				3-ODC	2	90	0	100	85.191.810
1073 4005 0033	Funcionamento da Residência Médica - No Estado do Rio de Janeiro - RJ - Médico-residente mantido (unidade) 18			3-ODC	2	90	0	112	300.000
				3-ODC	2	90	0	112	300.000
1073 4008	Acervo Bibliográfico destinado às Instituições Federais de Ensino Superior e Hospitais de Ensino	12	364	F					12.894.183
				S					390.000
1073 4008 0011	Acervo Bibliográfico destinado às Instituições Federais de Ensino Superior e Hospitais de Ensino - No Estado de Rondônia - RO - Volume disponibilizado (milhar) 80084			3-ODC	2	90	0	112	200.000
				3-ODC	2	90	0	112	200.000
1073 4008 0012	Acervo Bibliográfico destinado às Instituições Federais de Ensino Superior e Hospitais de Ensino - No Estado								45.000

Quadro 10C - Programação referente à Aplicação na Manutenção e ao Desenvolvimento do Ensino (CF Art.212)

R\$ 1,00

LDO-2005, Anexo II, inciso X

Recursos de Todas as Fontes

Programática	Programa/Ação/Produto/Localização	Funcional	Esf	GND	RP	Mod	IU	Fte	Valor
	do Acre - AC								
	- Volume disponibilizado (milhar) 1			3-ODC	2	90	0	112	45.000
1073 4008 0013	Acervo Bibliográfico destinado às Instituições Federais de Ensino Superior e Hospitais de Ensino - No Estado do Amazonas - AM								100.000
	- Volume disponibilizado (milhar) 1			3-ODC	2	90	0	112	100.000
1073 4008 0014	Acervo Bibliográfico destinado às Instituições Federais de Ensino Superior e Hospitais de Ensino - No Estado de Roraima - RR								100.000
	- Volume disponibilizado (milhar) 500			3-ODC	2	90	0	112	100.000
1073 4008 0015	Acervo Bibliográfico destinado às Instituições Federais de Ensino Superior e Hospitais de Ensino - No Estado do Pará - PA								498.925
	- Volume disponibilizado (milhar) 8300			3-ODC	2	90	0	112	17.925
				4-INV	2	90	0	112	481.000
1073 4008 0016	Acervo Bibliográfico destinado às Instituições Federais de Ensino Superior e Hospitais de Ensino - No Estado do Amapá - AP								97.000
	- Volume disponibilizado (milhar) 700			3-ODC	2	90	0	112	68.000
				3-ODC	2	90	0	250	12.000
				3-ODC	2	90	0	281	17.000
1073 4008 0017	Acervo Bibliográfico destinado às Instituições Federais de Ensino Superior e Hospitais de Ensino - No Estado de Tocantins - TO								300.000
	- Volume disponibilizado (milhar) 6000			3-ODC	2	90	0	112	300.000
1073 4008 0021	Acervo Bibliográfico destinado às Instituições Federais de Ensino Superior e Hospitais de Ensino - No Estado do Maranhão - MA								150.000
	- Volume disponibilizado (milhar) 2500			3-ODC	2	90	0	112	100.000
				3-ODC	2	90	0	250	50.000
1073 4008 0022	Acervo Bibliográfico destinado às Instituições Federais de Ensino Superior e Hospitais de Ensino - No Estado do Piauí - PI								200.000
	- Volume disponibilizado (milhar) 5200			3-ODC	2	90	0	112	200.000
1073 4008 0024	Acervo Bibliográfico destinado às Instituições Federais de Ensino Superior e Hospitais de Ensino - No Estado do Rio Grande do Norte - RN								303.106
	- Volume disponibilizado (milhar) 22			3-ODC	2	90	0	112	303.106
1073 4008 0025	Acervo Bibliográfico destinado às Instituições Federais de Ensino Superior e Hospitais de Ensino - No Estado da Paraíba - PB								952.060
	- Volume disponibilizado (milhar) 271679			3-ODC	2	90	0	112	952.060
1073 4008 0026	Acervo Bibliográfico destinado às Instituições Federais de Ensino Superior e Hospitais de Ensino - No Estado de Pernambuco - PE								2.866.592
	- Volume disponibilizado (milhar) 9656			3-ODC	2	90	0	112	2.866.592
1073 4008 0027	Acervo Bibliográfico destinado às Instituições Federais de Ensino Superior e Hospitais de Ensino - No Estado de Alagoas - AL								680.000
	- Volume disponibilizado (milhar) 120			3-ODC	2	90	0	112	680.000
1073 4008 0028	Acervo Bibliográfico destinado às Instituições Federais de Ensino Superior e Hospitais de Ensino - No Estado de Sergipe - SE								250.000
	- Volume disponibilizado (milhar) 4			3-ODC	2	90	0	112	250.000
1073 4008 0029	Acervo Bibliográfico destinado às Instituições Federais de Ensino Superior e Hospitais de Ensino - No Estado da Bahia - BA								150.000
	- Volume disponibilizado (milhar) 3570			3-ODC	2	90	0	112	150.000
1073 4008 0031	Acervo Bibliográfico destinado às Instituições Federais de Ensino Superior e Hospitais de Ensino - No Estado de Minas Gerais - MG								1.895.000

Quadro 10C - Programação referente à Aplicação na Manutenção e ao Desenvolvimento do Ensino (CF Art.212)

R\$ 1,00

LDO-2005, Anexo II, Inciso X

Recursos de Todas as Fontes

Programática	Programa/Ação/Produto/Localização	Funcional	Esf	GND	RP	Mod	IU	Fte	Valor
	- Volume disponibilizado (milhar) 100432			3-ODC	2	90	0	112	1.275.000
				3-ODC	2	90	0	250	520.000
				3-ODC	2	90	0	280	100.000
1073 4008 0032	Acervo Bibliográfico destinado às Instituições Federais de Ensino Superior e Hospitais de Ensino - No Estado do Espírito Santo - ES								500.000
	- Volume disponibilizado (milhar) 200			3-ODC	2	90	0	112	500.000
1073 4008 0033	Acervo Bibliográfico destinado às Instituições Federais de Ensino Superior e Hospitais de Ensino - No Estado do Rio de Janeiro - RJ								260.000
	- Volume disponibilizado (milhar) 1015			3-ODC	2	90	0	112	160.000
				3-ODC	2	90	0	250	100.000
1073 4008 0035	Acervo Bibliográfico destinado às Instituições Federais de Ensino Superior e Hospitais de Ensino - No Estado de São Paulo - SP								168.500
	- Volume disponibilizado (milhar) 1505			3-ODC	2	90	0	112	168.500
				3-ODC	2	90	0	250	20.000
1073 4008 0041	Acervo Bibliográfico destinado às Instituições Federais de Ensino Superior e Hospitais de Ensino - No Estado do Paraná - PR								828.000
	- Volume disponibilizado (milhar) 396			3-ODC	2	90	0	112	828.000
1073 4008 0042	Acervo Bibliográfico destinado às Instituições Federais de Ensino Superior e Hospitais de Ensino - No Estado de Santa Catarina - SC								150.000
	- Volume disponibilizado (milhar) 1650			3-ODC	2	90	0	112	150.000
1073 4008 0043	Acervo Bibliográfico destinado às Instituições Federais de Ensino Superior e Hospitais de Ensino - No Estado do Rio Grande do Sul - RS								1.325.000
	- Volume disponibilizado (milhar) 20619			3-ODC	2	90	0	112	680.000
				3-ODC	2	90	0	250	155.000
				4-INV	2	90	0	250	100.000
				3-ODC	2	90	0	250	390.000
1073 4008 0051	Acervo Bibliográfico destinado às Instituições Federais de Ensino Superior e Hospitais de Ensino - No Estado do Mato Grosso - MT								385.000
	- Volume disponibilizado (milhar) 4750			3-ODC	2	90	0	112	380.000
				3-ODC	2	90	0	250	5.000
1073 4008 0053	Acervo Bibliográfico destinado às Instituições Federais de Ensino Superior e Hospitais de Ensino - No Distrito Federal - DF								460.000
	- Volume disponibilizado (milhar) 5421			3-ODC	2	90	0	112	160.000
				3-ODC	2	90	0	250	300.000
1073 4008 0054	Acervo Bibliográfico destinado às Instituições Federais de Ensino Superior e Hospitais de Ensino - No Estado do Mato Grosso do Sul - MS								400.000
	- Volume disponibilizado (milhar) 10500			3-ODC	2	90	0	112	400.000
1073 4009	Funcionamento de Cursos de Graduação	12	364	F					6.396.162.286
1073 4009 0011	Funcionamento de Cursos de Graduação - No Estado de Rondônia - RO								33.172.480
	- Aluno matriculado (unidade) 6076			1-PES	1	90	0	112	28.992.354
				3-ODC	2	90	0	112	2.815.127
				3-ODC	2	90	0	250	1.364.999
1073 4009 0012	Funcionamento de Cursos de Graduação - No Estado do Acre - AC								43.271.269
	- Aluno matriculado (unidade) 4333			1-PES	1	90	0	112	38.303.451
				3-ODC	2	90	0	112	4.660.793
				3-ODC	2	90	0	250	307.025
1073 4009 0013	Funcionamento de Cursos de Graduação - No Estado do Amazonas - AM								93.169.673
	- Aluno matriculado (unidade) 20001			1-PES	1	90	0	112	78.461.099
				3-ODC	2	90	0	112	12.069.180
				3-ODC	2	90	0	250	2.426.902

Quadro 10C - Programação referente à Aplicação na Manutenção e ao Desenvolvimento do Ensino (CF Art.212)

R\$ 1,00

LDO-2005, Anexo II, Inciso X

Recursos de Todas as Fontes

Programática	Programa/Ação/Produto/Localização	Funcional	Esf	CND	RP	Mod	IU	Fls	Valor
				3-ODC	2	90	0	281	176.492
				3-ODC	2	90	0	281	36.000
1073 4009 0014	Funcionamento de Cursos de Graduação - No Estado de Roraima - RR - Aluno matriculado (unidade) 3801			1-PES	1	90	0	112	22.543.251
				3-ODC	2	90	0	112	2.654.115
				3-ODC	2	90	0	250	380.217
1073 4009 0015	Funcionamento de Cursos de Graduação - No Estado do Pará - PA - Aluno matriculado (unidade) 38309			1-PES	1	90	0	112	185.876.138
				3-ODC	2	90	0	112	31.129.775
				3-ODC	2	90	0	250	1.669.907
				3-ODC	2	90	0	280	179.410
1073 4009 0016	Funcionamento de Cursos de Graduação - No Estado do Amapá - AP - Aluno matriculado (unidade) 8347			1-PES	1	90	0	112	11.492.863
				3-ODC	2	90	0	112	1.921.522
				3-ODC	2	90	0	250	374.406
				3-ODC	2	90	0	280	36.830
				3-ODC	2	90	0	281	1.323.000
1073 4009 0017	Funcionamento de Cursos de Graduação - No Estado de Tocantins - TO - Aluno matriculado (unidade) 9422			1-PES	1	90	0	112	19.942.158
				3-ODC	2	90	0	112	6.715.302
				3-ODC	2	90	0	250	406.401
1073 4009 0021	Funcionamento de Cursos de Graduação - No Estado do Maranhão - MA - Aluno matriculado (unidade) 14610			1-PES	1	90	0	112	105.668.228
				3-ODC	2	90	0	112	11.544.328
				3-ODC	2	90	0	250	3.962.661
				3-ODC	2	90	0	280	455.068
1073 4009 0022	Funcionamento de Cursos de Graduação - No Estado do Piauí - PI - Aluno matriculado (unidade) 15002			1-PES	1	90	0	112	80.187.183
				3-ODC	2	90	0	112	12.524.751
				3-ODC	2	90	0	250	996.398
				3-ODC	2	90	0	280	121.881
1073 4009 0023	Funcionamento de Cursos de Graduação - No Estado do Ceará - CE - Aluno matriculado (unidade) 21900			1-PES	1	90	0	112	196.695.680
				3-ODC	2	90	0	112	23.110.360
				3-ODC	2	90	0	250	6.035.952
1073 4009 0024	Funcionamento de Cursos de Graduação - No Estado do Rio Grande do Norte - RN - Aluno matriculado (unidade) 23729			1-PES	1	90	0	112	194.963.524
				3-ODC	2	90	0	112	21.133.928
				3-ODC	2	90	0	250	1.564.802
				3-ODC	2	90	0	280	199.768
				3-ODC	2	90	0	281	50.000
				4-INV	2	50	0	250	400.000
1073 4009 0025	Funcionamento de Cursos de Graduação - No Estado da Paraíba - PB - Aluno matriculado (unidade) 26777			1-PES	1	90	0	112	274.588.092
				3-ODC	2	90	0	112	28.017.521
				3-ODC	2	90	0	250	832.449
				4-INV	2	90	0	112	70.000
				4-INV	2	90	0	250	864
1073 4009 0026	Funcionamento de Cursos de Graduação - No Estado de Pernambuco - PE - Aluno matriculado (unidade) 33683			1-PES	1	90	0	112	248.379.769
				3-ODC	2	90	0	112	34.587.205
				3-ODC	2	90	0	250	3.272.713

Quadro 10C - Programação referente à Aplicação na Manutenção e ao Desenvolvimento do Ensino (CF Art.212)

R\$ 1,00

LDO-2005, Anexo II, Inciso X

Recursos de Todas as Fontes

Programática	Programa/Ação/Produto/Localização	Funcional	Esf	GND	RP	Mod	LU	Pte	Valor
				3-ODC	2	90	0	280	187
				3-ODC	2	90	0	281	2.555.690
				4-INV	2	90	0	112	1.003.265
1073 4009 0027	Funcionamento de Cursos de Graduação - No Estado de Alagoas - AL - Aluno matriculado (unidade) 12301			1-PES	1	90	0	112	101.697.307
				3-ODC	2	30	0	112	1.060.891
				3-ODC	2	90	0	112	11.323.485
				3-ODC	2	90	0	250	1.407.478
1073 4009 0028	Funcionamento de Cursos de Graduação - No Estado de Sergipe - SE - Aluno matriculado (unidade) 11901			1-PES	1	90	0	112	56.590.247
				3-ODC	2	90	0	112	12.104.223
				3-ODC	2	90	0	250	1.570.131
1073 4009 0029	Funcionamento de Cursos de Graduação - No Estado da Bahia - BA - Aluno matriculado (unidade) 20014			1-PES	1	90	0	112	220.830.053
				3-ODC	2	90	0	112	30.376.820
				3-ODC	2	90	0	250	9.026.110
				3-ODC	2	90	0	280	177.963
				3-ODC	2	90	0	281	738.340
				4-INV	2	90	0	250	150.000
1073 4009 0031	Funcionamento de Cursos de Graduação - No Estado de Minas Gerais - MG - Aluno matriculado (unidade) 79317			1-PES	1	90	0	112	813.249.434
				3-ODC	2	90	0	112	118.104.729
				3-ODC	2	90	0	250	21.504.060
				3-ODC	2	90	0	280	646.620
				3-ODC	2	90	0	281	2.109.739
				4-INV	2	90	0	112	200.000
				4-INV	2	90	0	250	260.000
1073 4009 0032	Funcionamento de Cursos de Graduação - No Estado do Espírito Santo - ES - Aluno matriculado (unidade) 12533			1-PES	1	90	0	112	108.209.048
				3-ODC	2	90	0	112	16.731.922
				3-ODC	2	90	0	250	644.365
				3-ODC	2	90	0	280	71.805
				4-INV	2	90	0	112	100.000
1073 4009 0033	Funcionamento de Cursos de Graduação - No Estado do Rio de Janeiro - RJ - Aluno matriculado (unidade) 84071			1-PES	1	90	0	112	938.016.181
				3-ODC	2	90	0	112	107.181.107
				3-ODC	2	90	0	250	13.928.135
				3-ODC	2	90	0	280	1.256.712
				3-ODC	2	90	0	281	8.646.070
1073 4009 0035	Funcionamento de Cursos de Graduação - No Estado de São Paulo - SP - Aluno matriculado (unidade) 7333			1-PES	1	90	0	112	198.991.531
				3-ODC	2	90	0	112	21.860.774
				3-ODC	2	90	0	250	4.909.603
				3-ODC	2	90	0	280	6.913
1073 4009 0041	Funcionamento de Cursos de Graduação - No Estado do Paraná - PR - Aluno matriculado (unidade) 29592			1-PES	1	90	0	112	255.906.541
				3-ODC	2	90	0	112	40.149.657
				3-ODC	2	90	0	250	1.873.533
				3-ODC	2	90	0	280	127.941
				3-ODC	2	90	0	281	618.773
				4-INV	2	90	0	250	150.000
1073 4009 0042	Funcionamento de Cursos de Graduação - No Estado de Santa Catarina - SC - Aluno matriculado (unidade) 19025			1-PES	1	90	0	112	221.177.245
				3-ODC	2	90	0	112	32.148.656

Quadro 10C - Programação referente à Aplicação na Manutenção e ao Desenvolvimento do Ensino (CF Art.212)

R\$ 1,00

LDO-2005, Anexo II, inciso X

Recursos de Todas as Fontes

Programática	Programa/Ação/Produto/Localização	Funcional	Esf	GND	RP	Mod	IU	Re	Valor
				3-ODC	2	90	0	250	3.658.468
				3-ODC	2	90	0	280	607.076
				3-ODC	2	90	0	281	36.665
1073 4009 0043	Funcionamento de Cursos de Graduação - No Estado do Rio Grande do Sul - RS - Aluno matriculado (unidade) 47663								598.994.513
				1-PES	1	90	0	112	522.003.193
				3-ODC	2	80	0	112	280.600
				3-ODC	2	80	0	250	125.004
				3-ODC	2	90	0	112	68.959.820
				3-ODC	2	90	0	250	6.092.086
				3-ODC	2	90	0	280	778.515
				3-ODC	2	90	0	281	675.295
				4-INV	2	40	0	250	80.000
1073 4009 0051	Funcionamento de Cursos de Graduação - No Estado do Mato Grosso - MT - Aluno matriculado (unidade) 16670								118.777.878
				1-PES	1	90	0	112	99.226.664
				3-ODC	2	90	0	112	14.201.982
				3-ODC	2	90	0	250	5.349.232
1073 4009 0052	Funcionamento de Cursos de Graduação - No Estado de Goiás - GO - Aluno matriculado (unidade) 14726								154.100.663
				1-PES	1	90	0	112	127.606.351
				3-ODC	2	90	0	112	22.195.998
				3-ODC	2	90	0	250	4.298.314
1073 4009 0053	Funcionamento de Cursos de Graduação - No Distrito Federal - DF - Aluno matriculado (unidade) 23326								300.016.998
				1-PES	1	90	0	112	173.239.402
				3-ODC	2	90	0	112	29.400.229
				3-ODC	2	90	0	250	97.179.598
				3-ODC	2	90	0	280	197.769
1073 4009 0054	Funcionamento de Cursos de Graduação - No Estado do Mato Grosso do Sul - MS - Aluno matriculado (unidade) 15801								134.954.899
				1-PES	1	90	0	112	120.736.139
				3-ODC	2	90	0	112	13.223.567
				3-ODC	2	90	0	250	395.193
				4-INV	2	90	0	112	600.000
1073 4413	Treinamento Especial para Alunos de Graduação de Entidades de Ensino Superior (PET)	12	364	F					14.737.000
1073 4413 0001	Treinamento Especial para Alunos de Graduação de Entidades de Ensino Superior (PET) - Nacional - Aluno treinado (unidade) 4049								14.737.000
				3-ODC	2	30	0	112	3.000.271
				3-ODC	2	40	0	112	73.904
				3-ODC	2	50	0	112	610.075
				3-ODC	2	90	0	112	11.052.750
1073 6303	Avaliação do Desempenho dos Estudantes dos Cursos de Graduação - ENADE	12	364	F					13.000.000
1073 6303 0001	Avaliação do Desempenho dos Estudantes dos Cursos de Graduação - ENADE - Nacional - Curso avaliado (unidade) 13								13.000.000
				3-ODC	2	90	0	112	13.000.000
1073 6328	Universidade Aberta e a Distância	12	364	F					28.167.631
1073 6328 0001	Universidade Aberta e a Distância - Nacional - Aluno matriculado (unidade) 14000								20.000.000
				3-ODC	2	90	0	112	14.000.000
				4-INV	2	90	0	112	6.000.000
1073 6328 0011	Universidade Aberta e a Distância - No Estado de Rondônia - RO - Aluno matriculado (unidade) 800								150.000
				3-ODC	2	90	0	112	150.000
1073 6328 0015	Universidade Aberta e a Distância - No Estado do Pará - PA - Aluno matriculado (unidade) 300								150.000
				3-ODC	2	90	0	112	150.000
1073 6328 0021	Universidade Aberta e a Distância - No Estado do Maranhão - MA - Aluno matriculado (unidade) 500								20.000
				3-ODC	2	90	0	250	20.000
1073 6328 0024	Universidade Aberta e a Distância - No Estado do Rio								140.000

Quadro 10C - Programação referente à Aplicação na Manutenção e ao Desenvolvimento do Ensino (CF Art.212)

R\$ 1,00

LDO-2005, Anexo II, Inciso X

Recursos de Todas as Fontes

Programática	Programa/Ação/Produto/Localização	Funcional	Esf	GND	RP	Mod	IU	Fte	Valor
	Grande do Norte - RN - Aluno matriculado (unidade) 40			3-ODC	2	90	0	112	140.000
1073 6328 0026	Universidade Aberta e a Distância - No Estado de Pernambuco - PE - Aluno matriculado (unidade) 1000			3-ODC	2	90	0	112	108.850
				3-ODC	2	90	0	250	100.000
									8.850
1073 6328 0031	Universidade Aberta e a Distância - No Estado de Minas Gerais - MG - Aluno matriculado (unidade) 4874			3-ODC	2	90	0	112	97.601
				3-ODC	2	90	0	250	30.000
									67.601
1073 6328 0032	Universidade Aberta e a Distância - No Estado do Espírito Santo - ES - Aluno matriculado (unidade) 9300			3-ODC	2	90	0	112	1.320.680
				3-ODC	2	90	0	281	50.000
									1.270.680
1073 6328 0033	Universidade Aberta e a Distância - No Estado do Rio de Janeiro - RJ - Aluno matriculado (unidade) 2523			3-ODC	2	90	0	112	55.000
				3-ODC	2	90	0	250	50.000
									5.000
1073 6328 0035	Universidade Aberta e a Distância - No Estado de São Paulo - SP - Aluno matriculado (unidade) 3600			3-ODC	2	90	0	112	5.000
									5.000
1073 6328 0043	Universidade Aberta e a Distância - No Estado do Rio Grande do Sul - RS - Aluno matriculado (unidade) 2200			3-ODC	2	90	0	112	110.000
				3-ODC	2	90	0	250	100.000
									10.000
1073 6328 0052	Universidade Aberta e a Distância - No Estado de Goiás - GO - Aluno matriculado (unidade) 1700			3-ODC	2	90	0	112	10.500
									10.500
1073 6328 0053	Universidade Aberta e a Distância - No Distrito Federal - DF - Aluno matriculado (unidade) 5000			3-ODC	2	90	0	250	6.000.000
				4-INV	2	90	0	250	5.950.000
									50.000
1073 6344	Credenciamento dos Cursos de Graduação e de Instituições Públicas e Privadas de Ensino Superior	12	364	F					500.000
1073 6344 0001	Credenciamento dos Cursos de Graduação e de Instituições Públicas e Privadas de Ensino Superior - Nacional - Curso avaliado (unidade) 3000			3-ODC	2	90	0	112	500.000
									500.000
1073 6373	Modernização e Recuperação da Infra-Estrutura Física das Instituições Federais de Ensino Superior e dos Hospitais de Ensino	12	364	F S					120.375.100
1073 6373 0011	Modernização e Recuperação da Infra-Estrutura Física das Instituições Federais de Ensino Superior e dos Hospitais de Ensino - No Estado de Rondônia - RO - Área modernizada/ recuperada (m²) 850			3-ODC	2	90	0	112	9.813.312
				3-ODC	2	90	0	250	2.245.159
				3-ODC	2	90	0	281	390.000
				4-INV	2	90	0	112	160.000
				4-INV	2	90	0	250	34.000
				4-INV	2	90	0	281	987.196
									471.536
									202.427
1073 6373 0012	Modernização e Recuperação da Infra-Estrutura Física das Instituições Federais de Ensino Superior e dos Hospitais de Ensino - No Estado do Acre - AC - Área modernizada/ recuperada (m²) 500			4-INV	2	50	0	112	660.000
									660.000
1073 6373 0013	Modernização e Recuperação da Infra-Estrutura Física das Instituições Federais de Ensino Superior e dos Hospitais de Ensino - No Estado do Amazonas - AM - Área modernizada/ recuperada (m²) 350			4-INV	2	90	0	250	1.000.000
									1.000.000
1073 6373 0014	Modernização e Recuperação da Infra-Estrutura Física das Instituições Federais de Ensino Superior e dos Hospitais de Ensino - No Estado de Roraima - RR								50.000

Quadro 10C - Programação referente à Aplicação na Manutenção e ao Desenvolvimento do Ensino (CF Art.212)

R\$ 1,00

LDO-2005, Anexo II, Inciso X

Recursos de Todas as Fontes

Programática	Programa/Ação/Produto/Localização	Funcional	Est	GND	RP	Mod	IU	Pte	Valor
	- Área modernizada recuperada (m²) 300			4-INV	2	90	0	112	50.000
1073 6373 0015	Modernização e Recuperação da Infra-Estrutura Física das Instituições Federais de Ensino Superior e dos Hospitais de Ensino - No Estado do Pará - PA - Área modernizada recuperada (m²) 10051			3-ODC 4-INV	2 2	90 90	0 0	112 112	4.405.368 735.852 3.669.516
1073 6373 0016	Modernização e Recuperação da Infra-Estrutura Física das Instituições Federais de Ensino Superior e dos Hospitais de Ensino - No Estado do Amapá - AP - Área modernizada recuperada (m²) 700			4-INV	2	90	0	112	30.000 30.000
1073 6373 0017	Modernização e Recuperação da Infra-Estrutura Física das Instituições Federais de Ensino Superior e dos Hospitais de Ensino - No Estado do Tocantins - TO - Área modernizada recuperada (m²) 10000			4-INV	2	90	0	112	5.000.000 5.000.000
1073 6373 0021	Modernização e Recuperação da Infra-Estrutura Física das Instituições Federais de Ensino Superior e dos Hospitais de Ensino - No Estado do Maranhão - MA - Área modernizada recuperada (m²) 11898			3-ODC 3-ODC 4-INV 4-INV	2 2 2 2	90 90 20 20	0 0 0 0	112 250 112 250	1.890.704 280.773 509.931 600.000 500.000
1073 6373 0022	Modernização e Recuperação da Infra-Estrutura Física das Instituições Federais de Ensino Superior e dos Hospitais de Ensino - No Estado do Piauí - PI - Área modernizada recuperada (m²) 3076			4-INV 4-INV	2 2	90 90	0 0	112 250	2.300.000 300.000 2.000.000
1073 6373 0023	Modernização e Recuperação da Infra-Estrutura Física das Instituições Federais de Ensino Superior e dos Hospitais de Ensino - No Estado do Ceará - CE - Área modernizada recuperada (m²) 2480			4-INV	2	90	0	112	1.800.000 1.800.000
1073 6373 0024	Modernização e Recuperação da Infra-Estrutura Física das Instituições Federais de Ensino Superior e dos Hospitais de Ensino - No Estado do Rio Grande do Norte - RN - Área modernizada recuperada (m²) 19263			4-INV 4-INV	2 2	90 90	0 0	112 250	2.466.560 116.560 2.350.000
1073 6373 0025	Modernização e Recuperação da Infra-Estrutura Física das Instituições Federais de Ensino Superior e dos Hospitais de Ensino - No Estado da Paraíba - PB - Área modernizada recuperada (m²) 6735			4-INV 4-INV 4-INV	2 2 2	40 90 90	0 0 0	112 112 250	2.830.874 1.296.700 1.334.174 200.000
1073 6373 0026	Modernização e Recuperação da Infra-Estrutura Física das Instituições Federais de Ensino Superior e dos Hospitais de Ensino - No Estado de Pernambuco - PE - Área modernizada recuperada (m²) 13791			3-ODC 3-ODC 4-INV 4-INV	2 2 2 2	90 90 90 90	0 0 0 0	112 250 112 250	8.822.814 100.000 30.000 7.824.374 868.440
1073 6373 0027	Modernização e Recuperação da Infra-Estrutura Física das Instituições Federais de Ensino Superior e dos Hospitais de Ensino - No Estado de Alagoas - AL - Área modernizada recuperada (m²) 4059			4-INV 4-INV 4-INV	2 2 2	40 90 90	0 0 0	112 112 250	3.450.000 1.620.000 1.380.000 450.000
1073 6373 0028	Modernização e Recuperação da Infra-Estrutura Física das Instituições Federais de Ensino Superior e dos Hospitais de Ensino - No Estado de Sergipe - SE - Área modernizada recuperada (m²) 7000			3-ODC 4-INV	2 2	90 90	0 0	112 112	1.420.000 520.000 900.000
1073 6373 0029	Modernização e Recuperação da Infra-Estrutura Física das Instituições Federais de Ensino Superior e dos								2.795.008

Quadro 10C - Programação referente à Aplicação na Manutenção e ao Desenvolvimento do Ensino (CF Art.212)

R\$ 1,00

LDO-2005, Anexo II, Indiso X

Recursos de Todas as Fontes

Programática	Programa/Ação/Produto/Localização	Funcional	Est	GND	RP	Mod	IU	Re	Valor
	Hospitais de Ensino - No Estado da Bahia - BA - Área modernizada/ recuperada (m²) 4212			3-ODC	2	90	0	112	1.000.000
				3-ODC	2	90	0	250	150.000
				3-ODC	2	90	0	280	145.008
				4-INV	2	90	0	112	200.000
				4-INV	2	90	0	250	500.000
				4-INV	2	90	0	280	800.000
1073 6373 0031	Modernização e Recuperação da Infra-Estrutura Física das Instituições Federais de Ensino Superior e dos Hospitais de Ensino - No Estado de Minas Gerais - MG - Área modernizada/ recuperada (m²) 74055			3-ODC	2	90	0	112	2.125.613
				3-ODC	2	90	0	250	670.000
				4-INV	2	50	0	281	90.000
				4-INV	2	90	0	112	6.528.705
				4-INV	2	90	0	250	7.088.635
				4-INV	2	90	0	280	859.594
				4-INV	2	90	0	281	140.845
1073 6373 0032	Modernização e Recuperação da Infra-Estrutura Física das Instituições Federais de Ensino Superior e dos Hospitais de Ensino - No Estado do Espírito Santo - ES - Área modernizada/ recuperada (m²) 2117			4-INV	2	90	0	112	800.000
				4-INV	2	90	0	250	1.184.617
				4-INV	2	90	0	280	273.416
1073 6373 0033	Modernização e Recuperação da Infra-Estrutura Física das Instituições Federais de Ensino Superior e dos Hospitais de Ensino - No Estado do Rio de Janeiro - RJ - Área modernizada/ recuperada (m²) 9148			4-INV	2	40	0	280	213.732
				4-INV	2	50	0	112	200.000
				4-INV	2	90	0	112	3.360.169
				4-INV	2	90	0	250	3.550.000
				4-INV	2	90	0	281	1.570.000
1073 6373 0035	Modernização e Recuperação da Infra-Estrutura Física das Instituições Federais de Ensino Superior e dos Hospitais de Ensino - No Estado de São Paulo - SP - Área modernizada/ recuperada (m²) 2665			4-INV	2	90	0	112	990.000
				4-INV	2	90	0	250	850.000
1073 6373 0041	Modernização e Recuperação da Infra-Estrutura Física das Instituições Federais de Ensino Superior e dos Hospitais de Ensino - No Estado do Paraná - PR - Área modernizada/ recuperada (m²) 13220			3-ODC	2	90	0	112	1.230.000
				4-INV	2	90	0	112	2.000.000
				4-INV	2	90	0	250	1.300.000
				4-INV	2	90	0	281	600.000
1073 6373 0042	Modernização e Recuperação da Infra-Estrutura Física das Instituições Federais de Ensino Superior e dos Hospitais de Ensino - No Estado de Santa Catarina - SC - Área modernizada/ recuperada (m²) 961			4-INV	2	90	0	112	1.500.000
				4-INV	2	90	0	250	210.475
				4-INV	2	90	0	281	575.000
1073 6373 0043	Modernização e Recuperação da Infra-Estrutura Física das Instituições Federais de Ensino Superior e dos Hospitais de Ensino - No Estado do Rio Grande do Sul - RS - Área modernizada/ recuperada (m²) 36638			3-ODC	2	90	0	112	1.372.000
				3-ODC	2	90	0	250	900.000
				3-ODC	2	90	0	280	52.343
				4-INV	2	80	0	112	813.476
				4-INV	2	90	0	112	4.513.476
				4-INV	2	90	0	250	6.912.137
				4-INV	2	90	0	280	213.475
				4-INV	2	90	0	281	270.000
				5-IFI	2	90	0	250	10.000
				4-INV	2	30	0	249	2.000.000

Quadro 10C - Programação referente à Aplicação na Manutenção e ao Desenvolvimento do Ensino (CF Art.212)

R\$ 1,00

LDO-2005, Anexo II, Inciso X

Recursos de Todas as Fontes

Programática	Programa/Ação/Produto/Localização	Funcional	Esf	GND	RP	Mod	IU	Fte	Valor
				4-INV	2	50	0	249	3.000.000
				4-INV	2	90	0	246	300.000
				4-INV	2	90	0	247	132.595
				4-INV	2	90	0	249	900.000
				4-INV	2	90	0	250	3.480.717
1073 6373 0051	Modernização e Recuperação da Infra-Estrutura Física das Instituições Federais de Ensino Superior e dos Hospitais de Ensino - No Estado do Mato Grosso - MT - Área modernizada/recuperada (m²) 3535			4-INV	2	30	0	112	269.882
				4-INV	2	90	0	112	524.823
				4-INV	2	90	0	250	1.000.000
1073 6373 0052	Modernização e Recuperação da Infra-Estrutura Física das Instituições Federais de Ensino Superior e dos Hospitais de Ensino - No Estado de Goiás - GO - Área modernizada/recuperada (m²) 10000			4-INV	2	90	0	112	2.000.000
				4-INV	2	90	0	250	1.504.559
1073 6373 0053	Modernização e Recuperação da Infra-Estrutura Física das Instituições Federais de Ensino Superior e dos Hospitais de Ensino - No Distrito Federal - DF - Área modernizada/recuperada (m²) 28964			4-INV	2	90	0	112	700.000
				4-INV	2	90	0	250	14.920.000
				5-IFI	2	90	0	250	80.000
1073 6373 0054	Modernização e Recuperação da Infra-Estrutura Física das Instituições Federais de Ensino Superior e dos Hospitais de Ensino - No Estado do Mato Grosso do Sul - MS - Área modernizada/recuperada (m²) 5000			4-INV	2	90	0	112	3.941.641
				4-INV	2	90	0	250	1.300.000
1073 6503	Censo da Educação Superior	12 364	F						2.000.100
1073 6503 0001	Censo da Educação Superior - Nacional - Censo realizado (unidade) 1			3-ODC	2	80	0	112	2.000.100
				3-ODC	2	90	0	112	550.000
1073 8257	Avaliação de Instituições e Cursos de Educação Superior	12 364	F						1.450.100
1073 8257 0001	Avaliação de Instituições e Cursos de Educação Superior - Nacional - Avaliação realizada (unidade) 2450			3-ODC	2	90	0	112	17.500.000
				3-ODC	2	90	0	175	251.498
									17.248.502
1073 8551	Complementação para o Funcionamento das Instituições Federais de Ensino Superior	12 364	F						115.126.444
1073 8551 0001	Complementação para o Funcionamento das Instituições Federais de Ensino Superior - Nacional - Instituição apoiada (unidade) 54			3-ODC	2	90	0	100	115.126.444
				4-INV	2	90	0	100	76.376.444
									38.750.000
	Operações Especiais								1.140.261.272
1073 09HB	Contribuição da União, de suas Autarquias e Fundações para o Custeio do Regime de Previdência dos Servidores Públicos Federais	12 364	F						1.140.261.272
1073 09HB 0001	Contribuição da União, de suas Autarquias e Fundações para o Custeio do Regime de Previdência dos Servidores Públicos Federais - Nacional			1-PES	0	90	0	112	1.140.261.272
	Projetos								1.140.261.272
1073 1020	Construção do Centro de Seleção de Eventos - CESPE	12 122	F						1.978.040
1073 1020 0101	Construção do Centro de Seleção de Eventos - CESPE - Em Brasília - DF - DF - Edifício construído com 2.690 m² (% de execução física) 95			4-INV	2	90	0	250	1.978.040
1073 102N	Construção do Prédio de Administração, Contabilidade, Relações Internacionais, Ciências Políticas, Ciências da Informação e Economia - ACCE	12 364	F						4.878.110
1073 102N 0101	Construção do Prédio de Administração, Contabilidade,								4.878.110

Quadro 10C - Programação referente à Aplicação na Manutenção e ao Desenvolvimento do Ensino (CF Art.212)

R\$ 1,00

LDO-2005, Anexo II, Inciso X

Recursos de Todas as Fontes

Programática	Programa/Ação/Produto/Localização	Funcional	Est	GND	RP	Mod	IU	Fte	Valor
	Relações Internacionais, Ciências Políticas, Ciências da Informação e Economia - ACCE - Em Brasília - DF - DF - Edifício construído com 6.563 m² (% de execução física)			4-INV	2	90	0	250	4.878.110
	95								
1073 12EL	Implantação da Universidade Federal do ABC	12	364	F					30.000.000
1073 12EL 0035	Implantação da Universidade Federal do ABC - No Estado de São Paulo - SP - Instituição implantada (unidade) 1			3-ODC 4-INV	2 2	90 90	0 0	112 112	15.000.000 15.000.000
1073 12EM	Implantação da Universidade Federal da Grande Dourados	12	364	F					15.000.000
1073 12EM 0054	Implantação da Universidade Federal da Grande Dourados - No Estado do Mato Grosso do Sul - MS - Instituição implantada (unidade) 1			3-ODC 4-INV	2 2	90 90	0 0	112 112	5.000.000 10.000.000
1073 5189	Construção da Escola de Engenharia da UFMG no Campus da Pampulha	12	364	F					23.957.152
1073 5189 0031	Construção da Escola de Engenharia da UFMG no Campus da Pampulha - No Estado de Minas Gerais - MG - Edifício construído com 40.000 m² (% de execução física) 50			4-INV 4-INV	2 2	90 90	0 0	112 250	23.957.152 23.037.109 920.043
1073 5213	Construção da Faculdade de Ciências Econômicas da UFMG no Campus da Pampulha	12	364	F					8.713.177
1073 5213 0031	Construção da Faculdade de Ciências Econômicas da UFMG no Campus da Pampulha - No Estado de Minas Gerais - MG - Edifício construído com 13.000 m² (% de execução física) 50			4-INV 4-INV	2 2	90 90	0 0	112 250	8.713.177 8.406.496 306.681
1073 7321	Construção do Instituto de Ciências Biológicas da Fundação Universidade de Brasília	12	364	F					23.609.400
1073 7321 0053	Construção do Instituto de Ciências Biológicas da Fundação Universidade de Brasília - No Distrito Federal - DF - Edifício construído com 24.709 m² (% de execução física) 69			4-INV	2	90	0	250	23.609.400 23.609.400
1073 7331	Construção do Instituto de Química da Fundação Universidade de Brasília	12	364	F					7.854.760
1073 7331 0053	Construção do Instituto de Química da Fundação Universidade de Brasília - No Distrito Federal - DF - Edifício construído com 8.398 m² (% de execução física) 90			4-INV	2	90	0	250	7.854.760 7.854.760
1073 102H	Construção do Centro de Apoio ao Desenvolvimento Tecnológico - CDT	12	572	F					1.323.600
1073 102H 0101	Construção do Centro de Apoio ao Desenvolvimento Tecnológico - CDT - Em Brasília - DF - DF - Edifício construído com 1.700 m² (% de execução física) 95			4-INV	2	90	0	250	1.323.600 1.323.600
1112	Difusão e Popularização da Ciência								336.620
	Atividades								336.620
1112 6338	Promoção de Feiras de Ciências e Tecnologia	12	573	F					336.620
1112 6338 0001	Promoção de Feiras de Ciências e Tecnologia - Nacional - Evento realizado (unidade) 3			3-ODC	2	90	0	100	336.620 336.620
1336	Brasil Quilomboia								2.175.000
	Operações Especiais								2.175.000
1336 0974	Apoio à Capacitação de Professores do Ensino Fundamental para Atuação nas Comunidades Remanescentes de Quilombos	12	361	F					632.000
1336 0974 0001	Apoio à Capacitação de Professores do Ensino Fundamental para Atuação nas Comunidades Remanescentes de Quilombos - Nacional - Professor capacitado (unidade) 790			3-ODC	2	30	0	113	632.000
1336 09CG	Apoio à Distribuição de Material Didático e	12	361	F					400.000

Quadro 10C - Programação referente à Aplicação na Manutenção e ao Desenvolvimento do Ensino (CF Art.212)

R\$ 1,00

LDO 2005, Anexo II, Inciso X

Recursos de Todas as Fontes

Programática	Programa/Ação/Produto/Localização	Funcional	Esf	GND	RP	Mod	IU	Fte	Valor
1336 09CG 0001	Paradidático para o Ensino Fundamental em Escolas Situadas nas Comunidades Remanescentes de Quilombos Apoio à Distribuição de Material Didático e Paradidático para o Ensino Fundamental em Escolas Situadas nas Comunidades Remanescentes de Quilombos - Nacional - Material distribuído (unidade) 7000								400.000
				3-ODC	2	30	0	113	160.000
				3-ODC	2	40	0	113	120.000
				3-ODC	2	50	0	112	120.000
1336 09CJ	Apoio à Ampliação e Melhoria da Rede Física Escolar nas Comunidades Remanescentes de Quilombos	12	361	F					1.143.000
1336 09CJ 0001	Apoio à Ampliação e Melhoria da Rede Física Escolar nas Comunidades Remanescentes de Quilombos - Nacional - Estabelecimento apoiado (m²) 15								1.143.000
				3-ODC	2	30	0	113	285.750
				3-ODC	2	40	0	113	285.750
				4-INV	2	30	0	113	285.750
				4-INV	2	40	0	113	285.750
1374	Desenvolvimento da Educação Especial								71.665.715
	Atividades								33.845.849
1374 2272	Gestão e Administração do Programa	12	122	F					500.000
1374 2272 0001	Gestão e Administração do Programa - Nacional								500.000
				3-ODC	2	90	0	112	500.000
1374 6319	Capacitação de Profissionais para a Área da Surdez	12	128	F					1.015.765
1374 6319 0001	Capacitação de Profissionais para a Área da Surdez - Nacional - Profissional capacitado (unidade) 65000								1.015.765
				3-ODC	2	90	0	112	1.015.765
1374 4641	Publicidade de Utilidade Pública	12	131	F					400.000
1374 4641 0001	Publicidade de Utilidade Pública - Nacional								400.000
				3-ODC	2	90	0	112	400.000
1374 6135	Distribuição de Material Especializado e de Livros e Textos no Sistema Braille	12	367	F					549.104
1374 6135 0033	Distribuição de Material Especializado e de Livros e Textos no Sistema Braille - No Estado do Rio de Janeiro - RJ - Exemplar distribuído (unidade) 110000								549.104
				3-ODC	2	90	0	112	529.104
				4-INV	2	90	0	112	20.000
1374 6318	Funcionamento do Instituto Benjamin Constant - IBC	12	367	F					12.666.666
1374 6318 0033	Funcionamento do Instituto Benjamin Constant - IBC - No Estado do Rio de Janeiro - RJ - Aluno matriculado (unidade) 487								12.666.666
				1-PES	1	90	0	112	5.953.713
				3-ODC	2	90	0	112	4.828.192
				3-ODC	2	90	0	150	37.171
				4-INV	2	90	0	112	1.847.590
1374 6321	Funcionamento do Instituto Nacional de Educação de Surdos	12	367	F					13.407.152
1374 6321 0101	Funcionamento do Instituto Nacional de Educação de Surdos - No Município de Rio de Janeiro - RJ - RJ - Aluno matriculado (unidade) 631								13.407.152
				1-PES	1	90	0	112	9.241.002
				3-ODC	2	90	0	112	2.966.150
				4-INV	2	90	0	112	1.200.000
1374 8371	Fortalecimento da Educação Especial	12	367	F					3.500.000
1374 8371 0001	Fortalecimento da Educação Especial - Nacional - Escola atendida (unidade) 130								3.500.000
				4-INV	2	90	0	112	3.500.000
1374 8243	Produção e Disseminação do Conhecimento na Área da Surdez	12	573	F					1.646.000
1374 8243 0001	Produção e Disseminação do Conhecimento na Área da Surdez - Nacional - Estudo disseminado (unidade) 35								1.646.000
				3-ODC	2	90	0	112	1.646.000
1374 8433	Produção e Disseminação do Conhecimento na Área da Deficiência Visual	12	573	F					161.162
1374 8433 0001	Produção e Disseminação do Conhecimento na Área da								161.162

Quadro 10C - Programação referente à Aplicação na Manutenção e ao Desenvolvimento do Ensino (CF Art.212)

R\$ 1,00

LDO-2005, Anexo II, Inciso X

Recursos de Todas as Fontes

Programática	Programa/Ação/Produto/Localização	Funcional	Est	GND	RP	Mod	IU	Fls	Valor
	Deficiência Visual - Nacional - Estudo disseminado (unidade) 41			3-ODC	2	90	0	112	161.162
	Operações Especiais								37.839.866
1374 0959	Apoio à Adequação de Prédios Escolares para a Educação Especial	12	367	F					1.787.136
1374 0959 0001	Apoio à Adequação de Prédios Escolares para a Educação Especial - Nacional - Escola atendida (unidade) 550								1.787.136
				3-ODC	2	30	0	112	210.000
				3-ODC	2	30	0	113	390.000
				3-ODC	2	40	0	112	210.000
				3-ODC	2	40	0	113	390.000
				3-ODC	2	50	0	112	300.000
				3-ODC	2	90	0	112	100.498
				3-ODC	2	90	0	113	186.638
1374 0977	Apoio à Capacitação de Professores e Profissionais para a Educação Especial	12	367	F					5.000.000
1374 0977 0001	Apoio à Capacitação de Professores e Profissionais para a Educação Especial - Nacional - Profissional capacitado (unidade) 22000								5.000.000
				3-ODC	2	30	0	112	525.000
				3-ODC	2	30	0	113	975.000
				3-ODC	2	40	0	112	630.000
				3-ODC	2	40	0	113	1.170.000
				3-ODC	2	50	0	112	1.100.000
				3-ODC	2	90	0	112	210.000
				3-ODC	2	90	0	113	390.000
1374 09DK	Complementação ao Atendimento Especializado às Pessoas com Deficiência	12	367	F					7.403.082
1374 09DK 0001	Complementação ao Atendimento Especializado às Pessoas com Deficiência - Nacional - Escola beneficiada (unidade) 2104								7.403.082
				3-ODC	2	50	0	112	7.403.082
1374 09EG	Apoio à Distribuição de Equipamentos para a Educação Especial	12	367	F					4.000.000
1374 09EG 0001	Apoio à Distribuição de Equipamentos para a Educação Especial - Nacional - Escola atendida (unidade) 330								4.000.000
				4-INV	2	30	0	112	525.000
				4-INV	2	30	0	113	975.000
				4-INV	2	40	0	112	525.000
				4-INV	2	40	0	113	975.000
				4-INV	2	50	0	112	1.000.000
1374 09EH	Apoio à Distribuição de Material Didático para a Educação Especial	12	367	F					2.600.000
1374 09EH 0001	Apoio à Distribuição de Material Didático para a Educação Especial - Nacional - Aluno beneficiado (unidade) 22000								2.600.000
				3-ODC	2	30	0	112	350.000
				3-ODC	2	30	0	113	650.000
				3-ODC	2	40	0	112	385.000
				3-ODC	2	40	0	113	715.000
				3-ODC	2	50	0	112	500.000
1374 09EI	Educação Especial como Fator de Inclusão Escolar	12	367	F					6.040.563
1374 09EI 0001	Educação Especial como Fator de Inclusão Escolar - Nacional - Escola atendida (unidade) 11000								6.040.563
				3-ODC	2	30	0	112	420.000
				3-ODC	2	30	0	113	780.000
				3-ODC	2	40	0	112	284.009
				3-ODC	2	40	0	113	527.444
				3-ODC	2	40	0	250	588.547
				3-ODC	2	50	0	112	1.100.000
				3-ODC	2	80	0	112	1.340.563
				3-ODC	2	90	0	112	175.000
				3-ODC	2	90	0	113	325.000
				4-INV	2	30	0	112	87.500
				4-INV	2	30	0	113	162.500
				4-INV	2	40	0	112	87.500
				4-INV	2	40	0	113	162.500

Quadro 10C - Programação referente à Aplicação na Manutenção e ao Desenvolvimento do Ensino (CF Art.212)

R\$ 1,00

LDO-2005, Anexo II, Inciso X

Recursos de Todas as Fontes

Programática	Programa/Ação/Produto/Localização	Funcional	Esf	GND	RP	Mod	IU	Re	Valor
1374 09FD	Apoio à Aquisição de Veículos Escolares para a Educação Especial	12 367	F						5.000.000
1374 09FD 0001	Apoio à Aquisição de Veículos Escolares para a Educação Especial - Nacional								5.000.000
	- Veículo adquirido (unidade) 166			4-INV	2	50	0	112	5.000.000
1374 09GL	Capacitação de Gestores e Educadores para a Educação Especial	12 367	F						2.787.418
1374 09GL 0001	Capacitação de Gestores e Educadores para a Educação Especial - Nacional								2.787.418
	- Município atendido (unidade) 2500			3-ODC	2	50	0	112	1.000.000
				3-ODC	2	80	0	112	1.787.418
1374 09HB	Contribuição da União, de suas Autarquias e Fundações para o Custeio do Regime de Previdência dos Servidores Públicos Federais	12 367	F						3.221.667
1374 09HB 0001	Contribuição da União, de suas Autarquias e Fundações para o Custeio do Regime de Previdência dos Servidores Públicos Federais - Nacional								3.221.667
				1-PES	0	90	0	112	3.221.667
1375	Desenvolvimento do Ensino da Pós-Graduação e da Pesquisa Científica								677.574.837
	Atividades								120.107.085
1375 4006	Funcionamento de Cursos de Pós-Graduação	12 364	F						30.528.043
1375 4006 0011	Funcionamento de Cursos de Pós-Graduação - No Estado de Rondônia - RO								390.000
	- Aluno matriculado (unidade) 150			3-ODC	2	90	0	112	390.000
1375 4006 0012	Funcionamento de Cursos de Pós-Graduação - No Estado do Acre - AC								150.000
	- Aluno matriculado (unidade) 60			3-ODC	2	90	0	112	150.000
1375 4006 0013	Funcionamento de Cursos de Pós-Graduação - No Estado do Amazonas - AM								105.940
	- Aluno matriculado (unidade) 1950			3-ODC	2	90	0	112	105.940
1375 4006 0014	Funcionamento de Cursos de Pós-Graduação - No Estado de Roraima - RR								40.000
	- Aluno matriculado (unidade) 150			3-ODC	2	90	0	112	40.000
1375 4006 0015	Funcionamento de Cursos de Pós-Graduação - No Estado do Pará - PA								1.067.182
	- Aluno matriculado (unidade) 1963			3-ODC	2	90	0	112	99.000
				3-ODC	2	90	0	250	988.182
1375 4006 0016	Funcionamento de Cursos de Pós-Graduação - No Estado do Amapá - AP								90.000
	- Aluno matriculado (unidade) 150			3-ODC	2	90	0	112	50.000
				3-ODC	2	90	0	250	10.000
				3-ODC	2	90	0	281	30.000
1375 4006 0021	Funcionamento de Cursos de Pós-Graduação - No Estado do Maranhão - MA								800.631
	- Aluno matriculado (unidade) 1600			3-ODC	2	90	0	112	163.031
				3-ODC	2	90	0	250	637.600
1375 4006 0022	Funcionamento de Cursos de Pós-Graduação - No Estado do Piauí - PI								60.000
	- Aluno matriculado (unidade) 2902			3-ODC	2	90	0	112	60.000
1375 4006 0024	Funcionamento de Cursos de Pós-Graduação - No Estado do Rio Grande do Norte - RN								310.000
	- Aluno matriculado (unidade) 2330			3-ODC	2	90	0	112	310.000
1375 4006 0025	Funcionamento de Cursos de Pós-Graduação - No Estado da Paraíba - PB								162.050
	- Aluno matriculado (unidade) 5257			3-ODC	2	90	0	112	162.050
1375 4006 0026	Funcionamento de Cursos de Pós-Graduação - No Estado de Pernambuco - PE								1.004.919
	- Aluno matriculado (unidade) 5701			3-ODC	2	90	0	112	433.667
				3-ODC	2	90	0	250	571.252
1375 4006 0027	Funcionamento de Cursos de Pós-Graduação - No								90.000

Quadro 10C - Programação referente à Aplicação na Manutenção e ao Desenvolvimento do Ensino (CF Art.212)

R\$ 1,00

LDO-2005, Anexo II, Inciso X

Recursos de Todas as Fontes

Programática	Programa/Ação/Produto/Localização	Funcional	Est	GND	RP	Mod	IU	Fte	Valor
	Estado de Alagoas - AL								
	- Aluno matriculado (unidade) 400			3-ODC	2	90	0	112	90.000
1375 4006 0028	Funcionamento de Cursos de Pós-Graduação - No Estado de Sergipe - SE								280.000
	- Aluno matriculado (unidade) 1200			3-ODC	2	90	0	112	160.000
				3-ODC	2	90	0	250	120.000
1375 4006 0029	Funcionamento de Cursos de Pós-Graduação - No Estado da Bahia - BA								870.026
	- Aluno matriculado (unidade) 3730			3-ODC	2	90	0	112	850.026
				3-ODC	2	90	0	250	20.000
1375 4006 0031	Funcionamento de Cursos de Pós-Graduação - No Estado de Minas Gerais - MG								8.596.665
	- Aluno matriculado (unidade) 19609			3-ODC	2	90	0	112	3.091.259
				3-ODC	2	90	0	250	1.000
				3-ODC	2	90	0	281	5.504.406
1375 4006 0032	Funcionamento de Cursos de Pós-Graduação - No Estado do Espírito Santo - ES								100.000
	- Aluno matriculado (unidade) 1772			3-ODC	2	90	0	112	100.000
1375 4006 0033	Funcionamento de Cursos de Pós-Graduação - No Estado do Rio de Janeiro - RJ								2.206.280
	- Aluno matriculado (unidade) 5675			3-ODC	2	90	0	112	857.350
				3-ODC	2	90	0	250	918.000
				3-ODC	2	90	0	281	430.930
1375 4006 0036	Funcionamento de Cursos de Pós-Graduação - No Estado de São Paulo - SP								10.000
	- Aluno matriculado (unidade) 4900			3-ODC	2	90	0	112	10.000
1375 4006 0041	Funcionamento de Cursos de Pós-Graduação - No Estado do Paraná - PR								606.578
	- Aluno matriculado (unidade) 4046			3-ODC	2	90	0	112	606.578
1375 4006 0042	Funcionamento de Cursos de Pós-Graduação - No Estado de Santa Catarina - SC								219.356
	- Aluno matriculado (unidade) 8100			3-ODC	2	90	0	112	219.356
1375 4006 0043	Funcionamento de Cursos de Pós-Graduação - No Estado do Rio Grande do Sul - RS								10.369.000
	- Aluno matriculado (unidade) 11000			3-ODC	2	90	0	112	2.149.000
				3-ODC	2	90	0	250	6.220.000
				3-ODC	2	90	0	281	2.000.000
1375 4006 0051	Funcionamento de Cursos de Pós-Graduação - No Estado do Mato Grosso - MT								715.628
	- Aluno matriculado (unidade) 480			3-ODC	2	90	0	112	715.628
1375 4006 0052	Funcionamento de Cursos de Pós-Graduação - No Estado de Goiás - GO								543.788
	- Aluno matriculado (unidade) 1900			3-ODC	2	90	0	112	529.788
				3-ODC	2	90	0	250	14.000
1375 4006 0053	Funcionamento de Cursos de Pós-Graduação - No Distrito Federal - DF								1.090.000
	- Aluno matriculado (unidade) 9410			3-ODC	2	90	0	112	360.000
				3-ODC	2	90	0	250	730.000
1375 4006 0054	Funcionamento de Cursos de Pós-Graduação - No Estado do Mato Grosso do Sul - MS								630.000
	- Aluno matriculado (unidade) 350			3-ODC	2	90	0	112	630.000
1375 4011	Avaliação e Acompanhamento de Programas de Pós-Graduação e de Fomento	12	364	F					6.414.750
1375 4011 0001	Avaliação e Acompanhamento de Programas de Pós-Graduação e de Fomento - Nacional								6.414.750
	- Programa avaliado (unidade) 10000			3-ODC	2	30	0	112	294.685
				3-ODC	2	90	0	112	5.166.075
				3-ODC	2	90	0	250	953.990
1375 4019	Fomento à Pós-graduação	12	571	F					31.695.212
1375 4019 0001	Fomento à Pós-graduação - Nacional								31.695.212
	- Programa apoiado (unidade) 794			3-ODC	2	30	0	112	145.168

Quadro 10C - Programação referente à Aplicação na Manutenção e ao Desenvolvimento do Ensino (CF Art.212)

R\$ 1,00

LDO-2005, Anexo II, Inciso X

Recursos de Todas as Fontes

Programática	Programa/Ação/Produto/Localização	Funcional	Esf	GND	RP	Mod	IU	Pte	Valor
				3-ODC	2	30	0	250	14.794
				3-ODC	2	40	0	112	1.048.726
				3-ODC	2	40	0	250	106.851
				3-ODC	2	50	0	112	505.931
				3-ODC	2	50	0	250	51.548
				3-ODC	2	90	0	112	15.227.613
				3-ODC	2	90	0	250	3.148.935
				3-ODC	2	90	0	280	554.623
				4-INV	2	30	0	112	47.700
				4-INV	2	30	0	250	22.034
				4-INV	2	50	0	112	3.371.851
				4-INV	2	50	0	250	341.201
				4-INV	2	90	0	112	6.470.082
				4-INV	2	90	0	250	638.155
1375 2317	Acesso à Informação Científica e Tecnológica	12 573	F						51.469.080
1375 2317 0001	Acesso à Informação Científica e Tecnológica - Nacional - Acesso realizado (milhar) 7779			3-ODC	2	90	0	112	51.469.080
	Operações Especiais								51.469.080
1375 09GK	Concessão de Bolsas de Qualificação de Pessoal de Alto Nível para o Atendimento das Diretrizes da Política Industrial, Tecnologia e de Comércio Exterior	12 122	F						38.754.301
1375 09GK 0001	Concessão de Bolsas de Qualificação de Pessoal de Alto Nível para o Atendimento das Diretrizes da Política Industrial, Tecnologia e de Comércio Exterior - Nacional - Bolsa concedida (unidade) 2128			3-ODC	2	30	0	112	10.978.029
				3-ODC	2	40	0	112	25.394
				3-ODC	2	50	0	112	2.339.292
				3-ODC	2	90	0	112	25.411.586
1375 0487	Concessão e Manutenção de Bolsas de Estudos no País	12 364	F						408.410.932
1375 0487 0001	Concessão e Manutenção de Bolsas de Estudos no País - Nacional - Bolsista atendido (unidade) 24010			3-ODC	2	30	0	100	115.691.597
				3-ODC	2	40	0	100	267.614
				3-ODC	2	50	0	100	24.652.551
				3-ODC	2	90	0	100	267.799.170
1375 0935	Concessão e Manutenção de Bolsas de Estudos no Exterior	12 364	F						110.302.519
1375 0935 0001	Concessão e Manutenção de Bolsas de Estudos no Exterior - Nacional - Bolsista atendido (unidade) 1563			3-ODC	2	90	0	100	110.302.519
1375	Desenvolvimento do Ensino Fundamental								1.152.941.499
	Atividades								474.041.499
1375 4001	Funcionamento do Ensino Fundamental na Rede Federal	12 361	F						3.326.381
1375 4001 0012	Funcionamento do Ensino Fundamental na Rede Federal - No Estado do Acre - AC - Aluno matriculado (unidade) 513			3-ODC	2	90	0	112	35.458
1375 4001 0014	Funcionamento do Ensino Fundamental na Rede Federal - No Estado de Roraima - RR - Aluno matriculado (unidade) 600			3-ODC	2	90	0	112	52.000
1375 4001 0026	Funcionamento do Ensino Fundamental na Rede Federal - No Estado de Pernambuco - PE - Aluno matriculado (unidade) 280			3-ODC	2	90	0	112	11.740
1375 4001 0031	Funcionamento do Ensino Fundamental na Rede Federal - No Estado de Minas Gerais - MG - Aluno matriculado (unidade) 1620			3-ODC	2	90	0	112	98.807
				3-ODC	2	90	0	250	67.202
				4-INV	2	90	0	112	20.000
1375 4001 0033	Funcionamento do Ensino Fundamental na Rede Federal - No Estado do Rio de Janeiro - RJ - Aluno matriculado (unidade) 7373			3-ODC	2	90	0	112	2.921.174
				3-ODC	2	90	0	250	2.733.729
									187.445

Quadro 10C - Programação referente à Aplicação na Manutenção e ao Desenvolvimento do Ensino (CF Art.212)

R\$ 1,00

LDO-2005, Anexo II, Inciso X

Recursos de Todas as Fontes

Programática	Programa/Ação/Produto/Localização	Funcional	Esf	GND	RP	Mod	U	Rte	Valor
1376 4001 0043	Funcionamento do Ensino Fundamental na Rede Federal - No Estado do Rio Grande do Sul - RS - Aluno matriculado (unidade) 364			3-ODC	2	90	0	112	120.000
1376 4046	Distribuição de Livros Didáticos para o Ensino Fundamental	12	361	F					470.715.118
1376 4046 0001	Distribuição de Livros Didáticos para o Ensino Fundamental - Nacional - Exemplar distribuído (milhar) 77077			3-ODC	2	30	0	113	470.715.118
				3-ODC	2	90	0	113	72.645.601
				3-ODC	2	90	0	293	389.087.276
									8.982.241
Operações Especiais									611.900.000
1376 0515	Dinheiro Direto na Escola para o Ensino Fundamental	12	361	F					330.000.000
1376 0515 0010	Dinheiro Direto na Escola para o Ensino Fundamental - Na Região Norte - Escola beneficiada (unidade) 19744			3-ODC	1	30	1	113	39.217.575
				3-ODC	1	40	1	113	12.112.760
				3-ODC	1	50	1	112	22.136.800
				4-INV	1	30	1	113	140.775
				4-INV	1	40	1	113	2.223.640
				4-INV	1	50	1	112	2.463.200
									140.400
1376 0515 0020	Dinheiro Direto na Escola para o Ensino Fundamental - Na Região Nordeste - Escola beneficiada (unidade) 60400			3-ODC	1	30	1	113	141.399.700
				3-ODC	1	40	1	113	31.410.600
				3-ODC	1	50	1	112	91.435.200
				4-INV	1	30	1	113	477.000
				4-INV	1	40	1	113	5.974.000
				4-INV	1	50	1	112	11.627.700
									475.200
1376 0515 0030	Dinheiro Direto na Escola para o Ensino Fundamental - Na Região Sudeste - Escola beneficiada (unidade) 28938			3-ODC	1	30	0	113	87.758.425
				3-ODC	1	40	0	113	37.475.400
				3-ODC	1	50	0	112	33.392.500
				4-INV	1	30	0	113	1.669.500
				4-INV	1	40	0	113	7.529.800
				4-INV	1	50	0	112	6.023.900
									1.667.325
1376 0515 0040	Dinheiro Direto na Escola para o Ensino Fundamental - Na Região Sul - Escola beneficiada (unidade) 14700			3-ODC	1	30	0	113	36.725.450
				3-ODC	1	40	0	113	14.451.000
				3-ODC	1	50	0	112	14.429.700
				4-INV	1	30	0	113	1.231.800
				4-INV	1	40	0	113	2.911.400
				4-INV	1	50	0	112	2.470.200
									1.231.350
1376 0515 0050	Dinheiro Direto na Escola para o Ensino Fundamental - Na Região Centro-Oeste - Escola beneficiada (unidade) 5588			3-ODC	1	30	1	113	22.717.050
				3-ODC	1	40	1	113	9.588.700
				3-ODC	1	50	1	112	9.210.600
				4-INV	1	30	1	113	215.775
				4-INV	1	40	1	113	1.866.400
				4-INV	1	50	1	112	1.619.800
									215.775
1376 0515 0053	Dinheiro Direto na Escola para o Ensino Fundamental - No Distrito Federal - DF - Escola beneficiada (unidade) 500			3-ODC	1	30	0	113	2.181.800
				3-ODC	1	50	0	112	1.793.300
				4-INV	1	30	0	113	15.300
				4-INV	1	50	0	112	358.200
									15.000
1376 0954	Apoio à Distribuição de Materiais Didáticos e Pedagógicos para o Ensino Fundamental	12	361	F					4.000.000
1376 0954 0001	Apoio à Distribuição de Materiais Didáticos e Pedagógicos para o Ensino Fundamental - Nacional - Aluno beneficiado (unidade) 26000			3-ODC	2	30	0	113	4.000.000
									2.000.000

Quadro 10C - Programação referente à Aplicação na Manutenção e ao Desenvolvimento do Ensino (CF Art.212)

R\$ 1,00

LDO-2005, Anexo II, Inaso X

Recursos de Todas as Fontes

Programática	Programa/Ação/Produto/Localização	Funcional	Esf	GND	RP	Mod	IU	Re	Valor
				3-ODC	2	40	0	113	2.000.000
1376 0969	Apoio ao Transporte Escolar no Ensino Fundamental	12	361	F					270.000.000
1376 0969 0001	Apoio ao Transporte Escolar no Ensino Fundamental - Nacional								270.000.000
	- Aluno apoiado (unidade) 3500000			3-ODC	1	30	0	113	80.000.000
				3-ODC	1	40	0	113	190.000.000
1376 0971	Apoio à Correção do Fluxo Escolar	12	361	F					4.000.000
1376 0971 0001	Apoio à Correção do Fluxo Escolar - Nacional								4.000.000
	- Aluno beneficiado (unidade) 290000			3-ODC	2	30	0	113	170.000
				3-ODC	2	40	0	113	3.430.000
				3-ODC	2	50	0	112	400.000
1376 09CK	Apoio à Ampliação do Ensino Fundamental para 9 anos	12	361	F					3.500.000
1376 09CK 0001	Apoio à Ampliação do Ensino Fundamental para 9 anos - Nacional								3.500.000
	- Aluno beneficiado (unidade) 6000			3-ODC	2	30	0	113	300.000
				3-ODC	2	30	0	250	500.000
				3-ODC	2	40	0	113	1.500.000
				3-ODC	2	90	0	113	1.200.000
1376 09CN	Apoio à Produção e Distribuição de Material Didático para Ações Educativas Integradas	12	361	F					400.000
1376 09CN 0001	Apoio à Produção e Distribuição de Material Didático para Ações Educativas Integradas - Nacional								400.000
	- Aluno beneficiado (unidade) 8000			3-ODC	2	30	0	113	160.000
				3-ODC	2	40	0	113	240.000
	Projetos								73.000.000
1376 5079	Fortalecimento da Escola - Fundescola III	12	361	F					73.000.000
1376 5079 0010	Fortalecimento da Escola - Fundescola III - Na Região Norte								9.607.408
	- Escola beneficiada (unidade) 30			3-ODC	2	30	0	148	768.593
				3-ODC	2	40	0	148	3.074.370
				4-INV	2	30	0	148	1.152.889
				4-INV	2	40	0	148	4.611.556
1376 5079 0020	Fortalecimento da Escola - Fundescola III - Na Região Nordeste								31.897.052
	- Escola beneficiada (unidade) 270			3-ODC	2	30	0	148	2.551.764
				3-ODC	2	40	0	148	10.207.057
				4-INV	2	30	0	148	3.827.646
				4-INV	2	40	0	148	15.310.585
1376 5079 0050	Fortalecimento da Escola - Fundescola III - Na Região Centro-Oeste								31.495.540
	- Escola beneficiada (unidade) 35			3-ODC	2	30	0	148	439.643
				3-ODC	2	40	0	148	1.758.573
				3-ODC	2	80	0	148	17.060.000
				3-ODC	2	80	1	113	540.000
				3-ODC	2	90	0	148	8.400.000
				4-INV	2	30	0	148	659.465
				4-INV	2	40	0	148	2.637.859
1377	Educação para a Diversidade e Cidadania								66.612.347
	Atividades								1.515.000
1377 2272	Gestão e Administração do Programa	12	122	F					1.515.000
1377 2272 0001	Gestão e Administração do Programa - Nacional								1.515.000
				3-ODC	2	90	0	112	1.515.000
	Operações Especiais								66.097.347
1377 09HS	Apoio à Qualificação de Profissionais da Educação em Educação para Diversidade e Cidadania	12	128	F					1.869.000
1377 09HS 0001	Apoio à Qualificação de Profissionais da Educação em Educação para Diversidade e Cidadania - Nacional								1.869.000
	- Profissional qualificado (unidade) 4672			3-ODC	2	30	0	112	747.600
				3-ODC	2	40	0	112	560.700
				3-ODC	2	50	0	112	560.700
1377 0946	Apoio à Educação do Campo	12	361	F					3.499.999

Quadro 10C - Programação referente à Aplicação na Manutenção e ao Desenvolvimento do Ensino (CF Art.212)

R\$ 1,00

LDO-2005, Anexo II, Inciso X

Recursos de Todas as Fontes

Programática	Programa/Ação/Produto/Localização	Funcional	Esf	GND	RP	Mod	IU	Rte	Valor
1377 0946 0001	Apoio à Educação do Campo - Nacional - Escola atendida (unidade) 50			3-ODC	2	30	0	112	3.499.999
				3-ODC	2	30	0	113	140.000
				3-ODC	2	30	0	250	259.999
				3-ODC	2	40	0	112	1.000.000
				3-ODC	2	40	0	113	367.500
				3-ODC	2	40	0	113	682.500
				3-ODC	2	50	0	112	1.050.000
1377 09CU	Apoio à Valorização da Diversidade no Acesso e na Permanência na Universidade	12	362	F					7.154.688
1377 09CU 0001	Apoio à Valorização da Diversidade no Acesso e na Permanência na Universidade - Nacional - Aluno atendido (unidade) 7155								7.154.688
				3-ODC	2	50	0	148	1.216.000
				3-ODC	2	50	2	112	214.938
				3-ODC	2	80	0	148	3.640.000
				3-ODC	2	80	2	112	652.813
				3-ODC	2	90	0	148	1.216.000
				3-ODC	2	90	2	112	214.937
1377 09CX	Apoio a Projetos Educacionais Inovadores Voltados à Educação para Diversidade e Cidadania	12	422	F					3.000.000
1377 09CX 0001	Apoio a Projetos Educacionais Inovadores Voltados à Educação para Diversidade e Cidadania - Nacional - Projeto apoiado (unidade) 5								3.000.000
				3-ODC	2	30	0	112	1.200.000
				3-ODC	2	40	0	112	900.000
				3-ODC	2	50	0	112	900.000
1377 09EL	Apoio a Atividades Educacionais de Valorização da Diversidade no Espaço Escolar	12	422	F					20.800.000
1377 09EL 0001	Apoio a Atividades Educacionais de Valorização da Diversidade no Espaço Escolar - Nacional - Aluno beneficiado (unidade) 1000000								20.800.000
				3-ODC	2	30	0	112	2.184.000
				3-ODC	2	30	0	113	4.056.000
				3-ODC	2	40	0	112	2.037.000
				3-ODC	2	40	0	113	3.783.000
				3-ODC	2	40	0	250	2.500.000
				3-ODC	2	50	0	112	6.240.000
1377 09HR	Apoio à Distribuição de Material Didático-Pedagógico sobre Educação para Diversidade e Cidadania	12	422	F					169.000
1377 09HR 0001	Apoio à Distribuição de Material Didático-Pedagógico sobre Educação para Diversidade e Cidadania - Nacional - Material distribuído (unidade) 3520								169.000
				3-ODC	2	30	0	112	67.600
				3-ODC	2	40	0	112	50.700
				3-ODC	2	50	0	112	50.700
1377 09EM	Apoio ao Desenvolvimento de Atividades Educacionais, Culturais e de Lazer em Escolas Abertas nos Finais de Semana	12	813	F					28.604.660
1377 09EM 0001	Apoio ao Desenvolvimento de Atividades Educacionais, Culturais e de Lazer em Escolas Abertas nos Finais de Semana - Nacional - Escola apoiada (unidade) 1000								28.604.660
				3-ODC	2	80	0	112	28.604.660
1378	Desenvolvimento do Ensino Médio								222.407.985
	Atividades								142.770.873
1378 2991	Funcionamento do Ensino Médio na Rede Federal	12	362	F					70.492.052
1378 2991 0013	Funcionamento do Ensino Médio na Rede Federal - No Estado do Amazonas - AM - Aluno atendido (unidade) 1041								499.566
				3-ODC	2	90	0	112	499.566
1378 2991 0014	Funcionamento do Ensino Médio na Rede Federal - No Estado de Roraima - RR - Aluno atendido (unidade) 700								91.200
				3-ODC	2	90	0	112	91.200
1378 2991 0021	Funcionamento do Ensino Médio na Rede Federal - No Estado do Maranhão - MA - Aluno atendido (unidade) 900								852.584
				3-ODC	2	90	0	112	744.047
				3-ODC	2	90	0	250	108.537
1378 2991 0026	Funcionamento do Ensino Médio na Rede Federal - No Estado de Pernambuco - PE								11.740

Quadro 10C - Programação referente à Aplicação na Manutenção e ao Desenvolvimento do Ensino (CF Art.212)

R\$ 1,00

LDO-2005, Anexo II, Inciso X

Recursos de Todas as Fontes

Programática	Programa/Ação/Produto/Localização	Funcional	Est	GND	RP	Mod	IU	Re	Valor
	- Aluno atendido (unidade) 210			3-ODC	2	90	0	112	11.740
1378 2991 0027	Funcionamento do Ensino Médio na Rede Federal - No Estado de Alagoas - AL								20.000
	- Aluno atendido (unidade) 2000			3-ODC	2	90	0	112	20.000
1378 2991 0028	Funcionamento do Ensino Médio na Rede Federal - No Estado de Sergipe - SE								73.820
	- Aluno atendido (unidade) 855			3-ODC	2	90	0	112	72.900
				3-ODC	2	90	0	250	920
1378 2991 0029	Funcionamento do Ensino Médio na Rede Federal - No Estado da Bahia - BA								1.518.730
	- Aluno atendido (unidade) 2095			3-ODC	2	90	0	112	1.358.730
				3-ODC	2	90	0	250	160.000
1378 2991 0031	Funcionamento do Ensino Médio na Rede Federal - No Estado de Minas Gerais - MG								380.680
	- Aluno atendido (unidade) 4106			3-ODC	2	90	0	112	380.680
1378 2991 0032	Funcionamento do Ensino Médio na Rede Federal - No Estado do Espírito Santo - ES								300.000
	- Aluno atendido (unidade) 2400			3-ODC	2	90	0	112	300.000
1378 2991 0033	Funcionamento do Ensino Médio na Rede Federal - No Estado do Rio de Janeiro - RJ								64.019.187
	- Aluno atendido (unidade) 13054			1-PES	1	90	0	112	56.737.851
				3-ODC	2	90	0	112	7.075.780
				3-ODC	2	90	0	250	2.556
				3-ODC	2	90	0	281	203.000
1378 2991 0041	Funcionamento do Ensino Médio na Rede Federal - No Estado do Paraná - PR								1.987.212
	- Aluno atendido (unidade) 2566			3-ODC	2	90	0	112	1.987.212
1378 2991 0043	Funcionamento do Ensino Médio na Rede Federal - No Estado do Rio Grande do Sul - RS								100.000
	- Aluno atendido (unidade) 238			3-ODC	2	90	0	112	100.000
1378 2991 0051	Funcionamento do Ensino Médio na Rede Federal - No Estado do Mato Grosso - MT								637.333
	- Aluno atendido (unidade) 938			3-ODC	2	90	0	112	344.883
				3-ODC	2	90	0	250	291.242
				3-ODC	2	90	0	280	1.208
1378 6322	Distribuição de Livros Didáticos para o Ensino Médio	12	362	F					72.278.821
1378 6322 0001	Distribuição de Livros Didáticos para o Ensino Médio - Nacional								72.278.821
	- Exemplar distribuído (milhar) 9003			3-ODC	2	30	0	112	19.471.710
				3-ODC	2	90	0	100	1.000.000
				3-ODC	2	90	0	112	51.807.111
	Operações Especiais								17.237.112
1378 0921	Apoio à Melhoria da Qualidade do Ensino Médio Noturno	12	362	F					2.216.000
1378 0921 0001	Apoio à Melhoria da Qualidade do Ensino Médio Noturno - Nacional								2.216.000
	- Aluno atendido (unidade) 4000000			3-ODC	2	90	2	112	2.216.000
1378 0922	Apoio à Educação para a Ciência no Ensino Médio	12	362	F					1.000.000
1378 0922 0001	Apoio à Educação para a Ciência no Ensino Médio - Nacional								1.000.000
	- Centro implantado (unidade) 2			3-ODC	2	90	2	112	500.000
				4-INV	2	90	2	112	500.000
1378 0923	Apoio à Implantação do 4º Ano Vocacional no Ensino Médio	12	362	F					1.933.394
1378 0923 0001	Apoio à Implantação do 4º Ano Vocacional no Ensino Médio - Nacional								1.933.394
	- Aluno matriculado (unidade) 28600			3-ODC	2	90	2	112	1.000.000
				4-INV	2	90	2	112	933.394
1378 0928	Apoio à Implantação de Ações Voltadas para o Protagonismo Juvenil Desenvolvidas nas Escolas de Ensino Médio - PROMED	12	362	F					522.878

Quadro 10C - Programação referente à Aplicação na Manutenção e ao Desenvolvimento do Ensino (CF Art.212)

R\$ 1,00

LDO-2005, Anexo II, Inciso X

Recursos de Todas as Fontes

Programática	Programa/Ação/Produto/Localização	Funcional	Est	GND	RP	Mod	IU	Fls	Valor
1378 0928 0001	Apoio à Implantação de Ações Voltadas para o Protagonismo Juvenil Desenvolvidas nas Escolas de Ensino Médio - PROMED - Nacional - Ação apoiada (unidade) 2			3-ODC	2	30	2	112	522.878
1378 09HB	Contribuição da União, de suas Autarquias e Fundações para o Custeio do Regime de Previdência dos Servidores Públicos Federais	12 362	F						11.564.840
1378 09HB 0001	Contribuição da União, de suas Autarquias e Fundações para o Custeio do Regime de Previdência dos Servidores Públicos Federais - Nacional			1-PES	0	90	0	112	11.564.840
Projetos									62.400.000
1378 3680	Estudos e Pesquisas para a Implantação das Políticas para o Ensino Médio - PROMED	12 362	F						1.000.000
1378 3680 0001	Estudos e Pesquisas para a Implantação das Políticas para o Ensino Médio - PROMED - Nacional - Estudo realizado (unidade) 4			3-ODC	2	80	0	148	1.000.000
1378 3682	Expansão e Melhoria da Rede Escolar - PROMED	12 362	F						46.500.000
1378 3682 0001	Expansão e Melhoria da Rede Escolar - PROMED - Nacional - Escola atendida (unidade) 8109			3-ODC	2	30	0	148	21.500.000
				4-INV	2	30	0	148	25.000.000
1378 3686	Implementação das Diretrizes Curriculares Nacionais para o Ensino Médio - PROMED	12 362	F						14.900.000
1378 3686 0001	Implementação das Diretrizes Curriculares Nacionais para o Ensino Médio - PROMED - Nacional - Escola atendida (unidade) 16261			3-ODC	2	80	0	148	3.800.000
				3-ODC	2	90	0	148	11.100.000
36	Ministério da Saúde								165.865.000
1311	Educação Permanente e Qualificação Profissional no Sistema Único de Saúde								165.865.000
Atividades									165.865.000
1311 6488	Apoio às Escolas Técnicas de Saúde, Escolas de Saúde Pública, Centros Formadores e Centros Colaboradores	10 122	S						15.000.000
1311 6488 0001	Apoio às Escolas Técnicas de Saúde, Escolas de Saúde Pública, Centros Formadores e Centros Colaboradores - Nacional - Instituição apoiada (unidade) 36			3-ODC	2	40	2	155	1.500.000
				3-ODC	2	80	0	148	1.000.000
				3-ODC	2	80	2	155	1.500.000
				4-INV	2	30	2	155	2.000.000
				4-INV	2	40	0	148	3.000.000
				4-INV	2	40	2	155	2.000.000
				4-INV	2	80	0	148	3.000.000
				4-INV	2	80	2	155	1.000.000
1311 6149	Residência de Profissionais de Saúde	10 128	S						26.865.000
1311 6149 0001	Residência de Profissionais de Saúde - Nacional - Profissional mantido (unidade) 1033			3-ODC	2	90	0	155	20.862.000
1311 6149 0101	Residência de Profissionais de Saúde - No Município de Porto Alegre - RS - RS - Profissional mantido (unidade) 285			3-ODC	2	90	0	151	5.895.763
				3-ODC	2	90	0	153	107.237
1311 6199	Formação de Profissionais Técnicos de Saúde	10 128	S						124.000.000
1311 6199 0001	Formação de Profissionais Técnicos de Saúde - Nacional - Profissional capacitado (unidade) 190000			3-ODC	2	30	0	155	10.000.000
				3-ODC	2	30	2	155	10.000.000
				3-ODC	2	50	0	155	10.000.000
				3-ODC	2	80	0	148	10.000.000
				3-ODC	2	80	0	155	18.000.000
				3-ODC	2	80	2	155	5.000.000
				3-ODC	2	90	0	148	20.000.000
				3-ODC	2	90	0	155	16.000.000

Quadro 10C - Programação referente à Aplicação na Manutenção e ao Desenvolvimento do Ensino (CF Art.212)

R\$ 1,00

LDO-2005, Anexo II, Inciso X

Recursos de Todas as Fontes

Programática	Programa/Ação/Produto/Localização	Funcional	Esf	GND	RP	Mod	IU	Pte	Valor
				3-ODC	2	90	2	155	25.000.000
47	Ministério do Planejamento, Orçamento e Gestão								676.580
1073	Universidade do Século XXI								317.750
	Atividades								317.750
1073 8547	Ensino e Pesquisa de Graduação em Estatística e Geociências	04	364	F					317.750
1073 8547 0101	Ensino e Pesquisa de Graduação em Estatística e Geociências - No Município de Rio de Janeiro - RJ - RJ - Aluno matriculado (unidade) 310				3-ODC	2	90	0 100	317.750
1375	Desenvolvimento do Ensino da Pós-Graduação e da Pesquisa Científica								358.830
	Atividades								358.830
1375 8015	Ensino e Pesquisa de Pós-Graduação em Estatística e Geociências	04	364	F					358.830
1375 8015 0101	Ensino e Pesquisa de Pós-Graduação em Estatística e Geociências - No Município de Rio de Janeiro - RJ - RJ - Aluno matriculado (unidade) 148				3-ODC	2	90	0 100	358.830
52	Ministério da Defesa								9.533.391
0638	Ensino Profissional do Exército								3.533.391
	Atividades								3.533.391
0638 2777	Ensino Fundamental nos Colégios Militares	05	361	F					1.040.000
0638 2777 0001	Ensino Fundamental nos Colégios Militares - Nacional - Aluno matriculado (unidade) 6479				3-ODC	2	90	0 100	1.040.000
				4-INV	2	90	0 100		790.000
									250.000
0638 2795	Ensino Fundamental na Fundação Osório	05	361	F					824.060
0638 2795 0001	Ensino Fundamental na Fundação Osório - Nacional - Aluno matriculado (unidade) 727				3-ODC	2	90	0 250	824.060
					3-ODC	2	90	0 296	408.606
				4-INV	2	90	0 250		245.454
									170.000
0638 2778	Ensino Médio na Fundação Osório	05	362	F					779.331
0638 2778 0001	Ensino Médio na Fundação Osório - Nacional - Aluno matriculado (unidade) 320				3-ODC	2	90	0 250	779.331
					3-ODC	2	90	0 296	511.331
				4-INV	2	90	0 250		138.000
									130.000
0638 2779	Ensino Médio nos Colégios Militares	05	362	F					890.000
0638 2779 0001	Ensino Médio nos Colégios Militares - Nacional - Aluno matriculado (unidade) 6402				3-ODC	2	90	0 100	890.000
					4-INV	2	90	0 100	705.000
									185.000
0638	Segurança da Navegação Aquaviária								6.000.000
	Atividades								6.000.000
0638 2510	Ensino Profissional Marítimo de Nível Médio	05	128	F					6.000.000
0638 2510 0001	Ensino Profissional Marítimo de Nível Médio - Nacional - Aluno matriculado (unidade) 31387				3-ODC	2	90	0 176	6.000.000
					3-ODC	2	90	0 280	4.136.690
				4-INV	2	90	0 280		1.263.310
									600.000
Total									14.656.088.664

5 - RESULTADO PRIMÁRIO E NOMINAL

Demonstrativo dos Resultados Primário e Nominal do Governo Central

Quadro 11 - Demonstrativo dos Resultados Primário e Nominal do Governo Central

R\$ bilhões

LDO-2005, Anexo II, Inciso XI

Discriminação	Realizado 2002		Realizado 2003		Lei Orçamentária 2004		Reprogramação 2004		Projeto de Lei 2005	
	Valor	% PIB	Valor	% PIB	Valor	% PIB	Valor	% PIB	Valor	% PIB
I. RECEITAS PRIMÁRIAS	321,2	23,9	357,0	23,6	409,9	24,0	410,7	24,5	457,4	24,7
1. Receita Administrada	219,9	16,3	242,9	16,0	279,9	16,4	281,0	16,8	302,3	16,3
2. Arrec. Líquida INSS	71,0	5,3	80,7	5,3	92,6	5,4	93,2	5,6	107,7	5,8
3. Receitas Não-Administradas	30,8	2,3	33,6	2,2	37,7	2,2	36,8	2,2	47,7	2,6
Concessões	1,8	0,1	0,4	0,0	0,4	0,0	0,3	0,0	0,6	0,0
Dividendos	3,2	0,2	3,8	0,3	3,6	0,2	3,4	0,2	4,2	0,2
Cota-Parte de Compensações Financeiras	7,2	0,5	10,9	0,7	11,6	0,7	11,7	0,7	15,7	0,8
Receita Própria	8,8	0,7	5,4	0,4	6,6	0,4	6,2	0,4	6,8	0,4
Demais Receitas	9,8	0,7	13,1	0,9	15,4	0,9	15,2	0,9	20,4	1,1
4. Incentivos Fiscais	-0,5	0,0	-0,2	0,0	-0,3	0,0	-0,3	0,0	-0,3	0,0
II. TRANSFERÊNCIAS A ESTADOS E MUNICÍPIOS	52,3	3,9	56,9	3,8	64,3	3,8	62,3	3,7	69,9	3,8
1. Despesa Orçamentária	51,9	3,9	57,8	3,8	63,7	3,7	62,2	3,7	69,3	3,7
2. Subsídio Fundos Regionais	0,4	0,0	0,9	0,1	1,0	0,1	1,2	0,1	1,2	0,1
3. Ajuste Caixa / Competência	0,0	0,0	-1,8	-0,1	-0,4	0,0	-1,1	-0,1	-0,5	0,0
III. RECEITA LÍQUIDA (I - II)	268,9	20,0	300,0	19,8	345,6	20,2	348,5	20,8	387,5	20,9
IV. DESPESAS	237,5	17,6	260,8	17,2	303,7	17,8	307,2	18,3	342,1	18,5
1. Pessoal e Encargos Sociais	70,5	5,2	75,8	5,0	80,1	4,7	83,3	5,0	90,3	4,9
Despesa Orçamentária	72,3	5,4	75,9	5,0	80,5	4,7	83,9	5,0	90,8	4,9
Ajuste Caixa / Competência	-1,7	-0,1	-0,1	0,0	-0,4	0,0	-0,7	0,0	-0,5	0,0
2. Benefícios da Previdência	86,3	6,4	105,3	6,9	122,2	7,2	122,4	7,3	137,6	7,4
Despesas Orçamentárias	86,6	6,4	107,7	7,1	123,1	7,2	123,4	7,4	138,6	7,5
Ajuste Caixa / Competência	-0,2	0,0	-2,4	-0,2	-0,9	-0,1	-1,0	-0,1	-1,0	-0,1
3. Despesas Obrigatórias Típicas do Ministério da Saúde	17,0	1,3	18,6	1,2	21,4	1,3	21,5	1,3	24,0	1,3
4. Despesas Obrigatórias Típicas do Ministério da Educação	1,6	0,1	1,9	0,1	2,1	0,1	2,1	0,1	2,9	0,2
5. Outras Despesas Não Discricionárias	25,3	1,9	28,4	1,9	36,0	2,1	39,5	2,4	37,0	2,0
6. Discricionárias Poderes Legislativo/Judiciário/MPU	2,1	0,2	2,1	0,1	3,1	0,2	3,1	0,2	3,9	0,2
7. Discricionárias Poder Executivo	35,0	2,6	31,1	2,1	38,9	2,3	35,5	2,1	43,7	2,4
8. Parcela Primária da Reserva de Contingência	0,0	0,0	0,0	0,0	0,0	0,0	0,0	0,0	2,8	0,2
9. Ajuste Caixa/Competência	-0,4	0,0	-2,5	-0,2	0,0	0,0	0,0	0,0	0,0	0,0
V. DISCREPÂNCIA ESTATÍSTICA	0,2	0,0	-0,5	0,0	0,0	0,0	-0,2	0,0	0,0	0,0
VI. PRIMÁRIO FISCAL E SEGURIDADE (III - IV + V)	31,7	2,4	38,7	2,6	41,8	2,5	41,1	2,4	45,3	2,4
VII. JUROS NOMINAIS	-41,9	-3,1	-100,9	-6,7	-85,1	-5,0	-75,1	-4,5	-80,3	-4,3
VIII. NOMINAL GOVERNO FEDERAL (VI + VII)	-10,3	-0,8	-62,2	-4,1	-43,3	-2,5	-34,0	-2,0	-35,0	-1,9
IX. PRIMÁRIO EMPRESAS ESTATAIS	6,3	0,5	9,6	0,6	12,0	0,7	11,7	0,7	12,9	0,7
X. PRIMÁRIO UNIÃO (VI + IX)	38,0	2,8	48,3	3,2	53,8	3,2	52,8	3,1	58,3	3,1
XI. RECEITAS FINANCEIRAS	355,8	26,4	508,4	33,6	1.053,3	61,7	1.042,1	62,1	1.123,4	60,7
1. Refinanciamento da Dívida	242,0	18,0	370,3	24,4	860,0	50,4	852,4	50,8	935,3	50,6
2. Emissão de Títulos	30,9	2,3	51,7	3,4	107,0	6,3	106,9	6,4	94,6	5,1
3. Operações Oficiais de Crédito	23,8	1,8	26,5	1,7	39,0	2,3	34,9	2,1	44,4	2,4
4. Remuneração das Disponibilidades do Tesouro	31,9	2,4	18,2	1,2	19,8	1,2	18,9	1,1	20,0	1,1
5. Privatizações	0,0	0,0	0,0	0,0	0,0	0,0	0,0	0,0	0,0	0,0
6. Demais	27,3	2,0	41,7	2,8	27,5	1,6	29,0	1,7	29,1	1,6
XII. DESPESAS FINANCEIRAS	374,0	27,8	552,0	36,4	1.095,6	64,2	1.108,8	66,1	1.167,8	63,1
1. Juros e Encargos da Dívida	55,3	4,1	65,7	4,3	117,0	6,9	117,0	7,0	110,8	6,0
2. Amortização da Dívida	304,8	22,6	462,6	30,5	924,6	54,1	936,6	55,8	1.003,5	54,2
3. Demais	13,9	1,0	23,7	1,6	53,9	3,2	55,2	3,3	53,5	2,9

6 - EVOLUÇÃO DO ORÇAMENTO DA SEGURIDADE SOCIAL

**Evolução do Orçamento da Seguridade Social
Discriminadas as Despesas por Programa e as Receitas
por Fonte de Recursos**

Quadro 12A -Evolução do Orçamento da Seguridade Social discriminadas as Receitas por Fonte de Recursos

R\$ 1,00

LDO 2005, Anexo II, Inciso XIV

Recursos de Todas as Fontes

Fonte	Lei + Crédito		
	2002	2003	2004
100 RECURSOS ORDINARIOS	15.878.846.874	18.404.994.048	13.012.333.134
111 CONTRIBUICAO DE INTERVENCAO NO DOMINIO ECONOMICO - COMBUSTIVEIS	38.078.130	49.262.860	8.828.286
112 RECURSOS DESTINADOS A MANUTENCAO E DESENVOLVIMENTO DO ENSINO	30.000.000	59.470.000	53.500.000
113 CONTRIBUICAO DO SALARIO-EDUCACAO	16.119.000		
118 CONTRIBUICOES SOBRE CONCURSOS DE PROGNOSTICOS		391.387.644	474.510.085
121 RENDA LIQUIDA DA LOTERIA FEDERAL INSTANTANEA	19.516.392		
122 RENDA LIQUIDA DE CONCURSOS DE PROGNOSTICOS	428.286.900		
123 CONTRIBUICAO PARA O CUSTEIO DAS PENSOES MILITARES			823.680.000
126 TAXA DE FISCALIZACAO DOS MERCADOS DE TITULOS E VALORES MOBILIARIOS	13.091.029		
128 TAXA DE FISCALIZACAO DOS MERCADOS DE SEGURO, DE CAPITALIZACAO E DA PREVIDENCIA PRIVADA ABERTA	13.259.311		
129 RECURSOS DE CONCESSOES E PERMISSOES	1.532.670	2.485.846	616.513
134 COMPENSACOES FINANCEIRAS PELA UTILIZACAO DE RECURSOS HIDRICOS		2.111.226	
137 COTA-PARTE DOS PRECOS DE REALIZACAO DOS COMBUSTIVEIS AUTOMOTIVOS	64.614		
138 COTA-PARTE DE COMPENSACOES FINANCEIRAS	1.236.378		
139 ALIENACAO DE BENS APREENDIDOS	34.315.060	33.337.473	17.801.520
140 CONTRIBUICOES PARA OS PROGRAMAS PIS/PASEP	10.172.060.121	13.363.807.761	9.399.256.405
141 COMPENSACOES FINANCEIRAS PELA EXPLORACAO DE RECURSOS MINERAIS			472.820
143 TITULOS DE RESPONSABILIDADE DO TESOIRO NACIONAL - REFINANCIAMENTO DA DIVIDA PUBLICA MOBILIARIA FEDERAL	287.932.336		
144 TITULOS DE RESPONSABILIDADE DO TESOIRO NACIONAL - OUTRAS APLICACOES	181.359.686	213.131.620	
145	958.619.162		
147 OPERACOES DE CREDITO INTERNAS - EM BENS E/OU SERVICOS	7.000.000	5.100.000	
148 OPERACOES DE CREDITO EXTERNAS - EM MOEDA	608.073.891	392.209.315	397.801.640
149 OPERACOES DE CREDITO EXTERNAS - EM BENS E/OU SERVICOS		700.000	
150 RECURSOS PROPRIOS NAO-FINANCEIROS	1.193.609.217	1.071.905.431	1.336.044.594
151 CONTRIBUICAO SOCIAL SOBRE O LUCRO DAS PESSOAS JURIDICAS	10.163.109.431	11.805.756.498	14.593.980.710
153 CONTRIBUICAO PARA FINANCIAMENTO DA SEGURIDADE SOCIAL - COFINS	40.468.145.918	48.605.468.773	61.647.541.467
154 CONTRIBUICOES PREVIDENCIARIAS PARA O REGIME GERAL DE PREVIDENCIA SOCIAL	70.902.800.010	80.750.167.903	92.575.108.632
155 CONTRIBUICAO SOBRE MOVIMENTACAO FINANCEIRA	12.773.066.409	15.001.097.911	16.549.358.427
156 CONTRIBUICAO DO SERVIDOR PARA O PLANO DE SEGURIDADE SOCIAL DO SERVIDOR PUBLICO	3.560.464.978	1.815.455.954	2.714.594.527
158 MULTAS INCIDENTES SOBRE RECEITAS ADMINISTRADAS PELA SRF - MF			13.228.740
168 COTA-PARTE DA CONTRIBUICAO SINDICAL	92.169.058		
169 CONTRIBUICAO PATRONAL PARA O PLANO DE SEGURIDADE SOCIAL DO SERVIDOR PUBLICO		1.813.600.272	2.998.478.620
174 TAXAS PELO EXERCICIO DO PODER DE POLICIA		245.067.163	237.479.183
176 OUTRAS CONTRIBUICOES SOCIAIS		106.848.855	208.852.418
179 FUNDO DE COMBATE E ERRADICACAO DA POBREZA	3.433.856.227	3.960.075.595	5.298.609.047
180 RECURSOS PROPRIOS FINANCEIROS	2.561.168.153	5.365.738.029	8.839.180.110
181 RECURSOS DE CONVENIOS		90.000	
184 CONTRIBUICOES SOBRE A REMUNERACAO DEVIDA AO TRABALHADOR E RELATIVA A DESPEDIDA DE EMPREGADO SEM JUSTA CAUSA	1.439.453.566	1.336.730.988	1.253.035.629
185 DESVINCULACAO DE RECURSOS DE COMPENSACOES FINANCEIRAS PELA EXPLORACAO DE PETROLEO OU GAS NATURAL	72.165.880		
194 DOACOES PARA COMBATE A FOME		7.918.683	10.667.805
195 DOACOES DE ENTIDADES INTERNACIONAIS	500.000		1.162.860
196 DOACOES DE PESSOAS OU INSTITUICOES PRIVADAS NACIONAIS		13.868.425	31.500.000
246 OPERACOES DE CREDITO INTERNAS - EM MOEDA		604.761	2.575.269
250 RECURSOS PROPRIOS NAO-FINANCEIROS	994.999.978	1.063.966.532	1.184.150.379
280 RECURSOS PROPRIOS FINANCEIROS	24.777.340	14.838.926	18.139.473
281 RECURSOS DE CONVENIOS	6.383.446	8.409.837	1.106.000
295 DOACOES DE ENTIDADES INTERNACIONAIS	425.000		
296 DOACOES DE PESSOAS OU INSTITUICOES PRIVADAS NACIONAIS	3.131.014	3.000.000	10.000.000

Quadro 12A -Evolução do Orçamento da Seguridade Social discriminadas as Receitas por Fonte de Recursos

R\$ 1,00

LDO-2005, Anexo II, Inciso XIV

Recursos de Todas as Fontes

Fonte		Lei + Crédito		
		2002	2003	2004
300	RECURSOS ORDINARIOS	48.911.818	2.549.643.905	
340	CONTRIBUIÇÕES PARA OS PROGRAMAS PIS/PASEP	271.560.424		
350	RECURSOS DIRETAMENTE ARRECADADOS	17.300.000	7.000.000	
351	CONTRIBUIÇÃO SOCIAL SOBRE O LUCRO DAS PESSOAS JURÍDICAS	455.938.000	851.485.476	217.318.853
353	CONTRIBUIÇÃO SOCIAL PARA O FINANCIAMENTO DA SEGURIDADE SOCIAL	1.134.988.577	1.642.096.628	
355	CONTRIBUIÇÃO PROVISÓRIA SOBRE MOVIMENTAÇÃO FINANCEIRA	565.000.000		
356	CONTRIBUIÇÃO PARA O PLANO DE SEGURIDADE SOCIAL DO SERVIDOR	6.501.000		
384	CONTRIBUIÇÕES SOBRE A REMUNERAÇÃO DEVIDA AO TRABALHADOR E RELATIVA A DESPEDIDA DE EMPREGADO SEM JUSTA CAUSA	99.412.782		
388	REMUNERAÇÃO DAS DISPONIBILIDADES DO TESOURO NACIONAL		13.000.000	
646	OPERAÇÕES DE CRÉDITO INTERNAS - EM MOEDA			13.881
650	RECURSOS NÃO-FINANCEIROS DIRETAMENTE ARRECADADOS	67.796.917	522.000	1.516.463
680	RECURSOS FINANCEIROS DIRETAMENTE ARRECADADOS			193.329
954	CONTRIBUIÇÕES PREVIDENCIÁRIAS PARA O REGIME GERAL DE PREVIDÊNCIA SOCIAL		500.000.000	
Total		179.047.026.697	211.472.356.338	233.932.636.819

Quadro 12B - Evolução do Orçamento da Seguridade Social Discriminadas as Despesas por Programa

R\$ 1,00

LDO-2005, Anexo II, Inciso XIV

Recursos de Todas as Fontes

Programa	Lei + Crédito		
	2002	2003	2004
0001 SAUDE DA FAMILIA	3.277.003.200	3.654.190.193	
0002 PREVENCAO E CONTROLE DE DOENCAS TRANSMITIDAS POR VETORES	897.492.352	964.816.852	
0003 PREVENCAO, CONTROLE E ASSISTENCIA AOS PORTADORES DE DOENCAS SEXUALMENTE TRANSMISSIVEIS E DA AIDS	802.660.000	689.000.000	
0004 QUALIDADE E EFICIENCIA DO SUS	1.227.953.525	1.051.642.334	
0005 ASSISTENCIA FARMACEUTICA	498.242.216	974.212.870	
0006 PREVENCAO E CONTROLE DAS DOENCAS IMUNOPREVENIVEIS	421.800.000	341.920.000	
0007 QUALIDADE DO SANGUE	241.623.400	295.040.400	
0008 ALIMENTACAO SAUDAVEL	412.900.000	366.708.700	
0009 PROFISSIONALIZACAO DA ENFERMAGEM	198.000.000	235.920.000	
0010 VIGILANCIA SANITARIA DE PRODUTOS E SERVICOS	164.535.000	154.924.000	
0011 PREVENCAO E CONTROLE DO CANCER E ASSISTENCIA ONCOLOGICA	249.830.379	254.881.273	
0012 PESQUISA E DESENVOLVIMENTO EM SAUDE	144.026.400	175.973.400	
0013 VIGILANCIA EPIDEMIOLOGICA E AMBIENTAL EM SAUDE	112.000.000	109.500.000	
0016 GESTÃO DA POLÍTICA DE SAÚDE	79.854.192	83.355.000	147.008.000
0017 PREVENCAO E CONTROLE DAS DOENCAS CRONICO-DEGENERATIVAS	44.234.000	120.174.901	
0018 SAUDE MENTAL	36.724.000	33.882.946	
0019 PREVENCAO E CONTROLE DA TUBERCULOSE E DE OUTRAS PNEUMOPATIAS	26.041.100	34.326.400	
0020 CONTROLE DA HANSENIASE E DE OUTRAS DERMATOSES	12.606.000	8.220.100	
0021 SAUDE DA MULHER	11.714.000	12.330.000	
0022 SAUDE DO TRABALHADOR	5.100.000	4.988.500	
0023 ATENDIMENTO AMBULATORIAL, EMERGENCIAL E HOSPITALAR	13.178.304.493	14.225.836.806	
0024 VIGILANCIA SANITARIA EM PORTOS, AEROPORTOS E FRONTEIRAS	9.500.000	11.100.000	
0025 SAUDE SUPLEMENTAR	28.425.000	34.720.000	
0026 SAUDE DO JOVEM	7.625.000	6.343.943	
0027 SAUDE DA CRIANCA E ALEITAMENTO MATERNO	17.291.000	38.220.000	
0028 PREVENCAO E CONTROLE DAS INFECÇÕES HOSPITALARES	1.751.000	1.154.000	
0040 TODA CRIANCA NA ESCOLA	2.853.425.455	2.682.800.533	
0041 DESENVOLVIMENTO DO ENSINO DE GRADUACAO	350.000	10.157.854	
0044 DESENVOLVIMENTO DA EDUCACAO PROFISSIONAL	50.000.000	250.000	
0046 HOSPITAIS DE ENSINO	304.672.873	334.464.299	
0065 PROTEÇÃO SOCIAL À PESSOA COM DEFICIÊNCIA	3.508.589.369	4.187.105.684	4.678.243.920
0066 VALORIZACAO E SAUDE DO IDOSO	2.054.328.231	2.591.795.827	
0067 PROTECAO SOCIAL A INFANCIA	302.111.336	269.729.231	
0068 ERRADICAÇÃO DO TRABALHO INFANTIL	533.775.648	495.625.382	186.816.582
0070 PROTEÇÃO SOCIAL À CRIANÇA, AO ADOLESCENTE E À JUVENTUDE	94.999.809	75.017.566	334.687.978
0071 COMUNIDADE ATIVA	37.372.586	1.732.135.396	
0072 GESTÃO DA POLÍTICA DE ASSISTENCIA SOCIAL	8.915.658	9.097.891	8.625.380
0073 COMBATE AO ABUSO E À EXPLORAÇÃO SEXUAL DE CRIANÇAS E ADOLESCENTES	5.810.000	21.219.000	31.390.351
0083 PREVIDÊNCIA SOCIAL BÁSICA	87.673.085.614	107.482.535.808	122.284.045.398
0084 ARRECADAÇÃO DE RECEITAS PREVIDENCIÁRIAS	252.579.922	264.203.599	137.863.374
0085 QUALIDADE DOS SERVIÇOS PREVIDENCIÁRIOS	78.875.965	47.983.121	78.921.670
0086 PREVIDÊNCIA COMPLEMENTAR	2.949.855	1.185.555	7.724.080
0087 GESTÃO DA POLÍTICA DE PREVIDÊNCIA SOCIAL	10.229.462	14.261.049	13.871.116
0088 INDENIZAÇÕES E PENSÕES ESPECIAIS DE RESPONSABILIDADE DA UNIÃO	679.667.304	654.532.528	890.870.684
0089 PREVIDÊNCIA DE INATIVOS E PENSIONISTAS DA UNIÃO	33.232.973.753	35.228.850.263	35.764.634.695
0099 INTEGRAÇÃO DAS POLÍTICAS PÚBLICAS DE EMPREGO, TRABALHO E RENDA	6.056.540.366	6.944.489.509	9.305.103.779
0100 ASSISTENCIA AO TRABALHADOR	1.344.927.516	1.914.437.238	
0101 QUALIFICAÇÃO SOCIAL E PROFISSIONAL	326.548.688	115.039.405	89.204.000
0102 REDE DE PROTEÇÃO AO TRABALHO	212.315.477	203.705.664	5.100.000
0103 DESENVOLVIMENTO CENTRADO NA GERAÇÃO DE EMPREGO, TRABALHO E RENDA	24.704.610	22.723.200	500.000
0104 RECURSOS PESQUEIROS SUSTENTÁVEIS	60.264.120	87.902.049	96.723.382
0105 TRABALHO SEGURO E SAUDAVEL	1.081.250	600.000	
0106 GESTÃO DA POLÍTICA DE TRABALHO, EMPREGO E RENDA	28.895.000	16.315.300	136.910.935
0107 ERRADICAÇÃO DO TRABALHO ESCRAVO	600.000	200.000	1.708.682
0119 SANEAMENTO BASICO	1.233.632.230	418.534.167	
0122 SANEAMENTO AMBIENTAL URBANO	218.222.557	198.174.984	945.448.177
0150 IDENTIDADE ÉTNICA E PATRIMÔNIO CULTURAL DOS POVOS INDÍGENAS	126.066.000	138.830.950	164.599.000
0152 ATENDIMENTO SOCIOEDUCATIVO DO ADOLESCENTE EM CONFLITO COM A LEI	25.153.533	49.832.537	10.563.074
0153 PROMOÇÃO E DEFESA DOS DIREITOS DA CRIANÇA E DO ADOLESCENTE	7.484.840	28.238.625	26.916.848
0154 DIREITOS HUMANOS, DIREITOS DE TODOS	54.768.562	31.000.000	40.692.000
0166 PREVENÇÃO E COMBATE À VIOLÊNCIA CONTRA AS MULHERES	70.000		
0167 BRASIL PATRIMÔNIO CULTURAL			95.000
0172 CULTURA AFRO-BRASILEIRA			87.552
0180 ESPORTE SOLIDARIO	100.000	3.100.000	
0221 SERVIÇOS DE TRANSPORTE AQUAVIÁRIO			252.000

Quadro 12B - Evolução do Orçamento da Seguridade Social Discriminadas as Despesas por Programa

R\$ 1,00

LDO-2005, Anexo II, Inciso XIV

Recursos de Todas as Fontes

Programa		Lei + Crédito		
		2002	2003	2004
0225	GESTÃO DA POLÍTICA DOS TRANSPORTES			26.600.000
0237	CORREDOR ARAGUAIA-TOCANTINS			324.286
0272	QUALIDADE DO SERVIÇO DE ENERGIA ELÉTRICA			1.516.644
0351	AGRICULTURA FAMILIAR - PRONAF	104.800.000	82.300.000	28.500.000
0352	ABASTECIMENTO AGROALIMENTAR			185.482.399
0390	METROLOGIA E QUALIDADE INDUSTRIAL			1.399.860
0391	MINERAÇÃO E DESENVOLVIMENTO SUSTENTÁVEL			1.176.420
0393	PROPRIEDADE INTELECTUAL			976.080
0414	MUNICIPALIZAÇÃO DO TURISMO	8.186.630		
0415	JOVEM EMPREENDEDOR	5.500.000	100.000	
0464	NACIONAL DE ATIVIDADES ESPACIAIS - PNAE			37.800
0466	BIOTECNOLOGIA	1.000.000	970.000	
0550	CONTROLE EXTERNO	7.935.000	9.568.000	9.497.954
0551	ATUAÇÃO LEGISLATIVA DO SENADO FEDERAL	24.457.800	27.010.000	30.550.000
0553	ATUAÇÃO LEGISLATIVA DA CÂMARA DOS DEPUTADOS	17.975.287	31.354.200	30.725.000
0565	PRESTAÇÃO JURISDICIONAL NO SUPREMO TRIBUNAL FEDERAL	5.174.664	7.321.601	5.355.460
0566	PRESTAÇÃO JURISDICIONAL MILITAR	2.452.000	3.414.000	2.945.110
0567	PRESTAÇÃO JURISDICIONAL NO DISTRITO FEDERAL	6.788.000	9.395.060	8.545.060
0568	PRESTAÇÃO JURISDICIONAL NO SUPERIOR TRIBUNAL DE JUSTIÇA	10.840.000	10.840.000	11.076.000
0569	PRESTAÇÃO JURISDICIONAL NA JUSTIÇA FEDERAL	39.509.112	45.151.011	57.381.752
0570	GESTÃO DO PROCESSO ELEITORAL	21.260.332	25.983.172	28.787.974
0571	PRESTAÇÃO JURISDICIONAL TRABALHISTA	42.140.181	48.596.112	52.802.757
0580	DEFESA JURÍDICA DA UNIÃO			2.646.960
0581	DEFESA DA ORDEM JURÍDICA	6.619.302	8.800.366	11.576.460
0625	GESTÃO DA POLÍTICA DE DEFESA NACIONAL	868.182	868.182	
0637	SERVIÇO DE SAÚDE DAS FORÇAS ARMADAS	492.165.557	553.026.976	597.608.876
0638	ENSINO PROFISSIONAL DO EXÉRCITO			75.296
0641	INTELIGÊNCIA FEDERAL			3.139.920
0662	COMBATE À CRIMINALIDADE			16.002.000
0663	SEGURANÇA PÚBLICA NAS RODOVIAS FEDERAIS			13.944.000
0666	SEGURANÇA DO CIDADÃO	4.057.505	4.500.000	
0667	DEFESA CIVIL	619.967.044	272.113.300	
0670	ASSISTÊNCIA A VÍTIMAS E A TESTEMUNHAS AMEAÇADAS	50.000		
0681	GESTÃO DA PARTICIPAÇÃO EM ORGANISMOS INTERNACIONAIS	27.035.850	35.623.732	54.978.001
0695	DEFESA ECONÔMICA E DA CONCORRÊNCIA			22.526
0696	ESTRANGEIROS NO BRASIL	277.543	697.702	
0750	APOIO ADMINISTRATIVO	4.805.612.111	4.849.427.864	5.654.901.131
0752	GESTÃO DA POLÍTICA DE COMUNICAÇÃO DE GOVERNO	44.307.164		
0753	DIVULGAÇÃO DOS ATOS OFICIAIS E PRODUÇÃO GRÁFICA			1.300.000
0755	DESENVOLVIMENTO DE REGIMES DE PREVIDÊNCIA SOCIAL DOS ESTADOS E MUNICÍPIOS	1.506.140	10.874.856	
0770	ADMINISTRAÇÃO TRIBUTÁRIA E ADUANEIRA			13.228.740
0776	DESENVOLVIMENTO DO SISTEMA FINANCEIRO NACIONAL			12.913.950
0778	DESENVOLVIMENTO DO MERCADO DE VALORES MOBILIÁRIOS			427.560
0779	DESENVOLVIMENTO DOS MERCADOS DE SEGUROS, PREVIDÊNCIA COMPLEMENTAR ABERTA E CAPITALIZAÇÃO			630.000
0791	VALORIZAÇÃO DO SERVIDOR PÚBLICO	921.790.922	1.001.652.121	
0797	PROSPECÇÃO E AVALIAÇÃO DE POLÍTICAS PÚBLICAS			1.330.000
0801	DESENVOLVIMENTO DE COMPETÊNCIAS EM GESTÃO PÚBLICA			150.000
0901	OPERAÇÕES ESPECIAIS: CUMPRIMENTO DE SENTENÇAS JUDICIAIS	726.669.810	1.599.873.282	2.630.449.860
0902	OPERAÇÕES ESPECIAIS: FINANCIAMENTOS COM RETORNO	4.217.221.673	5.350.692.315	
0903	OPERAÇÕES ESPECIAIS: TRANSFERÊNCIAS CONSTITUCIONAIS E AS DECORRENTES DE LEGISLAÇÃO ESPECÍFICA	367.436.502	465.756.249	518.495.302
0904	OPERAÇÕES ESPECIAIS: OUTRAS TRANSFERÊNCIAS	538.692.751		
0905	OPERAÇÕES ESPECIAIS: SERVIÇO DA DÍVIDA INTERNA (JUROS E AMORTIZAÇÕES)	5.346.943	15.678.122	24.753.417
0906	OPERAÇÕES ESPECIAIS: SERVIÇO DA DÍVIDA EXTERNA (JUROS E AMORTIZAÇÕES)	467.337.119	514.714.008	693.357.674
0909	OPERAÇÕES ESPECIAIS: OUTROS ENCARGOS ESPECIAIS	1.923.582.937	1.670.913.734	1.566.294.540
0999	RESERVA DE CONTINGÊNCIA		4.604.333.652	8.478.809.908
1006	GESTÃO DA POLÍTICA DE DESENVOLVIMENTO SOCIAL E COMBATE À FOME			6.914.071
1009	REGIMES DE PREVIDÊNCIA DOS SERVIDORES PÚBLICOS DA UNIÃO, ESTADOS, MUNICÍPIOS E DISTRITO FEDERAL			14.318.796
1011	REDE SOLIDÁRIA DE RESTAURANTES POPULARES			21.390.950
1030	DEMOCRATIZAÇÃO DO ACESSO À INFORMAÇÃO ARQUIVÍSTICA GOVERNAMENTAL			357.000

Quadro 12B - Evolução do Orçamento da Seguridade Social Discriminadas as Despesas por Programa

R\$ 1,00

LDO-2005, Anexo II, Inciso XIV

Recursos de Todas as Fontes

Programa	Lei + Crédito		
	2002	2003	2004
1032 DEMOCRATIZAÇÃO DO ACESSO À INFORMAÇÃO JORNALÍSTICA, EDUCACIONAL E CULTURAL			3.475.200
1048 EDUCACAO PARA ALIMENTACAO SAUDAVEL			8.546.220
1049 ACESSO À ALIMENTAÇÃO			177.388.457
1051 BANCO DE ALIMENTOS			5.628.100
1061 BRASIL ESCOLARIZADO			1.029.000.000
1067 GESTÃO DA POLÍTICA DE EDUCAÇÃO			3.500.000
1072 VALORIZAÇÃO E FORMAÇÃO DE PROFESSORES E TRABALHADORES DA EDUCAÇÃO BÁSICA			50.000
1073 UNIVERSIDADE DO SÉCULO XXI			327.129.175
1075 ESCOLA MODERNA			6.155.996
1078 NACIONAL DE ACESSIBILIDADE			1.208.476
1079 EDUCAÇÃO PREVIDENCIÁRIA			5.000.000
1086 PROMOÇÃO E DEFESA DOS DIREITOS DE PESSOAS COM DEFICIÊNCIA			3.209.058
1093 SISTEMA ÚNICO DE ASSISTÊNCIA SOCIAL			109.931.000
1096 AVALIAÇÃO DE POLÍTICAS SOCIAIS DO GOVERNO FEDERAL			12.328.160
1101 VER CINEMA, SER BRASIL			420.000
1109 CERTIFICAÇÃO DIGITAL			35.700
1113 NACIONAL DE ATIVIDADES NUCLEARES			9.987.200
1115 GEOLOGIA DO BRASIL			5.043.155
1133 ECONOMIA SOLIDÁRIA EM DESENVOLVIMENTO			32.286.198
1138 DRENAGEM URBANA SUSTENTÁVEL			9.580.000
1152 GESTÃO DA POLÍTICA DE PROMOÇÃO DA IGUALDADE RACIAL			1.718.150
1163 BRASIL: DESTINO TURÍSTICO INTERNACIONAL			255.000
1166 TURISMO NO BRASIL: UMA VIAGEM PARA TODOS			496.000
1184 SEGURANÇA E SAÚDE NO TRABALHO			800.000
1185 ASSISTÊNCIA SUPLEMENTAR À SAÚDE			84.904.185
1186 PREVENÇÃO E CONTROLE DAS DOENÇAS IMUNOPREVENÍVEIS			492.776.000
1187 VIGILÂNCIA, PREVENÇÃO E CONTROLE DAS DOENÇAS TRANSMITIDAS POR VETORES E ZOONOSSES			22.030.000
1201 CIÊNCIA, TECNOLOGIA E INOVAÇÃO EM SAÚDE			267.846.681
1203 VIGILÂNCIA EPIDEMIOLÓGICA E CONTROLE DE DOENÇAS TRANSMISSÍVEIS			1.225.480.000
1214 ATENÇÃO BÁSICA EM SAÚDE			4.761.822.479
1215 ALIMENTAÇÃO SAUDÁVEL			14.689.850
1216 ATENÇÃO ESPECIALIZADA EM SAÚDE			679.812.656
1218 DOAÇÃO, CAPTAÇÃO E TRANSPLANTE DE ÓRGÃOS E TECIDOS			17.530.000
1220 ATENÇÃO HOSPITALAR E AMBULATORIAL NO SISTEMA ÚNICO DE SAÚDE			15.953.089.645
1224 AQUICULTURA E PESCA DO BRASIL			101.220
1279 ANÁLISE E DIFUSÃO DA POLÍTICA EXTERNA BRASILEIRA			34.860
1282 PROTEÇÃO SOCIAL AO IDOSO			2.857.605.136
1287 SANEAMENTO RURAL			97.289.014
1289 VIGILÂNCIA SANITÁRIA DE PRODUTOS, SERVIÇOS E AMBIENTES			196.840.000
1291 SEGURANÇA TRANSFUSIONAL E QUALIDADE DO SANGUE			260.134.520
1293 ASSISTÊNCIA FARMACÉUTICA E INSUMOS ESTRATÉGICOS			1.791.695.914
1295 DESCENTRALIZAÇÃO DOS SISTEMAS DE TRANSPORTE FERROVIÁRIO URBANO DE PASSAGEIROS			7.088.000
1300 INVESTIMENTO PARA HUMANIZAÇÃO E AMPLIAÇÃO DO ACESSO À ATENÇÃO À SAÚDE			138.354.700
1303 ATENÇÃO À SAÚDE DA POPULAÇÃO EM SITUAÇÕES DE URGÊNCIAS, VIOLÊNCIAS E OUTRAS CAUSAS EXTERNAS			164.926.994
1306 VIGILÂNCIA, PREVENÇÃO E ATENÇÃO EM HIV/AIDS E OUTRAS DOENÇAS SEXUALMENTE TRANSMISSÍVEIS			813.080.000
1307 CONTROLE DA TUBERCULOSE E ELIMINAÇÃO DA HANSENÍASE			40.330.000
1308 VIGILÂNCIA, PREVENÇÃO E CONTROLE DA MALÁRIA E DA DENGUE			69.748.000
1311 EDUCAÇÃO PERMANENTE E QUALIFICAÇÃO PROFISSIONAL NO SISTEMA ÚNICO DE SAÚDE			465.020.000
1312 ATENÇÃO À SAÚDE DE POPULAÇÕES ESTRATÉGICAS E EM SITUAÇÕES ESPECIAIS DE AGRAVOS			76.414.000
1314 PARTICIPAÇÃO POPULAR E INTERSETORIALIDADE NA REFORMA SANITÁRIA E NO SISTEMA ÚNICO DE SAÚDE			21.386.120
1318 GESTÃO DO TRABALHO NO SISTEMA ÚNICO DE SAÚDE			8.000.000
1331 PROTEÇÃO SOCIAL AO ADULTO EM SITUAÇÃO DE VULNERABILIDADE			7.674.700
1335 TRANSFERÊNCIA DE RENDA COM CONDICIONALIDADES - BOLSA FAMÍLIA			5.343.853.081
8021 ATENCAO INTEGRAL A SAUDE DA MULHER			7.270.000
8007 RESÍDUOS SÓLIDOS URBANOS	22.574.558	10.557.914	59.909.440
8009 ORGANIZAÇÃO PRODUTIVA DE COMUNIDADES POBRES - PRODUZIR	40.214.232	40.291.975	
8017 PROTEÇÃO DA ADOÇÃO E COMBATE AO SEQUESTRO INTERNACIONAL	450.000	500.000	403.228
8028 SEGUNDO TEMPO			20.000.000
Total	179.047.026.697	211.472.356.338	233.932.636.819

7 - SERVIÇO DA DÍVIDA CONTRATUAL E MOBILIÁRIA

Serviço da Dívida Contratual e Mobiliária por Órgão e Unidade Orçamentária

Quadro 13 - Serviço da Dívida Contratual e Mobiliária por Órgão e Unidade Orçamentária

R\$ 1,00

LDO-2005, Anexo II, Inciso XV

Recursos de Todas as Fontes

Programática	Programa/Ação/Produto/Localização	Est	GND	Valor
02	Senado Federal			9.149.500
103	Secretaria Especial de Informática - PRODASEN			9.149.500
0284 0001	Amortização e Encargos de Financiamento da Dívida Externa - Nacional	F		9.149.500
			2-JUR	4.417.000
			6-AMT	4.732.500
03	Tribunal de Contas da União			890.110
101	Tribunal de Contas da União			890.110
0284 0001	Amortização e Encargos de Financiamento da Dívida Externa - Nacional	F		890.110
			2-JUR	890.110
22	Ministério da Agricultura, Pecuária e Abastecimento			73.045.563
101	Ministério da Agricultura, Pecuária e Abastecimento			6.949.373
0284 0001	Amortização e Encargos de Financiamento da Dívida Externa - Nacional	F		6.949.373
			2-JUR	601.103
			6-AMT	6.348.270
202	Empresa Brasileira de Pesquisa Agropecuária			65.881.108
0284 0001	Amortização e Encargos de Financiamento da Dívida Externa - Nacional	F		65.881.108
			2-JUR	17.683.451
			6-AMT	48.197.657
211	Companhia Nacional de Abastecimento			215.082
0283 0001	Amortização e Encargos de Financiamento da Dívida Interna - Nacional	F		71.025
			2-JUR	71.025
			6-AMT	6.007
0284 0001	Amortização e Encargos de Financiamento da Dívida Externa - Nacional	F		65.018
			2-JUR	144.057
			6-AMT	114.372
24	Ministério da Ciência e Tecnologia			174.466.074
101	Ministério da Ciência e Tecnologia			172.768.390
0284 0001	Amortização e Encargos de Financiamento da Dívida Externa - Nacional	F		172.768.390
			2-JUR	46.534.252
			6-AMT	126.234.138
201	Conselho Nacional de Desenvolvimento Científico e			93.461
0284 0001	Amortização e Encargos de Financiamento da Dívida Externa - Nacional	F		93.461
			2-JUR	11.431
			6-AMT	82.030
204	Comissão Nacional de Energia Nuclear			1.604.223
0284 0001	Amortização e Encargos de Financiamento da Dívida Externa - Nacional	F		1.604.223
			2-JUR	258.770
			6-AMT	1.345.453
25	Ministério da Fazenda			248.240.541
101	Ministério da Fazenda			214.187.728
0284 0001	Amortização e Encargos de Financiamento da Dívida Externa - Nacional	F		214.187.728
			2-JUR	214.187.728
			6-AMT	97.692.814
201	Banco Central do Brasil			116.494.914
0284 0001	Amortização e Encargos de Financiamento da Dívida Externa - Nacional	F		7.522.853
				7.522.853
				7.522.853

Quadro 13 - Serviço da Dívida Contratual e Mobiliária por Órgão e Unidade Orçamentária

R\$ 1,00

LDO-2005, Anexo II, Inciso XV

Recursos de Todas as Fontes

Programática	Programa/Ação/Produto/Localização	Esf	GND	Valor
			2-JUR	1.212.853
			6-AMT	6.310.000
203	Comissão de Valores Mobiliários			282.486
0284 0001	Amortização e Encargos de Financiamento da Dívida Externa - Nacional	F		282.486
			2-JUR	282.486
902	Fundo Especial de Desenvolvimento e Atividades de Fiscalização			26.247.474
0284 0001	Amortização e Encargos de Financiamento da Dívida Externa - Nacional	F		26.247.474
			2-JUR	11.673.500
			6-AMT	14.573.974
26	Ministério da Educação			654.911.587
101	Ministério da Educação			651.658.338
0283 0001	Amortização e Encargos de Financiamento da Dívida Interna - Nacional	F		10.390.582
			2-JUR	1.482.407
			6-AMT	8.908.155
0284 0001	Amortização e Encargos de Financiamento da Dívida Externa - Nacional	F		641.267.776
			2-JUR	182.094.946
			6-AMT	459.172.830
294	Hospital de Clínicas de Porto Alegre			3.253.249
0283 0043	Amortização e Encargos de Financiamento da Dívida Interna - No Estado do Rio Grande do Sul - RS	S		2.526.203
			2-JUR	431.503
			6-AMT	2.094.700
0284 0043	Amortização e Encargos de Financiamento da Dívida Externa - No Estado do Rio Grande do Sul - RS	S		727.046
			2-JUR	66.789
			6-AMT	660.257
30	Ministério da Justiça			145.729.611
108	Departamento de Polícia Federal			145.729.611
0284 0001	Amortização e Encargos de Financiamento da Dívida Externa - Nacional	F		145.729.611
			2-JUR	29.324.914
			6-AMT	116.404.697
32	Ministério de Minas e Energia			786.025
101	Ministério de Minas e Energia			315.068
0284 0001	Amortização e Encargos de Financiamento da Dívida Externa - Nacional	F		315.068
			2-JUR	315.068
202	Companhia de Pesquisa de Recursos Minerais - CPRM			179.807
0284 0002	Amortização e Encargos de Financiamento da Dívida Externa - No Exterior	F		179.807
			2-JUR	45.685
			6-AMT	134.122
263	Departamento Nacional de Produção Mineral - DNPM			291.150
0284 0002	Amortização e Encargos de Financiamento da Dívida Externa - No Exterior	F		291.150
			2-JUR	56.699
			6-AMT	234.451
33	Ministério da Previdência Social			13.816.796
101	Ministério da Previdência Social			13.816.796
0284 0001	Amortização e Encargos de Financiamento da Dívida			13.816.796

Quadro 13 - Serviço da Dívida Contratual e Mobiliária por Órgão e Unidade Orçamentária

R\$ 1,00

LDO-2005, Anexo II, Inciso XV

Recursos de Todas as Fontes

Programática	Programa/Ação/Produto/Localização	Est	GND	Valor
	Externa - Nacional	S		13.816.796
		2-JUR		5.507.879
		6-AMT		8.308.917
35	Ministério das Relações Exteriores			3.091.900
101	Ministério das Relações Exteriores			3.091.900
0284 0001	Amortização e Encargos de Financiamento da Dívida Externa - Nacional	F		3.091.900
		2-JUR		1.262.000
		6-AMT		1.829.900
36	Ministério da Saúde			596.478.064
901	Fundo Nacional de Saúde			596.478.064
0264 0001	Amortização e Encargos de Financiamento da Dívida Externa - Nacional	S		596.478.064
		2-JUR		214.048.861
		6-AMT		382.429.203
39	Ministério dos Transportes			790.925.749
101	Ministério dos Transportes			99.869.452
0284 0001	Amortização e Encargos de Financiamento da Dívida Externa - Nacional	F		99.869.452
		2-JUR		18.427.140
		6-AMT		81.442.312
252	Departamento Nacional de Infra-Estrutura de			570.638.540
0264 0001	Amortização e Encargos de Financiamento da Dívida Externa - Nacional	F		570.638.540
		2-JUR		213.577.725
		6-AMT		357.060.815
901	Fundo da Marinha Mercante			120.417.757
0264 0001	Amortização e Encargos de Financiamento da Dívida Externa - Nacional	F		120.417.757
		2-JUR		14.063.309
		6-AMT		106.354.448
42	Ministério da Cultura			2.145.400
101	Ministério da Cultura			2.145.400
0284 0001	Amortização e Encargos de Financiamento da Dívida Externa - Nacional	F		2.145.400
		2-JUR		2.145.400
44	Ministério do Meio Ambiente			93.034.640
101	Ministério do Meio Ambiente			85.998.990
0284 0001	Amortização e Encargos de Financiamento da Dívida Externa - Nacional	F		85.998.990
		2-JUR		22.267.990
		6-AMT		63.731.000
201	Instituto Brasileiro do Meio Ambiente e dos Recursos Renováveis			7.035.650
0284 0001	Amortização e Encargos de Financiamento da Dívida Externa - Nacional	F		7.035.650
		2-JUR		725.650
		6-AMT		6.310.000
47	Ministério do Planejamento, Orçamento e Gestão			20.742.216
101	Ministério do Planejamento, Orçamento e Gestão			14.036.052
0264 0001	Amortização e Encargos de Financiamento da Dívida Externa - Nacional	F		14.036.052
		2-JUR		6.101.770
		6-AMT		7.934.282
204	Instituto de Pesquisa Econômica Aplicada			6.316.733
0264 0001	Amortização e Encargos de Financiamento da Dívida			6.316.733

Quadro 13 - Serviço da Dívida Contratual e Mobiliária por Órgão e Unidade Orçamentária

R\$ 1,00

LDO-2005, Anexo II, Inciso XV

Recursos de Todas as Fontes

Programática	Programa/Ação/Produto/Localização	Esf	GND	Valor
	Externa - Nacional	F		6.316.733
			2-JUR	2.464.131
			6-AMT	3.852.602
205	Fundação Instituto Brasileiro de Geografia e			389.431
0284 0001	Amortização e Encargos de Financiamento da Dívida			389.431
	Externa - Nacional	F		389.431
			2-JUR	51.837
			6-AMT	337.594
49	Ministério do Desenvolvimento Agrário			71.255.492
101	Ministério do Desenvolvimento Agrário			29.760.310
0284 0001	Amortização e Encargos de Financiamento da Dívida			29.760.310
	Externa - Nacional	F		29.760.310
			2-JUR	23.765.810
			6-AMT	5.994.500
201	Instituto Nacional de Colonização e Reforma Agrária -			41.495.182
0284 0001	Amortização e Encargos de Financiamento da Dívida			41.495.182
	Externa - Nacional	F		41.495.182
			2-JUR	13.100.182
			6-AMT	28.395.000
52	Ministério da Defesa			2.491.763.594
101	Ministério da Defesa			731.162.353
0284 0001	Amortização e Encargos de Financiamento da Dívida			731.162.353
	Externa - Nacional	F		731.162.353
			2-JUR	389.327.773
			6-AMT	341.834.580
111	Comando da Aeronáutica			1.305.699.518
0283 0001	Amortização e Encargos de Financiamento da Dívida			2.241.374
	Interna - Nacional	F		2.241.374
			2-JUR	177.631
			6-AMT	2.063.743
0284 0001	Amortização e Encargos de Financiamento da Dívida			1.303.658.144
	Externa - Nacional	F		1.303.658.144
			2-JUR	1.004.502.827
			6-AMT	299.155.317
121	Comando do Exército			121.997.499
0284 0001	Amortização e Encargos de Financiamento da Dívida			121.997.499
	Externa - Nacional	F		121.997.499
			2-JUR	29.178.109
			6-AMT	92.819.390
131	Comando da Marinha			325.000.224
0283 0001	Amortização e Encargos de Financiamento da Dívida			18.522.866
	Interna - Nacional	F		18.522.866
			2-JUR	4.094.518
			6-AMT	14.428.348
0284 0001	Amortização e Encargos de Financiamento da Dívida			306.477.358
	Externa - Nacional	F		306.477.358
			2-JUR	80.950.799
			6-AMT	225.526.559
211	Caixa de Financiamento Imobiliário da Aeronáutica			7.704.000
0283 0001	Amortização e Encargos de Financiamento da Dívida			7.704.000
	Interna - Nacional	F		7.704.000
			2-JUR	1.392.000
			6-AMT	6.312.000
53	Ministério da Integração Nacional			280.823.353
101	Ministério da Integração Nacional			243.969.445

Quadro 13 - Serviço da Dívida Contratual e Mobiliária por Órgão e Unidade Orçamentária

R\$ 1,00

LDO-2005, Anexo II, Inciso XV

Recursos de Todas as Fontes

Programática	Programa/Ação/Produto/Localização	Esf	GND	Valor
0284 0001	Amortização e Encargos de Financiamento da Dívida Externa - Nacional	F	2-JUR 6-AMT	243.969.445 243.969.445 36.990.585 206.978.860
201	Companhia de Desenvolvimento dos Vales do São do Parnaíba - CODEVASF			36.128.258
0284 0001	Amortização e Encargos de Financiamento da Dívida Externa - Nacional	F	2-JUR 6-AMT	36.128.258 36.128.258 14.197.626 21.930.632
204	Departamento Nacional de Obras Contra as Secas			725.650
0284 0001	Amortização e Encargos de Financiamento da Dívida Externa - Nacional	F	2-JUR 6-AMT	725.650 725.650 31.550 694.100
56	Ministério das Cidades			709.074.029
101	Ministério das Cidades			255.251.977
0284 0001	Amortização e Encargos de Financiamento da Dívida Externa - Nacional	F	2-JUR 6-AMT	255.251.977 255.251.977 70.870.789 184.381.188
202	Companhia Brasileira de Trens Urbanos			453.822.052
0283 0001	Amortização e Encargos de Financiamento da Dívida Interna - Nacional	F	2-JUR 6-AMT	132.574.265 132.574.265 32.203.162 100.371.103
0284 0001	Amortização e Encargos de Financiamento da Dívida Externa - Nacional	F	2-JUR 6-AMT	321.247.787 321.247.787 44.271.977 276.975.810
71	Encargos Financeiros da União			180.977.812.711
101	Recursos sob Supervisão do Ministério da Fazenda			180.977.812.711
0262 0001	Dívida Interna decorrente do Programa de Apoio à ao Ajuste Fiscal dos Estados e do Incentivo à Redução Presença do Setor Público Estadual na Atividade Bancária (Lei nº 9.496, de 1997 e MP nº 2.192, de 2001) -	F	2-JUR 6-AMT	269.707.396 269.707.396 83.208.239 186.499.157
0262 0001	Honra de Compromisso Externo decorrente de Aval União (Decretos-Leis nº 1.928, de 1982 e 2.169, de	F	2-JUR 6-AMT	1.048.479.838 1.048.479.838 425.118.260 623.361.578
0272 0001	Dívidas Internas das Administrações Direta e Indireta do Distrito Federal e dos Municípios, assumidas pela 8.727, de 1993) - Nacional	F	2-JUR 6-AMT	3.531.402.030 3.531.402.030 1.223.050.813 2.308.351.217
0371 0001	Dívidas Externas decorrentes de Financiamentos para Oficiais de Crédito (Decreto nº 94.444, de 1987) -	F	2-JUR 6-AMT	74.771.454 74.771.454 12.023.509 62.747.945
0405 0001	Dívida Externa da União decorrente de Assunção, ou Confissão de Dívidas de Autarquias, Fundações, Públicas e Sociedade de Economia Mista - Nacional	F	2-JUR 6-AMT	173.830.253 173.830.253 11.949.739 161.880.514
0409 0001	Dívida Externa da União decorrente de Acordos de Nacional	F	2-JUR	15.740.943.316 15.740.943.316 3.494.908.287

Quadro 13 - Serviço da Dívida Contratual e Mobiliária por Órgão e Unidade Orçamentária

R\$ 1,00

LDO-2005, Anexo II, Inciso XV

Recursos de Todas as Fontes

Programática	Programa/Ação/Produto/Localização	Esf	GND	Valor
			6-AMT	12.246.035.029
0419 0001	Dívida Externa da União decorrente de Empréstimos e Financiamentos - Nacional	F		2.013.196.008
			2-JUR	691.297.967
			6-AMT	1.321.898.041
0425 0001	Dívida Pública Mobiliária Federal Externa - Nacional	F		20.532.808.487
			2-JUR	18.963.648.487
			6-AMT	1.569.160.000
0431 0001	Dívida Mobiliária Interna da União decorrente de Reconhecimento ou Confissão de Dívidas de Fundações, Empresas Públicas e Sociedades de Nacional	F		2.470.004.413
			2-JUR	264.915.274
			6-AMT	2.205.089.139
0433 0001	Dívida Mobiliária Interna da União decorrente de Apoio ao Segmento Agrícola - Nacional	F		1.956.226.443
			2-JUR	884.383.471
			6-AMT	1.071.842.972
0451 0001	Dívida Interna da União decorrente da Criação de	F		917.704
			2-JUR	49.958
			6-AMT	867.746
0453 0001	Dívida Mobiliária Interna da União decorrente de Acordo Judicial (Lei Complementar nº 73, de 1993 e Lei nº Nacional	F		21.216.892
			2-JUR	5.416.945
			6-AMT	15.799.947
0455 0001	Dívida Pública Mobiliária Federal Interna - Nacional	F		128.480.019.811
			2-JUR	77.816.052.796
			6-AMT	50.663.967.015
0457 0001	Cobertura de Garantia concedida pela União no Âmbito Nacional de Agricultura Familiar PRONAF (Lei nº 10.186, Nacional	F		17.561.472
			2-JUR	5.916.843
			6-AMT	11.644.629
0811 0001	Honra de Compromisso Interno decorrente de Aval União (Lei Complementar nº 101, de 2000) - Nacional	F		563.473.725
			2-JUR	228.617.024
			6-AMT	334.856.701
09HL 0001	Dívida Interna Decorrente de Novação de Dívidas do Compensação de Variações Salariais - FCVS (Lei nº 2000) - Nacional	F		4.083.253.469
			2-JUR	4.083.253.469
75	Refinanciamento da Dívida Pública Mobiliária Federal			926.954.230.042
101	Recursos sob Supervisão do Ministério da Fazenda			926.954.230.042
0243 0001	Refinanciamento da Dívida Pública Mobiliária Federal Nacional	F		16.437.816.777
			6-AMT	16.437.816.777
0365 0001	Refinanciamento da Dívida Pública Mobiliária Federal Nacional	F		885.756.773.009
			6-AMT	885.756.773.009
0367 0001	Refinanciamento da Dívida Pública Externa decorrente de Reestruturação - Nacional	F		24.759.640.256
			6-AMT	24.759.640.256
Juros e Encargos da Dívida				1.114.312.412.997
Amortização da Dívida				1.003.477.791.413
TOTAL				1.114.312.412.997

8 - RECEITA DOS ORÇAMENTOS FISCAL E DA SEGURIDADE SOCIAL

Receita dos Orçamentos Fiscal e da Seguridade Social
por Natureza, Fontes de Recursos e Esfera

Quadro 14 - Receita dos Orçamentos Fiscal e da Seguridade Social por Natureza, Fontes de Recursos e Esfera

R\$ 1,00

LDO-2005, Anexo II, inciso XVI

Recursos de Todas as Fontes

Código	Especificação	Fonte	RP	Fiscal	Seg. Social	Total
1.0.0.0.00.00	Receitas Correntes			244.624.769.575	244.472.910.224	489.097.679.799
1.1.0.0.00.00	Receita Tributária			134.373.096.734	203.592.022	134.576.688.756
1.1.1.0.00.00	Impostos			131.771.787.887		131.771.787.887
1.1.1.1.00.00	Impostos Sobre o Comércio Exterior			9.990.415.877		9.990.415.877
1.1.1.1.01.00	Imposto Sobre a Importação			9.951.192.250		9.951.192.250
1.1.1.1.01.01	Receita do Principal do Imposto sobre a Importação	100	P	8.510.396.700		8.510.396.700
		112	P	1.431.655.533		1.431.655.533
1.1.1.1.01.02	Receita do Programa de Recuperação Fiscal e do Parcelamento Especial - Imposto sobre a Importação	100	P	7.823.855		7.823.855
		112	P	1.316.162		1.316.162
1.1.1.1.02.00	Imposto Sobre a Exportação			39.223.627		39.223.627
1.1.1.1.02.01	Receita do Principal do Imposto sobre a Exportação	100	P	30.188.287		30.188.287
		112	P	5.078.403		5.078.403
1.1.1.1.02.02	Receita do Programa de Recuperação Fiscal e do Parcelamento Especial - Imposto sobre a Exportação	100	P	3.387.138		3.387.138
		112	P	569.799		569.799
1.1.1.2.00.00	Impostos Sobre o Patrimônio e a Renda			93.055.509.672		93.055.509.672
1.1.1.2.01.00	Imposto Sobre a Propriedade Territorial Rural	100	P	123.366.364		123.366.364
		102	P	138.303.101		138.303.101
		112	P	14.936.734		14.936.734
1.1.1.2.04.00	Imposto Sobre a Renda e Proventos de Qualquer Natureza			92.778.903.473		92.778.903.473
1.1.1.2.04.10	Imposto de Renda Pessoa Física	100	P	3.015.693.365		3.015.693.365
		101	P	3.046.809.758		3.046.809.758
		112	P	420.070.786		420.070.786
1.1.1.2.04.21	Imposto de Renda Pessoa Jurídica - Líquida de Incentivos	100	P	16.622.866.196		16.622.866.196
		101	P	16.794.383.230		16.794.383.230
		112	P	2.315.480.922		2.315.480.922
1.1.1.2.04.22	Receita do Programa de Recuperação Fiscal e do Parcelamento Especial - Imposto sobre a Renda - Pessoa Jurídica	100	P	116.331.011		116.331.011
		101	P	117.531.328		117.531.328
		112	P	16.204.319		16.204.319
1.1.1.2.04.31	Imposto de Renda Retido nas Fontes-Trabalho	100	P	11.623.420.940		11.623.420.940
		101	P	11.743.353.056		11.743.353.056
		112	P	1.619.083.570		1.619.083.570
1.1.1.2.04.32	Imposto de Renda Retido nas Fontes-Capital	100	P	7.592.632.917		7.592.632.917
		101	P	7.670.974.785		7.670.974.785
		112	P	1.057.615.247		1.057.615.247
1.1.1.2.04.33	Imposto de Renda Retido nas Fontes-Remessa ao Exterior	100	P	2.629.708.379		2.629.708.379
		101	P	2.656.842.086		2.656.842.086
		112	P	366.305.036		366.305.036
1.1.1.2.04.34	Imposto de Renda Retido nas Fontes-Outros Rendimentos	100	P	1.542.693.783		1.542.693.783
		101	P	1.558.611.516		1.558.611.516
		112	P	214.889.417		214.889.417
1.1.1.2.04.35	Receita do Programa de Recuperação Fiscal e do Parcelamento Especial - Imposto sobre a Renda - Retido na Fonte	100	P	17.399.331		17.399.331
		101	P	17.578.857		17.578.857
		112	P	2.423.638		2.423.638
1.1.1.3.00.00	Impostos Sobre a Produção e a Circulação			28.725.862.338		28.725.862.338
1.1.1.3.01.00	Imposto Sobre Produtos Industrializados			23.326.964.137		23.326.964.137
1.1.1.3.01.01	Produtos do Fumo	100	P	955.241.845		955.241.845
		101	P	1.420.897.315		1.420.897.315
		112	P	116.663.148		116.663.148
1.1.1.3.01.02	Imposto sobre Produtos Industrializados-Bebidas	100	P	734.818.405		734.818.405
		101	P	1.093.023.201		1.093.023.201
		112	P	89.742.957		89.742.957
1.1.1.3.01.03	Imposto sobre Produtos Industrializados-Automóveis	100	P	1.242.324.255		1.242.324.255
		101	P	1.847.924.908		1.847.924.908
		112	P	151.724.361		151.724.361
1.1.1.3.01.04	Imposto sobre Produtos Industrializados- Vinculado à Importação	100	P	2.107.308.768		2.107.308.768
		101	P	3.134.566.800		3.134.566.800
		112	P	257.364.432		257.364.432
1.1.1.3.01.09	Outros Produtos	100	P	3.850.060.699		3.850.060.699

Quadro 14 - Receita dos Orçamentos Fiscal e da Seguridade Social por Natureza, Fontes de Recursos e Esfera

R\$ 1,00

LDO 2005, Anexo II, inciso XVI

Recursos de Todas as Fontes

Código	Especificação	Fonte	RP	Fiscal	Seg. Social	Total
		101	P	5.726.864.817		5.726.864.817
		112	P	470.205.743		470.205.743
1.1.1.3.01.10	Receita do Programa de Recuperação Fiscal e do Parcelamento Especial - Imposto sobre Produtos Industrializados	100	P	49.138.689		49.138.689
		101	P	73.092.514		73.092.514
		112	P	6.001.280		6.001.280
1.1.1.3.03.00	Imposto sobre Operações de Crédito, Câmbio e Seguro ou Relativas a Títulos ou Valores Mobiliários			5.398.898.201		5.398.898.201
1.1.1.3.03.01	IOF - Comercialização do Ouro	119	P	3.327.224		3.327.224
1.1.1.3.03.03	IOF - Demais Operações	100	P	4.617.634.109		4.617.634.109
		112	P	776.798.261		776.798.261
1.1.1.3.03.10	Receita do Programa de Recuperação Fiscal e do Parcelamento Especial - Imposto sobre Operações Financeiras	100	P	974.648		974.648
		112	P	163.959		163.959
1.1.2.0.00.00	Taxas			2.601.308.847	203.592.022	2.804.900.869
1.1.2.1.00.00	Taxas Pelo Exercício do Poder de Polícia			2.074.766.017	203.592.022	2.278.358.039
1.1.2.1.01.00	Emolumentos e Taxas de Mineração	174	P	43.761.444		43.761.444
1.1.2.1.02.00	Taxas de Fiscalização das Telecomunicações	174	P	1.335.000.000		1.335.000.000
1.1.2.1.03.00	Taxa de Controle e Fiscalização de Produtos Químicos	174	P	21.282.953		21.282.953
1.1.2.1.04.00	Taxas do Departamento de Polícia Federal	174	P	51.137.868		51.137.868
1.1.2.1.05.00	Taxas de Migração	174	P	89.363.255		89.363.255
1.1.2.1.10.00	Taxa de Licenciamento, Controle e Fiscalização de Materiais Nucleares e Radioativos e suas Instalações- TLC	174	P	3.343.792		3.343.792
1.1.2.1.13.00	Taxa de Fiscalização dos Produtos Controlados Pelo Ministério do Exército	174	P	8.970.796		8.970.796
1.1.2.1.14.00	Taxa de Fiscalização dos Mercados de Títulos e Valores Mobiliários	174	P	59.635.755		59.635.755
1.1.2.1.15.00	Taxa de Fiscalização dos Mercados de Seguro, de Capitalização e da Previdência Privada Aberta	174	P	47.041.673		47.041.673
1.1.2.1.16.00	Taxa de Fiscalização de Serviços de Energia Elétrica	174	P	177.473.094		177.473.094
1.1.2.1.17.00	Taxa de Fiscalização de Vigilância Sanitária	174	P		158.293.824	158.293.824
1.1.2.1.20.00	Taxa de Saúde Suplementar				45.298.198	45.298.198
1.1.2.1.20.01	Taxa por Plano de Assistência à Saúde	174	P		42.978.977	42.978.977
1.1.2.1.20.02	Taxa por Registro de Produto	174	P		1.693.760	1.693.760
1.1.2.1.20.04	Taxa de Registro de Operadora	174	P		125.663	125.663
1.1.2.1.20.06	Taxa por Pedido de Reajuste de Contraprestação Pecuniária	174	P		499.798	499.798
1.1.2.1.21.00	Taxa de Controle e Fiscalização Ambiental	174	P	60.917.481		60.917.481
1.1.2.1.22.00	Taxa de Serviços Administrativos	174	P	174.538.847		174.538.847
1.1.2.1.24.00	Taxa de Fiscalização sobre a Distribuição Gratuita de Prêmios e Sorteios	174	P	2.299.059		2.299.059
1.1.2.2.00.00	Taxas Pela Prestação de Serviços			526.542.830		526.542.830
1.1.2.2.01.00	Emolumentos Consulares	174	P	174.140.549		174.140.549
1.1.2.2.03.00	Taxa de Utiliz. do Sist. Eletrônico de Cont. de Arrec. do Adic. ao Frete pl a Ren. da Marinha Merc. - MERCANTE	175	P	22.000.000		22.000.000
1.1.2.2.04.00	Taxas de Avaliação do Ensino Superior	175	P	17.248.502		17.248.502
1.1.2.2.07.00	Custas da Justiça do Distrito Federal	100	P	8.866.812		8.866.812
1.1.2.2.08.00	Custas Judiciais	100	P	91.763.552		91.763.552
		127	P	91.763.552		91.763.552
1.1.2.2.10.00	Montepio Civil	174	P	2.251.093		2.251.093
1.1.2.2.11.00	Taxa de Utilização do Sistema Integrado de Comércio Exterior -	175	P	74.798.930		74.798.930

Quadro 14 - Receita dos Orçamentos Fiscal e da Seguridade Social por Natureza, Fontes de Recursos e Esfera

R\$ 1,00

LDO-2005, Anexo II, Inciso XVI

Recursos de Todas as Fontes

Código	Especificação	Fonte	RP	Fiscal	Seg. Social	Total
1.1.2.2.12.00	SISCOMEX	175	P	27.813.540		27.813.540
1.1.2.2.15.00	Emolumentos e Taxas Processuais	175	P	3.011.487		3.011.487
1.1.2.2.19.00	Taxa Militar	175	P	2.077.336		2.077.336
1.1.2.2.21.00	Taxa de Classificação de Produtos Vegetais	175	P	8.695.397		8.695.397
1.1.2.2.22.00	Taxas de Serviços Cadastrais - Incra	150	P	2.112.080		2.112.080
1.2.0.0.00.00	Taxa de Serviços Aquícolas					
1.2.1.0.00.00	Receita de Contribuições			77.142.606.493	232.045.830.088	309.188.436.581
1.2.1.0.00.00	Contribuições Sociais			50.291.214.177	232.045.830.088	282.337.044.265
1.2.1.0.01.00	Contribuição para o Financiamento da Seguridade Social - COFINS			16.964.777.969	67.859.111.881	84.823.889.850
1.2.1.0.01.01	Receita do Principal da Contribuição para o Financiamento da Seguridade Social	100	P	16.527.344.639		16.527.344.639
1.2.1.0.01.02	Receita do Programa de Recuperação Fiscal e do Parcelamento Especial - COFINS	153	P		66.109.378.559	66.109.378.559
1.2.1.0.02.00	Contribuição do Salário-Educação	100	P	437.433.330		437.433.330
1.2.1.0.04.00	Cota-parte da Contribuição Sindical	153	P		1.749.733.322	1.749.733.322
1.2.1.0.05.00	Contribuição para o Ensino Aeroviário	113	P	5.051.248.086		5.051.248.086
1.2.1.0.06.00	Contribuição para o Desenvolvimento do Ensino Profissional Marítimo	176	P	37.248.864		37.248.864
1.2.1.0.09.00	Contribuição Sobre a Arrecadação dos Fundos de Investimentos Regionais	176	P	11.245.279	148.995.459	148.995.459
1.2.1.0.13.00	Contribuição Sobre Movimentação Ou Transm. De Valores e de Cred. E Dir. De Nat. Financeira	176	P	44.981.119		44.981.119
1.2.1.0.13.01	Receita do Principal da Contribuição sobre Movimentação Financeira	100	P	8.159.846		8.159.846
1.2.1.0.13.02	Receita do Programa de Recuperação Fiscal e do Parcelamento Especial - Contribuição Movimentação Financeira	176	P	32.639.386		32.639.386
1.2.1.0.15.00	Contribuição para o Custeio de Pensões Militares	100	P	76.160		76.160
1.2.1.0.18.00	Contribuições sobre a Receita de Concursos de Prognósticos	120	P	304.642		304.642
1.2.1.0.18.01	Contribuição sobre a Receita da Loteria Federal			10.369.339.399	17.777.618.800	28.146.958.199
1.2.1.0.18.02	Contribuição sobre a Receita de Loterias Esportivas	100	P	4.444.139.692		4.444.139.692
1.2.1.0.18.03	Contribuição sobre a Receita de Concursos Especiais de Loterias Esportivas	155	P		17.776.558.774	17.776.558.774
1.2.1.0.18.04	Contribuição sobre a Receita de Loterias de Números	179	P	5.924.581.415		5.924.581.415
1.2.1.0.18.05	Contribuição sobre a Receita da Loteria Instantânea	100	P	265.006		265.006
1.2.1.0.18.06	Prêmios Prescritos de Loterias Federais.	155	P		1.060.026	1.060.026
1.2.1.0.29.00	Contribuição para o Plano de Seguridade Social do Servidor Público	179	P	353.286		353.286
1.2.1.0.29.01	Contribuição Patronal para o plano de Seguridade Social do Servidor Público - Ativo	100	P	213.523.498		213.523.498
1.2.1.0.29.07	Contribuição do Servidor para o plano de Seguridade Social do Servidor Público - Ativo	123	P		854.093.994	854.093.994
1.2.1.0.29.09	Contribuição do Servidor para o Plano de Seguridade Social do Servidor Público - Inativo			1.290.993.502	59.949.690	1.350.943.192
1.2.1.0.30.00	Contribuições Previdenciárias para o Regime Geral de Previdência Social	100	P	7.133.982		7.133.982
		118	P	19.975.157	8.560.780	28.535.937
		100	P	4.499.743		4.499.743
		118	P	17.998.971		17.998.971
		100	P	52.643		52.643
		118	P	210.573		210.573
		100	P	236.815.256		236.815.256
		118	P	895.872.113	51.388.910	947.261.023
		100	P	5.663.595		5.663.595
		118	P	22.654.382		22.654.382
		100	P	16.023.417		16.023.417
		118	P	64.093.670		64.093.670
					10.452.792.105	10.452.792.105
		169	P		6.227.238.547	6.227.238.547
		156	P		3.113.619.274	3.113.619.274
		156	P		1.111.934.284	1.111.934.284
					106.461.322.490	106.461.322.490

Quadro 14 - Receita dos Orçamentos Fiscal e da Seguridade Social por Natureza, Fontes de Recursos e Esfera

R\$ 1,00

LDO-2005, Anexo II, inciso XVI

Recursos de Todas as Fontes

Código	Especificação	Fonte	RP	Fiscal	Seg. Social	Total
1.2.1.0.30.01	Contribuição Previdenciária do Segurado Obrigatório - Contribuinte Individual	154	P		2.513.341.634	2.513.341.634
1.2.1.0.30.02	Contribuição Previdenciária do Segurado Assalariado	154	P		18.354.294.523	18.354.294.523
1.2.1.0.30.03	Contribuição Previdenciária da Empresa sobre Segurado Assalariado	154	P		41.861.153.621	41.861.153.621
1.2.1.0.30.04	Contribuição Previdenciária da Empresa Optante pelo SIMPLES	154	P		4.380.850.160	4.380.850.160
1.2.1.0.30.05	Contribuição Previdenciária sobre Espetáculo Desportivo	154	P		26.539.876	26.539.876
1.2.1.0.30.06	Contribuição Previdenciária sobre a Produção Rural	154	P		2.181.471.518	2.181.471.518
1.2.1.0.30.07	Contribuição Previdenciária em Regime de Parcelamento de Débitos	154	P		4.541.978.178	4.541.978.178
1.2.1.0.30.08	Contribuição Previdenciária para o Seguro de Acidente do Trabalho	154	P		5.804.355.877	5.804.355.877
1.2.1.0.30.09	Contribuição Previdenciária sobre Reclamatória Trabalhista	154	P		1.097.506.634	1.097.506.634
1.2.1.0.30.10	Contribuição Previdenciária em Regime de Parcelamento de Débitos dos Municípios	154	P		6.102.651.429	6.102.651.429
1.2.1.0.30.12	Contribuição Previdenciária do Segurado Facultativo	154	P		535.362.403	535.362.403
1.2.1.0.30.13	Contribuição Previdenciária do Segurado Especial	154	P		4.486.976	4.486.976
1.2.1.0.30.14	Contribuição Previdenciária do Segurado Obrigatório - Empregado Doméstico	154	P		1.219.685.350	1.219.685.350
1.2.1.0.30.15	Contribuição Previdenciária dos Órgãos do Poder Público	154	P		3.651.438.635	3.651.438.635
1.2.1.0.30.16	Contribuição Previdenciária das Entidades Filantrópicas	154	P		1.083.621.742	1.083.621.742
1.2.1.0.30.17	Contribuição Previdenciária - Retenção sobre Nota Fiscal - Subrogação	154	P		4.293.507.769	4.293.507.769
1.2.1.0.30.18	Arrecadação FIES - Certificados Financeiros do Tesouro Nacional	154	P		894.285.919	894.285.919
1.2.1.0.30.19	Arrecadação FNS - Certificados Financeiros do Tesouro Nacional	154	P		17.772.698	17.772.698
1.2.1.0.30.21	Contribuição Previdenciária na Forma de Depósito Judicial, Recursal e Custas Judiciais	154	P		1.310.963.203	1.310.963.203
1.2.1.0.30.99	Outras Contribuições Previdenciárias	154	P		6.586.054.345	6.586.054.345
1.2.1.0.32.00	Contribuições Rurais			551.374.488		551.374.488
1.2.1.0.32.01	Contribuição Industrial Rural	100	P	22.375.105		22.375.105
		176	P	89.500.423		89.500.423
1.2.1.0.32.03	Adicional à Contribuição Previdenciária	100	P	87.899.792		87.899.792
		176	P	351.599.168		351.599.168
1.2.1.0.37.00	Contribuições para os Programas de Integração Soc. E de Formação do Patrimônio do Servidor Público - PIS/PASEP			11.181.314.895	10.295.997.489	21.477.312.384
1.2.1.0.37.01	Receitas dos Principais Contribuições Programas de Integração Social e Formação Patrimônio Servidor Público	100	P	4.187.488.414		4.187.488.414
		140	P	6.885.852.419	9.864.101.240	16.749.953.659
1.2.1.0.37.02	Receita do Programa de Recuperação Fiscal e do Parcelamento Especial - PIS/PASEP	100	P	107.974.062		107.974.062
		140	P		431.896.249	431.896.249
1.2.1.0.38.00	Contribuição Social Sobre o Lucro das Pessoas Jurídicas			4.101.527.244	16.406.108.980	20.507.636.224
1.2.1.0.38.01	Receita do Principal da Contribuição Social sobre o Lucro das Pessoas Jurídicas	100	P	4.051.364.146		4.051.364.146
		151	P		16.205.456.586	16.205.456.586
1.2.1.0.38.02	Receita do Programa de	100	P	50.163.098		50.163.098

Quadro 14 - Receita dos Orçamentos Fiscal e da Seguridade Social por Natureza, Fontes de Recursos e Esfera

R\$ 1,00

LDO-2005, Anexo II, Inciso XVI

Recursos de Todas as Fontes

Código	Especificação	Fonte	RP	Fiscal	Seg. Social	Total
	Recuperação Fiscal e do Parcelamento Especial - CSLL Pessoas Jurídicas	151	P		200.652.394	200.652.394
1.2.1.0.47.00	Contribuição Relativa à Despedida de Empregado sem Justa Causa	100	P	205.609.200		205.609.200
1.2.1.0.48.00	Contribuição sobre a Remuneração Devida ao Trabalhador	184	P		822.436.800	822.436.800
		100	P	226.850.600		226.850.600
		184	P		907.402.400	907.402.400
1.2.2.0.00.00	Contribuições Econômicas			26.851.392.316		26.851.392.316
1.2.2.0.01.00	Contribuição para o Programa de Integração Nacional - Pin	100	P	18.954.790		18.954.790
		115	P	75.819.162		75.819.162
1.2.2.0.02.00	Contribuição para o Prog. De Redist. De Terras e de Estímulo a Agroind. Do Norte e do Nord. - Proterra	100	P	13.104.944		13.104.944
		115	P	52.419.777		52.419.777
1.2.2.0.03.00	Contribuições para o Desenvolvimento e Aperfeiçoamento das Atividades de Fiscalização			321.218.723		321.218.723
1.2.2.0.03.01	Selo Especial de Controle	100	P	44.301.622		44.301.622
		131	P	177.206.491		177.206.491
1.2.2.0.03.02	Lojas Francas, Entrepósitos Aduaneiros e Depósitos Alfandegados	100	P	19.942.122		19.942.122
		131	P	79.768.488		79.768.488
1.2.2.0.05.00	Contribuição sobre Apostas em Competições Hípicas	100	P	23.546		23.546
		172	P	94.186		94.186
1.2.2.0.06.00	Contribuição para o Desenvolvimento da Indústria Cinematográfica Nacional			25.544.876		25.544.876
1.2.2.0.06.01	Contribuição para o Desenvolvimento da Indústria Cinematográfica Nacional - Remessas	100	P	5.108.975		5.108.975
		130	P	20.435.901		20.435.901
1.2.2.0.16.00	Adicional sobre as Tarifas de Passagens Aéreas Domésticas	100	P	3.323.634		3.323.634
		172	P	13.294.539		13.294.539
1.2.2.0.18.00	Cota-parte do Adicional ao Frete para Renovação da Marinha Mercante	100	P	210.658.523		210.658.523
		135	P	842.634.094		842.634.094
1.2.2.0.22.00	Compensações Financeiras			15.178.582.286		15.178.582.286
1.2.2.0.22.11	Utilização de Recursos Hídricos	134	P	896.177.450		896.177.450
1.2.2.0.22.20	Exploração de Recursos Minerais	141	P	397.006.806		397.006.806
1.2.2.0.22.31	Royalties pela Produção de Petróleo ou Gás Natural - Em Terra	142	P	497.614.039		497.614.039
1.2.2.0.22.32	Royalties pela Produção de Petróleo ou Gás Natural - Em Plataforma	142	P	2.855.704.951		2.855.704.951
		985	P	150.919.448		150.919.448
1.2.2.0.22.41	Royalties Excedentes pela Produção de Petróleo ou Gás Natural - Em Terra	142	P	407.906.531		407.906.531
		985	P	27.193.769		27.193.769
1.2.2.0.22.42	Royalties Excedentes pela Produção de Petróleo ou Gás Natural - Em Plataforma	142	P	2.640.949.929		2.640.949.929
		985	P	293.438.880		293.438.880
1.2.2.0.22.50	Participação Especial pela Produção de Petróleo ou Gás Natural	142	P	6.903.912.613		6.903.912.613
		985	P	107.757.870		107.757.870
1.2.2.0.24.00	Contribuição sobre a Receita das Concessionárias e Permissionárias de Energia Elétrica	100	P	47.146.652		47.146.652
		172	P	188.586.613		188.586.613
1.2.2.0.25.00	Contribuição pela Licença de Uso, Aquisição ou Transferência de Tecnologia	100	P	126.714.443		126.714.443
		172	P	506.857.774		506.857.774
1.2.2.0.26.00	Contribuição sobre a Receita das Empresas Prestadoras de Serviços de Telecomunicações			833.018.267		833.018.267
1.2.2.0.26.01	Contribuição sobre a Receita Operacional Bruta decorrente de Prestação de Serviços de Telecomunicações	100	P	112.995.666		112.995.666
		172	P	451.982.667		451.982.667
1.2.2.0.26.02	Contribuição sobre a Receita Bruta das Empresas Prestadoras de Serviços de Telecomunicações	100	P	53.607.987		53.607.987
		172	P	214.431.947		214.431.947
1.2.2.0.27.00	Contribuição sobre o Faturamento das Empresas de Informática			75.085.909		75.085.909

Quadro 14 - Receita dos Orçamentos Fiscal e da Seguridade Social por Natureza, Fontes de Recursos e Esfera

R\$ 1,00

LDO 2005, Anexo II, Inciso XVI

Recursos de Todas as Fontes

Código	Especificação	Fonte	RP	Fiscal	Seg. Social	Total
1.2.2.0.27.01	Contribuição das Empresas Instaladas na Amazônia	100	P	5.160.682		5.160.682
		172	P	20.642.728		20.642.728
1.2.2.0.27.02	Contribuição das Empresas Instaladas nas Demais Regiões	100	P	9.856.500		9.856.500
		172	P	39.425.999		39.425.999
1.2.2.0.28.00	Contrib Relativa às Atividades de Importação e Comercialização de Petróleo e seus Derivados, Gás Nat e Alcool Carb			8.317.920.993		8.317.920.993
1.2.2.0.28.01	Contribuição Relativa às Atividades de Importação de Petróleo e seus Derivados, Gás Natural e Alcool Carburant	100	P	279.978.452		279.978.452
		111	P	1.119.913.809		1.119.913.809
1.2.2.0.28.02	Contribuição Relativa às Atividades de Comercialização de Petróleo e seus Derivados, Gás Natural e Alcool Carb	100	P	1.383.605.746		1.383.605.746
		111	P	5.534.422.986		5.534.422.986
1.2.2.0.99.00	Outras Contribuições Econômicas	100	P	77.717		77.717
		172	P	310.868		310.868
1.3.0.0.00.00	Receita Patrimonial			7.024.355.911	6.260.560.300	13.284.916.211
1.3.1.0.00.00	Receitas Imobiliárias			282.872.584	8.174.622	291.047.206
1.3.1.1.00.00	Aluguéis	100	P	2.263.178		2.263.178
		150	P	1.985.454	3.825.948	5.811.402
		250	P	23.265.591	2.613.140	25.878.731
1.3.1.2.00.00	Arrendamentos	100	P	4.154.325		4.154.325
		150	P	413.638		413.638
		250	P	26.705.399	102.220	26.807.619
1.3.1.3.00.00	Foros	100	P	23.430.526		23.430.526
1.3.1.4.00.00	Laudêmios	100	P	61.698.614		61.698.614
1.3.1.5.00.00	Taxa de Ocupação de Imóveis	100	P	54.871.099		54.871.099
		150	P	1.487.636	1.612.879	3.100.515
		250	P	62.638.521	20.435	62.658.956
1.3.1.9.00.00	Outras Receitas Imobiliárias	100	P	210.328		210.328
		250	P	19.748.275		19.748.275
1.3.2.0.00.00	Receitas de Valores Mobiliários			6.137.752.781	6.252.380.691	12.390.133.472
1.3.2.1.00.00	Juros de Títulos de Renda	180	F	581.164.529		581.164.529
		280	F	126.546.118		126.546.118
1.3.2.2.00.00	Dividendos	150	P	152.200.000	1.015.758	153.215.758
		197	P	4.162.405.370		4.162.405.370
		250	P	27.671.887		27.671.887
1.3.2.5.00.00	Remuneração de Depósitos Bancários	180	F	267.674.688	623.488.351	891.163.039
		280	F	811.107.948	14.438.418	825.546.366
		293	F	8.982.241		8.982.241
1.3.2.6.00.00	Remuneração de Depósitos Especiais	180	F		5.531.035.241	5.531.035.241
1.3.2.7.00.00	Remuneração de Saldos de Recursos Não Desembolsados	180	F		82.402.923	82.402.923
1.3.3.0.00.00	Receita de Concessões e Permissões			573.307.018	4.987	573.312.005
1.3.3.0.01.00	Receita de Outorga dos Serviços de Telecomunicações	129	P	113.267.515		113.267.515
1.3.3.0.02.00	Receita de Outorga dos Serviços de Radiodifusão Sonora e de Sons e Imagens	129	P	26.863.291		26.863.291
1.3.3.0.03.00	Receita de Outorga dos Serviços de Transporte Ferroviário	129	P	20.130.000		20.130.000
1.3.3.0.04.00	Receita de Outorga de Direitos de Exploração e Produção de Petróleo e Gás Natural			391.000.000		391.000.000
1.3.3.0.04.01	Bônus de Assinatura de Contrato de Concessão	129	P	259.000.000		259.000.000
1.3.3.0.04.02	Pagamento pela Retenção de Área para Exploração ou Produção	129	P	132.000.000		132.000.000
1.3.3.0.05.00	Receita de Outorga do Direito de Uso de Radiofrequência	129	P	5.101.389		5.101.389
1.3.3.0.10.00	Receita de Outorga de Direitos de Uso de Recursos Hídricos	116	P	14.834.076		14.834.076
1.3.3.0.11.00	Receita de Outorga de Direitos de Uso de Outros Bens Públicos	150	P	897.340		897.340
		250	P	1.213.407	4.987	1.218.394
1.3.9.0.00.00	Outras Receitas Patrimoniais	100	P	27.525.488		27.525.488
		150	P	54.453		54.453

Quadro 14 - Receita dos Orçamentos Fiscal e da Seguridade Social por Natureza, Fontes de Recursos e Esfera

R\$ 1,00

LDO-2005, Anexo II, Inciso XVI

Recursos de Todas as Fontes

Código	Especificação	Fonte	RP	Fiscal	Seg. Social	Total
1. 4. 0. 0.00.00	Receita Agropecuária	250	P	2.843.587		2.843.587
1. 4. 1. 0.00.00	Receita da Produção Vegetal	150	P	19.306.380	43.174	19.349.554
		250	P	490.033		490.033
1. 4. 2. 0.00.00	Receita da Produção Animal e Derivados	150	P	11.349.284		11.349.284
		250	P	386.727		386.727
1. 4. 9. 0.00.00	Outras Receitas Agropecuárias	250	P	7.047.236	43.174	7.090.410
		250	P	33.100		33.100
1. 5. 0. 0.00.00	Receita Industrial			671.727.683	4.283.705	676.011.388
1. 5. 2. 0.00.00	Receita da Indústria de Transformação			671.727.683	4.283.705	676.011.388
1. 5. 2. 0.12.00	Receita da Indústria Mecânica	250	P	145.392.420		145.392.420
1. 5. 2. 0.20.00	Receita da Indústria Química	250	P	38.400.000	146.950	38.546.950
1. 5. 2. 0.21.00	Receita da Indústria de Produtos Farmacêuticos e Veterinários	250	P	48.162.899	4.136.755	52.299.654
1. 5. 2. 0.26.00	Receita da Indústria de Produtos Alimentares	250	P	1.969.131		1.969.131
1. 5. 2. 0.27.00	Receita da Indústria de Bebidas e Destilados	250	P	478.331		478.331
1. 5. 2. 0.29.00	Receita da Indústria Editorial e Gráfica	150	P	140.591.348		140.591.348
		250	P	735.139		735.139
1. 5. 2. 0.99.00	Outras Receitas da Indústria de Transformação	150	P	245.684		245.684
		250	P	295.752.731		295.752.731
1. 6. 0. 0.00.00	Receita de Serviços			17.769.152.717	2.983.646.054	20.752.798.771
1. 6. 0. 0.01.00	Serviços Comerciais			51.188.802	183.944	51.372.746
1. 6. 0. 0.01.01	Serviços de Comercialização de Medicamentos	250	P	73.707	83.175	156.882
1. 6. 0. 0.01.02	Serviços de Comercialização de Livros, Periódicos, Material Escolar e de Publicidade	150	P	242.743		242.743
		250	P	11.118.650	100.769	11.219.419
1. 6. 0. 0.01.03	Serviços de Comercialização e Distribuição de Produtos Agropecuários	250	P	247.680		247.680
1. 6. 0. 0.01.06	Serviços de Comercialização de Produtos, Dados e Materiais de Informática	150	P	23.442.300		23.442.300
		250	P	127.354		127.354
1. 6. 0. 0.01.07	Receita de Utilização de Posições Orbitais	129	P	9.400.000		9.400.000
1. 6. 0. 0.01.99	Outros Serviços Comerciais	250	P	6.536.368		6.536.368
1. 6. 0. 0.02.00	Serviços Financeiros			15.331.911.384	2.768.663.372	18.100.574.756
1. 6. 0. 0.02.01	Juros de Empréstimos	159	F	1.606.844.644		1.606.844.644
		160	F	313.305.211		313.305.211
		171	F	803.831.434		803.831.434
		173	F	12.020.437.287		12.020.437.287
		180	F	364.260.845		364.260.845
		189	F	55.876.971		55.876.971
		280	F	106.030.456		106.030.456
1. 6. 0. 0.02.03	Serviços Financeiros de Compensação de Variações Salariais	180	F	22.166		22.166
		280	F	28.313		28.313
1. 6. 0. 0.02.06	Remuneração Sobre Repasse para Programas de Desenvolvimento Econômico	180	F		2.768.663.372	2.768.663.372
1. 6. 0. 0.02.07	Comissões pela Prestação de Garantia	250	P	32.920.094		32.920.094
1. 6. 0. 0.02.10	Serviços Financeiros dos Financiamentos à Estocagem de Alcool Etílico Combustível	160	F	27.952.000		27.952.000
1. 6. 0. 0.02.99	Outros Serviços Financeiros	280	F	401.963		401.963
1. 6. 0. 0.03.00	Serviços de Transporte			106.385.480		106.385.480
1. 6. 0. 0.03.01	Serviços de Transporte Rodoviário	250	P	160.349		160.349
1. 6. 0. 0.03.02	Serviços de Transporte Ferroviário	250	P	105.955.565		105.955.565
1. 6. 0. 0.03.03	Serviços de Transporte Hidroviário	250	P	48.829		48.829
1. 6. 0. 0.03.04	Serviços de Transporte Aéreo	250	P	220.737		220.737
1. 6. 0. 0.04.00	Serviços de Comunicação	250	P	5.726.066		5.726.066
1. 6. 0. 0.05.00	Serviços de Saúde			66.489.342	28.398.588	94.887.930
1. 6. 0. 0.05.01	Serviços Hospitalares	150	P		11.882.173	11.882.173
		250	P	66.203.645	16.516.415	82.720.060
1. 6. 0. 0.05.03	Serviços Radiológicos e	250	P	186.956		186.956

Quadro 14 - Receita dos Orçamentos Fiscal e da Seguridade Social por Natureza, Fontes de Recursos e Esfera

R\$ 1,00

LDO-2005, Anexo II, Inaso XVI

Recursos de Todas as Fontes

Código	Especificação	Fonte	RP	Fiscal	Seg. Social	Total
	Laboratoriais					
1.6.0.0.05.99	Outros Serviços de Saúde	250	P	98.741		98.741
1.6.0.0.06.00	Serviços Portuários	250	P	1.685.646		1.685.646
1.6.0.0.07.00	Serviços de Armazenagem	150	P	10.529		10.529
		250	P	35.372.457		35.372.457
1.6.0.0.08.00	Serviços de Processamento de Dados	150	P	23.208.005		23.208.005
		250	P	11.247.885		11.247.885
1.6.0.0.09.00	Serviços de Socorro Marítimo	250	P	28.918		28.918
1.6.0.0.11.00	Serviços de Metrologia e Certificação			206.899.130	2.220	206.901.350
1.6.0.0.11.01	Metrologia Legal e Certificatória Delegada	250	P	178.296.749		178.296.749
1.6.0.0.11.02	Metrologia Científica e Industrial	150	P	313.635		313.635
		250	P	1.335.264		1.335.264
1.6.0.0.11.03	Metrologia Legal	250	P	2.620.570		2.620.570
1.6.0.0.11.04	Certificação de Produtos e Serviços	150	P	341.743		341.743
		250	P	22.879.923		22.879.923
1.6.0.0.11.05	Informação Tecnológica	150	P	3.271		3.271
		250	P	1.107.975	2.220	1.110.195
1.6.0.0.12.00	Serviços Tecnológicos	150	P	5.413.343		5.413.343
		250	P	5.081.829		5.081.829
1.6.0.0.13.00	Serviços Administrativos	150	P	38.501.916	1.110.824	39.612.740
		250	P	263.130.950	184.315.146	447.446.096
1.6.0.0.14.00	Serviços de Inspeção e Fiscalização	150	P	7.861.670		7.861.670
		250	P	22.965.780	75.989	23.041.769
1.6.0.0.15.00	Serviços de Meteorologia	150	P	289.100		289.100
		250	P	767		767
1.6.0.0.16.00	Serviços Educacionais	150	P	36.795.992		36.795.992
		250	P	81.163.366	98.868	81.262.234
1.6.0.0.17.00	Serviços Agropecuários	150	P	445.182		445.182
		250	P	108.655		108.655
1.6.0.0.18.00	Serviços de Reparação, Manutenção e Instalação	250	P	4.475.121		4.475.121
1.6.0.0.19.00	Serviços Recreativos e Culturais	250	P	18.725.540		18.725.540
1.6.0.0.20.00	Serviços de Consultoria, Assistência Técnica e Análise de Projetos	150	P	189.393		189.393
		250	P	14.154.831	57.413	14.212.244
1.6.0.0.21.00	Serviços de Hospedagem e Alimentação	150	P	89.438		89.438
		250	P	15.432.219	283.017	15.715.236
1.6.0.0.22.00	Serviços de Estudos e Pesquisas	150	P	93.454		93.454
		250	P	32.975.480	454.229	33.429.709
1.6.0.0.23.00	Serviços de Registro de Marcas, de Patentes e de Transferências de Tecnologia			119.089.071	1.355	119.090.426
1.6.0.0.23.01	Serviços de Patentes	250	P	46.538.385		46.538.385
1.6.0.0.23.02	Serviços de Registro de Marcas	250	P	53.014.920		53.014.920
1.6.0.0.23.03	Serviços de Registro de Transferência de Tecnologia	250	P	17.632.819	1.355	17.634.174
1.6.0.0.23.04	Serviços de Registro de Indicações Geográficas	250	P	875.423		875.423
1.6.0.0.23.05	Serviços de Registro de Programas de Computador	250	P	1.027.524		1.027.524
1.6.0.0.24.00	Serviços de Registro do Comércio	150	P	8.399.268		8.399.268
1.6.0.0.25.00	Serviços de Informações Científicas e Tecnológicas	150	P	81.564		81.564
		250	P	34.164.242	875	34.165.117
1.6.0.0.26.00	Serviços de Fornecimento de Água	250	P	3.895.968		3.895.968
1.6.0.0.27.00	Serviços de Perfuração e Instalação de Poços	250	P	1.647		1.647
1.6.0.0.30.00	Tarifa de Utilização de Faróis	250	P	100.670.041		100.670.041
1.6.0.0.31.00	Tarifa e Adicional Sobre Tarifa Aeroportuária			478.016.532		478.016.532
1.6.0.0.31.02	Adicional Sobre Tarifa Aeroportuária	250	P	246.753.506		246.753.506
1.6.0.0.31.03	Parcela da Tarifa de Embarque Internacional	186	P	231.263.026		231.263.026
1.6.0.0.33.00	Tarifas de Uso das Comunicações e dos Auxílios e Serviços de Aterragem em Rota	250	P	495.021.487		495.021.487
1.6.0.0.35.00	Serviços de Compensação de Variações Salariais	150	F	15.409.993		15.409.993
1.6.0.0.36.00	Prestação de Serviços pelo Banco			95.334.753		95.334.753

Quadro 14 - Receita dos Orçamentos Fiscal e da Seguridade Social por Natureza, Fontes de Recursos e Esfera

R\$ 1,00

LDO-2005, Anexo II, Inciso XVI

Recursos de Todas as Fontes

Código	Especificação	Fonte	RP	Fiscal	Seg. Social	Total
1.6.0.0.36.01	Central do Brasil Tarifa pelo Uso do Sistema de Informações do Banco Central	250	P	65.880.712		65.880.712
1.6.0.0.36.02	Tarifa pelo Uso do Sistema de Transferência de Reserva do Banco Central	250	P	29.454.041		29.454.041
1.6.0.0.99.00	Outros Serviços	150	P	15.000.000		15.000.000
		250	P	16.020.481	214	16.020.695
1.7.0.0.00.00	Transferências Correntes			461.176.756	13.950.054	475.126.810
1.7.2.0.00.00	Transferências Intergovernamentais			313.956		313.956
1.7.2.3.00.00	Transferências dos Municípios			313.956		313.956
1.7.2.3.09.00	Outras Transferências dos Municípios	100	P	313.956		313.956
1.7.3.0.00.00	Transferências de Instituições Privadas	100	P	904.491		904.491
		196	P	41.000.000		41.000.000
		296	P	140.000		140.000
1.7.4.0.00.00	Transferências do Exterior	100	P	17.973		17.973
		195	P	218.889.021	3.136.000	222.025.021
1.7.5.0.00.00	Transferências de Pessoas	100	P	182.889		182.889
		296	P	383.454		383.454
1.7.6.0.00.00	Transferências de Convênios			199.344.972	146.246	199.491.218
1.7.6.1.00.00	Transferências de Convênios da União e de suas Entidades	181	P	36.267.565		36.267.565
		281	P	53.307.597		53.307.597
1.7.6.2.00.00	Transferências de Convênios dos Estados e do Distrito Federal e suas Entidades	181	P	11.936.000	146.246	11.936.000
		281	P	35.771.812		35.918.058
1.7.6.3.00.00	Transferências de Convênios dos Municípios e de suas Entidades	181	P	3.208.000		3.208.000
		281	P	16.054.915		16.054.915
1.7.6.4.00.00	Transferências de Convênios de Instituições Privadas	181	P	950.500		950.500
		281	P	41.848.583		41.848.583
1.7.7.0.00.00	Transferências para o Combate à Fome				10.667.808	10.667.808
1.7.7.0.02.00	Provenientes de Pessoas Jurídicas	194	P		4.098.600	4.098.600
1.7.7.0.03.00	Provenientes de Pessoas Físicas	194	P		415.500	415.500
1.7.7.0.04.00	Provenientes de Depósitos não Identificados	194	P		6.153.708	6.153.708
1.9.0.0.00.00	Outras Receitas Correntes			7.163.346.901	2.961.004.827	10.124.351.728
1.9.1.0.00.00	Multas e Juros de Mora			3.888.500.868	1.101.532.893	4.990.033.761
1.9.1.1.00.00	Multas e Juros de Mora dos Tributos			1.319.338.489	50.465	1.319.388.954
1.9.1.1.01.00	Multa e Juros de Mora do Imposto sobre a Importação			50.200.264		50.200.264
1.9.1.1.01.01	Receita de Multa e Juros de Mora do Imposto sobre a Importação	100	P	10.040.050		10.040.050
		132	P	16.465.687		16.465.687
		158	P	23.694.527		23.694.527
1.9.1.1.02.00	Multa e Juros de Mora do Imposto sobre a Renda e Proventos de Qualquer Natureza			1.121.133.493		1.121.133.493
1.9.1.1.02.01	Multa e Juros de Mora do Imposto sobre a Renda das Pessoas Físicas	100	P	50.341.011		50.341.011
		101	P	110.750.224		110.750.224
		132	P	58.898.983		58.898.983
		158	P	31.714.837		31.714.837
1.9.1.1.02.02	Multa e Juros de Mora do Imposto sobre a Renda das Pessoas Jurídicas	100	P	126.838.164		126.838.164
		101	P	279.043.962		279.043.962
		132	P	159.816.087		159.816.087
		158	P	68.492.608		68.492.608
1.9.1.1.02.03	Multa e Juros de Mora do Imposto sobre a Renda Retido nas Fontes	100	P	47.047.523		47.047.523
		101	P	103.504.552		103.504.552
		132	P	39.802.205		39.802.205
		158	P	44.883.337		44.883.337
1.9.1.1.03.00	Multa e Juros de Mora do Imposto sobre Produtos Industrializados			80.314.777		80.314.777
1.9.1.1.03.01	Receita de Multa e Juros de Mora do Imposto sobre Produtos Industrializados	100	P	16.062.955		16.062.955
		101	P	43.369.980		43.369.980
		132	P	12.946.742		12.946.742
		158	P	7.935.100		7.935.100
1.9.1.1.04.00	Multa e Juros de Mora do Imp. sobre Operações de Crédito Câmbio e Seguro, ou Relativas a Tit. ou Val. Mobil.			31.840.089		31.840.089

Quadro 14 - Receita dos Orçamentos Fiscal e da Seguridade Social por Natureza, Fontes de Recursos e Esfera

R\$ 1,00

LDO-2005, Anexo II, Inciso XVI

Recursos de Todas as Fontes

Código	Especificação	Fonte	RP	Fiscal	Seg. Social	Total
1.9.1.1.04.01	Receita de Multa e Juros de Mora	100	P	6.368.018		6.368.018
	Imposto sobre Operações de	132	P	9.679.387		9.679.387
	Crédito, Câmbio e Seguro, ou	158	P	15.792.684		15.792.684
	Relativas a Títulos					
1.9.1.1.07.00	Multa e Juros de Mora do Imposto			25.237		25.237
	sobre Exportação					
1.9.1.1.07.01	Receita de Multa e Juros de Mora	100	P	5.047		5.047
	do Imposto sobre a Exportação	132	P	13.931		13.931
		158	P	6.259		6.259
1.9.1.1.08.00	Multa e Juros de Mora do Imposto	100	P	5.101.252		5.101.252
	sobre a Propriedade Territorial Rural	102	P	12.753.131		12.753.131
		132	P	1.147.781		1.147.781
		158	P	6.504.096		6.504.096
1.9.1.1.32.00	Multa e Juros de Mora da Taxa de	174	P	40.502		40.502
	Fiscalização dos Produtos					
	Controlados pelo Ministério do					
	Exército					
1.9.1.1.34.00	Multas e Juros de Mora Taxa	174	P	1.085.055		1.085.055
	Fiscalização Mercados Seguro, da					
	Capitalização e da Previdência					
	Privada Aberta					
1.9.1.1.36.00	Multas e Juros de Mora da Taxa de	174	P		50.465	50.465
	Saúde Suplementar					
1.9.1.1.37.00	Multas e Juros de Mora da Taxa de	174	P	1.946.318		1.946.318
	Fiscalização dos Mercados de Títulos					
	e Valores Mobiliários					
1.9.1.1.99.00	Multas e Juros de Mora de Outros	100	P	7.246.494		7.246.494
	Tributos					
1.9.1.2.00.00	Multas e Juros de Mora das			1.073.325.432	1.076.004.250	2.149.329.682
	Contribuições					
1.9.1.2.01.00	Multa e Juros de Mora da			639.173.035	188.771.311	827.944.346
	Contribuição para o Financiamento da					
	Seguridade Social - COFINS					
1.9.1.2.01.01	Receita de Multa e Juros de Mora	100	P	165.588.869		165.588.869
	da Contribuição para o	132	P	463.648.834		463.648.834
	Financiamento da Seguridade Social	153	P		188.771.311	188.771.311
		158	P	9.935.332		9.935.332
1.9.1.2.07.00	Multas e Juros de Mora da			18.677.870	32.019.207	50.697.077
	Contribuição sobre Movimentação					
	Financeira - CMF					
1.9.1.2.07.01	Receita de Multa e Juros de Mora	100	P	8.004.801		8.004.801
	da Contribuição sobre	155	P		32.019.207	32.019.207
	Movimentação Financeira	179	P	10.673.069		10.673.069
1.9.1.2.30.00	Multas e Juros de Mora de				844.203.276	844.203.276
	Contribuições Previdenciárias para o					
	Regime Geral de Previdência Social					
1.9.1.2.30.01	Multas e Juros de Mora da	154	P		110.279.109	110.279.109
	Contribuição Previdenciária do					
	Segurado Obrigatório - Contribuinte					
	Individual					
1.9.1.2.30.02	Multas e Juros de Mora da	154	P		540.207.203	540.207.203
	Contribuição Previdenciária do					
	Segurado Assalariado					
1.9.1.2.30.05	Multas e Juros de Mora da	154	P		154.948	154.948
	Contribuição Previdenciária sobre					
	Espetáculo Desportivo					
1.9.1.2.30.06	Multas e Juros de Mora da	154	P		14.496.564	14.496.564
	Contribuição Previdenciária sobre a					
	Produção Rural					
1.9.1.2.30.09	Multas e Juros de Mora da	154	P		31.056.541	31.056.541
	Contribuição Previdenciária sobre					
	Reclamação Trabalhista					
1.9.1.2.30.12	Multas e Juros de Mora da	154	P		3.749.374	3.749.374
	Contribuição Previdenciária do					
	Segurado Facultativo					
1.9.1.2.30.13	Multas e Juros de Mora da	154	P		176.082	176.082
	Contribuição Previdenciária do					
	Segurado Especial					

Quadro 14 - Receita dos Orçamentos Fiscal e da Seguridade Social por Natureza, Fontes de Recursos e Esfera

R\$ 1,00

LDO-2005, Anexo II, Inciso XVI

Recursos de Todas as Fontes

Código	Especificação	Fonte	RP	Fiscal	Seg. Social	Total
1.9.1.2.30.14	Multas e Juros de Mora da Contribuição Previdenciária do Segurado Obrigatório - Empregado Doméstico	154	P		34.069.131	34.069.131
1.9.1.2.30.15	Multas e Juros de Mora da Contribuição Previdenciária dos Órgãos do Poder Público	154	P		31.157.926	31.157.926
1.9.1.2.30.16	Multas e Juros de Mora da Contribuição Previdenciária das Entidades Filantrópicas	154	P		18.224.048	18.224.048
1.9.1.2.30.17	Multas e Juros de Mora da Contribuição Previdenciária - Retenção sobre Nota Fiscal - Subrogação	154	P		60.632.350	60.632.350
1.9.1.2.31.00	Multa e Juros de Mora das Contribuições para os Prog de Integr. Social e de Form. do Patr. Serv. Público- PIS/PASEP			37.907.163	7.834.935	45.742.098
1.9.1.2.31.01	Receita de Multa e Juros de Mora Contribuições Programa Integração Social Formação Patrimônio Servidor Público	100 132 140 158	P P P P	9.148.419 28.346.379 412.365 374.862.699	7.834.935	9.148.419 28.346.379 7.834.935 412.365
1.9.1.2.32.00	Multa e Juros de Mora da Contribuição Social sobre o Lucro das Pessoas Jurídicas - CSLL				3.175.521	378.038.220
1.9.1.2.32.01	Receita Multa e Juros de Mora da Contribuição Social sobre o Lucro das Pessoas Jurídicas	100 132 151 158	P P P P	75.607.644 239.071.371 3.175.521 60.183.684	3.175.521	75.607.644 239.071.371 3.175.521 60.183.684
1.9.1.2.52.00	Multas e Juros de Mora da Cota-Parte do Adicional ao Frete para a Renovação da Marinha Mercante	100 135	P P	5.698 22.791		5.698 22.791
1.9.1.2.99.00	Multas e Juros de Mora de Outras Contribuições	100	P	2.676.176		2.676.176
1.9.1.3.00.00	Multas e Juros de Mora da Dívida Ativa dos Tributos			163.081.992		163.081.992
1.9.1.3.01.00	Multas e Juros de Mora da Dívida Ativa do Imposto sobre a Importação			4.493.810		4.493.810
1.9.1.3.01.01	Receita de Multa e Juros de Mora da Dívida Ativa do Imposto sobre a Importação	100 158	P P	898.762 3.595.048		898.762 3.595.048
1.9.1.3.02.00	Multas e Juros de Mora da Dívida Ativa do Imposto sobre Renda e Proventos de Qualquer Natureza			124.858.320		124.858.320
1.9.1.3.02.01	Multas e Juros de Mora da Dívida Ativa do Imposto sobre a Renda de Pessoas Físicas	100 101 158	P P P	22.268.001 19.701.282 2.806.358		22.268.001 19.701.282 2.806.358
1.9.1.3.02.02	Multas e Juros de Mora da Dívida Ativa do Imposto sobre a Renda das Pessoas Jurídicas	100 101 158	P P P	32.215.078 28.501.811 4.059.953		32.215.078 28.501.811 4.059.953
1.9.1.3.02.03	Multas e Juros de Mora da Dívida Ativa do Imposto sobre a Renda Retido nas Fontes	100 101 158	P P P	7.694.061 6.734.568 877.208		7.694.061 6.734.568 877.208
1.9.1.3.03.00	Multas e Juros de Mora da Dívida Ativa do Imposto sobre Produtos Industrializados			17.900.366		17.900.366
1.9.1.3.03.01	Receita de Multa e Juros de Mora da Dívida Ativa do Imposto sobre Produtos Industrializados	100 101 158	P P P	3.580.073 9.666.198 4.654.095		3.580.073 9.666.198 4.654.095
1.9.1.3.04.00	Multas e Juros de Mora da Dívida Ativa do Imposto sobre Oper de Crédito, Câmbio e Seguro ou Rel Títulos Mobili			1.392.892		1.392.892
1.9.1.3.04.01	Receita de Multa e Juros de Mora da Dívida Ativa do Imposto sobre Operações de Crédito, Câmbio e Seguro	100 158	P P	278.578 1.114.314		278.578 1.114.314
1.9.1.3.07.00	Multas e Juros de Mora da Dívida			56.373		56.373

Quadro 14 - Receita dos Orçamentos Fiscal e da Seguridade Social por Natureza, Fontes de Recursos e Esfera

R\$ 1,00

LDO-2005, Anexo II, Inciso XVI

Recursos de Todas as Fontes

Código	Especificação	Fonte	RP	Fiscal	Seg. Social	Total
1.9.1.3.07.01	Ativa do Imposto sobre a Exportação	100	P	11.274		11.274
	Multa e Juros de Mora da Dívida	158	P	45.099		45.099
1.9.1.3.08.00	Ativa do Imposto sobre a Exportação					
	Multas e Juros de Mora da Dívida	100	P	6.407.585		6.407.585
	Ativa do Imposto sobre a Propriedade	102	P	7.158.833		7.158.833
	Territorial Rural	158	P	751.247		751.247
1.9.1.3.09.00	Multas e Juros de Mora da Dívida	174	P	62.566		62.566
	Ativa da Taxa de Fiscalização das Telecomunicações					
1.9.1.4.00.00	Multas e Juros de Mora da Dívida			478.476.945	5.574.450	484.051.395
	Ativa das Contribuições					
1.9.1.4.01.00	Multas e Juros de Mora da Dívida			144.142.688		144.142.688
	Ativa da Contribuição para o Financiamento da Seguridade Social					
1.9.1.4.01.01	Multa e Juros de Mora da Dívida	100	P	28.828.537		28.828.537
	Ativa da Contribuição para o Financiamento da Seguridade Social	132	P	115.314.151		115.314.151
1.9.1.4.03.00	Multas e Juros de Mora da Dívida			3.251.762	5.574.450	8.826.212
	Ativa da Contribuição sobre Movimentação Financeira					
1.9.1.4.03.01	Multa e Juros de Mora da Dívida	100	P	1.393.612		1.393.612
	Ativa da Contribuição sobre Movimentação Financeira	155	P		5.574.450	5.574.450
		179	P	1.858.150		1.858.150
1.9.1.4.05.00	Multa e J. Mora da D.A. Contrib.pl			265.460.174		265.460.174
	Prog. Integração Soc.de Formação do Patrim. do Servidor Púb. PIS/PASEP					
1.9.1.4.05.01	Multa Juros Mora Dívida Ativa	100	P	53.092.034		53.092.034
	Contribuições Programas	132	P	212.368.140		212.368.140
	Integração Social Formação Patrimônio Servidor Público					
1.9.1.4.06.00	Multas e Juros de Mora da Dívida			54.927.727		54.927.727
	Ativa da Contribuição Social sobre o Lucro das Pessoas Jurídicas					
1.9.1.4.06.01	Multa e Juros de Mora da Dívida	100	P	10.985.545		10.985.545
	Ativa da Contribuição Social sobre o Lucro das Pessoas Jurídicas	132	P	43.942.182		43.942.182
1.9.1.4.99.00	Multas e Juros de Mora da Dívida	100	P	9.999.018		9.999.018
	Ativa de Outras Contribuições	158	P	695.576		695.576
1.9.1.8.00.00	Multas e Juros de Mora de Outras	100	P	14.804.969		14.804.969
	Receitas	150	P	5.041.217		5.041.217
		250	P	1.922.123	61.662	1.983.785
1.9.1.9.00.00	Multas de Outras Origens			832.509.701	19.842.066	852.351.767
1.9.1.9.01.00	Multas Previstas na Legislação de Metrologia	250	P	21.436.789		21.436.789
1.9.1.9.02.00	Multas do Regulamento para o Tráfego Marítimo	174	P	1.455.602		1.455.602
1.9.1.9.03.00	Multa de Poluição de Águas	174	P	80.000		80.000
1.9.1.9.05.00	Multas Decorrentes de Apreensão de Embarcações de Pesca	174	P	45.671		45.671
1.9.1.9.06.00	Multas do Código Eleitoral e Leis Conexas	174	P	10.514.097		10.514.097
1.9.1.9.08.00	Multas Previstas na Lei do Serviço Militar	175	P	2.786.715		2.786.715
1.9.1.9.10.00	Multas Previstas na Legislação Sanitária	174	P		2.928.975	2.928.975
1.9.1.9.12.00	Multas Previstas na Legislação de Registro do Comércio	174	P	2.006		2.006
1.9.1.9.13.00	Multas Previstas na Legislação sobre Lubrificantes e Combustíveis	174	P	5.395.386		5.395.386
1.9.1.9.14.00	Multas por Infração a Legislação Trabalhista	100	P	100.254.471		100.254.471
		174	P		240.686	240.686
1.9.1.9.15.00	Multas Previstas na Legislação de Trânsito	174	P	349.027.569		349.027.569
1.9.1.9.16.00	Multas Previstas na Legislação do Seguro-Desemprego e Abono Salarial	174	P		7.661.374	7.661.374
1.9.1.9.16.00	Multas de Aluguéis	133	P	38.485		38.485
		150	P		21.710	21.710

Quadro 14 - Receita dos Orçamentos Fiscal e da Seguridade Social por Natureza, Fontes de Recursos e Esfera

R\$ 1,00

LDO-2005, Anexo II, Inciso XVI

Recursos de Todas as Fontes

Código	Especificação	Fonte	RP	Fiscal	Seg. Social	Total
1.9.1.9.19.00	Multas de Arrendamentos	250 133 174 250	P P P P	143.527 32.111 87.297 156.786	12.666	156.193 32.111 87.297 156.786
1.9.1.9.20.00	Multas de Laudêmios	133	P	108.917		108.917
1.9.1.9.21.00	Multas de Alienações de Domínio Útil	133	P	8.261		8.261
1.9.1.9.22.00	Multas de Alienações de Outros Bens Imóveis	133 250	P P	31.361 23.797		31.361 23.797
1.9.1.9.23.00	Multas de Parcelamentos	133	P	24.991.809		24.991.809
1.9.1.9.24.00	Multas de Foros	133	P	855.983		855.983
1.9.1.9.25.00	Multas de Taxas de Ocupação	133 150	P P	1.813.348		1.813.348 491
1.9.1.9.26.00	Multas Previstas na Legislação sobre Defesa dos Direitos Difusos	174	P	5.394.083		5.394.083
1.9.1.9.27.00	Multas e Juros Previstos em Contratos	150 250	P P	224.557 1.892.197	8.655.642 226.732	8.880.199 2.118.929
1.9.1.9.28.00	Multas Decorrentes da Operação do Transporte Rodoviário Interestadual e Internacional de Passageiros e Cargas	174	P	4.982.122		4.982.122
1.9.1.9.29.00	Multas Previstas por Infrações à Legislação sobre Transportes Ferroviários	174 250	P P	9.225 118		9.225 118
1.9.1.9.30.00	Multas Previstas no Código Brasileiro de Aeronáutica	174	P	1.978.488		1.978.488
1.9.1.9.31.00	Multa de Tarifa de Pedágio	100 174	P P	17.044 3.131.649		17.044 3.131.649
1.9.1.9.32.00	Multas Decorrentes de Sentenças Penais Condenatórias	174	P	1.011.943		1.011.943
1.9.1.9.33.00	Receita de Quebra de Fiança	174	P	275.600		275.600
1.9.1.9.34.00	Multas Previstas em Lei por Infrações no Setor de Energia Elétrica	174	P	1.706.404		1.706.404
1.9.1.9.35.00	Multas por Danos ao Meio Ambiente	174	P	16.254.191		16.254.191
1.9.1.9.36.00	Multa de Segurança Privada	174	P	1.897.356		1.897.356
1.9.1.9.45.00	Multas e Juros de Mora da Receita dos Direitos "Antidumping" e dos Direitos Compensatórios	132	P	88.672		88.672
1.9.1.9.46.00	Multas e Juros de Mora da Receita Decorrente de Bens Apreendidos	139	P	8.668	5.778	14.446
1.9.1.9.49.00	Multas Previstas na Legislação sobre Regime de Previdência Privada Complementar	100	P	100.407		100.407
1.9.1.9.50.00	Multas por Auto de Infração	174	P	33.076.911	87.971	33.164.882
1.9.1.9.99.00	Outras Multas	100 174 250	P P P	169.655.166 186.738 71.328.174		169.655.166 186.738 71.328.215
1.9.2.0.00.00	Indenizações e Restituições			1.268.537.870	481.831.195	1.750.369.065
1.9.2.1.00.00	Indenizações			637.880.697	70.065	637.950.762
1.9.2.1.01.00	Utilização de Recursos Hídricos Tratado de Itaipu			532.962.352		532.962.352
1.9.2.1.01.01	Utilização de Recursos Hídricos Tratado de Itaipu Parcelas Vincendas	134	P	532.962.352		532.962.352
1.9.2.1.06.00	Indenizações por Danos Causados ao Patrimônio Público	150 250	P P	2.451 7.087.143		2.451 7.150.738
1.9.2.1.09.00	Outras Indenizações	100 150 250	P P P	63.859.332 9.049 33.960.370	63.595	63.859.332 9.049 33.966.840
1.9.2.2.00.00	Restituições			630.657.173	481.761.130	1.112.418.303
1.9.2.2.01.00	Restituições de Convênios	150 250	P P	3.663.257 15.351.229	75.203.152	78.866.409 15.351.229
1.9.2.2.02.00	Restituição de Benefícios Não Desembolsados	150 250	P P		68.278.033	68.278.033 356.108
1.9.2.2.03.00	Restituição de Contribuições Previdenciárias Complementares	250	P	352.424.257	346.105	352.424.257
1.9.2.2.05.00	Ressarcimento por Operadoras de Seguros Privados de Assistência a Saúde	150 250	P P		5.572.439 2.273.430	5.572.439 2.273.430

Quadro 14 - Receita dos Orçamentos Fiscal e da Seguridade Social por Natureza, Fontes de Recursos e Esfera

R\$ 1,00

LDO-2005 Anexo II, Inciso XVI

Recursos de Todas as Fontes

Código	Especificação	Fonte	RP	Fiscal	Seg. Social	Total
1.9.2.2.06.00	Ressarcimento do Custo de Disponibilização de Medicamentos	250	P		323.360.000	323.360.000
1.9.2.2.99.00	Outras Restituições	100	P	201.258.858		201.258.858
		150	P	5.395.271	5.858.102	11.253.373
		250	P	52.554.298	869.869	53.424.167
1.9.3.0.00.00	Receita da Dívida Ativa			268.747.024	528.467.872	797.214.896
1.9.3.1.00.00	Receita da Dívida Ativa Tributária			135.730.013		135.730.013
1.9.3.1.01.00	Receita da Dívida Ativa do Imposto sobre a Renda e Proventos de Qualquer Natureza			70.302.076		70.302.076
1.9.3.1.01.01	Receita da Dívida Ativa do Imposto sobre a Renda das Pessoas Físicas	100	P	9.444.044		9.444.044
		101	P	9.541.488		9.541.488
		112	P	1.315.507		1.315.507
1.9.3.1.01.02	Receita da Dívida Ativa do Imposto sobre a Renda das Pessoas Jurídicas	100	P	20.397.308		20.397.308
		101	P	20.607.768		20.607.768
		112	P	2.841.241		2.841.241
1.9.3.1.01.03	Receita da Dívida Ativa do Imposto sobre a Renda Retido nas Fontes	100	P	2.863.176		2.863.176
		101	P	2.892.718		2.892.718
		112	P	398.826		398.826
1.9.3.1.02.00	Receita da Dívida Ativa do Imposto sobre Produtos Industrializados			15.057.279		15.057.279
1.9.3.1.02.01	Receita da Dívida Ativa do Imposto sobre Produtos Industrializados - Principal	100	P	5.769.950		5.769.950
		101	P	8.582.649		8.582.649
		112	P	704.680		704.680
1.9.3.1.03.00	Receita da Dívida Ativa do Imp. sobre a Renda, de Crédito, Câmbio e Seguro, ou Relativas a Títulos ou Valores Mobiliários			321.279		321.279
1.9.3.1.03.01	Receita da Dívida Ativa do Imposto sobre Operações de Crédito, Câmbio e Seguro, ou Relativas a Títulos ou Valores	100	P	275.015		275.015
		112	P	46.264		46.264
1.9.3.1.04.00	Receita da Dívida Ativa do Imposto sobre a Propriedade Territorial Rural	100	P	448.712		448.712
		102	P	503.040		503.040
		112	P	54.328		54.328
1.9.3.1.05.00	Receita da Dívida Ativa do Imposto sobre a Importação			1.854.880		1.854.880
1.9.3.1.05.01	Receita da Dívida Ativa do Imposto de Importação - Principal	100	P	1.587.778		1.587.778
		112	P	267.102		267.102
1.9.3.1.06.00	Receita da Dívida Ativa do Imposto sobre Exportação			23.297		23.297
1.9.3.1.06.01	Receita da Dívida Ativa do Imposto sobre a Exportação - Principal	100	P	19.943		19.943
		112	P	3.354		3.354
1.9.3.1.07.00	Receita da Dívida Ativa de Custas Judiciais	100	P	446.667		446.667
1.9.3.1.08.00	Receita da Dívida Ativa da Taxa de Fiscalização de Telecomunicações	174	P	22.942		22.942
1.9.3.1.99.00	Receita da Dívida Ativa de Outros Tributos	100	P	46.695.513		46.695.513
1.9.3.2.00.00	Receita da Dívida Ativa Não Tributária			133.017.011	528.467.872	661.484.883
1.9.3.2.01.00	Receitas da Dívida Ativa de Contribuições Previdenciárias para o Regime Geral de Previdência Social				381.994.179	381.994.179
1.9.3.2.01.03	Receita da Dívida Ativa da Contribuição Previdenciária da Empresa sobre Segurado Assalariado	154	P		381.993.990	381.993.990
1.9.3.2.01.12	Receita da Dívida Ativa da Contribuição Previdenciária do Segurado Facultativo	154	P		189	189
1.9.3.2.02.00	Receita da Dívida Ativa da Contribuição para o Financiamento da Seguridade Social			18.757.778	75.031.113	93.788.891
1.9.3.2.02.01	Receita da Dívida Ativa da Contribuição para o Financiamento da Seguridade Social - Principal	100	P	18.757.778		18.757.778
		153	P		75.031.113	75.031.113
1.9.3.2.04.00	Receita da Dívida Ativa da CMF			2.115.814	3.627.110	5.742.924
1.9.3.2.04.01	Receita da Dívida Ativa da	100	P	906.777		906.777

Quadro 14 - Receita dos Orçamentos Fiscal e da Seguridade Social por Natureza, Fontes de Recursos e Esfera

R\$ 1,00

LDO-2005, Anexo II, Inciso XVI

Recursos de Todas as Fontes

Código	Especificação	Fonte	RP	Fiscal	Seg. Social	Total
	Contribuição sobre Movimentação Financeira - Principal	155	P		3.627.110	3.627.110
		179	P	1.209.037		1.209.037
1.9.3.2.05.00	Receita da Dívida Ativa do PISIPASEP.			6.236.551	24.946.205	31.182.756
1.9.3.2.05.01	Receita da Dívida Ativa das Contribuições para o PISIPASEP	100	P	6.236.551		6.236.551
		140	P		24.946.205	24.946.205
1.9.3.2.06.00	Receita da Dívida Ativa da Contribuição Social do Lucro das Pessoas Jurídicas.			10.717.316	42.869.265	53.586.581
1.9.3.2.06.01	Receita da Dívida Ativa da Contribuição Social sobre o Lucro das Pessoas Jurídicas - Principal	100	P	10.717.316		10.717.316
		151	P		42.869.265	42.869.265
1.9.3.2.08.00	Receita da Dívida Ativa das Multas do Código Eleitoral e Leis Conexas.	150	P	1.213.604		1.213.604
1.9.3.2.09.00	Receita da Dívida Ativa da Cota Parte do Adicional ao Frete para a Renovação da Marinha Mercante.	100	P	24.339		24.339
		135	P	97.356		97.356
1.9.3.2.16.00	Receita da Dívida Ativa de Outras Contribuições.	100	P	1.428.162		1.428.162
1.9.3.2.17.00	Receita da Dívida Ativa das Multas por Infração à Legislação Trabalhista	100	P	60.647.614		60.647.614
1.9.3.2.99.00	Receita da Dívida Ativa Não Tributária de Outras Receitas.	100	P	26.526.664		26.526.664
		250	P	5.251.813		5.251.813
1.9.9.0.00.00	Receitas Diversas			1.737.561.139	849.172.867	2.586.734.006
1.9.9.0.02.00	Receita de Ônus de Sucumbência de Ações Judiciais	250	P	156.199.879		156.199.879
		157	P	1.769.990	1.119	1.771.109
1.9.9.0.02.01	Receita de Honorários de Advogados			133.954.224		133.954.224
1.9.9.0.02.02	Receita de Ônus de Sucumbência	157	P	22.245.655		22.245.655
1.9.9.0.03.00	Receita Decorrente de Alienação de Bens Apreendidos			29.918.203	18.118.802	48.037.005
1.9.9.0.03.01	Receita de Leilões de Mercadorias Apreendidas	139	P	27.178.203	18.118.802	45.297.005
1.9.9.0.03.02	Receita de Alienação de Bens Apreendidos	150	P	2.740.000		2.740.000
1.9.9.0.04.00	Produto de Depósitos Abandonados (dinheiro e/ou objetos de valor)	150	P	757.000		757.000
		250	P	2.379		2.379
1.9.9.0.06.00	Receita Decorrente da não Aplicação de Incentivos Fiscais pela Indústria Cinematográfica	250	P	667.716		667.716
1.9.9.0.07.00	Receita dos Direitos "antidumping" e dos Direitos Compensatórios	172	P	44.427.028		44.427.028
1.9.9.0.16.00	Receita de Participação do Seguro - Dpvt - Sistema Nacional de Trânsito	150	P	110.047.118	794.867.068	904.914.186
1.9.9.0.18.00	Reserva Global de Reversão	150	P	35.765.441		35.765.441
1.9.9.0.19.00	Recolhimento do Beneficiário ao Fundo de Saúde Militar	250	P	433.862.596		433.862.596
1.9.9.0.99.00	Outras Receitas	100	P	664.939.155		664.939.155
		150	P	135.278.853	36.114.697	171.393.550
		250	P	123.925.781	71.181	123.996.962
2.0.0.0.00.00	Receitas de Capital			1.091.188.491.619	471.297.084	1.691.659.788.703
2.1.0.0.00.00	Operações de Crédito			1.035.642.092.675	461.024.752	1.036.103.117.427
2.1.1.0.00.00	Operações de Crédito Internas			957.656.202.102	743.562	957.656.945.664
2.1.1.1.00.00	Títulos de Responsabilidade do Tesouro Nacional			957.656.202.102		957.656.202.102
2.1.1.1.01.00	Títulos de Responsabilidade do Tesouro Nacional - Refinanciamento da Dívida Pública Federal	143	F	885.769.285.384		885.769.285.384
2.1.1.1.02.00	Títulos da Dívida Agrária - Tda	164	F	567.000.000		567.000.000
2.1.1.1.03.00	Títulos de Responsabilidade do Tesouro Nacional - Outras Aplicações	144	F	71.319.916.718		71.319.916.718
2.1.1.4.00.00	Operações de Crédito Internas - Contratuais	246	F		610.967	610.967
2.1.1.9.00.00	Outras Operações de Crédito Internas	247	F		132.595	132.595
2.1.2.0.00.00	Operações de Crédito Externas			77.985.890.573	460.281.190	78.446.171.763
2.1.2.2.00.00	Títulos de Responsabilidade do Tesouro Nacional			72.220.890.154		72.220.890.154
2.1.2.2.01.00	Títulos de Responsabilidade do	143	F	49.554.799.912		49.554.799.912

Quadro 14 - Receita dos Orçamentos Fiscal e da Seguridade Social por Natureza, Fontes de Recursos e Esfera

R\$ 1,00

LDO 2005, Anexo II, Início XVI

Recursos de Todas as Fontes

Código	Especificação	Fonte	RP	Fiscal	Seg. Social	Total
2.1 2.2 02 00	Tesouro Nacional - Refinanciamento da Dívida Pública Federal	144	F	22.666.090.242		22.666.090.242
2.1 2.3 00.00	Títulos de Responsabilidade do Tesouro Nacional - Outras Aplicações					
2.1 2.3 00.00	Operações de Crédito Externas - Contratuais	148	F	5.483.004.582	454.381.190	5.937.385.772
2.1 2.3 00.00	Outras Operações de Crédito Externas	149	F	281.995.837		281.995.837
2.2 0.0 00.00		249	F		5.900.000	5.900.000
2.2 0.0 00.00	Alienação de Bens			4.641.323.479	10.272.332	4.651.595.811
2.2 1.0 00.00	Alienação de Bens Móveis			4.245.462.931	5.037.316	4.250.500.247
2.2 1.1 00.00	Alienação de Títulos Mobiliários	100	P	3.365		3.365
		171	F	1.426.903.673		1.426.903.673
		187	F	637.537.197		637.537.197
2.2 1.2 00.00	Alienação de Estoques			2.169.978.928		2.169.978.928
2.2 1.2 01.00	Alienação de Estoques Reguladores Vinculados a Política de Garantia de Preços Mínimos-pgpm	160	F	718.229.999		718.229.999
2.2 1.2 02 00	Alienação de Estoques Estratégicos Vinculados a Política de Garantia de Preços Mínimos-pgpm	150	P	134.400.000		134.400.000
		160	F	1.199.999.999		1.199.999.999
2.2 1.2 03 00	Alienação de Estoques Destinados a Programas Sociais e Institucionais	250	P	57.120.768		57.120.768
2.2 1.2 04.00	Alienação de Estoques Destinados à Vendas em Balção	160	F	59.999.999		59.999.999
2.2 1.2 05 00	Alienação de Estoques por Atacado	250	P	228.163		228.163
2.2 1.4 00.00	Alienação de Animais Reprodutores e Matrizes	250	P	21.677		21.677
2.2 1.9 00.00	Alienação de Outros Bens Móveis	100	P	574.451		574.451
		150	P	137.291	4.562.410	4.699.701
		250	P	10.306.349	474.906	10.781.255
2.2 2.0 00.00	Alienação de Bens Imóveis			395.860.548	5.235.016	401.095.564
2.2 2.1 00.00	Alienação de Imóveis Rurais para Colonização e Reforma Agrária	250	P	2.700.285		2.700.285
2.2 2.2 00.00	Produto de Alienações de Bens Imóveis de Domínio da União	250	P	2.169.212		2.169.212
2.2 2.5 00.00	Alienação de Imóveis Urbanos	150	P		5.235.016	5.235.016
		250	P	10.571.832		10.571.832
2.2 2.9 00.00	Alienação de Outros Bens Imóveis	100	P	270.000.000		270.000.000
		162	P	21.620.880		21.620.880
		250	P	88.798.339		88.798.339
2.3 0.0 00.00	Amortização de Empréstimos			27.675.693.411		27.675.693.411
2.3 0.0 10.00	Amortização de Empréstimos - Beal/bib	171	F	23.694.275		23.694.275
2.3 0.0 30 00	Amortização de Empréstimos - Estados e Municípios	159	F	4.703.623.423		4.703.623.423
		160	F	1.533.378.249		1.533.378.249
		173	F	3.136.857.562		3.136.857.562
2.3 0.0 40 00	Amortização de Empréstimos - Refinanciamento de Dívidas de Médio e Longo Prazos	171	F	1.726.713.079		1.726.713.079
2.3 0.0 50 00	Amortização de Empréstimos - Pooc	159	F	61.511.000		61.511.000
		160	F	1.505.868.958		1.505.868.958
2.3 0.0 60 00	Amortização de Empréstimos - Refinanciamento de Dívidas do Clube de Paris	189	F	556.791.014		556.791.014
2.3 0.0 70 00	Outras Amortizações de Empréstimos			998.785.976		998.785.976
2.3 0.0 70 02	Amortização de Empréstimos - em Contrato	159	F	36.845.454		36.845.454
		180	F	961.856.673		961.856.673
		280	F	83.849		83.849
2.3 0.0 80 00	Amortização de Financiamentos			680.399.227		680.399.227
2.3 0.0 80 01	Amortização de Financiamentos de Bens	180	F	168.410.901		168.410.901
		280	F	1.354.799		1.354.799
2.3 0.0 80 02	Amortização de Financiamentos de Projetos	180	F	204.154		204.154
		280	F	10.429.373		10.429.373
2.3 0.0 80 04	Amortização de Financiamentos à Estocagem de Alcool Etílico	160	F	500.000.000		500.000.000
	Combustível					
2.3 0.0 90 00	Amortização de Empréstimos Diversos	159	F	12.313.773.836		12.313.773.836
		160	F	50.782.009		50.782.009
		180	F	40.079		40.079
		280	F	383.474.724		383.474.724

Quadro 14 - Receita dos Orçamentos Fiscal e da Seguridade Social por Natureza, Fontes de Recursos e Esfera

R\$ 1,00

LDO-2005, Anexo II, Inciso XVI

Recursos de Todas as Fontes

Código	Especificação	Fonte	RP	Fiscal	Seg. Social	Total
2.4.0.0.00.00	Transferências de Capital			69.448.113		69.448.113
2.4.4.0.00.00	Transferências do Exterior	195	P	440.000		440.000
2.4.7.0.00.00	Transferências de Convênios			69.008.113		69.008.113
2.4.7.1.00.00	Transferências de Convênios da União e de Suas Entidades	181	P	14.890.076		14.890.076
		281	P	38.784.055		38.784.055
2.4.7.2.00.00	Transferências de Convênios dos Estados e do Distrito Federal e de Suas Entidades	181	P	8.591.613		8.591.613
		281	P	1.883.658		1.883.658
2.4.7.3.00.00	Transferências de Convênios dos Municípios e de suas Entidades	181	P	4.214.600		4.214.600
2.4.7.4.00.00	Transferências de Convênios de Instituições Privadas	181	P	603.711		603.711
		281	P	40.400		40.400
2.5.0.0.00.00	Outras Receitas de Capital			23.159.933.941		23.159.933.941
2.5.3.0.00.00	Resultado do Banco Central do Brasil	152	F	3.202.000.000		3.202.000.000
2.5.4.0.00.00	Remuneração das Disponibilidades do Tesouro Nacional	188	F	19.955.352.030		19.955.352.030
2.5.9.0.00.00	Outras Receitas	100	P	2.169.652		2.169.652
		250	P	412.259		412.259
Total das Receitas Primárias(P)				228.185.575.404	235.463.154.251	463.648.729.655
Total das Receitas Financeiras(F)				1.107.627.685.790	9.481.053.057	1.117.108.738.847
Total Geral				1.335.813.261.194	244.944.207.308	1.580.757.468.502

9 - FONTES DE FINANCIAMENTO DAS
DESPESAS DO ORÇAMENTO DA SEGURIDADE
SOCIAL

Fontes de Financiamento das Despesas do Orçamento
da Seguridade Social

Quadro 15 - Fontes de Financiamento das Despesas do Orçamento da Seguridade Social

R\$ 1,00

LDO-2005, Anexo II, Inciso XVII

Código	Especificação	Fonte	RP	Valor
Receitas Vinculadas (A)				233.899.230.541
1.1.2.1.17.00	Taxa de Fiscalização de Vigilância Sanitária	174	P	158.293.824
1.1.2.1.20.01	Taxa por Plano de Assistência à Saúde	174	P	42.978.977
1.1.2.1.20.02	Taxa por Registro de Produto	174	P	1.693.760
1.1.2.1.20.04	Taxa de Registro de Operadora	174	P	125.663
1.1.2.1.20.06	Taxa por Pedido de Reajuste de Contraprestação Pecuniária	174	P	499.798
1.2.1.0.01.01	Receita do Principal da Contribuição para o Financiamento da Seguridade Social	153	P	66.109.378.559
1.2.1.0.01.02	Receita do Programa de Recuperação Fiscal e do Parcelamento Especial - COFINS	153	P	1.749.733.322
1.2.1.0.04.00	Cota-parte da Contribuição Sindical	176	P	148.995.459
1.2.1.0.13.01	Receita do Principal da Contribuição sobre Movimentação Financeira	155	P	17.776.558.774
1.2.1.0.13.02	Receita do Programa de Recuperação Fiscal e do Parcelamento Especial - Contribuição Movimentação Financeira	155	P	1.060.026
1.2.1.0.15.00	Contribuição para o Custeio de Pensões Militares	123	P	854.093.994
1.2.1.0.18.01	Contribuição sobre a Receita da Loteria Federal	118	P	8.560.780
1.2.1.0.18.04	Contribuição sobre a Receita de Loterias de Números	118	P	51.388.910
1.2.1.0.29.01	Contribuição Patronal para o plano de Seguridade Social do Servidor Público - Ativo	169	P	6.227.238.547
1.2.1.0.29.07	Contribuição do Servidor para o plano de Seguridade Social do Servidor Público - Ativo	156	P	3.113.619.274
1.2.1.0.29.09	Contribuição do Servidor para o Plano de Seguridade Social do Servidor Público - Inativo	156	P	1.111.934.284
1.2.1.0.30.01	Contribuição Previdenciária do Segurado Obrigatório - Contribuinte Individual	154	P	2.513.341.634
1.2.1.0.30.02	Contribuição Previdenciária do Segurado Assalariado	154	P	18.354.294.523
1.2.1.0.30.03	Contribuição Previdenciária da Empresa sobre Segurado Assalariado	154	P	41.861.153.621
1.2.1.0.30.04	Contribuição Previdenciária da Empresa Optante pelo SIMPLES	154	P	4.380.850.160
1.2.1.0.30.05	Contribuição Previdenciária sobre Espetáculo Desportivo	154	P	26.539.876
1.2.1.0.30.06	Contribuição Previdenciária sobre a Produção Rural	154	P	2.181.471.518
1.2.1.0.30.07	Contribuição Previdenciária em Regime de Parcelamento de Débitos	154	P	4.541.978.178
1.2.1.0.30.08	Contribuição Previdenciária para o Seguro de Acidente do Trabalho	154	P	5.804.355.877
1.2.1.0.30.09	Contribuição Previdenciária sobre Reclamatória Trabalhista	154	P	1.097.506.634
1.2.1.0.30.10	Contribuição Previdenciária em Regime de Parcelamento de Débitos dos Municípios	154	P	6.102.651.429
1.2.1.0.30.12	Contribuição Previdenciária do Segurado Facultativo	154	P	535.362.403
1.2.1.0.30.13	Contribuição Previdenciária do Segurado Especial	154	P	4.486.976
1.2.1.0.30.14	Contribuição Previdenciária do Segurado Obrigatório - Empregado Doméstico	154	P	1.219.685.350
1.2.1.0.30.15	Contribuição Previdenciária dos Órgãos do Poder Público	154	P	3.651.438.635
1.2.1.0.30.16	Contribuição Previdenciária das Entidades Filantrópicas	154	P	1.083.621.742
1.2.1.0.30.17	Contribuição Previdenciária - Retenção sobre Nota Fiscal - Subrogação	154	P	4.293.507.769
1.2.1.0.30.18	Arrecadação FIES - Certificados Financeiros do Tesouro Nacional	154	P	894.285.919
1.2.1.0.30.19	Arrecadação FNS - Certificados Financeiros do Tesouro Nacional	154	P	17.772.698
1.2.1.0.30.21	Contribuição Previdenciária na Forma de Depósito Judicial, Recursal e Custas Judiciais	154	P	1.310.963.203
1.2.1.0.30.99	Outras Contribuições Previdenciárias	154	P	6.586.054.345
1.2.1.0.37.01	Receitas dos Principais Contribuições Programas de Integração Social e Formação Patrimônio Servidor Público	140	P	9.864.101.240
1.2.1.0.37.02	Receita do Programa de Recuperação Fiscal e do Parcelamento Especial - PIS/PASEP	140	P	431.896.249
1.2.1.0.38.01	Receita do Principal da Contribuição Social sobre o Lucro das Pessoas Jurídicas	151	P	16.205.456.586
1.2.1.0.38.02	Receita do Programa de Recuperação Fiscal e do Parcelamento Especial - CSLL Pessoas Jurídicas	151	P	200.652.394
1.2.1.0.47.00	Contribuição Relativa à Despedida de Empregado sem Justa Causa	184	P	822.436.800
1.2.1.0.48.00	Contribuição sobre a Remuneração Devida ao Trabalhador	184	P	907.402.400
1.7.7.0.02.00	Provenientes de Pessoas Jurídicas	194	P	4.098.600
1.7.7.0.03.00	Provenientes de Pessoas Físicas	194	P	415.500
1.7.7.0.04.00	Provenientes de Depósitos não Identificados	194	P	6.153.708
1.9.1.1.36.00	Multas e Juros de Mora da Taxa de Saúde Suplementar	174	P	50.465
1.9.1.2.01.01	Receita de Multa e Juros de Mora da Contribuição para o Financiamento da Seguridade Social	153	P	188.771.311
1.9.1.2.07.01	Receita de Multa e Juros de Mora da Contribuição sobre Movimentação Financeira	155	P	32.019.207
1.9.1.2.30.01	Multas e Juros de Mora da Contribuição Previdenciária do Segurado Obrigatório - Contribuinte Individual	154	P	110.279.109
1.9.1.2.30.02	Multas e Juros de Mora da Contribuição Previdenciária do Segurado Assalariado	154	P	540.207.203
1.9.1.2.30.05	Multas e Juros de Mora da Contribuição Previdenciária sobre Espetáculo Desportivo	154	P	154.948

Quadro 15 - Fontes de Financiamento das Despesas do Orçamento da Seguridade Social

R\$ 1,00

LDO-2005, Anexo II, Inciso XVII

Código	Especificação	Fonte	RP	Valor
1.9.1.2.30.08	Multas e Juros de Mora da Contribuição Previdenciária sobre a Produção Rural	154	P	14.496.564
1.9.1.2.30.09	Multas e Juros de Mora da Contribuição Previdenciária sobre Reclamatória Trabalhista	154	P	31.056.541
1.9.1.2.30.12	Multas e Juros de Mora da Contribuição Previdenciária do Segurado Facultativo	154	P	3.749.374
1.9.1.2.30.13	Multas e Juros de Mora da Contribuição Previdenciária do Segurado Especial	154	P	176.082
1.9.1.2.30.14	Multas e Juros de Mora da Contribuição Previdenciária do Segurado Obrigatório - Empregado Doméstico	154	P	34.069.131
1.9.1.2.30.15	Multas e Juros de Mora da Contribuição Previdenciária dos Órgãos do Poder Público	154	P	31.157.926
1.9.1.2.30.16	Multas e Juros de Mora da Contribuição Previdenciária das Entidades Filantrópicas	154	P	18.224.048
1.9.1.2.30.17	Multas e Juros de Mora da Contribuição Previdenciária - Retenção sobre Nota Fiscal - Subrogação	154	P	60.632.350
1.9.1.2.31.01	Receita de Multa e Juros de Mora Contribuições Programa Integração Social	140	P	7.834.935
	Formação Patrimônio Servidor Público			
1.9.1.2.32.01	Receita Multa e Juros de Mora da Contribuição Social sobre o Lucro das Pessoas Jurídicas	151	P	3.175.521
1.9.1.4.03.01	Multa e Juros de Mora da Dívida Ativa da Contribuição sobre Movimentação Financeira	155	P	5.574.450
1.9.1.9.10.00	Multas Previstas na Legislação Sanitária	174	P	2.928.975
1.9.1.9.14.00	Multas por Infração a Legislação Trabalhista	174	P	240.686
1.9.1.9.16.00	Multas Previstas na Legislação do Seguro-Desemprego e Abono Salarial	174	P	7.661.374
1.9.1.9.46.00	Multas e Juros de Mora da Receita Decorrente de Bens Apreendidos	139	P	5.778
1.9.1.9.50.00	Multas por Auto de Infração	174	P	87.971
1.9.3.2.01.03	Receita da Dívida Ativa da Contribuição Previdenciária da Empresa sobre Segurado Assalariado	154	P	381.993.990
1.9.3.2.01.12	Receita da Dívida Ativa da Contribuição Previdenciária do Segurado Facultativo	154	P	189
1.9.3.2.02.01	Receita da Dívida Ativa da Contribuição para o Financiamento da Seguridade Social - Principal	153	P	75.031.113
1.9.3.2.04.01	Receita da Dívida Ativa da Contribuição sobre Movimentação Financeira - Principal	155	P	3.627.110
1.9.3.2.05.01	Receita da Dívida Ativa das Contribuições para o PIS/PASEP	140	P	24.946.205
1.9.3.2.06.01	Receita da Dívida Ativa da Contribuição Social sobre o Lucro das Pessoas Jurídicas - Principal	151	P	42.869.265
1.9.9.0.03.01	Receita de Leilões de Mercadorias Apreendidas	139	P	18.118.802
Démas Receitas (B)				11.044.976.767
	Ministério da Educação			25.536.186
	Hospital de Clínicas de Porto Alegre			25.536.186
1.3.1.1.00.00	Aluguéis	250	P	2.534.828
1.3.3.0.11.00	Receita de Outorga de Direitos de Uso de Outros Bens Públicos	250	P	4.987
1.6.0.0.05.01	Serviços Hospitalares	250	P	15.516.448
1.6.0.0.13.00	Serviços Administrativos	250	P	367.290
1.6.0.0.21.00	Serviços de Hospedagem e Alimentação	250	P	241.986
1.7.6.2.00.00	Transferências de Convênios dos Estados e do Distrito Federal e suas Entidades	281	P	146.246
1.9.1.8.00.00	Multas e Juros de Mora de Outras Receitas	250	P	61.662
1.9.1.9.18.00	Multas de Aluguéis	250	P	12.666
1.9.1.9.99.00	Outras Multas	250	P	41
1.9.2.1.09.00	Outras Indenizações	250	P	6.470
2.1.1.4.00.00	Operações de Crédito Internas - Contratuais	246	F	610.967
2.1.1.9.00.00	Outras Operações de Crédito Internas	247	F	132.595
2.1.2.9.00.00	Outras Operações de Crédito Externas	249	F	5.900.000
	Ministério da Previdência Social			981.608.870
	Ministério da Previdência Social			57.880.338
2.1.2.3.00.00	Operações de Crédito Externas - Contratuais	148	F	57.880.338
	Instituto Nacional do Seguro Social			184.120.046
1.6.0.0.13.00	Serviços Administrativos	250	P	182.222.194
2.1.2.3.00.00	Operações de Crédito Externas - Contratuais	148	F	1.897.852
	Fundo do Regime Geral da Previdência Social			739.608.486
1.3.1.1.00.00	Aluguéis	150	P	3.776.341
1.3.1.5.00.00	Taxa de Ocupação de Imóveis	150	P	614.889
1.3.2.2.00.00	Dividendos	150	P	1.015.758
1.3.2.5.00.00	Remuneração de Depósitos Bancários	180	F	623.488.351
1.3.2.7.00.00	Remuneração de Saldos de Recursos Não Desembolsados	180	F	58.953.283
1.9.1.9.18.00	Multas de Aluguéis	150	P	21.710

Quadro 15 - Fontes de Financiamento das Despesas do Orçamento da Seguridade Social

R\$ 1,00

LDO 2005, Anexo II, Inscricao XVII

Código	Especificação	Fonte	RP	Valor
1.9.1.9.25.00	Multas de Taxas de Ocupação	150	P	491
1.9.1.9.27.00	Multas e Juros Previstos em Contratos	150	P	5.825.540
1.9.9.0.99.00	Outras Receitas	150	P	36.114.697
2.2.1.9.00.00	Alienação de Outros Bens Móveis	150	P	4.562.410
2.2.2.5.00.00	Alienação de Imóveis Urbanos	150	P	5.235.016
	Ministério da Saúde			1.576.443.702
	Fundação Oswaldo Cruz			328.604.246
1.3.1.2.00.00	Arrendamentos	250	P	99.218
1.4.2.0.00.00	Receita da Produção Animal e Derivados	250	P	43.174
1.5.2.0.20.00	Receita da Indústria Química	250	P	146.950
1.5.2.0.21.00	Receita da Indústria de Produtos Farmacêuticos e Veterinários	250	P	4.136.755
1.6.0.0.01.02	Serviços de Comercialização de Livros, Periódicos, Material Escolar e de Publicidade	250	P	100.769
1.6.0.0.05.01	Serviços Hospitalares	250	P	1.627
1.6.0.0.11.05	Informação Tecnológica	250	P	2.220
1.6.0.0.13.00	Serviços Administrativos	250	P	53.408
1.6.0.0.14.00	Serviços de Inspeção e Fiscalização	250	P	75.989
1.6.0.0.20.00	Serviços de Consultoria, Assistência Técnica e Análise de Projetos	250	P	57.413
1.6.0.0.22.00	Serviços de Estudos e Pesquisas	250	P	452.608
1.6.0.0.23.03	Serviços de Registro de Transferência de Tecnologia	250	P	1.355
1.6.0.0.25.00	Serviços de Informações Científicas e Tecnológicas	250	P	875
1.6.0.0.99.00	Outros Serviços	250	P	214
1.9.2.2.06.00	Ressarcimento do Custo de Disponibilização de Medicamentos	250	P	323.360.000
1.9.9.0.99.00	Outras Receitas	250	P	71.181
2.2.1.9.00.00	Alienação de Outros Bens Móveis	250	P	490
	Hospital Cristo Redentor S.A.			597.468
1.3.1.1.00.00	Aluguéis	250	P	19.452
1.3.2.5.00.00	Remuneração de Depósitos Bancários	280	F	39.590
1.6.0.0.01.01	Serviços de Comercialização de Medicamentos	250	P	44.994
1.6.0.0.05.01	Serviços Hospitalares	250	P	362.862
1.6.0.0.16.00	Serviços Educacionais	250	P	42.783
1.6.0.0.21.00	Serviços de Hospedagem e Alimentação	250	P	13.872
1.6.0.0.22.00	Serviços de Estudos e Pesquisas	250	P	324
1.9.2.2.02.00	Restituição de Benefícios Não Desembolsados	250	P	73.591
	Hospital Fêmina S.A.			225.627
1.3.1.1.00.00	Aluguéis	250	P	6.110
1.3.2.5.00.00	Remuneração de Depósitos Bancários	280	F	3.672
1.6.0.0.05.01	Serviços Hospitalares	250	P	164.414
1.6.0.0.16.00	Serviços Educacionais	250	P	2.685
1.6.0.0.21.00	Serviços de Hospedagem e Alimentação	250	P	12.630
1.9.2.2.02.00	Restituição de Benefícios Não Desembolsados	250	P	36.116
	Hospital Nossa Senhora da Conceição S.A.			2.904.784
1.3.1.1.00.00	Aluguéis	250	P	52.750
1.3.2.5.00.00	Remuneração de Depósitos Bancários	280	F	337.290
1.6.0.0.01.01	Serviços de Comercialização de Medicamentos	250	P	38.181
1.6.0.0.05.01	Serviços Hospitalares	250	P	471.064
1.6.0.0.13.00	Serviços Administrativos	250	P	1.659.959
1.6.0.0.16.00	Serviços Educacionais	250	P	53.400
1.6.0.0.21.00	Serviços de Hospedagem e Alimentação	250	P	14.529
1.6.0.0.22.00	Serviços de Estudos e Pesquisas	250	P	1.297
1.9.1.9.27.00	Multas e Juros Previstos em Contratos	250	P	75
1.9.2.2.02.00	Restituição de Benefícios Não Desembolsados	250	P	236.398
2.2.1.9.00.00	Alienação de Outros Bens Móveis	250	P	39.841
	Fundação Nacional de Saúde			30.416.037
1.3.1.2.00.00	Arrendamentos	250	P	3.002
1.3.1.5.00.00	Taxa de Ocupação de Imóveis	250	P	20.435
1.6.0.0.13.00	Serviços Administrativos	250	P	12.295
1.9.1.9.27.00	Multas e Juros Previstos em Contratos	250	P	224.979
1.9.2.1.06.00	Indenizações por Danos Causados ao Patrimônio Público	250	P	63.595
1.9.2.2.99.00	Outras Restituições	250	P	79.656

Quadro 15 - Fontes de Financiamento das Despesas do Orçamento da Seguridade Social

R\$ 1,00

LDO-2005, Anexo II, Inciso XVII

Código	Especificação	Fonte	RP	Valor
2.1.2.3.00.00	Operações de Crédito Externas - Contratuais	148	F	29.577.500
2.2.1.9.00.00	Alienação de Outros Bens Móveis	250	P	434.575
	Agência Nacional de Vigilância Sanitária			12.092.087
1.3.2.5.00.00	Remuneração de Depósitos Bancários	280	F	8.285.490
1.9.1.9.27.00	Multas e Juros Previstos em Contratos	250	P	1.678
1.9.2.2.01.00	Restituições de Convênios	150	P	3.782.052
1.9.2.2.99.00	Outras Restituições	250	P	22.867
	Agência Nacional de Saúde Suplementar			8.814.271
1.3.2.5.00.00	Remuneração de Depósitos Bancários	280	F	5.772.376
1.9.2.2.05.00	Ressarcimento por Operadoras de Seguros Privados de Assistência a Saúde	250	P	2.273.430
1.9.2.2.99.00	Outras Restituições	250	P	767.346
1.9.9.0.02.00	Receita de Ônus de Sucumbência de Ações Judiciais	250	P	1.119
	Fundo Nacional de Saúde			1.192.789.182
1.7.4.0.00.00	Transferências do Exterior	195	P	2.370.000
1.9.1.9.27.00	Multas e Juros Previstos em Contratos	150	P	2.830.102
1.9.2.2.01.00	Restituições de Convênios	150	P	30.492.128
1.9.2.2.05.00	Ressarcimento por Operadoras de Seguros Privados de Assistência a Saúde	150	P	5.572.439
1.9.2.2.99.00	Outras Restituições	150	P	5.831.945
1.9.9.0.16.00	Receita de Participação do Seguro - Dpvt - Sistema Nacional de Transito	150	P	794.867.068
2.1.2.3.00.00	Operações de Crédito Externas - Contratuais	148	F	350.825.500
	Ministério do Trabalho e Emprego			8.432.381.415
	Fundo de Amparo ao Trabalhador			8.432.381.415
1.3.2.6.00.00	Remuneração de Depósitos Especiais	180	F	5.531.035.241
1.3.2.7.00.00	Remuneração de Saldos de Recursos Não Desembolsados	180	F	23.449.640
1.6.0.0.02.06	Remuneração Sobre Repasse para Programas de Desenvolvimento Econômico	180	F	2.768.663.372
1.9.2.2.01.00	Restituições de Convênios	150	P	40.928.972
1.9.2.2.02.00	Restituição de Benefícios Não Desembolsados	150	P	68.278.033
1.9.2.2.99.00	Outras Restituições	150	P	26.157
	Ministério da Defesa			13.990.987
	Fundo de Administração do Hospital das Forças Armadas			13.990.987
1.3.1.5.00.00	Taxa de Ocupação de Imóveis	150	P	997.990
1.6.0.0.05.01	Serviços Hospitalares	150	P	11.882.173
1.6.0.0.13.00	Serviços Administrativos	150	P	1.110.824
	Ministério do Desenvolvimento Social e Combate à Fome			15.015.607
	Ministério do Desenvolvimento Social e Combate à Fome			14.966.000
1.7.4.0.00.00	Transferências do Exterior	195	P	766.000
2.1.2.3.00.00	Operações de Crédito Externas - Contratuais	148	F	14.200.000
	Fundo Nacional de Assistência Social			49.607
1.3.1.1.00.00	Aluguéis	150	P	49.607
SUBTOTAL (C) = (A + B)				244.944.207.308
Transferências de Recursos do Orçamento Fiscal (D)				15.376.611.867
	- Recursos Ordinários	100		7.829.073.037
	- Contribuição de Intervenção no Domínio Econômico - Combustíveis	111		10.596.417
	- Recursos Destinados a Manutenção e Desenvolvimento do Ensino	112		50.000.000
	- Contribuições sobre Concursos de Prognósticos	118		446.369.733
	- Recursos de Concessões e Permissões	129		374.310
	- Juros de Mora da Receita Administrada Pela SRF/MF	132		13.236.000
	- Compensações Financeiras pela Exploração de Recursos Minerais	141		479.340
	- Recursos Próprios Não-Financeiros	150		2.872.100
	- Taxas pelo Exercício do Poder de Polícia	174		87.511.316
	- Outras Contribuições Sociais	176		1.848.623
	- Fundo de Combate e Erradicação da Pobreza	179		5.938.674.957
	- Recursos Próprios Financeiros	180		20.000
	- Doações de Pessoas ou Instituições Privadas Nacionais	196		41.000.000
	- Recursos Próprios Não-Financeiros	250		911.954.776
	- Recursos Próprios Financeiros	280		9.383.858
	- Desvinculação de Recursos de Compensações Financeiras Pela Exploração de Petróleo ou Gás Natural	985		33.217.400

Quadro 15 - Fontes de Financiamento das Despesas do Orçamento da Seguridade Social

R\$ 1,00

LDO-2005, Anexo II, inciso XVII

Código	Especificação	Fonte	RP	Valor
TOTAL (E) = (C + D)				26.132.819,975

10 - AÇÕES DA SEGURIDADE SOCIAL

Ações da Seguridade Social, respectivos Programas e
Órgão Orçamentário

Quadro 16 - Ações da Seguridade Social, respectivos Programas e Órgão Orçamentário

R\$ 1,00

LDO-2005, Anexo II, Inciso XVIII

Recursos de Todas as Fontes

Ação	Programa	Órgão	Valor
12GI Abastecimento de Água e Instalações Hidrosanitárias em Escolas Públicas Rurais - Água na Escola	1287 Saneamento Rural	36000 -M. da Saúde	10.000.000
4008 Acervo Bibliográfico destinado às Instituições Federais de Ensino Superior e Hospitais de Ensino	1073 Universidade do Século XXI	26000 -M. da Educação	390.000
11PE Adequação da Planta Industrial de Fármacos em Jacarepaguá	1293 Assistência Farmacêutica e Insumos Estratégicos	36000 -M. da Saúde	6.700.000
7672 Adequação da Planta Industrial de Imunobiológicos	1293 Assistência Farmacêutica e Insumos Estratégicos	36000 -M. da Saúde	5.750.000
7484 Adequação da Rede de Frio de Imunobiológicos	1186 Prevenção e Controle das Doenças Imunopreveníveis	36000 -M. da Saúde	6.000.000
5140 Adequação de Instalações Médicas, Hospitalares e Odontológicas da Marinha	0637 Serviço de Saúde das Forças Armadas	52000 -M. da Defesa	7.418.510
2000 Administração da Unidade	0750 Apoio Administrativo	33000 -M. da Previdência Social 36000 -M. da Saúde 55000 -M. do Des. Social e Comb à Fome	1.785.530.104 3.257.786.356 45.335.560
2300 Administração de Imóveis Não-Operacionais	0084 Arrecadação de Receitas Previdenciárias	33000 -M. da Previdência Social	3.454.000
2864 Alimentação de Pessoal	0637 Serviço de Saúde das Forças Armadas	52000 -M. da Defesa	1.341.034
0284 Amortização e Encargos de Financiamento da Dívida Contratual Externa	0906 Operações Especiais: Serviço da Dívida Externa (Juros e Amortizações)	26000 -M. da Educação 33000 -M. da Previdência Social 36000 -M. da Saúde	727.046 13.816.796 596.478.064
0283 Amortização e Encargos de Financiamento da Dívida Contratual Interna	0905 Operações Especiais: Serviço da Dívida Interna (Juros e Amortizações)	26000 -M. da Educação	2.526.203
6174 Análise Técnico-Laboratorial da Qualidade dos Produtos Ofertados à População	1289 Vigilância Sanitária de Produtos, Serviços e Ambientes	36000 -M. da Saúde	5.200.000
8619 Aperfeiçoamento, Implementação e Acompanhamento dos Processos de Planejamento e de Avaliação do Ministério da Saúde	0016 Gestão da Política de Saúde	36000 -M. da Saúde	3.708.100
0816 Apoio a Centros Colaboradores para a Atenção à Saúde das Pessoas em Situações de Violências e outras Causas Externas	1303 Atenção à Saúde da População em Situações de Urgências, Violências e outras Causas Externas	36000 -M. da Saúde	3.500.000
0742 Apoio a Comitês Estaduais de Combate à Exploração Sexual Infanto-Juvenil	0073 Combate ao Abuso e à Exploração Sexual de Crianças e Adolescentes	20000 -Presidência da República	22.580
09DA Apoio a Estudos e Pesquisas na Área da Pessoa com Deficiência	1086 Promoção e Defesa dos Direitos de Pessoas com Deficiência	20000 -Presidência da República	200.000
0897 Apoio a Estudos e Pesquisas na Área dos Direitos da Criança e do Adolescente	0153 Promoção e Defesa dos Direitos da Criança e do Adolescente	20000 -Presidência da República	296.482
0802 Apoio a Estudos e Pesquisas no Âmbito das Populações Indígenas	0150 Identidade Étnica e Patrimônio Cultural dos Povos Indígenas	36000 -M. da Saúde	1.071.000
0820 Apoio a Estudos e Pesquisas sobre Acidentes e Violências	1303 Atenção à Saúde da População em Situações de Urgências, Violências e outras Causas Externas	36000 -M. da Saúde	1.072.000
0806 Apoio a Estudos e Pesquisas sobre Alimentação e Nutrição, com Enfoque na Recuperação Nutricional e Alimentação Saudável	1215 Alimentação Saudável	36000 -M. da Saúde	3.900.000
0899 Apoio a Laboratórios Públicos de Produção de Imunobiológicos	1186 Prevenção e Controle das Doenças Imunopreveníveis	36000 -M. da Saúde	6.427.000

Quadro 16 - Ações da Seguridade Social, respectivos Programas e Órgão Orçamentário

R\$ 1,00

LDO-2005, Anexo II, Inciso XVIII

Recursos de Todas as Fontes

Ação	Programa	Órgão	Valor
0905 Apoio a Organizações de Jovens	0153 Promoção e Defesa dos Direitos da Criança e do Adolescente	20000 -Presidência da República	493.729
09EF Apoio a Pesquisas e Inovações Tecnológicas em Doenças dos Trópicos	1201 Ciência, Tecnologia e Inovação em Saúde	36000 -M. da Saúde	3.000.000
0830 Apoio a Pesquisas na Área de Atenção Especializada	1201 Ciência, Tecnologia e Inovação em Saúde	36000 -M. da Saúde	1.600.000
001X Apoio a Projeto de Melhoria das Condições Socioeconômicas das Famílias	1049 Acesso à Alimentação	55000 -M.do Des.Social e Comb à Fome	17.100.000
0904 Apoio a Projetos de Prevenção da Violência nas Escolas	0153 Promoção e Defesa dos Direitos da Criança e do Adolescente	20000 -Presidência da República	5.337.326
0746 Apoio a Projetos de Prevenção e Enfrentamento ao Abuso, Tráfico e Exploração Sexual de Crianças e Adolescentes	0073 Combate ao Abuso e à Exploração Sexual de Crianças e Adolescentes	20000 -Presidência da República	1.267.870
0736 Apoio a Serviços de Atendimento a Crianças e Adolescentes sob Medidas de Proteção	0153 Promoção e Defesa dos Direitos da Criança e do Adolescente	20000 -Presidência da República	9.150.000
0880 Apoio a Serviços de Atendimento de Adolescentes em Cumprimento de Medidas Socioeducativas e Egressos	0152 Atendimento Socioeducativo do Adolescente em Conflito com a Lei	20000 -Presidência da República	3.426.091
0730 Apoio a Serviços de Atendimento Jurídico-Social a Crianças e Adolescentes Ameaçados de Morte	0153 Promoção e Defesa dos Direitos da Criança e do Adolescente	20000 -Presidência da República	2.450.269
0826 Apoio a Serviços de Plantão Interinstitucional ou de Atendimento Inicial	0152 Atendimento Socioeducativo do Adolescente em Conflito com a Lei	20000 -Presidência da República	980.357
0758 Apoio a Serviços Integrados de Prevenção à Violência e Maus-Tratos contra Idosos	1282 Proteção Social ao Idoso	20000 -Presidência da República	519.121
0882 Apoio a Unidades de Defesa dos Direitos da Criança e do Adolescente	0153 Promoção e Defesa dos Direitos da Criança e do Adolescente	20000 -Presidência da República	14.785.552
0798 Apoio ao Controle de Qualidade da Água para Consumo Humano	0122 Saneamento Ambiental Urbano	36000 -M. da Saúde	30.000.000
0740 Apoio aos Fóruns de Erradicação do Trabalho Infantil	0068 Erradicação do Trabalho Infantil	20000 -Presidência da República	121.088
0846 Apoio aos Observatórios de Recursos Humanos em Saúde	1318 Gestão do Trabalho no Sistema Único de Saúde	36000 -M. da Saúde	2.000.000
0513 Apoio à Alimentação Escolar na Educação Básica	1061 Brasil Escolarizado	26000 -M. da Educação	1.139.999.999
0847 Apoio à Capacitação de Formuladores de Políticas em Áreas Técnicas Específicas dos Estados, Distrito Federal e Municípios	1311 Educação Permanente e Qualificação Profissional no Sistema Único de Saúde	36000 -M. da Saúde	13.900.000
0744 Apoio à Capacitação dos Participantes do Sistema de Garantia de Direitos no Combate ao Abuso, Violência e Exploração Sexual Infanto-Juvenil	0073 Combate ao Abuso e à Exploração Sexual de Crianças e Adolescentes	20000 -Presidência da República	173.640
0848 Apoio à Constituição de Pólos de Educação Permanente em Saúde	1311 Educação Permanente e Qualificação Profissional no Sistema Único de Saúde	36000 -M. da Saúde	4.000.000
0878 Apoio à Construção, Reforma e Ampliação de Unidades de Internação Restritiva e Provisória	0152 Atendimento Socioeducativo do Adolescente em Conflito com a Lei	20000 -Presidência da República	20.963.101
0818 Apoio à Estruturação de Serviços de Atenção às Urgências e Emergências por Violências e Causas Externas	1303 Atenção à Saúde da População em Situações de Urgências, Violências e outras Causas Externas	36000 -M. da Saúde	240.000.000
0804 Apoio à Estruturação dos Serviços de Assistência Farmacêutica na Rede Pública	1293 Assistência Farmacêutica e Insumos Estratégicos	36000 -M. da Saúde	12.100.000
0851 Apoio à Formação Permanente de	1311 Educação Permanente e	36000 -M. da Saúde	7.000.000

Quadro 16 - Ações da Seguridade Social, respectivos Programas e Órgão Orçamentário

R\$ 1,00

LDO-2005, Anexo II, Inciso XVIII

Recursos de Todas as Fontes

Ação	Programa	Órgão	Valor
Agentes para o Controle Social	Qualificação Profissional no Sistema Único de Saúde		
0800 Apoio à Gestão dos Sistemas de Saneamento Básico em Municípios de até 30.000 Habitantes	0122 Saneamento Ambiental Urbano	36000 -M. da Saúde	7.000.000
0810 Apoio à Gestão Descentralizada da Atenção Básica nos Municípios	1214 Atenção Básica em Saúde	36000 -M. da Saúde	10.712.000
0842 Apoio à Implantação da Rede de Centros Colaboradores para Atenção à Saúde de Populações Estratégicas e em Situações Especiais de Agravos	1312 Atenção à Saúde de Populações Estratégicas e em Situações Especiais de Agravos	36000 -M. da Saúde	250.000
0879 Apoio à Implantação de Conselhos de Direitos das Pessoas com Deficiência em Estados e Municípios	1086 Promoção e Defesa dos Direitos de Pessoas com Deficiência	20000 -Presidência da República	400.000
0732 Apoio à Implantação de Módulos do Sistema de Informações para a Infância e a Adolescência (Sipia)	0153 Promoção e Defesa dos Direitos da Criança e do Adolescente	20000 -Presidência da República	2.130.107
002M Apoio à Implantação, Ampliação ou Melhoria de Sistema Público de Abastecimento de Água em Municípios Integrantes de Regiões Metropolitanas e Regiões Integradas de Desenvolvimento Econômico (RIDE) para Prevenção e Controle de Doenças	0122 Saneamento Ambiental Urbano	36000 -M. da Saúde	40.000.000
002L Apoio à Implantação, Ampliação ou Melhoria de Sistema Público de Esgotamento Sanitário em Municípios Integrantes de Regiões Metropolitanas e Regiões Integradas de Desenvolvimento Econômico (RIDE) para Prevenção e Controle de Doenças	0122 Saneamento Ambiental Urbano	36000 -M. da Saúde	100.000.000
002N Apoio à Implantação, Ampliação, Melhoria do Sistema Público de Coleta, Tratamento e Destinação Final de Resíduos Sólidos para Prevenção e Controle de Agravos em Municípios com População acima de 250 mil Habitantes ou em Regiões Metropolitanas	8007 Resíduos Sólidos Urbanos	36000 -M. da Saúde	25.000.000
2619 Apoio à Implementação de Políticas na Área do Trabalho	0106 Gestão da Política de Trabalho, Emprego e Renda	38000 -M. do Trabalho e Emprego	64.867.656
0558 Apoio à Instalação de Bancos de Alimentos	1049 Acesso à Alimentação	55000 -M.do Des.Social e Comb à Fome	4.500.000
0002 Apoio à Instalação de Posto Avançado do Incor em Brasília	0551 Atuação Legislativa do Senado Federal	02000 -Senado Federal	8.000.000
	0553 Atuação Legislativa da Câmara dos Deputados	01000 -Câmara dos Deputados	8.000.000
0987 Apoio à Instalação de Restaurantes Populares Públicos e de Pequenas Unidades de Produção e Comercialização de Refeições	1011 Rede Solidária de Restaurantes Populares	55000 -M.do Des.Social e Comb à Fome	42.000.000
0849 Apoio à Mudança na Graduação e Pós-Graduação na Área da Saúde	1311 Educação Permanente e Qualificação Profissional no Sistema Único de Saúde	36000 -M. da Saúde	38.600.000
0989 Apoio à Produção de Alimentos para o Autoconsumo	1049 Acesso à Alimentação	55000 -M.do Des.Social e Comb à Fome	10.000.000
6488 Apoio às Escolas Técnicas de Saúde, Escolas de Saúde Pública, Centros Formadores e Centros Colaboradores	1311 Educação Permanente e Qualificação Profissional no Sistema Único de Saúde	36000 -M. da Saúde	15.000.000
001S Apoio Educacional a Crianças e Adolescentes em Situação de Discriminação e Vulnerabilidade Social	0073 Combate ao Abuso e à Exploração Sexual de Crianças e Adolescentes	26000 -M. da Educação	2.400.000
002K Apoio para o Desenvolvimento Institucional de Operadores Públicos	0122 Saneamento Ambiental Urbano	36000 -M. da Saúde	15.000.000

Quadro 16 - Ações da Seguridade Social, respectivos Programas e Órgão Orçamentário

R\$ 1,00

LDO-2005, Anexo II, Inaso XVIII

Recursos de Todas as Fontes

Ação	Programa	Órgão	Valor
de Saneamento Ambiental em Municípios com População Superior a 30.000 Habitantes			
2798 Aquisição de Alimentos Provenientes da Agricultura Familiar	0352 Abastecimento Agroalimentar	55000 -M.do Des.Social e Comb à Fome	181.300.000
4705 Assistência Financeira para Aquisição e Distribuição de Medicamentos Excepcionais	1293 Assistência Farmacêutica e Insumos Estratégicos	36000 -M. da Saúde	961.000.000
4086 Assistência Hospitalar e Ambulatorial à População	1073 Universidade do Século XXI	26000 -M. da Educação	276.651.071
2267 Assistência Médica do Serviço Exterior	0750 Apoio Administrativo	35000 -M. das Relações Exteriores	59.406.120
6387 Assistência Médica e Odontológica aos Servidores e seus Dependentes da Polícia Civil, da Polícia Militar e do Corpo de Bombeiros do Distrito Federal	0903 Operações Especiais: Transferências Constitucionais e as Decorrentes de Legislação Específica	73000 -Transferências a Estados, Dist	17.820.000
2004 Assistência Médica e Odontológica aos Servidores, Empregados e seus Dependentes	0169 Brasil, Som e Imagem	42000 -M. da Cultura	441.000
	0172 Cultura Afro-Brasileira	42000 -M. da Cultura	76.440
	0221 Serviços de Transporte Aquaviário	39000 -M. dos Transportes	269.010
	0225 Gestão da Política dos Transportes	39000 -M. dos Transportes	25.993.000
	0237 Corredor Araguaia-Tocantins	39000 -M. dos Transportes	617.367
	0272 Qualidade do Serviço de Energia Elétrica	32000 -M. de Minas e Energia	860.000
	0352 Abastecimento Agroalimentar	22000 -M. Ag., Pec. e Abastecimento	7.936.000
	0390 Metrologia e Qualidade Industrial	28000 -M. Desenv., Ind. Com. Exterior	1.727.250
	0391 Mineração e Desenvolvimento Sustentável	32000 -M. de Minas e Energia	1.260.000
	0393 Propriedade Intelectual	28000 -M. Desenv., Ind. Com. Exterior	1.736.070
	0464 Nacional de Atividades Espaciais - PNAE	24000 -M. da Ciência e Tecnologia	47.460
	0550 Controle Externo	03000 -Tribunal de Contas da União	10.730.452
	0551 Atuação Legislativa do Senado Federal	02000 -Senado Federal	38.120.648
	0553 Atuação Legislativa da Câmara dos Deputados	01000 -Câmara dos Deputados	38.301.200
	0565 Prestação Jurisdicional no Supremo Tribunal Federal	10000 -Supremo Tribunal Federal	6.520.584
	0566 Prestação Jurisdicional Militar	13000 -Justiça Militar da União	3.700.000
	0567 Prestação Jurisdicional no Distrito Federal	16000 -Justiça do DF e Territórios	10.350.000
	0568 Prestação Jurisdicional no Superior Tribunal de Justiça	11000 -Superior Tribunal de Justiça	11.630.000
	0569 Prestação Jurisdicional na Justiça Federal	12000 -Justiça Federal	65.917.956
	0570 Gestão do Processo Eleitoral	14000 -Justiça Eleitoral	31.188.058
	0571 Prestação Jurisdicional Trabalhista	15000 -Justiça do Trabalho	70.953.721
	0580 Defesa Jurídica da União	20000 -Presidência da República	5.525.200
	0581 Defesa da Ordem Jurídica	34000 -M. Público da União	13.141.200
	0638 Ensino Profissional do Exército	52000 -M. da Defesa	82.826
	0641 Inteligência Federal	20000 -Presidência da República	3.478.000
	0663 Segurança Pública nas Rodovias Federais	30000 -Ministério da Justiça	13.035.600
	0695 Defesa Econômica e da Concorrência	30000 -Ministério da Justiça	29.400
	0750 Apoio Administrativo	20000 -Presidência da	4.610.340

Quadro 16 - Ações da Seguridade Social, respectivos Programas e Órgão Orçamentário

R\$ 1,00

LDO-2005, Anexo II, Inciso XVIII

Recursos de Todas as Fontes

Ação	Programa	Órgão	Valor
		República	
		22000 -M. Ag., Pec. e Abastecimento	54.505.920
		24000 -M. da Ciência e Tecnologia	9.329.250
		25000 -M. da Fazenda	15.298.920
		26000 -M. da Educação	8.793.131
		28000 -M. Desenv., Ind. Com. Exterior	1.837.380
		30000 -Ministério da Justiça	15.861.000
		32000 -M. de Minas e Energia	2.191.140
		33000 -M. da Previdência Social	111.739.000
		35000 -M. das Relações Exteriores	1.050.000
		36000 -M. da Saúde	183.932.540
		38000 -M. do Trabalho e Emprego	13.148.460
		39000 -M. dos Transportes	4.730.040
		41000 -M. das Comunicações	35.089.960
		42000 -M. da Cultura	5.356.890
		44000 -M. do Meio Ambiente	11.436.680
		47000 -M. do Plan. Orçamento e Gestão	24.791.508
		49000 -M. do Desenvolvimento Agrário	15.013.740
		51000 -M. do Esporte	352.000
		52000 -M. da Defesa	26.938.471
		53000 -M. da Integração Nacional	8.389.710
		55000 -M. do Des. Social e Comb à Fome	308.880
		56000 -M. das Cidades	63.000
0753	Divulgação dos Atos Oficiais e Produção Gráfica	20000 -Presidência da República	884.100
0770	Administração Tributária e Aduaneira	25000 -M. da Fazenda	13.236.000
0776	Desenvolvimento do Sistema Financeiro Nacional	25000 -M. da Fazenda	12.931.800
0778	Desenvolvimento do Mercado de Valores Mobiliários	25000 -M. da Fazenda	620.000
0779	Desenvolvimento dos Mercados de Seguros, Previdência Complementar Aberta e Capitalização	25000 -M. da Fazenda	588.000
0797	Prospecção e Avaliação de Políticas Públicas	47000 -M. do Plan. Orçamento e Gestão	1.200.000
0801	Desenvolvimento de Competências em Gestão Pública	47000 -M. do Plan. Orçamento e Gestão	168.000
1030	Democratização do Acesso à Informação Arquivística Governamental	20000 -Presidência da República	361.200
1032	Democratização do Acesso à Informação Jornalística, Educacional e Cultural	20000 -Presidência da República	2.662.998
1109	Certificação Digital	20000 -Presidência da República	35.700
1113	Nacional de Atividades Nucleares	24000 -M. da Ciência e Tecnologia	12.588.116
1115	Geologia do Brasil	32000 -M. de Minas e Energia	4.927.100
1152	Gestão da Política de Promoção da Igualdade Racial	20000 -Presidência da República	57.750
1163	Brasil: Destino Turístico Internacional	54000 -M. do Turismo	278.040
1166	Turismo no Brasil: Uma Viagem para Todos	54000 -M. do Turismo	50.000
1184	Segurança e Saúde no Trabalho	38000 -M. do Trabalho e	612.990

Quadro 16 - Ações da Seguridade Social, respectivos Programas e Órgão Orçamentário

R\$ 1,00

LDO-2005, Anexo II, Inciso XVIII

Recursos de Todas as Fontes

Ação	Programa	Órgão	Valor
		Emprego	
	1185 Assistência Suplementar à Saúde	36000 -M. da Saúde	970.200
	1279 Análise e Difusão da Política Externa Brasileira	35000 -M. das Relações Exteriores	39.900
	1295 Descentralização dos Sistemas de Transporte Ferroviário Urbano de Passageiros	56000 -M. das Cidades	8.463.320
6011 Assistência Médica e Odontológica aos Servidores, Empregados e seus Dependentes dos Extintos Estados e Territórios	0750 Apoio Administrativo	73000 -Transferências a Estados, Dist	5.753.773
6148 Assistência Médica Qualificada e Gratuita a Todos os Níveis da População e Desenvolvimento de Atividades Educacionais e de Pesquisa no Campo da Saúde - Serviço Social Autônomo Associação das Pioneiras Sociais	1220 Atenção Hospitalar e Ambulatorial no Sistema Único de Saúde	36000 -M. da Saúde	348.000.000
2010 Assistência Pré-Escolar aos Dependentes dos Servidores e Empregados	0637 Serviço de Saúde das Forças Armadas	52000 -M. da Defesa	394.800
	0750 Apoio Administrativo	33000 -M. da Previdência Social	9.784.000
		36000 -M. da Saúde	15.341.680
		55000 -M. do Des.Social e Comb à Fome	114.000
	1185 Assistência Suplementar à Saúde	36000 -M. da Saúde	400.000
2274 Assistência Técnica às Reformas dos Regimes Próprios de Previdência	1009 Regimes de Previdência dos Servidores Públicos da União, Estados, Municípios e Distrito Federal	33000 -M. da Previdência Social	14.466.000
6142 Atenção aos Pacientes Portadores de Coagulopatias	1291 Segurança Transfusional e Qualidade do Sangue	36000 -M. da Saúde	223.000.000
4295 Atenção aos Pacientes Portadores de Hemoglobinopatias	1291 Segurança Transfusional e Qualidade do Sangue	36000 -M. da Saúde	6.400.000
6838 Atenção à Saúde Bucal	1214 Atenção Básica em Saúde	36000 -M. da Saúde	125.000.000
6176 Atenção à Saúde da Criança	1312 Atenção à Saúde de Populações Estratégicas e em Situações Especiais de Agravos	36000 -M. da Saúde	8.000.000
6175 Atenção à Saúde da Mulher	1312 Atenção à Saúde de Populações Estratégicas e em Situações Especiais de Agravos	36000 -M. da Saúde	7.500.000
6181 Atenção à Saúde da Pessoa com Deficiência	1312 Atenção à Saúde de Populações Estratégicas e em Situações Especiais de Agravos	36000 -M. da Saúde	2.000.000
8585 Atenção à Saúde da População nos Municípios Habilitados em Gestão Plena do Sistema e nos Estados Habilitados em Gestão Plena/Avançada	1220 Atenção Hospitalar e Ambulatorial no Sistema Único de Saúde	36000 -M. da Saúde	14.906.000.001
8587 Atenção à Saúde da População nos Municípios Não-Habilitados em Gestão Plena do Sistema e nos Estados Não-Habilitados em Gestão Plena/Avançada	1220 Atenção Hospitalar e Ambulatorial no Sistema Único de Saúde	36000 -M. da Saúde	394.000.000
4327 Atenção à Saúde das Pessoas com HIV/AIDS e outras Doenças Sexualmente Transmissíveis	1306 Vigilância, Prevenção e Atenção em HIV/AIDS e outras Doenças Sexualmente Transmissíveis	36000 -M. da Saúde	50.000.000
8215 Atenção à Saúde das Populações Quilombolas	1336 Brasil Quilombola	36000 -M. da Saúde	300.000
4324 Atenção à Saúde das Populações Ribeirinhas da Região Amazônica mediante Cooperação com a Marinha do Brasil	1220 Atenção Hospitalar e Ambulatorial no Sistema Único de Saúde	36000 -M. da Saúde	5.833.000
6177 Atenção à Saúde do Adolescente e Jovem	1312 Atenção à Saúde de Populações Estratégicas e em Situações Especiais de Agravos	36000 -M. da Saúde	5.230.000

Quadro 16 - Ações da Seguridade Social, respectivos Programas e Órgão Orçamentário

R\$ 1,00

LDO-2005, Anexo II, Inciso XVIII

Recursos de Todas as Fontes

Ação	Programa	Órgão	Valor
6178 Atenção à Saúde do Idoso	1312 Atenção à Saúde de Populações Estratégicas e em Situações Especiais de Agravos	36000 -M. da Saúde	3.000.000
6188 Atenção à Saúde do Trabalhador	1312 Atenção à Saúde de Populações Estratégicas e em Situações Especiais de Agravos	36000 -M. da Saúde	4.500.000
6501 Atenção à Saúde dos Povos Indígenas	0150 Identidade Étnica e Patrimônio Cultural dos Povos Indígenas	36000 -M. da Saúde	170.260.000
6233 Atenção à Saúde Mental	1312 Atenção à Saúde de Populações Estratégicas e em Situações Especiais de Agravos	36000 -M. da Saúde	643.000
6217 Atenção à Saúde nos Hospitais da Rede Pública Federal	1220 Atenção Hospitalar e Ambulatorial no Sistema Único de Saúde	36000 -M. da Saúde	752.240.909
8305 Atenção de Referência à Gestante de Alto Risco, Crianças e Adolescentes com Patologias de Alta Complexidade e a Portadores de Doenças Infecciosas	1216 Atenção Especializada em Saúde	36000 -M. da Saúde	16.449.000
4915 Atenção Integral à Família	1093 Sistema Único de Assistência Social	55000 -M.do Des.Social e Comb à Fome	95.807.000
8577 Atendimento Assistencial Básico nos Municípios Brasileiros	1214 Atenção Básica em Saúde	36000 -M. da Saúde	2.344.000.000
2060 Atendimento à Criança e ao Adolescente em Ações Socioeducativas e de Convivência	0068 Erradicação do Trabalho Infantil	55000 -M.do Des.Social e Comb à Fome	204.653.685
4370 Atendimento à População com Medicamentos para Tratamento dos Portadores de HIV/AIDS e outras Doenças Sexualmente Transmissíveis	1306 Vigilância, Prevenção e Atenção em HIV/AIDS e outras Doenças Sexualmente Transmissíveis	36000 -M. da Saúde	550.000.000
2059 Atendimento Médico-Hospitalar/Fator de Custo	0637 Serviço de Saúde das Forças Armadas	52000 -M. da Defesa	89.021.565
6155 Auditoria de Gestão no Sistema Único de Saúde	1220 Atenção Hospitalar e Ambulatorial no Sistema Único de Saúde	36000 -M. da Saúde	321.000
6154 Auditoria de Serviços Cadastrados no Sistema Único de Saúde	1220 Atenção Hospitalar e Ambulatorial no Sistema Único de Saúde	36000 -M. da Saúde	5.250.000
2570 Auditoria Fiscal das Contribuições Previdenciárias	0084 Arrecadação de Recaudas Previdenciárias	33000 -M. da Previdência Social	32.500.000
2562 Auditoria Preventiva e Corretiva em Rotinas, Procedimentos e Processos	0085 Qualidade dos Serviços Previdenciários	33000 -M. da Previdência Social	9.053.000
2288 Autorização e Acompanhamento de Planos de Benefícios das Entidades Fechadas de Previdência Complementar	0086 Previdência Complementar	33000 -M. da Previdência Social	2.892.000
099A Auxílio à Família na Condição de Pobreza Extrema, com Crianças de Idade entre 0 e 6 anos, para Melhoria das Condições de Saúde e Combate às Carências Nutricionais (Lei nº 10.836, de 2004)	1335 Transferência de Renda com Condiionalidades - Bolsa Família	36000 -M. da Saúde	1.100.000.000
2012 Auxílio-Alimentação aos Servidores e Empregados	0637 Serviço de Saúde das Forças Armadas	52000 -M. da Defesa	2.964.417
	0750 Apoio Administrativo	33000 -M. da Previdência Social	69.274.247
		36000 -M. da Saúde	180.753.961
		55000 -M.do Des.Social e Comb à Fome	427.680
	1185 Assistência Suplementar à Saúde	36000 -M. da Saúde	1.362.744
0843 Auxílio-Reabilitação Psicossocial aos Egressos de Longas Internações Psiquiátricas no Sistema Único de Saúde (De Volta Pra Casa)	1312 Atenção à Saúde de Populações Estratégicas e em Situações Especiais de Agravos	36000 -M. da Saúde	5.760.000

Quadro 16 - Ações da Seguridade Social, respectivos Programas e Órgão Orçamentário

R\$ 1,00

LDO-2005, Anexo II, Inciso XVIII

Recursos de Todas as Fontes

Ação	Programa	Órgão	Valor
2011 Auxílio-Transporte aos Servidores e Empregados	0637 Serviço de Saúde das Forças Armadas	52000 -M. da Defesa	1.783.199
	0750 Apoio Administrativo	33000 -M. da Previdência Social	31.279.000
		36000 -M. da Saúde	67.813.650
		55000 -M. do Des. Social e Comb à Fome	252.016
	1185 Assistência Suplementar à Saúde	36000 -M. da Saúde	150.000
4923 Avaliação de Políticas de Desenvolvimento Social e Combate à Fome	1006 Gestão da Política de Desenvolvimento Social e Combate à Fome	55000 -M. do Des. Social e Comb à Fome	5.400.000
6219 Banco de Preços e Economia em Saúde	0016 Gestão da Política de Saúde	36000 -M. da Saúde	1.260.000
0217 Bolsa de Qualificação Profissional para Trabalhador com Contrato de Trabalho Suspenso	0099 Integração das Políticas Públicas de Emprego, Trabalho e Renda	38000 -M. do Trabalho e Emprego	3.903.423
2624 Cadastro Geral de Empregados e Desempregados - CAGED	0099 Integração das Políticas Públicas de Emprego, Trabalho e Renda	38000 -M. do Trabalho e Emprego	17.500.000
4966 Cadastro Nacional de Crianças Passíveis de Adoção e Famílias Pretendentes	0153 Promoção e Defesa dos Direitos da Criança e do Adolescente	20000 -Presidência da República	49.005
2564 Cadastro Nacional de Informações Sociais - CNIS	0083 Previdência Social Básica	33000 -M. da Previdência Social	10.000.000
6153 Cadastro Nacional de Profissionais e Estabelecimentos Assistenciais de Saúde	1300 Investimento para Humanização e Ampliação do Acesso à Atenção à Saúde	36000 -M. da Saúde	1.000.000
6877 Capacitação de Agentes Públicos e Sociais em Políticas de Desenvolvimento Social e Combate à Fome	1006 Gestão da Política de Desenvolvimento Social e Combate à Fome	55000 -M. do Des. Social e Comb à Fome	2.800.000
0887 Capacitação de Jovens em Situação de Vulnerabilidade Social	0070 Proteção Social à Criança, ao Adolescente e à Juventude	55000 -M. do Des. Social e Comb à Fome	15.376.586
6195 Capacitação de Profissionais de Saúde e Agentes Sociais a Distância	1311 Educação Permanente e Qualificação Profissional no Sistema Único de Saúde	36000 -M. da Saúde	3.000.000
6216 Capacitação de Profissionais em Serviços de Hemoterapia	1291 Segurança Transfusional e Qualidade do Sangue	36000 -M. da Saúde	3.428.000
6144 Capacitação de Profissionais para Atenção à Saúde da População Indígena	0150 Identidade Étnica e Patrimônio Cultural dos Povos Indígenas	36000 -M. da Saúde	5.000.000
6247 Capacitação de Profissionais para Promoção e Defesa dos Direitos da Criança e do Adolescente	0153 Promoção e Defesa dos Direitos da Criança e do Adolescente	20000 -Presidência da República	3.543.729
6246 Capacitação de Recursos Humanos para Defesa dos Direitos da Pessoa Portadora de Deficiência	1086 Promoção e Defesa dos Direitos de Pessoas com Deficiência	20000 -Presidência da República	800.000
2286 Capacitação de Servidores na Área de Previdência Complementar	0086 Previdência Complementar	33000 -M. da Previdência Social	569.000
2298 Capacitação de Servidores nos Processos de Qualidade e Melhoria Contínua	0085 Qualidade dos Serviços Previdenciários	33000 -M. da Previdência Social	1.563.000
2611 Capacitação de Servidores nos Processos de Receitas Previdenciárias	0084 Arrecadação de Receitas Previdenciárias	33000 -M. da Previdência Social	2.603.000
2278 Capacitação de Servidores para Disseminação do Conhecimento Previdenciário	1079 Educação Previdenciária	33000 -M. da Previdência Social	232.000
2635 Capacitação de Servidores para Reconhecimento de Direitos Previdenciários	0083 Previdência Social Básica	33000 -M. da Previdência Social	3.943.000
4572 Capacitação de Servidores Públicos Federais em Processo de Qualificação e Requalificação	0016 Gestão da Política de Saúde	36000 -M. da Saúde	23.000.000
	0087 Gestão da Política de Previdência Social	33000 -M. da Previdência Social	10.515.110

Quadro 16 - Ações da Seguridade Social, respectivos Programas e Órgão Orçamentário

R\$ 1,00

LDO-2005, Anexo II, Inciso XVIII

Recursos de Todas as Fontes

Ação	Programa	Órgão	Valor
	1006 Gestão da Política de Desenvolvimento Social e Combate à Fome	55000 -M.do Des.Social e Comb à Fome	328.070
	1185 Assistência Suplementar à Saúde	36000 -M. da Saúde	1.178.000
6262 Capacitação de Técnicos em Processos de Adoção e Seqüestro Internacional de Crianças e Adolescentes	8017 Proteção da Adoção e Combate ao Seqüestro Internacional	20000 -Presidência da República	302.696
6263 Capacitação e Especialização de Técnicos e Agentes Sociais em Acessibilidade	1078 Nacional de Acessibilidade	20000 -Presidência da República	400.000
6152 Cartão Nacional de Saúde	1300 Investimento para Humanização e Ampliação do Acesso à Atenção à Saúde	36000 -M. da Saúde	94.400.000
4291 Certificação de Qualidade dos Estabelecimentos de Saúde da Rede Pública e Privada	1216 Atenção Especializada em Saúde	36000 -M. da Saúde	200.000
6638 Certificação Profissional de Trabalhadores	0101 Qualificação Social e Profissional	38000 -M. do Trabalho e Emprego	162.595
4245 Classificação Brasileira de Ocupações - CBO	0099 Integração das Políticas Públicas de Emprego, Trabalho e Renda	38000 -M. do Trabalho e Emprego	257.000
0531 Compensação Financeira entre Entidades de Previdência Federal, Estadual e Municipal	0909 Operações Especiais: Outros Encargos Especiais	01000 -Câmara dos Deputados	500.000
6379 Complementação para o Funcionamento dos Hospitais de Ensino Federais	1073 Universidade do Século XXI	26000 -M. da Educação	50.000.000
0643 Complemento da Atualização Monetária dos Recursos do Fundo de Garantia do Tempo de Serviço - FGTS (Lei Complementar nº 110, de 2001)	0909 Operações Especiais: Outros Encargos Especiais	38000 -M. do Trabalho e Emprego	2.162.299.000
09JB Concessão de Bolsa a Crianças e Adolescentes em Situação de Trabalho	0068 Erradicação do Trabalho Infantil	55000 -M.do Des.Social e Comb à Fome	328.261.317
0886 Concessão de Bolsa para Jovens de 15 a 17 anos em Situação de Vulnerabilidade e/ou Risco Social	0070 Proteção Social à Criança, ao Adolescente e à Juventude	55000 -M.do Des.Social e Comb à Fome	54.497.170
0354 Concessão de Empréstimos para Liquidação de Operadoras de Planos Privados de Assistência à Saúde (Lei nº 9.961, de 2000)	1185 Assistência Suplementar à Saúde	74000 -Operações Oficiais de Crédito	3.000.000
6180 Consolidação da Atuação Internacional do Ministério da Saúde	0016 Gestão da Política de Saúde	36000 -M. da Saúde	336.000
11V1 Construção de Cisternas para Armazenamento de Água	1049 Acesso à Alimentação	55000 -M.do Des.Social e Comb à Fome	77.433.808
7680 Construção de Planta-Piloto de Imunobiológicos	1293 Assistência Farmacêutica e Insumos Estratégicos	36000 -M. da Saúde	5.000.000
7676 Construção do Centro de Desenvolvimento Tecnológico em Saúde	1201 Ciência, Tecnologia e Inovação em Saúde	36000 -M. da Saúde	15.000.000
3282 Construção do Edifício-Garagem do Hospital de Clínicas de Porto Alegre	1073 Universidade do Século XXI	26000 -M. da Educação	533.250
7694 Construção do Edifício-Sede da Agência Nacional de Vigilância Sanitária	1289 Vigilância Sanitária de Produtos, Serviços e Ambientes	36000 -M. da Saúde	8.000.000
12BH Construção do Laboratório Oficial para Análises e Pesquisas de Produtos Derivados de Tabaco	1289 Vigilância Sanitária de Produtos, Serviços e Ambientes	36000 -M. da Saúde	1.600.000
11LM Construção, Ampliação e Modernização dos Centros de Referência da Assistência Social	1093 Sistema Único de Assistência Social	55000 -M.do Des.Social e Comb à Fome	1.500.000
0219 Contribuição ao Centro Latino Americano e do Caribe de Informação	0681 Gestão da Participação em Organismos Internacionais	36000 -M. da Saúde	900.000

Quadro 16 - Ações da Seguridade Social, respectivos Programas e Órgão Orçamentário

R\$ 1,00

LDO-2005, Anexo II, Inciso XVIII

Recursos de Todas as Fontes

Ação	Programa	Órgão	Valor
em Ciências da Saúde - BIREME			
0129 Contribuição à Associação Internacional de Seguridade Social - AISS	0681 Gestão da Participação em Organismos Internacionais	33000 -M. da Previdência Social	18.000
0130 Contribuição à Conferência Interamericana de Seguridade Social - CISS	0681 Gestão da Participação em Organismos Internacionais	33000 -M. da Previdência Social	137.000
0131 Contribuição à Organização Ibero-Americana de Seguridade Social - OISS	0681 Gestão da Participação em Organismos Internacionais	33000 -M. da Previdência Social	224.000
0221 Contribuição à Organização Mundial de Saúde - OMS	0681 Gestão da Participação em Organismos Internacionais	36000 -M. da Saúde	26.400.000
0218 Contribuição à Organização Pan-Americana de Saúde - OPAS	0681 Gestão da Participação em Organismos Internacionais	36000 -M. da Saúde	36.000.000
0110 Contribuição à Previdência Privada	0750 Apoio Administrativo 1220 Atenção Hospitalar e Ambulatorial no Sistema Único de Saúde	36000 -M. da Saúde	6.034.873
		36000 -M. da Saúde	473.902
0220 Contribuição à União Internacional contra o Câncer - UICC	0681 Gestão da Participação em Organismos Internacionais	36000 -M. da Saúde	64.000
09HB Contribuição da União, de suas Autarquias e Fundações para o Custeio do Regime de Previdência dos Servidores Públicos Federais	0637 Serviço de Saúde das Forças Armadas	52000 -M. da Defesa	6.820.036
		33000 -M. da Previdência Social	388.169.211
	0750 Apoio Administrativo	36000 -M. da Saúde	595.654.274
		55000 -M. do Des. Social e Comb à Fome	2.693
6160 Controle de Surtos, Epidemias, Calamidades Públicas e Emergências Epidemiológicas	1185 Assistência Suplementar à Saúde	36000 -M. da Saúde	3.078.167
		36000 -M. da Saúde	3.000.000
6806 Controle Social no Sistema Único de Saúde	1203 Vigilância Epidemiológica e Controle de Doenças Transmissíveis	36000 -M. da Saúde	1.900.000
2631 Coordenação e Manutenção do Fundo de Amparo ao Trabalhador - FAT	1314 Participação Popular e Intersetorialidade na Reforma Sanitária e no Sistema Único de Saúde	36000 -M. da Saúde	157.043
		36000 -M. da Saúde	2.062.607
0716 Cumprimento de Débitos Judiciais Periódicos Vincendos Devidos pela União, Autarquias e Fundações Públicas Federais	0901 Operações Especiais: Cumprimento de Sentenças Judiciais	55000 -M. do Des. Social e Comb à Fome	20.000
		36000 -M. da Saúde	116.853
002F Cumprimento de Débitos Judiciais Periódicos Vincendos Devidos por Empresas Públicas e Sociedades de Economia Mista	0901 Operações Especiais: Cumprimento de Sentenças Judiciais	33000 -M. da Previdência Social	1.098.307.813
		36000 -M. da Saúde	97.388.290
0005 Cumprimento de Sentença Judicial Transitada em Julgado (Precatórios) devida pela União, Autarquias e Fundações Públicas	0901 Operações Especiais: Cumprimento de Sentenças Judiciais	33000 -M. da Previdência Social	253.014.500
0486 Cumprimento de Sentença Judicial Transitada em Julgado (Precatórios) oriunda da Justiça Comum Estadual	0901 Operações Especiais: Cumprimento de Sentenças Judiciais	33000 -M. da Previdência Social	2.000.000.000
0625 Cumprimento de Sentença Judicial Transitada em Julgado de Pequeno Valor devida pela União, Autarquias e Fundações Públicas	0901 Operações Especiais: Cumprimento de Sentenças Judiciais	33000 -M. da Previdência Social	74.032.871
0482 Cumprimento de Sentença Judicial Transitada em Julgado de Pequeno Valor oriunda da Justiça Comum Estadual	0901 Operações Especiais: Cumprimento de Sentenças Judiciais	26000 -M. da Educação	3.510.074
0022 Cumprimento de Sentença Judicial Transitada em Julgado Devida por Empresas Públicas e Sociedades de	0901 Operações Especiais: Cumprimento de Sentenças Judiciais	36000 -M. da Saúde	41.856.907

Quadro 16 - Ações da Seguridade Social, respectivos Programas e Órgão Orçamentário

R\$ 1,00

LDO-2005, Anexo II, Inciso XVIII

Recursos de Todas as Fontes

Ação	Programa	Órgão	Valor
Economia Mista			
2294 Defesa Judicial da Previdência Social Básica	0083 Previdência Social Básica	33000 -M. da Previdência Social	10.558.500
8315 Desenvolvimento Tecnológico e Inovações em Insumos Estratégicos para a Saúde	1201 Ciência, Tecnologia e Inovação em Saúde	36000 -M. da Saúde	20.500.000
8319 Desenvolvimento Tecnológico e Inovações para Métodos e Processos em Saúde Pública.	1201 Ciência, Tecnologia e Inovação em Saúde	36000 -M. da Saúde	4.200.000
6179 Disseminação da Informação em Ciência e Tecnologia em Saúde	1201 Ciência, Tecnologia e Inovação em Saúde	36000 -M. da Saúde	8.699.999
2792 Distribuição de Alimentos a Grupos Populacionais Específicos	1049 Acesso à Alimentação	55000 -M.do Des.Social e Comb à Fome	46.000.000
2784 Educação Alimentar, Nutricional e para o Consumo	1049 Acesso à Alimentação	55000 -M.do Des.Social e Comb à Fome	6.000.000
6444 Educação Cidadã e Mobilização Social	1006 Gestão da Política de Desenvolvimento Social e Combate à Fome	55000 -M.do Des.Social e Comb à Fome	6.800.000
0397 Encargos Previdenciários com Pensionistas do Extinto Instituto de Previdência dos Congressistas - IPC	0089 Previdência de Inativos e Pensionistas da União	01000 -Câmara dos Deputados 02000 -Senado Federal	57.007.928 15.500.000
09GV Estágio aos Estudantes das Áreas de Saúde na Rede do Sistema Único de Saúde - VERSUS	1311 Educação Permanente e Qualificação Profissional no Sistema Único de Saúde	36000 -M. da Saúde	2.000.000
8581 Estruturação da Rede de Serviços de Atenção Básica de Saúde	1214 Atenção Básica em Saúde	36000 -M. da Saúde	3.214.000
11PJ Estruturação de Laboratórios de Pesquisas Biomédicas	1201 Ciência, Tecnologia e Inovação em Saúde	36000 -M. da Saúde	5.000.000
8535 Estruturação de Unidades de Atenção Especializada em Saúde	1216 Atenção Especializada em Saúde	36000 -M. da Saúde	260.000.000
3869 Estruturação de Unidades de Saúde para Atendimento à População Indígena	0150 Identidade Étnica e Patrimônio Cultural dos Povos Indígenas	36000 -M. da Saúde	10.000.000
6472 Estruturação dos Centros de Economia da Saúde e Ciência e Tecnologia no Sistema Único de Saúde	0016 Gestão da Política de Saúde	36000 -M. da Saúde	2.006.000
7690 Estruturação dos Serviços de Hematologia e Hemoterapia	1291 Segurança Transfusional e Qualidade do Sangue	36000 -M. da Saúde	40.000.000
3884 Estudo para a Criação do Regime de Previdência dos Militares da União	1009 Regimes de Previdência dos Servidores Públicos da União, Estados, Municípios e Distrito Federal	33000 -M. da Previdência Social	150.000
2304 Estudos e Pesquisas no Âmbito do Regime Geral de Previdência Social	0087 Gestão da Política de Previdência Social	33000 -M. da Previdência Social	769.500
3876 Estudos para Criação do Regime de Previdência Complementar dos Servidores Públicos	1009 Regimes de Previdência dos Servidores Públicos da União, Estados, Municípios e Distrito Federal	33000 -M. da Previdência Social	607.000
8573 Expansão e Consolidação da Saúde da Família	1214 Atenção Básica em Saúde	36000 -M. da Saúde	38.196.000
2592 Fiscalização das Entidades de Previdência Complementar	0086 Previdência Complementar	33000 -M. da Previdência Social	3.998.000
2276 Fiscalização dos Regimes Próprios e Complementares dos Servidores Públicos	1009 Regimes de Previdência dos Servidores Públicos da União, Estados, Municípios e Distrito Federal	33000 -M. da Previdência Social	1.022.000
8595 Fomento a Estudos e Pesquisas na Área de Transplantes	1218 Doação, Captação e Transplante de Órgãos e Tecidos	36000 -M. da Saúde	600.000
8525 Fomento a Estudos e Pesquisas sobre a Saúde de Grupos Populacionais Estratégicos e em Situações Especiais de Agravos	1312 Atenção à Saúde de Populações Estratégicas e em Situações Especiais de Agravos	36000 -M. da Saúde	7.000.000

Quadro 16 - Ações da Seguridade Social, respectivos Programas e Órgão Orçamentário

R\$ 1,00

LDO 2005, Anexo II, Inciso XVIII

Recursos de Todas as Fontes

Ação	Programa	Órgão	Valor
8627 Fomento a Projetos de Melhoria da Gestão e Humanização dos Serviços de Saúde	1300 Investimento para Humanização e Ampliação do Acesso à Atenção à Saúde	36000 -M. da Saúde	18.325.900
8523 Fomento à Constituição de Equipes para Melhoria do Ambiente e Redução de Riscos no Trabalho	1312 Atenção à Saúde de Populações Estratégicas e em Situações Especiais de Agravos	36000 -M. da Saúde	3.000.000
6908 Fomento à Educação em Saúde voltada para o Saneamento Ambiental	0122 Saneamento Ambiental Urbano	36000 -M. da Saúde	4.414.000
6146 Fomento à Pesquisa e Desenvolvimento de Insumos Estratégicos no Complexo Produtivo da Saúde	1201 Ciência, Tecnologia e Inovação em Saúde	36000 -M. da Saúde	71.394.000
6165 Fomento à Pesquisa em Vigilância, Prevenção e Controle de Doenças e Agravos à Saúde	1201 Ciência, Tecnologia e Inovação em Saúde	36000 -M. da Saúde	2.600.000
6145 Fomento à Produção Farmacêutica e Insumos Estratégicos	1293 Assistência Farmacêutica e Insumos Estratégicos	36000 -M. da Saúde	81.000.000
2282 Formação de Disseminadores Externos das Informações Previdenciárias	1079 Educação Previdenciária	33000 -M. da Previdência Social	500.000
6199 Formação de Profissionais Técnicos de Saúde	1311 Educação Permanente e Qualificação Profissional no Sistema Único de Saúde	36000 -M. da Saúde	124.000.000
8541 Formação de Recursos Humanos em Educação Profissional e de Pós-Graduação Stricto e Lato Sensu em Saúde	1311 Educação Permanente e Qualificação Profissional no Sistema Único de Saúde	36000 -M. da Saúde	69.125.000
4593 Formulação das Políticas de Previdência	0087 Gestão da Política de Previdência Social	33000 -M. da Previdência Social	2.863.500
6842 Fortalecimento da Capacidade de Análise de Situação de Saúde no SUS	0016 Gestão da Política de Saúde	36000 -M. da Saúde	3.000.000
6518 Funcionamento da Mesa Nacional de Negociação do Sistema Único de Saúde	1318 Gestão do Trabalho no Sistema Único de Saúde	36000 -M. da Saúde	800.000
6201 Funcionamento das Bibliotecas Técnico-Científicas e do Museu da Vida	1201 Ciência, Tecnologia e Inovação em Saúde	36000 -M. da Saúde	4.430.000
2593 Funcionamento das Unidades Descentralizadas da Previdência Social	0083 Previdência Social Básica	33000 -M. da Previdência Social	297.589.137
4815 Funcionamento das Unidades Regionais	0106 Gestão da Política de Trabalho, Emprego e Renda	38000 -M. do Trabalho e Emprego	58.211.597
2290 Funcionamento do Conselho de Gestão da Previdência Complementar	0086 Previdência Complementar	33000 -M. da Previdência Social	213.000
2015 Funcionamento do Conselho de Recursos da Previdência Social	0083 Previdência Social Básica	33000 -M. da Previdência Social	7.569.000
2016 Funcionamento do Conselho Nacional de Saúde	1314 Participação Popular e Intersetorialidade na Reforma Sanitária e no Sistema Único de Saúde	36000 -M. da Saúde	4.000.000
8249 Funcionamento dos Conselhos e Comissões de Gestão Compartilhada da Assistência Social	1006 Gestão da Política de Desenvolvimento Social e Combate à Fome	55000 -M. do Des.Social e Comb à Fome	1.600.000
2563 Gerenciamento da Qualidade dos Serviços Previdenciários	0085 Qualidade dos Serviços Previdenciários	33000 -M. da Previdência Social	5.710.000
2308 Gestão de Informações sobre Políticas de Previdência Social	0087 Gestão da Política de Previdência Social	33000 -M. da Previdência Social	500.000
6999 Gestão dos Acervos Informacionais no SUS	0016 Gestão da Política de Saúde	36000 -M. da Saúde	5.000.000
2272 Gestão e Administração do Programa	0016 Gestão da Política de Saúde	36000 -M. da Saúde	13.000.000
	0073 Combate ao Abuso e à Exploração Sexual de Crianças e Adolescentes	20000 -Presidência da República	7.451
	0083 Previdência Social Básica	33000 -M. da Previdência Social	5.425.600

Quadro 16 - Ações da Seguridade Social, respectivos Programas e Órgão Orçamentário

R\$ 1,00

LDO-2005, Anexo II, Inciso XVIII

Recursos de Todas as Fontes

Ação	Programa	Órgão	Valor
0084	Arrecadação de Receitas Previdenciárias	33000 -M. da Previdência Social	2.257.000
0085	Qualidade dos Serviços Previdenciários	33000 -M. da Previdência Social	1.727.000
0086	Previdência Complementar	33000 -M. da Previdência Social	5.579.900
0087	Gestão da Política de Previdência Social	33000 -M. da Previdência Social	30.578.000
0099	Integração das Políticas Públicas de Emprego, Trabalho e Renda	38000 -M. do Trabalho e Emprego	385.000
0101	Qualificação Social e Profissional	38000 -M. do Trabalho e Emprego	4.260.647
0106	Gestão da Política de Trabalho, Emprego e Renda	38000 -M. do Trabalho e Emprego	10.424.623
0122	Saneamento Ambiental Urbano	36000 -M. da Saúde	45.000.000
0150	Identidade Étnica e Patrimônio Cultural dos Povos Indígenas	36000 -M. da Saúde	11.000.000
0153	Promoção e Defesa dos Direitos da Criança e do Adolescente	20000 -Presidência da República	448.168
0637	Serviço de Saúde das Forças Armadas	52000 -M. da Defesa	43.908.256
1006	Gestão da Política de Desenvolvimento Social e Combate à Fome	55000 -M. do Des.Social e Comb à Fome	920.258
1009	Regimes de Previdência dos Servidores Públicos da União, Estados, Municípios e Distrito Federal	33000 -M. da Previdência Social	1.000.000
1049	Acesso à Alimentação	55000 -M. do Des.Social e Comb à Fome	1.000.000
1078	Nacional de Acessibilidade	20000 -Presidência da República	900.000
1079	Educação Previdenciária	33000 -M. da Previdência Social	563.500
1086	Promoção e Defesa dos Direitos de Pessoas com Deficiência	20000 -Presidência da República	1.173.268
1093	Sistema Único de Assistência Social	55000 -M. do Des.Social e Comb à Fome	1.000.000
1185	Assistência Suplementar à Saúde	36000 -M. da Saúde	74.913.165
1186	Prevenção e Controle das Doenças Imunopreveníveis	36000 -M. da Saúde	6.427.000
1201	Ciência, Tecnologia e Inovação em Saúde	36000 -M. da Saúde	1.560.000
1203	Vigilância Epidemiológica e Controle de Doenças Transmissíveis	36000 -M. da Saúde	10.700.000
1214	Atenção Básica em Saúde	36000 -M. da Saúde	2.200.000
1215	Alimentação Saudável	36000 -M. da Saúde	1.928.000
1216	Atenção Especializada em Saúde	36000 -M. da Saúde	4.390.000
1218	Doação, Captação e Transplante de Órgãos e Tecidos	36000 -M. da Saúde	2.142.000
1220	Atenção Hospitalar e Ambulatorial no Sistema Único de Saúde	36000 -M. da Saúde	3.500.000
1287	Saneamento Rural	36000 -M. da Saúde	4.000.000
1291	Segurança Transfusional e Qualidade do Sangue	36000 -M. da Saúde	900.000
1293	Assistência Farmacêutica e Insumos Estratégicos	36000 -M. da Saúde	2.200.000
1303	Atenção à Saúde da População em Situações de Urgências, Violências e outras Causas Externas	36000 -M. da Saúde	1.414.000
1306	Vigilância, Prevenção e Atenção em HIV/AIDS e outras Doenças Sexualmente Transmissíveis	36000 -M. da Saúde	6.000.000
1307	Controle da Tuberculose e	36000 -M. da Saúde	6.500.000

Quadro 16 - Ações da Seguridade Social, respectivos Programas e Órgão Orçamentário

R\$ 1,00

LDO-2005, Anexo II, Inciso XVIII

Recursos de Todas as Fontes

Ação	Programa	Órgão	Valor
	Eliminação da Hanseníase		
	1308 Vigilância, Prevenção e Controle da Malária e da Dengue	36000 -M. da Saúde	5.000.000
	1311 Educação Permanente e Qualificação Profissional no Sistema Único de Saúde	36000 -M. da Saúde	9.000.000
	1312 Atenção à Saúde de Populações Estratégicas e em Situações Especiais de Agravos	36000 -M. da Saúde	5.550.000
	1314 Participação Popular e Intersetorialidade na Reforma Sanitária e no Sistema Único de Saúde	36000 -M. da Saúde	6.900.000
	1335 Transferência de Renda com Condiionalidades - Bolsa Família	55000 -M.do Des.Social e Comb à Fome	1.910.000
	1370 Vigilância e Prevenção de Doenças e Agravos Não Transmissíveis	36000 -M. da Saúde	3.000.000
	1371 Vigilância Ambiental em Saúde	36000 -M. da Saúde	2.000.000
2633	Habilitação do Trabalhador ao Seguro-Desemprego	0099 Integração das Políticas Públicas de Emprego, Trabalho e Renda	25.594.436
003H	Harmonização das Carreiras do Sistema Único de Saúde no Âmbito dos Entes Federativos	1318 Gestão do Trabalho no Sistema Único de Saúde	1.000.000
2553	Identificação da População por meio da Carteira de Trabalho e Previdência Social - CTPS	0099 Integração das Políticas Públicas de Emprego, Trabalho e Renda	7.000.000
6405	Identificação e Disseminação de Metodologias e Tecnologias Sociais de Qualificação	0101 Qualificação Social e Profissional	7.711.578
7692	Implantação da Unidade de Fracionamento do Plasma	1291 Segurança Transfusional e Qualidade do Sangue	8.000.000
7833	Implantação de Centros de Alta Complexidade em Oncologia - CACON	1216 Atenção Especializada em Saúde	15.000.000
7660	Implantação de Farmácias Populares	1293 Assistência Farmacêutica e Insumos Estratégicos	26.640.000
3921	Implantação de Melhorias Habitacionais para Controle da Doença de Chagas	1287 Saneamento Rural	18.000.000
7652	Implantação de Melhorias Sanitárias Domiciliares para Prevenção e Controle de Agravos	0122 Saneamento Ambiental Urbano	60.000.000
1785	Implantação de Rede de Identificação e Localização de Crianças e Adolescentes Desaparecidos	0153 Promoção e Defesa dos Direitos da Criança e do Adolescente	197.016
7668	Implantação de Rede de Informações em Transplantes	1218 Doação, Captação e Transplante de Órgãos e Tecidos	3.000.000
3997	Implantação de Serviços de Abastecimento de Água (Saúde e Saneamento no Piauí)	1287 Saneamento Rural	1.708.000
3996	Implantação de Sistemas de Esgotamento Sanitário (Saúde e Saneamento no Piauí)	1287 Saneamento Rural	1.792.000
7670	Implantação do Campus da Fundação Oswaldo Cruz em Jacarepaguá	1201 Ciência, Tecnologia e Inovação em Saúde	900.000
5092	Implantação do Sistema de Administração de Benefícios por Incapacidade-SABI nas Agências da Previdência Social	0083 Previdência Social Básica	377.000
5645	Implantação do Sistema Integrado de Informações Previdenciárias - SIPREV	1009 Regimes de Previdência dos Servidores Públicos da União, Estados, Municípios e Distrito	1.250.000

Quadro 16 - Ações da Seguridade Social, respectivos Programas e Órgão Orçamentário

R\$ 1,00

LDO-2005, Anexo II, Inciso XVIII

Recursos de Todas as Fontes

Ação	Programa	Órgão	Valor
	Federal		
1825 Implantação do Sistema Nacional de Informações sobre Deficiência - CORDE	1086 Promoção e Defesa dos Direitos de Pessoas com Deficiência	20000 -Presidência da República	100.000
8609 Implantação e Aperfeiçoamento da Agenda Nacional de Prioridades de Pesquisa e Desenvolvimento em Saúde	1201 Ciência, Tecnologia e Inovação em Saúde	36000 -M. da Saúde	1.714.000
3883 Implantação e Melhoria de Serviços de Drenagem e Manejo Ambiental para Prevenção e Controle da Malária	1138 Drenagem Urbana Sustentável	36000 -M. da Saúde	11.000.000
3861 Implantação, Ampliação ou Melhoria de Sistema Público de Abastecimento de Água para a Prevenção e Controle de Agravos em Municípios de até 30.000 Habitantes	0122 Saneamento Ambiental Urbano	36000 -M. da Saúde	141.406.000
7654 Implantação, Ampliação ou Melhoria de Sistema Público de Esgotamento Sanitário para a Prevenção e Controle de Agravos em Municípios de até 30.000 Habitantes	0122 Saneamento Ambiental Urbano	36000 -M. da Saúde	110.000.000
7656 Implantação, Ampliação ou Melhoria do Serviço de Saneamento em Áreas Rurais, em Áreas Especiais (Quilombos, Assentamentos e Reservas Extrativistas) e em Localidades com População Inferior a 2.500 Habitantes para Prevenção e Controle de Agravos	1287 Saneamento Rural	36000 -M. da Saúde	30.000.000
11KO Implantação, Ampliação ou Melhoria do Sistema Público de Coleta, Tratamento e Destinação Final de Resíduos Sólidos para a Prevenção e Controle de Agravos em Municípios de até 30.000 Habitantes ou com Risco de Transmissão de Dengue	8007 Resíduos Sólidos Urbanos	36000 -M. da Saúde	22.000.000
8603 Implantação, Modernização e Adequação de Unidades de Controle de Zoonoses e Doenças de Transmissão Vetorial	1203 Vigilância Epidemiológica e Controle de Doenças Transmissíveis	36000 -M. da Saúde	8.000.000
8265 Implementação da Atenção Domiciliar e de outras Modalidades Alternativas à Internação Hospitalar	1216 Atenção Especializada em Saúde	36000 -M. da Saúde	428.000
6031 Imunobiológicos para Prevenção e Controle de Doenças	1186 Prevenção e Controle das Doenças Imunopreveníveis	36000 -M. da Saúde	550.000.000
0214 Incentivo Financeiro a Estados, Distrito Federal e Municípios para Ações de Prevenção e Qualificação da Atenção em HIV/AIDS e outras Doenças Sexualmente Transmissíveis	1306 Vigilância, Prevenção e Atenção em HIV/AIDS e outras Doenças Sexualmente Transmissíveis	36000 -M. da Saúde	124.265.000
0589 Incentivo Financeiro a Municípios Habilitados à Parte Variável do Piso de Atenção Básica - PAB para a Saúde da Família	1214 Atenção Básica em Saúde	36000 -M. da Saúde	2.349.794.994
0593 Incentivo Financeiro a Municípios Habilitados à Parte Variável do Piso de Atenção Básica - PAB para Assistência Farmacêutica Básica	1293 Assistência Farmacêutica e Insumos Estratégicos	36000 -M. da Saúde	281.000.000
0829 Incentivo Financeiro aos Estados, Distrito Federal e Municípios Certificados para a Epidemiologia e Controle de Doenças	1203 Vigilância Epidemiológica e Controle de Doenças Transmissíveis	36000 -M. da Saúde	736.000.000
0852 Incentivo Financeiro aos Estados, Distrito Federal e Municípios para Execução de Ações de Médio e Alto Risco Sanitário Inseridos na	1289 Vigilância Sanitária de Produtos, Serviços e Ambientes	36000 -M. da Saúde	41.200.000

Quadro 16 - Ações da Seguridade Social, respectivos Programas e Órgão Orçamentário

R\$ 1,00

LDO 2005, Anexo II, Inciso XVIII

Recursos de Todas as Fontes

Ação	Programa	Órgão	Valor
Programação Pactuada de Vigilância Sanitária			
0990 Incentivo Financeiro aos Municípios e ao Distrito Federal Habilitados à Parte Variável do Piso de Atenção Básica para Ações de Vigilância Sanitária	1289 Vigilância Sanitária de Produtos, Serviços e Ambientes	36000 -M. da Saúde	59.108.000
0442 Incentivo Financeiro para a Expansão e a Consolidação da Estratégia de Saúde da Família nos Municípios com População Superior a 100 mil Habitantes	1214 Atenção Básica em Saúde	36000 -M. da Saúde	101.000.000
0436 Indenização a Anistiados Políticos - Militares (Lei 10.559, de 13/11/2002)	0154 Direitos Humanos, Direitos de Todos	52000 -M. da Defesa	173.323.863
0739 Indenização a Anistiados Políticos (Lei nº 10.559, de 13/11/2002)	0154 Direitos Humanos, Direitos de Todos	47000 -M. do Plan. Orçamento e Gestão	126.676.138
3874 Instalação de Projeções Subnacionais do Conselho Nacional de Previdência Social	0087 Gestão da Política de Previdência Social	33000 -M. da Previdência Social	273.000
6161 Insumos Estratégicos para Prevenção e Controle de Doenças	1203 Vigilância Epidemiológica e Controle de Doenças Transmissíveis	36000 -M. da Saúde	25.000.000
7666 Investimento no Desenvolvimento do Complexo Produtivo da Saúde - QUALISUS	1300 Investimento para Humanização e Ampliação do Acesso à Atenção à Saúde	36000 -M. da Saúde	35.000.000
2528 Manutenção dos Serviços Médico-Hospitalares do Hospital das Forças Armadas	0637 Serviço de Saúde das Forças Armadas	52000 -M. da Defesa	31.645.577
2887 Manutenção dos Serviços Médico-Hospitalares e Odontológicos	0637 Serviço de Saúde das Forças Armadas	52000 -M. da Defesa	449.849.277
8415 Manutenção e Funcionamento das Farmácias Populares	1293 Assistência Farmacêutica e Insumos Estratégicos	36000 -M. da Saúde	323.360.000
6804 Mobilização da Sociedade para a Gestão Participativa no SUS	1314 Participação Popular e Intersetorialidade na Reforma Sanitária e no Sistema Único de Saúde	36000 -M. da Saúde	2.036.000
7674 Modernização de Unidades de Saúde da Fundação Oswaldo Cruz	1201 Ciência, Tecnologia e Inovação em Saúde	36000 -M. da Saúde	15.000.000
3994 Modernização do Sistema Nacional de Vigilância em Saúde - VIGISUS	1203 Vigilância Epidemiológica e Controle de Doenças Transmissíveis	36000 -M. da Saúde	149.155.000
6881 Modernização e Desenvolvimento de Sistemas de Informação da FUNASA	0016 Gestão da Política de Saúde	36000 -M. da Saúde	45.473.000
3896 Modernização e Expansão da Capacidade de Tecnologia e Informação da Previdência Social	0085 Qualidade dos Serviços Previdenciários	33000 -M. da Previdência Social	88.201.555
6373 Modernização e Recuperação da Infra-Estrutura Física das Instituições Federais de Ensino Superior e dos Hospitais de Ensino	1073 Universidade do Século XXI	26000 -M. da Educação	9.813.312
8519 Monitoramento da Situação Nutricional da População Brasileira	1215 Alimentação Saudável	36000 -M. da Saúde	4.800.000
2597 Monitoramento das Cadeias Produtivas e dos Beneficiários	0103 Desenvolvimento Centrado na Geração de Emprego, Trabalho e Renda	38000 -M. do Trabalho e Emprego	500.000
6220 Monitoramento e Acompanhamento das Receitas e Gastos Públicos em Saúde nos Estados, Distrito Federal e Municípios	0016 Gestão da Política de Saúde	36000 -M. da Saúde	2.465.000
6158 Monitoramento e Avaliação da Atenção Básica	1214 Atenção Básica em Saúde	36000 -M. da Saúde	6.427.000
8093 Observatório do Mercado de Trabalho	0106 Gestão da Política de Trabalho, Emprego e Renda	38000 -M. do Trabalho e Emprego	900.000

Quadro 16 - Ações da Seguridade Social, respectivos Programas e Órgão Orçamentário

R\$ 1,00

LDO-2005, Anexo II, Inciso XVIII

Recursos de Todas as Fontes

Ação	Programa	Órgão	Valor
2802 Operacionalização de Estoques Estratégicos de Segurança Alimentar	0352 Abastecimento Agroalimentar	55000 -M.do Des.Social e Comb à Fome	10.700.000
6158 Operacionalização do Sistema Nacional de Transplantes	1218 Doação, Captação e Transplante de Órgãos e Tecidos	36000 -M. da Saúde	1.500.000
4563 Orientação aos Patrocinadores, Participantes e Assistidos do Regime de Previdência Complementar	0086 Previdência Complementar	33000 -M. da Previdência Social	705.000
2571 Orientação do Reconhecimento do Direito aos Segurados Referentes aos Benefícios Previdenciários	0083 Previdência Social Básica	33000 -M. da Previdência Social	218.000
2550 Orientação Profissional e Intermediação de Mão-de-Obra	0099 Integração das Políticas Públicas de Emprego, Trabalho e Renda	38000 -M. do Trabalho e Emprego	75.457.050
2302 Orientação Técnica em Receita Previdenciária	0084 Arrecadação de Receitas Previdenciárias	33000 -M. da Previdência Social	754.000
4907 Ouvidoria Geral do Desenvolvimento Social e Combate à Fome	1006 Gestão da Política de Desenvolvimento Social e Combate à Fome	55000 -M.do Des.Social e Comb à Fome	2.700.000
6182 Ouvidoria Nacional de Saúde	1314 Participação Popular e Intersetorialidade na Reforma Sanitária e no Sistema Único de Saúde	36000 -M. da Saúde	8.800.000
8073 Ouvidoria-Geral e Serviços Interativos de Atendimento ao Cidadão-Usuário do Ministério do Trabalho e Emprego	0106 Gestão da Política de Trabalho, Emprego e Renda	38000 -M. do Trabalho e Emprego	2.542.335
0137 Pagamento de Abono de Permanência em Serviço	0083 Previdência Social Básica	33000 -M. da Previdência Social	16.958.306
0010 Pagamento de Aposentadorias - Área Rural	0083 Previdência Social Básica	33000 -M. da Previdência Social	17.272.140.454
0132 Pagamento de Aposentadorias - Área Urbana	0083 Previdência Social Básica	33000 -M. da Previdência Social	67.139.171.031
0396 Pagamento de Aposentadorias e Pensões	0089 Previdência de Inativos e Pensionistas da União	01000 -Câmara dos Deputados 02000 -Senado Federal 03000 -Tribunal de Contas da União 10000 -Supremo Tribunal Federal 11000 -Superior Tribunal de Justiça 12000 -Justiça Federal 13000 -Justiça Militar da União 14000 -Justiça Eleitoral 15000 -Justiça do Trabalho 16000 -Justiça do DF e Territórios 34000 -M. Público da União	427.440.056 665.822.724 264.459.717 66.487.877 124.029.463 408.161.679 81.801.572 416.683.913 1.498.954.216 167.649.802 271.531.084
0179 Pagamento de Aposentadorias e Pensões - Militares das Forças Armadas	0089 Previdência de Inativos e Pensionistas da União	52000 -M. da Defesa	13.655.460.239
0181 Pagamento de Aposentadorias e Pensões - Servidores Civis	0089 Previdência de Inativos e Pensionistas da União	20000 -Presidência da República 22000 -M. Ag., Pec. e Abastecimento 24000 -M. da Ciência e Tecnologia 25000 -M. da Fazenda 26000 -M. da Educação 28000 -M. Desenv., Ind. Com. Exterior 30000 -Ministério da Justiça 32000 -M. de Minas e Energia 33000 -M. da Previdência Social	206.377.968 611.544.314 174.287.592 3.609.461.015 3.928.217.642 42.726.742 1.284.876.590 55.139.836 2.862.331.679

Quadro 16 - Ações da Seguridade Social, respectivos Programas e Órgão Orçamentário

R\$ 1,00

LDO-2005, Anexo II, Inciso XVIII

Recursos de Todas as Fontes

Ação	Programa	Órgão	Valor
		35000 -M. das Relações Exteriores	131.110.867
		36000 -M. da Saúde	3.123.294.326
		38000 -M. do Trabalho e Emprego	662.647.231
		39000 -M. dos Transportes	1.417.271.560
		41000 -M. das Comunicações	597.259.217
		42000 -M. da Cultura	46.060.144
		44000 -M. do Meio Ambiente	131.395.064
		47000 -M. do Plan. Orçamento e Gestão	887.223.181
		49000 -M. do Desenvolvimento Agrário	187.169.904
		51000 -M. do Esporte	398.582
		52000 -M. da Defesa	1.149.850.212
		53000 -M. da Integração Nacional	218.255.124
		54000 -M. do Turismo	9.254.802
		55000 -M. do Des. Social e Comb à Fome	20.000
		56000 -M. das Cidades	1.000
0133 Pagamento de Aposentadorias Especiais	0083 Previdência Social Básica	33000 -M. da Previdência Social	5.435.824.393
0136 Pagamento de Auxílio Doença Previdenciário, Auxílio Doença Acidentário e Auxílio Reclusão - Área Urbana	0083 Previdência Social Básica	33000 -M. da Previdência Social	14.457.902.075
001P Pagamento de Auxílio-Doença Previdenciário, Auxílio-Doença Acidentário e Auxílio-Reclusão - Área Rural	0083 Previdência Social Básica	33000 -M. da Previdência Social	755.843.349
0575 Pagamento de Benefício de Prestação Continuada à Pessoa com Deficiência - LOAS	0065 Proteção Social à Pessoa com Deficiência	55000 -M. do Des. Social e Comb à Fome	3.742.875.440
0573 Pagamento de Benefício de Prestação Continuada à Pessoa Idosa - LOAS	1282 Proteção Social ao Idoso	55000 -M. do Des. Social e Comb à Fome	2.949.360.586
0536 Pagamento de Benefícios de Legislação Especial	0088 Indenizações e Pensões Especiais de Responsabilidade da União	33000 -M. da Previdência Social	619.704.880
001Q Pagamento de Pensões - Área Rural	0083 Previdência Social Básica	33000 -M. da Previdência Social	6.301.986.877
0134 Pagamento de Pensões - Área Urbana	0083 Previdência Social Básica	33000 -M. da Previdência Social	23.851.839.154
0055 Pagamento de Pessoal Inativo e Pensionistas da Extinta via Férrea do Rio Grande do Sul - VIFER (Lei nº 3.887, de 1969)	0089 Previdência de Inativos e Pensionistas da União	73000 -Transferências a Estados, Dist	21.927.074
0054 Pagamento de Pessoal Inativo e Pensionistas do Estado do Mato Grosso (Art. 27 da Lei Complementar nº 31, de 1977)	0089 Previdência de Inativos e Pensionistas da União	73000 -Transferências a Estados, Dist	8.652.670
0053 Pagamento de Pessoal Inativo e Pensionistas dos Extintos Estados e Territórios	0089 Previdência de Inativos e Pensionistas da União	73000 -Transferências a Estados, Dist	997.622.971
0561 Pagamento de Renda Mensal Vitalícia por Idade	1282 Proteção Social ao Idoso	55000 -M. do Des. Social e Comb à Fome	586.617.064
0565 Pagamento de Renda Mensal Vitalícia por Invalidez	0065 Proteção Social à Pessoa com Deficiência	55000 -M. do Des. Social e Comb à Fome	1.258.528.574
0117 Pagamento de Salário-Família	0083 Previdência Social Básica	33000 -M. da Previdência Social	22.638.553
001R Pagamento de Salário-Maternidade - Área Rural	0083 Previdência Social Básica	33000 -M. da Previdência Social	69.745.713
0141 Pagamento de Salário-Maternidade -	0083 Previdência Social Básica	33000 -M. da Previdência	120.768.962

Quadro 16 - Ações da Seguridade Social, respectivos Programas e Órgão Orçamentário

R\$ 1,00

LDO-2005, Anexo II, Inciso XVIII

Recursos de Todas as Fontes

Ação	Programa	Órgão	Valor
Área Urbana		Social	
0581 Pagamento do Benefício Abono Salarial	0099 Integração das Políticas Públicas de Emprego, Trabalho e Renda	38000 -M. do Trabalho e Emprego	2.480.166.886
0583 Pagamento do Seguro-Desemprego	0099 Integração das Políticas Públicas de Emprego, Trabalho e Renda	38000 -M. do Trabalho e Emprego	7.858.944.030
0585 Pagamento do Seguro-Desemprego ao Pescador Artesanal	0104 Recursos Pesqueiros Sustentáveis	38000 -M. do Trabalho e Emprego	254.396.775
0653 Pagamento do Seguro-Desemprego ao Trabalhador Doméstico	0099 Integração das Políticas Públicas de Emprego, Trabalho e Renda	38000 -M. do Trabalho e Emprego	8.022.047
0686 Pagamento do Seguro-Desemprego ao Trabalhador Resgatado de Condição Análoga à de Escravo	0107 Erradicação do Trabalho Escravo	38000 -M. do Trabalho e Emprego	1.644.426
4360 Pesquisas Biomédicas no Centro Nacional de Primatas	1201 Ciência, Tecnologia e Inovação em Saúde	36000 -M. da Saúde	7.000.000
8317 Pesquisas Clínicas, Epidemiológicas e em Ciências Biológicas, Humanas e Sociais aplicadas à Saúde na Fundação Oswaldo Cruz	1201 Ciência, Tecnologia e Inovação em Saúde	36000 -M. da Saúde	39.833.000
4386 Pesquisas e Inovações Tecnológicas em Medicina Tropical e Meio Ambiente no Instituto Evandro Chagas	1201 Ciência, Tecnologia e Inovação em Saúde	36000 -M. da Saúde	15.000.000
4363 Pesquisas e Inovações Tecnológicas em Tuberculose e outras Pneumopatias no Centro de Referência Hélio Fraga	1201 Ciência, Tecnologia e Inovação em Saúde	36000 -M. da Saúde	5.500.000
6206 Pesquisas em Vigilância Sanitária	1289 Vigilância Sanitária de Produtos, Serviços e Ambientes	36000 -M. da Saúde	2.900.000
6198 Pesquisas no Campo da Educação e Desenvolvimento dos Profissionais de Saúde	1201 Ciência, Tecnologia e Inovação em Saúde	36000 -M. da Saúde	800.000
4812 Pesquisas sobre Emprego e Desemprego - PED	0099 Integração das Políticas Públicas de Emprego, Trabalho e Renda	38000 -M. do Trabalho e Emprego	5.185.000
0041 Pessoal Inativo e Pensionistas da Polícia Civil, da Polícia Militar e do Corpo de Bombeiros do Distrito Federal	0903 Operações Especiais: Transferências Constitucionais e as Decorrentes de Legislação Específica	73000 -Transferências a Estados, Dist	538.610.475
4294 Prevenção e Controle das Carências Nutricionais por Micronutrientes	1215 Alimentação Saudável	36000 -M. da Saúde	6.000.000
8575 Prevenção e Detecção Precoce das Doenças Não Transmissíveis	1214 Atenção Básica em Saúde	36000 -M. da Saúde	8.570.000
4405 Previdência Eletrônica	0085 Qualidade dos Serviços Previdenciários	33000 -M. da Previdência Social	6.785.000
8211 Previsão e Monitoramento da Arrecadação dos Grandes Contribuintes do INSS	0084 Arrecadação de Receitas Previdenciárias	33000 -M. da Previdência Social	2.500.000
2522 Produção de Fármacos, Medicamentos e Fitoterápicos	1293 Assistência Farmacêutica e Insumos Estratégicos	26000 -M. da Educação 36000 -M. da Saúde 52000 -M. da Defesa	1.500.502 1.609.999 3.714.250
4365 Produção de Vacinas, Reagentes para Diagnóstico e Biofármacos	1293 Assistência Farmacêutica e Insumos Estratégicos	36000 -M. da Saúde	2.175.000
2721 Promoção à Saúde e às Práticas Seguras de Prevenção e Proteção dos Direitos Humanos das Pessoas vivendo com HIV/AIDS e outras Doenças Sexualmente Transmissíveis	1306 Vigilância, Prevenção e Atenção em HIV/AIDS e outras Doenças Sexualmente Transmissíveis	36000 -M. da Saúde	61.000.000
6143 Promoção da Educação em Saúde dos Povos Indígenas	0150 Identidade Étnica e Patrimônio Cultural dos Povos Indígenas	36000 -M. da Saúde	1.071.000
4963 Promoção da Inclusão Produtiva	1133 Economia Solidária em	55000 -M. do Des. Social e	28.000.000

Quadro 16 - Ações da Seguridade Social, respectivos Programas e Órgão Orçamentário

R\$ 1,00

LDO-2005, Anexo II, Inciso XVIII

Resumo de Todas as Fontes
Requisitos de Todas as Fontes

Ação		Programa	Órgão	Valor
		Desenvolvimento	Comb à Fome	
4368	Promoção da Oferta e da Cobertura dos Serviços de Assistência Farmacêutica e Insumos Estratégicos no Sistema Único de Saúde	1293 Assistência Farmacêutica e Insumos Estratégicos	36000 -M. da Saúde	681.000.000
6140	Promoção da Segurança Alimentar e Nutricional dos Povos Indígenas	0150 Identidade Étnica e Patrimônio Cultural dos Povos Indígenas	36000 -M. da Saúde	3.214.000
2284	Promoção de Ações de Conscientização e Informação	1079 Educação Previdenciária	33000 -M. da Previdência Social	1.100.000
6183	Promoção de Conferências e Eventos na Área de Saúde para a Consolidação da Reforma Sanitária	0016 Gestão da Política de Saúde	36000 -M. da Saúde	1.200.000
6449	Promoção de Hábitos de Vida e de Alimentação Saudáveis para a Prevenção das Obesidades e das Doenças Crônicas Não-Transmissíveis	1215 Alimentação Saudável	36000 -M. da Saúde	1.200.000
6200	Promoção dos Princípios da Educação Popular em Saúde	1311 Educação Permanente e Qualificação Profissional no Sistema Único de Saúde	36000 -M. da Saúde	7.400.000
4042	Promoção e Desenvolvimento da Saúde do Escolar na Educação Básica	1061 Brasil Escolarizado	26000 -M. da Educação	4.000.000
2383	Proteção Social às Crianças e aos Adolescentes Vítimas de Violência, Abuso e Exploração Sexual e suas Famílias	0073 Combate ao Abuso e à Exploração Sexual de Crianças e Adolescentes	55000 -M. do Des.Social e Comb à Fome	27.600.000
4641	Publicidade de Utilidade Pública	0068 Erradicação do Trabalho Infantil	38000 -M. do Trabalho e Emprego	133.737
			55000 -M. do Des.Social e Comb à Fome	720.000
		0073 Combate ao Abuso e à Exploração Sexual de Crianças e Adolescentes	20000 -Presidência da República	9.483
		0083 Previdência Social Básica	33000 -M. da Previdência Social	100.000
		0085 Qualidade dos Serviços Previdenciários	33000 -M. da Previdência Social	100.000
		0086 Previdência Complementar	33000 -M. da Previdência Social	100.000
		0087 Gestão da Política de Previdência Social	33000 -M. da Previdência Social	4.700.000
		0099 Integração das Políticas Públicas de Emprego, Trabalho e Renda	38000 -M. do Trabalho e Emprego	696.260
		0101 Qualificação Social e Profissional	38000 -M. do Trabalho e Emprego	381.150
		0102 Rede de Proteção ao Trabalho	38000 -M. do Trabalho e Emprego	52.603
		0107 Erradicação do Trabalho Escravo	38000 -M. do Trabalho e Emprego	66.868
		0150 Identidade Étnica e Patrimônio Cultural dos Povos Indígenas	36000 -M. da Saúde	802.000
		0153 Promoção e Defesa dos Direitos da Criança e do Adolescente	20000 -Presidência da República	148.010
		1006 Gestão da Política de Desenvolvimento Social e Combate à Fome	55000 -M. do Des.Social e Comb à Fome	2.000.000
		1009 Regimes de Previdência dos Servidores Públicos da União, Estados, Municípios e Distrito Federal	33000 -M. da Previdência Social	100.000
		1049 Acesso à Alimentação	55000 -M. do Des.Social e Comb à Fome	5.000.000
		1078 Nacional de Acessibilidade	20000 -Presidência da República	191.898
		1079 Educação Previdenciária	33000 -M. da Previdência Social	100.000

Quadro 16 - Ações da Seguridade Social, respectivos Programas e Órgão Orçamentário

R\$ 1,00

LDO-2005, Anexo II, Inciso XVIII

Recursos de Todas as Fontes

Ação	Programa	Órgão	Valor
	1086 Promoção e Defesa dos Direitos de Pessoas com Deficiência	20000 -Presidência da República	100.000
	1093 Sistema Único de Assistência Social	55000 -M.do Des.Social e Comb à Fome	1.280.000
	1185 Assistência Suplementar à Saúde	36000 -M. da Saúde	1.928.000
	1186 Prevenção e Controle das Doenças Imunopreveníveis	36000 -M. da Saúde	15.000.000
	1203 Vigilância Epidemiológica e Controle de Doenças Transmissíveis	36000 -M. da Saúde	3.000.000
	1214 Atenção Básica em Saúde	36000 -M. da Saúde	1.072.000
	1215 Alimentação Saudável	36000 -M. da Saúde	1.071.000
	1216 Atenção Especializada em Saúde	36000 -M. da Saúde	6.000.000
	1218 Doação, Captação e Transplante de Órgãos e Tecidos	36000 -M. da Saúde	7.200.000
	1287 Saneamento Rural	36000 -M. da Saúde	1.180.000
	1289 Vigilância Sanitária de Produtos, Serviços e Ambientes	36000 -M. da Saúde	5.000.000
	1291 Segurança Transfusional e Qualidade do Sangue	36000 -M. da Saúde	5.000.000
	1303 Atenção à Saúde da População em Situações de Urgências, Violências e outras Causas Externas	36000 -M. da Saúde	1.070.000
	1306 Vigilância, Prevenção e Atenção em HIV/AIDS e outras Doenças Sexualmente Transmissíveis	36000 -M. da Saúde	14.100.000
	1307 Controle da Tuberculose e Eliminação da Hanseníase	36000 -M. da Saúde	8.000.000
	1308 Vigilância, Prevenção e Controle da Malária e da Dengue	36000 -M. da Saúde	18.000.000
	1312 Atenção à Saúde de Populações Estratégicas e em Situações Especiais de Agravos	36000 -M. da Saúde	8.000.000
	1314 Participação Popular e Intersetorialidade na Reforma Sanitária e no Sistema Único de Saúde	36000 -M. da Saúde	1.500.000
	1335 Transferência de Renda com Condiionalidades - Bolsa Família	55000 -M.do Des.Social e Comb à Fome	1.000.000
	1370 Vigilância e Prevenção de Doenças e Agravos Não Transmissíveis	36000 -M. da Saúde	3.000.000
8287	Qualificação da Gestão Descentralizada do Sistema Único de Saúde	0016 Gestão da Política de Saúde	10.712.000
4728	Qualificação de Trabalhadores Beneficiários de Ações do Sistema Público de Emprego e de Economia Solidária	0101 Qualificação Social e Profissional	38000 -M. do Trabalho e Emprego
4733	Qualificação de Trabalhadores Beneficiários de Políticas de Inclusão Social	0101 Qualificação Social e Profissional	38000 -M. do Trabalho e Emprego
4725	Qualificação de Trabalhadores para Manutenção do Emprego e Incremento da Renda	0101 Qualificação Social e Profissional	38000 -M. do Trabalho e Emprego
6516	Qualificação e Avaliação dos Serviços de Hemoterapia e Hematologia	1291 Segurança Transfusional e Qualidade do Sangue	36000 -M. da Saúde
8335	Qualificação Técnica dos Laboratórios de Referência Estadual, Municipal e do Distrito Federal para Análise de Produtos Sujeitos a Vigilância Sanitária	1289 Vigilância Sanitária de Produtos, Serviços e Ambientes	36000 -M. da Saúde
2567	Recuperação Administrativa de Créditos Previdenciários	0084 Arrecadação de Receitas Previdenciárias	33000 -M. da Previdência Social

Quadro 16 - Ações da Seguridade Social, respectivos Programas e Órgãos Orçamentário

R\$ 1,00

LDO-2005, Anexo II, Inciso XVIII

Recursos de Todas as Fontes

Ação	Programa	Órgão	Valor
2568 Recuperação Judicial de Créditos Previdenciários	0084 Arrecadação de Receitas Previdenciárias	33000 -M. da Previdência Social	5.000.000
8539 Rede de Atendimento Ambulatorial e Laboratorial para o Controle de Tuberculose e de outras Pneumopatias de Interesse da Saúde Pública	1307 Controle da Tuberculose e Eliminação da Hanseníase	36000 -M. da Saúde	2.200.000
6189 Rede de Bibliotecas Virtuais em Saúde	1201 Ciência, Tecnologia e Inovação em Saúde	36000 -M. da Saúde	1.580.000
6205 Rede Nacional de Informações em Sangue e Hemoderivados	1291 Segurança Transfusional e Qualidade do Sangue	36000 -M. da Saúde	2.686.000
2815 Rede Nacional de Informações para Prevenção e Combate ao Abuso e Exploração Sexual de Crianças e Adolescentes	0073 Combate ao Abuso e à Exploração Sexual de Crianças e Adolescentes	20000 -Presidência da República	776.978
11PH Reforma e Ampliação do Instituto de Pesquisas Clínicas Evandro Chagas	1216 Atenção Especializada em Saúde	36000 -M. da Saúde	1.000.000
11PG Reforma e Ampliação do Instituto Fernandes Figueira	1216 Atenção Especializada em Saúde	36000 -M. da Saúde	3.000.000
5509 Reformulação das Agências de Atendimento da Previdência Social	0085 Qualidade dos Serviços Previdenciários	33000 -M. da Previdência Social	13.600.000
6839 Regulação, Controle e Avaliação de Procedimentos Assistenciais de Saúde no Sistema Único de Saúde	1220 Atenção Hospitalar e Ambulatorial no Sistema Único de Saúde	36000 -M. da Saúde	24.000.000
4339 Regulação, Fiscalização e Monitoramento de Operadoras de Planos e Seguros Privados de Assistência à Saúde	1185 Assistência Suplementar à Saúde	36000 -M. da Saúde	20.105.000
2621 Relação Anual de Informações Sociais - RAIS	0099 Integração das Políticas Públicas de Emprego, Trabalho e Renda	38000 -M. do Trabalho e Emprego	7.400.000
2574 Remuneração dos Agentes Pagadores do Benefício de Prestação Continuada à Pessoa com Deficiência e da Renda Mensal Vitalícia por Invalidez	0065 Proteção Social à Pessoa com Deficiência	55000 -M.do Des.Social e Comb à Fome	11.131.611
2573 Remuneração dos Agentes Pagadores do Benefício de Prestação Continuada à Pessoa Idosa e da Renda Mensal Vitalícia por Idade	1282 Proteção Social ao Idoso	55000 -M.do Des.Social e Comb à Fome	6.844.138
4784 Remuneração dos Agentes Pagadores e Operacionalização do Seguro-Desemprego	0099 Integração das Políticas Públicas de Emprego, Trabalho e Renda	38000 -M. do Trabalho e Emprego	48.086.986
4783 Remuneração dos Agentes Pagadores e Operadores do Benefício Abono Salarial	0099 Integração das Políticas Públicas de Emprego, Trabalho e Renda	38000 -M. do Trabalho e Emprego	40.104.615
0998 Reserva de Contingência	0999 Reserva de Contingência	38000 -M. do Trabalho e Emprego	7.750.839.411
6298 Resgate da Cidadania da Criança e do Adolescente em Situação de Risco	0154 Direitos Humanos, Direitos de Todos	26000 -M. da Educação	523.325
6149 Residência de Profissionais de Saúde	1311 Educação Permanente e Qualificação Profissional no Sistema Único de Saúde	36000 -M. da Saúde	26.865.000
7684 Saneamento Básico em Aldeias Indígenas para Prevenção e Controle de Agravos	1287 Saneamento Rural	36000 -M. da Saúde	36.000.000
6196 Serviço Civil Profissional em Saúde	1311 Educação Permanente e Qualificação Profissional no Sistema Único de Saúde	36000 -M. da Saúde	22.000.000
2590 Serviço de Concessão e Revisão de Benefícios de Prestação Continuada à Pessoa com Deficiência	0065 Proteção Social à Pessoa com Deficiência	55000 -M.do Des.Social e Comb à Fome	5.253.932
2578 Serviço de Perícia Médica	0083 Previdência Social Básica	33000 -M. da Previdência Social	77.126.000

Quadro 16 - Ações da Seguridade Social, respectivos Programas e Órgão Orçamentário

R\$ 1,00

LDO-2005, Anexo II, Inciso XVIII

Recursos de Todas as Fontes

Ação	Programa	Órgão	Valor
2296 Serviço de Perícia Médica Judicial	0083 Previdência Social Básica	33000 -M. da Previdência Social	6.000.000
2580 Serviço de Processamento de Dados da Guia de Previdência Social - GPS e da Guia de Recolhimento do Fundo de Garantia por Tempo de Serviço e Informações à Previdência Social - GFIP	0084 Arrecadação de Receitas Previdenciárias	33000 -M. da Previdência Social	28.985.000
2582 Serviço de Processamento de Dados de Benefícios de Legislação Especial	0088 Indenizações e Pensões Especiais de Responsabilidade da União	33000 -M. da Previdência Social	400.000
2292 Serviço de Processamento de Dados de Benefícios Previdenciários	0083 Previdência Social Básica	33000 -M. da Previdência Social	300.000.000
2584 Serviço de Processamento de Dados do Benefício de Prestação Continuada à Pessoa com Deficiência e da Renda Mensal Vitalícia por Invalidez	0065 Proteção Social à Pessoa com Deficiência	55000 -M.do Des.Social e Comb à Fome	14.100.518
2583 Serviço de Processamento de Dados do Benefício de Prestação Continuada à Pessoa Idosa e da Renda Mensal Vitalícia por Idade	1282 Proteção Social ao Idoso	55000 -M.do Des.Social e Comb à Fome	5.472.684
4388 Serviço de Processamento de Dados do Sistema Único de Saúde - DATASUS	0016 Gestão da Política de Saúde	36000 -M. da Saúde	57.900.000
2585 Serviço de Reabilitação Profissional	0083 Previdência Social Básica	33000 -M. da Previdência Social	9.719.500
2306 Serviço de Reconhecimento de Direitos de Benefícios de Legislação Especial de Responsabilidade da União	0088 Indenizações e Pensões Especiais de Responsabilidade da União	33000 -M. da Previdência Social	36.000
2591 Serviço de Reconhecimento de Direitos de Benefícios Previdenciários	0083 Previdência Social Básica	33000 -M. da Previdência Social	38.679.000
8527 Serviços de Atenção à Saúde da População do Sistema Penitenciário Nacional	1312 Atenção à Saúde de Populações Estratégicas e em Situações Especiais de Agravos	36000 -M. da Saúde	11.000.000
2589 Serviços de Concessão e Revisão de Benefícios de Prestação Continuada à Pessoa Idosa	1282 Proteção Social ao Idoso	55000 -M.do Des.Social e Comb à Fome	2.173.850
869K Serviços de Concessão, Manutenção, Pagamento e Cessação da Bolsa PETI	0068 Erradicação do Trabalho Infantil	55000 -M.do Des.Social e Comb à Fome	6.792.209
6524 Serviços de Concessão, Manutenção, Pagamento e Cessação dos Benefícios de Transferência Direta de Renda	1335 Transferência de Renda com Condições de Bolsa Família	55000 -M.do Des.Social e Comb à Fome	165.000.000
869L Serviços de Concessão, Manutenção, Pagamento e Cessação dos Benefícios do Programa de Proteção Social à Infância, à Adolescência e à Juventude	0070 Proteção Social à Criança, ao Adolescente e à Juventude	55000 -M.do Des.Social e Comb à Fome	1.274.396
2587 Serviços de Ouvidoria aos Usuários da Previdência Social	0085 Qualidade dos Serviços Previdenciários	33000 -M. da Previdência Social	2.780.000
2556 Serviços de Proteção Socioassistencial à Criança e ao Adolescente	0070 Proteção Social à Criança, ao Adolescente e à Juventude	55000 -M.do Des.Social e Comb à Fome	263.200.000
2561 Serviços de Proteção Socioassistencial à Pessoa com Deficiência	0065 Proteção Social à Pessoa com Deficiência	55000 -M.do Des.Social e Comb à Fome	77.000.000
2559 Serviços de Proteção Socioassistencial à Pessoa Idosa	1282 Proteção Social ao Idoso	55000 -M.do Des.Social e Comb à Fome	36.000.000
8583 Serviços de Referência em Saúde Integrados à Rede de Cooperação Técnica	1216 Atenção Especializada em Saúde	36000 -M. da Saúde	857.000
8529 Serviços Extra-Hospitalares de Atenção aos Portadores de Transtornos Mentais e de Transtornos decorrentes do Uso de Álcool e outras Drogas	1312 Atenção à Saúde de Populações Estratégicas e em Situações Especiais de Agravos	36000 -M. da Saúde	10.500.000

Quadro 16 - Ações da Seguridade Social, respectivos Programas e Órgão Orçamentário

R\$ 1,00

LDO-2005, Anexo II, Inciso XVIII

Recursos de Todas as Fontes

Ação	Programa	Órgão	Valor
8327 Serviços Laboratoriais de Referência Internacional, Nacional e Regional para Diagnóstico de Doenças Infecciosas	1203 Vigilância Epidemiológica e Controle de Doenças Transmissíveis	36000 -M. da Saúde	4.381.000
4767 Sistema de Informações sobre a Inspeção do Trabalho - SFIT	0102 Rede de Proteção ao Trabalho	38000 -M. do Trabalho e Emprego	5.000.000
4741 Sistema de Integração das Ações de Qualificação Profissional com a Intermediação do Emprego e Seguro-Desemprego - SIGAE	0099 Integração das Políticas Públicas de Emprego, Trabalho e Renda	38000 -M. do Trabalho e Emprego	62.500.000
4380 Sistema Nacional de Informações em Saúde	0016 Gestão da Política de Saúde	36000 -M. da Saúde	81.200.000
4281 Sistema Nacional de Informações sobre Deficiência - CORDE	1086 Promoção e Defesa dos Direitos de Pessoas com Deficiência	20000 -Presidência da República	100.000
8701 Sistema Nacional de Laboratórios de Saúde Pública	1203 Vigilância Epidemiológica e Controle de Doenças Transmissíveis	36000 -M. da Saúde	25.000.000
6192 Sistema Nacional de Vigilância Ambiental em Saúde	1371 Vigilância Ambiental em Saúde	36000 -M. da Saúde	8.000.000
6170 Sistema Nacional de Vigilância de Doenças e Agravos Não-Transmissíveis	1370 Vigilância e Prevenção de Doenças e Agravos Não Transmissíveis	36000 -M. da Saúde	3.000.000
4382 Sistema Nacional de Vigilância Epidemiológica	1203 Vigilância Epidemiológica e Controle de Doenças Transmissíveis	36000 -M. da Saúde	11.500.000
6414 Sistema Nacional para Identificação e Seleção de Público-Alvo para os Programas de Transferência de Renda - Cadastro Único	1335 Transferência de Renda com Condicionalidades - Bolsa Família	55000 -M.do Des.Social e Comb à Fome	6.000.000
8537 Sistemas Estaduais, Municipais e do Distrito Federal de Auditoria	1220 Atenção Hospitalar e Ambulatorial no Sistema Único de Saúde	36000 -M. da Saúde	750.000
2689 Trabalho de Campo para Prevenção e Controle de Doenças	1203 Vigilância Epidemiológica e Controle de Doenças Transmissíveis	36000 -M. da Saúde	400.000.000
0060 Transferência de Renda Diretamente às Famílias em Condição de Pobreza e Extrema Pobreza (Lei nº 10.836, de 2004)	1335 Transferência de Renda com Condicionalidades - Bolsa Família	55000 -M.do Des.Social e Comb à Fome	5.437.800.000
8531 Unidades e Serviços de Reabilitação no Sistema Único de Saúde	1312 Atenção à Saúde de Populações Estratégicas e em Situações Especiais de Agravos	36000 -M. da Saúde	1.500.000
4383 Vacinação da População	1186 Prevenção e Controle das Doenças Imunopreveníveis	36000 -M. da Saúde	8.570.000
6847 Vigilância Ambiental em Saúde Relacionada à Qualidade da Água para Consumo Humano	1371 Vigilância Ambiental em Saúde	36000 -M. da Saúde	1.600.000
6133 Vigilância Sanitária de Produtos	1289 Vigilância Sanitária de Produtos, Serviços e Ambientes	36000 -M. da Saúde	61.000.001
6138 Vigilância Sanitária em Portos, Aeroportos, Fronteiras e Recintos Alfandegados	1289 Vigilância Sanitária de Produtos, Serviços e Ambientes	36000 -M. da Saúde	11.100.000
6134 Vigilância Sanitária em Serviços de Saúde	1289 Vigilância Sanitária de Produtos, Serviços e Ambientes	36000 -M. da Saúde	19.400.000
6235 Vigilância, Prevenção e Controle da Dengue	1308 Vigilância, Prevenção e Controle da Malária e da Dengue	36000 -M. da Saúde	25.000.000
6185 Vigilância, Prevenção e Controle da Hanseníase e outras Dermatoses Relevantes	1307 Controle da Tuberculose e Eliminação da Hanseníase	36000 -M. da Saúde	15.000.000
6186 Vigilância, Prevenção e Controle da Malária	1308 Vigilância, Prevenção e Controle da Malária e da Dengue	36000 -M. da Saúde	24.000.000
6184 Vigilância, Prevenção e Controle da	1307 Controle da Tuberculose e	36000 -M. da Saúde	15.000.000

Quadro 16 - Ações da Seguridade Social, respectivos Programas e Órgão Orçamentário

R\$ 1,00

LDO-2005, Anexo II, Inciso XVIII

Recursos de Todas as Fontes

Ação	Programa	Órgão	Valor
Tuberculose e outras Pneumopatias de Interesse em Saúde Pública	Eliminação da Hanseníase		
6042 Vigilância, Prevenção e Controle das Doenças Transmitidas por Vetores e Zoonoses	1203 Vigilância Epidemiológica e Controle de Doenças Transmissíveis	36000 -M. da Saúde	7.600.000
8543 Vigilância, Prevenção e Controle das Hepatites Virais	1203 Vigilância Epidemiológica e Controle de Doenças Transmissíveis	36000 -M. da Saúde	6.000.000
TOTAL			260.320.619.175

Ações da Seguridade Social incluídas no Programa de Trabalho de Órgãos que executam Ações do Orçamento Fiscal, respectivos Programas e Órgão Orçamentário

Quadro 17 - Ações da Seguridade Social incluídas no Programa de Trabalho de Órgãos que executam Ações do Orçamento Fiscal, respectivos Programas e Órgão Orçamentário

R\$ 1,00

LDO-2005, Anexo II, Inciso XIX

Recursos de Todas as Fontes

Ação	Programa	Órgão	Valor
5140 Adequação de Instalações Médicas, Hospitalares e Odontológicas da Marinha	0637 Serviço de Saúde das Forças Armadas	52000 -M. da Defesa	7.418.510
0742 Apoio a Comitês Estaduais de Combate à Exploração Sexual Infanto-Juvenil	0073 Combate ao Abuso e à Exploração Sexual de Crianças e Adolescentes	20000 -Presidência da República	22.580
09DA Apoio a Estudos e Pesquisas na Área da Pessoa com Deficiência	1086 Promoção e Defesa dos Direitos de Pessoas com Deficiência	20000 -Presidência da República	200.000
0897 Apoio a Estudos e Pesquisas na Área dos Direitos da Criança e do Adolescente	0153 Promoção e Defesa dos Direitos da Criança e do Adolescente	20000 -Presidência da República	296.482
0905 Apoio a Organizações de Jovens	0153 Promoção e Defesa dos Direitos da Criança e do Adolescente	20000 -Presidência da República	493.729
0904 Apoio a Projetos de Prevenção da Violência nas Escolas	0153 Promoção e Defesa dos Direitos da Criança e do Adolescente	20000 -Presidência da República	5.337.326
0746 Apoio a Projetos de Prevenção e Enfrentamento ao Abuso, Tráfico e Exploração Sexual de Crianças e Adolescentes	0073 Combate ao Abuso e à Exploração Sexual de Crianças e Adolescentes	20000 -Presidência da República	1.267.870
0736 Apoio a Serviços de Atendimento a Crianças e Adolescentes sob Medidas de Proteção	0153 Promoção e Defesa dos Direitos da Criança e do Adolescente	20000 -Presidência da República	9.150.000
0880 Apoio a Serviços de Atendimento de Adolescentes em Cumprimento de Medidas Socioeducativas e Egressos	0152 Atendimento Socioeducativo do Adolescente em Conflito com a Lei	20000 -Presidência da República	3.426.091
0730 Apoio a Serviços de Atendimento Jurídico-Social a Crianças e Adolescentes Ameaçados de Morte	0153 Promoção e Defesa dos Direitos da Criança e do Adolescente	20000 -Presidência da República	2.450.269
0826 Apoio a Serviços de Plantão Interinstitucional ou de Atendimento Inicial	0152 Atendimento Socioeducativo do Adolescente em Conflito com a Lei	20000 -Presidência da República	980.357
0758 Apoio a Serviços Integrados de Prevenção à Violência e Maus-Tratos contra Idosos	1282 Proteção Social ao Idoso	20000 -Presidência da República	519.121
0882 Apoio a Unidades de Defesa dos Direitos da Criança e do Adolescente	0153 Promoção e Defesa dos Direitos da Criança e do Adolescente	20000 -Presidência da República	14.785.552
0740 Apoio aos Fóruns de Erradicação do Trabalho Infantil	0068 Erradicação do Trabalho Infantil	20000 -Presidência da República	121.088
0513 Apoio à Alimentação Escolar na Educação Básica	1061 Brasil Escolarizado	26000 -M. da Educação	1.139.999.999
0744 Apoio à Capacitação dos Participantes do Sistema de Garantia de Direitos no Combate ao Abuso, Violência e Exploração Sexual Infanto-Juvenil	0073 Combate ao Abuso e à Exploração Sexual de Crianças e Adolescentes	20000 -Presidência da República	173.640
0878 Apoio à Construção, Reforma e Ampliação de Unidades de Internação Restritiva e Provisória	0152 Atendimento Socioeducativo do Adolescente em Conflito com a Lei	20000 -Presidência da República	20.963.101
0879 Apoio à Implantação de Conselhos de Direitos das Pessoas com Deficiência em Estados e Municípios	1086 Promoção e Defesa dos Direitos de Pessoas com Deficiência	20000 -Presidência da República	400.000
0732 Apoio à Implantação de Módulos do Sistema de Informações para a Infância e a Adolescência (Sipia)	0153 Promoção e Defesa dos Direitos da Criança e do Adolescente	20000 -Presidência da República	2.130.107
0002 Apoio à Instalação de Posto Avançado do Incor em Brasília	0551 Atuação Legislativa do Senado Federal	02000 -Senado Federal	8.000.000
	0553 Atuação Legislativa da Câmara dos Deputados	01000 -Câmara dos Deputados	8.000.000
001S Apoio Educacional a Crianças e Adolescentes em Situação de Discriminação e Vulnerabilidade Social	0073 Combate ao Abuso e à Exploração Sexual de Crianças e Adolescentes	26000 -M. da Educação	2.400.000
4086 Assistência Hospitalar e Ambulatorial à População	1073 Universidade do Século XXI	26000 -M. da Educação	56.531.204

Quadro 17 - Ações da Seguridade Social incluídas no Programa de Trabalho de Órgãos que executam Ações do Orçamento Fiscal, respectivos Programas e Órgão Orçamentário

R\$ 1,00

LDO-2005 Anexo II, Inciso XIX

Recursos de Todas as Fontes

Ação	Programa	Órgão	Valor
2267 Assistência Médica do Serviço Exterior	0750 Apoio Administrativo	35000 -M. das Relações Exteriores	59.406.120
6387 Assistência Médica e Odontológica aos Servidores e seus Dependentes da Polícia Civil, da Polícia Militar e do Corpo de Bombeiros do Distrito Federal	0903 Operações Especiais: Transferências Constitucionais e as Decorrentes de Legislação Específica	73000 -Transferências a Estados, Dist	17.820.000
2004 Assistência Médica e Odontológica aos Servidores, Empregados e seus Dependentes	0169 Brasil, Som e Imagem	42000 -M. da Cultura	441.000
	0172 Cultura Afro-Brasileira	42000 -M. da Cultura	76.440
	0221 Serviços de Transporte Aquaviário	39000 -M. dos Transportes	269.010
	0225 Gestão da Política dos Transportes	39000 -M. dos Transportes	25.993.000
	0237 Corredor Araguaia-Tocantins	39000 -M. dos Transportes	617.367
	0272 Qualidade do Serviço de Energia Elétrica	32000 -M. de Minas e Energia	860.000
	0352 Abastecimento Agroalimentar	22000 -M. Ag., Pec. e Abastecimento	7.936.000
	0390 Metrologia e Qualidade Industrial	28000 -M. Desenv., Ind. Com. Exterior	1.727.250
	0391 Mineração e Desenvolvimento Sustentável	32000 -M. de Minas e Energia	1.260.000
	0393 Propriedade Intelectual	28000 -M. Desenv., Ind. Com. Exterior	1.736.070
	0464 Nacional de Atividades Espaciais - PNAE	24000 -M. da Ciência e Tecnologia	47.460
	0550 Controle Externo	03000 -Tribunal de Contas da União	10.730.452
	0551 Atuação Legislativa do Senado Federal	02000 -Senado Federal	38.120.648
	0553 Atuação Legislativa da Câmara dos Deputados	01000 -Câmara dos Deputados	38.301.200
	0565 Prestação Jurisdicional no Supremo Tribunal Federal	10000 -Supremo Tribunal Federal	6.520.584
	0566 Prestação Jurisdicional Militar	13000 -Justiça Militar da União	3.700.000
	0567 Prestação Jurisdicional no Distrito Federal	16000 -Justiça do DF e Territórios	10.350.000
	0568 Prestação Jurisdicional no Superior Tribunal de Justiça	11000 -Superior Tribunal de Justiça	11.630.000
	0569 Prestação Jurisdicional na Justiça Federal	12000 -Justiça Federal	65.917.956
	0570 Gestão do Processo Eleitoral	14000 -Justiça Eleitoral	31.188.058
	0571 Prestação Jurisdicional Trabalhista	15000 -Justiça do Trabalho	70.953.721
	0580 Defesa Jurídica da União	20000 -Presidência da República	5.525.200
	0581 Defesa da Ordem Jurídica	34000 -M. Público da União	13.141.200
	0638 Ensino Profissional do Exército	52000 -M. da Defesa	82.826
	0641 Inteligência Federal	20000 -Presidência da República	3.478.000
	0663 Segurança Pública nas Rodovias Federais	30000 -Ministério da Justiça	13.035.600
	0695 Defesa Econômica e da Concorrência	30000 -Ministério da Justiça	29.400
	0750 Apoio Administrativo	20000 -Presidência da República	4.610.340
		22000 -M. Ag., Pec. e Abastecimento	54.505.920
		24000 -M. da Ciência e Tecnologia	9.329.250
		25000 -M. da Fazenda	15.298.920
		28000 -M. Desenv., Ind. Com. Exterior	1.837.380
		30000 -Ministério da Justiça	15.861.000
		32000 -M. de Minas e Energia	2.191.140

Quadro 17 - Ações da Seguridade Social incluídas no Programa de Trabalho de Órgãos que executam Ações do Orçamento Fiscal, respectivos Programas e Órgão Orçamentário

R\$ 1,00

LDO-2005, Anexo II, Inciso XIX

Recursos de Todas as Fontes

Ação	Programa	Órgão	Valor	
		35000 -M. das Relações Exteriores	1.050.000	
		38000 -M. do Trabalho e Emprego	13.148.460	
		39000 -M. dos Transportes	4.730.040	
		41000 -M. das Comunicações	35.089.960	
		42000 -M. da Cultura	5.356.890	
		44000 -M. do Meio Ambiente	11.436.680	
		47000 -M. do Plan. Orçamento e Gestão	24.791.508	
		49000 -M. do Desenvolvimento Agrário	15.013.740	
		51000 -M. do Esporte	352.000	
		52000 -M. da Defesa	26.938.471	
		53000 -M. da Integração Nacional	8.389.710	
		56000 -M. das Cidades	63.000	
0753	Divulgação dos Atos Oficiais e Produção Gráfica	20000 -Presidência da República	884.100	
0770	Administração Tributária e Aduaneira	25000 -M. da Fazenda	13.236.000	
0776	Desenvolvimento do Sistema Financeiro Nacional	25000 -M. da Fazenda	12.931.800	
0778	Desenvolvimento do Mercado de Valores Mobiliários	25000 -M. da Fazenda	620.000	
0779	Desenvolvimento dos Mercados de Seguros, Previdência Complementar Aberta e Capitalização	25000 -M. da Fazenda	588.000	
0797	Prospecção e Avaliação de Políticas Públicas	47000 -M. do Plan. Orçamento e Gestão	1.200.000	
0801	Desenvolvimento de Competências em Gestão Pública	47000 -M. do Plan. Orçamento e Gestão	168.000	
1030	Democratização do Acesso à Informação Arquivística Governamental	20000 -Presidência da República	361.200	
1032	Democratização do Acesso à Informação Jornalística, Educacional e Cultural	20000 -Presidência da República	2.662.998	
1109	Certificação Digital	20000 -Presidência da República	35.700	
1113	Nacional de Atividades Nucleares	24000 -M. da Ciência e Tecnologia	12.588.116	
1115	Geologia do Brasil	32000 -M. de Minas e Energia	4.927.100	
1152	Gestão da Política de Promoção da Igualdade Racial	20000 -Presidência da República	57.750	
1163	Brasil: Destino Turístico Internacional	54000 -M. do Turismo	278.040	
1166	Turismo no Brasil: Uma Viagem para Todos	54000 -M. do Turismo	50.000	
1184	Segurança e Saúde no Trabalho	38000 -M. do Trabalho e Emprego	612.990	
1279	Análise e Difusão da Política Externa Brasileira	35000 -M. das Relações Exteriores	39.900	
1295	Descentralização dos Sistemas de Transporte Ferroviário Urbano de Passageiros	56000 -M. das Cidades	8.463.320	
6011	Assistência Médica e Odontológica aos Servidores, Empregados e seus Dependentes dos Extintos Estados e Territórios	0750 Apoio Administrativo	73000 -Transferências a Estados, Dist	5.753.773
2059	Atendimento Médico-Hospitalar/Fator de Custo	0637 Serviço de Saúde das Forças Armadas	52000 -M. da Defesa	89.021.565
4966	Cadastro Nacional de Crianças Passíveis de Adoção e Famílias Pretendentes	0153 Promoção e Defesa dos Direitos da Criança e do Adolescente	20000 -Presidência da República	49.005

Quadro 17 - Ações da Seguridade Social incluídas no Programa de Trabalho de Órgãos que executam Ações do Orçamento Fiscal, respectivos Programas e Órgão Orçamentário

R\$ 1,00

LDO-2005, Anexo II, Inciso XIX

Recursos de Todas as Fontes

Ação	Programa	Órgão	Valor
6247 Capacitação de Profissionais para Promoção e Defesa dos Direitos da Criança e do Adolescente	0153 Promoção e Defesa dos Direitos da Criança e do Adolescente	20000 -Presidência da República	3.543.729
6246 Capacitação de Recursos Humanos para Defesa dos Direitos da Pessoa Portadora de Deficiência	1086 Promoção e Defesa dos Direitos de Pessoas com Deficiência	20000 -Presidência da República	800.000
6262 Capacitação de Técnicos em Processos de Adoção e Sequestro Internacional de Crianças e Adolescentes	8017 Proteção da Adoção e Combate ao Sequestro Internacional	20000 -Presidência da República	302.696
6263 Capacitação e Especialização de Técnicos e Agentes Sociais em Acessibilidade	1078 Nacional de Acessibilidade	20000 -Presidência da República	400.000
0531 Compensação Financeira entre Entidades de Previdência Federal, Estadual e Municipal	0909 Operações Especiais: Outros Encargos Especiais	01000 -Câmara dos Deputados	500.000
6379 Complementação para o Funcionamento dos Hospitais de Ensino Federais	1073 Universidade do Século XXI	26000 -M. da Educação	50.000.000
0643 Complemento da Atualização Monetária dos Recursos do Fundo de Garantia do Tempo de Serviço - FGTS (Lei Complementar nº 110, de 2001)	0909 Operações Especiais: Outros Encargos Especiais	38000 -M. do Trabalho e Emprego	2.162.299.000
0354 Concessão de Empréstimos para Liquidação de Operadoras de Planos Privados de Assistência à Saúde (Lei nº 9.961, de 2000)	1185 Assistência Suplementar à Saúde	74000 -Operações Oficiais de Crédito	3.000.000
0397 Encargos Previdenciários com Pensionistas do Extinto Instituto de Previdência dos Congressistas - IPC	0089 Previdência de Inativos e Pensionistas da União	01000 -Câmara dos Deputados 02000 -Senado Federal	57.007.928 15.500.000
2272 Gestão e Administração do Programa	0073 Combate ao Abuso e à Exploração Sexual de Crianças e Adolescentes	20000 -Presidência da República	7.451
	0153 Promoção e Defesa dos Direitos da Criança e do Adolescente	20000 -Presidência da República	448.168
	1078 Nacional de Acessibilidade	20000 -Presidência da República	900.000
	1086 Promoção e Defesa dos Direitos de Pessoas com Deficiência	20000 -Presidência da República	1.173.268
1785 Implantação de Rede de Identificação e Localização de Crianças e Adolescentes Desaparecidos	0153 Promoção e Defesa dos Direitos da Criança e do Adolescente	20000 -Presidência da República	197.016
1825 Implantação do Sistema Nacional de Informações sobre Deficiência - CORDE	1086 Promoção e Defesa dos Direitos de Pessoas com Deficiência	20000 -Presidência da República	100.000
0436 Indenização a Anistiados Políticos - Militares (Lei 10.559, de 13/11/2002)	0154 Direitos Humanos, Direitos de Todos	52000 -M. da Defesa	173.323.863
0739 Indenização a Anistiados Políticos (Lei nº 10.559, de 13/11/2002)	0154 Direitos Humanos, Direitos de Todos	47000 -M. do Plan. Orçamento e Gestão	126.676.138
2887 Manutenção dos Serviços Médico-Hospitalares e Odontológicos	0637 Serviço de Saúde das Forças Armadas	52000 -M. da Defesa	449.849.277
0396 Pagamento de Aposentadorias e Pensões	0089 Previdência de Inativos e Pensionistas da União	01000 -Câmara dos Deputados 02000 -Senado Federal 03000 -Tribunal de Contas da União 10000 -Supremo Tribunal Federal 11000 -Superior Tribunal de Justiça 12000 -Justiça Federal 13000 -Justiça Militar da União 14000 -Justiça Eleitoral 15000 -Justiça do Trabalho	427.440.056 665.822.724 264.459.717 66.487.877 124.029.463 408.161.679 81.801.572 416.683.913 1.498.954.216

Quadro 17 - Ações da Seguridade Social incluídas no Programa de Trabalho de Órgãos que executam Ações do Orçamento Fiscal, respectivos Programas e Órgão Orçamentário

R\$ 1,00

LDO-2005, Anexo II, Inciso XIX

Recursos de Todas as Fontes

Ação	Programa	Órgão	Valor
		16000 -Justiça do DF e Territórios	167.649.802
		34000 -M. Público da União	271.531.084
0179 Pagamento de Aposentadorias e Pensões - Militares das Forças Armadas	0089 Previdência de Inativos e Pensionistas da União	52000 -M. da Defesa	13.655.460.239
0181 Pagamento de Aposentadorias e Pensões - Servidores Civis	0089 Previdência de Inativos e Pensionistas da União	20000 -Presidência da República	206.377.968
		22000 -M. Ag., Pec. e Abastecimento	611.544.314
		24000 -M. da Ciência e Tecnologia	174.287.592
		25000 -M. da Fazenda	3.609.461.015
		26000 -M. da Educação	3.928.217.642
		28000 -M. Desenv., Ind. Com. Exterior	42.726.742
		30000 -Ministério da Justiça	1.284.876.590
		32000 -M. de Minas e Energia	55.139.836
		35000 -M. das Relações Exteriores	131.110.867
		38000 -M. do Trabalho e Emprego	662.647.231
		39000 -M. dos Transportes	1.417.271.560
		41000 -M. das Comunicações	597.259.217
		42000 -M. da Cultura	46.060.144
		44000 -M. do Meio Ambiente	131.395.064
		47000 -M. do Plan. Orçamento e Gestão	887.223.181
		49000 -M. do Desenvolvimento Agrário	187.169.904
		51000 -M. do Esporte	398.582
		52000 -M. da Defesa	1.143.293.194
		53000 -M. da Integração Nacional	218.255.124
		54000 -M. do Turismo	9.254.802
		56000 -M. das Cidades	1.000
0055 Pagamento de Pessoal Inativo e Pensionistas da Extinta via Férrea do Rio Grande do Sul - VIFER (Lei nº 3.887, de 1969)	0089 Previdência de Inativos e Pensionistas da União	73000 -Transferências a Estados, Dist	21.927.074
0054 Pagamento de Pessoal Inativo e Pensionistas do Estado do Mato Grosso (Art. 27 da Lei Complementar nº 31, de 1977)	0089 Previdência de Inativos e Pensionistas da União	73000 -Transferências a Estados, Dist	8.652.670
0053 Pagamento de Pessoal Inativo e Pensionistas dos Extintos Estados e Territórios	0089 Previdência de Inativos e Pensionistas da União	73000 -Transferências a Estados, Dist	997.622.971
0041 Pessoal Inativo e Pensionistas da Polícia Civil, da Polícia Militar e do Corpo de Bombeiros do Distrito Federal	0903 Operações Especiais: Transferências Constitucionais e as Decorrentes de Legislação Específica	73000 -Transferências a Estados, Dist	538.610.475
2522 Produção de Fármacos, Medicamentos e Fitoterápicos	1293 Assistência Farmacêutica e Insumos Estratégicos	26000 -M. da Educação	1.500.502
		52000 -M. da Defesa	3.714.250
4042 Promoção e Desenvolvimento da Saúde do Escolar na Educação Básica	1061 Brasil Escolarizado	26000 -M. da Educação	4.000.000
4641 Publicidade de Utilidade Pública	0073 Combate ao Abuso e à Exploração Sexual de Crianças e Adolescentes	20000 -Presidência da República	9.483
	0153 Promoção e Defesa dos Direitos da Criança e do Adolescente	20000 -Presidência da República	148.010
	1078 Nacional de Acessibilidade	20000 -Presidência da República	191.898
	1086 Promoção e Defesa dos Direitos de Pessoas com Deficiência	20000 -Presidência da República	100.000
2815 Rede Nacional de Informações para	0073 Combate ao Abuso e à	20000 -Presidência da	776.978

Quadro 17 - Ações da Seguridade Social incluídas no Programa de Trabalho de Órgãos que executam
Ações do Orçamento Fiscal, respectivos Programas e Órgão Orçamentário

R\$ 1,00

LDO 2005, Anexo II, inciso XIX

Recursos de Todas as Fontes

Ação	Programa	Órgão	Valor
Prevenção e Combate ao Abuso e Exploração Sexual de Crianças e Adolescentes	Exploração Sexual de Crianças e Adolescentes	República	
6298 Resgate da Cidadania da Criança e do Adolescente em Situação de Risco	0154 Direitos Humanos, Direitos de Todos	26000 -M. da Educação	523.325
4281 Sistema Nacional de Informações sobre Deficiência - CORDE	1086 Promoção e Defesa dos Direitos de Pessoas com Deficiência	20000 -Presidência da República	100.000
TOTAL			40.155.000,00

III - RECEITA DOS ORÇAMENTOS FISCAL E DA SEGURIDADE SOCIAL POR NATUREZA E FONTES DE RECURSOS - CONSOLIDADO

Receita dos Oçamentos Fiscal e da Seguridade Social
por Natureza e Fontes de Recursos - Consolidado

Receita dos Orçamentos Fiscal e da Seguridade Social por Natureza e Fontes de Recursos - Consolidado

R\$ 1,00

LDO-2005 - Art. 9º, Inciso III, Alínea "a"

Recursos de Todas as Fontes

Código	Especificação	Fonte	RP	Total
1.0.0.0.00.00	Receitas Correntes			489.097.679.799
1.1.0.0.00.00	Receita Tributária			134.576.688.756
1.1.1.0.00.00	Impostos			131.771.787.887
1.1.1.1.00.00	Impostos Sobre o Comércio Exterior			9.990.415.877
1.1.1.1.01.00	Imposto Sobre a Importação			9.951.192.250
1.1.1.1.01.01	Receita do Principal do Imposto sobre a Importação	100	P	8.510.396.700
		112	P	1.431.655.533
1.1.1.1.01.02	Receita do Programa de Recuperação Fiscal e do Parcelamento Especial - Imposto sobre a Importação	100	P	7.823.855
		112	P	1.316.162
1.1.1.1.02.00	Imposto Sobre a Exportação			39.223.627
1.1.1.1.02.01	Receita do Principal do Imposto sobre a Exportação	100	P	30.188.287
		112	P	5.078.403
1.1.1.1.02.02	Receita do Programa de Recuperação Fiscal e do Parcelamento Especial - Imposto sobre a Exportação	100	P	3.387.138
		112	P	569.799
1.1.1.2.00.00	Impostos Sobre o Patrimônio e a Renda			93.055.509.672
1.1.1.2.01.00	Imposto Sobre a Propriedade Territorial Rural	100	P	123.366.364
		102	P	138.303.101
		112	P	14.936.734
1.1.1.2.04.00	Imposto Sobre a Renda e Proventos de Qualquer Natureza			92.778.903.473
1.1.1.2.04.10	Imposto de Renda Pessoa Física	100	P	3.015.693.365
		101	P	3.046.809.758
		112	P	420.070.786
1.1.1.2.04.21	Imposto de Renda Pessoa Jurídica - Líquida de Incentivos	100	P	16.622.866.196
		101	P	16.794.383.230
		112	P	2.315.480.922
1.1.1.2.04.22	Receita do Programa de Recuperação Fiscal e do Parcelamento Especial - Imposto sobre a Renda - Pessoa Jurídica	100	P	116.331.011
		101	P	117.531.328
		112	P	16.204.319
1.1.1.2.04.31	Imposto de Renda Retido nas Fontes-Trabalho	100	P	11.623.420.940
		101	P	11.743.353.056
		112	P	1.619.083.570
1.1.1.2.04.32	Imposto de Renda Retido nas Fontes-Capital	100	P	7.592.632.917
		101	P	7.670.974.785
		112	P	1.057.615.247
1.1.1.2.04.33	Imposto de Renda Retido nas Fontes-Remessa ao Exterior	100	P	2.629.708.379
		101	P	2.656.842.086
		112	P	366.305.036
1.1.1.2.04.34	Imposto de Renda Retido nas Fontes-Outros Rendimentos	100	P	1.542.693.783
		101	P	1.558.611.516
		112	P	214.889.417
1.1.1.2.04.35	Receita do Programa de Recuperação Fiscal e do Parcelamento Especial - Imposto sobre a Renda - Retido na Fonte	100	P	17.399.331
		101	P	17.578.857
		112	P	2.423.638
1.1.1.3.00.00	Impostos Sobre a Produção e a Circulação			28.725.862.338
1.1.1.3.01.00	Imposto Sobre Produtos Industrializados			23.326.964.137
1.1.1.3.01.01	Produtos do Fumo	100	P	955.241.845
		101	P	1.420.897.315
		112	P	116.663.148
1.1.1.3.01.02	Imposto sobre Produtos Industrializados-Bebidas	100	P	734.818.405
		101	P	1.093.023.201
		112	P	89.742.957
1.1.1.3.01.03	Imposto sobre Produtos Industrializados-Automóveis	100	P	1.242.324.255
		101	P	1.847.924.908
		112	P	151.724.361
1.1.1.3.01.04	Imposto sobre Produtos Industrializados- Vinculado à Importação	100	P	2.107.308.768
		101	P	3.134.566.800
		112	P	257.364.432
1.1.1.3.01.09	Outros Produtos	100	P	3.850.060.699

Receita dos Orçamentos Fiscal e da Seguridade Social por Natureza e Fontes de Recursos - Consolidado

R\$ 1,00

LDO-2005 - Art. 9º, Inciso III, Alínea "a"

Recursos de Todas as Fontes

Código	Especificação	Fonte	RP	Total
		101	P	5.726.864.817
		112	P	470.205.743
1.1.1.3.01.10	Receita do Programa de Recuperação Fiscal e do Parcelamento Especial - Imposto sobre Produtos Industrializados	100	P	49.138.689
		101	P	73.092.514
		112	P	6.001.280
1.1.1.3.03.00	Imposto sobre Operações de Crédito, Câmbio e Seguro ou Relativas a Títulos ou Valores Mobiliários			5.398.898.201
1.1.1.3.03.01	IOF - Comercialização do Ouro	119	P	3.327.224
1.1.1.3.03.09	IOF - Demais Operações	100	P	4.617.634.109
		112	P	776.798.261
1.1.1.3.03.10	Receita do Programa de Recuperação Fiscal e do Parcelamento Especial - Imposto sobre Operações Financeiras	100	P	974.648
		112	P	163.959
1.1.2.0.00.00	Taxas			2.804.900.869
1.1.2.1.00.00	Taxas Pelo Exercício do Poder de Polícia			2.278.358.039
1.1.2.1.01.00	Emolumentos e Taxas de Mineração	174	P	43.761.444
1.1.2.1.02.00	Taxas de Fiscalização das Telecomunicações	174	P	1.335.000.000
1.1.2.1.03.00	Taxa de Controle e Fiscalização de Produtos Químicos	174	P	21.282.953
1.1.2.1.04.00	Taxas do Departamento de Polícia Federal	174	P	51.137.868
1.1.2.1.05.00	Taxas de Migração	174	P	89.363.255
1.1.2.1.10.00	Taxa de Licenciamento, Controle e Fiscalização de Materiais Nucleares e Radioativos e suas Instalações- TLC	174	P	3.343.792
1.1.2.1.13.00	Taxa de Fiscalização dos Produtos Controlados Pelo Ministério do Exército	174	P	8.970.796
1.1.2.1.14.00	Taxa de Fiscalização dos Mercados de Títulos e Valores Mobiliários	174	P	59.635.755
1.1.2.1.15.00	Taxa de Fiscalização dos Mercados de Seguro, de Capitalização e da Previdência Privada Aberta	174	P	47.041.673
1.1.2.1.16.00	Taxa de Fiscalização de Serviços de Energia Elétrica	174	P	177.473.094
1.1.2.1.17.00	Taxa de Fiscalização de Vigilância Sanitária	174	P	158.293.824
1.1.2.1.20.00	Taxa de Saúde Suplementar			45.298.198
1.1.2.1.20.01	Taxa por Plano de Assistência à Saúde	174	P	42.978.977
1.1.2.1.20.02	Taxa por Registro de Produto	174	P	1.693.760
1.1.2.1.20.04	Taxa de Registro de Operadora	174	P	125.663
1.1.2.1.20.06	Taxa por Pedido de Reajuste de Contraprestação Pecuniária	174	P	499.798
1.1.2.1.21.00	Taxa de Controle e Fiscalização Ambiental	174	P	60.917.481
1.1.2.1.22.00	Taxa de Serviços Administrativos	174	P	174.538.847
1.1.2.1.24.00	Taxa de Fiscalização sobre a Distribuição Gratuita de Prêmios e Sorteios	174	P	2.299.059
1.1.2.2.00.00	Taxas Pela Prestação de Serviços			526.542.830
1.1.2.2.01.00	Emolumentos Consulares	174	P	174.140.549
1.1.2.2.03.00	Taxa de Utiliz. do Sist. Eletrônico de Cont. de Arrec. do Adic. ao Frete pl a Ren. da Marinha Merc. - MERCANTE	175	P	22.000.000
1.1.2.2.04.00	Taxas de Avaliação do Ensino Superior	175	P	17.248.502
1.1.2.2.07.00	Custas da Justiça do Distrito Federal	100	P	8.866.812
1.1.2.2.08.00	Custas Judiciais	100	P	91.763.552
		127	P	91.763.552
1.1.2.2.10.00	Montepio Civil	174	P	2.251.093
1.1.2.2.11.00	Taxa de Utilização do Sistema Integrado de Comércio Exterior -	175	P	74.798.930

Receita dos Orçamentos Fiscal e da Seguridade Social por Natureza e Fontes de Recursos - Consolidado

R\$ 1,00

LDO-2005 - Art. 9º, Inciso III, Alínea "a"

Recursos de Todas as Fontes

Código	Especificação	Fonte	RP	Total
1. 1. 2. 2. 12. 00	SISCOMEX	175	P	27.813.540
1. 1. 2. 2. 15. 00	Emolumentos e Taxas Processuais	175	P	3.011.487
1. 1. 2. 2. 19. 00	Taxa Militar	175	P	2.077.336
1. 1. 2. 2. 21. 00	Taxa de Classificação de Produtos Vegetais	175	P	8.695.397
1. 1. 2. 2. 22. 00	Taxas de Serviços Cadastrais - Incra	150	P	2.112.080
1. 2. 0. 0. 00. 00	Taxa de Serviços Aquícolas			309.188.436.581
1. 2. 1. 0. 00. 00	Receita de Contribuições			282.337.044.265
1. 2. 1. 0. 01. 00	Contribuições Sociais			84.823.889.850
1. 2. 1. 0. 01. 01	Contribuição para o Financiamento da Seguridade Social - COFINS	100	P	16.527.344.639
1. 2. 1. 0. 01. 02	Receita do Principal da Contribuição para o Financiamento da Seguridade Social	153	P	66.109.378.559
1. 2. 1. 0. 02. 00	Receita do Programa de Recuperação Fiscal e do Parcelamento Especial - COFINS	100	P	437.433.330
1. 2. 1. 0. 04. 00	Contribuição do Salário-Educação	153	P	1.749.733.322
1. 2. 1. 0. 05. 00	Cota-parte da Contribuição Sindical	113	P	5.051.248.086
1. 2. 1. 0. 06. 00	Contribuição para o Ensino Aeroviário	100	P	37.248.864
1. 2. 1. 0. 09. 00	Contribuição para o Desenvolvimento do Ensino Profissional Marítimo	176	P	148.995.459
1. 2. 1. 0. 13. 00	Contribuição Sobre a Arrecadação dos Fundos de Investimentos Regionais	100	P	11.245.279
1. 2. 1. 0. 13. 01	Contribuição Sobre Movimentação Ou Transm. De Valores e de Cred. E Dir. De Nat. Financeira	176	P	44.981.119
1. 2. 1. 0. 13. 02	Receita do Principal da Contribuição sobre Movimentação Financeira	100	P	8.159.846
1. 2. 1. 0. 15. 00	Receita do Programa de Recuperação Fiscal e do Parcelamento Especial - Contribuição Movimentação Financeira	176	P	32.639.386
1. 2. 1. 0. 18. 00	Contribuição para o Custeio de Pensões Militares	100	P	76.160
1. 2. 1. 0. 18. 01	Contribuições sobre a Receita de Concursos de Prognósticos	120	P	304.642
1. 2. 1. 0. 18. 02	Contribuição sobre a Receita da Loteria Federal			28.146.958.199
1. 2. 1. 0. 18. 03	Contribuição sobre a Receita de Loterias Esportivas	100	P	4.444.139.692
1. 2. 1. 0. 18. 04	Contribuição sobre a Receita de Concursos Especiais de Loterias Esportivas	155	P	17.776.558.774
1. 2. 1. 0. 18. 05	Contribuição sobre a Receita de Loterias de Números	179	P	5.924.581.415
1. 2. 1. 0. 18. 06	Contribuição sobre a Receita da Loteria Instantânea	100	P	265.006
1. 2. 1. 0. 18. 07	Prêmios Prescritos de Loterias Federais.	155	P	1.060.026
1. 2. 1. 0. 29. 00	Contribuição para o Plano de Seguridade Social do Servidor Público	179	P	353.286
1. 2. 1. 0. 29. 01	Contribuição Patronal para o plano de Seguridade Social do Servidor Público - Ativo	100	P	213.523.498
1. 2. 1. 0. 29. 07	Contribuição do Servidor para o plano de Seguridade Social do Servidor Público - Ativo	123	P	854.093.994
1. 2. 1. 0. 29. 09	Contribuição do Servidor para o Plano de Seguridade Social do Servidor Público - Inativo			1.350.943.192
1. 2. 1. 0. 30. 00	Contribuições Previdenciárias para o Regime Geral de Previdência Social	100	P	7.133.982
		118	P	28.535.937
		100	P	4.499.743
		118	P	17.998.971
		100	P	52.643
		118	P	210.573
		100	P	236.815.256
		118	P	947.261.023
		100	P	5.663.595
		118	P	22.654.382
		100	P	16.023.417
		118	P	64.093.670
				10.452.792.105
		169	P	6.227.238.547
		156	P	3.113.619.274
		156	P	1.111.934.284
				106.461.322.490

Receita dos Orçamentos Fiscal e da Seguridade Social por Natureza e Fontes de Recursos - Consolidado

R\$ 1,00

LDO-2005 - Art. 9º, Inciso III, Alínea "a"

Recursos de Todas as Fontes

Código	Especificação	Fonte	RP	Total
1.2.1.0.30.01	Contribuição Previdenciária do Segurado Obrigatório - Contribuinte Individual	154	P	2.513.341.634
1.2.1.0.30.02	Contribuição Previdenciária do Segurado Assalariado	154	P	18.354.294.523
1.2.1.0.30.03	Contribuição Previdenciária da Empresa sobre Segurado Assalariado	154	P	41.861.153.621
1.2.1.0.30.04	Contribuição Previdenciária da Empresa Optante pelo SIMPLES	154	P	4.380.850.160
1.2.1.0.30.05	Contribuição Previdenciária sobre Espetáculo Desportivo	154	P	26.539.876
1.2.1.0.30.06	Contribuição Previdenciária sobre a Produção Rural	154	P	2.181.471.518
1.2.1.0.30.07	Contribuição Previdenciária em Regime de Parcelamento de Débitos	154	P	4.541.978.178
1.2.1.0.30.08	Contribuição Previdenciária para o Seguro de Acidente do Trabalho	154	P	5.804.355.877
1.2.1.0.30.09	Contribuição Previdenciária sobre Reclamação Trabalhista	154	P	1.097.506.634
1.2.1.0.30.10	Contribuição Previdenciária em Regime de Parcelamento de Débitos dos Municípios	154	P	6.102.651.429
1.2.1.0.30.12	Contribuição Previdenciária do Segurado Facultativo	154	P	535.362.403
1.2.1.0.30.13	Contribuição Previdenciária do Segurado Especial	154	P	4.486.976
1.2.1.0.30.14	Contribuição Previdenciária do Segurado Obrigatório - Empregado Doméstico	154	P	1.219.685.350
1.2.1.0.30.15	Contribuição Previdenciária dos Órgãos do Poder Público	154	P	3.651.438.635
1.2.1.0.30.16	Contribuição Previdenciária das Entidades Filantrópicas	154	P	1.083.621.742
1.2.1.0.30.17	Contribuição Previdenciária - Retenção sobre Nota Fiscal - Subrogação	154	P	4.293.507.769
1.2.1.0.30.18	Arrecadação FIES - Certificados Financeiros do Tesouro Nacional	154	P	894.285.919
1.2.1.0.30.19	Arrecadação FNS - Certificados Financeiros do Tesouro Nacional	154	P	17.772.698
1.2.1.0.30.21	Contribuição Previdenciária na Forma de Depósito Judicial, Recursal e Custas Judiciais	154	P	1.310.963.203
1.2.1.0.30.99	Outras Contribuições Previdenciárias	154	P	6.586.054.345
1.2.1.0.32.00	Contribuições Rurais			551.374.488
1.2.1.0.32.01	Contribuição Industrial Rural	100	P	22.375.105
		176	P	89.500.423
1.2.1.0.32.03	Adicional à Contribuição Previdenciária	100	P	87.899.792
		176	P	351.599.168
1.2.1.0.37.00	Contribuições para os Programas de Integração Soc. E de Formação do Patrimônio do Servidor Público - pispasep			21.477.312.384
1.2.1.0.37.01	Receitas dos Principais Contribuições Programas de Integração Social e Formação do Patrimônio do Servidor Público	100	P	4.187.488.414
		140	P	16.749.953.659
1.2.1.0.37.02	Receita do Programa de Recuperação Fiscal e do Parcelamento Especial - PISIPASEP	100	P	107.974.062
		140	P	431.896.249
1.2.1.0.38.00	Contribuição Social Sobre o Lucro das Pessoas Jurídicas			20.507.636.224
1.2.1.0.38.01	Receita do Principal da Contribuição Social sobre o Lucro das Pessoas Jurídicas	100	P	4.051.364.146
		151	P	16.205.456.586
1.2.1.0.38.02	Receita do Programa de	100	P	50.163.098

Receita dos Orçamentos Fiscal e da Seguridade Social por Natureza e Fontes de Recursos - Consolidado

R\$ 1,00

LDO-2005 - Art. 9º, Inciso III, Alínea "a"

Recursos de Todas as Fontes

Código	Especificação	Fonte	RP	Total
	Recuperação Fiscal e do Parcelamento Especial - CSLL	151	P	200.652.394
	Pessoas Jurídicas			
1.2.1.0.47.00	Contribuição Relativa à Despedida de Empregado sem Justa Causa	100	P	205.609.200
		184	P	822.436.800
1.2.1.0.48.00	Contribuição sobre a Remuneração Devida ao Trabalhador	100	P	226.850.600
		184	P	907.402.400
1.2.2.0.00.00	Contribuições Econômicas			26.851.392.316
1.2.2.0.01.00	Contribuição para o Programa de Integração Nacional - Pin	100	P	18.954.790
		115	P	75.819.162
1.2.2.0.02.00	Contribuição para o Prog. De Redist. De Terras e de Estimulo a Agroind. Do Norte e do Nord. - Proterra	100	P	13.104.944
		115	P	52.419.777
1.2.2.0.03.00	Contribuições para o Desenvolvimento e Aperfeiçoamento das Atividades de Fiscalização			321.218.723
	Selo Especial de Controle	100	P	44.301.622
		131	P	177.206.491
1.2.2.0.03.02	Lojas Francas, Entrepósitos	100	P	19.942.122
	Aduaneiros e Depósitos	131	P	79.768.488
	Alfandegados			
1.2.2.0.05.00	Contribuição sobre Apostas em Competições Hípicas	100	P	23.546
		172	P	94.186
1.2.2.0.06.00	Contribuição para o Desenvolvimento da Indústria Cinematográfica Nacional			25.544.876
	Contribuição para o Desenvolvimento da Indústria Cinematográfica Nacional - Remessas	100	P	5.108.975
		130	P	20.435.901
1.2.2.0.16.00	Adicional sobre as Tarifas de Passagens Aéreas Domésticas	100	P	3.323.634
		172	P	13.294.539
1.2.2.0.18.00	Cota-parte do Adicional ao Frete para Renovação da Marinha Mercante	100	P	210.658.523
		135	P	842.634.094
1.2.2.0.22.00	Compensações Financeiras			15.178.582.286
	Utilização de Recursos Hídricos	134	P	896.177.450
1.2.2.0.22.20	Exploração de Recursos Minerais	141	P	397.006.806
1.2.2.0.22.31	Royalties pela Produção de Petróleo ou Gás Natural - Em Terra	142	P	497.614.039
	Royalties pela Produção de Petróleo ou Gás Natural - Em Plataforma	142	P	2.855.704.951
		985	P	150.919.448
1.2.2.0.22.41	Royalties Excedentes pela Produção de Petróleo ou Gás Natural - Em Terra	142	P	407.906.531
		985	P	27.193.769
1.2.2.0.22.42	Royalties Excedentes pela Produção de Petróleo ou Gás Natural - Em Plataforma	142	P	2.640.949.929
		985	P	293.438.880
1.2.2.0.22.50	Participação Especial pela Produção de Petróleo ou Gás Natural	142	P	6.903.912.613
		985	P	107.757.870
1.2.2.0.24.00	Contribuição sobre a Receita das Concessionárias e Permissionárias de Energia Elétrica	100	P	47.146.652
		172	P	188.586.613
1.2.2.0.25.00	Contribuição pela Licença de Uso, Aquisição ou Transferência de Tecnologia	100	P	126.714.443
		172	P	506.857.774
1.2.2.0.26.00	Contribuição sobre a Receita das Empresas Prestadoras de Serviços de Telecomunicações			833.018.267
	Contribuição sobre a Receita Operacional Bruta decorrente de Prestação de Serviços de Telecomunicações	100	P	112.995.666
		172	P	451.982.667
1.2.2.0.26.02	Contribuição sobre a Receita Bruta das Empresas Prestadoras de Serviços de Telecomunicações	100	P	53.607.987
		172	P	214.431.947
1.2.2.0.27.00	Contribuição sobre o Faturamento das Empresas de Informática			75.085.909

Receita dos Orçamentos Fiscal e da Seguridade Social por Natureza e Fontes de Recursos - Consolidado

R\$ 1,00

LDO-2005 - Art. 9º, Inciso III, Alínea "a"

Recursos de Todas as Fontes

Código	Especificação	Fonte	RP	Total
1.2.2.0.27.01	Contribuição das Empresas Instaladas na Amazônia	100	P	5.160.682
		172	P	20.642.728
1.2.2.0.27.02	Contribuição das Empresas Instaladas nas Demais Regiões	100	P	9.856.500
		172	P	39.425.999
1.2.2.0.28.00	Contrib Relativa às Atividades de Importaç e Comercializaç de Petróleo e seus Derivados, Gás Nat e Alcool Carb			8.317.920.993
1.2.2.0.28.01	Contribuição Relativa às Atividades de Importação de Petróleo e seus Derivados, Gás Natural e Alcool Carburant	100	P	279.978.452
		111	P	1.119.913.809
1.2.2.0.28.02	Contribuição Relativa às Atividades de Comercialização de Petróleo e seus Derivados, Gás Natural e Alcool Carb	100	P	1.383.605.746
		111	P	5.534.422.986
1.2.2.0.99.00	Outras Contribuições Econômicas	100	P	77.717
		172	P	310.868
1.3.0.0.00.00	Receita Patrimonial			13.284.916.211
1.3.1.0.00.00	Receitas Imobiliárias			291.047.206
1.3.1.1.00.00	Aluguéis	100	P	2.263.178
		150	P	5.811.402
		250	P	25.878.731
1.3.1.2.00.00	Arrendamentos	100	P	4.154.325
		150	P	413.638
		250	P	26.807.619
1.3.1.3.00.00	Foros	100	P	23.430.526
1.3.1.4.00.00	Laudêmios	100	P	61.698.614
1.3.1.5.00.00	Taxa de Ocupação de Imóveis	100	P	54.871.099
		150	P	3.100.515
		250	P	62.658.956
1.3.1.9.00.00	Outras Receitas Imobiliárias	100	P	210.328
		250	P	19.748.275
1.3.2.0.00.00	Receitas de Valores Mobiliários			12.390.133.472
1.3.2.1.00.00	Juros de Títulos de Renda	180	F	581.164.529
		280	F	126.546.118
1.3.2.2.00.00	Dividendos	150	P	153.215.758
		197	P	4.162.405.370
		250	P	27.671.887
1.3.2.5.00.00	Remuneração de Depósitos Bancários	180	F	891.163.039
		280	F	825.546.366
		293	F	8.982.241
1.3.2.6.00.00	Remuneração de Depósitos Especiais	180	F	5.531.035.241
1.3.2.7.00.00	Remuneração de Saldos de Recursos Não Desembolsados	180	F	82.402.923
1.3.3.0.00.00	Receita de Concessões e Permissões			573.312.005
1.3.3.0.01.00	Receita de Outorga dos Serviços de Telecomunicações	129	P	113.267.515
1.3.3.0.02.00	Receita de Outorga dos Serviços de Radiodifusão Sonora e de Sons e Imagens	129	P	26.863.291
1.3.3.0.03.00	Receita de Outorga dos Serviços de Transporte Ferroviário	129	P	20.130.000
1.3.3.0.04.00	Receita de Outorga de Direitos de Exploração e Produção de Petróleo e Gás Natural			391.000.000
1.3.3.0.04.01	Bônus de Assinatura de Contrato de Concessão	129	P	259.000.000
1.3.3.0.04.02	Pagamento pela Retenção de Área para Exploração ou Produção	129	P	132.000.000
1.3.3.0.05.00	Receita de Outorga do Direito de Uso de Radiofrequência	129	P	5.101.389
1.3.3.0.10.00	Receita de Outorga de Direitos de Uso de Recursos Hídricos	116	P	14.834.076
1.3.3.0.11.00	Receita de Outorga de Direitos de Uso de Outros Bens Públicos	150	P	897.340
		250	P	1.218.394
1.3.9.0.00.00	Outras Receitas Patrimoniais	100	P	27.525.488
		150	P	54.453

Receita dos Orçamentos Fiscal e da Seguridade Social por Natureza e Fontes de Recursos - Consolidado

R\$ 1,00

LDO-2005 - Art. 9º, Inciso III, Alínea "a"

Recursos de Todas as Fontes

Código	Especificação	Fonte	RP	Total
1. 4. 0. 0.00.00	Receita Agropecuária	250	P	2.843.587
1. 4. 1. 0.00.00	Receita da Produção Vegetal	150	P	19.349.554
				490.033
1. 4. 2. 0.00.00	Receita da Produção Animal e Derivados	250	P	11.349.284
		150	P	386.727
1. 4. 9. 0.00.00	Outras Receitas Agropecuárias	250	P	7.090.410
1. 5. 0. 0.00.00	Receita Industrial	250	P	33.100
1. 5. 2. 0.00.00	Receita da Indústria de Transformação			676.011.388
				676.011.388
1. 5. 2. 0.12.00	Receita da Indústria Mecânica	250	P	145.392.420
1. 5. 2. 0.20.00	Receita da Indústria Química	250	P	38.546.950
1. 5. 2. 0.21.00	Receita da Indústria de Produtos Farmacêuticos e Veterinários	250	P	52.299.654
1. 5. 2. 0.26.00	Receita da Indústria de Produtos Alimentares	250	P	1.969.131
1. 5. 2. 0.27.00	Receita da Indústria de Bebidas e Destilados	250	P	478.331
1. 5. 2. 0.29.00	Receita da Indústria Editorial e Gráfica	150	P	140.591.348
		250	P	735.139
1. 5. 2. 0.99.00	Outras Receitas da Indústria de Transformação	150	P	245.684
		250	P	295.752.731
1. 6. 0. 0.00.00	Receita de Serviços			20.752.798.771
1. 6. 0. 0.01.00	Serviços Comerciais			51.372.746
1. 6. 0. 0.01.01	Serviços de Comercialização de Medicamentos	250	P	156.882
1. 6. 0. 0.01.02	Serviços de Comercialização de Livros, Periódicos, Material Escolar e de Publicidade	150	P	242.743
		250	P	11.219.419
1. 6. 0. 0.01.03	Serviços de Comercialização e Distribuição de Produtos Agropecuários	250	P	247.680
1. 6. 0. 0.01.06	Serviços de Comercialização de Produtos, Dados e Materiais de Informática	150	P	23.442.300
		250	P	127.354
1. 6. 0. 0.01.07	Receita de Utilização de Posições Orbitais	129	P	9.400.000
1. 6. 0. 0.01.99	Outros Serviços Comerciais	250	P	6.536.368
1. 6. 0. 0.02.00	Serviços Financeiros			18.100.574.756
1. 6. 0. 0.02.01	Juros de Empréstimos	159	F	1.606.844.644
		160	F	313.305.211
		171	F	803.831.434
		173	F	12.020.437.287
		180	F	364.260.845
		189	F	55.876.971
		280	F	106.030.456
1. 6. 0. 0.02.03	Serviços Financeiros de Compensação de Variações Salariais	180	F	22.166
		280	F	28.313
1. 6. 0. 0.02.06	Remuneração Sobre Repasse para Programas de Desenvolvimento Econômico	180	F	2.768.663.372
1. 6. 0. 0.02.07	Comissões pela Prestação de Garantia	250	P	32.920.094
1. 6. 0. 0.02.10	Serviços Financeiros dos Financiamentos à Estocagem de Alcool Etílico Combustível	160	F	27.952.000
1. 6. 0. 0.02.99	Outros Serviços Financeiros	280	F	401.963
1. 6. 0. 0.03.00	Serviços de Transporte			106.385.480
1. 6. 0. 0.03.01	Serviços de Transporte Rodoviário	250	P	160.349
1. 6. 0. 0.03.02	Serviços de Transporte Ferroviário	250	P	105.955.565
1. 6. 0. 0.03.03	Serviços de Transporte Hidroviário	250	P	48.829
1. 6. 0. 0.03.04	Serviços de Transporte Aéreo	250	P	220.737
1. 6. 0. 0.04.00	Serviços de Comunicação	250	P	5.726.066
1. 6. 0. 0.05.00	Serviços de Saúde			94.887.930
1. 6. 0. 0.05.01	Serviços Hospitalares	150	P	11.882.173
		250	P	82.720.060
1. 6. 0. 0.05.03	Serviços Radiológicos e	250	P	186.956

Receita dos Orçamentos Fiscal e da Seguridade Social por Natureza e Fontes de Recursos - Consolidado

R\$ 1,00

LDO-2005 - Art. 9º, Inciso III, Alínea "a"

Recursos de Todas as Fontes

Código	Especificação	Fonte	RP	Total
1.6.0.0.05.99	Laboratoriais	250	P	98.741
1.6.0.0.05.00	Outros Serviços de Saúde	250	P	1.685.646
1.6.0.0.06.00	Serviços Portuários	150	P	10.520
1.6.0.0.07.00	Serviços de Armazenagem	250	P	35.372.457
1.6.0.0.08.00	Serviços de Processamento de Dados	150	P	23.208.005
1.6.0.0.09.00	Serviços de Socorro Marítimo	250	P	11.247.885
1.6.0.0.11.00	Serviços de Metrologia e Certificação	250	P	28.918
1.6.0.0.11.01	Metrologia Legal e Certificatória Delegada	250	P	206.901.350
1.6.0.0.11.02	Metrologia Científica e Industrial	150	P	178.296.749
1.6.0.0.11.03	Metrologia Legal	250	P	313.635
1.6.0.0.11.04	Certificação de Produtos e Serviços	250	P	1.335.264
1.6.0.0.11.05	Informação Tecnológica	250	P	2.620.570
1.6.0.0.12.00	Serviços Tecnológicos	150	P	341.743
1.6.0.0.13.00	Serviços Administrativos	250	P	22.879.923
1.6.0.0.14.00	Serviços de Inspeção e Fiscalização	150	P	3.271
1.6.0.0.15.00	Serviços de Meteorologia	250	P	1.110.195
1.6.0.0.16.00	Serviços Educacionais	150	P	5.413.343
1.6.0.0.17.00	Serviços Agropecuários	250	P	5.081.829
1.6.0.0.18.00	Serviços de Reparação, Manutenção e Instalação	150	P	39.612.740
1.6.0.0.19.00	Serviços Recreativos e Culturais	250	P	447.446.096
1.6.0.0.20.00	Serviços de Consultoria, Assistência Técnica e Análise de Projetos	150	P	7.861.670
1.6.0.0.21.00	Serviços de Hospedagem e Alimentação	250	P	23.041.769
1.6.0.0.22.00	Serviços de Estudos e Pesquisas	150	P	289.100
1.6.0.0.23.00	Serviços de Registro de Marcas, de Patentes e de Transferências de Tecnologia	250	P	767
1.6.0.0.23.01	Serviços de Patentes	150	P	36.795.992
1.6.0.0.23.02	Serviços de Registro de Marcas	250	P	81.262.234
1.6.0.0.23.03	Serviços de Registro de Transferência de Tecnologia	150	P	445.182
1.6.0.0.23.04	Serviços de Registro de Indicações Geográficas	250	P	108.655
1.6.0.0.23.05	Serviços de Registro de Programas de Computador	250	P	4.475.121
1.6.0.0.24.00	Serviços de Registro do Comércio	250	P	18.725.540
1.6.0.0.25.00	Serviços de Informações Científicas e Tecnológicas	150	P	189.393
1.6.0.0.26.00	Serviços de Fornecimento de Água	250	P	14.212.244
1.6.0.0.27.00	Serviços de Perfuração e Instalação de Poços	150	P	89.438
1.6.0.0.30.00	Tarifa de Utilização de Faróis	250	P	15.715.236
1.6.0.0.31.00	Tarifa e Adicional Sobre Tarifa Aeroportuária	150	P	93.454
1.6.0.0.31.02	Adicional Sobre Tarifa Aeroportuária	250	P	33.429.709
1.6.0.0.31.03	Parcela da Tarifa de Embarque Internacional	250	P	119.090.426
1.6.0.0.33.00	Tarifas de Uso das Comunicações e dos Auxílios à Navegação Aérea em Rota	250	P	46.538.385
1.6.0.0.35.00	Serviços de Compensação de Variações Salariais	250	P	53.014.920
1.6.0.0.36.00	Prestação de Serviços pelo Banco	250	P	17.634.174
		150	F	875.423
		186	P	1.027.524
		150	P	8.399.268
		150	P	81.564
		250	P	34.165.117
		250	P	3.895.968
		250	P	1.647
		250	P	100.670.041
		186	P	478.016.532
		250	P	246.753.506
		186	P	231.263.026
		250	P	495.021.487
		150	F	15.409.993
				95.334.753

Receita dos Orçamentos Fiscal e da Seguridade Social por Natureza e Fontes de Recursos - Consolidado

R\$ 1,00

LDO-2005 - Art. 9º, Inciso III, Alínea "a"

Recursos de Todas as Fontes

Código	Especificação	Fonte	RP	Total
1.6.0.0.36.01	Central do Brasil Tarifa pelo Uso do Sistema de Informações do Banco Central	250	P	65.880.712
1.6.0.0.36.02	Tarifa pelo Uso do Sistema de Transferência de Reserva do Banco Central	250	P	29.454.041
1.6.0.0.99.00	Outros Serviços	150	P	15.000.000
		250	P	16.020.695
1.7.0.0.00.00	Transferências Correntes			475.126.810
1.7.2.0.00.00	Transferências Intergovernamentais			313.956
1.7.2.3.00.00	Transferências dos Municípios			313.956
1.7.2.3.09.00	Outras Transferências dos Municípios	100	P	313.956
1.7.3.0.00.00	Transferências de Instituições Privadas	100	P	904.491
		196	P	41.000.000
		296	P	140.000
1.7.4.0.00.00	Transferências do Exterior	100	P	17.973
		195	P	222.025.021
1.7.5.0.00.00	Transferências de Pessoas	100	P	182.889
		296	P	383.454
1.7.6.0.00.00	Transferências de Convênios			199.491.218
1.7.6.1.00.00	Transferências de Convênios da União e de suas Entidades	181	P	36.267.565
		281	P	53.307.597
1.7.6.2.00.00	Transferências de Convênios dos Estados e do Distrito Federal e suas Entidades	181	P	11.936.000
		281	P	35.918.058
1.7.6.3.00.00	Transferências de Convênios dos Municípios e de suas Entidades	181	P	3.208.000
		281	P	16.054.915
1.7.6.4.00.00	Transferências de Convênios de Instituições Privadas	181	P	950.500
		281	P	41.848.583
1.7.7.0.00.00	Transferências para o Combate à Fome			10.667.808
1.7.7.0.02.00	Provenientes de Pessoas Jurídicas	194	P	4.098.600
1.7.7.0.03.00	Provenientes de Pessoas Físicas	194	P	415.500
1.7.7.0.04.00	Provenientes de Depósitos não Identificados	194	P	6.153.708
1.9.0.0.00.00	Outras Receitas Correntes			10.124.351.728
1.9.1.0.00.00	Multas e Juros de Mora			4.990.033.761
1.9.1.1.00.00	Multas e Juros de Mora dos Tributos			1.319.388.954
1.9.1.1.01.00	Multa e Juros de Mora do Imposto sobre a Importação			50.200.264
1.9.1.1.01.01	Receita de Multa e Juros de Mora do Imposto sobre a Importação	100	P	10.040.050
		132	P	16.465.687
		158	P	23.694.527
1.9.1.1.02.00	Multa e Juros de Mora do Imposto sobre a Renda e Proventos de Qualquer Natureza			1.121.133.493
1.9.1.1.02.01	Multa e Juros de Mora do Imposto sobre a Renda das Pessoas Físicas	100	P	50.341.011
		101	P	110.750.224
		132	P	58.898.983
		158	P	31.714.837
1.9.1.1.02.02	Multa e Juros de Mora do Imposto sobre a Renda das Pessoas Jurídicas	100	P	126.838.164
		101	P	279.043.962
		132	P	159.816.087
		158	P	68.492.608
1.9.1.1.02.03	Multa e Juros de Mora do Imposto sobre a Renda Retido nas Fontes	100	P	47.047.523
		101	P	103.504.552
		132	P	39.802.205
		158	P	44.883.337
1.9.1.1.03.00	Multa e Juros de Mora do Imposto sobre Produtos Industrializados			80.314.777
1.9.1.1.03.01	Receita de Multa e Juros de Mora do Imposto sobre Produtos Industrializados	100	P	16.062.955
		101	P	43.369.980
		132	P	12.946.742
		158	P	7.935.100
1.9.1.1.04.00	Multa e Juros de Mora do Imp. sobre Operações de Crédito Câmbio e Seguro, ou Relativas a Tit. ou Val. Mobil.			31.840.089

Receita dos Orçamentos Fiscal e da Seguridade Social por Natureza e Fontes de Recursos - Consolidado

R\$ 1,00

LDO-2005 - Art. 9º, Inciso III, Alínea "a"

Recursos de Todas as Fontes

Código	Especificação	Fonte	RP	Total
1.9.1.1.04.01	Receita de Multa e Juros de Mora	100	P	6.368.018
	Imposto sobre Operações de	132	P	9.679.387
	Crédito, Câmbio e Seguro, ou	158	P	15.792.684
	Relativas a Títulos			
1.9.1.1.07.00	Multa e Juros de Mora do Imposto			25.237
	sobre Exportação			
1.9.1.1.07.01	Receita de Multa e Juros de Mora	100	P	5.047
	do Imposto sobre a Exportação	132	P	13.931
		158	P	6.259
1.9.1.1.08.00	Multa e Juros de Mora do Imposto	100	P	5.101.252
	sobre a Propriedade Territorial Rural	102	P	12.753.131
		132	P	1.147.781
		158	P	6.504.096
1.9.1.1.32.00	Multa e Juros de Mora da Taxa de	174	P	40.502
	Fiscalização dos Produtos			
	Controlados pelo Ministério do			
	Exército			
1.9.1.1.34.00	Multas e Juros de Mora Taxa	174	P	1.085.055
	Fiscalização Mercados Seguro, da			
	Capitalização e da Previdência			
	Privada Aberta			
1.9.1.1.36.00	Multas e Juros de Mora da Taxa de	174	P	50.465
	Saúde Suplementar			
1.9.1.1.37.00	Multas e Juros de Mora da Taxa de	174	P	1.946.318
	Fiscalização dos Mercados de Títulos			
	e Valores Mobiliários			
1.9.1.1.99.00	Multas e Juros de Mora de Outros	100	P	7.246.494
	Tributos			
1.9.1.2.00.00	Multas e Juros de Mora das			2.149.329.682
	Contribuições			
1.9.1.2.01.00	Multa e Juros de Mora da			827.944.346
	Contribuição para o Financiamento da			
	Seguridade Social - COFINS			
1.9.1.2.01.01	Receita de Multa e Juros de Mora	100	P	165.588.869
	da Contribuição para o	132	P	463.648.834
	Financiamento da Seguridade Social	153	P	188.771.311
		158	P	9.935.332
1.9.1.2.07.00	Multas e Juros de Mora da			50.697.077
	Contribuição sobre Movimentação			
	Financeira - CMF			
1.9.1.2.07.01	Receita de Multa e Juros de Mora	100	P	8.004.801
	da Contribuição sobre	155	P	32.019.207
	Movimentação Financeira	179	P	10.673.069
1.9.1.2.30.00	Multas e Juros de Mora de			844.203.276
	Contribuições Previdenciárias para o			
	Regime Geral de Previdência Social			
1.9.1.2.30.01	Multas e Juros de Mora da	154	P	110.279.109
	Contribuição Previdenciária do			
	Segurado Obrigatório - Contribuinte			
	Individual			
1.9.1.2.30.02	Multas e Juros de Mora da	154	P	540.207.203
	Contribuição Previdenciária do			
	Segurado Assalariado			
1.9.1.2.30.05	Multas e Juros de Mora da	154	P	154.948
	Contribuição Previdenciária sobre			
	Espectáculo Desportivo			
1.9.1.2.30.06	Multas e Juros de Mora da	154	P	14.496.564
	Contribuição Previdenciária sobre a			
	Produção Rural			
1.9.1.2.30.09	Multas e Juros de Mora da	154	P	31.056.541
	Contribuição Previdenciária sobre			
	Reclamatória Trabalhista			
1.9.1.2.30.12	Multas e Juros de Mora da	154	P	3.749.374
	Contribuição Previdenciária do			
	Segurado Facultativo			
1.9.1.2.30.13	Multas e Juros de Mora da	154	P	176.082
	Contribuição Previdenciária do			
	Segurado Especial			

Receita dos Orçamentos Fiscal e da Seguridade Social por Natureza e Fontes de Recursos - Consolidado

R\$ 1,00

LDO-2005 - Art. 9º, Inciso III, Alínea "a"

Recursos de Todas as Fontes

Código	Especificação	Fonte	RP	Total
1.9.1.2.30.14	Multas e Juros de Mora da Contribuição Previdenciária do Segurado Obrigatório - Empregado Doméstico	154	P	34.069.131
1.9.1.2.30.15	Multas e Juros de Mora da Contribuição Previdenciária dos Órgãos do Poder Público	154	P	31.157.926
1.9.1.2.30.16	Multas e Juros de Mora da Contribuição Previdenciária das Entidades Filantrópicas	154	P	18.224.048
1.9.1.2.30.17	Multas e Juros de Mora da Contribuição Previdenciária - Retenção sobre Nota Fiscal - Subrogação	154	P	60.632.350
1.9.1.2.31.00	Multa e Juros de Mora das Contrib para os Prog de Integr. Social e de Form. do Patr. Serv. Público- PIS/PASEP			45.742.098
1.9.1.2.31.01	Receita de Multa e Juros de Mora Contribuições Programa Integração Social Formação Patrimônio Servidor Público	100 132 140 158	P P P P	9.148.419 28.346.379 7.834.935 412.365
1.9.1.2.32.00	Multa e Juros de Mora da Contribuição Social sobre o Lucro das Pessoas Jurídicas - CSLL			378.038.220
1.9.1.2.32.01	Receita Multa e Juros de Mora da Contribuição Social sobre o Lucro das Pessoas Jurídicas	100 132 151 158	P P P P	75.607.644 239.071.371 3.175.521 60.183.684
1.9.1.2.52.00	Multas e Juros de Mora da Cota-Parte do Adicional ao Frete para a Renovação da Marinha Mercante	100 135	P P	5.698 22.791
1.9.1.2.99.00	Multas e Juros de Mora de Outras Contribuições	100	P	2.676.176
1.9.1.3.00.00	Multas e Juros de Mora da Dívida Ativa dos Tributos			163.081.992
1.9.1.3.01.00	Multas e Juros de Mora da Dívida Ativa do Imposto sobre a Importação			4.493.810
1.9.1.3.01.01	Receita de Multa e Juros de Mora da Dívida Ativa do Imposto sobre a Importação	100 158	P P	898.762 3.595.048
1.9.1.3.02.00	Multas e Juros de Mora da Dívida Ativa do Imposto sobre Renda e Proventos de Qualquer Natureza			124.858.320
1.9.1.3.02.01	Multas e Juros de Mora da Dívida Ativa do Imposto sobre a Renda de Pessoas Físicas	100 101 158	P P P	22.268.001 19.701.282 2.806.358
1.9.1.3.02.02	Multas e Juros de Mora da Dívida Ativa do Imposto sobre a Renda das Pessoas Jurídicas	100 101 158	P P P	32.215.078 28.501.811 4.059.953
1.9.1.3.02.03	Multas e Juros de Mora da Dívida Ativa do Imposto sobre a Renda Retido nas Fontes	100 101 158	P P P	7.694.061 6.734.568 877.208
1.9.1.3.03.00	Multas e Juros de Mora da Dívida Ativa do Imposto sobre Produtos Industrializados			17.900.366
1.9.1.3.03.01	Receita de Multa e Juros de Mora da Dívida Ativa do Imposto sobre Produtos Industrializados	100 101 158	P P P	3.580.073 9.666.198 4.654.095
1.9.1.3.04.00	Multas e Juros de Mora da Dívida Ativa do Imposto sobre Oper de Crédito, Câmbio e Seguro ou Rel Títulos Mobili			1.392.892
1.9.1.3.04.01	Receita de Multa e Juros de Mora da Dívida Ativa do Imposto sobre Operações de Crédito, Câmbio e Seguro	100 158	P P	278.578 1.114.314
1.9.1.3.07.00	Multas e Juros de Mora da Dívida			56.373

Receita dos Orçamentos Fiscal e da Seguridade Social por Natureza e Fontes de Recursos - Consolidado

R\$ 1,00

LDO-2005 - Art. 9º, Inciso III, Alínea "a"

Recursos de Todas as Fontes

Código	Especificação	Fonte	RP	Total
1.9.1.3.07.01	Ativa do Imposto sobre a Exportação	100	P	11.274
	Multa e Juros de Mora da Dívida	158	P	45.099
1.9.1.3.08.00	Ativa do Imposto sobre a Exportação	100	P	6.407.585
	Multas e Juros de Mora da Dívida	102	P	7.158.833
	Ativa do Imposto sobre a Propriedade Territorial Rural	158	P	751.247
1.9.1.3.09.00	Multas e Juros de Mora da Dívida	174	P	62.566
	Ativa da Taxa de Fiscalização das Telecomunicações			
1.9.1.4.00.00	Multas e Juros de Mora da Dívida			484.051.395
	Ativa das Contribuições			
1.9.1.4.01.00	Multas e Juros de Mora da Dívida			144.142.688
	Ativa da Contribuição para o Financiamento da Seguridade Social.			
1.9.1.4.01.01	Multa e Juros de Mora da Dívida	100	P	28.828.537
	Ativa da Contribuição para o Financiamento da Seguridade Social	132	P	115.314.151
1.9.1.4.03.00	Multas e Juros de Mora da Dívida			8.826.212
	Ativa da Contribuição sobre Movimentação Financeira.			
1.9.1.4.03.01	Multa e Juros de Mora da Dívida	100	P	1.393.612
	Ativa da Contribuição sobre Movimentação Financeira	155	P	5.574.450
	Movimentação Financeira	179	P	1.658.150
1.9.1.4.05.00	Multa e J. Mora da D.A. Contrib.pl			265.460.174
	Prog. Integração Soc.de Formação do Patrim. do Servidor Púb. PIS/PASEP			
1.9.1.4.05.01	Multa Juros Mora Dívida Ativa	100	P	53.092.034
	Contribuições Programas	132	P	212.368.140
	Integração Social Formação Patrimônio Servidor Público			
1.9.1.4.06.00	Multas e Juros de Mora da Dívida			54.927.727
	Ativa da Contribuição Social sobre o Lucro das Pessoas Jurídicas.			
1.9.1.4.06.01	Multa e Juros de Mora da Dívida	100	P	10.985.545
	Ativa da Contribuição Social sobre o Lucro das Pessoas Jurídicas	132	P	43.942.182
1.9.1.4.99.00	Multas e Juros de Mora da Dívida	100	P	9.999.018
	Ativa de Outras Contribuições	158	P	695.576
1.9.1.8.00.00	Multas e Juros de Mora de Outras Receitas	100	P	14.804.969
		150	P	5.041.217
		250	P	1.983.785
1.9.1.9.00.00	Multas de Outras Origens			852.351.767
1.9.1.9.01.00	Multas Previstas na Legislação de Metrologia	250	P	21.436.789
1.9.1.9.02.00	Multas do Regulamento para o Tráfego Marítimo	174	P	1.455.602
1.9.1.9.03.00	Multa de Poluição de Águas	174	P	80.000
1.9.1.9.05.00	Multas Decorrentes de Apreensão de Embarcações de Pesca	174	P	45.671
1.9.1.9.06.00	Multas do Código Eleitoral e Leis Conexas	174	P	10.514.097
1.9.1.9.08.00	Multas Previstas na Lei do Serviço Militar	175	P	2.786.715
1.9.1.9.10.00	Multas Previstas na Legislação Sanitária	174	P	2.928.975
1.9.1.9.12.00	Multas Previstas na Legislação de Registro do Comércio	174	P	2.006
1.9.1.9.13.00	Multas Previstas na Legislação sobre Lubrificantes e Combustíveis	174	P	5.395.386
1.9.1.9.14.00	Multas por Infração a Legislação Trabalhista	100	P	100.254.471
		174	P	240.686
1.9.1.9.15.00	Multas Previstas na Legislação de Trânsito	174	P	349.027.569
1.9.1.9.16.00	Multas Previstas na Legislação do Seguro-Desemprego e Abono Salarial	174	P	7.661.374
1.9.1.9.18.00	Multas de Aluguéis	133	P	38.485
		150	P	21.710

Receita dos Orçamentos Fiscal e da Seguridade Social por Natureza e Fontes de Recursos - Consolidado

R\$ 1,00

LDO-2005 - Art. 9º, Inciso III, Alínea "a"

Recursos de Todas as Fontes

Código	Especificação	Fonte	RP	Total
1.9.1.9.19.00	Multas de Arrendamentos	250	P	156.193
		133	P	32.111
		174	P	87.297
		250	P	156.786
1.9.1.9.20.00	Multas de Laudêmios	133	P	108.917
1.9.1.9.21.00	Multas de Alienações de Domínio Útil	133	P	8.261
1.9.1.9.22.00	Multas de Alienações de Outros Bens Imóveis	133	P	31.361
		250	P	23.797
1.9.1.9.23.00	Multas de Parcelamentos	133	P	24.991.809
1.9.1.9.24.00	Multas de Foros	133	P	855.983
1.9.1.9.25.00	Multas de Taxas de Ocupação	133	P	1.813.348
		150	P	491
1.9.1.9.26.00	Multas Previstas na Legislação sobre Defesa dos Direitos Difusos	174	P	5.394.083
1.9.1.9.27.00	Multas e Juros Previstos em Contratos	150	P	8.880.199
		250	P	2.118.929
1.9.1.9.28.00	Multas Decorrentes da Operação do Transporte Rodoviário Interestadual e Internacional de Passageiros e Cargas	174	P	4.982.122
1.9.1.9.29.00	Multas Previstas por Infrações à Legislação sobre Transportes Ferroviários	174	P	9.225
		250	P	118
1.9.1.9.30.00	Multas Previstas no Código Brasileiro de Aeronáutica	174	P	1.978.488
1.9.1.9.31.00	Multa de Tarifa de Pedágio	100	P	17.044
		174	P	3.131.649
1.9.1.9.32.00	Multas Decorrentes de Sentenças Penais Condenatórias	174	P	1.011.943
1.9.1.9.33.00	Receita de Quebra de Fiança	174	P	275.600
1.9.1.9.34.00	Multas Previstas em Lei por Infrações no Setor de Energia Elétrica	174	P	1.706.404
1.9.1.9.35.00	Multas por Danos ao Meio Ambiente	174	P	16.254.191
1.9.1.9.36.00	Multa de Segurança Privada	174	P	1.897.356
1.9.1.9.45.00	Multas e Juros de Mora da Receita dos Direitos "Antidumping" e dos Direitos Compensatórios	132	P	88.672
1.9.1.9.46.00	Multas e Juros de Mora da Receita Decorrente de Bens Apreendidos	139	P	14.446
1.9.1.9.49.00	Multas Previstas na Legislação sobre Regime de Previdência Privada Complementar	100	P	100.407
1.9.1.9.50.00	Multas por Auto de Infração	174	P	33.164.882
1.9.1.9.99.00	Outras Multas	100	P	169.655.166
		174	P	186.738
		250	P	71.328.215
1.9.2.0.00.00	Indenizações e Restituições			1.750.369.065
1.9.2.1.00.00	Indenizações			637.950.762
1.9.2.1.01.00	Utilização de Recursos Hídricos			532.962.352
	Tratado de Itaipu			
1.9.2.1.01.01	Utilização de Recursos Hídricos	134	P	532.962.352
	Tratado de Itaipu Parcelas Vincendas			
1.9.2.1.06.00	Indenizações por Danos Causados ao Patrimônio Público	150	P	2.451
		250	P	7.150.738
1.9.2.1.09.00	Outras Indenizações	100	P	63.859.332
		150	P	9.049
		250	P	33.966.840
1.9.2.2.00.00	Restituições			1.112.418.303
1.9.2.2.01.00	Restituições de Convênios	150	P	78.866.409
		250	P	15.351.229
1.9.2.2.02.00	Restituição de Benefícios Não Desembolsados	150	P	68.278.033
		250	P	356.108
1.9.2.2.03.00	Restituição de Contribuições Previdenciárias Complementares	250	P	352.424.257
1.9.2.2.05.00	Ressarcimento por Operadoras de Seguros Privados de Assistência a Saúde	150	P	5.572.439
		250	P	2.273.430

Receita dos Orçamentos Fiscal e da Seguridade Social por Natureza e Fontes de Recursos - Consolidado

R\$ 1,00

LDO-2005 Art 9º, Inciso III, Alínea "a"

Recursos de Todas as Fontes

Código	Especificação	Fonte	RP	Total
1.9.2.2.06.00	Ressarcimento do Custo de Disponibilização de Medicamentos	250	P	323.360.000
1.9.2.2.99.00	Outras Restituições	100	P	201.258.858
		150	P	11.253.373
		250	P	53.424.167
1.9.3.0.00.00	Receita da Dívida Ativa			797.214.896
1.9.3.1.00.00	Receita da Dívida Ativa Tributária			135.730.013
1.9.3.1.01.00	Receita da Dívida Ativa do Imposto sobre a Renda e Proventos de Qualquer Natureza			70.302.076
1.9.3.1.01.01	Receita da Dívida Ativa do Imposto sobre a Renda das Pessoas Físicas	100	P	9.444.044
		101	P	9.541.488
		112	P	1.315.507
1.9.3.1.01.02	Receita da Dívida Ativa do Imposto sobre a Renda das Pessoas Jurídicas	100	P	20.397.308
		101	P	20.607.768
		112	P	2.841.241
1.9.3.1.01.03	Receita da Dívida Ativa do Imposto sobre a Renda Retido nas Fontes	100	P	2.863.176
		101	P	2.892.718
		112	P	398.826
1.9.3.1.02.00	Receita da Dívida Ativa do Imposto sobre Produtos Industrializados			15.057.279
1.9.3.1.02.01	Receita da Dívida Ativa do Imposto sobre Produtos Industrializados - Principal	100	P	5.769.950
		101	P	8.582.649
		112	P	704.680
1.9.3.1.03.00	Receita da Dívida Ativa do Imp. sobre Oper. de Crédito, Câmbio e Seguro, ou Relativas a Títulos ou Valores Mobiliár			321.279
1.9.3.1.03.01	Receita da Dívida Ativa do Imposto sobre Operações de Crédito, Câmbio e Seguro, ou Relativas a Títulos ou Valo	100	P	275.015
		112	P	46.264
1.9.3.1.04.00	Receita da Dívida Ativa do Imposto sobre a Propriedade Territorial Rural	100	P	448.712
		102	P	503.040
		112	P	54.328
1.9.3.1.05.00	Receita da Dívida Ativa do Imposto sobre a Importação			1.854.880
1.9.3.1.05.01	Receita da Dívida Ativa do Imposto de Importação - Principal	100	P	1.587.778
		112	P	267.102
1.9.3.1.06.00	Receita da Dívida Ativa do Imposto sobre Exportação			23.297
1.9.3.1.06.01	Receita da Dívida Ativa do Imposto sobre a Exportação - Principal	100	P	19.943
		112	P	3.354
1.9.3.1.07.00	Receita da Dívida Ativa de Custas Judiciais	100	P	446.667
1.9.3.1.08.00	Receita da Dívida Ativa da Taxa de Fiscalização de Telecomunicações	174	P	22.942
1.9.3.1.99.00	Receita da Dívida Ativa de Outros Tributos	100	P	46.695.513
1.9.3.2.00.00	Receita da Dívida Ativa Não Tributária			661.484.883
1.9.3.2.01.00	Receitas da Dívida Ativa de Contribuições Previdenciárias para o Regime Geral de Previdência Social			381.994.179
1.9.3.2.01.03	Receita da Dívida Ativa da Contribuição Previdenciária da Empresa sobre Segurado Assalariado	154	P	381.993.990
1.9.3.2.01.12	Receita da Dívida Ativa da Contribuição Previdenciária do Segurado Facultativo	154	P	189
1.9.3.2.02.00	Receita da Dívida Ativa da Contribuição para o Financiamento da Seguridade Social			93.788.891
1.9.3.2.02.01	Receita da Dívida Ativa da Contribuição para o Financiamento da Seguridade Social - Principal	100	P	18.757.778
		153	P	75.031.113
1.9.3.2.04.00	Receita da Dívida Ativa da CMF			5.742.924
1.9.3.2.04.01	Receita da Dívida Ativa da	100	P	906.777

Receita dos Orçamentos Fiscal e da Seguridade Social por Natureza e Fontes de Recursos - Consolidado

R\$ 1,00

LDO-2005 - Art. 9º, Inciso III, Alínea "a"

Recursos de Todas as Fontes

Código	Especificação	Fonte	RP	Total
	Contribuição sobre Movimentação	155	P	3.627.110
	Financeira - Principal	179	P	1.209.037
1.9.3.2.05.00	Receita da Dívida Ativa do PIS/PASEP.			31.182.756
1.9.3.2.05.01	Receita da Dívida Ativa das Contribuições para o PIS/PASEP	100	P	6.236.551
1.9.3.2.06.00	Receita da Dívida Ativa da Contribuição Social do Lucro das Pessoas Jurídicas.	140	P	24.946.205
				53.586.581
1.9.3.2.06.01	Receita da Dívida Ativa da Contribuição Social sobre o Lucro das Pessoas Jurídicas - Principal	100	P	10.717.316
		151	P	42.869.265
1.9.3.2.08.00	Receita da Dívida Ativa das Multas do Código Eleitoral e Leis Conexas.	150	P	1.213.604
1.9.3.2.09.00	Receita da Dívida Ativa da Cota Parte do Adicional ao Frete para a Renovação da Marinha Mercante.	100	P	24.339
		135	P	97.356
1.9.3.2.16.00	Receita da Dívida Ativa de Outras Contribuições.	100	P	1.428.162
1.9.3.2.17.00	Receita da Dívida Ativa das Multas por infração à Legislação Trabalhista	100	P	60.647.614
1.9.3.2.99.00	Receita da Dívida Ativa Não Tributária de Outras Receitas.	100	P	26.526.664
		250	P	5.251.813
1.9.9.0.00.00	Receitas Diversas			2.586.734.006
1.9.9.0.02.00	Receita de Ônus de Sucumbência de Ações Judiciais	250	P	156.199.879
		157	P	1.771.109
1.9.9.0.02.01	Receita de Honorários de Advogados			133.954.224
1.9.9.0.02.02	Receita de Ônus de Sucumbência	157	P	22.245.655
1.9.9.0.03.00	Receita Decorrente de Alienação de Bens Apreendidos			48.037.005
1.9.9.0.03.01	Receita de Leilões de Mercadorias Apreendidas	139	P	45.297.005
1.9.9.0.03.02	Receita de Alienação de Bens Apreendidos	150	P	2.740.000
1.9.9.0.04.00	Produto de Depósitos Abandonados (dinheiro e/ou objetos de valor)	150	P	757.000
		250	P	2.379
1.9.9.0.06.00	Receita Decorrente da não Aplicação de Incentivos Fiscais pela Indústria Cinematográfica	250	P	667.716
1.9.9.0.07.00	Receita dos Direitos "antidumping" e dos Direitos Compensatórios	172	P	44.427.028
1.9.9.0.16.00	Receita de Participação do Seguro - Dpvt - Sistema Nacional de Trânsito	150	P	904.914.186
1.9.9.0.18.00	Reserva Global de Reversão	150	P	35.765.441
1.9.9.0.19.00	Recolhimento do Beneficiário ao Fundo de Saúde Militar	250	P	433.862.596
1.9.9.0.99.00	Outras Receitas	100	P	664.939.155
		150	P	171.393.550
		250	P	123.996.962
2.0.0.0.00.00	Receitas de Capital			1.091.659.789.703
2.1.0.0.00.00	Operações de Crédito			1.036.103.117.427
2.1.1.0.00.00	Operações de Crédito Internas			957.656.945.664
2.1.1.1.00.00	Títulos de Responsabilidade do Tesouro Nacional			957.656.202.102
2.1.1.1.01.00	Títulos de Responsabilidade do Tesouro Nacional - Refinanciamento da Dívida Pública Federal	143	F	885.769.285.384
2.1.1.1.02.00	Títulos da Dívida Agrária - Tda	164	F	567.000.000
2.1.1.1.03.00	Títulos de Responsabilidade do Tesouro Nacional - Outras Aplicações	144	F	71.319.916.718
2.1.1.4.00.00	Operações de Crédito Internas - Contratuais	246	F	610.967
2.1.1.9.00.00	Outras Operações de Crédito Internas	247	F	132.595
2.1.2.0.00.00	Operações de Crédito Externas			78.446.171.763
2.1.2.2.00.00	Títulos de Responsabilidade do Tesouro Nacional			72.220.890.154
2.1.2.2.01.00	Títulos de Responsabilidade do	143	F	49.554.799.912

Receita dos Orçamentos Fiscal e da Seguridade Social por Natureza e Fontes de Recursos - Consolidado

R\$ 1,00

LDO 2005 - Art. 9º, Inciso III, Alínea "a"

Recursos de Todas as Fontes

Código	Especificação	Fonte	RP	Total
	<i>Tesouro Nacional - Refinanciamento da Dívida Pública Federal</i>			
2.1.2.2.02.00	<i>Títulos de Responsabilidade do Tesouro Nacional - Outras Aplicações</i>	144	F	22.666.090.242
2.1.2.3.00.00	<i>Operações de Crédito Externas - Contratuais</i>	148	F	5.937.385.772
2.1.2.9.00.00	<i>Outras Operações de Crédito Externas</i>	149	F	281.995.837
2.2.0.0.00.00		249	F	5.900.000
2.2.1.0.00.00	Alienação de Bens			4.651.595.811
2.2.1.1.00.00	Alienação de Bens Móveis			4.250.500.247
2.2.1.1.1.00.00	<i>Alienação de Títulos Mobiliários</i>	100	P	3.365
		171	F	1.426.903.673
		187	F	637.537.197
2.2.1.1.2.00.00	<i>Alienação de Estoques</i>			2.169.978.928
2.2.1.1.2.01.00	<i>Alienação de Estoques Reguladores Vinculados a Política de Garantia de Preços Mínimos-pgpm</i>	160	F	718.229.999
2.2.1.1.2.02.00	<i>Alienação de Estoques Estratégicos Vinculados a Política de Garantia de Preços Mínimos-pgpm</i>	150	P	134.400.000
		160	F	1.199.999.999
2.2.1.1.2.03.00	<i>Alienação de Estoques Destinados a Programas Sociais e Institucionais</i>	250	P	57.120.768
2.2.1.1.2.04.00	<i>Alienação de Estoques Destinados à Vendas em Balcão</i>	160	F	59.999.999
2.2.1.1.2.05.00	<i>Alienação de Estoques por Atacado</i>	250	P	228.163
2.2.1.1.4.00.00	<i>Alienação de Animais Reprodutores e Matrizes</i>	250	P	21.677
2.2.1.1.9.00.00	<i>Alienação de Outros Bens Móveis</i>	100	P	574.451
		150	P	4.699.701
		250	P	10.781.255
2.2.2.0.00.00	Alienação de Bens Imóveis			401.095.564
2.2.2.1.00.00	<i>Alienação de Imóveis Rurais para Colonização e Reforma Agrária</i>	250	P	2.700.285
2.2.2.2.00.00	<i>Produto de Alienações de Bens Imóveis de Domínio da União</i>	250	P	2.169.212
2.2.2.5.00.00	<i>Alienação de Imóveis Urbanos</i>	150	P	5.235.016
		250	P	10.571.832
2.2.2.9.00.00	<i>Alienação de Outros Bens Imóveis</i>	100	P	270.000.000
		162	P	21.620.880
		250	P	88.798.339
2.3.0.0.00.00	Amortização de Empréstimos			27.675.693.411
2.3.0.0.10.00	<i>Amortização de Empréstimos - Bealbib</i>	171	F	23.694.275
2.3.0.0.30.00	<i>Amortização de Empréstimos - Estados e Municípios</i>	159	F	4.703.623.423
		160	F	1.533.378.249
		173	F	3.136.857.562
2.3.0.0.40.00	<i>Amortização de Empréstimos - Refinanciamento de Dívidas de Médio e Longo Prazos</i>	171	F	1.726.713.079
2.3.0.0.50.00	<i>Amortização de Empréstimos - Pooc</i>	159	F	61.511.000
		160	F	1.505.868.958
2.3.0.0.60.00	<i>Amortização de Empréstimos - Refinanciamento de Dívidas do Clube de Paris</i>	189	F	556.791.014
2.3.0.0.70.00	<i>Outras Amortizações de Empréstimos</i>			998.785.976
2.3.0.0.70.02	<i>Amortização de Empréstimos - em Contrato</i>	159	F	36.845.454
		180	F	961.856.673
		280	F	83.849
2.3.0.0.80.00	<i>Amortização de Financiamentos</i>			680.399.227
2.3.0.0.80.01	<i>Amortização de Financiamentos de Bens</i>	180	F	168.410.901
		280	F	1.354.799
2.3.0.0.80.02	<i>Amortização de Financiamentos de Projetos</i>	180	F	204.154
		280	F	10.429.373
2.3.0.0.80.04	<i>Amortização de Financiamentos à Estocagem de Alcool Etílico Combustível</i>	160	F	500.000.000
2.3.0.0.99.00	<i>Amortização de Empréstimos Diversos</i>	159	F	12.313.773.836
		160	F	50.782.009
		180	F	40.079
		280	F	383.474.724

Receita dos Orçamentos Fiscal e da Seguridade Social por Natureza e Fontes de Recursos - Consolidado

R\$ 1,00

LDO-2005 - Art. 9º, Inciso III, Alínea "a"

Recursos de Todas as Fontes

Código	Especificação	Fonte	RP	Total
2.4.0.0.00.00	Transferências de Capital			69.448.113
2.4.4.0.00.00	Transferências do Exterior	195	P	440.000
2.4.7.0.00.00	Transferências de Convênios			69.008.113
2.4.7.1.00.00	Transferências de Convênios da União e de Suas Entidades	181	P	14.890.076
		281	P	38.784.055
2.4.7.2.00.00	Transferências de Convênios dos Estados e do Distrito Federal e de Suas Entidades	181	P	8.591.613
		281	P	1.883.658
2.4.7.3.00.00	Transferências de Convênios dos Municípios e de suas Entidades	181	P	4.214.600
2.4.7.4.00.00	Transferências de Convênios de Instituições Privadas	181	P	603.711
		281	P	40.400
2.5.0.0.00.00	Outras Receitas de Capital			23.159.933.941
2.5.3.0.00.00	Resultado do Banco Central do Brasil	152	F	3.202.000.000
2.5.4.0.00.00	Remuneração das Disponibilidades do Tesouro Nacional	188	F	19.955.352.030
2.5.9.0.00.00	Outras Receitas	100	P	2.169.652
		250	P	412.259
Total das Receitas Primárias(P)				463.648.729.655
Total das Receitas Financeiras(F)				1.117.108.738.847
Total Geral				1.580.757.468.502

IV - LEGISLAÇÃO DA RECEITA E DA DESPESA

LEGISLAÇÃO DA RECEITA

LDO 2005, Art. 9º, inciso IV

CONSTITUIÇÃO DA REPÚBLICA FEDERATIVA DO BRASIL

Lei	4320	17/03/1964
Lei	5172	25/10/1966
Decreto-lei	1735	20/12/1979
Decreto-lei	1754	31/12/1979
Decreto-lei	1755	31/12/1979
Decreto-lei	1939	20/05/1982
Lei	7348	24/07/1985
Decreto-lei	2284	10/03/1986
Decreto Legislativo / Senado Federal	77	15/12/1988
Lei	7800	10/07/1989
Emenda Constitucional	1	31/03/1992
Emenda Constitucional	3	17/03/1993
Lei Complementar	77	13/07/1993
Lei Complementar	81	14/04/1994
Lei	8876	02/05/1994
Lei	8890	27/05/1994
Lei	8901	01/07/1994
Lei	8987	13/02/1995
Emenda Constitucional	6	16/08/1995
Emenda Constitucional	7	16/08/1995
Emenda Constitucional	8	16/08/1995
Lei	9098	19/09/1995
Emenda Constitucional	9	10/11/1995
Emenda Constitucional	10	04/03/1996
Emenda Constitucional	11	02/05/1996
Emenda Constitucional	12	16/08/1996
Emenda Constitucional	14	12/09/1996
Lei	9424	24/12/1996
Lei	9443	15/03/1997
Lei	8876	03/05/1997
Emenda Constitucional	21	18/03/1999
Lei Complementar	102	11/07/2000
Emenda Constitucional	31	14/12/2000
Lei Complementar	111	06/07/2001
Emenda Constitucional	33	11/12/2001
Lei	10524	25/07/2002

RECEITAS CORRENTES

RECEITA TRIBUTÁRIA

IMPOSTO SOBRE A IMPORTAÇÃO

Lei	2145	29/12/1953
Lei	2093	06/12/1956
Lei	3244	14/08/1957
Decreto	42620	16/12/1957
Decreto	43713	17/05/1958
Decreto Legislativo / Senado Federal	14	25/08/1960
Decreto	48911	31/08/1960
Lei	4131	03/09/1962
Lei	4863	29/11/1965
Lei	5142	20/10/1966
Decreto-lei	37	18/11/1966
Decreto-lei	46	18/11/1966
Decreto-lei	63	21/11/1966
Lei	5240	31/01/1967
Decreto-lei	169	14/02/1967
Decreto-lei	221	28/02/1967
Decreto-lei	264	28/02/1967
Decreto-lei	288	28/02/1967
Decreto	60518	30/03/1967
Decreto-lei	333	12/10/1967
Lei	5341	27/10/1967
Decreto-lei	340	22/12/1967
Decreto-lei	355	06/08/1968
Decreto-lei	356	15/08/1968
Lei	5541	28/11/1968
Decreto	63871	20/12/1968
Decreto-lei	398	30/12/1968
Decreto-lei	399	30/12/1968
Decreto	64002	17/01/1969

Decreto-lei	491	05/03/1969
Decreto-lei	567	07/05/1969
Decreto-lei	569	07/05/1969
Decreto-lei	606	02/06/1969
Decreto-lei	608	04/06/1969
Decreto-lei	615	09/06/1969
Decreto-lei	730	05/08/1969
Decreto-lei	751	08/08/1969
Decreto-lei	756	11/08/1969
Decreto-lei	833	08/09/1969
Decreto-lei	1082	05/02/1970
Decreto-lei	1111	10/07/1970
Decreto-lei	1119	11/08/1970
Decreto	67527	11/11/1970
Decreto-lei	1154	01/03/1971
Decreto-lei	1160	17/03/1971
Decreto-lei	1169	29/04/1971
Decreto-lei	1181	16/07/1971
Decreto-lei	1189	24/09/1971
Decreto-lei	1217	09/05/1972
Decreto-lei	1236	28/08/1972
Decreto-lei	1248	29/11/1972
Decreto-lei	1293	13/12/1973
Decreto-lei	1295	21/12/1973
Decreto-lei	1299	28/12/1973
Decreto-lei	1306	10/01/1974
Decreto-lei	1334	25/06/1974
Decreto-lei	1364	28/11/1974
Decreto-lei	1366	29/11/1974
Lei	6175	10/12/1974
Decreto-lei	1403	23/05/1975
Decreto	75772	26/05/1975
Decreto	76084	05/08/1975
Decreto-lei	1416	25/08/1975
Decreto-lei	1421	09/10/1975
Decreto-lei	1427	02/12/1975
Decreto-lei	1435	16/12/1975
Decreto	76801	16/12/1975
Decreto-lei	1436	17/12/1975
Decreto-lei	1455	07/04/1976
Decreto	77437	14/04/1976
Decreto-lei	1470	04/06/1976
Decreto	77745	04/06/1976
Decreto-lei	1488	11/11/1976
Decreto	78887	06/12/1976
Decreto-lei	1501	20/12/1976
Decreto-lei	1504	23/12/1976
Decreto-lei	1509	27/12/1976
Decreto-lei	1522	02/02/1977
Decreto	79709	20/05/1977
Decreto-lei	1559	29/08/1977
Decreto-lei	1565	29/07/1977
Decreto-lei	1581	03/11/1977
Decreto-lei	1585	30/11/1977
Decreto-lei	1588	19/12/1977
Decreto-lei	1589	19/12/1977
Decreto-lei	1594	22/12/1977
Decreto	81481	28/03/1978
Lei	8562	18/09/1978
Decreto	83070	23/01/1979
Decreto-lei	1685	25/06/1979
Decreto-lei	1703	18/10/1979
Decreto-lei	1753	31/12/1979
Decreto-lei	1772	26/02/1980
Decreto-lei	1775	12/03/1980
Decreto-lei	1787	09/07/1980
Decreto-lei	1804	03/09/1980
Decreto-lei	1836	23/12/1980
Decreto-lei	1856	10/02/1981
Decreto	86728	14/12/1981
Decreto-lei	1894	16/12/1981

LDO 2005, Art. 9º, inciso IV

LDO 2005, Art. 9º, inciso IV

364

LEGISLAÇÃO DA REDETA

LDO 2005, Art. 9º, inciso IV

Lei	4947	06/04/1966	Decreto-lei	545	18/04/1969
Decreto	59568	14/11/1966	Decreto-lei	568	07/05/1969
Decreto-lei	57	18/11/1966	Decreto-lei	614	06/06/1969
Decreto	59900	30/12/1966	Decreto-lei	623	11/06/1969
Decreto-lei	1128	13/10/1970	Decreto-lei	711	29/07/1969
Decreto-lei	1146	31/12/1970	Decreto-lei	756	11/08/1969
Lei	5672	02/07/1971	Decreto-lei	770	19/08/1969
Decreto-lei	1640	20/11/1978	Decreto-lei	880	18/09/1969
Lei	6746	10/12/1979	Decreto	66118	26/01/1970
Decreto	84685	06/05/1980	Decreto-lei	1089	02/03/1970
Decreto-lei	1989	28/12/1982	Decreto-lei	1090	10/03/1970
Decreto-lei	2066	27/10/1983	Decreto-lei	1096	23/03/1970
Decreto-lei	2103	30/12/1983	Decreto	66547	11/05/1970
Lei	8022	12/04/1990	Decreto-lei	1106	18/06/1970
Lei	8171	17/01/1991	Decreto-lei	1109	26/06/1970
Decreto	433	24/01/1992	Lei	5589	03/07/1970
Decreto	578	24/06/1992	Decreto-lei	1118	10/08/1970
Lei	8540	22/12/1992	Lei Complementar	7	07/09/1970
Lei	8629	25/02/1993	Decreto	1124	08/09/1970
Lei	8850	28/01/1994	Decreto	67527	11/11/1970
Lei	9321	05/12/1996	Decreto-lei	1134	18/11/1970
Lei	9393	19/12/1996	Decreto-lei	1158	16/03/1971
Lei	9779	19/01/1999	Decreto-lei	1165	01/04/1971
Medida Provisória	2166-67	24/08/2001	Decreto	68702	03/06/1971
			Decreto	68703	03/06/1971
			Decreto-lei	1173	07/06/1971
			Decreto-lei	1179	06/07/1971
			Decreto-lei	1182	16/07/1971
			Decreto-lei	1188	21/09/1971
			Decreto-lei	1189	24/09/1971
			Decreto-lei	1191	27/10/1971
			Lei	5768	20/12/1971
			Decreto-lei	1196	23/12/1971
			Decreto-lei	1198	27/12/1971
			Decreto-lei	1240	11/10/1972
			Decreto-lei	1248	29/11/1972
			Decreto-lei	1253	29/12/1972
			Decreto-lei	1260	26/02/1973
			Decreto-lei	1274	30/05/1973
			Decreto-lei	1300	28/12/1973
			Decreto-lei	1301	31/12/1973
			Decreto-lei	1302	31/12/1973
			Decreto-lei	1304	08/01/1974
			Decreto-lei	1307	16/01/1974
			Decreto-lei	1323	03/04/1974
			Decreto-lei	1328	20/05/1974
			Decreto-lei	1330	31/05/1974
			Decreto-lei	1338	23/07/1974
			Lei	6099	12/09/1974
			Decreto-lei	1345	19/09/1974
			Decreto-lei	1346	25/09/1974
			Decreto-lei	1358	12/11/1974
			Decreto-lei	1370	09/12/1974
			Decreto-lei	1375	11/12/1974
			Decreto-lei	1376	12/12/1974
			Decreto-lei	1381	23/12/1974
			Decreto-lei	1382	26/12/1974
			Decreto-lei	1401	07/05/1975
			Decreto-lei	1408	07/07/1975
			Decreto-lei	1418	03/09/1975
			Decreto-lei	1423	23/10/1975
			Lei	6264	18/11/1975
			Decreto-lei	1429	02/12/1975
			Decreto-lei	1431	05/12/1975
			Lei	6297	15/12/1975
			Decreto-lei	1439	30/12/1975
			Decreto-lei	1444	03/02/1976
			Decreto-lei	1452	30/03/1976
			Decreto-lei	1454	07/04/1976
			Decreto-lei	1455	07/04/1976
			Lei	6321	14/04/1976
			Decreto-lei	1471	15/06/1976
			Decreto-lei	1479	31/08/1976
			Decreto	78379	06/09/1976
			Decreto-lei	1493	07/12/1976
			Decreto-lei	1494	07/12/1976

IMPOSTO SOBRE A RENDA E PROVENTOS DE QUALQUER NATUREZA

Decreto	5	01/08/1934
Decreto-lei	5844	23/09/1943
Decreto-lei	6340	11/03/1944
Decreto-lei	7747	16/07/1945
Decreto-lei	7798	30/07/1945
Decreto-lei	7885	21/08/1945
Lei	1474	26/11/1951
Lei	1772	18/12/1952
Lei	2354	29/11/1954
Lei	2862	04/09/1956
Lei	3470	28/11/1958
Lei	3830	25/11/1960
Lei	4131	03/08/1962
Lei	4154	28/11/1962
Lei	4239	27/06/1963
Decreto	53787	20/03/1964
Lei	4390	29/08/1964
Lei	4481	14/11/1964
Lei	4506	30/11/1964
Lei	4663	03/06/1965
Lei	4728	14/07/1965
Decreto	56792	26/08/1965
Lei	4862	29/11/1965
Lei	4864	29/11/1965
Lei	5025	10/06/1966
Lei	5106	02/09/1966
Lei	5122	28/08/1966
Lei	5174	27/10/1966
Decreto-lei	62	21/11/1966
Decreto-lei	70	21/11/1966
Decreto-lei	94	30/12/1966
Decreto-lei	157	10/02/1967
Decreto-lei	204	27/02/1967
Decreto-lei	221	28/02/1967
Decreto-lei	238	28/02/1967
Decreto-lei	291	28/02/1967
Decreto-lei	308	28/02/1967
Decreto-lei	349	24/01/1968
Decreto-lei	352	17/06/1968
Decreto-lei	401	30/12/1968
Decreto-lei	403	30/12/1968
Decreto-lei	433	23/01/1969
Decreto-lei	461	10/02/1969
Decreto-lei	484	03/03/1969
Decreto-lei	491	05/03/1969
Decreto-lei	519	07/04/1969
Decreto-lei	527	11/04/1969

LEGISLAÇÃO DA RECEITA

LDO 2005, Art. 9º, inciso IV

Decreto-lei	1499	20/12/1976	Decreto-lei	2018	22/03/1983
Decreto-lei	1503	23/12/1976	Decreto-lei	2021	18/05/1983
Decreto-lei	1509	23/12/1976	Decreto-lei	2027	09/06/1983
Decreto-lei	1510	27/12/1976	Decreto-lei	2028	09/06/1983
Decreto-lei	1514	30/12/1976	Decreto-lei	2029	09/06/1983
Decreto-lei	1516	31/12/1976	Decreto-lei	2030	09/06/1983
Decreto-lei	1531	30/03/1977	Decreto-lei	2031	09/06/1983
Decreto-lei	1532	30/03/1977	Decreto-lei	2034	20/06/1983
Decreto-lei	1563	29/07/1977	Decreto-lei	2041	30/06/1983
Decreto-lei	1564	29/07/1977	Decreto-lei	2046	20/07/1983
Decreto-lei	1567	01/08/1977	Decreto-lei	2054	16/08/1983
Decreto-lei	1579	11/10/1977	Decreto-lei	2057	23/08/1983
Lei	6468	14/11/1977	Decreto-lei	2058	23/08/1983
Decreto-lei	1584	29/11/1977	Decreto-lei	2065	26/10/1983
Decreto-lei	1587	19/12/1977	Lei	7132	26/10/1983
Decreto-lei	1594	22/12/1977	Decreto-lei	2072	26/12/1983
Decreto-lei	1595	22/12/1977	Decreto-lei	2073	20/12/1983
Decreto-lei	1598	26/12/1977	Decreto-lei	2075	20/12/1983
Decreto-lei	81194	09/01/1978	Decreto-lei	2089	27/12/1983
Decreto-lei	1601	18/01/1978	Decreto-lei	2124	13/06/1984
Decreto-lei	1602	20/01/1978	Decreto-lei	2127	20/06/1984
Decreto-lei	1608	20/02/1978	Decreto-lei	2133	26/06/1984
Decreto-lei	1624	03/05/1978	Decreto-lei	2134	26/06/1984
Decreto-lei	1626	09/05/1978	Decreto-lei	2152	18/07/1984
Lei	6542	28/06/1978	Lei	7238	29/10/1984
Decreto-lei	1633	09/08/1978	Decreto-lei	2181	10/12/1984
Lei	6562	18/09/1978	Decreto-lei	2182	11/12/1984
Decreto-lei	1641	07/12/1978	Decreto-lei	2232	21/01/1985
Decreto-lei	1642	07/12/1978	Decreto-lei	2250	26/02/1985
Decreto-lei	1643	07/12/1978	Decreto-lei	91294	31/05/1985
Decreto-lei	1644	11/12/1978	Lei	7329	27/06/1985
Decreto-lei	1647	18/12/1978	Lei	7418	16/12/1985
Decreto-lei	1648	18/12/1978	Decreto-lei	92181	19/12/1985
Decreto-lei	1653	27/12/1978	Lei	7450	23/12/1985
Decreto-lei	1654	20/12/1979	Lei	7482	04/06/1986
Decreto-lei	1662	02/02/1979	Lei	7505	02/07/1986
Decreto-lei	1672	10/02/1979	Decreto-lei	2285	23/07/1986
Decreto-lei	1682	07/05/1979	Decreto-lei	2286	23/07/1986
Decreto-lei	1688	26/07/1979	Decreto-lei	2287	23/07/1986
Decreto-lei	1695	18/09/1979	Lei	7536	15/09/1986
Decreto-lei	1704	23/10/1979	Decreto-lei	2292	21/11/1986
Decreto-lei	1705	23/10/1979	Decreto-lei	2296	21/11/1986
Decreto-lei	1706	23/10/1979	Decreto-lei	2297	21/11/1986
Decreto-lei	1721	03/12/1979	Decreto-lei	2303	21/11/1986
Decreto-lei	1730	17/12/1979	Decreto-lei	2308	19/12/1986
Decreto-lei	1733	20/12/1979	Decreto-lei	2313	23/12/1986
Decreto-lei	1734	20/12/1979	Decreto-lei	2314	23/12/1986
Decreto-lei	1741	21/12/1979	Decreto-lei	2323	26/02/1987
Decreto-lei	1752	31/12/1979	Decreto-lei	94075	05/03/1987
Decreto-lei	1780	14/04/1980	Decreto-lei	2325	08/04/1987
Decreto-lei	1782	16/04/1980	Decreto-lei	2326	14/04/1987
Decreto-lei	1790	09/06/1980	Decreto-lei	2332	09/08/1987
Decreto-lei	1802	29/08/1980	Decreto-lei	94424	10/06/1987
Decreto-lei	1825	22/12/1980	Decreto-lei	2341	29/06/1987
Decreto-lei	1841	29/12/1980	Decreto-lei	2350	31/07/1987
Decreto-lei	1851	27/01/1981	Decreto-lei	94765	11/08/1987
Decreto-lei	1870	06/05/1981	Decreto-lei	2354	24/08/1987
Decreto-lei	1885	29/09/1981	Decreto-lei	2356	28/08/1987
Decreto-lei	1887	29/10/1981	Decreto-lei	95247	17/11/1987
Decreto-lei	1892	16/12/1981	Decreto-lei	2376	25/11/1987
Decreto-lei	1895	16/12/1981	Decreto-lei	2394	21/12/1987
Decreto-lei	1898	21/12/1981	Decreto-lei	2396	21/12/1987
Decreto-lei	1929	08/03/1982	Decreto-lei	2397	21/12/1987
Decreto-lei	1930	18/03/1982	Decreto-lei	2412	10/02/1988
Decreto-lei	1932	30/03/1982	Decreto-lei	2413	10/02/1988
Decreto-lei	1950	14/07/1982	Decreto-lei	2419	10/03/1988
Decreto-lei	1967	23/11/1982	Decreto-lei	2425	07/04/1988
Decreto-lei	1968	23/11/1982	Decreto-lei	2426	07/04/1988
Decreto-lei	1973	30/11/1982	Decreto-lei	2428	14/04/1988
Decreto-lei	1978	21/12/1982	Decreto-lei	2429	14/04/1988
Decreto-lei	1979	22/12/1982	Decreto-lei	2436	24/05/1988
Decreto-lei	1980	22/12/1982	Decreto-lei	2445	29/06/1988
Decreto-lei	1986	26/12/1982	Decreto-lei	2460	24/08/1988
Decreto-lei	1987	28/12/1982	Decreto-lei	2461	30/08/1988
Decreto-lei	1994	29/12/1982	Decreto-lei	2462	30/08/1988
Decreto-lei	2014	21/02/1983	Decreto-lei	2468	01/09/1988

LEGISLAÇÃO DA RECEITA

LDO 2005, Art. 9º, inciso IV

Decreto-lei	2469	01/09/1988	Lei	8881	20/01/1995
Decreto-lei	2477	22/09/1988	Lei	9003	16/03/1995
Lei	7683	02/12/1988	Decreto	1493	17/05/1995
Lei	7699	15/12/1988	Decreto	1494	17/05/1995
Lei	7691	15/12/1988	Lei	9064	20/06/1995
Lei	7713	22/12/1988	Lei	9065	20/06/1995
Lei	7714	29/12/1988	Lei	9069	29/06/1995
Lei	7730	31/01/1989	Lei	9089	31/08/1995
Lei	7738	09/03/1989	Decreto	1735	07/12/1995
Lei	7751	14/04/1989	Decreto	1760	26/12/1995
Lei	7766	11/05/1989	Lei	9249	26/12/1995
Lei	7768	16/05/1989	Lei	9250	26/12/1995
Lei	7772	08/06/1989	Emenda Constitucional	10	04/03/1996
Lei	7777	19/06/1989	Decreto	1976	06/08/1996
Lei	7782	27/06/1989	Lei	9316	22/11/1996
Lei	7799	10/07/1989	Lei	9323	05/12/1996
Lei	7827	27/08/1989	Lei	9430	27/12/1996
Lei	7916	07/12/1989	Decreto	2116	08/01/1997
Lei	7959	21/12/1989	Decreto	2132	22/01/1997
Lei	7964	22/12/1989	Decreto	2259	20/06/1997
Lei	7968	22/12/1989	Lei	9481	13/08/1997
Lei	7975	26/12/1989	Lei	9493	10/09/1997
Lei	7988	28/12/1989	Emenda Constitucional	17	22/11/1997
Lei	8003	14/03/1990	Lei	9530	10/12/1997
Lei	8012	04/04/1990	Decreto	2452	06/01/1998
Lei	8014	06/04/1990	Decreto	2465	19/01/1998
Lei	8021	12/04/1990	Decreto	2554	17/04/1998
Lei	8023	12/04/1990	Lei	9701	17/11/1998
Lei	8034	12/04/1990	Lei	9703	17/11/1998
Decreto	99268	31/05/1990	Lei	9718	27/11/1998
Decreto	99374	09/07/1990	Lei	9779	19/01/1999
Lei	8069	13/07/1990	Decreto	3000	28/03/1999
Lei	8134	27/12/1990	Decreto	3377	02/03/2000
Lei	8166	11/01/1991	Decreto	3891	17/08/2001
Lei	8167	16/01/1991	Medida Provisória	2189-49	23/08/2001
Lei	8177	01/03/1991	Medida Provisória	2158-35	24/08/2001
Lei	8181	28/03/1991	Medida Provisória	2159-70	24/08/2001
Lei	101	17/04/1991	Medida Provisória	2222	04/09/2001
Decreto	153	25/06/1991	Lei	10276	10/09/2001
Lei	8200	28/06/1991	Lei	10426	24/04/2002
Lei	8218	29/08/1991	Lei	10451	10/05/2002
Lei	8242	12/10/1991	Portaria Ministério da Fazenda / Ministro	120	24/05/2002
Lei	8248	23/10/1991			
Lei	8253	31/10/1991			
Decreto	332	04/11/1991			
Decreto	349	21/11/1991			
Lei	8269	16/12/1991			
Decreto	372	23/12/1991			
Lei	8313	23/12/1991			
Lei	8383	30/12/1991			
Lei	8396	02/01/1992			
Lei	8402	08/01/1992			
Emenda Constitucional	1	31/03/1992			
Decreto	542	26/05/1992			
Lei	8429	02/06/1992			
Decreto	567	11/06/1992			
Decreto	646	09/08/1992			
Lei	8541	23/12/1992			
Decreto	736	28/01/1993			
Decreto	756	18/02/1993			
Decreto	792	02/04/1993			
Decreto	794	05/04/1993			
Lei	8661	02/06/1993			
Decreto	846	25/06/1993			
Lei	8668	25/06/1993			
Decreto	916	08/09/1993			
Decreto	949	05/10/1993			
Lei	8724	28/10/1993			
Lei	8846	21/01/1994			
Lei	8848	28/01/1994			
Lei	8849	28/01/1994			
Decreto	8850	28/01/1994			
Decreto	1095	23/03/1994			
Lei	8866	11/04/1994			
Lei	8880	27/05/1994			
Decreto	1359	30/12/1994			
IMPOSTO SOBRE PRODUTOS INDUSTRIALIZADOS					
Lei	4388	28/08/1964			
Lei	4502	30/11/1964			
Lei	4503	30/11/1964			
Lei	4663	03/06/1965			
Lei	4862	29/11/1965			
Lei	4863	29/11/1965			
Lei	5094	30/08/1966			
Decreto-lei	34	18/11/1966			
Decreto-lei	104	13/01/1967			
Lei	5325	02/10/1967			
Decreto-lei	491	05/03/1969			
Decreto-lei	1117	10/08/1970			
Decreto-lei	1118	10/08/1970			
Decreto-lei	1119	11/08/1970			
Decreto-lei	1122	01/09/1970			
Decreto-lei	1133	16/11/1970			
Decreto-lei	1136	07/12/1970			
Decreto-lei	1154	01/03/1971			
Decreto-lei	1157	12/03/1971			
Decreto-lei	1165	01/04/1971			
Decreto-lei	1189	24/09/1971			
Decreto-lei	1199	27/12/1971			
Decreto-lei	1211	01/03/1972			
Decreto-lei	1217	09/05/1972			
Decreto-lei	1234	25/07/1972			
Lei	5799	31/08/1972			
Decreto-lei	1276	01/06/1973			
Decreto-lei	1287	18/10/1973			
Decreto-lei	1292	11/12/1973			

LEGISLAÇÃO DA RECEITA

LDO 2005, Art. 9º, inciso IV

Decreto-lei	1306	10/01/1974	Decreto-lei	2470	01/09/1988
Lei	6099	12/00/1974	Decreto-lei	2471	01/09/1988
Decreto-lei	1355	06/11/1974	Lei	7683	02/12/1988
Decreto-lei	1366	29/11/1974	Lei	7691	15/12/1988
Decreto-lei	1374	11/12/1974	Decreto	97821	07/06/1989
Decreto-lei	1386	31/12/1974	Lei	7796	10/07/1989
Decreto-lei	1398	20/03/1975	Lei	7799	10/07/1989
Decreto-lei	1403	23/05/1975	Decreto	97976	18/07/1989
Decreto-lei	1407	03/07/1975	Lei	7810	30/08/1989
Decreto-lei	1426	02/12/1975	Decreto	98097	30/08/1989
Decreto-lei	1437	17/12/1975	Lei	7827	27/09/1989
Decreto	77117	06/02/1976	Lei Complementar	61	26/12/1989
Decreto-lei	1450	24/03/1976	Lei	7968	28/12/1989
Decreto-lei	1485	25/10/1976	Decreto	98810	09/01/1990
Decreto-lei	1492	06/12/1976	Decreto	99061	07/03/1990
Decreto-lei	1500	20/12/1976	Lei	8000	13/03/1990
Decreto-lei	1502	22/12/1976	Lei	8003	14/03/1990
Decreto-lei	1509	27/12/1976	Decreto	99181	15/03/1990
Decreto-lei	1522	02/02/1977	Lei	8007	22/03/1990
Decreto-lei	1547	18/04/1977	Lei	8008	22/03/1990
Decreto-lei	1575	23/09/1977	Lei	8010	28/03/1990
Decreto-lei	1577	10/10/1977	Lei	8012	04/04/1990
Decreto-lei	1581	03/11/1977	Lei	8032	12/04/1990
Decreto-lei	1585	30/11/1977	Decreto	99349	27/06/1990
Decreto-lei	1586	06/12/1977	Lei	8058	02/07/1990
Decreto-lei	1593	21/12/1977	Decreto	99446	10/08/1990
Decreto-lei	1594	22/12/1977	Lei	8133	27/12/1990
Decreto-lei	1627	02/06/1978	Lei	8191	11/03/1991
Decreto-lei	1633	09/08/1978	Decreto	151	25/06/1991
Decreto-lei	1658	24/01/1979	Lei	8210	19/07/1991
Decreto-lei	1662	02/02/1979	Decreto	192	20/08/1991
Decreto-lei	1686	26/06/1979	Lei	8218	29/08/1991
Decreto-lei	1722	03/12/1979	Lei	8248	23/10/1991
Decreto-lei	1724	07/12/1979	Decreto	320	01/11/1991
Decreto-lei	1736	20/12/1979	Lei	8256	25/11/1991
Decreto-lei	1772	26/02/1980	Lei	8363	30/12/1991
Decreto-lei	1843	29/12/1980	Lei	8387	30/12/1991
Decreto-lei	1856	10/02/1981	Lei	8393	30/12/1991
Lei	6950	04/11/1981	Lei	8402	08/01/1992
Decreto-lei	1884	16/12/1981	Decreto	453	26/02/1992
Decreto-lei	1935	20/04/1982	Decreto	458	27/02/1992
Decreto-lei	1956	30/08/1982	Decreto	517	08/05/1992
Decreto-lei	1964	10/10/1982	Decreto	766	03/03/1993
Decreto-lei	1988	20/12/1982	Lei	8643	31/03/1993
Decreto-lei	2011	18/01/1983	Decreto	792	02/04/1993
Decreto-lei	2018	22/03/1983	Decreto	783	25/04/1993
Decreto-lei	2044	07/07/1983	Lei	8661	02/06/1993
Decreto	88556	01/08/1983	Decreto	846	25/06/1993
Decreto-lei	2051	03/08/1983	Decreto	949	05/10/1993
Lei	7132	26/10/1983	Lei	8850	20/01/1994
Decreto-lei	2108	27/02/1984	Decreto	1217	11/08/1994
Decreto-lei	2110	03/04/1984	Lei	8989	24/02/1995
Decreto-lei	2151	05/07/1984	Lei	9000	16/03/1995
Decreto-lei	2168	29/10/1984	Decreto	1471	27/04/1995
Decreto-lei	2180	04/12/1984	Decreto	1480	15/05/1995
Decreto-lei	2247	21/02/1985	Lei	9144	08/12/1995
Decreto	91030	05/03/1985	Decreto	1885	26/04/1996
Decreto	93235	08/09/1985	Decreto	1936	20/06/1996
Lei	7416	10/12/1985	Lei	9359	12/12/1996
Decreto	92187	20/12/1985	Lei	9363	13/12/1996
Lei	7450	23/12/1985	Lei	9424	24/12/1996
Decreto-lei	2303	21/11/1986	Lei	9493	10/09/1997
Decreto	93596	21/11/1986	Decreto	2452	06/01/1998
Decreto	93646	03/12/1986	Lei	9543	26/05/1998
Decreto-lei	2305	10/12/1986	Decreto	2637	25/06/1998
Lei	7554	16/12/1986	Lei	9703	17/11/1998
Decreto-lei	2316	23/12/1986	Decreto	2876	14/12/1998
Decreto-lei	2362	21/10/1987	Lei	9822	23/08/1999
Decreto-lei	2381	09/12/1987	Lei	9826	23/08/1999
Decreto-lei	2415	12/02/1989	Decreto	3490	29/05/2000
Decreto-lei	2434	10/05/1990	Decreto	3693	20/12/2000
Decreto-lei	2444	29/06/1988	Lei	10112	12/02/2001
Decreto-lei	2445	29/06/1988	Lei Complementar	111	08/07/2001
Decreto-lei	2450	29/07/1988	Medida Provisória	2176-79	23/08/2001
Decreto-lei	2451	29/07/1988	Medida Provisória	2189-49	23/08/2001
Decreto-lei	2459	25/08/1988	Medida Provisória	2150-35	24/08/2001

LEGISLAÇÃO DA RECEITA

LDO 2005, Art. 9º, inciso IV

Lei	10276	10/08/2001
Decreto	4120	07/02/2002
Decreto	4186	05/04/2002
Decreto	4195	11/04/2002
Lei	10451	10/05/2002
Lei	10485	03/07/2002
Decreto	4317	31/07/2002
Decreto	4318	31/07/2002
Decreto	4544	26/12/2002

IMPOSTO SOBRE OPERAÇÕES DE CRÉDITO, CÂMBIO E SEGURO OL
RELATIVAS A TÍTULOS OU VALORES MOBILIÁRIOS

Lei	5143	20/10/1966
Lei	5172	25/10/1966
Decreto-lei	914	07/10/1969
Decreto-lei	1188	21/09/1971
Decreto	70235	06/03/1972
Decreto-lei	1269	18/04/1973
Decreto-lei	1304	08/01/1974
Lei	6205	29/04/1975
Lei	6313	16/12/1975
Decreto-lei	1678	22/02/1979
Decreto-lei	1783	18/04/1980
Decreto-lei	1844	30/12/1980
Decreto-lei	2288	23/07/1986
Decreto-lei	2303	21/11/1986
Decreto-lei	2376	25/11/1987
Decreto-lei	2390	18/12/1987
Decreto-lei	2407	05/01/1988
Decreto-lei	2434	19/05/1988
Decreto-lei	2473	08/08/1988
Lei	7766	11/05/1989
Lei	7799	10/07/1989
Lei	7827	27/08/1989
Lei	8012	04/04/1990
Lei	8033	12/04/1990
Lei	8088	31/10/1990
Lei	8218	29/08/1981
Lei	8313	23/12/1991
Lei	8383	30/12/1991
Lei	8402	08/01/1992
Lei	8668	25/06/1993
Decreto	949	05/10/1993
Lei	8850	28/01/1994
Lei	8853	04/02/1994
Lei	8884	21/05/1994
Lei	8896	21/06/1994
Decreto	1817	12/02/1996
Decreto	1821	28/02/1996
Emenda Constitucional	10	04/03/1996
Decreto	2219	02/05/1997
Lei	9532	10/12/1997
Decreto	2452	06/01/1998
Lei	9718	27/11/1998
Decreto	2913	29/12/1998
Lei	9779	19/01/1999
Decreto	3079	02/06/1999
Instrução Normativa Ministério da Fazenda / Secretaria Receita Federal	46	02/05/2001
Decreto	3819	21/05/2001
Lei	10276	10/09/2001

EMOLUMENTOS E TAXAS DE MINERAÇÃO

Decreto-lei	227	28/02/1967
Decreto	62934	02/07/1968
Lei	6567	24/09/1978
Lei	7805	18/07/1988
Lei	7886	20/11/1988
Lei	8876	02/05/1994

Lei	9314	14/11/1986
Lei	9827	27/08/1999
Decreto	3358	02/02/2000

TAXAS DE FISCALIZAÇÃO DAS TELECOMUNICAÇÕES

Lei	5070	07/07/1966
Decreto-lei	1995	29/12/1982
Decreto	95744	23/02/1988
Decreto-lei	2473	08/09/1988
Lei	7680	02/12/1988
Lei	9472	16/07/1997
Lei	9691	22/07/1998

TAXA DE CONTROLE E FISCALIZAÇÃO DE PRODUTOS QUÍMICOS

Lei	6368	21/10/1976
Lei	9017	30/03/1995
Decreto	2793	01/10/1998
Lei	9804	30/06/1999
Decreto	3845	13/06/2001
Lei	10357	27/12/2001
Lei	10409	11/01/2002
Decreto	4262	10/06/2002

TAXAS DO DEPARTAMENTO DE POLÍCIA FEDERAL

Lei	7102	20/08/1983
Decreto	89056	24/11/1983
Lei	9017	30/03/1995
Decreto	1592	10/08/1995

TAXAS DE MIGRAÇÃO

Lei	6815	19/08/1980
Lei	6964	09/12/1981
Decreto	86715	10/12/1981
Decreto	2381	12/11/1997

TAXA DE LICENCIAMENTO, CONTROLE E FISCALIZAÇÃO DE MATERIAIS
NUCLEARES E RADIOATIVOS E SUAS INSTALAÇÕES- TLIC

Lei	9765	17/12/1998
-----	------	------------

TAXA DE FISCALIZAÇÃO DOS PRODUTOS CONTROLADOS PELO
MINISTÉRIO DO EXÉRCITO

Decreto-lei	2025	30/05/1983
Decreto Legislativo / Senado Federal	70/1983	27/09/1983
Decreto	3665	20/11/2000

TAXA DE FISCALIZAÇÃO DOS MERCADOS DE TÍTULOS E VALORES
MOBILIÁRIOS

Lei	7940	20/12/1989
Lei	8981	20/01/1995
Lei	9065	20/06/1995
Lei	10198	16/02/2001

LEGISLAÇÃO DA RECEITA

LDO 2005, Art. 9º, inciso IV

Lei	10303	31/10/2001	Decreto-lei	1330	07/06/1939
Decreto	3095	31/10/2001	Decreto-lei	3168	02/04/1941
Lei	10411	26/02/2002	Decreto	7611	12/08/1941

TAXA DE FISCALIZAÇÃO DOS MERCADOS DE SEGURO, DE CAPITALIZAÇÃO E DA PREVIDÊNCIA PRIVADA ABERTA

Lei	7689	15/12/1988	Decreto-lei	6815	19/08/1980
Lei	7713	22/12/1988	Lei	8064	09/12/1981
Lei	7944	20/12/1989	Lei	8522	11/12/1992
Lei	8003	14/03/1990	Decreto	1123	28/04/1994
Lei	8681	20/01/1995	Decreto	1983	14/08/1996
Lei	9532	10/12/1997	Lei	10169	29/12/2000
Lei	9932	20/12/1999			

EMOLUMENTOS DA JUSTIÇA DO DISTRITO FEDERAL

TAXA DE FISCALIZAÇÃO DE SERVIÇOS DE ENERGIA ELÉTRICA

Lei	8987	13/02/1995	Decreto-lei	115	25/01/1967
Lei	9074	07/07/1995	Lei	8522	11/12/1992
Lei	9427	26/12/1996	Lei	10169	29/12/2000
Decreto	2410	28/11/1997			

TAXA JUDICIÁRIA DA JUSTIÇA DO DISTRITO FEDERAL

TAXA DE FISCALIZAÇÃO DE VIGILÂNCIA SANITÁRIA

Lei	9782	28/01/1999	Decreto-lei	115	25/01/1967
Decreto	3571	21/08/2000	Decreto-lei	246	28/02/1967
Medida Provisória	2190-34	23/08/2001	Lei	6811	08/07/1980

CUSTAS DA JUSTIÇA DO DISTRITO FEDERAL

TAXA DE SAÚDE SUPLEMENTAR

Decreto	3327	05/01/2000	Lei	357	29/12/1936
Lei	9961	28/01/2000	Decreto-lei	8554	04/01/1946
			Decreto-lei	115	25/01/1967
			Decreto-lei	246	28/02/1967
			Lei	6355	08/09/1976
			Lei	6811	08/07/1980
			Lei	8185	14/05/1991
			Lei	8522	11/12/1992

TAXA DE CONTROLE E FISCALIZAÇÃO AMBIENTAL

Lei	7804	18/07/1989	CUSTAS JUDICIAIS		
Lei	9960	28/01/2000	Lei	5010	30/05/1966
Decreto	3408	10/04/2000	Decreto-lei	229	28/02/1967
Lei	10165	27/12/2000	Decreto-lei	253	28/02/1967

TAXA DE SERVIÇOS ADMINISTRATIVOS

Lei	9960	28/01/2000	Lei	6355	08/09/1976
Decreto	3408	10/04/2000	Lei	8069	13/07/1990
			Lei	8185	14/05/1991
			Lei	8213	24/07/1991
			Lei	8245	18/10/1991
			Lei	9289	04/07/1996
			Instrução Normativa Ministério da Fazenda / Secretaria Receita Federal	44	02/08/1996
			Lei	9441	14/03/1997

TAXA DE SERVIÇOS METROLÓGICOS

Lei	9933	20/12/1999	MONTEPIO CIVIL		
-----	------	------------	----------------	--	--

TAXA DE FISCALIZAÇÃO SOBRE A DISTRIBUIÇÃO GRATUITA DE PRÊMIOS E SORTEIOS

Medida Provisória	2158-35	24/08/2001	Lei	436	23/05/1937
			Decreto-lei	196	22/01/1938
			Decreto-lei	736	23/09/1938
			Decreto-lei	2961	20/01/1941
			Decreto-lei	3884	24/11/1941
			Decreto-lei	6280	17/02/1944
			Decreto-lei	7060	21/11/1944
			Decreto-lei	7565	21/05/1945

EMOLUMENTOS CONSULARES

LEGISLAÇÃO DA RECEITA

LDO 2005, Art. 9º, inciso IV

Decreto-lei	8919	26/01/1946
Decreto-lei	9595	16/08/1946
Decreto-lei	9798	09/09/1946
Decreto-lei	9830	11/09/1946
Lei	488	15/11/1948
Lei	2192	06/03/1954
Lei	3058	22/12/1956
Lei	4242	17/07/1963
Lei	4477	12/11/1964
Decreto-lei	81	21/12/1966
Lei	5552	04/12/1968
Lei	6220	07/07/1975
Lei	6554	21/08/1978
Lei	6810	07/07/1980
Lei	7034	05/10/1982
Lei	7143	23/11/1983

TAXA DE UTILIZAÇÃO DO SISTEMA INTEGRADO DE COMÉRCIO EXTERIOR - SISCOMEX

Lei	9718	26/11/1998
-----	------	------------

EMOLUMENTOS E TAXAS PROCESSUAIS

Lei	8884	11/06/1994
Lei	9781	19/01/1999
Decreto	2978	02/03/1999
Lei	10149	21/12/2000

TAXA MILITAR

Decreto-lei	1187	04/04/1939
Decreto	8981	12/03/1942
Decreto	9424	20/05/1942
Lei	4375	17/08/1964
Lei	4754	18/08/1965
Decreto	57654	20/01/1966
Decreto	64992	14/08/1969
Decreto-lei	1786	20/05/1980
Decreto	627	07/08/1992

TAXA DE CLASSIFICAÇÃO DE PRODUTOS VEGETAIS

Decreto-lei	1899	21/12/1981
Decreto Legislativo / Senado Federal	45	02/06/1982
Lei	9972	25/05/2000
Decreto	3664	17/11/2000

TAXAS DE SERVIÇOS CADASTRAIS - INCRA

Decreto-lei	57	19/11/1966
Lei	6746	10/12/1979
Decreto-lei	1989	29/12/1982
Lei	8847	28/01/1994

RECEITA DE CONTRIBUIÇÕES

CONTRIBUIÇÃO PARA O FINANCIAMENTO DA SEGURIDADE SOCIAL - COFINS

Decreto-lei	2397	21/12/1987
Decreto-lei	2463	30/08/1988

Decreto Legislativo / Senado Federal	77	15/12/1988
Lei	7730	31/01/1989
Lei	7787	30/06/1989
Lei	7827	27/09/1989
Lei	7894	24/11/1989
Lei	8147	28/12/1990
Lei	8218	28/08/1991
Lei Complementar	70	30/12/1991
Lei	8696	26/08/1993
Lei	8850	28/01/1994
Lei	8879	20/05/1994
Lei	8981	20/01/1995
Lei	9065	20/06/1995
Lei Complementar	85	15/02/1996
Lei Complementar	85	15/02/1996
Lei	9383	13/12/1996
Decreto	2191	03/04/1997
Lei	9476	23/07/1997
Lei	9528	10/12/1997
Lei	9703	17/11/1998
Lei	9718	27/11/1998
Lei	9960	21/07/2000
Lei	10147	21/12/2000
Decreto	3803	24/04/2001
Medida Provisória	2158-35	24/08/2001
Lei	10276	10/09/2001
Medida Provisória	41	20/06/2002
Decreto	4275	20/06/2002
Lei	10485	03/07/2002

CONTRIBUIÇÃO DO SALÁRIO-EDUCAÇÃO

Decreto-lei	503	18/03/1969
Decreto-lei	1422	23/10/1975
Decreto	87043	22/03/1982
Decreto	88374	07/06/1983
Decreto	91781	15/10/1985
Lei	8079	20/05/1994
Emenda Constitucional	14	12/09/1996
Lei	9601	21/01/1998
Lei	9766	18/12/1998
Decreto	3142	16/08/1999

COTA-PARTE DA CONTRIBUIÇÃO SINDICAL

Decreto-lei	1402	05/07/1939
Decreto-lei	2377	08/07/1940
Lei	4589	11/12/1964
Decreto-lei	27	14/11/1966
Decreto-lei	1166	15/04/1971
Decreto-lei	1175	11/06/1971
Lei	6181	11/12/1974
Decreto	78339	31/08/1976
Lei	6386	09/12/1976
Lei	7047	01/12/1982
Decreto-lei	2066	27/10/1983
Decreto-lei	2103	30/12/1983
Decreto Legislativo / Senado Federal	06	02/05/1984
Decreto-lei	2377	30/11/1987
Lei	8906	04/07/1994
Instrução Normativa Ministério do Trabalho / Secretaria Nacional do Trabalho	1	06/03/2002

CONTRIBUIÇÃO PARA O ENSINO AERONÁUTICO

Decreto-lei	270	28/02/1967
Lei	5069	17/12/1973
Decreto-lei	1305	08/01/1974
Decreto	76590	11/11/1975

LEGISLAÇÃO DA RECEITA**LDO 2005, Art. 9º, inciso IV**

Decreto-lei	1800	18/08/1980
Decreto-lei	2237	24/01/1985

CONTRIBUIÇÃO PARA O DESENVOLVIMENTO DO ENSINO PROFISSIONAL MARÍTIMO

Decreto-lei	7365	08/03/1945
Lei	5461	25/06/1968
Decreto-lei	828	05/09/1969
Decreto-lei	1027	21/10/1969
Decreto-lei	1800	18/08/1980
Decreto-lei	1851	25/02/1981
Decreto	94536	29/06/1987
Decreto Legislativo / Senado Federal	30	18/09/1990
Decreto	968	29/10/1993
Lei	9528	10/12/1997
Lei	9720	30/11/1998

CONTRIBUIÇÃO PARA O FUNDO DE SAÚDE

Lei	8237	30/09/1991
Lei	8460	17/09/1992
Decreto	722	18/01/1993
Decreto	958	11/10/1993
Lei	6717	14/10/1993
Lei	9367	18/12/1996
Lei	9442	14/03/1997
Decreto	3557	14/08/2000
Decreto	4307	18/07/2002

CONTRIBUIÇÃO SOBRE A ARRECADAÇÃO DOS FUNDOS DE INVESTIMENTOS REGIONAIS

Lei	8167	16/01/1991
Decreto	101	1/04/1991
Portaria Ministério da Fazenda / Ministro	120	24/05/2002

CONTRIBUIÇÃO SOBRE MOVIMENTAÇÃO OU TRANSFERÊNCIA DE VALORES DE CREDITO E DÍVIDA DE NATUREZA FINANCEIRA

Decreto-lei	37	18/11/1966
Emenda Constitucional	12	16/06/1966
Lei	9311	24/10/1966
Lei	9317	05/12/1966
Decreto	2191	03/04/1997
Lei	9539	12/12/1997
Emenda Constitucional	21	18/03/1999
Emenda Constitucional	31	14/12/2000
Lei	10174	09/01/2001
Decreto	3775	16/03/2001
Lei Complementar	111	06/01/2001
Medida Provisória	2158-35	24/08/2001
Lei	10306	08/11/2001
Lei	4296	10/07/2002

CONTRIBUIÇÃO PARA O CUSTEIO DE PENSÕES MILITARES

Lei	429	29/04/1937
Decreto-lei	196	22/01/1938
Decreto-lei	736	23/09/1938
Lei	2192	06/03/1954
Lei	2314	03/09/1954
Lei	3765	04/05/1960
Decreto	49098	10/10/1960

Lei	4863	28/11/1965
Decreto-lei	81	21/12/1966
Lei	5475	23/07/1968
Lei	5552	04/12/1968
Decreto	64992	14/08/1969
Lei	5787	27/06/1972
Lei	6220	07/07/1975
Decreto-lei	1449	13/02/1976
Decreto	79917	08/07/1977
Decreto-lei	1603	22/02/1978
Lei	6080	09/12/1980
Lei	7289	18/12/1984
Lei	8237	30/09/1991
Lei	8460	17/09/1992
Decreto	3557	14/08/2000
Medida Provisória	2215-10	31/08/2001
Medida Provisória	2218	05/09/2001
Lei	10486	04/07/2002
Decreto	4184	04/07/2002
Decreto	4307	18/07/2002

CONTRIBUIÇÃO SOBRE A RECEITA DE SORTEIOS REALIZADOS POR ENTIDADES FILANTROPICAS

Lei	7347	24/07/1985
Lei	9008	21/03/1995

CONTRIBUIÇÕES SOBRE A RECEITA DE CONCURSOS DE PROGNÓSTICOS

Lei	4506	30/11/1964
Decreto-lei	717	30/07/1969
Decreto	66118	26/01/1970
Decreto	68702	03/06/1971
Decreto	68703	03/06/1971
Lei	6168	09/12/1974
Decreto-lei	1923	20/01/1982
Lei	7856	24/10/1989
Decreto	99555	01/10/1990
Lei	8212	24/07/1991
Lei	8313	23/12/1991
Lei Complementar	79	07/01/1994
Lei	8879	20/05/1994
Lei	9288	01/07/1996
Lei	9312	05/11/1996
Decreto	2290	04/08/1997
Decreto	2574	28/04/1998
Lei	9649	27/05/1998
Portaria Ministério da Fazenda / Ministro	188	03/08/1998
Decreto	3000	26/03/1999
Lei	9981	14/07/2000
Lei	9999	30/08/2000
Lei	10260	12/07/2001
Lei	10264	18/07/2001
Circular Caixa Econômica Federal / Diretor	247	23/04/2002
Circular Caixa Econômica Federal / Diretor	248	23/04/2002
Portaria Ministério da Fazenda / Ministro	223	09/07/2002

CONTRIBUIÇÃO SOBRE A RECEITA DA LOTERIA FEDERAL

Lei	4506	30/11/1964
Decreto-lei	704	27/02/1967
Lei	8212	24/07/1991
Lei	8313	23/12/1991
Lei Complementar	79	07/01/1994
Lei	9288	01/07/1996
Portaria Ministério da Fazenda / Ministro	188	03/08/1998
Decreto	3000	26/03/1999
Lei	9999	30/08/2000

LEGISLAÇÃO DA RECEITA

LDO 2005, Art. 9º, inciso IV

Lei	10260	12/07/2001
Lei	10264	16/07/2001
Circular Caixa Econômica Federal / Diretor	247	23/04/2002
Circular Caixa Econômica Federal / Diretor	248	23/04/2002
Portaria Ministério da Fazenda / Ministro	223	09/07/2002

CONTRIBUIÇÃO SOBRE A RECEITA DE LOTERIAS ESPORTIVAS

Lei	4506	30/11/1964
Decreto-lei	594	27/05/1969
Lei	8212	24/07/1991
Lei	8313	23/12/1991
Lei Complementar	79	07/01/1994
Lei	9288	01/07/1996
Lei	9615	24/03/1998
Portaria Ministério da Fazenda / Ministro	188	03/08/1998
Decreto	3000	26/03/1999
Lei	9999	30/08/2000
Medida Provisória	2049-24	24/10/2000
Lei	10260	12/07/2001
Lei	10264	16/07/2001
Medida Provisória	2216-37	31/08/2001
Circular Caixa Econômica Federal / Diretor	247	23/04/2002
Circular Caixa Econômica Federal / Diretor	248	23/04/2002
Portaria Ministério da Fazenda / Ministro	223	09/07/2002

CONTRIBUIÇÃO SOBRE A RECEITA DE CONCURSOS ESPECIAIS DE LOTERIAS ESPORTIVAS

Lei	4506	30/11/1964
Decreto-lei	594	27/05/1969
Lei	8212	24/07/1991
Lei	8313	23/12/1991
Lei Complementar	79	07/01/1994
Lei	9615	24/03/1998
Portaria Ministério da Fazenda / Ministro	188	03/08/1998
Decreto	3000	26/03/1999
Lei	9999	30/08/2000
Lei	10264	16/07/2001
Circular Caixa Econômica Federal / Diretor	247	23/04/2002
Circular Caixa Econômica Federal / Diretor	248	23/04/2002
Portaria Ministério da Fazenda / Ministro	223	09/07/2002

CONTRIBUIÇÃO SOBRE A RECEITA DE LOTERIAS DE NÚMEROS

Lei	4506	30/11/1964
Lei	6717	12/11/1979
Lei	8212	24/07/1991
Lei	8313	23/12/1991
Lei Complementar	79	07/01/1994
Lei	9288	01/07/1996
Lei	9615	24/03/1998
Portaria Ministério da Fazenda / Ministro	188	03/08/1998
Decreto	3000	26/03/1999
Lei	9999	30/08/2000
Medida Provisória	2049-24	24/10/2000
Lei	10260	12/07/2001
Lei	10264	16/07/2001
Medida Provisória	2216-37	31/08/2001
Circular Caixa Econômica Federal / Diretor	247	23/04/2002
Circular Caixa Econômica Federal / Diretor	248	23/04/2002
Portaria Ministério da Fazenda / Ministro	223	09/07/2002

CONTRIBUIÇÃO SOBRE A RECEITA DA LOTERIA INSTANTÂNEA

Lei	4506	30/11/1964
-----	------	------------

Decreto	99268	31/05/1990
Lei	8212	24/07/1991
Lei	8313	23/12/1991
Lei Complementar	79	07/01/1994
Lei	9288	01/07/1996
Portaria Ministério da Fazenda / Ministro	188	03/08/1998
Decreto	3000	26/03/1999
Lei	9999	30/08/2000
Lei	10260	12/07/2001
Lei	10264	16/07/2001
Circular Caixa Econômica Federal / Diretor	247	23/04/2002
Circular Caixa Econômica Federal / Diretor	248	23/04/2002
Portaria Ministério da Fazenda / Ministro	223	09/07/2002

PRÊMIOS PRESCRITOS DE LOTERIAS FEDERAIS.

Decreto-lei	204	27/02/1967
Decreto-lei	594	27/05/1969
Lei	8717	12/11/1979
Decreto	99268	31/05/1990
Lei	9288	01/07/1996
Portaria Ministério da Fazenda / Ministro	188	03/08/1998
Lei	10260	12/07/2001
Circular Caixa Econômica Federal / Diretor	247	23/04/2002
Circular Caixa Econômica Federal / Diretor	248	23/04/2002
Portaria Ministério da Fazenda / Ministro	223	09/07/2002

CONTRIBUIÇÃO PARA O PLANO DE SEGURIDADE SOCIAL DO SERVIÇO PÚBLICO

Lei	8112	11/12/1990
Lei	8162	08/01/1991
Lei	8688	21/07/1993
Lei	9732	11/12/1998
Lei	9783	28/01/1999
Lei	9796	05/05/1999
Decreto	3112	06/07/1999
Lei	9876	26/11/1999
Decreto	3265	29/11/1999
Lei Complementar	101	04/05/2000
Lei	10099	19/12/2000
Lei	10170	29/12/2000
Decreto	3788	11/04/2001
Lei	10266	09/07/2001

CONTRIBUIÇÕES PREVIDENCIÁRIAS PARA O REGIME GERAL DE PREVIDÊNCIA SOCIAL

Lei	3007	26/08/1960
Decreto-lei	66	21/11/1966
Lei	5890	08/06/1973
Lei	6439	01/09/1977
Decreto-lei	1816	10/12/1980
Decreto-lei	1867	25/03/1981
Decreto-lei	1910	29/12/1981
Lei	7004	24/06/1982
Decreto-lei	1966	01/11/1982
Lei	7175	14/12/1983
Decreto-lei	2087	22/12/1983
Decreto-lei	2088	22/12/1983
Decreto-lei	2113	18/04/1984
Lei	7186	24/04/1984
Decreto-lei	2171	13/11/1984
Lei	7356	30/08/1985
Lei	7485	06/06/1986
Lei	7577	23/12/1986
Lei	7578	23/12/1986
Lei	7604	26/05/1987
Lei	7621	09/10/1987

LEGISLAÇÃO DA RECEITA

LDO 2005, Art. 9º, inciso IV

Lei	7636	17/12/1987	Decreto-lei	2377	30/11/1987
Lei	7637	17/12/1987	Lei	8847	28/01/1994
Decreto-lei	2430	20/04/1989	Lei	8850	28/01/1994
Lei	7704	21/12/1988	Lei	9321	05/12/1996
Lei	7787	30/06/1989	Lei	9393	19/12/1996
Lei	7853	24/10/1989			
Lei	7856	24/10/1989			
Lei	7998	11/01/1990			
Lei	8012	04/04/1990			
Lei	8080	19/09/1990			
Lei	8112	11/12/1990			
Lei	8114	12/12/1990			
Lei	8162	08/01/1991	Decreto-lei	8621	10/01/1946
Decreto	18	01/02/1991	Decreto	61843	05/12/1967
Lei	8186	21/05/1991	Decreto-lei	1146	31/12/1970
Lei	8212	24/07/1991	Decreto-lei	1861	25/02/1981
Lei	8213	24/07/1991	Lei	8212	24/07/1991
Lei	8218	29/08/1991	Decreto	612	21/07/1092
Decreto	320	01/11/1991			
Lei	8315	23/12/1991			
Lei Complementar	70	30/12/1991			
Lei	8383	30/12/1991			
Lei	8398	07/01/1992			
Decreto	436	28/01/1992			
Lei	8422	13/05/1992	Decreto-lei	4048	22/01/1942
Lei	8436	25/06/1992	Decreto-lei	4936	07/11/1942
Lei	8444	20/07/1992	Decreto-lei	6246	05/11/1943
Lei	8540	22/12/1992	Decreto-lei	1146	31/12/1970
Lei	8619	05/01/1993	Decreto-lei	1861	25/02/1981
Lei	8620	05/01/1993	Decreto-lei	1867	25/03/1981
Lei	8647	13/04/1993	Lei	8212	24/07/1991
Lei Complementar	77	13/07/1993			
Lei	8688	21/07/1993			
Lei	8694	13/08/1993			
Decreto	804	16/08/1993			
Lei	8696	26/08/1993			
Lei	8742	08/12/1993			
Decreto	1030	28/12/1993			
Lei	8850	28/01/1994	Decreto-lei	6246	05/11/1943
Decreto	1058	21/02/1994	Decreto	61836	05/12/1967
Lei	8861	25/03/1994	Decreto-lei	1146	31/12/1970
Lei	8866	11/04/1994	Decreto-lei	1861	25/02/1981
Decreto	1188	14/07/1994	Decreto-lei	1867	25/03/1981
Lei	9032	29/04/1995	Lei	8036	11/05/1990
Lei	9063	29/06/1995	Lei	8212	24/07/1991
Lei Complementar	85	15/02/1996			
Lei	9429	26/12/1996			
Lei	9528	10/12/1997			
Lei	9711	20/11/1998			
Lei	9717	27/11/1998			
Lei	9720	30/11/1998			
Lei	9732	11/12/1998	Decreto-lei	9403	25/06/1946
Decreto	3099	28/04/1999	Decreto-lei	1146	31/12/1970
Decreto	3048	06/05/1999	Decreto	57375	02/12/1975
Lei Complementar	108	29/05/2001	Decreto-lei	1861	25/02/1981
Medida Provisória	2187-13	24/08/2001	Decreto-lei	1867	25/03/1981

CONTRIBUIÇÃO AO PROGRAMA DE ENSINO FUNDAMENTAL

Lei	9424	24/12/1996
Decreto	3142	16/08/1999

CONTRIBUIÇÕES RURAIS

Lei	2613	23/08/1955
Decreto-lei	582	15/05/1969
Decreto-lei	1448	31/12/1970
Lei Complementar	11	25/05/1971
Decreto-lei	1487	10/11/1976
Decreto	84685	06/05/1980
Decreto-lei	1089	28/12/1982

CONTRIBUIÇÃO E ADICIONAL PARA O SERVIÇO NACIONAL DE APRENDIZAGEM COMERCIAL - SENAC

Decreto-lei	8621	10/01/1946
Decreto	61843	05/12/1967
Decreto-lei	1146	31/12/1970
Decreto-lei	1861	25/02/1981
Lei	8212	24/07/1991
Decreto	612	21/07/1092

CONTRIBUIÇÃO E ADICIONAL PARA O SERVIÇO NACIONAL DE APRENDIZAGEM INDUSTRIAL - SENAI

Decreto-lei	4048	22/01/1942
Decreto-lei	4936	07/11/1942
Decreto-lei	6246	05/11/1943
Decreto-lei	1146	31/12/1970
Decreto-lei	1861	25/02/1981
Decreto-lei	1867	25/03/1981
Lei	8212	24/07/1991

CONTRIBUIÇÃO E ADICIONAL PARA O SERVIÇO SOCIAL DO COMER SESC

Decreto-lei	6246	05/11/1943
Decreto	61836	05/12/1967
Decreto-lei	1146	31/12/1970
Decreto-lei	1861	25/02/1981
Decreto-lei	1867	25/03/1981
Lei	8036	11/05/1990
Lei	8212	24/07/1991

CONTRIBUIÇÃO E ADICIONAL PARA O SERVIÇO SOCIAL DA INDUST SESI

Decreto-lei	9403	25/06/1946
Decreto-lei	1146	31/12/1970
Decreto	57375	02/12/1975
Decreto-lei	1861	25/02/1981
Decreto-lei	1867	25/03/1981
Lei	8036	11/05/1990
Lei	8212	24/07/1991

CONTRIBUIÇÕES PARA OS PROGRAMAS DE INTEGRAÇÃO SOC E D FORMAÇÃO DO PATRIMÔNIO DO SERVIDOR PÚBLICO-PIS/PASEP

Lei Complementar	7	07/09/1970
Decreto-lei	1125	17/09/1970
Lei Complementar	8	03/12/1970
Decreto	71618	26/12/1972
Lei Complementar	17	12/12/1973
Lei Complementar	19	25/06/1974
Decreto	74333	30/05/1974
Lei Complementar	20	11/09/1975
Decreto	78276	17/08/1976
Decreto	79459	30/03/1977
Lei	6858	24/11/1980

LEGISLAÇÃO DA RECEITA

LDO 2005, Art. 9º, inciso IV

Decreto-lei	2052	03/08/1983	- SENAR	
Decreto-lei	2445	29/06/1988		
Decreto-lei	2449	21/07/1988		
Lei	7691	15/12/1988	Lei	8212 24/07/1991
Lei	7764	02/05/1989	Lei	8315 23/12/1991
Lei	7799	10/07/1989	Decreto	566 10/06/1992
Lei	7998	11/01/1990	Lei	8540 22/12/1992
Lei	8012	04/04/1990		
Lei	8019	11/04/1990		
Lei	8177	01/03/1991		
Decreto	104	22/04/1991	CONTRIBUIÇÃO PARA O SERVIÇO SOCIAL DO TRANSPORTE - SEST	
Lei	8218	29/08/1991		
Lei	8383	30/12/1991	Lei	8212 24/07/1991
Lei	8398	07/01/1992	Lei	8706 14/09/1993
Lei	8678	13/07/1993	Decreto	1007 13/12/1993
Decreto	894	16/08/1993	Decreto	1062 21/03/1994
Lei	8696	26/08/1993		
Lei	8844	20/01/1994		
Lei	8850	28/01/1994		
Lei	8894	21/06/1994	CONTRIBUIÇÃO PARA O SERVIÇO NACIONAL DE APRENDIZAGEM DE TRANSPORTE - SENAT	
Lei	8896	21/06/1994		
Lei	8904	04/07/1994		
Lei	9004	16/03/1995		
Lei	9069	29/06/1995	Lei	8212 24/07/1991
Lei	9363	13/12/1996	Lei	8706 14/09/1993
Lei	9365	17/12/1996	Decreto	1007 13/12/1993
Decreto	2170	04/03/1997	Decreto	1062 21/03/1994
Lei	9532	10/12/1997		
Lei	9701	17/11/1998		
Lei	9703	17/11/1998		
Lei	9715	25/11/1998	CONTRIBUIÇÃO PARA O SERVIÇO BRASILEIRO DE APOIO AS MICRO PEQUENAS EMPRESAS - SEBRAE	
Lei	9718	27/11/1998		
Lei	10147	21/12/2000		
Lei	10183	12/02/2001		
Decreto	3803	24/04/2001	Decreto-lei	2318 30/12/1986
Medida Provisória	2133-33	28/06/2001	Lei	8029 12/04/1990
Medida Provisória	2158-35	24/08/2001	Decreto	99570 09/10/1990
Lei	10276	10/09/2001	Lei	8154 28/12/1990
Lei	10312	27/11/2001		
Medida Provisória	41	20/06/2002		
Decreto	4275	20/06/2002	CONTRIBUIÇÃO PARA O SERVIÇO NACIONAL DE APRENDIZAGEM DE COOPERATIVISMO - SESCOOP	
Lei	10465	03/07/2002		
CONTRIBUIÇÃO SOCIAL SOBRE O LUCRO DAS PESSOAS JURÍDICAS				
			Medida Provisória	2168-40 24/08/2001
Lei	7689	15/12/1988		
Lei	7738	09/03/1989	CONTRIBUIÇÃO SOBRE JOGOS DE BINGO	
Lei	7787	30/06/1989		
Lei	7799	10/07/1989	Lei	9615 24/03/1998
Lei	7856	24/10/1989	Decreto	3659 14/11/2000
Lei	7968	28/12/1989		
Lei	8003	14/03/1990		
Lei	8034	12/04/1990		
Lei	8114	12/12/1990	COMPENSAÇÕES FINANCEIRAS ENTRE O REGIME GERAL E OS REC PRÓPRIOS DE PREVIDÊNCIA DOS SERVIDORES	
Lei	8200	28/06/1991		
Lei	8210	29/08/1991		
Decreto	332	04/11/1991		
Lei Complementar	70	30/12/1991	Lei	8212 24/07/1991
Lei	8383	30/12/1991	Lei	9717 27/11/1998
Emenda Constitucional	1	31/03/1992		
Lei	8541	23/12/1992		
Lei	8696	26/08/1993	CONTRIBUIÇÃO RELATIVA À DESPEDIDA DE EMPREGADO SEM JUS CAUSA	
Lei	9069	29/06/1995		
Lei	9249	26/12/1995		
Emenda Constitucional	10	04/03/1996		
Lei	9532	10/12/1997	Lei Complementar	110 20/06/2001
Lei	9703	17/11/1998	Decreto	3914 11/09/2001
Lei	9718	27/11/1998		
Decreto	3000	26/03/1999		
Lei	9887	07/12/1999		
Medida Provisória	2158-35	24/08/2001	CONTRIBUIÇÃO SOBRE A REMUNERAÇÃO DEVIDA AO TRABALHADOR	
CONTRIBUIÇÃO PARA O SERVIÇO NACIONAL DE APRENDIZAGEM DE				
			Lei Complementar	110 20/06/2001

LEGISLAÇÃO DA RECEITA

LDO 2005, Art. 9º, inciso IV

Decreto	3914	11/09/2001	Decreto	96993	17/10/1988
---------	------	------------	---------	-------	------------

CONTRIBUIÇÃO PARA O PROGRAMA DE INTEGRAÇÃO NACIONAL - F

Decreto-lei	1106	16/06/1970
Decreto-lei	1127	12/10/1970
Decreto	67372	12/10/1970
Decreto-lei	1243	30/10/1972
Lei	5938	19/11/1973
Decreto-lei	1376	12/12/1974
Decreto-lei	1701	18/10/1979
Decreto	91237	08/05/1985
Decreto	97850	20/06/1989
Lei	8167	16/01/1991
Decreto	101	17/04/1991
Decreto	163	25/06/1991
Decreto	853	05/07/1993
Decreto	1735	07/12/1995

CONTRIBUIÇÃO PARA O PROG. DE REDIST. DE TERRAS E DE ESTIM. A AGROIND. DO NORTE E DO NORDESTE - PROTERRA

Decreto-lei	1179	06/07/1971
Decreto-lei	1376	12/12/1974
Decreto-lei	1701	18/10/1979
Decreto	91237	08/05/1985
Decreto	97850	20/06/1989
Lei	8167	16/01/1991
Decreto	101	17/04/1991
Decreto	853	05/07/1993
Lei	9126	10/11/1995
Decreto	1735	07/12/1995
Instituição Normativa Ministério da Fazenda / Secretaria Receita Federal	030	01/03/1999

CONTRIBUIÇÕES PARA O DESENVOLVIMENTO E APERFEIÇOAMENTO DAS ATIVIDADES DE FISCALIZAÇÃO

Lei	4502	30/11/1964
Decreto-lei	34	18/11/1966
Decreto-lei	1437	17/12/1975
Decreto-lei	1455	07/04/1976
Decreto	79966	14/07/1977
Decreto	91030	05/03/1985
Decreto-lei	2261	12/03/1985
Decreto	82433	03/03/1986
Decreto-lei	2357	28/08/1987
Decreto-lei	2411	21/01/1988
Decreto	88135	12/09/1989
Decreto	99426	31/07/1990
Decreto	2037	15/11/1996
Instituição Normativa Ministério da Fazenda / Secretaria Receita Federal	128	04/11/1998
Lei	9716	26/11/1998
Instituição Normativa Ministério da Fazenda / Secretaria Receita Federal	029	01/03/1999
Instituição Normativa Ministério da Fazenda / Secretaria Receita Federal	031	01/03/1999
Instituição Normativa Ministério da Fazenda / Secretaria Receita Federal	032	01/03/1999

CONTRIBUIÇÃO SOBRE APOSTAS EM COMPETIÇÕES HIPICAS

Decreto-lei	1129	13/10/1970
Decreto-lei	1515	30/12/1976
Lei	7291	19/12/1984

CONTRIBUIÇÃO PARA O DESENVOLVIMENTO DA INDÚSTRIA CINEMATOGRAFICA NACIONAL

Decreto-lei	1900	21/12/1981
Lei	8313	23/12/1991
Decreto	567	11/06/1992
Medida Provisória	2229 1	06/09/2001
Medida Provisória	17	27/12/2001
Decreto	4196	11/04/2002
Lei	10454	13/05/2002

COTA-PARTE DOS PREÇOS DE REALIZAÇÃO DOS COMBUSTÍVEIS AUTOMOTIVOS

Lei	4452	05/11/1964
Decreto-lei	1556	07/07/1977
Decreto-lei	1785	13/05/1980
Lei	9478	06/08/1997
Lei	9090	21/07/2000
Decreto	10453	13/05/2002
Decreto	4292	28/06/2002

COTAS DE CONTRIBUIÇÃO SOBRE A EXPORTAÇÃO

Decreto-lei	2295	21/11/1986
Decreto	1030	20/12/1993
Lei	9004	18/03/1995
Lei Complementar	85	15/02/1996
Lei	9363	13/12/1996

ADICIONAL SOBRE AS TARIFAS DE PASSAGENS AÉREAS DOMÉSTICAS

Decreto	76590	11/11/1975
Decreto-lei	1800	18/08/1980
Decreto	98996	02/03/1990

COTA-PARTE DO ADICIONAL AO FRETE PARA RENOVAÇÃO DA MAR MERCANTE

Decreto-lei	1801	18/08/1980
Decreto-lei	1845	30/12/1980
Decreto-lei	2035	21/05/1983
Decreto-lei	2055	17/08/1983
Decreto-lei	2157	14/08/1984
Lei	7587	14/04/1987
Decreto-lei	2404	23/12/1987
Decreto-lei	2414	12/02/1988
Decreto-lei	2480	03/10/1988
Decreto	97945	11/07/1989
Lei	8010	29/03/1990
Lei	8032	12/04/1990
Decreto	429	17/01/1992
Decreto	949	05/10/1993
Decreto	1642	25/09/1995
Lei	10183	12/02/2001
Lei	10206	23/03/2001

COMPENSAÇÕES FINANCEIRAS

Decreto-lei	1129	13/10/1970
Decreto-lei	1515	30/12/1976
Lei	7291	19/12/1984

LEGISLAÇÃO DA RECEITA

LDO 2005, Art. 9º, inciso IV

Lei	7525	22/07/1986	Lei	10168	29/12/2000
Lei	7990	28/12/1989			
Lei	8001	13/03/1990			
Decreto	1	11/01/1991			
Lei	8213	24/07/1991			
Lei	8666	21/06/1993			
Lei Complementar	77	13/07/1993			
Lei	8870	16/04/1994			
Lei	9433	08/01/1997			
Lei	9478	06/08/1997			
Lei	9648	27/05/1998			
Decreto	2705	03/08/1998			
Lei	9984	17/07/2000			
Lei	9993	24/07/2000			
Decreto	3692	19/12/2000			
Decreto	3739	31/01/2001			
Decreto	3874	10/07/2001			

CONTRIBUIÇÃO SOBRE A RECEITA DAS EMPRESAS PRESTADORAS
SERVIÇOS DE TELECOMUNICAÇÕES

Lei	9998	17/08/2000
Lei	3624	05/10/2000
Lei	10052	28/11/2000

CONTRIBUIÇÃO SOBRE O FATURAMENTO DAS EMPRESAS DE
INFORMÁTICA

Lei	10176	11/01/2001
Decreto	3800	20/04/2001

ROYALTIES PELA PRODUÇÃO DE PETRÓLEO OU GÁS NATURAL - EM
TERRA

Lei	9478	06/08/1997
Lei	10261	12/07/2001
Medida Provisória	2214	31/08/2001

ROYALTIES PELA PRODUÇÃO DE PETRÓLEO OU GÁS NATURAL - EM
PLATAFORMA

Lei	9478	06/08/1997
Lei	10261	12/07/2001
Medida Provisória	2214	31/08/2001

ROYALTIES EXCEDENTES PELA PRODUÇÃO DE PETRÓLEO OU GÁS
NATURAL - EM TERRA

Lei	9478	06/08/1997
Lei	10261	12/07/2001
Medida Provisória	2214	31/08/2001

ROYALTIES EXCEDENTES PELA PRODUÇÃO DE PETRÓLEO OU GÁS
NATURAL - EM PLATAFORMA

Lei	9478	06/08/1997
Lei	10261	12/07/2001
Medida Provisória	2214	31/08/2001

PARTICIPAÇÃO ESPECIAL PELA PRODUÇÃO DE PETRÓLEO OU GÁS
NATURAL

Lei	9478	06/08/1997
Lei	10261	12/07/2001
Medida Provisória	2214	31/08/2001

CONTRIBUIÇÃO SOBRE A RECEITA DAS CONCESSIONÁRIAS E
PERMISSIONÁRIAS DE ENERGIA ELÉTRICA

Lei	9991	24/07/2000
-----	------	------------

CONTRIBUIÇÃO PELA LICENÇA DE USO, AQUISIÇÃO OU
TRANSFERÊNCIA DE TECNOLOGIACONTRIB. RELATIVA ÀS ATIVIDADES DE IMPORTAÇÃO E COMERCIALIZAÇÃO
DE PETRÓLEO E SEUS DERIVADOS, GÁS NAT E ÁLCOOL CARB

Emenda Constitucional	33	11/12/2001
Lei	10336	19/12/2001
Instrução Normativa Ministério da Fazenda / Secretaria Receita Federal	107	28/12/2001
Instrução Normativa Ministério da Fazenda / Secretaria Receita Federal	141	28/02/2002
Decreto	10453	13/05/2002

RECEITA PATRIMONIAL
RECEITAS IMOBILIÁRIAS

Decreto	14596	31/12/1920
Decreto	14596	31/12/1920
Decreto-lei	2490	16/08/1940
Decreto-lei	3438	17/07/1941
Decreto-lei	3964	20/12/1941
Decreto-lei	4120	21/02/1942
Decreto-lei	5666	15/07/1943
Decreto-lei	6874	15/09/1944
Decreto-lei	7816	30/08/1945
Decreto-lei	9669	29/08/1946
Decreto-lei	9760	05/09/1946
Lei	6015	31/12/1973
Decreto-lei	1390	29/01/1975
Decreto-lei	1437	17/12/1975
Decreto-lei	1561	13/07/1977
Lei	6766	19/12/1979
Decreto-lei	1876	15/07/1981
Lei	7450	23/12/1985
Decreto-lei	2303	21/11/1986
Decreto-lei	2323	26/02/1987
Decreto-lei	2398	21/12/1987
Decreto	95760	01/03/1988
Decreto-lei	2422	30/03/1988
Lei	8025	12/04/1990
Lei	9636	15/05/1998

RECEITAS DE VALORES MOBILIÁRIOS

Decreto-lei	1521	26/01/1977
Decreto-lei	1557	14/06/1977
Lei	6432	12/07/1977
Decreto-lei	1566	01/08/1977
Lei	8668	25/06/1993
Lei	8685	20/07/1993
Lei	8804	21/06/1994

LEGISLAÇÃO DA RECEITA

LDO 2005, Art. 9º, inciso IV

Lei	9015	30/03/1995	Lei	8987	13/02/1995
Decreto	1612	28/08/1995	Lei	9478	06/08/1997
Decreto	1821	28/02/1996	Decreto	2705	03/08/1998
Emenda Constitucional	10	04/03/1996	Lei	9847	26/10/1999
Lei	9366	16/12/1996	Decreto	3312	24/12/1999
Decreto	2219	02/05/1997	Decreto	3491	29/05/2000
Lei	9457	05/05/1997	Lei	10202	29/02/2001
Decreto	2452	06/01/1998	Medida Provisória	2181	21/07/2001

JUROS DE TÍTULOS DE RENDA

Decreto	20923	08/01/1932
Decreto	68046	28/12/1971
Lei	7448	23/12/1985
Decreto	968	29/10/1993

REMUNERAÇÃO DE DEPÓSITOS BANCÁRIOS

Decreto-lei	1260	03/12/1973
Decreto	93872	23/12/1986
Lei	9322	05/12/1996

REMUNERAÇÃO DE DEPÓSITOS ESPECIAIS

Lei	8019	11/04/1990
Lei	8362	26/12/1991
Lei	9322	05/12/1996

REMUNERAÇÃO DE SALDOS DE RECURSOS NÃO DESEMBOLSADOS

Lei	7998	11/01/1990
Lei	8019	11/04/1990

RECEITA DE OUTORGA DOS SERVIÇOS DE TELECOMUNICAÇÕES

Lei	5070	07/07/1996
Lei	8987	13/02/1995
Lei	9205	19/07/1996
Decreto	2056	04/11/1996
Lei	9472	16/07/1997

RECEITA DE OUTORGA DOS SERVIÇOS DE RADIODIFUSÃO SONORA E IMAGENS

Lei	8977	06/01/1995
Lei	8907	13/02/1995
Decreto	1720	20/11/1995
Decreto	1817	12/02/1996

RECEITA DE OUTORGA DOS SERVIÇOS DE TRANSPORTE FERROVIÁRIO

Lei	8987	13/02/1995
Lei	10233	04/09/2001
Medida Provisória	2217-3	04/09/2001

RECEITA DE OUTORGA DE DIREITOS DE EXPLORAÇÃO E PRODUÇÃO DE PETRÓLEO E GÁS NATURAL

RECEITA DE OUTORGA DO DIREITO DE USO DE RADIOFREQUÊNCIA

Lei	9472	16/07/1997
-----	------	------------

RECEITA DE OUTORGA DOS SERVIÇOS DE TRANSPORTES RODOVIÁRIOS, INTERESTADIAIS E INTERNACIONAIS DE PASSAGEIROS

Lei	8967	13/02/1995
Decreto	2521	20/03/1996
Lei	10233	04/09/2001
Medida Provisória	2217-3	04/09/2001

RECEITA DE CONCESSÃO DE DIREITO REAL DE USO DE ÁREA PÚBLICA

Decreto-lei	271	28/02/1967
Lei	8666	21/06/1993

RECEITA DE TRANSFERÊNCIA DE CONCESSÃO, DE PERMISSÃO OU DE AUTORIZAÇÃO DE SERVIÇO DE TELECOMUNICAÇÕES OU DE USO DE RADIOFREQUÊNCIA

Lei	9998	17/08/2000
-----	------	------------

RECEITA DE OUTORGA PARA EXPLORAÇÃO DOS SERVIÇOS DE ENERGIA ELÉTRICA

Lei	8987	13/02/1995
Lei	9074	07/07/1995
Decreto	2003	10/08/1996
Lei	9646	21/05/1998

RECEITA DE OUTORGA DE DIREITOS DE USO DE RECURSOS HÍDRICOS

Lei	9433	08/01/1997
Lei	9984	17/07/2000

RECEITA DE OUTORGA DOS SERVIÇOS DE TELECOMUNICAÇÕES

Lei	9472	16/07/1997
-----	------	------------

OUTRAS RECEITAS PATRIMONIAIS

Decreto-lei	867	17/11/1938
Decreto	3604	14/01/1939
Decreto	6732	18/01/1941
Decreto	11527	00/02/1943
Decreto-lei	5666	15/07/1943
Decreto-lei	9760	05/09/1946

LEGISLAÇÃO DA RECEITA

LDO 2005, Art. 9º, inciso IV

Decreto-lei	9813	09/09/1946	Decreto	75985	17/07/1975
Decreto-lei	9897	17/09/1948	Lei	6439	01/09/1977
Lei	6015	31/12/1973	Lei	7783	28/06/1989
Decreto-lei	1561	13/07/1977			
Lei	6766	19/12/1979			
Lei	7450	23/12/1985	SERVIÇOS DE COMERCIALIZAÇÃO DE LIVROS, PERIÓDICOS, MATEF		
Decreto-lei	2303	21/11/1986	ESCOLAR E DE PUBLICIDADE		
Decreto-lei	2323	25/02/1987			
Decreto-lei	2398	21/12/1987			
Decreto	95760	01/03/1988			
Decreto-lei	2422	30/03/1988	Lei	4617	14/04/1965
Lei	8036	11/05/1990	Decreto	91575	27/08/1985
Lei	8212	24/07/1991	Decreto	968	29/10/1993
Lei	8443	16/07/1992			
Lei	8625	12/02/1993			
Lei	9004	16/03/1995	RECEITA DE UTILIZAÇÃO DE POSIÇÕES ORBITAIS		

RECEITA AGROPECUÁRIA
RECEITA DA PRODUÇÃO VEGETAL

Lei	5070	07/07/1966
Lei	9994	24/07/2000

Decreto	86179	08/07/1981
---------	-------	------------

SERVIÇOS FINANCEIROS

RECEITA DA PRODUÇÃO ANIMAL E DERIVADOS

Decreto	57870	25/02/1966
Lei	5000	24/05/1966
Lei	5969	11/12/1973
Decreto-lei	1312	15/02/1974
Lei	6336	09/12/1976
Decreto	79897	30/06/1977
Lei	6685	03/09/1979
Decreto-lei	2164	10/09/1984
Decreto-lei	2349	29/07/1987
Decreto-lei	2406	05/01/1988

RECEITA INDUSTRIAL

Lei	4320	17/03/1964
-----	------	------------

SERVIÇOS FINANCEIROS DE GARANTIA DA ATIVIDADE AGROPECUÁ

RECEITA DA INDÚSTRIA DE TRANSFORMAÇÃO

Lei	5069	11/12/1973
Lei	6685	03/09/1979
Lei	7890	23/11/1989
Decreto	99364	03/07/1990
Lei	8171	17/01/1991
Lei	8929	22/08/1994
Decreto	2233	23/05/1997

RECEITA DA INDÚSTRIA QUÍMICA

Lei	4118	27/08/1962
Lei	4320	17/03/1964
Decreto-lei	2464	31/08/1988

SERVIÇOS DE TRANSPORTE

RECEITA DA INDÚSTRIA EDITORIAL E GRÁFICA

Lei	10233	04/09/2001
Medida Provisória	2217	04/09/2001

SERVIÇOS DE TRANSPORTE RODOVIÁRIO

Lei	582	23/12/1948
Resolução Senado Federal	58	10/11/1972
Decreto	73610	11/02/1974
Ato Declaratório / Senado Federal	13	19/09/1974
Decreto	666	02/10/1992
Lei	9082	26/07/1995

SERVIÇOS DE TRANSPORTE FERROVIÁRIO

Lei	6715	12/11/1979
-----	------	------------

Decreto	84640	17/04/1980
Lei	10233	04/09/2001
Medida Provisória	2217	04/09/2001

RECEITA DE SERVIÇOS
SERVIÇOS DE COMERCIALIZAÇÃO DE MEDICAMENTOS

SERVIÇOS DE TRANSPORTE HIDROVIÁRIO

LEGISLAÇÃO DA RECEITA

LDO 2005, Art. 9º, inciso IV

Lei	2599	13/09/1955
Lei	4617	14/04/1965
Decreto	91575	27/08/1985
Lei	10233	04/09/2001
Medida Provisória	2217	04/09/2001

SERVIÇOS DE COMUNICAÇÃO

Lei	6301	15/12/1975
-----	------	------------

SERVIÇOS DE SAÚDE

Decreto	69846	28/12/1971
Decreto	89859	29/12/1971
Decreto	72344	08/06/1973
Decreto	73617	12/02/1974
Decreto	84485	22/02/1980
Resolução Senado Federal	163	03/05/1983

SERVIÇOS HOSPITALARES

Decreto-lei	8373	14/12/1945
Lei	4617	14/04/1965
Decreto	69846	28/12/1971
Decreto	82512	02/04/1986
Lei	6237	30/09/1991

SERVIÇOS DE REGISTRO DE ANÁLISE E DE CONTROLE DE PROD. SUJEITOS AS NORMAS DE VIGILÂNCIA SANITÁRIA

Lei	6350	23/09/1976
-----	------	------------

SERVIÇOS DE PROCESSAMENTO DE DADOS

Lei	5615	13/10/1970
Resolução Senado Federal	58	10/11/1972
Ato Declaratório / Senado Federal	14	19/09/1974
Ato Declaratório / Senado Federal	18	27/11/1976

SERVIÇOS DE SOCORRO MARÍTIMO

Decreto	46429	14/07/1959
Lei	4905	17/12/1965
Lei	5177	01/12/1966
Decreto-lei	1027	21/10/1969

SERVIÇOS DE METROLOGIA E CERTIFICAÇÃO

Lei	5966	11/12/1973
-----	------	------------

SERVIÇOS TECNOLÓGICOS

Lei	813	23/12/1901
Decreto	4050	13/01/1920
Decreto-lei	592	04/08/1938
Decreto-lei	778	08/10/1930

Decreto	14167	03/12/1943
Decreto	14168	03/12/1943
Decreto-lei	8067	03/12/1943
Decreto-lei	7397	19/03/1945
Lei	1920	25/07/1953
Lei	2167	16/02/1954
Lei	3062	22/12/1956
Lei	3782	22/07/1960
Lei	4048	29/12/1961
Decreto-lei	239	28/02/1967
Decreto	66111	23/01/1970
Lei	7232	30/10/1984
Decreto	99108	17/03/1990
Lei	8078	11/08/1990

SERVIÇOS ADMINISTRATIVOS

Decreto-lei	1870	14/12/1939
Decreto-lei	2436	22/07/1940
Decreto-lei	8223	07/12/1945
Lei	5988	14/12/1973
Decreto	76085	06/08/1975
Lei	6661	21/06/1979
Lei	9666	21/06/1993

SERVIÇOS DE METEOROLOGIA

Lei Delegada	08	27/08/1962
--------------	----	------------

SERVIÇOS EDUCACIONAIS

Lei	378	13/01/1937
Decreto	76085	06/08/1975
Decreto	89586	26/04/1984

SERVIÇOS AGROPECUÁRIOS

Lei	199	23/01/1936
Decreto-lei	982	23/12/1938
Decreto-lei	3265	12/05/1941
Decreto-lei	4200	25/03/1942
Lei Delegada	8	10/10/1962
Lei Delegada	9	11/10/1962
Lei	4617	14/04/1965
Lei	4714	29/06/1965
Lei	6198	26/12/1974
Lei	6507	19/12/1977
Decreto	81771	07/06/1978
Lei	6894	16/12/1980
Decreto	86179	08/07/1981
Lei	6934	13/07/1981
Decreto	86965	18/02/1982
Decreto	91575	27/08/1985
Decreto	589	09/07/1992

SERVIÇOS RECREATIVOS E CULTURAIS

Decreto	91575	27/08/1985
---------	-------	------------

SERVIÇOS DE CONSULTORIA, ASSISTÊNCIA TÉCNICA E ANÁLISE DE PROJETOS

Decreto	91575	27/08/1985
---------	-------	------------

LEGISLAÇÃO DA RECEITA

LDO 2005, Art. 9º, inciso IV

Decreto	86179	08/07/1981	Decreto-lei	34	18/11/1966
Lei	8167	16/01/1991	Decreto-lei	1023	21/10/1969
Decreto	599	09/07/1992	Decreto	70198	24/02/1972
			Decreto	91948	29/10/1985
			Decreto	878	22/07/1993

SERVIÇOS DE HOSPEDAGEM E ALIMENTAÇÃO

Decreto-lei	8373	14/12/1945
Lei	4617	14/04/1965
Decreto	91575	27/08/1985

SERVIÇOS DE ESTUDOS E PESQUISAS

Decreto	86179	08/07/1981
---------	-------	------------

SERVIÇOS DE REGISTRO DE MARCAS, DE PATENTES E DE TRANSFERÊNCIAS DE TECNOLOGIA

Decreto	2291	05/08/1997
---------	------	------------

SERVIÇOS DE REGISTRO DO COMÉRCIO

Lei	6454	24/10/1977
Decreto-lei	2056	19/08/1983
Lei	7695	20/12/1988

SERVIÇOS DE INFORMAÇÕES CIENTÍFICAS E TECNOLÓGICAS

Lei	4118	27/08/1962
-----	------	------------

SERVIÇOS DE FORNECIMENTO DE ÁGUA

Decreto	89496	29/03/1984
---------	-------	------------

SERVIÇOS DE PERFURAÇÃO E INSTALAÇÃO DE POÇOS

Lei	4229	29/03/1963
Lei	10204	22/02/2001

SERVIÇOS DE GEOPROCESSAMENTO

Lei	4229	29/03/1963
Lei	10204	22/02/2001

SERVIÇOS DE CADASTRAMENTO DE FORNECEDORES

Decreto	1084	24/03/1994
---------	------	------------

TARIFA DE UTILIZAÇÃO DE FARÓIS

Decreto-lei	5408	14/04/1943
Lei	4202	06/02/1963

TARIFA E ADICIONAL SOBRE TARIFA AEROPORTUÁRIA

Decreto-lei	270	28/02/1967
Lei	5862	12/12/1972
Decreto	71820	07/02/1973
Lei	5089	17/12/1973
Lei	6009	26/12/1973
Decreto-lei	1305	08/01/1974
Lei	6085	15/07/1974
Decreto-lei	1678	22/02/1979
Decreto-lei	2060	12/09/1983
Decreto	89121	06/12/1983
Lei	7020	12/12/1989
Lei	8399	07/01/1992
Decreto	1642	25/09/1995
Portaria Ministério da Aeronáutica / Ministro	861	09/12/1997
Lei	9825	23/08/1999
Portaria Ministério da Defesa / Comando Aeronáutica / Departamento de Aviação Civil / Subdepartamento de Planejamento	219	27/03/2001

TARIFAS DE USO DAS COMUNICAÇÕES E DOS AUXÍLIOS A NAVEGAÇÃO AÉREA EM ROTA

Decreto-lei	1096	17/12/1961
Lei	7920	12/12/1969
Portaria Ministério da Defesa / Comando Aeronáutica / Departamento de Aviação Civil / Subdepartamento de Planejamento	219	27/03/2001

SERVIÇOS DE REGULAMENTAÇÃO E EXPLORAÇÃO DOS SERVIÇOS DE TELECOMUNICAÇÕES, NO REGIME PRIVADO

Lei	9472	16/07/1997
-----	------	------------

SERVIÇOS DE COMPENSAÇÃO DE VARIAÇÕES SALARIAIS

Decreto-lei	2406	05/01/1988
Lei	8004	14/03/1990
Lei	8100	05/12/1990
Lei	8692	28/07/1993
Lei	10150	22/12/2000

CERTIFICAÇÃO E HOMOLOGAÇÃO DE PRODUTOS DE TELECOMUNICAÇÕES

Lei	9472	16/07/1997
Decreto	2338	07/10/1997

TRANSFERÊNCIAS CORRENTES

Lei	4320	17/03/1964
Lei	5000	24/05/1966
Decreto-lei	1312	15/02/1974
Decreto-lei	2376	25/11/1987

LEGISLAÇÃO DA RECEITA

LDO 2005, Art. 9º, inciso IV

Lei Complementar

77

13/07/1993

MULTAS POR DANOS AO MEIO AMBIENTE

MULTAS E JUROS DE MORA

Decreto

3179 21/09/1999

Lei

9605 21/09/1999

Decreto	4538	21/01/1922
Decreto	5426	07/01/1928
Decreto-lei	538	07/07/1938
Lei	5438	20/05/1968
Decreto-lei	352	17/06/1968
Lei	5534	14/11/1968
Decreto-lei	1027	21/10/1969
Lei	6276	08/12/1975
Decreto-lei	1786	20/05/1980
Lei	6622	22/09/1980
Lei	7029	13/09/1982
Decreto-lei	2066	19/08/1983
Decreto-lei	2063	06/10/1983
Decreto-lei	2170	05/11/1984
Lei	7487	10/06/1986
Lei	7889	23/11/1989
Lei	9022	12/04/1990
Decreto	87	15/04/1991
Lei	8218	29/08/1991
Lei	8374	30/12/1991
Lei	8303	30/12/1991
Lei	8696	26/08/1993
Lei	8918	14/07/1994
Lei	8536	25/11/1994
Lei	9430	27/12/1996
Lei	9636	15/05/1998
Lei	9817	23/08/1999

MULTAS E JUROS DE MORA DE DIVIDENDO

Lei

9017 30/03/1995

MULTAS POR INFRAÇÕES À LEGISLAÇÃO CINEMATOGRAFICA

Medida Provisória

2228-1 06/09/2001

INDENIZAÇÕES E RESTITUIÇÕES

Decreto

19412 19/11/1930

Decreto

19648 22/09/1945

Lei

4320 17/03/1964

Lei

4617 14/04/1965

Lei

6301 15/12/1975

Decreto

08503 12/07/1983

Decreto

91575 27/08/1985

Lei

7565 19/12/1986

Lei

8029 12/04/1990

Lei

8112 11/12/1990

Lei

8237 30/09/1991

Lei

8245 18/10/1991

MULTAS PREVISTAS POR INFRAÇÕES À LEGISLAÇÃO SOBRE TRANSPORTES FERROVIÁRIOS

Decreto	1832	04/03/1896
---------	------	------------

UTILIZAÇÃO DE RECURSOS HÍDRICOS TRATADO DE ITAIPU

Decreto Legislativo / Senado Federal

23 26/04/1973

Lei

8061 13/03/1990

Lei

9433 08/01/1997

Lei

9884 17/07/2000

Lei

9993 24/07/2000

MULTAS PREVISTAS NO CÓDIGO BRASILEIRO DE AERONÁUTICA

Decreto-lei	7565	21/05/1945
-------------	------	------------

INDENIZAÇÕES PREVISTAS NA LEGISLAÇÃO SOBRE DEFESA DE DIREITOS DIFUSOS

MULTA DE TARIFA DE PEDÁGIO

Decreto	3525	26/06/2000
Lei	10209	23/03/2001

Lei

7853 24/10/1989

Lei

8078 11/09/1990

MULTAS DECORRENTES DE SENTENÇAS PENAS CONDENATÓRIAS

RESSARCIMENTO POR OPERADORAS DE SEGUROS PRIVADOS DE ASSISTÊNCIA À SAÚDE

Lei Complementar	79	07/01/1994
------------------	----	------------

Lei

9656 03/06/1998

Resolução Congresso Nacional

18 30/03/2000

Medida Provisória

2177-43 24/08/2001

Decreto

3964 10/10/2001

RECEITA DE QUEBRA DE FIANÇA

Decreto-lei	79	07/01/1994
-------------	----	------------

RECEITA DA DÍVIDA ATIVA

MULTAS PREVISTAS EM LEI POR INFRAÇÕES NO SETOR DE ENERGIA ELÉTRICA

Decreto	2335	06/10/1997
---------	------	------------

Decreto

4536 21/01/1922

Decreto

74926 07/07/1926

Decreto-lei

960 17/12/1938

Decreto-lei

1052 17/01/1939

Lei

3937 09/08/1961

LEGISLAÇÃO DA REGEITA

LDO 2005, Art. 9º, inciso IV

	1	2	3	4	5	6	7	8	9	10	11	12	13	14	15	16	17	18	19	20	21	22	23	24	25	26	27	28	29	30	31	32	33	34	35	36	37	38	39	40	41	42	43	44	45	46	47	48	49	50	51	52	53	54	55	56	57	58	59	60	61	62	63	64	65	66	67	68	69	70	71	72	73	74	75	76	77	78	79	80	81	82	83	84	85	86	87	88	89	90	91	92	93	94	95	96	97	98	99	100
Decreto-lei	1	2	3	4	5	6	7	8	9	10	11	12	13	14	15	16	17	18	19	20	21	22	23	24	25	26	27	28	29	30	31	32	33	34	35	36	37	38	39	40	41	42	43	44	45	46	47	48	49	50	51	52	53	54	55	56	57	58	59	60	61	62	63	64	65	66	67	68	69	70	71	72	73	74	75	76	77	78	79	80	81	82	83	84	85	86	87	88	89	90	91	92	93	94	95	96	97	98	99	100
Lei	1	2	3	4	5	6	7	8	9	10	11	12	13	14	15	16	17	18	19	20	21	22	23	24	25	26	27	28	29	30	31	32	33	34	35	36	37	38	39	40	41	42	43	44	45	46	47	48	49	50	51	52	53	54	55	56	57	58	59	60	61	62	63	64	65	66	67	68	69	70	71	72	73	74	75	76	77	78	79	80	81	82	83	84	85	86	87	88	89	90	91	92	93	94	95	96	97	98	99	100
Decreto-lei	1	2	3	4	5	6	7	8	9	10	11	12	13	14	15	16	17	18	19	20	21	22	23	24	25	26	27	28	29	30	31	32	33	34	35	36	37	38	39	40	41	42	43	44	45	46	47	48	49	50	51	52	53	54	55	56	57	58	59	60	61	62	63	64	65	66	67	68	69	70	71	72	73	74	75	76	77	78	79	80	81	82	83	84	85	86	87	88	89	90	91	92	93	94	95	96	97	98	99	100
Lei	1	2	3	4	5	6	7	8	9	10	11	12	13	14	15	16	17	18	19	20	21	22	23	24	25	26	27	28	29	30	31	32	33	34	35	36	37	38	39	40	41	42	43	44	45	46	47	48	49	50	51	52	53	54	55	56	57	58	59	60	61	62	63	64	65	66	67	68	69	70	71	72	73	74	75	76	77	78	79	80	81	82	83	84	85	86	87	88	89	90	91	92	93	94	95	96	97	98	99	100
Decreto-lei	1	2	3	4	5	6	7	8	9	10	11	12	13	14	15	16	17	18	19	20	21	22	23	24	25	26	27	28	29	30	31	32	33	34	35	36	37	38	39	40	41	42	43	44	45	46	47	48	49	50	51	52	53	54	55	56	57	58	59	60	61	62	63	64	65	66	67	68	69	70	71	72	73	74	75	76	77	78	79	80	81	82	83	84	85	86	87	88	89	90	91	92	93	94	95	96	97	98	99	100
Lei	1	2	3	4	5	6	7	8	9	10	11	12	13	14	15	16	17	18	19	20	21	22	23	24	25	26	27	28	29	30	31	32	33	34	35	36	37	38	39	40	41	42	43	44	45	46	47	48	49	50	51	52	53	54	55	56	57	58	59	60	61	62	63	64	65	66	67	68	69	70	71	72	73	74	75	76	77	78	79	80	81	82	83	84	85	86	87	88	89	90	91	92	93	94	95	96	97	98	99	100
Decreto-lei	1	2	3	4	5	6	7	8	9	10	11	12	13	14	15	16	17	18	19	20	21	22	23	24	25	26	27	28	29	30	31	32	33	34	35	36	37	38	39	40	41	42	43	44	45	46	47	48	49	50	51	52	53	54	55	56	57	58	59	60	61	62	63	64	65	66	67	68	69	70	71	72	73	74	75	76	77	78	79	80	81	82	83	84	85	86	87	88	89	90	91	92	93	94	95	96	97	98	99	100
Lei	1	2	3	4	5	6	7	8	9	10	11	12	13	14	15	16	17	18	19	20	21	22	23	24	25	26	27	28	29	30	31	32	33	34	35	36	37	38	39	40	41	42	43	44	45	46	47	48	49	50	51	52	53	54	55	56	57	58	59	60	61	62	63	64	65	66	67	68	69	70	71	72	73	74	75	76	77	78	79	80	81	82	83	84	85	86	87	88	89	90	91	92	93	94	95	96	97	98	99	100
Decreto-lei	1	2	3	4	5	6	7	8	9	10	11	12	13	14	15	16	17	18	19	20	21	22	23	24	25	26	27	28	29	30	31	32	33	34	35	36	37	38	39	40	41	42	43	44	45	46	47	48	49	50	51	52	53	54	55	56	57	58	59	60	61	62	63	64	65	66	67	68	69	70	71	72	73	74	75	76	77	78	79	80	81	82	83	84	85	86	87	88	89	90	91	92	93	94	95	96	97	98	99	100
Lei	1	2	3	4	5	6	7	8	9	10	11	12	13	14	15	16	17	18	19	20	21	22	23	24	25	26	27	28	29	30	31	32	33	34	35	36	37	38	39	40	41	42	43	44	45	46	47	48	49	50	51	52	53	54	55	56	57	58	59	60	61	62	63	64	65	66	67	68	69	70	71	72	73	74	75	76	77	78	79	80	81	82	83	84	85	86	87	88	89	90	91	92	93	94	95	96	97	98	99	100
Decreto-lei	1	2	3	4	5	6	7	8	9	10	11	12	13	14	15	16	17	18	19	20	21	22	23	24	25	26	27	28	29	30	31	32	33	34	35	36	37	38	39	40	41	42	43	44	45	46	47	48	49	50	51	52	53	54	55	56	57	58	59	60	61	62	63	64	65	66	67	68	69	70	71	72	73	74	75	76	77	78	79	80	81	82	83	84	85	86	87	88	89	90	91	92	93	94	95	96	97	98	99	100
Lei	1	2	3	4	5	6	7	8	9	10	11	12	13	14	15	16	17	18	19	20	21	22	23	24	25	26	27	28	29	30	31	32	33	34	35	36	37	38	39	40	41	42	43	44	45	46	47	48	49	50	51	52	53	54	55	56	57	58	59	60	61	62	63	64	65	66	67	68	69	70	71	72	73	74	75	76	77	78	79	80	81	82	83	84	85	86	87	88	89	90	91	92	93	94	95	96	97	98	99	100
Decreto-lei	1	2	3	4	5	6	7	8	9	10	11	12	13	14	15	16	17	18	19	20	21	22	23	24	25	26	27	28	29	30	31	32	33	34	35	36	37	38	39	40	41	42	43	44	45	46	47	48	49	50	51	52	53	54	55	56	57	58	59	60	61	62	63	64	65	66	67	68	69	70	71	72	73	74	75	76	77	78	79	80	81	82	83	84	85	86	87	88	89	90	91	92	93	94	95	96	97	98	99	100
Lei	1	2	3	4	5	6	7	8	9	10	11	12	13	14	15	16	17	18	19	20	21	22	23	24	25	26	27	28	29	30	31	32	33	34	35	36	37	38	39	40	41	42	43	44	45	46	47	48	49	50	51	52	53	54	55	56	57	58	59	60	61	62	63	64	65	66	67	68	69	70	71	72	73	74	75	76	77	78	79	80	81	82	83	84	85	86	87	88	89	90	91	92	93	94	95	96	97	98	99	100
Decreto-lei	1	2	3	4	5	6	7	8	9	10	11	12	13	14	15	16	17	18	19	20	21	22	23	24	25	26	27	28	29	30	31	32	33	34	35	36	37	38	39	40	41	42	43	44	45	46	47	48	49	50	51	52	53	54	55	56	57	58	59	60	61	62	63	64	65	66	67	68	69	70	71	72	73	74	75	76	77	78	79	80	81	82	83	84	85	86	87	88	89	90	91	92	93	94	95	96	97	98	99	100
Lei	1	2	3	4	5	6	7	8	9	10	11	12	13	14	15	16	17	18	19	20	21	22	23	24	25	26	27	28	29	30	31	32	33	34	35	36	37	38	39	40	41	42	43	44	45	46	47	48	49	50	51	52	53	54	55	56	57	58	59	60	61	62	63	64	65	66	67	68	69	70	71	72	73	74	75	76	77	78	79	80	81	82	83	84	85	86	87	88	89	90	91	92	93	94	95	96	97	98	99	100
Decreto-lei	1	2	3	4	5	6	7	8	9	10	11	12	13	14	15	16	17	18	19	20	21	22	23	24	25	26	27	28	29	30	31	32	33	34	35	36	37	38	39	40	41	42	43	44	45	46	47	48	49	50	51	52	53	54	55	56	57	58	59	60	61																																							

4320	17/03/1964
147	03/02/1967
5421	25/04/1968
352	17/06/1968
5554	06/12/1968
1025	21/07/1969
1569	08/08/1977
1645	11/12/1978
1687	18/07/1979
6830	22/09/1980
2081	22/12/1983
2163	19/09/1984
2169	29/10/1984
2176	29/11/1984
7450	23/12/1985
2331	28/05/1987
8022	12/04/1990
325	01/11/1991
8397	06/01/1992
73	10/02/1993
75	25/05/1993
1735	07/12/1995
9289	10/07/1996
9467	04/07/1997

Decreto

Lei

Portaria Ministério da Fazenda / Ministro

RECEITA DECORRENTE DA NÃO APLICAÇÃO DE INCENTIVOS FISCAIS
PELA INDÚSTRIA CINEMATOGRÁFICA

Lei 8685 20/07/1093

RECEITA DOS DIREITOS "ANTIDUMPING" E DOS DIREITOS COMPENSATÓRIOS

Lei	9018	30/03/1995
Lei	9019	30/03/1995
Decreto	1602	23/08/1995
Medida Provisória	2159-35	24/08/2001
Medida Provisória	38	13/05/2002

RECEITA DE PARTICIPAÇÃO DO SEGURO - DPVAT - SISTEMA NACIONAL DE TRÂNSITO

Lei	6194	19/12/1974
Lei	8441	13/07/1992
Decreto	2867	08/12/1998
Decreto	3964	10/10/2001

RECEITA DECORRENTE DA CONTA PETRÓLEO, DERIVADOS E ÁLCC

[illegible]

RESERVA GLOBAL DE REVERSÃO

[illegible]

RECOLHIMENTO DO BENEFICIÁRIO AO FUNDO DE SAÚDE MILITAR

Decreto	95512	02/04/1986
Medida Provisória	2215-10	31/08/2001

RECEITAS DE CAPITAL
OPERAÇÕES DE CRÉDITO

Lei	12	08/11/1974
Lei Complementar	12	08/11/1974
Decreto-lei	1312	15/02/1974
Decreto-lei	1336	18/07/1974
Decreto-lei	1558	17/06/1977
Decreto-lei	1754	31/12/1979
Decreto	88206	29/03/1983
Decreto-lei	2047	20/07/1983
Decreto-lei	2048	26/07/1983
Decreto-lei	2115	25/04/1984

RECEITA DE ÔNUS DE SUCUMBÊNCIA DE AÇÕES JUDICIAIS

[illegible]

RECEITA DECORRENTE DE ALIENAÇÃO DE BENS APREENDIDOS

Decreto-lei
Lei
Lei
Decreto-lei
Decreto
Lei
Lei
Portaria Conjunta Presidência da República
/ Casa Militar / Ministério da Fazenda,
Lei
Decreto
Lei

RECEITA DE LEILÕES DE MERCADORIAS APREENDIDAS

Portaria Ministério da Fazenda / Ministro

PRODUTO DE DEPÓSITOS ABANDONADOS (DINHEIRO E/OU OBJETOS DE VALOR)

Lei

Lei

LEGISLAÇÃO DA RECEITA

LDO 2005, Art. 9º, inciso IV

Decreto-lei	2132	26/06/1984	Lei	8171	17/01/1991
Decreto-lei	2178	04/12/1984			
Decreto-lei	2277	02/04/1985			
Decreto	93872	23/12/1986	AMORTIZAÇÃO DE EMPRÉSTIMOS		
Decreto	94443	12/06/1987			
Lei	7614	14/07/1987			
Decreto-lei	2376	25/11/1987			
Lei	7862	30/10/1989	Lei	4320	17/03/1964
Lei	7908	06/12/1989	Lei	4380	21/08/1964
Lei	8018	11/04/1990	Lei	4726	14/07/1985
Decreto	175	10/07/1991	Lei Complementar	12	08/11/1971
Lei	8427	27/05/1992			
Lei	8443	16/07/1992			
Resolução Senado Federal	98	23/12/1992	AMORTIZAÇÃO DE FINANCIAMENTO DO FUNDO DE FINANCIAMENTO		
Lei	8666	21/06/1993	ESTUDANTE DO ENSINO SUPERIOR - FIES		
Lei	8709	23/09/1993			
Lei	8894	21/06/1994			
Decreto	1612	28/08/1995	Lei	9288	01/07/1996
Lei	9126	10/11/1995	Lei	10260	12/07/2001
Lei	9143	00/12/1995	Decreto	4035	28/11/2001
Resolução Senado Federal	7	00/02/1996			
Decreto	1821	20/02/1996			
Emenda Constitucional	10	04/03/1996	OUTRAS RECEITAS DE CAPITAL		
Resolução Senado Federal	28	07/05/1996			
Lei	9275	09/05/1996			
Lei	9438	26/02/1997	Lei	4320	17/03/1964
Decreto	2219	02/05/1997	Lei	6404	15/12/1976
Lei	9485	01/09/1997	Lei	9096	19/09/1985
Lei	9486	01/09/1997	Medida Provisória	2081	24/05/2001
Lei	10179	07/02/2001			
Decreto	3819	21/05/2001			

RESULTADO DO BANCO CENTRAL DO BRASIL**ALIENAÇÃO DE BENS**

Decreto-lei	9760	05/09/1946
Lei	4947	06/04/1966
Decreto	79	19/12/1966
Lei	6303	07/12/1976
Decreto-lei	1640	20/11/1978
Decreto-lei	1684	18/06/1979
Lei	6985	13/04/1992
Lei	6987	13/04/1992
Decreto	98108	17/03/1990
Lei	8011	04/04/1990
Lei	8025	12/04/1990
Decreto	99209	16/04/1990
Decreto	99266	28/05/1990
Lei	8057	29/06/1990
Lei	8068	13/07/1990
Decreto	99464	10/08/1990
Decreto	99664	01/11/1990
Decreto	99685	01/11/1990
Decreto	99686	01/11/1990
Decreto	99741	28/11/1990
Lei	8171	17/01/1991
Decreto	106	26/04/1991
Decreto	124	20/05/1991
Decreto	172	08/07/1991
Lei	8218	29/08/1991
Lei	8250	24/10/1991
Decreto	647	09/09/1992
Lei	8846	21/01/1994
Lei	8906	04/07/1994
Lei	9099	26/09/1995
Decreto	1696	26/10/1995
Lei	9636	15/05/1998
Decreto	75	10/12/1999

Lei	4595	31/12/1964
Decreto-lei	2376	25/11/1987
Lei	7908	06/12/1989
Lei	8177	01/03/1991
Lei	8660	28/05/1993
Lei	8686	26/08/1993
Lei	9491	09/09/1997

ALIENAÇÃO DE ESTOQUES

Decreto-lei	79	19/12/1966
-------------	----	------------

LEGISLAÇÃO DA DESPESA

LDO 2005, Art. 9º, inciso IV

AGÊNCIA BRASILEIRA DE DESENVOLVIMENTO IN
AGÊNCIA BRASILEIRA DE INTELIGÊNCIA - ABIN (L
07/12/1999)

Lei	9.883/1999	07/12/1999
Lei	10.321/2001	11/12/2001
Lei	10.399/2001	28/12/2001
Lei	10.502/2002	08/07/2002
Decreto	4.376/2002	13/09/2002
Decreto	4.431/2002	18/10/2002
Lei	10.601/2002	12/12/2002
Decreto	4.513/2002	13/12/2002
Decreto	4.566/2003	01/01/2003
Decreto	4.693/2003	08/05/2003
Lei	10.667/2003	14/05/2003
Lei	10.683/2003	28/05/2003

AGÊNCIA DE DESENVOLVIMENTO DA AMAZÔNIA
1.983 DE 12/12/03 - DIVULGA AS SIGLAS E DENOM
ORGÃOS.)

Medida Provisória	2.157-5/2001	24/08/2001
Decreto	4.195/2002	10/04/2002
Decreto	4.185/2002	04/05/2002
Decreto	4.253/2002	31/05/2002
Decreto	4.254/2002	31/05/2002
Decreto	4.543/2002	26/12/2002
Decreto	4.544/2002	26/12/2002
Decreto	4.566/2003	01/01/2003
Decreto	4.649/2003	27/03/2003
Decreto	4.652/2003	27/03/2003

AGÊNCIA DE DESENVOLVIMENTO DO CENTRO-O
AGÊNCIA DE DESENVOLVIMENTO DO NORDESTE
Nº 1.983 DE 12/12/03 - DIVULGA AS SIGLAS E DEN
ORGÃOS.)

Lei	9.690/1998	15/07/1998
Medida Provisória	2.156-5/2001	24/08/2001
Decreto	4.195/2002	10/04/2002
Decreto	4.185/2002	04/05/2002
Decreto	4.253/2002	31/05/2002
Decreto	4.254/2002	31/05/2002
Decreto	4.366/2002	09/09/2002
Decreto	4.367/2002	09/09/2002
Decreto	4.543/2002	26/12/2002
Decreto	4.544/2002	26/12/2002
Decreto	4.566/2003	01/01/2003
Decreto	4.649/2003	27/03/2003
Decreto	4.650/2003	27/03/2003
Decreto	4.654/2003	27/03/2003
Lei	10.700/2003	09/07/2003

AGÊNCIA DE PROMOÇÃO DE EXPORTAÇÕES - AP

Lei	10.668/2003	14/05/2003
-----	-------------	------------

AGÊNCIA DE PROMOÇÃO DE EXPORTAÇÕES DO

Lei	8.029/1990	12/04/1990
Decreto	4.584/2003	05/02/2003
Lei	10.668/2003	14/05/2003
Decreto	4.732/2003	10/06/2003

AGÊNCIA ESPACIAL BRASILEIRA - AEB (PORTARI
- DIVULGA AS SIGLAS E DENOMINAÇÕES DOS ÓF

Lei	8.622/1993	19/01/1993
Lei	8.054/1994	10/02/1994
Decreto	1.332/1994	08/12/1994
Decreto	1.953/1996	10/07/1996
Decreto	3.915/2001	12/09/2001
Lei	10.541/2002	07/11/2002
Decreto	4.566/2003	01/01/2003
Decreto	4.724/2003	09/06/2003

AGÊNCIA NACIONAL DE ÁGUAS - ANA (PORTARI
DIVULGA AS SIGLAS E DENOMINAÇÕES DOS ÓF

Lei	9.433/1997	08/01/1997
Lei	9.984/2000	17/07/2000
Decreto	4.024/2001	21/11/2001
Lei	10.321/2001	11/12/2001
Lei	10.325/2001	11/12/2001
Lei	10.399/2001	28/12/2001
Lei	10.410/2002	11/01/2002
Decreto	3.692/2000	19/12/2000
Decreto	4.566/2003	01/01/2003
Decreto	4.613/2003	11/03/2003
Decreto	4.755/2003	20/06/2003

AGÊNCIA NACIONAL DE CINEMA - ANCINE

Lei	8.685/1993	20/07/1993
Decreto	974/1993	08/11/1993
Lei	8.981/1995	23/01/1995
Decreto	1.760/1995	26/12/1995
Lei	9.323/1996	09/12/1996
Decreto	2.116/1997	08/01/1997
Lei	9.532/1997	10/12/1997
Medida Provisória	2.228-1/2001	06/09/2001
Decreto	4.121/2002	07/02/2002
Decreto	4.198/2002	11/04/2002
Lei	10.441/2002	06/05/2002
Lei	10.452/2002	10/05/2002
Lei	10.454/2002	13/05/2002
Decreto	4.330/2002	12/08/2002
Decreto	4.456/2002	04/11/2002
Decreto	4.556/2002	30/12/2002
Decreto	4.566/2003	01/01/2003
Lei	10.682/2003	28/05/2003
Lei	10.683/2003	28/05/2003

AGÊNCIA NACIONAL DE ENERGIA ELÉTRICA - ANE
1.983 DE 12/12/03 - DIVULGA AS SIGLAS E DENOM
ORGÃOS.)

Lei	8.987/1995	13/02/1995
Lei	9.074/1995	07/07/1995
Lei	9.427/1996	26/12/1996
Decreto	2.335/1997	06/10/1997
Lei	9.649/1998	27/05/1998
Decreto	2.655/1998	02/07/1998
Lei	9.779/1999	19/01/1999
Decreto	3.393/2000	28/03/2000
Decreto	3.489/2000	26/05/2000
Lei	9.984/2000	17/07/2000
Lei	9.986/2000	18/07/2000
Lei	9.991/2000	24/07/2000
Decreto	3.820/2001	22/05/2001
Decreto	3.867/2001	16/07/2001

LDO 2005, Art. 9º, inciso IV

386

LEGISLAÇÃO DA DESPESA

LDO 2005, Art. 9º, inciso IV

AGÊNCIA NACIONAL DE TRANSPORTES TERRES*
(PORTARIA Nº 1.983 DE 12/12/03 - DIVULGA AS SI-
DENOMINAÇÕES DOS ÓRGÃOS.)

Lei	9.986/2000	18/07/2000
Lei	10.233/2001	05/06/2001
Medida Provisória	2.217-3/2001	04/09/2001
Decreto	4.130/2002	13/02/2002
Decreto	4.135/2002	20/02/2002
Lei	10.561/2002	13/11/2002
Decreto	4.479/2002	21/11/2002
Lei	10.572/2002	25/11/2002
Decreto	4.566/2003	01/01/2003
Decreto	4.721/2003	05/06/2003
Decreto	4.803/2003	08/06/2003

AGÊNCIA NACIONAL DE VIGILÂNCIA SANITÁRIA -

Lei	7.967/1989	26/12/1989
Lei	9.782/1999	26/01/1999
Decreto	3.029/1999	16/04/1999
Decreto	3.141/1999	16/08/1999
Decreto	3.571/2000	21/08/2000
Medida Provisória	2.190-34/2001	23/08/2001
Lei	10.353/2001	26/12/2001
Lei	10.388/2001	28/12/2001
Decreto	4.143/2002	25/02/2002
Decreto	4.204/2002	23/04/2002
Decreto	4.220/2002	07/05/2002
Lei	10.529/2002	12/08/2002
Decreto	4.479/2002	21/11/2002
Lei	10.579/2002	28/11/2002
Decreto	4.566/2003	01/01/2003
Decreto	4.726/2003	09/06/2003

AGÊNCIAS EXECUTIVAS / AGÊNCIAS REGULADORAS

Lei	9.427/1996	26/12/1996
Lei	9.478/1997	06/08/1997
Decreto	2.344/1997	09/10/1997
Decreto	2.487/1998	02/02/1998
Decreto	2.488/1998	02/02/1998
Lei	9.637/1998	15/05/1998
Lei	9.649/1998	27/05/1998
Lei	9.986/2000	18/07/2000
Lei	10.210/2001	23/03/2001
Lei	10.261/2001	12/07/2001
Medida Provisória	2.214/2001	31/08/2001
Lei	10.470/2002	25/06/2002
Decreto	4.479/2002	21/11/2002
Decreto	4.643/2003	24/03/2003
Lei	10.667/2003	14/05/2003
Decreto	4.748/2003	17/06/2003

AGÊNCIAS FINANCEIRAS OFICIAIS DE FOMENTO

Decreto	3.800/2001	20/04/2001
Lei	10.707/2003	30/07/2003

CONTRIBUIÇÃO DE INTERVENÇÃO NO DOMÍNIO E
SOBRE A IMPORTAÇÃO E A COMERCIALIZAÇÃO DE
DERIVADOS, GÁS NATURAL E SEUS DERIVADOS,
COMBUSTÍVEL - CIDE

Constituição Federal 1988	1.988/1988	05/10/1988
Lei	10.336/2001	19/12/2001
Decreto	4.066/2001	27/12/2001
Decreto	4.102/2002	24/01/2002
Lei	10.453/2002	13/05/2002
Decreto	4.565/2003	01/01/2003
Lei	10.653/2003	22/04/2003

CONTRIBUIÇÃO PARA O DESENVOLVIMENTO DA
CINEMATOGRAFIA NACIONAL - CONDECINE (RE

Lei	8.401/1992	08/01/1992
Decreto	567/1992	11/06/1992
Lei	8.685/1993	20/07/1993
Decreto	974/1993	08/11/1993
Lei	8.981/1995	23/01/1995
Decreto	1.760/1995	26/12/1995
Lei	9.323/1996	09/12/1996
Decreto	2.116/1997	08/01/1997
Lei	9.532/1997	10/12/1997
Medida Provisória	2.228-1/2001	06/09/2001
Lei	10.454/2002	13/05/2002

CONTRIBUIÇÃO PARA OS PROGRAMAS DE INTEG
FORMAÇÃO DO PATRIMÔNIO DO SERVIDOR PÚBLICO
IMPORTAÇÃO DE PRODUTOS ESTRANGEIROS OU
PASEP-IMPORTAÇÃO
CONTRIBUIÇÃO PARA OS PROGRAMAS DE INTEG
FORMAÇÃO DO PATRIMÔNIO DO SERVIDOR PÚBLICO
PARA O FINANCIAMENTO DA SEGURIDADE SOCIAL
A IMPORTAÇÃO DE BENS E SERVIÇOS (LEI Nº 10:

Lei	10.707/2003	30/07/2003
-----	-------------	------------

CONVÊNIOS / ACORDOS - DE COOPERAÇÃO INT

Lei	8.928/1994	10/08/1994
Medida Provisória	2.217-3/2001	04/09/2001

CONVÊNIOS / ACORDOS / AJUSTES / INSTRUMEN
CONTRATOS / CONSÓRCIOS

Lei	4.320/1964	17/03/1964
Decreto-lei	200/1967	25/02/1967
Decreto	93.872/1986	23/12/1986
Lei	7.747/1989	04/04/1989
Lei	7.764/1989	02/05/1989
Lei	7.787/1989	30/06/1989
Decreto	99.202/1990	04/04/1990
Lei	8.021/1990	12/04/1990
Lei	8.032/1990	12/04/1990
Lei	8.036/1990	11/05/1990
Lei	99.378/1990	11/07/1990
Decreto	99.658/1990	30/10/1990
Lei	8.171/1991	17/01/1991
Lei	8.175/1991	31/01/1991
Lei	8.177/1991	01/03/1991
Lei	8.212/1991	24/07/1991
Decreto	193/1991	21/08/1991
Lei	8.248/1991	23/10/1991
Lei	8.270/1991	17/12/1991
Lei	8.383/1991	30/12/1991
Lei	8.387/1991	31/12/1991
Lei	8.479/1992	10/11/1992
Decreto	825/1993	28/05/1993

LEGISLAÇÃO DA DESPESA

LDO 2005, Art. 9º, inciso IV

Lei	8 742/1993	07/12/1993	Decreto	4 760/2003	23/06/2003
Decreto	1 006/1993	09/12/1993	Decreto	4 767/2003	26/06/2003
Decreto	1 020/1993	27/12/1993	Decreto	4 772/2003	02/07/2003
Lei	8 880/1994	27/05/1994	Decreto	4 773/2003	07/07/2003
Lei	8 928/1994	10/08/1994	Decreto	4 785/2003	21/07/2003
Lei	8 987/1995	13/02/1995	Lei	10 707/2003	30/07/2003
Lei	9 020/1995	13/04/1995	Decreto	4 603/2003	08/08/2003
Lei	9 057/1995	06/06/1995			
Decreto	1 522/1995	13/06/1995			
Lei	9 074/1995	07/07/1995	DESPESA AUXÍLIOS / CONTRIBUIÇÕES / SUBVE		
Decreto	1 605/1995	25/08/1995	ECONÔMICAS E SOCIAIS		
Lei	9 143/1995	08/12/1995			
Lei	9 236/1995	22/12/1995			
Decreto	1 819/1996	16/02/1996			
Instrução Normativa Ministério da Fazenda /	1/1997	15/01/1997	Lei	4 320/1994	17/03/1994
Secretaria do Tesouro Nacional / Secretário			Decreto-lei	200/1997	25/02/1997
Decreto	2 271/1997	07/07/1997	Decreto	93 872/1986	23/12/1986
Decreto	2 280/1997	24/07/1997	Constituição Federal 1988	1 908/1988	05/10/1988
Lei	9 478/1997	06/08/1997	Lei	0 036/1990	11/05/1990
Decreto	2 344/1997	09/10/1997	Decreto	99 658/1990	30/10/1990
Decreto	2 411/1997	11/12/1997	Lei	8 181/1991	28/03/1991
Lei Complementar	93/1998	04/02/1998	Lei	8 212/1991	24/07/1991
Lei	9 604/1998	05/02/1998	Lei	8 383/1991	30/12/1991
Decreto	2 529/1998	25/03/1998	Lei	8 427/1992	27/05/1992
Lei	9 637/1998	15/05/1998	Decreto	825/1993	28/05/1993
Lei	9 656/1998	03/06/1998	Lei	8 742/1993	07/12/1993
Lei	9 782/1999	26/01/1999	Decreto	1 006/1993	09/12/1993
Decreto	3 029/1999	16/04/1999	Decreto	1 080/1994	08/03/1994
Decreto	3 117/1999	13/07/1999	Lei	8 928/1994	10/08/1994
Lei	9 854/1999	27/10/1999	Lei	9 057/1995	06/06/1995
Decreto	3 331/2000	07/01/2000	Lei	9 238/1995	22/12/1995
Lei Complementar	101/2000	04/05/2000	Decreto	1 819/1996	16/02/1996
Decreto	3 524/2000	26/06/2000	Instrução Normativa Ministério da Fazenda /	1/1997	15/01/1997
Lei	9 984/2000	17/07/2000	Secretaria do Tesouro Nacional / Secretário		
Decreto	3 578/2000	30/08/2000	Lei	9 445/1997	14/03/1997
Lei Complementar	105/2001	10/01/2001	Lei	9 479/1997	12/08/1997
Lei	10 180/2001	06/02/2001	Decreto	2 348/1997	13/10/1997
Lei	10 261/2001	12/07/2001	Lei	9 717/1998	27/11/1998
Medida Provisória	2 181 45/2001	24/08/2001	Decreto	2 858/1998	07/12/1998
Medida Provisória	2 187 13/2001	24/08/2001	Lei	9 782/1999	26/01/1999
Medida Provisória	2 211/2001	29/08/2001	Decreto	3 029/1999	16/04/1999
Medida Provisória	2 214/2001	31/08/2001	Lei	9 848/1999	26/10/1999
Medida Provisória	2 217-3/2001	04/09/2001	Lei	9 866/1999	09/11/1999
Medida Provisória	2 206 1/2001	06/09/2001	Lei Complementar	101/2000	04/05/2000
Decreto	3 934/2001	20/08/2001	Lei	9 984/2000	17/07/2000
Decreto	3 945/2001	28/08/2001	Medida Provisória	2 211/2001	29/08/2001
Decreto	4 102/2002	24/01/2002	Medida Provisória	2 212/2001	30/08/2001
Lei	10 438/2002	18/04/2002	Medida Provisória	2 217-3/2001	04/09/2001
Decreto	4 231/2002	14/05/2002	Medida Provisória	2 206-1/2001	06/09/2001
Decreto	4 253/2002	31/05/2002	Medida Provisória	2 228-1/2001	06/09/2001
Lei	10 522/2002	19/07/2002	Decreto	4 020/2001	10/11/2001
Decreto	4 338/2002	22/08/2002	Decreto	4 051/2001	12/12/2001
Decreto	4 418/2002	11/10/2002	Lei	10 332/2001	19/12/2001
Lei	10 588/2002	13/11/2002	Decreto	4 156/2002	11/03/2002
Decreto	4 476/2002	21/11/2002	Decreto	4 195/2002	10/04/2002
Lei	10 572/2002	25/11/2002	Lei	10 453/2002	13/05/2002
Decreto	4 507/2002	11/12/2002	Lei	10 522/2002	19/07/2002
Decreto	4 512/2002	12/12/2002	Decreto	4 462/2002	07/11/2002
Decreto	3 692/2000	19/12/2002	Decreto	4 491/2002	20/11/2002
Decreto	4 546/2002	26/12/2002	Decreto	4 507/2002	11/12/2002
Decreto	4 504/2003	01/01/2003	Lei	10 604/2002	17/12/2002
Decreto	4 504/2003	05/02/2003	Decreto	4 538/2002	23/12/2002
Decreto	4 594/2003	13/02/2003	Lei	10 612/2002	23/12/2002
Decreto	4 625/2003	21/03/2003	Lei	10 648/2003	03/04/2003
Decreto	4 643/2003	24/03/2003	Lei	10 688/2003	14/05/2003
Decreto	4 663/2003	02/04/2003	Lei	10 686/2003	11/06/2003
Decreto	4 670/2003	10/04/2003	Decreto	4 768/2003	27/06/2003
Decreto	4 675/2003	16/04/2003	Lei	10 707/2003	30/07/2003
Lei	4 691/2003	08/05/2003			
Lei	10 668/2003	14/05/2003			
Lei	10 679/2003	23/05/2003	DESPESA CLASSIFICAÇÃO INSTITUCIONAL		
Lei	10 682/2003	29/05/2003			
Decreto	4 725/2003	09/06/2003			
Decreto	4 740/2003	13/06/2003	Constituição Federal 1988	1 988/1988	05/10/1988
Decreto	4 749/2003	17/06/2003	Lei	7 739/1989	26/03/1989
Decreto	4 756/2003	20/06/2003	Decreto	675/1992	29/10/1992

LEGISLAÇÃO DA DESPESA

LDO 2005, Art. 9º, inciso IV

Lei	4.490/1992	19/11/1992	DESPESA - OPERAÇÃO DE CRÉDITO POR ANTEC
Decreto	4.661/2003	02/04/2003	
Lei	10.707/2003	30/07/2003	

DESPESA - CRÉDITOS ADICIONAIS

Lei	4.320/1964	17/03/1964	
Constituição Federal 1988	1.988/1988	05/10/1988	
Lei	7.715/1999	03/01/1999	
Decreto	99259/1990	17/05/1990	
Decreto	825/1993	28/05/1993	
Decreto	1.664/1995	09/10/1995	
Lei	9.112/1995	10/10/1995	
Decreto	1.755/1995	20/12/1995	
Decreto	1.819/1996	18/02/1996	
Decreto	1.923/1996	07/06/1996	
Decreto	2.019/1996	01/10/1996	
Decreto	2.034/1996	11/10/1996	
Lei	9.394/1996	20/12/1996	
Decreto	2.185/1997	24/03/1997	
Decreto	2.388/1997	17/11/1997	
Decreto	2.449/1997	30/12/1997	
Decreto	2.451/1998	05/01/1998	
Lei	9.602/1998	21/01/1998	
Decreto	2.580/1998	06/05/1998	
Lei	9.637/1999	15/05/1999	
Decreto	2.773/1999	08/09/1999	
Decreto	2.839/1999	06/11/1999	
Decreto	2.858/1999	07/12/1999	
Lei	9.782/1999	26/01/2000	
Decreto	3.029/1999	16/04/1999	
Decreto	3.242/1999	12/11/1999	
Lei Complementar	101/2000	04/05/2000	
Lei	9.984/2000	17/07/2000	
Lei	10.210/2001	23/03/2001	
Medida Provisória	2.217-3/2001	04/09/2001	
Medida Provisória	2.228-1/2001	06/09/2001	
Decreto	4.068/2001	27/12/2001	
Decreto	4.169/2002	15/03/2002	
Decreto	4.252/2002	29/05/2002	
Decreto	4.277/2002	21/06/2002	
Decreto	4.278/2002	21/06/2002	
Decreto	4.355/2002	02/09/2002	
Decreto	4.479/2002	21/11/2002	
Decreto	4.526/2002	18/12/2002	
Lei	10.609/2002	20/12/2002	
Decreto	4.546/2002	26/12/2002	
Lei Complementar	115/2002	26/12/2002	
Decreto	4.561/2002	31/12/2002	
Decreto	4.614/2003	13/03/2003	
Lei	10.707/2003	30/07/2003	

DESPESA - EXCESSO DE ARRECAÇÃO

Lei	4.320/1964	17/03/1964	
Lei	8.502/1992	01/12/1992	
Decreto	825/1993	28/05/1993	
Decreto	1.755/1995	20/12/1995	
Lei	9.394/1996	20/12/1996	
Lei	10.276/2001	10/09/2001	
Decreto	4.614/2003	13/03/2003	
Lei	10.707/2003	30/07/2003	

DESPESA - EXERCÍCIOS ANTERIORES - PAGAMENTOS
VANTAGENS CONCEDIDAS ADMINISTRATIVA/JUD

Lei	9.527/1997	10/12/1997	
Decreto	2.683/1998	28/08/1998	

Constituição Federal 1988	1.988/1988	05/10/1988
Lei	9.394/1996	20/12/1996
Lei Complementar	101/2000	04/05/2000
Lei	10.179/2001	06/02/2001
Medida Provisória	2.181-45/2001	24/08/2001

DESPESA - RESERVA DE CONTINGÊNCIA / RESEF

Decreto-lei	200/1967	25/02/1967
Decreto	322/1991	01/11/1991
Decreto	825/1993	28/05/1993
Lei	8.928/1994	10/08/1994
Decreto	1.755/1995	20/12/1995
Portaria Ministério de Orçamento e Gestão / Ministro	42/1999	14/04/1999
Lei Complementar	101/2000	04/05/2000
Decreto	3.503/2000	12/06/2000
Portaria Interministerial Ministério do Planejamento, Orçamento e Gestão / Secretaria de Orçamento Federal / Ministério da Fazenda/ Secretaria do Tesouro Nacional	163/2001	04/05/2001
Lei	10.276/2001	10/09/2001
Portaria Interministerial Ministério do Planejamento, Orçamento e Gestão / Secretaria de Orçamento Federal / Ministério da Fazenda/ Secretaria do Tesouro Nacional	519/2001	27/11/2001
Lei	10.707/2003	30/07/2003

DESPESA - RESTOS A PAGAR / EXERCÍCIOS FIM
ANTERIORES

Lei	4.320/1964	17/03/1964
Decreto-lei	200/1967	25/02/1967
Decreto	93.872/1986	23/12/1986
Decreto	825/1993	28/05/1993
Decreto	2.214/1997	25/04/1997
Decreto	2.441/1997	23/12/1997
Decreto	2.450/1997	30/12/1997
Decreto	2.451/1998	05/01/1998
Decreto	2.580/1998	06/05/1998
Decreto	2.773/1998	08/09/1998
Decreto	2.858/1998	07/12/1998
Decreto	2.803/1998	28/12/1998
Decreto	2.921/1998	30/12/1998
Decreto	2.984/1999	05/03/1999
Decreto	3.173/1999	16/09/1999
Decreto	3.254/1999	18/11/1999
Decreto	3.259/1999	23/11/1999
Decreto	3.279/2000	07/12/1999
Decreto	3.300/1999	21/12/1999
Decreto	3.301/1999	21/12/1999
Decreto	3.309/1999	24/12/1999
Decreto	3.313/1999	28/12/1999
Decreto	3.320/1999	30/12/1999
Decreto	3.331/2000	07/01/2000
Decreto	3.337/2000	13/01/2000
Lei Complementar	101/2000	04/05/2000
Decreto	3.558/2000	14/08/2000
Decreto	3.593/2000	06/09/2000
Lei	10.028/2000	19/10/2000
Decreto	3.700/2000	22/12/2000
Decreto	3.776/2001	22/03/2001
Decreto	3.778/2001	23/03/2001
Decreto	4.004/2001	08/11/2001
Decreto	4.051/2001	12/12/2001

LEGISLAÇÃO DA DESPESA

LDO 2005, Art. 9º, inciso IV

Lei	10 344/2001	21/12/2001	Tesouro Nacional		
Decreto	4 063/2001	26/12/2001	Lei	10 344/2001	21/12/2001
Decreto	4 230/2002	14/05/2002	Decreto	4 231/2002	14/05/2002
Decreto	4 309/2002	22/07/2002	Lei	10 522/2002	19/07/2002
Lei	10 585/2002	11/12/2002	Lei	10 558/2002	13/11/2002
Decreto	4 526/2002	18/12/2002	Decreto	4 478/2002	21/11/2002
Decreto	4 546/2002	26/12/2002	Decreto	4 507/2002	11/12/2002
Decreto	4 561/2002	31/12/2002	Decreto	4 512/2002	12/12/2002
Decreto	4 594/2003	13/02/2003	Decreto	4 546/2002	26/12/2002
Lei	10 707/2003	30/01/2003	Decreto	4 550/2002	27/12/2002
Medida Provisória	127/2003	04/08/2003	Decreto	4 614/2003	13/03/2003
			Lei	4 691/2003	08/05/2003
			Lei	10 707/2003	30/07/2003

DESPESA TRANSFERÊNCIAS / MODALIDADE DE
DESCENTRALIZAÇÃO DE CRÉDITO / DESTAQUES

Lei	4 320/1964	17/03/1964
Decreto Lei	200/1967	25/02/1967
Decreto	93 872/1986	23/12/1986
Constituição Federal 1988	1 988/1988	05/10/1988
Lei	7 742/1989	21/03/1989
Lei	8 036/1990	11/05/1990
Lei	8 080/1990	10/09/1990
Decreto	99 658/1990	30/10/1990
Lei	8 142/1990	28/12/1990
Lei	8 181/1991	28/03/1991
Lei	8 212/1991	24/07/1991
Lei	8 383/1991	30/12/1991
Decreto	8 254/1993	28/05/1993
Lei	8 742/1993	07/12/1993
Decreto	1 006/1993	09/12/1993
Decreto	1 056/1994	11/02/1994
Lei	8 928/1994	10/08/1994
Lei	9 057/1995	06/06/1995
Decreto	1 605/1995	25/08/1995
Decreto	1 664/1995	09/10/1995
Decreto	1 819/1996	16/02/1996
Decreto	1 923/1996	07/06/1996
Decreto	2 082/1996	27/11/1996
Lei	9 394/1996	20/12/1996
Instrução Normativa Ministério da Fazenda / Secretaria do Tesouro Nacional / Secretário	1/1997	15/01/1997
Decreto	2 185/1997	24/03/1997
Decreto	2 264/1997	27/07/1997
Decreto	2 298/1997	13/08/1997
Decreto	2 529/1998	25/03/1998
Lei	9 627/1998	13/04/1998
Decreto	2 552/1998	16/04/1998
Lei	9 715/1998	25/11/1998
Lei	9 720/1998	30/11/1998
Decreto	2 858/1998	07/12/1998
Lei	9 782/1999	26/01/1999
Decreto	3 029/1999	16/04/1999
Lei Complementar	101/2000	04/05/2000
Lei	9 984/2000	17/07/2000
Lei	10 028/2000	19/10/2000
Lei	10 180/2001	06/02/2001
Lei	10 186/2001	12/02/2001
Portaria Interministerial Ministério do Planejamento, Orçamento e Gestão / Secretaria de Orçamento Federal / Ministério da Fazenda/ Secretaria do Tesouro Nacional	163/2001	04/05/2001
Decreto	3 877/2001	24/07/2001
Medida Provisória	2 178-36/2001	24/08/2001
Medida Provisória	2 211/2001	29/08/2001
Medida Provisória	2 217 3/2001	04/09/2001
Medida Provisória	2 206 1/2001	06/09/2001
Medida Provisória	2 228-1/2001	06/09/2001
Decreto	4 024/2001	27/11/2001
Portaria Interministerial Ministério do Planejamento, Orçamento e Gestão / Secretaria de Orçamento Federal / Ministério da Fazenda/ Secretaria do	519/2001	27/11/2001

DOAÇÕES - OPERAÇÕES DE NATUREZA FINANCEIRA
REEMBOLSÁVEL

Lei	8 181/1991	28/03/1991
Lei	8 402/1992	08/01/1992
Decreto	1 080/1994	08/03/1994
Decreto	1 605/1995	25/08/1995
Decreto	1 664/1995	09/10/1995
Lei	9 238/1995	22/12/1995
Resolução Senado Federal	23/1996	11/04/1996
Decreto	2 119/1997	13/01/1997
Lei	9 478/1997	06/08/1997
Lei	9 615/1998	25/03/1998
Lei	9 782/1999	26/01/1999
Decreto	3 029/1999	16/04/1999
Lei	9 984/2000	17/07/2000
Decreto	3 737/2001	30/01/2001
Lei	10 261/2001	12/07/2001
Medida Provisória	2 214/2001	31/08/2001
Medida Provisória	2 228-1/2001	06/09/2001
Decreto	4 110/2002	01/02/2002
Decreto	4 326/2002	08/08/2002
Decreto	3 692/2000	19/12/2002
Lei	10 612/2002	23/12/2002
Decreto	4 564/2003	01/01/2003
Decreto	4 594/2003	13/02/2003
Lei	10 668/2003	14/05/2003
Decreto	4 747/2003	16/06/2003
Decreto	4 752/2003	17/06/2003

ENCARGOS PREVIDENCIÁRIOS DA UNIÃO / MANUTENÇÃO
DESENVOLVIMENTO DO ENSINO / ENSINO FUNDAMENTAL
PRIMÁRIO

Constituição Federal 1988	1 988/1988	05/10/1988
Lei	7 742/1989	21/03/1989
Lei Complementar	7/1993	13/07/1993
Lei	8 928/1994	10/08/1994
Decreto	1 664/1995	09/10/1995
Decreto	1 966/1996	29/05/1996
Decreto	2 112/1996	27/11/1996
Lei	9 394/1996	20/12/1996
Lei	9 424/1996	24/12/1996
Decreto	2 264/1997	27/07/1997
Decreto	2 552/1996	16/04/1996
Lei	9 766/1996	19/12/1996
Decreto	3 142/1999	16/08/1999
Lei Complementar	101/2000	04/05/2000
Decreto	3 744/2001	19/04/2001
Lei	10 707/2003	30/07/2003

ENTIDADE BENEFICIÁRIA DE ASSISTÊNCIA SOCIAL

Lei	8 212/1991	24/07/1991
-----	------------	------------

LEGISLAÇÃO DA DESPESA

LDO 2005, Art. 9º, inciso IV

Lei	8.742/1993	07/12/1993
Lei	9.311/1996	24/10/1996
Instituição Normativa Ministério da Fazenda / Secretaria do Tesouro Nacional / Secretário	1/1997	15/01/1997
Lei	9.532/1997	10/12/1997
Decreto	2.536/1998	06/04/1998
Decreto	3.504/2000	13/06/2000
Medida Provisória	2.158-36/2001	24/08/2001
Medida Provisória	2.187-13/2001	24/08/2001
Decreto	4.327/2002	08/08/2002
Decreto	4.381/2002	17/09/2002
Decreto	4.524/2002	17/12/2002
Lei	10.684/2003	30/05/2003

Disposições Constitucionais Transitórias

Lei	7.020/1989	12/12/1989
Lei	7.999/1990	31/01/1990
Decreto	98.996/1990	05/03/1990
Lei	8.036/1990	11/05/1990
Lei	8.173/1991	30/01/1991
Lei	8.175/1991	31/01/1991
Lei	8.399/1992	07/01/1992
Decreto	825/1993	28/05/1993
Lei	8.890/1994	27/05/1994
Lei	9.276/1996	09/05/1996
Lei	9.443/1997	14/03/1997
Lei	10.380/2001	28/12/2001
Lei	10.717/2003	18/08/2003

FONTE DE RECURSOS - GRUPO DE: (RECEITA)

Constituição Federal 1988	1.988/1988	05/10/1988
Lei	7.742/1989	21/03/1989
Lei	7.862/1989	30/10/1989
Decreto	90259/1990	17/05/1990
Lei	8.171/1991	17/01/1991
Lei	8.458/1992	11/09/1992
Lei	8.736/1993	29/12/1993
Lei	8.828/1994	10/08/1994
Lei	9.027/1995	12/04/1995
Decreto	1.664/1995	09/10/1995
Decreto	1.923/1996	07/06/1996
Decreto	2.082/1996	27/11/1996
Decreto	2.119/1997	13/01/1997
Decreto	2.185/1997	24/03/1997
Decreto	2.493/1998	09/02/1998
Lei	9.715/1998	25/11/1998
Decreto	2.858/1998	07/12/1998
Decreto	3.232/1999	05/11/1999
Decreto	3.503/2000	12/06/2000
Decreto	3.528/2000	27/06/2000
Portaria Ministério do Planejamento, Orçamento e Gestão / Secretaria de Orçamento Federal / Secretário	1/2001	19/02/2001
Decreto	3.776/2001	22/03/2001
Medida Provisória	2.217-3/2001	04/09/2001
Decreto	4.118/2002	07/02/2002
Decreto	4.339/2002	22/08/2002
Lei	10.595/2002	11/12/2002
Lei	10.688/2003	14/05/2003
Lei	10.707/2003	30/07/2003

FUNDO AERONÁUTICO (DECRETO-LEI Nº 8.733, D

Constituição Federal 1988	1.988/1988	05/10/1988
Constituição Federal 1988 / Ato das Disposições Constitucionais Transitórias	1.988/1988	05/10/1988
Lei	7.999/1990	31/01/1990
Decreto	98.996/1990	05/03/1990
Lei	8.173/1991	30/01/1991
Lei	8.175/1991	31/01/1991
Decreto	825/1993	28/05/1993
Lei	8.890/1994	27/05/1994
Medida Provisória	2.170-36/2001	23/08/2001
Lei	10.380/2001	28/12/2001
Lei	10.535/2002	12/08/2002
Lei	10.574/2002	25/11/2002
Lei	10.707/2003	30/07/2003

FUNDO AEROVIÁRIO (DECRETO-LEI Nº 270, DE 28

Constituição Federal 1988	1.988/1988	05/10/1988
Constituição Federal 1988 / Ato das Disposições Constitucionais Transitórias	1.988/1988	05/10/1988

FUNDO CONSTITUCIONAL DE FINANCIAMENTO D
(CF 1988 # LEI Nº 7.827, DE 27/09/1989)

Constituição Federal 1988	1.988/1988	05/10/1988
Constituição Federal 1988 / Ato das Disposições Constitucionais Transitórias	1.988/1988	05/10/1988
Lei	7.827/1989	27/09/1989
Decreto	98.339/1989	27/10/1989
Lei	7.999/1990	31/01/1990
Lei	8.173/1991	30/01/1991
Lei	8.175/1991	31/01/1991
Lei	8.177/1991	01/03/1991
Lei	8.490/1992	19/11/1992
Decreto	825/1993	28/05/1993
Lei	8.890/1994	27/05/1994
Decreto	1.664/1995	09/10/1995
Lei	9.126/1995	10/11/1995
Lei	9.138/1995	29/11/1995
Decreto	1.923/1996	07/06/1996
Decreto	2.082/1996	27/11/1996
Lei	9.649/1998	27/05/1998
Lei	9.715/1998	25/11/1998
Decreto	2.858/1998	07/12/1998
Decreto	3.000/1999	26/03/1999
Decreto	3.728/2001	12/01/2001
Lei	10.177/2001	12/01/2001
Lei	10.186/2001	12/02/2001
Medida Provisória	2.168-40/2001	24/08/2001
Medida Provisória	2.196-3/2001	24/08/2001
Decreto	4.118/2002	07/02/2002
Lei	10.437/2002	25/04/2002
Decreto	4.249/2002	24/05/2002
Lei	10.629/2002	26/12/2002
Decreto	4.594/2003	13/02/2003
Decreto	4.649/2003	27/03/2003
Lei	10.683/2003	28/05/2003
Lei	10.696/2003	02/07/2003
Lei	10.707/2003	30/07/2003

FUNDO CONSTITUCIONAL DE FINANCIAMENTO D
1988)

Constituição Federal 1988	1.988/1988	05/10/1988
Constituição Federal 1988 / Ato das Disposições Constitucionais Transitórias	1.988/1988	05/10/1988
Lei	7.827/1989	27/09/1989
Decreto	98.339/1989	27/10/1989
Lei	7.999/1990	31/01/1990
Lei	8.173/1991	30/01/1991
Lei	8.175/1991	31/01/1991
Lei	8.177/1991	01/03/1991
Decreto	825/1993	28/05/1993
Lei	8.890/1994	27/05/1994
Decreto	1.664/1995	09/10/1995
Lei	9.126/1995	10/11/1995
Lei	9.138/1995	29/11/1995

LEGISLAÇÃO DA DESPESA

LDO 2005, Art. 9º, inciso IV

Decreto	1 923/1996	07/06/1996	Lei	10 683/2003	28/05/2003
Decreto	2 082/1996	27/11/1996	Lei	10 707/2003	30/07/2003
Lei	9 649/1998	27/05/1998			
Lei	9 696/1998	15/07/1998			
Lei	9 715/1998	25/11/1998			
Decreto	2 856/1998	07/12/1998			
Decreto	3 000/1999	26/03/1999			
Lei	10 075/2000	18/12/2000			
Decreto	3 728/2001	12/01/2001			
Lei	10 177/2001	12/01/2001			
Lei	10 186/2001	12/02/2001			
Lei	10 193/2001	14/02/2001			
Medida Provisória	2 156-5/2001	24/08/2001			
Medida Provisória	2 168-40/2001	24/08/2001			
Medida Provisória	2 196-3/2001	24/08/2001			
Decreto	4 118/2002	07/02/2002			
Lei	10 437/2002	25/04/2002			
Decreto	4 249/2002	24/05/2002			
Decreto	4 253/2002	31/05/2002			
Lei	10 629/2002	26/12/2002			
Decreto	4 594/2003	13/02/2003			
Decreto	4 649/2003	27/03/2003			
Lei	10 683/2003	28/05/2003			
Lei	10 696/2003	02/07/2003			
Lei	10 707/2003	30/07/2003			

FUNDO CONTÁBIL DO PROGRAMA ESPECIAL DE REFORMA AGRÁRIA - FUNDO CONTÁBIL DO PROX

Lei 10 696/2003 02/07/2003

FUNDO DA MARINHA MERCANTE - FMM (LEI Nº 3)

Decreto-lei	2 442/1986	23/06/1988
Constituição Federal 1988	1 988/1988	05/10/1988
Constituição Federal 1988 / Alo das Disposições Constitucionais Transitórias	1 988/1988	05/10/1988
Lei	7 742/1990	21/03/1999
Lei	7 999/1990	31/01/1990
Lei	8 032/1990	12/04/1990
Lei	8 173/1991	30/01/1991
Lei	8 175/1991	31/01/1991
Decreto	825/1993	28/05/1993
Lei	8 880/1994	27/05/1994
Lei	9 305/1996	16/12/1996
Lei	9 432/1997	08/01/1997
Decreto	2 256/1997	17/06/1997
Lei	9 532/1997	10/12/1997
Lei	9 644/1998	26/03/1998
Lei Complementar	101/2000	04/05/2000
Lei	10 148/2000	21/12/2000
Lei	10 183/2001	12/02/2001
Lei	10 381/2002	04/12/2002
Lei	10 505/2002	11/12/2002
Lei	10 683/2003	28/05/2003
Decreto	4 721/2003	05/06/2003

FUNDO CONSTITUCIONAL DE FINANCIAMENTO D

Constituição Federal 1988	1 988/1988	05/10/1988
Constituição Federal 1988 / Alo das Disposições Constitucionais Transitórias	1 988/1988	05/10/1988
Lei	7 827/1999	27/09/1999
Decreto	98 339/1989	27/10/1989
Lei	7 999/1990	31/01/1990
Lei	8 173/1991	30/01/1991
Lei	8 175/1991	31/01/1991
Lei	8 177/1991	01/03/1991
Decreto	825/1993	28/05/1993
Lei	8 880/1994	27/05/1994
Decreto	1 064/1995	09/10/1995
Lei	9 126/1995	10/11/1995
Lei	9 138/1995	29/11/1995
Decreto	1 923/1996	07/06/1996
Decreto	2 082/1996	27/11/1996
Lei	9 649/1998	27/05/1998
Lei	9 715/1998	25/11/1998
Decreto	2 856/1998	07/12/1998
Decreto	3 000/1999	26/03/1999
Decreto	3 728/2001	12/01/2001
Lei	10 177/2001	12/01/2001
Lei	10 186/2001	12/02/2001
Medida Provisória	2 157-5/2001	24/08/2001
Medida Provisória	2 168-40/2001	24/08/2001
Medida Provisória	2 196-3/2001	24/08/2001
Decreto	4 118/2002	07/02/2002
Lei	10 437/2002	25/04/2002
Decreto	4 249/2002	24/05/2002
Decreto	4 254/2002	31/05/2002
Lei	10 629/2002	26/12/2002
Decreto	4 594/2003	13/02/2003
Decreto	4 649/2003	27/03/2003
Lei	10 683/2003	28/05/2003
Lei	10 696/2003	02/07/2003
Lei	10 707/2003	30/07/2003

FUNDO DA RESERVA GLOBAL DE REVERSÃO - FC
DECRETO Nº 41.019, DE 26/02/1957 # LEI Nº 5 655,

Decreto-lei	2 432/1988	17/05/1988
Lei	8 631/1993	05/03/1993
Decreto	774/1993	10/03/1993
Lei	8 724/1993	28/10/1993
Lei	0 069/1995	29/06/1995
Decreto	1 771/1996	03/01/1996
Lei	9 496/1997	11/09/1997
Lei	9 619/1998	02/04/1998
Medida Provisória	2 181-45/2001	24/08/2001
Lei	10 438/2002	18/04/2002
Lei	10 604/2002	17/12/2002
Decreto	4 538/2002	23/12/2002
Decreto	4 768/2003	27/06/2003
Lei	10 707/2003	30/07/2003

FUNDO DA SECRETARIA ESPECIAL DE EDITORAÇ

Decreto-lei 200/1967 25/02/1967

FUNDO CONSTITUCIONAL DO DISTRITO FEDERAL
DE 27/12/2002)

Constituição Federal 1988	1 988/1988	05/10/1988
Decreto	3 166/1999	14/09/1999
Lei	10 633/2002	27/12/2002

FUNDO DE ADMINISTRAÇÃO DO HOSPITAL DAS F
FAHFA (DECRETO Nº 68 846, DE 28/12/1971)

Constituição Federal 1988	1 988/1988	05/10/1988
Constituição Federal 1988 / Alo das Disposições Constitucionais Transitórias	1 988/1988	05/10/1988

LEGISLAÇÃO DA DESPESA

LDO 2005, Art. 9º, inciso IV

Lei	7.999/1990	31/01/1990	Decreto	2.451/1998	05/01/1998
Lei	8.173/1991	30/01/1991	Lei	9.649/1998	27/05/1998
Lei	8.175/1991	31/01/1991	Lei	9.701/1998	17/11/1998
Decreto	825/1993	28/05/1993	Lei	9.715/1998	25/11/1998
Lei	8.880/1994	27/05/1994	Decreto	2.858/1998	07/12/1998
Lei	9.238/1995	22/12/1995	Lei	9.779/1999	18/01/1999
Lei	9.892/1999	10/12/1999	Decreto	2.961/1999	18/02/1999
Lei	10.510/2002	10/07/2002	Decreto	2.984/1999	05/03/1999
			Decreto	3.101/1999	30/06/1999
			Lei	9.872/1999	23/11/1999
			Lei	10.052/2000	28/11/2000
			Lei	10.147/2000	21/12/2000
			Lei	10.183/2001	12/02/2001
			Lei	10.193/2001	14/02/2001
			Lei	10.199/2001	14/02/2001
			Lei	10.208/2001	23/03/2001
			Lei	10.209/2001	23/03/2001
			Lei	10.210/2001	23/03/2001
			Decreto	3.803-3/2001	24/04/2001
			Medida Provisória	2.162-72/2001	23/08/2001
			Medida Provisória	2.170-36/2001	23/08/2001
			Medida Provisória	2.158-35/2001	24/08/2001
			Medida Provisória	2.164-41/2001	24/08/2001
			Medida Provisória	2.181-45/2001	24/08/2001
			Medida Provisória	2.196-3/2001	24/08/2001
			Decreto	3.906/2001	04/09/2001
			Decreto	4.051/2001	12/12/2001
			Lei	10.336/2001	19/12/2001
			Lei	10.345/2001	21/12/2001
			Lei	10.360/2001	27/12/2001
			Lei	10.378/2001	28/12/2001
			Lei	10.388/2001	28/12/2001
			Lei	10.391/2001	28/12/2001
			Decreto	4.118/2002	07/02/2002
			Lei	10.431/2002	24/04/2002
			Decreto	4.275/2002	20/06/2002
			Lei	10.548/2002	13/11/2002
			Lei	10.561/2002	13/11/2002
			Lei	10.595/2002	11/12/2002
			Decreto	10.608/2002	20/12/2002
			Lei	10.608/2002	20/12/2002
			Lei	10.632/2002	27/12/2002
			Lei	10.683/2003	28/05/2003
			Lei	10.696/2003	02/07/2003
			Lei	10.707/2003	30/07/2003

FUNDO DE AMORTIZAÇÃO DA DÍVIDA PÚBLICA - FADPMF

Decreto	1.250/1994	21/08/1994
Decreto	1.312/1994	18/11/1994
Lei	9.069/1995	29/06/1995
Decreto	1.980/1996	09/08/1996
Decreto	2.308/1997	21/08/1997
Lei	9.619/1998	02/04/1998
Lei	9.635/1998	15/05/1998
Decreto	3.082/1999	10/06/1999
Lei	9.818/1999	23/08/1999
Decreto	3.727/2001	12/01/2001
Lei	10.184/2001	12/02/2001
Medida Provisória	2.161-35/2001	23/08/2001
Medida Provisória	2.162-72/2001	23/08/2001
Decreto	3.926/2001	19/09/2001
Decreto	4.398/2002	01/10/2002
Lei	10.568/2002	19/11/2002

FUNDO DE AMPARO AO TRABALHADOR - FAT

Constituição Federal 1988	1.988/1988	05/10/1988
Constituição Federal 1988 / Ato das Disposições Constitucionais Transitórias	1.988/1988	05/10/1988
Lei	7.714/1988	29/12/1988
Lei	7.998/1990	11/01/1990
Lei	7.999/1990	31/01/1990
Lei	8.019/1990	11/04/1990
Lei	8.173/1991	30/01/1991
Lei	8.175/1991	31/01/1991
Lei	8.177/1991	01/03/1991
Lei	8.352/1991	28/12/1991
Lei	8.398/1992	07/01/1992
Lei	8.438/1992	01/07/1992
Lei	8.458/1992	11/09/1992
Lei	8.490/1992	19/11/1992
Lei	8.561/1992	30/12/1992
Decreto	825/1993	28/05/1993
Lei	8.669/1993	30/06/1993
Decreto	858/1993	05/07/1993
Decreto	916/1993	08/08/1993
Lei	8.727/1993	05/11/1993
Lei	8.765/1993	21/12/1993
Lei	8.736/1993	29/12/1993
Lei	8.880/1994	27/05/1994
Lei	8.900/1994	30/06/1994
Lei	8.904/1994	30/06/1994
Lei	8.981/1995	23/01/1995
Lei	8.992/1995	24/02/1995
Lei	9.004/1995	16/03/1995
Decreto	1.664/1995	09/10/1995
Lei	9.138/1995	29/11/1995
Decreto	1.923/1996	07/06/1996
Lei	9.311/1996	24/10/1996
Decreto	2.082/1996	27/11/1996
Lei	9.322/1996	05/12/1996
Lei	9.365/1996	16/12/1996
Lei	9.430/1996	27/12/1996
Decreto	2.191/1997	03/04/1997
Lei	9.493/1997	10/09/1997
Lei	9.532/1997	10/12/1997

FUNDO DE APLICAÇÃO EM QUOTAS DE FUNDO D
FAQE (PREVIDÊNCIA COMPLEMENTAR)

Decreto	2.259/1997	20/06/1997
Lei Complementar	109/2001	29/05/2001

FUNDO DE APOIO AO DESENVOLVIMENTO SOCIAL
(1992/1994)

Decreto-lei	2.463/1998	30/08/1998
Constituição Federal 1988	1.988/1988	05/10/1988
Constituição Federal 1988	195/1988	05/10/1988
Constituição Federal 1988 / Ato das Disposições Constitucionais Transitórias	1.088/1988	05/10/1988
Lei	7.856/1989	24/10/1989
Lei	7.921/1989	12/12/1989
Lei	7.999/1990	31/01/1990
Lei	8.173/1991	30/01/1991
Lei	8.175/1991	31/01/1991
Lei	8.255/1993	28/05/1993
Lei	8.880/1994	27/05/1994
Lei	10.188/2001	12/02/2001

LEGISLAÇÃO DA DESPESA

LDO 2005, Art. 9º, inciso IV

FUNDO DE APOIO AS ATIVIDADES SOCIOECONÔMICAS
FASE (2003)
FUNDO DE ASSISTÊNCIA E PREVIDÊNCIA SOCIAL
10.566, DE 13/11/2002)

Lei 10.566/2002 18/11/2002

FUNDO DE AVAL - SEBRAE / MINISTÉRIO DESENVOLVIMENTO
INDÚSTRIA E COMÉRCIO EXTERIOR

Medida Provisória 2.196-3/2001 24/08/2001

FUNDO DE AVAL ÀS MICROEMPRESAS E EMPRESAS DE
PORTE - FAMPE/SEBRAE

Medida Provisória 2.196-3/2001 24/08/2001

FUNDO DE AVAL PARA A GERAÇÃO DE EMPREGO
FUNPROGER

Lei 9.872/1999 23/11/1999

Medida Provisória 2.196-3/2001 24/08/2001

Lei 10.360/2001 27/12/2001

FUNDO DE COMBATE E ERRADICAÇÃO DA POBREZA
CONSTITUCIONAL Nº 31, DE 14/12/2000 # LEI COM
DE 06/07/2001)

Constituição Federal 1988 1.888/1988 05/10/1988

Lei Complementar 111/2001 06/07/2001

Decreto 3.877/2001 24/07/2001

Medida Provisória 2.206-1/2001 06/09/2001

Decreto 3.934/2001 20/09/2001

Decreto 4.051/2001 12/12/2001

Decreto 4.564/2003 04/01/2003

Lei 10.689/2003 13/06/2003

Decreto 4.752/2003 17/06/2003

Decreto 4.772/2003 02/07/2003

Lei 10.707/2003 30/07/2003

FUNDO DE COMPENSAÇÃO E VARIAÇÕES SALARIAIS
LEI Nº 4.864, DE 29/11/1995)

Decreto Lei 2.406/1988 05/01/1988

Decreto 95.924/1988 14/04/1988

Decreto Lei 2.476/1988 16/09/1988

Constituição Federal 1988 1.888/1988 05/10/1988

Constituição Federal 1988 / Ato das Disposições Constitucionais Transitórias 1.888/1988 05/10/1988

Lei 7.682/1988 02/12/1988

Lei 7.684/1988 02/12/1988

Decreto 97.222/1988 14/12/1988

Lei 7.730/1989 31/01/1989

Lei 7.737/1989 28/02/1989

Decreto 97.548/1989 01/03/1989

Lei 7.738/1989 09/03/1989

Lei 7.739/1989 26/03/1989

Lei 7.764/1989 02/05/1989

Lei 7.774/1989 08/06/1989

Decreto 97.840/1989 19/06/1989

Lei 7.799/1989 10/07/1989

Lei	7.976/1989	27/12/1989
Lei	7.989/1989	28/12/1989
Lei	7.999/1990	31/01/1990
Lei	8.003/1990	14/03/1990
Lei	8.004/1990	14/03/1990
Lei	8.011/1990	04/04/1990
Lei	8.024/1990	12/04/1990
Lei	8.036/1990	11/05/1990
Lei	8.076/1990	23/08/1990
Lei	8.088/1990	31/10/1990
Lei	8.100/1990	05/12/1990
Lei	8.127/1990	20/12/1990
Lei	8.173/1991	30/01/1991
Lei	8.175/1991	31/01/1991
Lei	8.177/1991	01/03/1991
Lei	8.218/1991	29/08/1991
Lei	8.237/1991	30/09/1991
Lei	8.245/1991	21/10/1991
Lei	8.383/1991	30/12/1991
Lei	8.388/1991	30/12/1991
Lei	8.406/1992	08/01/1992
Decreto	826/1993	28/06/1993
Lei	8.668/1993	25/06/1993
Lei	8.677/1993	13/07/1993
Lei	8.678/1993	13/07/1993
Lei	8.692/1993	28/07/1993
Lei	8.709/1993	23/09/1993
Lei	8.727/1993	05/11/1993
Decreto	1.068/1994	02/03/1994
Lei	8.880/1994	27/05/1994
Decreto	1.108/1994	05/07/1994
Lei	8.878/1995	09/01/1995
Lei	9.012/1995	30/03/1995
Lei	9.036/1995	05/05/1995
Lei	9.069/1995	29/06/1995
Lei	9.276/1996	09/05/1996
Lei	9.443/1997	14/03/1997
Lei	9.467/1997	10/07/1997
Lei	9.491/1997	09/09/1997
Lei	9.494/1997	10/09/1997
Lei	9.514/1997	20/11/1997
Decreto	2.451/1998	05/01/1998
Lei	9.601/1998	21/01/1998
Lei	9.635/1998	15/05/1998
Decreto	2.858/1998	07/12/1998
Decreto	2.918/1998	30/12/1998
Decreto	2.961/1999	19/02/1999
Decreto	2.984/1999	05/03/1999
Lei	10.150/2000	21/12/2000
Lei	10.192/2001	14/02/2001
Lei	10.260/2001	12/07/2001
Medida Provisória	2.181.45/2001	24/08/2001
Medida Provisória	2.186-3/2001	24/08/2001
Decreto	4.051/2001	12/12/2001
Lei	10.375/2001	28/12/2001
Lei	10.376/2001	28/12/2001
Decreto	4.378/2002	16/09/2002
Decreto	4.594/2003	13/02/2003

FUNDO DE COMPENSAÇÃO PELAS EXPORTAÇÕES
INDUSTRIALIZADOS - IFI-EXP

Lei 9.424/1996 24/12/1996

FUNDO DE DEFESA DA ECONOMIA CAFEJEIRA - FI
Nº 2.295/1986)

Decreto Lei 2.440/1988 03/06/1988

Constituição Federal 1988 1.988/1988 05/10/1988

Constituição Federal 1988 / Ato das Disposições Constitucionais Transitórias 1.988/1988 05/10/1988

LEGISLAÇÃO DA DESPESA

LDO 2005, Art. 9º, inciso IV

Lei	7.999/1990	31/01/1990
Lei	8.173/1991	30/01/1991
Lei	8.175/1991	31/01/1991
Decreto	676/1992	03/11/1992
Decreto	825/1993	28/05/1993
Decreto	943/1993	30/09/1993
Lei	8.880/1994	27/05/1994
Lei	9.138/1995	29/11/1995
Lei	9.239/1995	22/12/1995
Lei	9.715/1998	25/11/1998
Decreto	3.152/1999	26/08/1999
Lei	9.866/1999	09/11/1999
Lei Complementar	101/2000	04/05/2000
Lei	10.148/2000	21/12/2000
Lei	10.186/2001	12/02/2001
Medida Provisória	2.162-72/2001	23/08/2001
Medida Provisória	2.168-40/2001	24/08/2001
Medida Provisória	2.196-3/2001	24/08/2001
Lei	10.437/2002	25/04/2002
Decreto	4.629/2003	21/03/2003

FUNDO DE DEFESA DOS DIREITOS DIFUSOS - FD
LEI Nº 7.347, DE 24/07/1985, REGULAMENTA - DEC
27/12/1991)

Constituição Federal 1988	1.988/1988	05/10/1988
Constituição Federal 1988 / Ato das Disposições Constitucionais Transitórias	1.988/1988	05/10/1988
Lei	7.913/1989	07/12/1989
Lei	8.078/1990	11/09/1990
Lei	8.173/1991	30/01/1991
Decreto	825/1993	28/05/1993
Lei	8.880/1994	27/05/1994
Lei	8.894/1994	11/07/1994
Decreto	1.306/1994	09/11/1994
Lei	9.008/1995	21/03/1995
Lei	9.240/1995	22/12/1995
Decreto	2.181/1997	20/03/1997
Lei	9.849/1998	27/05/1998
Decreto	4.118/2002	07/02/2002
Decreto	4.183/2002	04/04/2002
Lei	10.575/2002	25/11/2002
Lei	10.683/2003	28/05/2003

FUNDO DE DESENVOLVIMENTO DA AMAZÔNIA - F

Lei	10.251/2001	04/07/2001
Medida Provisória	2.157-5/2001	24/08/2001
Decreto	4.118/2002	07/02/2002
Decreto	4.253/2002	31/05/2002
Decreto	4.254/2002	31/05/2002
Decreto	4.649/2003	27/03/2003
Decreto	4.652/2003	27/03/2003
Decreto	4.654/2003	27/03/2003
Lei	10.683/2003	28/05/2003

FUNDO DE DESENVOLVIMENTO DO ENSINO PRO
FDEPM (DECRETO-LEI Nº 828, DE 05/12/1969)

Constituição Federal 1988	1.988/1988	05/10/1988
Constituição Federal 1988 / Ato das Disposições Constitucionais Transitórias	1.988/1988	05/10/1988
Lei	7.999/1990	31/01/1990
Lei	8.036/1990	11/05/1990
Lei	8.173/1991	30/01/1991
Lei	8.175/1991	31/01/1991
Decreto	825/1993	28/05/1993
Decreto	968/1993	29/10/1993

Lei	8.880/1994	27/05/1994
Lei	9.432/1997	08/01/1997
Decreto	2.258/1997	17/08/1997
Lei	9.532/1997	10/12/1997
Lei Complementar	101/2000	04/05/2000
Lei	10.148/2000	21/12/2000
Medida Provisória	2.167-53/2001	23/08/2001

FUNDO DE DESENVOLVIMENTO DO NORDESTE -

Lei	9.690/1998	15/07/1998
Medida Provisória	2.156-5/2001	24/08/2001
Decreto	4.118/2002	07/02/2002
Decreto	4.253/2002	31/05/2002
Decreto	4.254/2002	31/05/2002
Decreto	4.649/2003	27/03/2003
Decreto	4.652/2003	27/03/2003
Decreto	4.654/2003	27/03/2003
Lei	10.683/2003	28/05/2003

FUNDO DE DESENVOLVIMENTO REGIONAL (B. NC)

Decreto	4.649/2003	27/03/2003
---------	------------	------------

FUNDO DE DESENVOLVIMENTO SOCIAL - FDS (LE 13/07/1993)

Constituição Federal 1988	1.988/1988	05/10/1988
Constituição Federal 1988 / Ato das Disposições Constitucionais Transitórias	1.988/1988	05/10/1988
Decreto	103/1996	22/04/1991
Decreto	640/1992	26/08/1992
Lei	8.677/1993	13/07/1993
Decreto	1.081/1994	08/03/1994
Lei	8.880/1994	27/05/1994
Lei	10.188/2001	12/02/2001
Decreto	3.907/2001	04/09/2001
Decreto	4.118/2002	07/02/2002
Decreto	4.665/2003	03/04/2003
Lei	10.683/2003	20/05/2003

FUNDO DE ESTABILIDADE DO SEGURO RURAL (21/11/1966)

Constituição Federal 1988	1.988/1988	05/10/1988
Constituição Federal 1988 / Ato das Disposições Constitucionais Transitórias	1.988/1988	05/10/1988
Lei	7.999/1990	31/01/1990
Lei	8.173/1991	30/01/1991
Lei	8.175/1991	31/01/1991
Lei	8.880/1994	27/05/1994
Lei	9.276/1996	09/05/1996
Lei	9.443/1997	14/03/1997
Lei Complementar	101/2000	04/05/2000
Lei	10.148/2000	21/12/2000
Lei	10.253/2001	04/07/2001

FUNDO DE FINANCIAMENTO AO ESTUDANTE DO FIES

Decreto	2.536/1998	06/04/1998
Decreto	3.300/1999	21/12/1999

LEGISLAÇÃO DA DESPESA

LDO 2005, Art. 9º, inciso IV

Decreto	3 314/1989	29/12/1989	Lei	8 630/1993	25/02/1993
Lei Complementar	101/2000	04/05/2000	Lei	8 677/1993	13/07/1993
Decreto	3 504/2000	13/06/2000	Lei	8 678/1993	13/07/1993
Lei	10 148/2000	21/12/2000	Lei Complementar	77/1993	13/07/1993
Lei	10 207/2001	23/03/2001	Lei	8 692/1993	28/07/1993
Lei	10 260/2001	12/07/2001	Decreto	894/1993	10/08/1993
Decreto	4 035/2001	28/11/2001	Lei	8 727/1993	05/11/1993
Lei	10 388/2001	28/12/2001	Decreto	1 020/1993	27/12/1993
Decreto	4 327/2002	08/08/2002	Lei	8 844/1994	20/01/1994
Decreto	4 381/2002	17/09/2002	Lei	8 880/1994	27/05/1994
			Lei	8 922/1994	25/07/1994
			Lei	9 012/1995	30/03/1995
			Decreto	1 522/1995	13/06/1995
			Lei	9 311/1996	24/10/1996
			Lei	9 317/1996	05/12/1996

FUNDO DE FISCALIZAÇÃO DAS TELECOMUNICAÇÕES
S 070, DE 07/07/1966)

Decreto-lei	1 995/1992	29/12/1992	Decreto	2 256/1997	17/06/1997
Constituição Federal 1988	1 988/1988	05/10/1988	Lei	9 467/1997	10/07/1997
Constituição Federal 1988 / Ato das Disposições Constitucionais Transitórias	1 988/1988	05/10/1988	Lei	9 477/1997	24/07/1997
Lei	7 999/1990	31/01/1990	Lei	9 481/1997	09/09/1997
Lei	8 173/1991	30/01/1991	Lei	9 486/1997	11/09/1997
Lei	8 175/1991	31/01/1991	Decreto	2 416/1997	10/12/1997
Decreto	825/1993	28/05/1993	Lei	9 528/1997	10/12/1997
Lei	8 880/1994	27/05/1994	Decreto	2 430/1997	17/12/1997
Lei	9 276/1996	09/05/1996	Lei	9 601/1998	21/01/1998
Lei	9 295/1996	19/07/1996	Decreto	2 490/1998	04/02/1998
Lei	9 472/1997	16/07/1997	Decreto	2 582/1998	07/05/1998
Decreto	2 338/1997	07/10/1997	Decreto	2 594/1998	15/05/1998
Lei	9 823/1999	23/08/1999	Lei	9 635/1998	15/05/1998
Lei	9 994/2000	24/07/2000	Lei	9 649/1998	27/05/1998
Lei	10 052/2000	28/11/2000	Lei	9 711/1998	20/11/1998
Decreto	3 737/2001	30/01/2001	Lei	9 719/1998	27/11/1998
Medida Provisória	2 228-1/2001	06/09/2001	Lei	9 732/1998	11/12/1998
Decreto	3 915/2001	12/09/2001	Decreto	2 518/1998	30/12/1998
			Decreto	3 000/1999	26/03/1999
			Decreto	3 000/1999	26/03/1999
			Decreto	3 101/1999	30/06/1999
			Decreto	3 117/1999	13/07/1999
			Decreto	3 361/2000	10/02/2000
			Lei	9 964/2000	10/04/2000
			Decreto	3 431/2000	24/04/2000
			Decreto	3 585/2000	08/09/2000
			Lei	10 150/2000	21/12/2000
			Lei	10 188/2001	12/02/2001
			Lei	10 208/2001	23/03/2001
			Decreto	3 800/2001	20/04/2001
			Lei Complementar	110/2001	29/06/2001
			Medida Provisória	2 170-38/2001	23/08/2001
			Medida Provisória	2 189-48/2001	23/08/2001
			Medida Provisória	2 158-35/2001	24/08/2001
			Medida Provisória	2 180-35/2001	24/08/2001
			Medida Provisória	2 181-45/2001	24/08/2001
			Medida Provisória	2 185-35/2001	24/08/2001
			Medida Provisória	2 196-32/2001	24/08/2001
			Medida Provisória	2 197-43/2001	24/08/2001
			Decreto	3 908/2001	04/09/2001
			Decreto	3 013/2001	11/09/2001
			Decreto	3 914/2001	11/09/2001
			Decreto	3 931/2001	19/09/2001
			Decreto	4 118/2002	07/02/2002
			Decreto	4 253/2002	31/05/2002
			Decreto	4 254/2002	31/05/2002
			Lei	10 522/2002	19/07/2002
			Lei	10 555/2002	13/11/2002
			Decreto	4 524/2002	17/12/2002
			Lei	10 637/2002	30/12/2002
			Lei	10 683/2003	28/05/2003
			Decreto	4 729/2003	09/06/2003
			Decreto	4 777/2003	11/07/2003
			Lei	10 707/2003	30/07/2003

FUNDO DE GARANTIA DO TEMPO DE SERVIÇO - F

Decreto-lei	2 408/1988	05/01/1988	Decreto	3 908/2001	04/09/2001
Decreto-lei	2 465/1988	31/08/1988	Decreto	3 013/2001	11/09/2001
Lei	7 670/1988	08/09/1988	Decreto	3 914/2001	11/09/2001
Lei	7 713/1988	22/12/1988	Decreto	3 931/2001	19/09/2001
Lei	7 730/1989	31/01/1989	Decreto	4 118/2002	07/02/2002
Lei	7 738/1989	09/03/1989	Decreto	4 253/2002	31/05/2002
Decreto	97 936/1989	10/07/1989	Decreto	4 254/2002	31/05/2002
Lei	7 794/1989	10/07/1989	Lei	10 522/2002	19/07/2002
Lei	8 036/1990	11/05/1990	Lei	10 555/2002	13/11/2002
Decreto	88 266/1990	28/05/1990	Decreto	4 524/2002	17/12/2002
Lei	8 076/1990	23/08/1990	Lei	10 637/2002	30/12/2002
Decreto	88 664/1990	31/11/1990	Lei	10 683/2003	28/05/2003
Decreto	19 684/1990	08/11/1990	Decreto	4 729/2003	09/06/2003
Lei	8 177/1991	01/03/1991	Decreto	4 777/2003	11/07/2003
Lei	8 406/1992	09/01/1992	Lei	10 707/2003	30/07/2003
Decreto	640/1992	28/08/1992			
Lei	8 490/1992	19/11/1992			

FUNDO DE GARANTIA DOS DEPÓSITOS E LETRAS
{ RESOLUÇÃO BNH Nº 03, DE 25/01/1967 }

LEGISLAÇÃO DA DESPESA

LDO 2005, Art. 9º, inciso IV

Lei	10.150/2000	21/12/2000	Decreto	2.082/1996	27/11/1996
			Decreto	2.232/1997	23/05/1997
			Decreto	2.259/1997	20/06/1997
			Lei	9.532/1997	10/12/1997
			Decreto	3.000/1999	26/03/1999
			Decreto	3.000/1999	26/03/1999
			Lei	8.808/1999	20/07/1999
			Lei Complementar	105/2001	10/01/2001
			Lei	10.177/2001	12/01/2001
			Medida Provisória	2.157-5/2001	24/08/2001
			Medida Provisória	2.199-14/2001	24/08/2001
			Decreto	4.212/2002	26/04/2002
			Decreto	4.213/2002	26/04/2002
			Decreto	4.253/2002	31/05/2002
			Decreto	4.254/2002	31/05/2002
			Lei	10.683/2003	28/05/2003

FUNDO DE GARANTIA PARA A PROMOÇÃO DA CC
(FUNDO DE AVAL) (LEI Nº 9.531, DE 10/12/1997)

Lei	9.531/1997	10/12/1997
Decreto	3.113/1999	06/07/1999
Lei Complementar	101/2000	04/05/2000
Lei	10.148/2000	21/12/2000
Lei	10.184/2001	12/02/2001
Decreto	3.889/2001	17/08/2001
Medida Provisória	2.174-28/2001	24/08/2001
Medida Provisória	2.196-3/2001	24/08/2001
Lei	10.629/2002	26/12/2002

FUNDO DE IMPRENSA NACIONAL - FUNIN (DECRETO
11/02/1974)

Constituição Federal 1988	1.988/1988	05/10/1988
Constituição Federal 1988 / Atos das	1.988/1988	05/10/1988
Disposições Constitucionais Transitórias		
Lei	7.996/1990	31/01/1990
Lei	8.173/1991	30/01/1991
Lei	8.175/1991	31/01/1991
Decreto	866/1992	01/10/1992
Decreto	825/1993	28/05/1993
Lei	8.880/1994	27/05/1994
Lei	9.240/1995	22/12/1995
Lei	9.895/1999	14/12/1999
Lei	10.502/2002	08/07/2002
Decreto	4.521/2002	16/12/2002

FUNDO DE INFORMÁTICA E PROCESSAMENTO DI
FEDERAL - FUNDASEN (ATO CDSF Nº 18, DE 24/11)

Lei	7.996/1990	31/01/1990
Lei	8.173/1991	30/01/1991
Lei	8.175/1991	31/01/1991

FUNDO DE INVESTIMENTO CAIXA FIF FOME ZERO
FUNDO DE INVESTIMENTO DA AMAZÔNIA (FUNDC
INVESTIMENTO) - FINAM (DECRETO-LEI Nº 1.376)

Constituição Federal 1988	1.988/1988	05/10/1988
Constituição Federal 1988 / Atos das	1.988/1988	05/10/1988
Disposições Constitucionais Transitórias		
Decreto	96.943/1988	12/10/1988
Decreto	97.444/1989	11/01/1989
Lei	7.742/1989	21/03/1989
Lei	7.918/1989	07/12/1989
Lei	7.999/1990	31/01/1990
Lei	8.034/1990	12/04/1990
Lei	8.167/1991	16/01/1991
Lei	8.173/1991	30/01/1991
Lei	8.175/1991	31/01/1991
Lei	8.177/1991	01/03/1991
Decreto	101/1991	17/04/1991
Decreto	153/1991	25/06/1991
Decreto	825/1993	28/05/1993
Decreto	853/1993	02/07/1993
Lei	8.880/1994	27/05/1994
Lei	9.126/1995	10/11/1995
Decreto	1.733/1995	07/12/1995
Decreto	1.735/1995	07/12/1995
Decreto	1.923/1996	07/06/1996

FUNDO DE INVESTIMENTO DO NORDESTE (FUND
INVESTIMENTO) - FINOR (DECRETO-LEI Nº 1.376)

Constituição Federal 1988	1.988/1988	05/10/1988
Constituição Federal 1988 / Atos das	1.988/1988	05/10/1988
Disposições Constitucionais Transitórias		
Lei	7.742/1989	21/03/1989
Lei	7.918/1989	07/12/1989
Lei	7.999/1990	31/01/1990
Lei	8.034/1990	12/04/1990
Lei	8.167/1991	16/01/1991
Lei	8.173/1991	30/01/1991
Lei	8.175/1991	31/01/1991
Lei	8.177/1991	01/03/1991
Decreto	101/1991	17/04/1991
Decreto	153/1991	25/06/1991
Decreto	825/1993	28/05/1993
Decreto	853/1993	02/07/1993
Lei	8.880/1994	27/05/1994
Lei	9.126/1995	10/11/1995
Decreto	1.733/1995	07/12/1995
Decreto	1.735/1995	07/12/1995
Decreto	1.923/1996	07/06/1996
Decreto	2.082/1996	27/11/1996
Decreto	2.232/1997	23/05/1997
Decreto	2.259/1997	20/06/1997
Lei	9.532/1997	10/12/1997
Decreto	3.000/1999	26/03/1999
Decreto	3.000/1999	26/03/1999
Lei	8.808/1999	20/07/1999
Lei Complementar	105/2001	10/01/2001
Lei	10.177/2001	12/01/2001
Medida Provisória	2.156-5/2001	24/08/2001
Medida Provisória	2.199-14/2001	24/08/2001
Decreto	4.212/2002	26/04/2002
Decreto	4.213/2002	26/04/2002
Decreto	4.253/2002	31/05/2002
Decreto	4.254/2002	31/05/2002
Lei	10.683/2003	28/05/2003

FUNDO DE INVESTIMENTOS SETORIAIS - PESCA,
FLORESTAMENTO E REFORESTAMENTO - FISEI
DE 12/12/1974)

Lei	7.744/1988	29/12/1988
Lei	7.918/1989	07/12/1989
Lei	8.167/1991	16/01/1991
Decreto	101/1991	17/04/1991
Decreto	153/1991	25/06/1991
Decreto	853/1993	02/07/1993
Decreto	1.735/1995	07/12/1995
Decreto	2.232/1997	23/05/1997
Lei	9.532/1997	10/12/1997
Decreto	4.253/2002	31/05/2002

LEGISLAÇÃO DA DESPESA

LDO 2005, Art. 9º, inciso IV

FUNDO DE MANUTENÇÃO E DESENVOLVIMENTO
BÁSICA FUNDEB
FUNDO DE MANUTENÇÃO E DESENVOLVIMENTO
FUNDAMENTAL E VALORIZAÇÃO DO MAGISTÉRIO
EMENDA CONSTITUCIONAL Nº 14, DE 12/05/1996

Constituição Federal 1988	1 988/1988	05/10/1988
Constituição Federal 1988 / Ato das	60/1988	05/10/1988
Disposições Constitucionais Transitórias		
Lei	9 394/1996	20/12/1996
Lei	9 424/1996	24/12/1996
Decreto	2 264/1997	27/07/1997
Decreto	2 440/1997	23/12/1997
Decreto	2 552/1998	16/04/1998
Lei	9 766/1998	19/12/1998
Lei	9 795/1999	27/04/1999
Decreto	3 142/1999	16/08/1999
Lei	9 846/1999	28/10/1999
Decreto	3 326/1999	31/12/1999
Decreto	3 742/2001	01/02/2001
Lei	10 195/2001	14/02/2001
Lei	10 210/2001	23/03/2001
Medida Provisória	2 192 70/2001	24/08/2001
Lei	10 287/2001	20/09/2001
Decreto	4 051/2001	12/12/2001
Decreto	4 103/2002	24/01/2002
Decreto	4 281/2002	25/06/2002
Lei	10 707/2003	31/07/2003
Lei	10 709/2003	31/07/2003

FUNDO DE PARCERIA DE BALI

FUNDO DE PARTICIPAÇÃO DOS ESTADOS E DO L
FPE (APÓS CONSTITUIÇÃO FEDERAL/1988)

Constituição Federal 1988	1 988/1988	05/10/1988
Constituição Federal 1988 / Ato das	1 988/1988	05/10/1988
Disposições Constitucionais Transitórias		
Lei	7 711/1988	22/12/1988
Lei	7 742/1988	21/03/1989
Lei Complementar	62/1989	28/12/1989
Lei	8 019/1990	11/04/1990
Lei	8 212/1991	24/07/1991
Decreto	826/1993	28/05/1993
Lei	9 424/1996	24/12/1996
Decreto	2 109/1996	26/12/1996
Decreto	2 264/1997	27/07/1997
Lei Complementar	91/1997	22/12/1997
Lei	9 639/1998	25/05/1998
Lei	9 846/1999	28/10/1999
Decreto	3 326/1999	31/12/1999
Medida Provisória	2 187-13/2001	24/08/2001
Medida Provisória	2 206-1/2001	06/09/2001
Decreto	3 934/2001	20/09/2001
Decreto	4 103/2002	24/01/2002

FUNDO DE PARTICIPAÇÃO DOS MUNICÍPIOS - FPI

Constituição Federal 1988	1 988/1988	05/10/1988
Constituição Federal 1988 / Ato das	1 988/1988	05/10/1988
Disposições Constitucionais Transitórias		
Lei	7 711/1988	22/12/1988
Lei Complementar	59/1988	22/12/1988
Lei	7 742/1988	21/03/1989
Lei Complementar	62/1989	28/12/1989
Lei	7 999/1990	31/01/1990
Lei	8 019/1990	11/04/1990
Lei	8 212/1991	24/07/1991
Decreto	825/1993	28/05/1993
Lei Complementar	77/1993	13/07/1993

Decreto	894/1993	16/08/1993
Lei	8 880/1994	27/05/1994
Lei	8 928/1994	10/08/1994
Lei	9 424/1996	24/12/1996
Decreto	2 109/1996	26/12/1996
Decreto	2 264/1997	27/07/1997
Lei Complementar	91/1997	22/12/1997
Lei	9 639/1998	25/05/1998
Decreto	3 326/1999	31/12/1999
Lei Complementar	106/2001	23/03/2001
Medida Provisória	2 187-13/2001	24/08/2001
Medida Provisória	2 206-1/2001	06/09/2001
Decreto	3 934/2001	20/09/2001
Decreto	4 103/2002	24/01/2002

FUNDO DE PARTICIPAÇÃO PIS/PASEP PIS/PASE
APLICAÇÃO DOS FUNDOS = LEI COMPLEMENTAR

Decreto-lei	2 449/1988	21/07/1988
Decreto-lei	2 470/1988	01/09/1988
Constituição Federal 1988	1 988/1988	05/10/1988
Lei	7 691/1988	15/12/1988
Lei	7 713/1988	22/12/1988
Lei	7 714/1988	29/12/1988
Lei	7 730/1989	31/01/1989
Lei	7 738/1989	09/03/1989
Lei	7 764/1989	02/05/1989
Decreto	97 936/1989	10/07/1989
Lei	7 890/1990	11/01/1990
Lei	8 019/1990	11/04/1990
Lei	8 128/1990	20/12/1990
Lei	8 177/1991	01/03/1991
Lei Complementar	70/1991	30/12/1991
Lei	8 388/1992	07/01/1992
Lei Complementar	77/1993	13/07/1993
Lei	8 050/1994	29/01/1994
Lei	8 901/1995	23/01/1995
Decreto	1 608/1995	28/08/1995
Lei	9 138/1995	29/11/1995
Lei	9 311/1996	24/10/1996
Lei	9 363/1996	13/12/1996
Lei	9 365/1996	16/12/1996
Lei	9 701/1998	17/11/1998
Lei	9 715/1998	25/11/1998
Decreto	3 000/1999	26/03/1999
Decreto	3 000/1999	26/03/1999
Lei	10 183/2001	12/02/2001
Lei	10 198/2001	14/02/2001
Lei	10 208/2001	23/03/2001
Medida Provisória	2 164-41/2001	24/08/2001
Lei	10 336/2001	19/12/2001
Decreto	4 751/2003	17/06/2003
Lei	10 707/2003	30/07/2003

FUNDO DE PREVIDÊNCIA E ASSISTÊNCIA SOCIAL
DE 10/09/1977)

Constituição Federal 1988	1 988/1988	05/10/1988
Constituição Federal 1988 / Ato das	1 988/1988	05/10/1988
Disposições Constitucionais Transitórias		
Lei	7 999/1990	31/01/1990
Lei	8 173/1991	30/01/1991
Lei	8 175/1991	31/01/1991
Lei	8 352/1991	28/12/1991
Decreto	825/1993	28/05/1993
Lei	8 680/1994	27/05/1994
Medida Provisória	2 168-40/2001	24/08/2001
Medida Provisória	2 181-45/2001	24/08/2001
Lei	10 712/2003	12/08/2003

LEGISLAÇÃO DA DESPESA

LDO 2005, Art. 9º, inciso IV

FUNDO DE PROGRAMA DE DIFUSÃO TECNOLÓGICA

Lei	10.188/2001	12/02/2001
-----	-------------	------------

FUNDO DE RECUPERAÇÃO DE CRÉDITOS E DE P
COMBATE A FRAUDE DA PREVIDÊNCIA SOCIAL -

Medida Provisória	2.181-45/2001	24/08/2001
Lei	10.712/2003	12/08/2003

FUNDO DE RECUPERAÇÃO ECONÔMICA DO EST/
SANTO (FUNDO FISCAL DE INVESTIMENTO) - FUI
880, DE 18/09/1969)

Constituição Federal 1988 / Ato das Disposições Constitucionais Transitórias	1.988/1988	05/10/1988
Lei	8.034/1990	12/04/1990
Lei	8.167/1991	16/01/1991
Lei	8.177/1991	01/03/1991
Decreto	101/1991	17/04/1991
Decreto	153/1991	25/06/1991
Decreto	825/1993	28/05/1993
Decreto	853/1993	02/07/1993
Lei	8.880/1994	27/05/1994
Lei	9.126/1995	10/11/1995
Decreto	1.733/1995	07/12/1995
Decreto	1.735/1995	07/12/1995
Decreto	2.232/1997	23/05/1997
Decreto	2.259/1997	20/06/1997
Lei	9.532/1997	10/12/1997
Decreto	3.000/1999	26/03/1999
Decreto	3.000/1999	26/03/1999
Lei	9.808/1999	20/07/1999
Lei	10.177/2001	12/01/2001
Medida Provisória	2.156-5/2001	24/08/2001
Medida Provisória	2.199-14/2001	24/08/2001
Decreto	4.118/2002	07/02/2002
Decreto	4.212/2002	26/04/2002
Decreto	4.213/2002	26/04/2002
Decreto	4.253/2002	31/05/2002
Decreto	4.254/2002	31/05/2002
Decreto	4.649/2003	27/03/2003
Lei	10.683/2003	28/05/2003

FUNDO DE RESERVA TÉCNICA PARA LIQUIDEZ A/
PRIVADOS (FINEP) (PORTARIA MCT Nº 505, DE 25

Decreto	4.195/2002	10/04/2002
---------	------------	------------

FUNDO DE TERRAS E DA REFORMA AGRÁRIA - B/
(LEI COMPLEMENTAR Nº 93, DE 04/02/1998)

Lei Complementar	93/1998	04/02/1998
Lei	9.809/1999	21/07/1999
Decreto	3.172/1999	15/09/1999
Lei Complementar	101/2000	04/05/2000
Lei	10.148/2000	21/12/2000
Lei	10.196/2001	12/02/2001
Lei	10.683/2003	28/05/2003

FUNDO DE UNIVERSALIZAÇÃO DOS SERVIÇOS DI
- FUST

Lei	9.472/1997	16/07/1997
Decreto	2.338/1997	07/10/1997
Lei	9.998/2000	17/08/2000
Decreto	3.624/2000	05/10/2000
Decreto	3.753/2001	19/02/2001
Decreto	3.754/2001	19/02/2001
Decreto	4.635/2003	21/03/2003
Decreto	4.733/2003	10/06/2003

FUNDO DO EXÉRCITO (LEI Nº 4.817, DE 15/04/196

Decreto-lei	2.455/1988	19/08/1988
Constituição Federal 1988	1.988/1988	05/10/1988
Constituição Federal 1988 / Ato das Disposições Constitucionais Transitórias	1.988/1988	05/10/1988
Decreto	98.044/1989	14/08/1989
Lei	7.999/1990	31/01/1990
Lei	8.173/1991	30/01/1991
Lei	8.175/1991	31/01/1991
Decreto	825/1993	28/05/1993
Lei	8.880/1994	27/05/1994
Medida Provisória	2.170-36/2001	23/08/2001
Decreto	4.288/2002	27/06/2002
Lei	10.575/2002	25/11/2002
Lei	10.683/2003	28/05/2003
Lei	10.707/2003	30/07/2003

FUNDO DO REGIME GERAL DE PREVIDÊNCIA SOC
DA LEI DE RESPONSABILIDADE FISCAL / LEI Nº 9.

Constituição Federal 1988	1.988/1988	05/10/1988
Lei	9.717/1998	27/11/1998
Lei Complementar	101/2000	04/05/2000
Medida Provisória	2.181-45/2001	24/08/2001
Medida Provisória	2.187-13/2001	24/08/2001
Lei	10.378/2001	28/12/2001
Lei	10.666/2003	08/05/2003
Lei	10.707/2003	30/07/2003
Lei	10.712/2003	12/08/2003

FUNDO DO SERVIÇO MILITAR (DECRETO-LEI Nº

Constituição Federal 1988	1.988/1988	05/10/1988
Constituição Federal 1988 / Ato das Disposições Constitucionais Transitórias	1.988/1988	05/10/1988
Decreto	825/1993	28/05/1993
Lei	8.880/1994	27/05/1994
Medida Provisória	2.170-36/2001	23/08/2001
Lei	10.683/2003	28/05/2003
Lei	10.707/2003	30/07/2003

FUNDO ESPECIAL DE ASSISTÊNCIA FINANCEIRA
POLÍTICOS (FUNDO PARTIDÁRIO) - FUNPAR (A/P/
05/10/1988; LEI Nº 9.096, DE 19/09/1995)

Constituição Federal 1988	1.988/1988	05/10/1988
Constituição Federal 1988 / Ato das Disposições Constitucionais Transitórias	1.988/1988	05/10/1988
Lei	7.999/1990	31/01/1990
Lei	8.173/1991	30/01/1991
Lei	8.175/1991	31/01/1991
Lei	8.880/1994	27/05/1994
Lei	9.096/1995	17/09/1995
Lei	9.098/1995	19/09/1995
Lei	9.693/1998	27/07/1998

LEGISLAÇÃO DA DESPESA

LDO 2005, Art. 9º, inciso IV

Lei	10.389/2001	28/12/2001	FUNDO ESPECIAL PARA FINANCIAMENTO DA REI		
Lei	10.418/2002	09/04/2002			
Lei	10.683/2003	28/05/2003			
Lei	10.707/2003	30/07/2003	Decreto-lei	2.413/1988	10/02/1988

FUNDO ESPECIAL DE DESENVOLVIMENTO E APE
ATIVIDADES DE FISCALIZAÇÃO - FUNDAP (DECRET
17/12/1975)

FUNDO GARANTIA SAFRA (TRANSFORMADO PEL
09/07/2003)

Decreto-lei	2.411/1988	21/01/1988	Lei	10.700/2003	09/07/2003
Decreto-lei	2.472/1988	01/09/1988			
Constituição Federal 1988	1.988/1988	05/10/1988			
Constituição Federal 1988 / Ato das	1.988/1988	05/10/1988	FUNDO GERAL DE TURISMO - FUNGETUR (CRIAÇ DECRETO-LEI Nº 1.191, DE 27/10/1971 / LEI Nº 8.187 RATIFICAÇÃO)		
Disposições Constitucionais Transitórias					
Lei	7.711/1988	22/12/1988			
Lei	7.798/1989	11/07/1989			
Decreto	88.135/1989	12/09/1989			
Lei	7.999/1990	31/01/1990	Constituição Federal 1988	1.988/1988	05/10/1988
Decreto	11/1996	21/01/1991	Constituição Federal 1988 / Ato das	1.988/1988	05/10/1988
Lei	8.173/1991	30/01/1991	Disposições Constitucionais Transitórias		
Lei	8.175/1991	31/01/1991		7.999/1990	31/01/1990
Lei	8.283/1991	30/12/1991	Lei	8.173/1991	30/01/1991
Decreto	825/1993	28/05/1993	Lei	8.175/1991	31/01/1991
Decreto	839/1993	18/06/1993	Lei	8.181/1991	28/03/1991
Lei	8.880/1994	27/05/1994	Decreto	448/1992	14/02/1992
Decreto	1.250/1994	21/09/1994	Decreto	825/1993	28/05/1993
Lei	8.981/1995	23/01/1995	Lei	8.880/1994	27/05/1994
Lei	9.069/1995	24/06/1995	Decreto	3.000/1999	26/03/1999
Decreto	1.910/1996	21/05/1996	Decreto	3.000/1999	26/03/1999
Decreto	2.037/1996	16/10/1996	Lei	10.683/2003	28/05/2003
Lei	9.430/1996	27/12/1996			
Lei	9.443/1997	14/03/1997			
Lei	9.532/1997	10/12/1997			
Lei	9.636/1998	15/05/1998	FUNDO GERAL DO CACAU - FUNGECAL		
Lei	9.716/1998	20/11/1998			
Lei	10.106/2000	21/12/2000			
Decreto	4.543/2002	26/12/2002	Constituição Federal 1988	1.988/1988	05/10/1988
Lei	10.629/2002	26/12/2002	Constituição Federal 1988 / Ato das	1.988/1988	05/10/1988
Lei	10.637/2002	30/12/2002	Disposições Constitucionais Transitórias		
Decreto	4.643/2003	24/03/2003	Lei	7.999/1990	31/01/1990
Lei	10.707/2003	30/07/2003	Lei	8.173/1991	30/01/1991
			Lei	8.175/1991	31/01/1991
			Decreto	825/1993	28/05/1993
			Lei	8.880/1994	27/05/1994
			Decreto	3.152/1999	26/08/1999
			Decreto	4.620/2003	21/03/2003

FUNDO ESPECIAL DE TREINAMENTO E DESENVOLV
FUNTREDE (DECRETO Nº 68.924, DE 15/07/1971)

Constituição Federal 1988	1.988/1988	05/10/1988	FUNDO NACIONAL ANTIDROGAS - FUNAD		
Constituição Federal 1988 / Ato das	1.988/1988	05/10/1988			
Disposições Constitucionais Transitórias					
Lei	7.999/1990	31/01/1990	Decreto	1.646/1995	26/09/1995
Lei	8.173/1991	30/01/1991	Decreto	2.793/1998	01/10/1998
Lei	8.175/1991	31/01/1991	Lei	9.804/1999	30/06/1999
Decreto	825/1993	28/05/1993	Decreto	3.686/2000	21/12/2000
Lei	8.880/1994	27/05/1994	Medida Provisória	2.225-45/2001	04/09/2001
Lei	9.276/1996	09/05/1996	Lei	10.399/2001	28/12/2001
Lei	9.443/1997	14/03/1997	Lei	10.409/2002	11/01/2002
Lei	10.629/2002	26/12/2002	Decreto	4.187/2002	08/04/2002
Decreto	4.643/2003	24/03/2003	Decreto	4.262/2002	10/06/2002
			Lei	10.502/2002	08/07/2002
			Decreto	4.345/2002	26/08/2002
			Decreto	4.513/2002	13/12/2002
			Lei	10.683/2003	28/05/2003

FUNDO ESPECIAL DO SENADO FEDERAL - FUNSE

Constituição Federal 1988	1.988/1988	05/10/1988	FUNDO NACIONAL DE ASSISTÊNCIA SOCIAL - FNAS		
Constituição Federal 1988 / Ato das	1.988/1988	05/10/1988	DE FUNDO NACIONAL DE AÇÃO COMUNITÁRIA -		
Disposições Constitucionais Transitórias			07/12/1993)		
Lei	7.999/1990	31/01/1990			
Lei	8.173/1991	30/01/1991			
Lei	8.175/1991	31/01/1991			
Decreto	825/1993	28/05/1993	Constituição Federal 1988	1.988/1988	05/10/1988
Lei	8.880/1994	27/05/1994			

LEGISLAÇÃO DA DESPESA

LDO 2005, Art. 9º, inciso IV

Constituição Federal 1988 / Ato das

Disposições Constitucionais Transitórias

Lei	7.999/1990	31/01/1990
Lei	8.175/1991	31/01/1991
Decreto	825/1993	28/05/1993
Lei	8.742/1993	07/12/1993
Lei	8.880/1994	27/05/1994
Decreto	1.605/1995	25/08/1995
Decreto	1.744/1995	11/12/1995
Decreto	2.296/1997	13/08/1997
Lei	9.604/1998	05/02/1998
Decreto	2.529/1998	25/03/1998
Decreto	2.663/1998	09/07/1998
Lei	9.720/1998	30/11/1998
Decreto	3.117/1999	13/07/1999
Lei	9.834/1999	22/09/1999
Lei	9.856/1999	29/10/1999
Decreto	3.578/2000	30/08/2000
Decreto	3.613/2000	27/09/2000
Medida Provisória	2.187-13/2001	24/08/2001
Lei	10.281/2001	12/09/2001
Lei	10.337/2001	20/12/2001
Lei	10.369/2001	28/12/2001
Lei	10.382/2001	28/12/2001
Lei	10.386/2001	28/12/2001
Lei	10.388/2001	28/12/2001
Lei	10.632/2002	27/12/2002
Lei	10.665/2003	23/04/2003
Lei	10.683/2003	28/05/2003
Decreto	4.712/2003	28/05/2003
Lei	10.707/2003	30/07/2003

FUNDO NACIONAL DE BIODIVERSIDADE - FUNBIO

Decreto	2.519/1998	16/03/1998
Decreto	4.326/2002	08/08/2002
Decreto	4.339/2002	22/08/2002
Decreto	4.340/2002	22/08/2002

FUNDO NACIONAL DE CULTURA - FNC (LEI Nº 8.340 - RATIFICA E ALTERA A DENOMINAÇÃO DO FUNDO CULTURAL)

Constituição Federal 1988	1.988/1988	05/10/1988
Constituição Federal 1988 / Ato das Disposições Constitucionais Transitórias	1.988/1988	05/10/1988
Lei	7.999/1990	31/01/1990
Lei	8.173/1991	30/01/1991
Lei	8.175/1991	31/01/1991
Decreto	101/1991	17/04/1991
Lei	8.313/1991	23/12/1991
Decreto	745/1993	05/02/1993
Decreto	825/1993	28/05/1993
Decreto	841/1993	22/06/1993
Lei	8.849/1994	28/01/1994
Medida Provisória	423/1994	03/02/1994
Medida Provisória	444/1994	05/03/1994
Decreto	1.095/1994	23/03/1994
Lei	8.880/1994	27/05/1994
Decreto	1.350/1994	30/12/1994
Decreto	1.493/1995	17/05/1995
Decreto	1.494/1995	17/05/1995
Lei	9.064/1995	20/06/1995
Lei	9.065/1995	20/06/1995
Decreto	1.760/1995	26/12/1995
Lei	9.312/1996	05/11/1996
Lei	9.323/1996	09/12/1996
Decreto	2.161/1997	08/01/1997
Decreto	2.290/1997	04/08/1997
Lei	9.532/1997	10/12/1997
Decreto	2.585/1998	12/05/1998

Decreto	3.000/1998	26/03/1999
Decreto	3.000/1999	26/03/1999
Decreto	3.183/1999	23/09/1999
Lei	9.874/1999	23/11/1999
Decreto	3.377/2000	02/03/2000
Lei Complementar	101/2000	04/05/2000
Lei	9.999/2000	30/08/2000
Lei	10.148/2000	21/12/2000
Lei	10.179/2001	06/02/2001
Medida Provisória	2.180-49/2001	23/08/2001
Medida Provisória	2.181-45/2001	24/08/2001
Medida Provisória	2.228-1/2001	06/09/2001
Lei	10.319/2001	11/12/2001
Lei	10.386/2001	28/12/2001
Lei	10.388/2001	28/12/2001
Decreto	4.110/2002	01/02/2002
Lei	10.454/2002	13/05/2002
Decreto	4.397/2002	01/10/2002
Lei	10.541/2002	07/11/2002
Lei	10.594/2002	09/12/2002
Decreto	4.747/2003	16/06/2003

FUNDO NACIONAL DE DESENVOLVIMENTO - 2º - 23/07/1986

Decreto-lei	2.449/1988	21/07/1988
Decreto	96.802/1988	03/10/1988
Constituição Federal 1988	1.988/1988	05/10/1988
Constituição Federal 1988 / Ato das Disposições Constitucionais Transitórias	1.988/1988	05/10/1988
Lei	7.738/1989	09/03/1989
Lei	7.764/1989	02/05/1989
Decreto	98.339/1989	27/10/1989
Lei	7.862/1989	30/10/1989
Lei	7.999/1990	31/01/1990
Lei	8.173/1991	30/01/1991
Lei	8.175/1991	31/01/1991
Lei	9.177/1991	01/03/1991
Decreto	193/1991	21/08/1991
Lei	8.522/1992	11/12/1992
Lei	8.880/1994	27/05/1994
Lei	9.006/1995	17/03/1995
Lei	9.094/1995	14/09/1995
Decreto	3.000/1999	26/03/1999
Decreto	3.000/1999	26/03/1999
Decreto	3.211/1999	18/10/1999
Medida Provisória	2.162-72/2001	23/08/2001
Medida Provisória	2.174-28/2001	24/08/2001
Medida Provisória	2.181-45/2001	24/08/2001
Decreto	3.987/2001	29/10/2001
Lei	10.329/2001	17/12/2001
Lei	10.531/2002	12/08/2002
Decreto	4.418/2002	11/10/2002
Lei	10.588/2002	04/12/2002
Decreto	4.566/2003	01/01/2003

FUNDO NACIONAL DE DESENVOLVIMENTO CIENTÍFICO - FNDCT (LEI Nº 719, DE 31/07/69)

Constituição Federal 1988	1.988/1988	05/10/1988
Constituição Federal 1988 / Ato das Disposições Constitucionais Transitórias	1.988/1988	05/10/1988
Lei	7.999/1990	31/01/1990
Lei	8.090/1990	13/11/1990
Lei	8.172/1991	18/01/1991
Lei	8.173/1991	30/01/1991
Lei	8.175/1991	31/01/1991
Lei	8.248/1991	23/01/1991
Decreto	825/1993	28/05/1993
Lei	8.880/1994	27/05/1994
Decreto	2.851/1998	30/11/1998

LEGISLAÇÃO DA DESPESA

LDO 2005, Art. 9º, inciso IV

Lei	9 869/1999	12/11/1999	Decreto		4 281/2002	25/06/2002
Decreto	3 318/1999	30/12/1999	Lei		10 490/2002	05/07/2002
Lei Complementar	101/2000	04/05/2000	Decreto		4 313/2002	24/07/2002
Lei	9 991/2000	24/07/2000	Lei		10 529/2002	12/08/2002
Lei	9 992/2000	24/07/2000	Decreto		4 352/2002	27/08/2002
Lei	9 993/2000	24/07/2000	Lei		10 541/2002	07/11/2002
Lei	9 994/2000	24/07/2000	Decreto		4 467/2002	13/11/2002
Lei	10 019/2000	18/12/2000	Lei		10 587/2002	04/12/2002
Lei	10 148/2000	21/12/2000	Lei		10 594/2002	09/12/2002
Lei	10 168/2000	29/12/2000	Decreto		4 566/2003	01/01/2003
Lei	10 176/2001	11/01/2001	Lei		10 707/2003	30/07/2003
Lei	10 197/2001	14/02/2001	Decreto		4 797/2003	31/07/2003
Decreto	3 800/2001	20/04/2001				
Decreto	3 866/2001	16/07/2001				
Decreto	3 867/2001	16/07/2001				
Decreto	3 874/2001	19/07/2001				
Medida Provisória	2 186-16/2001	23/08/2001				
Decreto	3 915/2001	12/09/2001				
Lei	10 332/2001	19/12/2001				
Lei	10 391/2001	28/12/2001				
Decreto	4 143/2002	25/02/2002				
Decreto	4 154/2002	07/03/2002				
Decreto	4 157/2002	12/03/2002				
Decreto	4 179/2002	02/04/2002				
Decreto	4 195/2002	10/04/2002				
Lei	10 501/2002	08/07/2002				
Decreto	4 324/2002	06/08/2002				
Decreto	4 401/2002	01/10/2002				
Decreto	4 480/2002	22/11/2002				
Decreto	4 544/2002	26/12/2002				
FUNDO NACIONAL DE DESESTATIZAÇÃO - FND						
			Constituição Federal 1988		1 988/1988	05/10/1988
			Constituição Federal 1988 / Alo das		1 988/1988	05/10/1988
			Disposições Constitucionais Transitórias			
			Lei		8 018/1990	11/04/1990
			Decreto		99 464/1990	16/08/1990
			Lei		8 250/1991	25/10/1991
			Decreto		423/1992	14/01/1992
			Decreto		796/1993	29/03/1993
			Lei		8 696/1993	26/08/1993
			Decreto		1 008/1994	02/03/1994
			Decreto		1 073/1994	04/03/1994
			Lei		8 880/1994	27/05/1994
			Lei		8 981/1996	23/01/1996
			Decreto		1 510/1995	01/06/1995
			Decreto		1 539/1995	27/06/1995
			Decreto		1 647/1995	26/08/1995
			Decreto		1 677/1995	18/10/1995
			Decreto		1 610/1996	09/02/1996
			Decreto		1 980/1996	09/09/1996
			Lei		9 491/1997	08/09/1997
			Decreto		2 422/1997	16/12/1997
			Decreto		2 430/1997	17/12/1997
			Decreto		2 469/1998	21/01/1998
			Decreto		2 504/1998	26/02/1998
			Decreto		2 594/1998	15/05/1998
			Lei		9 635/1998	15/05/1998
			Decreto		3 286/1999	14/12/1999
			Decreto		3 401/2000	03/04/2000
			Decreto		3 735/2001	24/01/2001
			Lei Complementar		111/2001	06/07/2001
			Medida Provisória		2 161-35/2001	23/08/2001
			Medida Provisória		2 162-72/2001	23/08/2001
			Medida Provisória		2 181-45/2001	24/08/2001
			Decreto		4 009/2001	12/11/2001
			Decreto		4 016/2001	13/11/2001
			Decreto		4 398/2002	01/10/2002
			Decreto		4 446/2002	29/10/2002
			Lei		10 568/2002	19/11/2002
FUNDO NACIONAL DE INFRA-ESTRUTURA DE TRV						
			Lei		10 336/2001	19/12/2001
			Lei		10 636/2002	30/12/2002
			Decreto		4 721/2003	05/06/2003
FUNDO NACIONAL DE MEIO AMBIENTE - FNMA						
			Constituição Federal 1988		1 988/1988	05/10/1988
			Constituição Federal 1988 / Alo das		1 988/1988	05/10/1988
			Disposições Constitucionais Transitórias			
			Lei		7 797/1989	10/07/1989
			Lei		7 999/1990	31/01/1990
			Lei		8 173/1991	30/01/1991

LEGISLAÇÃO DA DESPESA

LDO 2005, Art. 9º, inciso IV

Lei	8.175/1991	31/01/1991	Constituição Federal 1988 / Ato das	1.988/1988	05/10/1988
Lei	8.490/1992	19/11/1992	Disposições Constitucionais Transitórias		
Decreto	825/1993	28/05/1993	Lei	8.173/1991	30/01/1991
Lei	8.880/1994	27/05/1994	Lei	9.503/1997	23/09/1997
Lei	9.649/1998	27/05/1998	Lei	9.602/1998	21/01/1998
Lei	9.795/1999	27/04/1999	Decreto	2.613/1998	03/06/1998
Decreto	3.179/1999	21/09/1999	Decreto	3.067/1999	21/05/1999
Decreto	3.524/2000	26/06/2000			
Medida Provisória	2.186-16/2001	23/08/2001			
Lei	10.321/2001	11/12/2001	FUNDO NACIONAL DE SEGURANÇA PÚBLICA - FN		
Lei	10.325/2001	11/12/2001			
Decreto	4.118/2002	07/02/2002			
Decreto	4.281/2002	25/06/2002			
Lei	10.408/2002	05/07/2002	Lei	10.071/2000	18/12/2000
Lei	10.541/2002	07/11/2002	Lei	10.201/2001	14/02/2001
Lei	10.683/2003	28/05/2003	Lei	10.396/2001	28/12/2001
Decreto	4.755/2003	20/06/2003	Lei	10.599/2002	11/12/2002
			Lei	10.703/2003	18/07/2003

FUNDO NACIONAL DE SAÚDE - FNS (DECRETO-L

Constituição Federal 1988	1.988/1988	05/10/1988
Constituição Federal 1988 / Ato das	1.988/1988	05/10/1988
Disposições Constitucionais Transitórias		
Lei	7.999/1990	31/01/1990
Lei	8.080/1990	19/09/1990
Lei	8.142/1990	28/12/1990
Lei	8.173/1991	30/01/1991
Lei	8.175/1991	31/01/1991
Lei	8.270/1991	17/12/1991
Decreto	825/1993	28/05/1993
Lei	8.699/1993	27/07/1993
Decreto	987/1993	17/11/1993
Lei	8.765/1993	21/12/1993
Lei	8.736/1993	29/12/1993
Lei	8.853/1994	07/02/1994
Lei	8.880/1994	27/05/1994
Decreto	1.232/1994	30/08/1994
Lei	8.932/1994	20/10/1994
Lei	9.276/1996	09/05/1996
Lei	9.311/1996	24/10/1996
Decreto	2.263/1997	24/07/1997
Lei	9.539/1997	12/12/1997
Decreto	2.403/1998	09/02/1998
Lei	8.838/1999	27/09/1999
Decreto	000/013/22 12/1999(21.12)	21/12/1999
Decreto	000/006/28 12 1999(28.12)	28/12/1999
Lei	9.961/2000	28/01/2000
Lei	10.174/2001	09/01/2001
Medida Provisória	2.158-35/2001	24/08/2001
Medida Provisória	2.206-1/2001	06/09/2001
Decreto	3.834/2001	20/02/2001
Decreto	3.964/2001	10/10/2001
Lei	10.306/2001	08/11/2001
Lei	10.322/2001	11/12/2001
Lei	10.324/2001	11/12/2001
Lei	10.374/2001	28/12/2001
Lei	10.388/2001	28/12/2001
Lei	10.385/2001	28/12/2001
Lei	10.490/2002	05/07/2002
Lei	10.529/2002	12/08/2002
Lei	10.541/2002	07/11/2002
Lei	10.576/2002	25/11/2002
Lei	10.579/2002	28/11/2002
Decreto	4.699/2003	19/05/2003
Decreto	4.726/2003	09/06/2003
Lei	10.707/2003	30/07/2003

FUNDO NACIONAL DE SEGURANÇA E EDUCAÇÃO
FUNSET (LEI Nº 9.503, DE 23/09/1997 # LEI Nº 9.610

Constituição Federal 1988	1.988/1988	05/10/1988
---------------------------	------------	------------

FUNDO NACIONAL DO IDOSO (ART 117 DA LEI Nº

Lei	10.707/2003	30/07/2003
-----	-------------	------------

FUNDO NACIONAL PARA A CRIANÇA E O ADOLESC

Constituição Federal 1988	1.988/1988	05/10/1988
Constituição Federal 1988 / Ato das	1.988/1988	05/10/1988
Disposições Constitucionais Transitórias		
Lei	8.069/1990	13/07/1990
Decreto	101/1991	17/04/1991
Lei	8.242/1991	12/10/1991
Decreto	794/1993	05/04/1993
Decreto	825/1993	28/05/1993
Lei	8.849/1994	28/01/1994
Lei	8.880/1994	27/05/1994
Decreto	1.196/1994	14/07/1994
Lei	9.981/1995	23/01/1995
Lei	9.065/1995	20/06/1995
Lei	9.532/1997	10/12/1997
Decreto	3.000/1999	26/03/1999
Decreto	4.229/2002	13/05/2002
Lei	10.510/2002	10/07/2002

FUNDO NAVAL (DECRETO Nº 20.923, DE 08/01/1918

Constituição Federal 1988	1.988/1988	05/10/1988
Constituição Federal 1988 / Ato das	1.988/1988	05/10/1988
Disposições Constitucionais Transitórias		
Lei	7.999/1990	31/01/1990
Lei	8.173/1991	30/01/1991
Lei	8.175/1991	31/01/1991
Decreto	825/1993	28/05/1993
Decreto	878/1993	23/07/1993
Lei	8.880/1994	27/05/1994
Medida Provisória	2.170-36/2001	23/08/2001
Medida Provisória	2.186-16/2001	23/08/2001
Lei	10.346/2001	21/12/2001
Lei	10.381/2001	28/12/2001
Lei	10.510/2002	10/07/2002
Lei	10.683/2003	28/05/2003
Lei	10.707/2003	30/07/2003

FUNDO PARA APARELHAMENTO E OPERACIONAL
ATIVIDADES-FIM DA POLÍCIA FEDERAL - FUNAPC

LEGISLAÇÃO DA DESPESA

LDO 2005, Art. 9º, inciso IV

Lei Complementar	89/1997	18/02/1997	FUNDO SETORIAL DE AGRONEGÓCIO / FNUCT - C
Decreto	2 381/1997	12/12/1997	
Lei	10 071/2000	18/12/2000	
Lei	10 396/2001	28/12/2001	
Lei	10 534/2002	12/08/2002	Lei 10 332/2001 19/12/2001
Lei	10 599/2002	11/12/2002	
Lei	10 717/2003	18/08/2003	

FUNDO SETORIAL DE BIOTECNOLOGIA / FNDCT - I

FUNDO PARA O DESENVOLVIMENTO TECNOLÓGICO
TELECOMUNICAÇÕES - FUNTEL

Lei	10 332/2001	19/12/2001
Decreto	4 154/2002	07/03/2002

Lei	9 472/1997	16/07/1997	
Decreto	2 338/1997	07/10/1997	FUNDO SETORIAL DE INFORMÁTICA / FNDCT - CT
Lei	10 052/2000	28/11/2000	FUNDO SETORIAL DE INFRA-ESTRUTURA / FNDCT
Decreto	3 737/2001	30/01/2001	FUNDO SETORIAL DE PETRÓLEO E GÁS NATURA
Lei	10 250/2001	04/07/2001	
Lei	10 332/2001	19/12/2001	
Decreto	4 140/2002	01/03/2002	Lei 9 478/1997 06/08/1997
Lei	10 509/2002	19/07/2002	
Lei	10 586/2002	04/12/2002	
Decreto	4 635/2003	21/03/2003	FUNDO SETORIAL DE SAÚDE / FUNDO SETORIAL
Decreto	4 733/2003	10/06/2003	SAÚDE / FNDCT - CTSAÚDE

FUNDO PARA O DESENVOLVIMENTO REGIONAL (C)
DESESTATIZAÇÃO - FRD

Lei	10 332/2001	19/12/2001
Decreto	4 143/2002	25/02/2002

Decreto	4 649/2003	27/03/2003	FUNDO SETORIAL DO SETOR AERONÁUTICO / FN
---------	------------	------------	--

FUNDO PENITENCIÁRIO NACIONAL - FUNPEN

Lei	10 332/2001	19/12/2001
Decreto	4 179/2002	02/04/2002

Constituição Federal 1908	1 988/1988	05/10/1988	
Constituição Federal 1908 / Atto das Disposições Constitucionais Transitórias	1 988/1988	05/10/1988	FUNDO SETORIAL ESPACIAL / FNDCT - CTESPACI
Lei	8 137/1990	27/12/1990	
Lei	8 176/1991	08/02/1991	
Decreto	825/1993	28/05/1993	Lei 9 994/2000 24/07/2000
Lei Complementar	79/1994	07/01/1994	Decreto 3 915/2001 12/09/2001
Decreto	1 093/1994	23/03/1994	
Lei	8 880/1994	27/05/1994	
Lei	10 391/2001	28/12/2001	FUNDO SETORIAL UNIVERSIDADE EMPRESA / FN
Decreto	4 229/2002	13/05/2002	AMARELO
Lei	10 534/2002	12/08/2002	

FUNDO ROTATIVO DA CÂMARA DOS DEPUTADOS
18, DE 07/11/1971)

Lei	10 168/2000	29/12/2000
Decreto	4 195/2002	10/04/2002

Constituição Federal 1988	1 988/1988	05/10/1988	FUNDOS DE FINANCIAMENTO DA INDÚSTRIA CINI
Constituição Federal 1988 / Atto das Disposições Constitucionais Transitórias	1 988/1988	05/10/1988	NACIONAL - FUNCINES
Lei	7 999/1990	31/01/1990	
Lei	8 173/1991	30/01/1991	Medida Provisória 2 228-1/2001 06/09/2001
Lei	8 175/1991	31/01/1991	Decreto 4 110/2002 01/02/2002
Decreto	825/1993	20/05/1993	Lei 10 464/2002 13/05/2002
Lei	8 880/1994	27/05/1994	

LEI 4 320 DE 1964

FUNDO SEGURO-SAFRA (CRIAÇÃO = LEI Nº 10 42)
ALTERA DENOMINAÇÃO = LEI Nº 10 700, DE 09/07

Lei	9 690/1998	15/07/1998	Lei 4 320/1964 17/03/1964
Lei	10 420/2002	10/04/2002	Decreto-lei 2 443/1988 24/06/1988
Lei	10 700/2003	09/07/2003	Decreto-lei 2 466/1988 01/09/1988
			Lei 7 675/1988 04/10/1988
			Constituição Federal 1988 1 988/1988 05/10/1988
			Lei 7 862/1989 30/10/1989
			Lei 8 171/1991 17/01/1991

LEGISLAÇÃO DA DESPESA

LDO 2005, Art. 9º, inciso IV

Lei	8.177/1991	01/03/1991	Decreto	4.785/2003	21/07/2003
Lei	8.852/1994	04/02/1994	Lei	10.707/2003	30/07/2003
Lei	8.928/1994	10/08/1994			
Lei	9.019/1995	30/03/1995			
Lei	9.027/1995	12/04/1995			
Lei	9.365/1996	16/12/1996	LEI KANDIR (LC 87, DE 13/09/1996) E ENTREGA DE ESTADOS/MUNICÍPIOS/DF		
Instituição Normativa Ministério da Fazenda / Secretaria do Tesouro Nacional / Secretário	1/1997	15/01/1997			
Decreto	2.185/1997	24/03/1997			
Lei	9.478/1997	06/08/1997	Lei Complementar	87/1996	13/09/1996
Lei Complementar	93/1998	04/02/1998	Lei	9.424/1996	24/12/1996
Decreto	2.493/1998	09/02/1998	Lei	9.728/1998	01/12/1998
Subsídios para palestras	06/1998	22/07/1998	Lei Complementar	102/2000	11/07/2000
Decreto	2.705/1998	03/08/1998	Lei	10.185/2001	14/02/2001
Decreto	2.829/1998	29/10/1998	Medida Provisória	2.192-70/2001	24/08/2001
Portaria Ministério do Planejamento e Orçamento / Secretaria de Orçamento Federal / Secretário	51/1998	16/11/1998	Decreto	4.051/2001	12/12/2001
Portaria Ministério de Orçamento e Gestão / Ministro	42/1999	14/04/1999	Lei Complementar	114/2002	16/12/2002
Lei	9.795/1999	27/04/1999	Lei Complementar	115/2002	26/12/2002
Decreto	3.262/1999	25/11/1999	Lei	10.707/2003	30/07/2003
Portaria Ministério do Planejamento, Orçamento e Gestão / Secretaria de Orçamento Federal / Secretário	1/2001	19/02/2001	MILITARES - PESSOAL - BENEFÍCIOS / REMUNER		
Portaria Interministerial Ministério do Planejamento, Orçamento e Gestão / Secretaria de Orçamento Federal / Ministério da Fazenda / Secretaria do Tesouro Nacional	163/2001	04/05/2001	DEMAIS INFORMAÇÕES DE INTERESSE		
Portaria Ministério do Planejamento, Orçamento e Gestão / Secretaria de Orçamento Federal / Secretário	9/2001	27/08/2001			
Lei	10.257/2001	10/07/2001	Decreto-lei	2.413/1988	10/02/1988
Decreto	3.877/2001	24/07/2001	Constituição Federal 1988	1.988/1988	05/10/1988
Medida Provisória	2.158-35/2001	24/08/2001	Lei	7.133/1988	22/12/1988
Portaria Interministerial Ministério do Planejamento, Orçamento e Gestão / Secretaria de Orçamento Federal / Ministério da Fazenda / Secretaria do Tesouro Nacional	519/2001	27/11/2001	Lei	7.330/1989	31/01/1989
Decreto	4.052/2001	13/12/2001	Decreto	99.266/1990	28/05/1990
Decreto	4.281/2002	25/06/2002	Lei	8.178/1991	01/03/1991
Lei	10.559/2002	13/11/2002	Lei	8.216/1991	13/08/1991
Decreto	4.475/2002	20/11/2002	Lei	8.237/1991	30/09/1991
Lei	10.595/2002	11/12/2002	Lei	8.270/1991	17/12/1991
Decreto	4.541/2002	23/12/2002	Lei	8.448/1992	21/07/1992
Lei	10.636/2002	30/12/2002	Lei	8.457/1992	04/09/1992
Decreto	4.614/2003	13/03/2003	Decreto	647/1992	09/09/1992
Decreto	4.661/2003	02/04/2003	Lei	8.717/1993	14/10/1993
Lei	10.668/2003	14/05/2003	Lei	8.880/1994	27/05/1994
Lei	10.683/2003	28/05/2003	Lei	9.011/1995	30/03/1995
Decreto	4.739/2003	13/06/2003	Decreto-lei	2.310/1986	22/12/1986
Decreto	4.748/2003	16/06/2003	Lei	9.442/1997	14/03/1997
Decreto	4.772/2003	02/07/2003	Lei	9.633/1998	12/05/1998
Lei	10.696/2003	02/07/2003	Decreto	2.809/1998	22/10/1998
Lei	10.707/2003	30/07/2003	Lei	9.981/2000	14/07/2000
			Decreto	3.629/2000	11/10/2000
			Decreto	3.643/2000	26/10/2000
			Decreto	3.790/2001	18/04/2001
			Lei Complementar	108/2001	29/05/2001
			Medida Provisória	2.165-36/2001	23/08/2001
			Medida Provisória	2.215-10/2001	31/08/2001
			Medida Provisória	2.225-45/2001	04/09/2001
			Decreto	3.814/2001	11/09/2001
			Decreto	4.096/2002	22/01/2002
			Decreto	4.184/2002	05/04/2002
			Decreto	4.200/2002	17/04/2002
			Lei	10.445/2002	07/05/2002
			Decreto	4.288/2002	27/06/2002
			Decreto	4.307/2002	18/07/2002
			Decreto	4.348/2002	26/08/2002
			Lei	10.559/2002	13/11/2002
			Decreto	4.609/2003	26/02/2003
			Lei	4.691/2003	08/05/2003
			Lei	10.667/2003	14/05/2003
			Decreto	4.735/2003	11/06/2003
			Lei	10.707/2003	30/07/2003
LEI DE RESPONSABILIDADE FISCAL - LRF (ART. 1º ASSUNTOS CORRELATOS)					
Lei Complementar	101/2000	04/05/2000			
Lei	10.028/2000	19/10/2000			
Lei	10.148/2000	21/12/2000			
Portaria Interministerial Ministério do Planejamento, Orçamento e Gestão / Secretaria de Orçamento Federal / Ministério da Fazenda / Secretaria do Tesouro Nacional	163/2001	04/05/2001			
Medida Provisória	2.198-5/2001	24/08/2001			
Medida Provisória	2.211/2001	29/08/2001			
Decreto	3.917/2001	13/09/2001			
Lei	10.331/2001	18/12/2001			
			OPERAÇÃO DE CRÉDITO / DÍVIDA / INGRESSO / C		
			Lei	4.320/1964	17/03/1964
			Decreto	93.872/1986	23/12/1986
			Constituição Federal 1988	4.089/1988	06/10/1988
			Lei	7.730/1989	31/01/1989

LEGISLAÇÃO DA DESPESA

LDO 2005, Art. 9º, inciso IV

Lei	7.764/1989	02/03/1989	Decreto	3.458/2000	10/05/2000
Lei	7.882/1989	30/10/1989	Medida Provisória	2.170.36/2001	24/08/2001
Lei	8.033/1990	12/04/1990	Decreto	4.773/2003	07/07/2003
Decreto	99259/1990	17/05/1990			
Lei	8.142/1990	28/12/1990			
Lei	8.458/1992	11/09/1992			
Lei	8.402/1992	12/11/1992	ORGANISMOS INTERNACIONAIS / ORGANISMOS E		
Lei	8.502/1992	01/12/1992	AGÊNCIAS GOVERNAMENTAIS		
Decreto	825/1993	23/05/1993			
Decreto	858/1993	05/07/1993			
Decreto	890/1993	09/08/1993	Lei	8.479/1992	10/11/1992
Lei	8.698/1993	27/08/1993	Lei	8.642/1993	31/03/1993
Decreto	916/1993	08/09/1993	Decreto	890/1993	09/08/1993
Lei	8.727/1993	05/11/1993	Decreto	1.664/1995	09/10/1995
Lei	8.736/1993	20/12/1993	Decreto	2.119/1997	13/01/1997
Lei	8.880/1994	27/05/1994	Instrução Normativa Ministério da Fazenda /	1/1997	15/01/1997
Lei	8.992/1995	24/02/1995	Secretaria do Tesouro Nacional / Secretário		
Lei	9.027/1995	12/04/1995	Lei	9.602/1998	21/01/1998
Decreto	1.647/1995	26/09/1995	Lei	9.782/1999	26/01/1999
Decreto	1.664/1995	09/10/1995	Decreto	3.029/1999	16/04/1999
Lei	9.143/1995	08/12/1995	Lei	9.984/2000	17/07/2000
Decreto	1.785/1996	11/01/1996	Decreto	3.837/2001	25/09/2001
Decreto	1.907/1996	17/01/1996	Decreto	4.118/2002	07/02/2002
Decreto	1.923/1996	07/06/1996	Decreto	4.328/2002	09/08/2002
Decreto	2.082/1996	27/11/1996	Decreto	4.329/2002	09/08/2002
Lei	9.364/1996	10/12/1996	Decreto	4.338/2002	22/08/2002
Decreto	2.119/1997	13/01/1997	Lei	10.667/2003	14/05/2003
Instrução Normativa Ministério da Fazenda /	1/1997	15/01/1997	Lei	10.678/2003	23/05/2003
Secretaria do Tesouro Nacional / Secretário			Lei	10.683/2003	28/05/2003
Lei	9.558/1997	17/12/1997			
Lei	9.636/1998	15/05/1998			
Lei	9.665/1998	19/06/1998	PESSOAL - ABANDONO DE CARGO / FALTAS / RE		
Decreto	3.088/1999	21/06/1999	EXTRA		
Decreto	3.180/1999	22/09/1999			
Lei	9.846/1999	26/10/1999			
Lei	9.848/1999	26/10/1999	Lei	8.112/1990	11/12/1990
Lei Complementar	10/12/2000	04/05/2000	Lei	8.527/1997	10/12/1997
Lei	10.028/2000	19/10/2000	Decreto	3.114/1999	06/01/1999
Decreto	3.701/2000	27/12/2000	Decreto	3.406/2000	06/04/2000
Decreto	3.704/2001	19/04/2001	Decreto	3.545/2000	14/07/2000
Medida Provisória	2.170-36/2001	23/08/2001			
Medida Provisória	2.168-46/2001	24/08/2001			
Medida Provisória	2.181-45/2001	24/08/2001			
Medida Provisória	2.185-35/2001	24/08/2001	PESSOAL - ACUMULAÇÃO DE CARGOS		
Decreto	4.024/2001	21/11/2001			
Decreto	4.118/2002	07/02/2002			
Decreto	4.185/2002	04/05/2002	Constituição Federal 1988	1.980/1988	05/10/1988
Decreto	4.249/2002	24/05/2002	Decreto	99.177/1990	15/03/1990
Decreto	4.253/2002	31/05/2002	Lei	8.027/1990	12/04/1990
Decreto	4.254/2002	31/05/2002	Lei	8.112/1990	11/12/1990
Decreto	4.462/2002	07/11/2002	Decreto	2.027/1996	11/10/1996
Lei	10.552/2002	13/11/2002	Lei	9.527/1997	10/12/1997
Lei	10.553/2002	13/11/2002			
Lei	10.554/2002	13/11/2002			
Decreto	4.494/2002	03/12/2002	PESSOAL - ADICIONAL / ANUÊNIO / CONTAGEM F		
Lei	10.595/2002	11/12/2002	SERVIÇO / QUINQUÊNIO		
Lei	10.629/2002	26/12/2002			
Lei Complementar	115/2002	26/12/2002			
Decreto	4.564/2003	01/01/2003	Decreto-Lei	2.465/1988	31/08/1988
Decreto	4.584/2003	13/02/2003	Lei	7.709/1988	22/12/1988
Decreto	4.629/2003	21/03/2003	Lei	7.708/1988	22/12/1988
Decreto	4.665/2003	03/04/2003	Lei	8.112/1990	11/12/1990
Lei	10.648/2003	03/04/2003	Lei	8.162/1991	08/01/1991
Decreto	4.728/2003	09/06/2003	Lei	9.527/1997	10/12/1997
Decreto	4.733/2003	10/06/2003	Lei	9.624/1998	02/04/1998
Medida Provisória	120/2003	11/06/2003	Lei	2.189.43/2001	24/08/2001
Decreto	4.745/2003	16/09/2003	Medida Provisória	4.597/2003	17/02/2003
Decreto	4.761/2003	23/09/2003	Decreto	4.609/2003	26/02/2003
Lei	10.696/2003	02/07/2003	Decreto	4.625/2003	21/03/2003
Decreto	4.785/2003	21/07/2003	Lei	10.667/2003	14/05/2003
Lei	10.707/2003	30/07/2003	Decreto	4.785/2003	21/07/2003
Medida Provisória	127/2003	04/08/2003			
Lei	10.712/2003	12/08/2003			

ORGANISMOS INTERNACIONAIS - PARTICIPAÇÃO

PESSOAL - ADMISSÃO / CONCURSO / CURSO DE
ESTABILIDADE / ESTÁGIO PROBATÓRIO / EXERCÍCIO

LEGISLAÇÃO DA DESPESA

LDO 2005, Art. 9º, inciso IV
POSSE

Constituição Federal 1988	1.988/1988	05/10/1988
Constituição Federal 1988	39/1988	05/10/1988
Decreto	99.186/1990	17/03/1990
Lei	8.112/1990	11/12/1990
Lei	8.216/1991	13/08/1991
Decreto	1.171/1994	22/06/1994
Decreto	1.368/1995	12/01/1995
Decreto	1.452/1995	11/04/1995
Decreto	1.580/1995	03/08/1995
Edital	27/1995	29/09/1995
Decreto	2.028/1996	11/10/1996
Portaria Conjunta Ministério da Administração Federal / Reforma do ????	1/1907	24/02/1997

Estado / Ministério do Planejamento e Orçamento

Lei	9.527/1997	10/12/1997
Lei	9.613/1998	03/03/1998
Lei	9.620/1998	02/04/1998
Lei	9.624/1998	02/04/1998
Lei	9.625/1998	07/04/1998
Decreto	2.983/1999	05/03/1999
Lei	9.981/2000	14/07/2000
Medida Provisória	2.174-28/2001	24/08/2001
Medida Provisória	2.217-3/2001	04/09/2001
Medida Provisória	2.225-45/2001	04/09/2001
Medida Provisória	2.228-1/2001	06/09/2001
Medida Provisória	2.229-43/2001	06/09/2001
Decreto	4.175/2002	27/03/2002
Decreto	4.231/2002	14/05/2002
Lei	10.467/2002	11/06/2002
Lei	10.511/2002	11/07/2002
Lei	10.682/2003	28/05/2003
Lei	10.693/2003	25/06/2003

PESSOAL - AFASTAMENTO DO SERVIDOR = BOLE
CURSOS / MANDATO ELETIVO / MISSÃO OFICIAL

Lei	8.112/1990	11/12/1990
Decreto	201/1991	26/08/1991
Decreto	2.349/1997	15/10/1997
Lei	9.984/2000	17/07/2000
Decreto	3.935/2001	20/09/2001
Decreto	4.050/2001	12/12/2001

PESSOAL - AGREGADO (SITUAÇÃO)

Decreto-lei	200/1967	25/02/1967
-------------	----------	------------

PESSOAL - AJUDA DE CUSTO / AUXÍLIO MORADIA
4.019, DE 20/12/1961 / TRANSPORTE

Lei	7.713/1988	22/12/1988
Lei	7.730/1989	31/01/1989
Lei	8.112/1990	11/12/1990
Decreto	343/1991	19/11/1991
Decreto	825/1993	28/05/1993
Decreto	1.656/1995	03/10/1995
Decreto	1.659/1995	05/10/1995
Decreto	1.840/1996	20/03/1996
Lei	9.527/1997	10/12/1997
Decreto	2.809/1998	22/10/1998
Lei	9.717/1998	27/11/1998
Lei	0.783/1999	28/01/1999
Decreto	3.000/1999	26/03/1999
Decreto	3.061/1999	14/05/1999

Decreto	3.255/1999	19/11/1999
Decreto	3.643/2000	26/10/2000
Decreto	3.892/2001	20/08/2001
Medida Provisória	2.165-36/2001	23/08/2001
Medida Provisória	2.187-13/2001	24/08/2001
Decreto	4.002/2001	07/11/2001
Decreto	4.004/2001	08/11/2001
Decreto	4.040/2001	03/12/2001
Decreto	4.063/2001	26/12/2001
Decreto	4.231/2002	14/05/2002
Lei	4.691/2003	08/05/2003

PESSOAL - ALIMENTAÇÃO - CLT

Decreto	5/1991	14/01/1991
Decreto	349/1991	21/11/1991
Decreto	2.101/1996	23/12/1996
Lei	9.532/1997	10/12/1997
Lei	10.707/2003	30/07/2003

PESSOAL - ANISTIADOS (LEI Nº 10.559, DE 13/11/2)

Lei	8.878/1994	11/05/1994
Lei	10.559/2002	13/11/2002

PESSOAL - APOSENTADORIA / PENSÕES

Constituição Federal 1988	1.988/1988	05/10/1988
Lei	7.713/1988	22/12/1988
Lei	7.730/1989	31/01/1989
Lei	8.027/1990	12/04/1990
Lei	8.112/1990	11/12/1990
Lei	8.213/1991	24/07/1991
Lei	8.270/1991	17/12/1991
Lei Delegada	13/1992	27/08/1992
Lei	8.541/1992	04/12/1992
Lei Complementar	75/1993	20/05/1993
Lei Complementar	77/1993	13/07/1993
Lei	8.880/1994	27/05/1994
Decreto	2.251/1997	12/06/1997
Lei	9.527/1997	10/12/1997
Lei	9.528/1997	10/12/1997
Lei	9.620/1998	02/04/1998
Lei	9.624/1998	02/04/1998
Lei	9.625/1998	07/04/1998
Proposta de Emenda à Constituição	33/1995	03/06/1998
Decreto	2.729/1998	10/08/1998
Lei	9.711/1998	20/11/1998
Lei	9.717/1998	27/11/1998
Lei	9.783/1999	28/01/1999
Decreto	3.000/1999	26/03/1999
Lei	9.796/1999	05/05/1999
Decreto	3.591/2000	06/09/2000
Decreto	3.644/2000	30/10/2000
Lei Complementar	108/2001	29/05/2001
Medida Provisória	2.165-36/2001	23/08/2001
Medida Provisória	2.187-13/2001	24/08/2001
Medida Provisória	2.217-3/2001	04/09/2001
Medida Provisória	2.225-45/2001	04/09/2001
Medida Provisória	2.229-43/2001	06/09/2001
Lei	10.331/2001	18/12/2001
Decreto	4.123/2002	13/02/2002
Decreto	4.187/2002	08/04/2002
Lei	10.429/2002	24/04/2002
Lei	10.432/2002	24/04/2002
Lei	10.478/2002	28/06/2002
Lei	10.511/2002	11/07/2002
Lei	10.558/2002	13/11/2002

LEGISLAÇÃO DA DESPESA

LDO 2005, Art. 9º, inciso IV

Decreto	4 597/2003	17/02/2003	Constituição Federal 1988	1.988/1988	05/10/1988
Lei	10.667/2003	14/05/2003	Constituição Federal 1988	7/1988	05/10/1988
Lei	10.682/2003	28/05/2003	Lei	8 069/1990	13/07/1990
Decreto	4 729/2003	09/06/2003	Decreto	977/1993	10/11/1993
Lei	10 698/2003	02/07/2003	Lei	10 707/2003	30/07/2003

PESSOAL - ASCENSÃO / ACESSO / PROGRESSÃO
PROMOÇÃO

Lei	8 112/1990	11/12/1990
Lei	8 116/1990	13/12/1990
Lei	8 460/1992	17/09/1992
Lei	8 627/1993	19/02/1993
Lei	9 527/1997	10/12/1997
Decreto	2.565/1998	29/04/1998
Medida Provisória	2.229-43/2001	06/09/2001
Decreto	4.050/2001	12/12/2001
Lei	10 403/2002	03/07/2002
Decreto	4 570/2003	07/01/2003
Decreto	4 590/2003	10/02/2003
Decreto	4 597/2003	17/02/2003
Decreto	4 609/2003	26/02/2003
Decreto	4 625/2003	21/03/2003
Lei	10 682/2003	28/05/2003
Decreto	4 779/2003	15/07/2003
Decreto	4 785/2003	21/07/2003

PESSOAL - BENEFÍCIOS / VANTAGENS - AUXÍLIO I

Lei	8 112/1990	11/12/1990
-----	------------	------------

PESSOAL - BENEFÍCIOS / VANTAGENS - AUXÍLIO -
REFEÇÃO

Lei	8 460/1992	17/09/1992
Lei	8 889/1994	21/06/1994
Decreto	2 050/1996	31/10/1996
Lei	9 430/1996	27/12/1996
Lei	9 527/1997	10/12/1997
Decreto	3 000/1999	26/03/1999
Decreto	3 142/1999	16/08/1999
Decreto	3 687/2001	16/08/2001
Lei	10 707/2003	30/07/2003

PESSOAL - BENEFÍCIOS / PREVIDÊNCIA SOCIAL

Constituição Federal 1988	1 988/1988	05/10/1988
Lei	7 787/1989	30/06/1989
Decreto	97 936/1989	10/07/1989
Lei	8 112/1990	11/12/1990
Lei	8 213/1991	24/07/1991
Lei	8 541/1992	04/12/1992
Lei	8 647/1993	13/04/1993
Lei Complementar	77/1993	13/07/1993
Decreto	1.664/1995	09/10/1995
Lei	8 250/1995	26/12/1995
Decreto	1 923/1995	07/06/1996
Decreto	1 966/1995	20/06/1996
Decreto	2 082/1996	27/11/1996
Decreto	2 112/1996	27/11/1996
Decreto	2 401/1997	21/11/1997
Lei	9 526/1997	10/12/1997
Lei	9 711/1998	20/11/1998
Decreto	2 858/1998	07/12/1998
Lei	10 174/2001	09/01/2001
Medida Provisória	2 158-36/2001	24/08/2001
Medida Provisória	2 164-41/2001	24/08/2001
Medida Provisória	2 187-13/2001	24/08/2001
Lei	10 306/2001	09/11/2001
Lei	10 707/2003	30/07/2003

PESSOAL - BENEFÍCIOS / VANTAGENS - AUXÍLIO -
(Lei Nº 10.429, DE 24/04/2002)

Decreto	4 123/2002	13/02/2002
Lei	10 429/2002	24/04/2002

PESSOAL - BENEFÍCIOS / VANTAGENS - AUXÍLIO -
NATALIDADE - SALÁRIO-MATERNIDADE / SALÁRIO
FUNERAL / AUXÍLIO ACIDENTE / AUXÍLIO FAMILIAR

Lei	8 112/1990	11/12/1990
Lei	8 541/1992	04/12/1992
Lei	8 889/1994	27/05/1994
Lei	9 250/1995	26/12/1995
Lei	9 717/1996	27/11/1996
Decreto	3 000/1999	26/03/1999
Medida Provisória	2 187 13/2001	24/08/2001
Lei	10 421/2002	15/04/2002
Decreto	4 524/2002	17/12/2002
Lei	10 710/2003	05/08/2003

PESSOAL - BENEFÍCIOS / VANTAGENS - AUXÍLIO -

Decreto	4 040/2001	03/12/2001
---------	------------	------------

PESSOAL - BENEFÍCIOS / VANTAGENS - ASSISTÊNCIA
HOSPITALAR / AUXÍLIO-DOENÇA

Constituição Federal 1988	1 988/1988	05/10/1988
Lei	8 112/1990	11/12/1990
Lei	8 866/1993	21/08/1993
Lei	9 527/1997	10/12/1997
Decreto	3 142/1999	16/08/1999
Medida Provisória	2 165-36/2001	23/08/2001
Lei	10 707/2003	30/07/2003

PESSOAL - BENEFÍCIOS / VANTAGENS - AUXÍLIO -
TRANSPORTE

Lei	8 112/1990	11/12/1990
Lei	8 849/1994	28/01/1994
Lei	9 065/1995	20/06/1995
Lei	9 430/1996	27/12/1996
Lei	9 532/1997	10/12/1997
Decreto	2 880/1998	15/12/1998
Decreto	3 000/1999	26/03/1999
Decreto	3 000/1999	26/03/1999

PESSOAL - BENEFÍCIOS / VANTAGENS - ASSISTÊNCIA

LEGISLAÇÃO DA DESPESA

LDO 2005, Art. 9º, inciso IV

Decreto	3.184/1999	27/09/1999
Medida Provisória	2.165-36/2001	23/08/2001
Medida Provisória	2.189-49/2001	23/08/2001
Decreto	4.004/2001	08/11/2001
Decreto	4.063/2001	26/12/2001
Lei	10.707/2003	30/07/2003

PESSOAL - CARREIRA DE FINANÇAS E CONTROL
CONTROLE INTERNO

Lei	4.320/1964	17/03/1964
Decreto-lei	200/1967	25/02/1967
Decreto	96.902/1988	03/10/1988
Lei	7.709/1988	22/12/1988
Lei	8.490/1992	19/11/1992
Lei	9.028/1995	13/04/1995
Decreto	1.580/1995	03/08/1995
Decreto	2.401/1997	21/11/1997
Lei	9.625/1998	07/04/1998
Decreto	2.798/1998	08/10/1998
Decreto	3.242/1999	12/11/1999
Decreto	3.589/2000	06/09/2000
Decreto	3.591/2000	06/09/2000
Lei	10.180/2001	06/02/2001
Medida Provisória	2.229-43/2001	06/09/2001
Decreto	4.177/2002	28/03/2002
Decreto	4.304/2002	16/07/2002
Lei	10.539/2002	23/09/2002
Decreto	4.427/2002	17/10/2002
Decreto	4.428/2002	17/10/2002
Decreto	4.440/2002	25/10/2002
Decreto	4.629/2003	21/03/2003
Decreto	4.630/2003	21/03/2003
Decreto	4.642/2003	21/03/2003
Decreto	4.643/2003	24/03/2003
Decreto	4.646/2003	25/03/2003
Decreto	4.649/2003	27/03/2003
Decreto	4.663/2003	02/04/2003
Decreto	4.693/2003	06/05/2003
Lei	10.667/2003	14/05/2003
Lei	10.683/2003	26/05/2003
Decreto	4.721/2003	05/06/2003
Decreto	4.726/2003	09/06/2003
Decreto	4.735/2003	11/06/2003
Decreto	4.745/2003	16/06/2003
Lei	10.696/2003	02/07/2003
Decreto	4.785/2003	21/07/2003
Decreto	4.903/2003	08/09/2003

PESSOAL - CESSÃO DE SERVIDOR / REDISTRIBUIÇÃO

Decreto-lei	2.463/1988	30/08/1988
Lei	8.019/1990	11/04/1990
Decreto	99.228/1990	27/04/1990
Lei	8.112/1990	11/12/1990
Lei	8.270/1991	17/12/1991
Lei Complementar	73/1993	10/02/1993
Decreto	2.344/1997	09/10/1997
Lei	9.527/1997	10/12/1997
Lei	9.536/1997	11/12/1997
Lei	9.624/1998	02/04/1998
Lei	9.625/1998	07/04/1998
Lei	9.637/1998	15/05/1998
Lei	9.649/1998	27/05/1998
Lei	9.782/1999	26/01/1999
Decreto	3.029/1999	16/04/1999
Decreto	3.319/1999	30/12/1999
Lei	9.984/2000	17/07/2000
Medida Provisória	2.190-34/2001	23/08/2001
Medida Provisória	2.196-5/2001	24/08/2001

Medida Provisória	2.217-3/2001	04/09/2001
Medida Provisória	2.228-1/2001	06/09/2001
Lei	10.277/2001	10/09/2001
Decreto	4.050/2001	12/12/2001
Lei	10.404/2002	09/01/2002
Decreto	4.260/2002	06/06/2002
Decreto	4.273/2002	20/06/2002
Lei	10.470/2002	25/06/2002
Decreto	4.294/2002	03/07/2002
Lei	10.539/2002	23/09/2002
Decreto	4.493/2002	03/12/2002
Decreto	4.501/2002	06/12/2002
Decreto	4.570/2003	07/01/2003
Decreto	4.587/2003	07/02/2003
Decreto	4.590/2003	10/02/2003
Decreto	4.597/2003	17/02/2003
Decreto	4.609/2003	26/02/2003
Decreto	4.625/2003	21/03/2003
Decreto	4.670/2003	10/04/2003
Lei	10.682/2003	28/05/2003
Lei	10.683/2003	28/05/2003
Decreto	4.735/2003	11/06/2003
Decreto	4.779/2003	15/07/2003

PESSOAL - CONSULTORIA E ASSISTÊNCIA TÉCNICA
DE SERVIÇOS

Decreto	4.748/2003	16/06/2003
Lei	10.707/2003	30/07/2003

PESSOAL - CONTRATAÇÃO CERTA / CONTRATAÇÃO DETERMINADA / CONTRATAÇÃO POR TEMPO DE CONTRATAÇÃO TEMPORÁRIA / TERCEIRIZAÇÃO PÚBLICA / CONTRATAÇÃO EMERGENCIAL / TEMP

Decreto-lei	200/1967	25/02/1967
Decreto-lei	2.413/1988	10/02/1988
Constituição Federal 1988	1.988/1988	05/10/1988
Lei	7.713/1988	22/12/1988
Lei	7.730/1989	31/01/1989
Decreto	97.936/1989	10/07/1989
Lei	7.957/1989	20/12/1989
Lei	8.112/1990	11/12/1990
Lei Complementar	77/1993	13/07/1993
Lei	8.745/1993	09/12/1993
Lei	8.880/1994	27/05/1994
Lei	9.011/1995	30/03/1995
Decreto	2.028/1996	11/10/1996
Decreto-lei	2.310/1996	22/12/1996
Decreto	2.271/1997	07/07/1997
Decreto	2.371/1997	10/11/1997
Lei	9.782/1999	26/01/1999
Decreto	3.029/1999	16/04/1999
Decreto	3.142/1999	16/08/1999
Lei	9.849/1999	26/10/1999
Lei	9.984/2000	17/07/2000
Medida Provisória	2.228-1/2001	06/09/2001
Medida Provisória	2.229-43/2001	06/09/2001
Portaria Interministerial Ministério do Planejamento, Orçamento e Gestão / Secretaria de Orçamento Federal / Ministério da Fazenda/ Secretaria do Tesouro Nacional	519/2001	27/11/2001
Medida Provisória	110/2003	14/03/2003
Lei	10.667/2003	14/05/2003
Lei	10.682/2003	28/05/2003
Decreto	4.748/2003	16/06/2003
Lei	10.691/2003	18/06/2003
Lei	10.707/2003	30/07/2003

LEGISLAÇÃO DA DESPESA

LDO 2005, Art. 9º, inciso IV

PESSOAL - CONTRATOS DE TERCEIRIZAÇÃO DE
SUBSTITUIÇÃO DE SERVIDORES E EMPREGADOS

Lei 10 707/2003 30/07/2003

Lei Complementar 10/2000 04/05/2000
 Portaria Interministerial Ministério do
 Planejamento, Orçamento e Gestão /
 Secretaria de Orçamento Federal /
 Ministério da Fazenda / Secretaria do
 Tesouro Nacional 519/2001 27/11/2001

PESSOAL - ESTÁGIO NO SERVIÇO PÚBLICO

Lei 8 859/1994 23/03/1994
 Decreto 2 080/1996 26/11/1996

PESSOAL - FÉRIAS

PESSOAL - DEMAIS LICENÇAS

Lei 8 112/1990 11/12/1990
 Lei 9 527/1997 10/12/1997
 Decreto 2 794/1998 01/10/1998
 Medida Provisória 2 174-28/2001 24/00/2001
 Lei 10 667/2003 14/05/2003

Constituição Federal 1988 1 988/1988 05/10/1988
 Lei 8 112/1990 11/12/1990
 Lei 8 216/1991 13/08/1991
 Lei 8 800/1994 27/05/1994
 Lei 9 525/1997 03/12/1997
 Lei 9 527/1997 10/12/1997

PESSOAL - DEMISSÃO / EXONERAÇÃO / INTERDI-
CARGO OU FUNÇÃO PÚBLICA

Decreto-Lei 2 465/1988 31/08/1988
 Lei 8 112/1990 11/12/1990
 Decreto 347/1991 21/11/1991
 Decreto 436/1992 28/01/1992
 Decreto 2 344/1997 09/10/1997
 Lei 9 527/1997 10/12/1997
 Lei 9 613/1998 03/03/1998
 Medida Provisória 2 217-3/2001 04/09/2001
 Medida Provisória 2 225-45/2001 04/09/2001
 Decreto 4 187/2002 08/04/2002

PESSOAL - GRATIFICAÇÃO / ADICIONAL = DE INS-
PERICULOSIDADE (ART. 1º DO DECRETO-LEI Nº 1
OU ATIVIDADES PENOSAS / DE INCENTIVO AO DE-
CIENTIFICO / POR SERVIÇO EXTRAORDINÁRIO / C-
TRABALHO COM RA

Decreto 97 458/1989 15/01/1989
 Lei 8 112/1990 11/12/1990
 Lei 8 270/1991 17/12/1991
 Decreto 948/1993 05/10/1993

PESSOAL - GRATIFICAÇÃO DE ATIVIDADE PELO C-
FUNÇÃO (ART. 14 DA LEI DELEGADA Nº 13, DE 27/

PESSOAL - DÉCIMOS / QUINTOS - INCORPORAÇÃO

Lei 7 923/1989 12/12/1989
 Lei 8 112/1990 11/12/1990
 Lei 8 911/1994 11/07/1994
 Lei 9 527/1997 10/12/1997
 Lei 9 624/1998 02/04/1998
 Lei 9 640/1998 25/05/1998
 Lei 9 641/1998 25/05/1998
 Medida Provisória 2 225-45/2001 04/09/2001

Lei 8 112/1990 11/12/1990
 Lei Delegada 13/1902 27/09/1992
 Lei 8 538/1992 21/12/1992
 Lei 8 622/1993 19/01/1993
 Lei 8 911/1994 11/07/1994
 Lei 9 030/1995 13/03/1995
 Lei 9 028/1995 13/04/1995
 Lei 9 527/1997 10/12/1997
 Lei 9 624/1998 02/04/1998
 Lei 9 640/1998 25/05/1998
 Medida Provisória 2 225-45/2001 04/09/2001
 Lei 10 556/2002 13/11/2002
 Decreto 4 670/2003 10/04/2003

PESSOAL - DISPONIBILIDADE / READAPTAÇÃO / R-
RECONDUÇÃO / REVERSÃO / REINTEGRAÇÃO /

Lei 8 112/1990 11/12/1990
 Lei 8 216/1991 13/08/1991
 Lei 8 270/1991 17/12/1991
 Lei 8 878/1994 11/05/1994
 Lei 9 527/1997 10/12/1997
 Decreto 3 151/1999 23/09/1999
 Decreto 3 644/2000 30/10/2000
 Lei 10 556/2002 13/11/2002
 Lei 10 682/2003 28/05/2003

PESSOAL - GRATIFICAÇÃO DE DESEMPENHO DE
ADMINISTRATIVA - CDATA (LEI Nº 10.404, DE 09/0-

Lei 10 404/2002 09/01/2002
 Decreto 4 247/2002 23/05/2002
 Decreto 4 468/2002 13/11/2002

PESSOAL - GRATIFICAÇÃO DE FUNÇÃO (DAI / DA
FCT / FAS ETC)PESSOAL - EMPREGO TRANSFORMADOS EM CAF-
CRIAÇÃO DE CARGO POR TRANSFORMAÇÃO

Lei 8 270/1991 17/12/1991
 Lei 10 682/2003 28/05/2003

Decreto-Lei 2 413/1988 10/02/1988
 Constituição Federal 1988 1 988/1988 05/10/1988
 Lei 7 713/1988 22/12/1988
 Lei 7 730/1989 31/01/1989
 Lei 7 731/1989 15/02/1989
 Lei 7 739/1989 26/03/1989

LEGISLAÇÃO DA DESPESA

LDO 2005, Art. 9º, inciso IV

Lei	7.787/1989	30/06/1989	PESSOAL - GRATIFICAÇÃO PELO DESEMPENHO I		
Lei	7.912/1989	07/12/1989	APOIO		
Lei	8.112/1990	11/12/1990			
Lei	8.168/1991	16/01/1991			
Lei	8.216/1991	13/08/1991	Lei	10.556/2002	13/11/2002
Decreto	234/1991	22/10/1991			
Lei	8.270/1991	17/12/1991			
Lei	8.460/1992	17/09/1992			
Lei	8.622/1993	10/01/1993	PESSOAL - GRATIFICAÇÕES (CARREIRAS) GDP, C		
Lei	8.880/1994	27/05/1994	GDI, GAF, GP, GDAF, GDACTA, GDATM, CCG, GDA		
Lei	8.911/1994	11/07/1994			
Decreto	1.351/1994	28/12/1994			
Lei	9.030/1995	13/03/1995	Decreto	96.774/1988	26/09/1988
Lei	9.011/1995	30/03/1995	Lei	8.216/1991	13/08/1991
Lei	9.028/1995	13/04/1995	Lei	8.270/1991	17/12/1991
Decreto-lei	2.310/1996	22/12/1996	Lei Delegada	13/1992	27/08/1992
Decreto	2.280/1997	24/07/1997	Lei	8.477/1992	29/10/1992
Decreto	2.344/1997	09/10/1997	Lei	8.538/1992	21/12/1992
Lei	9.527/1997	10/12/1997	Lei	8.676/1993	13/07/1993
Lei	9.624/1998	02/04/1998	Portaria Ministério do Planejamento e		
Lei	9.625/1998	07/04/1998	Orçamento / Secretaria de Planejamento e		
Lei	9.640/1998	25/05/1998	Avaliação		
Lei	9.641/1998	25/05/1998	Lei	9.638/1998	20/05/1998
Lei	9.717/1998	27/11/1998	Lei	9.641/1998	25/05/1998
Lei	9.775/1998	21/12/1998	Lei	9.647/1998	26/05/1998
Lei	9.782/1999	26/01/1999	Lei	9.651/1998	27/05/1998
Decreto	3.134/1999	10/08/1999	Lei	9.657/1998	03/06/1998
Decreto	3.141/1999	16/08/1999	Decreto	3.390/2000	23/03/2000
Decreto	3.142/1999	16/08/1999	Decreto	3.589/2000	06/09/2000
Lei	9.984/2000	17/07/2000	Decreto	3.590/2000	06/09/2000
Lei	10.187/2001	12/02/2001	Decreto	3.591/2000	06/09/2000
Decreto-lei	2.117/1994	05/05/2001	Decreto	3.610/2000	27/09/2000
Medida Provisória	2.165-36/2001	23/08/2001	Lei	10.180/2001	06/02/2001
Medida Provisória	2.190-34/2001	23/08/2001	Decreto	3.762/2001	05/03/2001
Medida Provisória	2.156-5/2001	24/08/2001	Medida Provisória	2.229-43/2001	06/09/2001
Medida Provisória	2.157-5/2001	24/09/2001	Lei	10.405/2002	09/01/2002
Medida Provisória	2.174-28/2001	24/08/2001	Lei	10.479/2002	28/06/2002
Medida Provisória	2.187-13/2001	24/08/2001	Lei	10.484/2002	01/07/2002
Medida Provisória	2.225-45/2001	04/09/2001	Decreto	4.321/2002	05/08/2002
Medida Provisória	2.228-1/2001	06/09/2001	Lei	10.556/2002	13/11/2002
Medida Provisória	2.229-43/2001	06/09/2001	Lei	10.551/2002	13/11/2002
Lei	10.302/2001	31/10/2001	Lei	10.556/2002	13/11/2002
Decreto	4.004/2001	08/11/2001	Lei	10.593/2002	06/12/2002
Decreto	4.040/2001	03/12/2001	Lei	10.667/2003	14/05/2003
Decreto	4.050/2001	12/12/2001			
Lei	10.331/2001	18/12/2001			
Decreto	4.063/2001	26/12/2001	PESSOAL - GRATIFICAÇÕES EXTRAORDINÁRIA E		
Decreto	4.121/2002	07/02/2002			
Decreto	4.187/2002	08/04/2002	Lei	10.556/2002	13/11/2002
Lei	10.432/2002	24/04/2002			
Lei	10.470/2002	25/06/2002			
Decreto	4.310/2002	23/07/2002			
Decreto	4.352/2002	27/08/2002	PESSOAL - LICENÇA-PRÊMIO		
Decreto	4.385/2002	06/09/2002			
Decreto	4.427/2002	17/10/2002			
Decreto	4.435/2002	23/10/2002			
Lei	10.609/2002	20/12/2002	Decreto-lei	2.465/1988	31/08/1988
Decreto	4.567/2003	01/01/2003	Lei	8.112/1990	11/12/1990
Decreto	4.597/2003	17/02/2003	Lei	9.527/1997	10/12/1997
Decreto	4.611/2003	27/02/2003			
Lei	10.667/2003	14/05/2003			
Lei	10.678/2003	23/05/2003			
Decreto	4.736/2003	11/06/2003	PESSOAL - PARTICIPAÇÃO EM CONFERÊNCIAS, C		
Decreto	4.749/2003	16/06/2003	CONSELHOS - ENTIDADES SOB CONTROLE DA UI		
Lei	10.691/2003	18/06/2003			
Decreto	4.756/2003	20/06/2003			
			Lei	8.112/1990	11/12/1990
			Decreto	1.648/1995	27/09/1995
			Decreto	1.957/1996	12/07/1996
			Lei	9.202/1996	12/07/1996
			Medida Provisória	2.225-45/2001	04/09/2001
			Decreto	3.835/2001	20/09/2001
			Lei	10.683/2003	28/05/2003
Lei	8.270/1991	17/12/1991			

PESSOAL - GRATIFICAÇÃO ESPECIAL DE LOCALIDADE
PELO EXERCÍCIO EM DETERMINADAS ZONAS OU
V, DA LEI Nº 1.711, DE 28/10/1952 # DECRETO-LEI

LEGISLAÇÃO DA DESPESA

LDO 2005, Art. 9º, inciso IV

PESSOAL - PLANO DE SEGURIDADE SOCIAL DO S

Constituição Federal 1988	1.988/1988	05/10/1988
Lei	0.112/1990	11/12/1990
Lei	0.458/1992	11/09/1992
Lei	0.647/1993	13/04/1993
Decreto	2.867/1998	06/12/1998
Lei	0.783/1999	28/01/1999
Decreto	3.208/1999	20/12/1999
Decreto	3.452/2000	09/05/2000
Lei	9.988/2000	19/07/2000
Decreto	3.668/2000	22/11/2000
Decreto	3.688/2000	22/11/2000
Decreto	4.032/2001	26/11/2001
Decreto	4.123/2002	13/02/2002
Lei	10.429/2002	24/04/2002
Lei	10.707/2003	30/07/2003

PESSOAL - PRAZO / DANO (AO ERÁRIO - INDENIZ
RESSARCIMENTO, RESTITUIÇÃO)

Decreto-lei	2.465/1988	31/08/1988
Lei	8.112/1990	11/12/1990
Decreto	2.026/1996	11/10/1996
Lei	9.527/1997	10/12/1997
Medida Provisória	2.225-45/2001	04/08/2001
Lei	10.683/2003	28/05/2003

PESSOAL - PROGRAMA DE DESLIGAMENTO VOLU

Decreto	2.076/1996	20/11/1996
Lei	9.468/1997	10/07/1997
Decreto	3.000/1999	26/03/1999
Decreto	3.503/2000	12/06/2000
Medida Provisória	2.174-26/2001	24/08/2001
Medida Provisória	2.217-3/2001	04/09/2001

PESSOAL - REGIME PRÓPRIO DA PREVIDÊNCIA S
PÚBLICO CIVIL E PRÓPRIO DOS MILITARES

Constituição Federal 1988	1.988/1988	05/10/1988
Decreto	97.936/1989	10/07/1989
Lei	8.112/1990	11/12/1990
Lei	8.213/1991	24/07/1991
Lei	8.458/1992	11/09/1992
Lei	8.541/1992	04/12/1992
Lei	8.647/1993	13/04/1993
Lei Complementar	77/1993	13/07/1993
Decreto	1.664/1995	09/10/1995
Decreto	1.923/1996	07/06/1996
Decreto	1.966/1996	29/06/1996
Decreto	2.082/1996	27/11/1996
Decreto	2.112/1996	27/11/1996
Decreto	2.401/1997	21/11/1997
Lei	9.526/1997	10/12/1997
Lei	9.711/1998	20/11/1998
Lei	9.717/1998	27/11/1998
Decreto	2.858/1998	07/12/1998
Lei	10.174/2001	09/01/2001
Medida Provisória	2.165-36/2001	23/08/2001
Medida Provisória	2.158-35/2001	24/08/2001
Decreto	4.004/2001	08/11/2001
Lei	10.306/2001	08/11/2001
Decreto	4.063/2001	29/12/2001
Lei	10.707/2003	30/07/2003

PESSOAL - REMUNERAÇÃO / RETRIBUIÇÃO / VEN
VENCIMENTOS - DEFINIÇÃO

Decreto-lei	2.413/1988	10/02/1988
Decreto-lei	2.465/1988	31/08/1988
Constituição Federal 1988	1.988/1988	05/10/1988
Constituição Federal 1988	39/1988	05/10/1988
Constituição Federal 1988 / Atto das	17/1988	05/10/1988
Disposições Constitucionais Transitórias		
Lei	7.713/1988	22/12/1988
Lei	7.730/1989	31/01/1989
Lei	7.814/1989	08/09/1989
Lei	7.830/1989	28/09/1989
Lei	7.923/1989	12/12/1989
Lei	7.973/1989	22/12/1989
Lei	7.974/1989	22/12/1989
Lei	7.995/1990	09/01/1990
Lei	8.112/1990	11/12/1990
Lei	8.116/1990	13/12/1990
Lei	8.162/1991	08/01/1991
Lei	8.178/1991	01/03/1991
Lei	8.181/1991	28/03/1991
Lei	8.216/1991	13/06/1991
Lei	8.279/1991	17/12/1991
Lei	8.390/1991	30/12/1991
Lei	8.417/1992	24/04/1992
Lei	8.448/1992	21/07/1992
Lei Delegada	13/1982	27/08/1982
Lei	8.460/1982	17/09/1982
Lei	8.622/1993	19/01/1993
Lei	8.645/1993	02/04/1993
Lei	8.659/1993	27/05/1993
Lei	0.676/1993	13/07/1993
Lei Complementar	77/1993	13/07/1993
Lei	8.852/1994	04/02/1994
Lei	8.880/1994	27/05/1994
Lei	9.030/1995	13/03/1995
Lei	9.011/1995	30/03/1995
Lei	9.367/1996	16/12/1996
Decreto-lei	2.310/1986	22/12/1986
Lei	9.527/1997	10/12/1997
Lei	9.624/1998	02/04/1998
Lei	9.637/1998	15/05/1998
Decreto	2.610/1998	02/06/1998
Lei	9.717/1998	27/11/1998
Lei	9.783/1998	28/11/1998
Decreto	3.529/2000	30/06/2000
Lei	9.988/2000	19/07/2000
Lei Complementar	111/2001	06/07/2001
Medida Provisória	2.156-5/2001	24/08/2001
Medida Provisória	2.157-5/2001	24/08/2001
Medida Provisória	2.187-13/2001	24/08/2001
Medida Provisória	2.217-3/2001	04/09/2001
Medida Provisória	2.225-45/2001	04/09/2001
Medida Provisória	2.228-1/2001	06/09/2001
Lei	10.302/2001	31/10/2001
Lei	10.331/2001	18/12/2001
Decreto	4.123/2002	13/02/2002
Lei	10.429/2002	24/04/2002
Lei	10.467/2002	11/06/2002
Lei	10.470/2002	25/06/2002
Lei	10.477/2002	27/06/2002
Lei	10.549/2002	13/11/2002
Decreto	4.587/2003	01/01/2003
Decreto	4.584/2003	05/02/2003
Medida Provisória	110/2003	14/03/2003
Lei	10.688/2003	14/05/2003
Lei	10.692/2003	20/05/2003
Lei	10.691/2003	18/06/2003
Lei	10.693/2003	25/06/2003
Lei	10.691/2003	02/07/2003
Lei	10.707/2003	30/07/2003

LEGISLAÇÃO DA DESPESA

LDO 2005, Art. 9º, inciso IV

PESSOAL - RETRIBUIÇÃO E DIREITOS DO PESSO.
SERVIÇO DA UNIÃO NO EXTERIOR - VIAGENS (LE
10/10/1972)

Lei	7.795/1989	10/07/1989
Lei	8.112/1990	11/12/1990
Lei	8.745/1993	09/12/1993
Lei	8.829/1993	22/12/1993
Decreto	1.339/1994	20/12/1994
Decreto	1.387/1995	07/02/1995
Decreto	1.570/1995	21/07/1995
Decreto	1.656/1995	03/10/1995
Lei	9.458/1997	09/05/1997
Decreto	2.299/1997	13/08/1997
Decreto	2.301/1997	14/08/1997
Decreto	3.025/1999	12/04/1999
Lei	9.888/1999	08/12/1999
Decreto	3.643/2000	26/10/2000
Decreto	3.790/2001	18/04/2001
Decreto	4.047/2001	10/12/2001
Decreto	4.501/2002	06/12/2002
Decreto	4.691/2003	08/05/2003
Lei	10.667/2003	14/05/2003
Decreto	4.748/2003	16/06/2003

PESSOAL - RETRIBUIÇÃO VARIÁVEL DA COMISSÃO
MOBILIÁRIOS - RVCVM (LEI Nº 9.015, DE 30/03/1994)
PESSOAL - SENTENÇAS JUDICIAIS - PLANOS EC

Decreto-lei	2.425/1988	07/04/1988
Lei	7.730/1989	31/01/1989
Decreto	2.884/1989	05/03/1989

PESSOAL - TRANSPOSIÇÃO / TRANSFORMAÇÃO I

Lei	8.270/1991	17/12/1991
Lei	9.028/1995	13/04/1995
Medida Provisória	2.180-35/2001	24/08/2001
Lei	10.480/2002	02/07/2002

PESSOAL - VANTAGEM DE 28,86% E REAJUSTE D
2.225-45, DE 04/09/2001

Lei	8.880/1994	27/05/1994
Embargo Declaratório Supremo Tribunal Federal	22.307-7/1998	11/03/1998
Decreto	2.693/1998	28/08/1998
Decreto	2.892/1998	22/12/1998
Decreto	2.984/1999	05/03/1999
Medida Provisória	2.169-43/2001	24/08/2001
Medida Provisória	2.174-20/2001	24/08/2001
Medida Provisória	2.225-45/2001	04/09/2001
Decreto	4.328/2002	09/08/2002

PESSOAL (GERAL)

Constituição Federal 1988	39/1988	05/10/1988
Lei	7.855/1989	24/10/1989
Lei	8.027/1990	12/04/1990
Lei	8.112/1990	11/12/1990
Lei	8.216/1991	13/08/1991
Lei	8.270/1991	17/12/1991
Decreto	804/1993	26/04/1993
Decreto	825/1993	28/05/1993

Decreto	1.580/1995	03/08/1995
Proposta de Emenda à Constituição	41/1997	23/08/1995
Decreto	1.664/1995	09/10/1995
Decreto	1.738/1995	08/12/1995
Decreto	1.923/1996	07/06/1996
Lei	9.454/1997	07/04/1997
Decreto	2.271/1997	07/07/1997
Decreto	2.272/1997	08/07/1997
Decreto	2.370/1997	10/11/1997
Lei	9.527/1997	10/12/1997
Lei	9.625/1998	07/04/1998
Decreto	2.794/1998	01/10/1998
Decreto	2.798/1998	08/10/1998
Lei	9.717/1998	27/11/1998
Lei	9.783/1999	28/01/1999
Lei	9.784/1999	28/01/1999
Decreto	3.035/1999	27/04/1999
Decreto	3.142/1999	16/08/1999
Lei	9.962/2000	22/02/2000
Lei Complementar	101/2000	04/05/2000
Medida Provisória	2.180-35/2001	24/08/2001
Medida Provisória	2.229-43/2001	06/09/2001
Decreto	3.914/2001	11/09/2001
Lei	10.467/2002	11/06/2002
Decreto	4.547/2002	27/12/2002
Lei	10.683/2003	28/05/2003
Decreto	4.727/2003	09/06/2003
Decreto	4.796/2003	29/07/2003
Lei	10.707/2003	30/07/2003

PLANO ANUAL DE ATIVIDADES DAS AUDITORIAS

Decreto	4.785/2003	21/07/2003
---------	------------	------------

PLANO BRASILEIRO DE FINANCIAMENTO 1992 / R
GARANTIAS PRESTADAS PELA UNIÃO

Lei	10.707/2003	30/07/2003
-----	-------------	------------

PLANO DA LAVOURA CACAUEIRA
PLANO DE AÇÃO PRESIDENTE AMIGO DA CRIANÇA
PLANO DE BENEFÍCIOS DO REGIME GERAL DE PI
RGPS

Constituição Federal 1988	1.988/1988	05/10/1988
Decreto	97.936/1989	10/07/1989
Lei	9.213/1991	24/07/1991
Lei	8.541/1992	04/12/1992
Lei Complementar	77/1993	13/07/1993
Decreto	1.664/1995	09/10/1995
Decreto	1.923/1996	07/06/1996
Decreto	1.968/1996	29/06/1996
Decreto	2.082/1996	27/11/1996
Decreto	2.112/1996	27/11/1996
Decreto	2.401/1997	21/11/1997
Lei	9.528/1997	10/12/1997
Lei	9.711/1998	20/11/1998
Lei	9.717/1998	27/11/1998
Decreto	2.858/1998	07/12/1998
Lei	9.779/1999	19/01/1999
Lei	10.174/2001	09/01/2001
Lei Complementar	108/2001	29/05/2001
Medida Provisória	2.158-35/2001	24/08/2001
Medida Provisória	2.164-41/2001	24/08/2001
Medida Provisória	2.222/2001	04/09/2001
Lei	10.306/2001	08/11/2001
Lei	10.426/2002	24/04/2002
Lei	10.431/2002	24/04/2002

LEGISLAÇÃO DA DESPESA

LDO 2005, Art. 9º, inciso IV

Lei	10 666/2003	08/05/2003	COMPUTADORES		
Lei	10 707/2003	30/07/2003			
			Decreto	3 505/2000	13/06/2000
PLANO DE DESENVOLVIMENTO DA AMAZÔNIA (M 02/05/2001)					
Medida Provisória	2 157-5/2001	24/08/2001	POLÍTICA HABITACIONAL DO SERVIDOR PÚBLICO CONJUNTA SRHSP/UMP Nº 1, DE 01/06/2004		
Decreto	4 254/2002	31/05/2002	POLÍTICA NACIONAL DE PROMOÇÃO DA IGUALD. (DECRETO Nº 4 886, DE 20/11/2003)		
			POLÍTICA NACIONAL DE ATENÇÃO À SAÚDE DOS (PORTARIA MS Nº 70, DE 20/01/2003)		
			POLÍTICA NACIONAL DE ATENÇÃO ÀS URGÊNCIAS 1.863, DE 29/09/2003		
PLANO DE DESENVOLVIMENTO DO NORDESTE (M 02/05/2001)					
Lei	9 690/1998	15/07/1998	Decreto	2 519/1998	16/03/1998
Medida Provisória	2 156 5/2001	24/09/2001	Medida Provisória	2 186 16/2001	23/09/2001
Decreto	4 253/2002	31/05/2002	Decreto	4 284/2002	26/06/2002
			Decreto	4 339/2002	22/08/2002
			Decreto	4 340/2002	22/08/2002
			Decreto	4 755/2003	20/06/2003
PLANO NACIONAL DE DEFESA PERMANENTE CONTRA CALAMIDADES PÚBLICAS					
Decreto	1 080/1994	08/03/1994	POLÍTICA NACIONAL DE RECURSOS HÍDRICOS (1 NACIONAL DE GERENCIAMENTO DE RECURSOS HÍDRICOS (LEI Nº 9 433)		
PLANO NACIONAL DE DESENVOLVIMENTO RURAL (PNDRS (2001)					
			Lei	9 433/1997	08/01/1997
			Lei	9 904/2000	17/07/2000
			Decreto	4 024/2001	21/11/2001
Lei	10 683/2003	28/06/2003	Decreto	3 602/2000	19/12/2000
			Decreto	4 613/2003	11/03/2003
PLANO NACIONAL DE EDUCAÇÃO (ART. 159 DA CONSTITUIÇÃO FEDERAL, DE 16/07/1934)					
PLANO NACIONAL DE INFORMÁTICA E AUTOMAÇÃO					
Decreto	96.036/1988	12/05/1988	PORTAL DE SERVIÇOS E INFORMAÇÕES DE GOV		
			Decreto	1 048/1994	21/01/1994
PLANO NACIONAL DE POLÍTICAS PARA AS MULHERES (18/12/2003)					
PLANO NACIONAL DE QUALIFICAÇÃO PROFISSIONAL (MEDIDA PROVISÓRIA Nº 1 709, DE 27/11/1998)					
			PROGRAMA "DE VOLTA PARA CASA" (LEI Nº 10. 7		
			Lei	10 708/2003	31/07/2003
Decreto	3 877/2001	24/07/2001	PROGRAMA ADESTRAMENTO E OPERAÇÕES MILITARES AERONÁUTICA		
Medida Provisória	2 164-41/2001	24/09/2001	PROGRAMA COMUNIDADE SOLIDÁRIA (ART. 12 C 27.06/1998) PROGRAMA COMUNIDADE ATIVA		
Lei	10 707/2003	30/07/2003			
PLANO NACIONAL DE SAÚDE NO SISTEMA PENITENCIÁRIO (INTER-SAÚDE/JUSTIÇA Nº 1 777, DE 09/09/2003)					
PLANO NACIONAL DE SEGURANÇA ALIMENTAR E NUTRICIONAL (2004/2007)					
PLANO NACIONAL DO ESPORTE / SISTEMA BRASILEIRO DE ESPORTE					
Lei	9 615/1998	25/03/1998	Decreto	1 675/1995	13/10/1995
Lei	9 981/2000	14/07/2000	Lei	9 649/1998	27/05/1998
Decreto	3 659/2000	14/11/2000	Decreto	2 999/1999	25/03/1999
Decreto	3 944/2001	28/09/2001	Lei	10 297/2001	26/10/2001
Decreto	4 201/2002	18/04/2002	Decreto	4 118/2002	07/02/2002
			Decreto	4 185/2002	04/05/2002
			Lei	10 683/2003	28/05/2003
			Lei	10 707/2003	30/07/2003
PLANOS DE ÁREAS PARA O COMBATE À POLUIÇÃO DAS ÁGUAS (DEC. Nº 4 871, DE 05/11/2003)					
POLÍTICA DE SEGURANÇA DA INFORMAÇÃO / REDES DE COMPUTADORES					
			Lei	10 707/2003	30/07/2003

LEGISLAÇÃO DA DESPESA

LDO 2005, Art. 9º, inciso IV

PROGRAMA DE REABILITAÇÃO DE ÁREAS URBANAS
PROGRAMA EDUCAÇÃO ESCOLAR INDÍGENA
PROGRAMA PERMANENTE DE COMBATE À SECA
DA LEI Nº 10.638, DE 06/01/2003

Lei 10.638/2003 06/01/2003

PROGRAMA "AUXÍLIO-GÁS" (MP Nº 18, DE 28/12/2001)
13/05/2002 - UNIFICADO NA MP Nº 132, DE 20/10/2001

Constituição Federal 1988 1.988/1988 05/10/1988
Instrução Normativa Ministério da Fazenda / 1/1997 15/01/1997
Secretaria do Tesouro Nacional / Secretário

Decreto 3.877/2001 24/07/2001
Lei 10.336/2001 19/12/2001
Decreto 4.068/2001 27/12/2001
Decreto 4.102/2002 24/01/2002
Lei 10.453/2002 13/05/2002
Decreto 4.551/2002 27/12/2002
Lei 10.707/2003 30/07/2003

PROGRAMA "NOSSA TERRA - NOSSA ESCOLA" (A
30, DE 24/09/1999 A MP Nº 2.183-56, DE 24/08/2001

Medida Provisória 2.183-56/2001 24/08/2001

PROGRAMA "O HOMEM E A BIOSFERA" - COBRAM
21/08/1999)

Decreto 2.519/1998 16/03/1998
Decreto 2.829/1998 29/10/1998
Lei 9.985/2000 16/07/2000
Decreto 4.339/2002 22/08/2002
Decreto 4.340/2002 22/08/2002

PROGRAMA AGENDA 21
PROGRAMA AGENDA AMBIENTAL DA TERRA

Decreto 2.829/1998 29/10/1998
Decreto 4.229/2002 13/05/2002

PROGRAMA ALFABETIZAÇÃO SOLIDÁRIA / PROJ
SOLIDÁRIA PARA JOVENS E ADULTOS

Decreto 3.769/2001 08/03/2001
Decreto 3.877/2001 24/07/2001
Lei 10.707/2003 30/07/2003

PROGRAMA AQUICULTURA E PESCA DO BRASIL

Lei 10.683/2003 28/05/2003

PROGRAMA ARRECADAÇÃO DO SALÁRIO-EDUCA

Constituição Federal 1988 1.988/1988 05/10/1988
Lei 6.212/1991 24/07/1991

Decreto 1.684/1995 09/10/1995
Lei 9.394/1996 20/12/1996
Lei 9.424/1996 24/12/1996
Decreto 2.264/1997 27/07/1997
Lei 9.601/1998 21/01/1998
Lei 9.766/1998 19/12/1998
Decreto 3.142/1999 16/08/1999
Lei 10.297/2001 26/10/2001
Decreto 4.055/2001 14/12/2001
Lei 10.707/2003 30/07/2003

PROGRAMA ARTESANATO BRASILEIRO
PROGRAMA ATENDIMENTO AMBULATORIAL, EME
HOSPITALAR
PROGRAMA AVALIAÇÃO DA GESTÃO DOS ADMIN
RECURSOS PÚBLICOS FEDERAIS
PROGRAMA ÁREAS PROTEGIDAS DA AMAZÔNIA

Decreto 4.326/2002 08/08/2002

PROGRAMA ÁREAS PROTEGIDAS DO BRASIL
PROGRAMA BANCO DE ALIMENTOS

Decreto 3.877/2001 24/07/2001

PROGRAMA BIODIVERSIDADE E RECURSOS GEN
(DECRETO Nº 4.055, DE 14/12/2001 - PPA 2000-200
PROGRAMA BIOTECNOLOGIA E RECURSOS GENI

Lei 10.312/2001 19/12/2001
Decreto 1.154/2002 17/03/2002
Decreto 4.342/2002 22/08/2002

PROGRAMA BOLSA-FAMÍLIA (MP Nº 132, DE 20/10/2001)
PROGRAMAS DE TRANSFERÊNCIA DE RENDA = F
ESCOLA / BOLSA-ALIMENTAÇÃO / AUXÍLIO-GÁS / I
CADASTRAMENTO ÚNICO DO GOVERNO FEDERAL

Decreto 3.877/2001 24/07/2001
Decreto 4.303/2002 15/07/2002
Lei 10.707/2003 30/07/2003

PROGRAMA BOLSA-REND (MP Nº 30, DE 13/02/2001)
14/05/2002 - UNIFICADO NA MP Nº 132, DE 20/10/2001

Instrução Normativa Ministério da Fazenda / 1/1997 15/01/1997
Secretaria do Tesouro Nacional / Secretário
Decreto 3.877/2001 24/07/2001
Medida Provisória 2.213-1/2001 30/08/2001
Decreto 3.983/2001 25/10/2001
Lei 10.313/2001 28/11/2001
Lei 10.458/2002 14/05/2002
Lei 10.675/2003 19/05/2003
Lei 10.689/2003 13/06/2003

PROGRAMA BRASIL DESTINO TURISMO INTERNA
PROGRAMA BRASIL EM AÇÃO

Lei 10.297/2001 26/10/2001

LEGISLAÇÃO DA DESPESA

LDO 2005, Art. 9º, inciso IV

PROGRAMA BRASIL NO ESPORTE DE ALTO RENDIMENTO
PROGRAMA BRASILEIRO DE ECOLOGIA MOLECULAR
SUSTENTÁVEL DA BIODIVERSIDADE DA AMAZÔNIA

Lei 9 085/1995 20/06/1995
Lei 9 532/1997 10/12/1997
Decreto 2 890/1998 15/12/1998
Medida Provisória 2 164-41/2001 24/08/2001

Decreto 2 519/1998 16/03/1998
Lei 10 297/2001 26/10/2001
Decreto 4 284/2002 26/09/2002
Decreto 4 339/2002 22/08/2002
Decreto 4 340/2002 22/08/2002

PROGRAMA DE APOIO A ESTADOS E MUNICÍPIOS
FUNDAMENTAL DE JOVENS E ADULTOS

Constituição Federal 1988 1 988/1988 05/10/1988
Decreto 3 877/2001 24/07/2001

PROGRAMA GALHA NORTE - PCN
PROGRAMA CERTIFICAÇÃO DIGITAL
PROGRAMA CIDADE ABERTA (PORTARIA MINC Nº
PROGRAMA COMBATE À VIOLÊNCIA CONTRA A MULHER

PROGRAMA DE APOIO A PRODUÇÃO DE HABITAÇÃO
PROGRAMA DE APOIO AO DESENVOLVIMENTO DA
AGRICULTURA

Decreto 1 973/1996 02/08/1996
Decreto 2 829/1998 29/10/1998
Lei 10 297/2001 26/10/2001
Decreto 4 229/2002 13/05/2002

Lei 10 297/2001 26/10/2001
Lei 10 883/2003 28/05/2003

PROGRAMA COMUNIDADES TRADICIONAIS
PROGRAMA CONCESSÃO DE MICROCRÉDITO

PROGRAMA DE APOIO AO DESENVOLVIMENTO DA
PRODECINE

Decreto 3 877/2001 24/07/2001

Medida Provisória 2 228-1/2001 06/09/2001
Lei 10 454/2002 13/05/2002

PROGRAMA CONTROLE DE DOENÇAS ENDÊMICAS
PROGRAMA CORREDOR TRANSMETROPOLITANO

PROGRAMA DE APOIO AO DESENVOLVIMENTO DA
AGROPECUÁRIO
PROGRAMA DE APOIO AO DESENVOLVIMENTO DA
DE MÉDIO E GRANDE PORTE (2004)
PROGRAMA DE APOIO À MODERNIZAÇÃO DA GESTÃO
PREVIDÊNCIA SOCIAL - PROPEV (PORTARIA Nº 6
ALTERADA PELA PORTARIA Nº 8.486, DE 05/10/2001)
PROGRAMA DE APOIO À REESTRUTURAÇÃO E AVALIAÇÃO
ESTADOS E DOS MUNICÍPIOS

Lei 10 297/2001 26/10/2001

PROGRAMA CORREÇÃO NO PODER EXECUTIVO
PROGRAMA CRÉDITO SOLIDÁRIO (RESOLUÇÃO Nº 1
PROGRAMA DA ESCOLA BÁSICA IDEAL (PORTARIA
09/12/2003)
PROGRAMA DE AÇÃO SOCIAL EM SANEAMENTO
Nº 401, DE 26/03/1992)

Lei 9 496/1997 11/09/1997
Lei 9 717/1998 27/11/1998
Medida Provisória 2 181 45/2001 24/08/2001
Medida Provisória 2 192-70/2001 24/08/2001
Lei 10 681/2003 22/04/2003
Medida Provisória 120/2003 11/06/2003
Lei 10 707/2003 30/07/2003
Lei 10 712/2003 12/08/2003

Decreto 1 875/1995 13/10/1995

PROGRAMA DE ADESTRAMENTO E EMPREGO COM
ARMADAS
PROGRAMA DE ADMINISTRAÇÃO PATRIMONIAL II

PROGRAMA DE APOIO À REFORMA DE SISTEMAS
PREVIDÊNCIA - PARSEP
PROGRAMA DE ARRENDAMENTO DE ÁREAS E IMPLANTAÇÃO
PORTUÁRIAS

Lei 9 636/1998 15/05/1998

PROGRAMA DE AGRICULTURA FAMILIAR - PRONAF
PROGRAMA DE ALIMENTAÇÃO DO TRABALHADOR

Lei 8 630/1993 25/02/1993
Lei 9 277/1996 10/05/1996
Decreto 4 301/2002 26/09/2002

Decreto-lei 2 433/1988 10/05/1988
Decreto-lei 2 434/1988 19/05/1988
Decreto-lei 2 451/1988 29/07/1988
Lei 7 855/1989 24/10/1989
Lei 7 908/1989 29/12/1989
Decreto 5/1991 14/01/1991
Lei 8 191/1991 11/09/1991
Decreto 349/1991 21/11/1991
Lei 8 661/1993 02/06/1993
Lei 8 849/1994 28/01/1994

PROGRAMA DE ASSENTAMENTOS SUSTENTÁVEIS
TRABALHADORES RURAIS (2004)
PROGRAMA DE ASSISTÊNCIA A CIDADÃOS BRASILEIROS
E ATENDIMENTO CONSULAR
PROGRAMA DE ASSISTÊNCIA FARMACÉUTICA E
PROGRAMA DE ASSISTÊNCIA FARMACÉUTICA E
ESTRATÉGICAS
PROGRAMA DE CIÊNCIA E TECNOLOGIA PARA O DESENVOLVIMENTO

LEGISLAÇÃO DA DESPESA

LDO 2005, Art. 9º, inciso IV

Lei	10.332/2001	19/12/2001	FERROVIÁRIO URBANO DE PASSAGEIROS
Decreto	4.157/2002	12/03/2002	PROGRAMA DE DESENVOLVIMENTO DA BOVIDEC
Lei	10.707/2003	30/07/2003	PROGRAMA DE DESENVOLVIMENTO DA EDUCAÇÃO

PROGRAMA DE CIÊNCIA E TECNOLOGIA PARA O

Decreto	2.829/1998	29/10/1998
Decreto	4.229/2002	13/05/2002

Lei	10.332/2001	19/12/2001
Decreto	4.179/2002	02/04/2002
Lei	10.707/2003	30/07/2003

PROGRAMA DE DESENVOLVIMENTO DA HEVEIC (DE 1997)

PROGRAMA DE CIÊNCIA, NATUREZA E SOCIEDADE
PROGRAMA DE CINEMA, SOM E VÍDEO (DECRET-
14/12/2001) PPA/2000/03

Lei	9.479/1997	12/08/1997
-----	------------	------------

Decreto	4.055/2001	14/12/2001
---------	------------	------------

PROGRAMA DE DESENVOLVIMENTO DA NANOCIE
NANOTECNOLOGIA
PROGRAMA DE DESENVOLVIMENTO DA UNICI IN
FEDERAL E ENTORNO ??? (ERRO)
PROGRAMA DE DESENVOLVIMENTO DE COMPET
PÚBLICA
PROGRAMA DE DESENVOLVIMENTO DO TRÓPICPROGRAMA DE COMBATE AO ABUSO E A EXPLOI
CRIANÇAS E ADOLESCENTES - SENTINELA

Decreto	2.829/1998	29/10/1998
Lei	9.989/2000	21/07/2000
Decreto	4.229/2002	13/05/2002
Lei	10.598/2002	11/12/2002

Decreto	2.119/1997	13/01/1997
Decreto	4.326/2002	08/08/2002

PROGRAMA DE DESENVOLVIMENTO DOS CERRA

PROGRAMA DE COMBATE AO CRIME TRANSNACI
PROGRAMA DE COMBATE À CRIMINALIDADE
PROGRAMA DE COMPLEMENTAÇÃO AO ATENDIM
ESPECIALIZADO ÀS PESSOAS PORTADORES DE
PAED(ART. 1º DA MP Nº 139, DE 21/11/2003 / LEI Nº

Medida Provisória	2.196-3/2001	24/08/2001
Lei	10.696/2003	02/07/2003

Constituição Federal 1988	1.988/1988	05/10/1988
Lei	8.742/1993	07/12/1993
Decreto	1.605/1995	25/08/1995
Decreto	1.744/1995	11/12/1995
Decreto	2.298/1997	13/08/1997
Lei	9.604/1998	05/02/1998
Lei	9.720/1998	30/11/1998
Decreto	3.613/2000	27/09/2000
Decreto	4.712/2003	29/05/2003
Lei	10.707/2003	30/07/2003

PROGRAMA DE DESENVOLVIMENTO DOS MERC
PRIVADOS, CAPITALIZAÇÃO, PREVIDÊNCIA
RESSEGURO (2001)

Lei	10.297/2001	26/10/2001
-----	-------------	------------

PROGRAMA DE CONSERVAÇÃO E RECUPERAÇ
BRASILEIROSPROGRAMA DE CONSTRUÇÕES E MELHORAMEN
URGENCIA DOS TRONCOS DO PLANO RODOVIAR
DO DECRETO-LEI Nº 8.463, DE 27/12/1945)PROGRAMA DE CONTROLE DA TUBERCULOSE E
HANSENÍASEPROGRAMA DE COOPERAÇÃO NIPO-BRASILEIRA
DESENVOLVIMENTO DOS CERRADOS - PRODECEPROGRAMA DE DESENVOLVIMENTO SUSTENTÁV
RURAIS
PROGRAMA DE DESENVOLVIMENTO SUSTENTÁV
PROGRAMA DE DESENVOLVIMENTO SUSTENTÁV
AGRÁRIA
PROGRAMA DE DESENVOLVIMENTO TECNOLÓGI
ENERGIA
PROGRAMA DE DIFUSÃO DA CULTURA E DA IMAC
EXTERIOR
PROGRAMA DE DIFUSÃO DE TECNOLOGIA PARA
HABITAÇÃO DE BAIXO CUSTO

Lei	9.941/1994	25/11/1994
Lei	10.188/2001	12/02/2001

Lei	10.297/2001	26/10/2001
Lei	10.437/2002	25/04/2002

PROGRAMA DE DISTRIBUIÇÃO EMERGENCIAL DE

PROGRAMA DE DEFESA CIVIL

PROGRAMA DE DEMOCRATIZAÇÃO AO ACESSO /
JORNALÍSTICA, EDUCACIONAL E CULTURALPROGRAMA DE DEMOCRATIZAÇÃO DAS RELAÇ
PROGRAMA DE DEMOCRATIZAÇÃO DO ACESSO /

ARQUIVISTICA GOVERNAMENTAL

PROGRAMA DE REESTRUTURAÇÃO DO SUS

Lei	8.735/1993	25/11/1993
Lei	8.858/1994	17/03/1994
Lei	8.939/1994	25/11/1994
Lei	9.944/1994	25/11/1994
Lei	8.990/1995	24/02/1995
Lei	9.210/2001	27/03/2001
Lei Complementar	111/2001	06/07/2001

LEGISLAÇÃO DA DESPESA

LDO 2005, Art. 9º, inciso IV

PROGRAMA DE DOAÇÃO, CAPTAÇÃO E TRANSPL
TECIDOS
PROGRAMA DE DRENAGEM URBANA SUSTENTÁ
PROGRAMA DE EDUCAÇÃO AMBIENTAL

PROGRAMA DE FISCALIZAÇÃO A PARTIR DE SOR
PROGRAMA DE FOMENTO À PESQUISA EM SAÚDE

Lei 10 332/2001 19/12/2001
Decreto 4 143/2002 25/02/2002

Lei 10 297/2001 26/10/2001

PROGRAMA DE EDUCAÇÃO AMBIENTAL PARA SC
SUSTENTÁVEIS
PROGRAMA DE EDUCAÇÃO PREVIDENCIÁRIA (PC
DE 09/09/2003)
PROGRAMA DE EDUCAÇÃO TUTORIAL - PET
PROGRAMA DE EFICIÊNCIA NA AGRICULTURA IRI
PROGRAMA DE ENERGIA ALTERNATIVA RENOVÁ
PROGRAMA DE ENSINO A DISTÂNCIA - CAPACITA
SIAF (PORTARIA MF/STN Nº 48, DE 23/01/2003)
PROGRAMA DE ENSINO A DISTÂNCIA (2002)
PROGRAMA DE EQUALIZAÇÃO DE CUSTOS DE PI
AÇUCAR PARA A REGIÃO NORDESTE

PROGRAMA DE FOMENTO AS MICRO, PEQUENAS
FAT-FOMENTAR
PROGRAMA DE FORMAÇÃO E CAPACITAÇÃO DE
PARA PESQUISA
PROGRAMA DE FORTALECIMENTO DA ADMINIST
ESTADOS E MUNICÍPIOS

Lei 10 297/2001 26/10/2001

Lei 10 453/2002 13/05/2002
Decreto 4.267/2002 12/06/2002
Decreto 4.491/2002 29/11/2002

PROGRAMA DE FORTALECIMENTO DA GESTÃO A
FISCAL DOS MUNICÍPIOS - PNAFM
PROGRAMA DE FORTALECIMENTO E CONTROLE
BRASILEIRO (PROGRAMA DE REAPARELHAMENT
BRASILEIRA)
PROGRAMA DE GARANTIA DA ATIVIDADE AGROP
LEI Nº 969, DE 11/12/1993)

PROGRAMA DE ERRADICAÇÃO DO ANALFABETIS
PROGRAMA DE ERRADICAÇÃO DO TRABALHO IN
DECRETO Nº 2 879, DE 29/10/1998) / (BOLSA CRIAT
PORTARIA M. PREVIDENCIA/SECRETARIA DE ES
ASSISTENCIA SOCIAL - SEAS Nº 2 817, DE 12/09/20

Constituição Federal 1988 1.988/1988 05/10/1988
Lei 8 171/1991 17/01/1991
Decreto 1 947/1996 28/06/1996
Lei 10 246/2001 02/07/2001
Lei 10 327/2001 12/12/2001
Decreto 4 236/2002 17/05/2002
Decreto 4 629/2003 21/03/2003
Decreto 4 772/2003 02/07/2003
Lei 10 707/2003 30/07/2003

Decreto 2 829/1998 20/10/1998
Decreto 3 877/2001 24/07/2001
Decreto 3 934/2001 20/09/2001
Decreto 4 229/2002 13/05/2002
Lei 10 665/2003 23/04/2003

PROGRAMA DE GARANTIA DE RENDA MÍNIMA - PI

PROGRAMA DE ESPORTES DE CRIAÇÃO NACION
CULTURAL
PROGRAMA DE ESTÍMULO À INTERAÇÃO UNIVER
PARA O APOIO À INOVAÇÃO (ART 1º DA LEI Nº 10

Lei 9 533/1997 10/12/1997
Decreto 3 578/2000 30/08/2000
Decreto 3 768/2001 08/03/2001
Lei 10 219/2001 11/04/2001
Decreto 3 877/2001 24/07/2001
Decreto 4 313/2002 24/07/2002

Lei 10 168/2000 29/12/2000
Lei 10 332/2001 19/12/2001
Decreto 4 195/2002 10/04/2002

PROGRAMA DE GERAÇÃO DE EMPREGO E REND

PROGRAMA DE ESTÍMULO À RESTRUTURAÇÃO E
DO SISTEMA FINANCEIRO NACIONAL

Decreto 2 113/1996 30/11/1996
Lei 10 297/2001 26/10/2001

Lei 9 710/1998 19/11/1998

PROGRAMA DE EXPANSÃO DA EDUCAÇÃO PROF
PROGRAMA DE FINANCIAMENTO ÀS EXPORTAÇ

PROGRAMA DE GERAÇÃO DE EMPREGO E REND
CONSTRUÇÃO CIVIL - FAT- HABITAÇÃO
PROGRAMA DE GERAÇÃO DE EMPREGO E REND
CONSTRUÇÃO CIVIL PARA REVITALIZAÇÃO DE II
URBANOS DEGRADADOS E SÍTOS HISTÓRICOS
PROGRAMA DE GERAÇÃO DE EMPREGO E REND
RURAL (RESOLUÇÃO Nº 3 090, DE 25/06/2003)

Lei 8 440/1992 10/07/1992
Lei 8 449/1992 23/07/1992
Decreto 3 165/1993 08/09/1993
Lei 10 179/2001 06/02/2001
Lei 4 194/2002 12/02/2002
Medida Provisória 2 181-45/2001 24/08/2001
Decreto 4 632/2003 21/03/2003
Lei 10 707/2003 30/07/2003

Decreto 2 142/1996 30/11/1996
Lei 10 696/2003 02/07/2003

PROGRAMA DE GESTÃO DA POLÍTICA DE TURISM
PROGRAMA DE GESTÃO DA POLÍTICA ECONÔMIC

LEGISLAÇÃO DA DESPESA

LDO 2005, Art. 9º, inciso IV

PROGRAMA DE GESTÃO DA POLÍTICA MINERAL
PROGRAMA DE GESTÃO DA POLÍTICA NA ÁREA D
PROGRAMA DE GESTÃO DAS POLÍTICAS DE ESP
PROGRAMA DE GESTÃO DE RECURSOS HUMAN
DAS RELAÇÕES DE TRABALHO NO SETOR PÚBLI
PROGRAMA DE GESTÃO POLÍTICA DE DESENVOL
ORDENAMENTO TERRITORIAL
PROGRAMA DE IDENTIDADE EGIÔE E EGIÔES C
INDÍGENAS????????? ERRO
PROGRAMA DE INCENTIVO À ADAPTAÇÃO DE CC
PROGRAMA DE INCENTIVO À REDUÇÃO DA PRES
PÚBLICO ESTADUAL NA ATIVIDADE FINANCEIRA I

Decreto 2.829/1988 29/10/1988
Lei 10.297/2001 26/10/2001
Decreto 4.229/2002 13/05/2002

PROGRAMA DE MOBILIZAÇÃO DA INDÚSTRIA NAC
GÁS NATURAL - PROMINP (DECRETO Nº 4.925, DE
PROGRAMA DE MODERNIZAÇÃO DO SISTEMA PE
PROGRAMA DE MODERNIZAÇÃO E CONSOLIDAÇ
ESTRUTURA ACADÊMICA DAS INSTITUIÇÕES FEI
SUPERIOR E HOSPITAIS UNIVERSITÁRIOS (2001)

Decreto 3.337/2000 13/01/2000

Medida Provisória 2.181-45/2001 24/08/2001

PROGRAMA DE INCENTIVO ÀS FONTES ALTERN
ELÉTRICA - PROINFA

PROGRAMA DE MÚSICA E ARTES CÊNICAS (DEC
14/12/2001) PPA/2000/03

Constituição Federal 1988 1.988/1988 05/10/1988
Lei 8.987/1995 13/02/1995
Lei 0.648/1998 27/05/1998
Medida Provisória 2.181-45/2001 24/08/2001
Medida Provisória 2.190-5/2001 24/08/2001
Medida Provisória 2.209/2001 29/08/2001
Medida Provisória 2.227/2001 04/09/2001
Lei 10.438/2002 18/04/2002
Decreto 4.336/2002 15/08/2002
Lei 10.505/2002 11/12/2002
Lei 10.604/2002 17/12/2002
Decreto 4.541/2002 23/12/2002
Decreto 4.550/2002 27/12/2002
Decreto 4.562/2002 31/12/2002
Decreto 4.667/2003 04/04/2003
Decreto 4.713/2003 20/05/2003
Decreto 4.758/2003 21/06/2003
Decreto 4.767/2003 26/06/2003
Lei 10.707/2003 30/07/2003
Medida Provisória 127/2003 04/08/2003

Decreto 4.055/2001 14/12/2001

PROGRAMA DE OPERAÇÕES ESPECIAIS: TRANSF
CONSTITUCIONAIS E AS DECORRENTES DE LEGI
PROGRAMA DE PARTICIPAÇÃO POPULAR E INTEI
REFORMA SANITÁRIA E NO SISTEMA ÚNICO DE S
PROGRAMA DE PLANTIO COMERCIAL E RECUPÉ
FLORESTAS - PROFLORA (RESOLUÇÃO Nº 3.139,
ALTERAÇÃO DE DENOMINAÇÃO)
PROGRAMA DE PREVENÇÃO E COMBATE AO DES
QUEIMADAS E INCÊNDIOS FLORESTAIS - FLORES
PROGRAMA DE PREVIDÊNCIA COMPLEMENTAR (P
PROGRAMA DE PROMOÇÃO DA PESQUISA E DO I
CIENTÍFICO E TECNOLÓGICO (2004)
PROGRAMA DE PROMOÇÃO DA SUSTENTABILIDA
REGIÕES - PROMESO
PROGRAMA DE PROMOÇÃO E DEFESA DOS DIRE
ADOLESCENTE
PROGRAMA DE PROMOÇÃO E DEFESA DOS DIRE
COM DEFICIÊNCIA (ART. 203 DA CF 1988 #ART. 2
07/12/1993)

PROGRAMA DE INFORMAÇÕES ESTATÍSTICAS E
PROGRAMA DE INFRA-ESTRUTURA FÍSICA E DE I
ESCOLAS PÚBLICAS - PROIDEAL
PROGRAMA DE INFRA-ESTRUTURA-PI (CAPES)
PROGRAMA DE INOVAÇÃO PARA COMPETITIVIDA

Constituição Federal 1988 1.988/1988 05/10/1988
Lei 8.742/1993 07/12/1993
Decreto 1.605/1995 25/08/1995
Decreto 1.744/1995 11/12/1995
Decreto 2.208/1997 13/08/1997
Lei 9.604/1998 05/02/1998
Lei 9.720/1998 30/11/1998
Decreto 3.613/2000 27/09/2000
Decreto 4.712/2003 29/05/2003
Lei 10.707/2003 30/07/2003

Lei 8.661/1993 02/06/1993
Lei 8.849/1994 28/01/1994
Lei 9.532/1997 10/12/1997
Lei 10.332/2001 19/12/2001
Decreto 4.195/2002 10/04/2002

PROGRAMA DE PROTEÇÃO AOS DEFENSORES D
PROGRAMA DE PROTEÇÃO DA ADOÇÃO E COMB
INTERNACIONAL
PROGRAMA DE PROTEÇÃO SOCIAL A INFÂNCIA, J
JUVENTUDE
PROGRAMA DE PROTEÇÃO SOCIAL A PESSOA ID
PROGRAMA DE PROTEÇÃO SOCIAL AO ADULTO I
VULNERABILIDADE
PROGRAMA DE QUALIDADE DOS SERVIÇOS PRE
PROGRAMA DE QUALIDADE E PRODUTIVIDADE D
PROGRAMA DE QUALIFICAÇÃO DOCENTE E ENSI
PORTUGUESA NO TIMOR LESTE - CPLP

PROGRAMA DE INSERÇÃO SOCIAL PELA PRODUT
ESPORTIVO
PROGRAMA DE INTEGRAÇÃO DAS POLÍTICAS PÚ
TRABALHO E RENDA
PROGRAMA DE INVESTIMENTO PARA HUMANIZA
ACESSO A ATENÇÃO À SAÚDE
PROGRAMA DE LIBERAÇÃO E DISTRIBUIÇÃO DOS
ALIMENTOS BÁSICOS

Lei 8.735/1993 25/11/1993

PROGRAMA DE MELHORIA E EXPANSÃO DO ENS
(1998)

Decreto 4.319/2002 01/08/2002

LEGISLAÇÃO DA DESPESA

LDO 2005, Art. 9º, inciso IV

PROGRAMA DE QUALIFICAÇÃO EM ATENDIMENTO
PROGRAMA DE QUALIFICAÇÃO SOCIAL E PROFIS

Decreto	2.829/1998	29/10/1998
Medida Provisória	2.211/2001	29/08/2001
Medida Provisória	2.212/2001	30/08/2001
Decreto	4.158/2002	11/03/2002
Decreto	4.229/2002	13/05/2002
Lei	10.707/2003	30/07/2003

Decreto 3.877/2001 24/07/2001

PROGRAMA DE REABILITAÇÃO PROFISSIONAL
PROGRAMA DE REAPARELHAMENTO E ADEQUAÇÃO
BRASILEIRA
PROGRAMA DE REAPARELHAMENTO E FOMENTO
NACIONAL

PROGRAMA DE SUBVENÇÃO AO PRÊMIO DO SEC
Nº 5 121, DE 29/06/2004)

PROGRAMA DE TRANSFERÊNCIA DA GESTÃO DE
PÚBLICOS DE IRRIGAÇÃO

PROGRAMA DE UNIVERSALIZAÇÃO DO ACESSO /
EM ÁREAS RURAIS

PROGRAMA DE UNIVERSALIZAÇÃO DOS SERVIÇOS
TELECOMUNICAÇÕES

Decreto 3.915/2001 12/09/2001

PROGRAMA DE RECUPERAÇÃO AMBIENTAL DA
METROPOLITANA DA BAIXADA SANTISTA
PROGRAMA DE RECUPERAÇÃO FISCAL - REFS

Decreto	2.592/1998	15/05/1998
Lei	9.989/2000	21/07/2000
Lei	10.178/2001	12/01/2001
Lei	10.285/2001	19/07/2001
Lei	10.297/2001	26/10/2001
Decreto	4.052/2001	15/12/2001
Lei	10.598/2002	11/12/2002
Decreto	4.733/2003	10/06/2003
Decreto	4.769/2003	27/06/2003

Lei	9.964/2000	10/04/2000
Decreto	3.431/2000	24/04/2000
Lei	10.002/2000	14/09/2000
Decreto	3.614/2000	27/09/2000
Decreto	3.712/2000	27/12/2000
Lei	10.189/2001	14/02/2001
Decreto	4.271/2002	19/06/2002
Lei	10.637/2002	30/12/2002
Lei	10.684/2003	30/05/2003

PROGRAMA DE REDE DE PROTEÇÃO AO TRABALHADOR
PROGRAMA DE REESTRUTURAÇÃO DOS BANCOS
PROGRAMA DE FORTALECIMENTO DAS INSTITUIÇÕES
FEDERAIS (22/06/2001)

PROGRAMA DE VALORIZAÇÃO E FORMAÇÃO DE
TRABALHADORES DA EDUCAÇÃO

PROGRAMA DE VIGILÂNCIA BÁSICA DE PRODUTOS
AMBIENTAIS ERRO

PROGRAMA DE VIGILÂNCIA, PREVENÇÃO E ATENÇÃO
OUTRAS DOENÇAS SEXUALMENTE TRANSMISSÍVEIS

PROGRAMA DE VIGILÂNCIA, PREVENÇÃO E CONTROLE
DA DENGUE

PROGRAMA DE VIGILÂNCIA, PREVENÇÃO E CONTROLE
TRANSMITIDAS POR VETORES E ZOONOSES

PROGRAMA DESENVOLVIMENTO DA EDUCAÇÃO

Decreto	3.848/2001	26/06/2001
Medida Provisória	2.196-3/2001	24/08/2001
Decreto	4.114/2002	06/02/2002
Lei	10.437/2002	25/04/2002
Decreto	4.737/2003	12/06/2003
Lei	10.696/2003	02/07/2003

Lei	7.853/1989	24/01/1989
Decreto	2.829/1998	29/10/1998
Lei	10.297/2001	26/10/2001
Decreto	4.229/2002	13/05/2002

PROGRAMA DE REESTRUTURAÇÃO FINANCEIRA
GERENCIAL DAS SANTAS CASAS E HOSPITAIS FILIAIS
VINCULADOS AOS SUS
PROGRAMA DE REINserÇÃO SOCIAL DO ADOLESCENTE
COM A LEI

PROGRAMA DESENVOLVIMENTO DO COMPLEXO
SUCROALCOOLEIRO

PROGRAMA DESENVOLVIMENTO DO ENSINO MÉDIO

PROGRAMA DESENVOLVIMENTO DO TURISMO NACIONAL

Decreto	2.829/1998	29/10/1998
Decreto	4.229/2002	13/05/2002

Lei 10.297/2001 26/10/2001

PROGRAMA DE RELAÇÕES E NEGOCIAÇÕES DO
ORGANISMOS INTERNACIONAIS
PROGRAMA DE REORDENAÇÃO FUNDIÁRIA
PROGRAMA DE RESÍDUOS E GÊNEOS URBANOS
PROGRAMA DE RESPOSTA AOS DESASTRES
PROGRAMA DE REVITALIZAÇÃO DE BACIAS HIDRÁULICAS
SITUAÇÃO DE VULNERABILIDADE E DEGRADAÇÃO
PLURIANUAL 2004-2007)
PROGRAMA DE SEGURANÇA TRANSFUSIONAL E
PREVENÇÃO DE INFECÇÕES DE TRANSMISSÃO
PROGRAMA DE SERVIÇOS DE TRANSPORTE PÚBLICO
PROGRAMA DE SERVIÇOS DE ATENDIMENTO À SAÚDE
(MP Nº 2.212, DE 30/08/2001)PROGRAMA DINHEIRO DIRETO NA ESCOLA - PDD
14/12/1998 A MP 2.178-36, DE 24/08/2001)

Decreto	2.896/1998	23/12/1998
Medida Provisória	2.178-36/2001	24/08/2001
Lei	10.707/2003	30/07/2003

PROGRAMA DIRETOS HUMANOS, DIREITOS DE T
4.056, DE 14/12/2001) PPA/2000/03

Decreto 4.056/2001 14/12/2001

LEGISLAÇÃO DA DESPESA

LDO 2005, Art. 9º, inciso IV

PROGRAMA DIVERSIDADE NA UNIVERSIDADE (AF
DE 13/11/2002)

Decreto	2.519/1998	16/03/1998
Medida Provisória	2.186-16/2001	23/08/2001
Decreto	4.284/2002	26/06/2002
Decreto	4.339/2002	22/08/2002
Decreto	4.340/2002	22/08/2002
Lei	10.558/2002	13/11/2002

PROGRAMA ECONOMIA SOLIDÁRIA EM DESENV

Decreto	3.877/2001	24/07/2001
---------	------------	------------

PROGRAMA EDUCAÇÃO DE JOVENS E ADULTOS

Decreto	2.829/1998	29/10/1998
Decreto	3.877/2001	24/07/2001
Decreto	4.229/2002	13/05/2002

PROGRAMA EDUCAÇÃO E PROFISSIONALIZAÇ
DEFICIÊNCIA AUDITIVA (ART. 203 DA CF 1988 # AI
DE 07/12/1993)

Constituição Federal 1988	1.988/1988	05/10/1988
Lei	8.742/1993	07/12/1993
Decreto	1.605/1995	25/08/1995
Decreto	1.744/1995	11/12/1995
Decreto	2.298/1997	13/08/1997
Lei	9.604/1998	05/02/1998
Lei	9.720/1998	30/11/1998
Decreto	3.613/2000	27/09/2000
Lei	10.297/2001	26/10/2001
Decreto	4.712/2003	29/05/2003
Lei	10.707/2003	30/07/2003

PROGRAMA EDUCAÇÃO E PROFISSIONALIZAÇ
DEFICIÊNCIA VISUAL (ART. 203 DA CF 1988 # ART
DE 07/12/1993)

Constituição Federal 1988	1.988/1988	05/10/1988
Lei	8.742/1993	07/12/1993
Decreto	1.605/1995	25/08/1995
Decreto	1.744/1995	11/12/1995
Decreto	2.298/1997	13/08/1997
Lei	9.604/1998	05/02/1998
Lei	9.720/1998	30/11/1998
Decreto	3.613/2000	27/09/2000
Lei	10.297/2001	26/10/2001
Decreto	4.712/2003	29/05/2003
Lei	10.707/2003	30/07/2003

PROGRAMA EDUCAÇÃO E SEGURANÇA NO TRÂN

Decreto	2.829/1998	29/10/1998
Decreto	4.229/2002	13/05/2002

PROGRAMA EDUCAÇÃO FISCAL

Lei	10.297/2001	26/10/2001
-----	-------------	------------

PROGRAMA EDUCAÇÃO PARA ALIMENTAÇÃO SA
PROGRAMA EMERGENCIAL DE AUMENTO DA OFI
ELÉTRICA
PROGRAMA EMERGENCIAL DE REDUÇÃO DO CO
ELÉTRICA

Medida Provisória	2.198-5/2001	24/08/2001
Lei	10.285/2001	17/10/2001
Lei	10.310/2001	22/11/2001
Lei	10.313/2001	28/11/2001
Decreto	4.059/2001	19/12/2001
Lei	10.334/2001	19/12/2001
Decreto	4.131/2002	14/02/2002
Decreto	4.145/2002	25/02/2002
Lei	10.438/2002	18/04/2002
Decreto	4.336/2002	15/08/2002
Decreto	4.475/2002	20/11/2002
Decreto	4.505/2002	11/12/2002
Lei	10.595/2002	11/12/2002

PROGRAMA EMERGENCIAL E EXCEPCIONAL DE /
CONCESSIONÁRIAS DE SERVIÇO PÚBLICO DE GE
PRODUTORES INDEPENDENTES DE ENERGIA ELI

Decreto	4.475/2002	20/11/2002
---------	------------	------------

PROGRAMA EMERGENCIAL E EXCEPCIONAL DE /
CONCESSIONÁRIAS DE SERVIÇOS PÚBLICOS DE
ENERGIA ELÉTRICA (MEDIDA PROVISÓRIA Nº 127

Medida Provisória	2.227/2001	04/09/2001
Decreto	4.475/2002	20/11/2002
Medida Provisória	127/2003	04/08/2003

PROGRAMA ENERGIA CIDADÃ
PROGRAMA ENGENHO DAS ARTES
PROGRAMA ERRADICAÇÃO DO TRABALHO ESCR
PROGRAMA ESCOLA MODERNA
PROGRAMA ESPECIAL DE BOLSAS PARA ESTUD
A PÓS-GRADUAÇÃO BRASILEIRA - PEPG (PORTA
DE 05/11/2003) PORTARIA TORNADA SEM EFEITO
PROGRAMA ESPECIAL DE CRÉDITO PARA A REF
PROCERA

Lei	10.186/2001	12/02/2001
Decreto	3.877/2001	24/07/2001
Lei	10.696/2003	02/07/2003

PROGRAMA ESPECIAL DE DESENVOLVIMENTO D

Constituição Federal 1988	1.988/1988	05/10/1988
Lei Complementar	112/2001	19/09/2001
Decreto	4.367/2002	09/09/2002

PROGRAMA ESPECIAL DE DESENVOLVIMENTO D
DISTRITO FEDERAL - RIDE

Lei Complementar	94/1998	19/02/1998
------------------	---------	------------

LEGISLAÇÃO DA DESPESA

LDO 2005, Art. 9º, inciso IV

Decreto	2 710/1998	04/08/1998	PROGRAMA GESTÃO DA POLÍTICA DE SEGURANÇA
Decreto	4 649/2003	27/03/2003	NUTRICIONAL

PROGRAMA ESPECIAL DE DESENVOLVIMENTO D
E JUAZEIRO/BA

Lei 10 683/2003 28/05/2003

Constituição Federal 1988

Lei Complementar

Decreto

1 988/1988	05/10/1988	PROGRAMA GESTÃO DA POLÍTICA DE TRANSPORTE
113/2001	19/09/2001	PROGRAMA GESTÃO DA POLÍTICA DO MEIO AMBIENTE
4 366/2002	09/09/2002	PROGRAMA GESTÃO DA POLÍTICA NA ÁREA DA J
		PROGRAMA GESTÃO POLÍTICA FUNDIÁRIA

PROGRAMA ESPECIAL DE HABITAÇÃO POPULAR
PROVISÓRIA Nº 133, DE 23/10/2003, SANCIONADA
11/02/2004)Decreto 2 829/1998 29/10/1998
Decreto 4 229/2002 13/05/2002

PROGRAMA ESPECIAL DE SANEAMENTO DE ATIV

Lei

9 866/1999	09/11/1999	PROGRAMA GÊNERO E COOPERATIVISMO - COO
		MAPA Nº 156, DE 07/07/2004)
		PROGRAMA GOVERNO ELETRÔNICO
		PROGRAMA GRANDE CARAJÁS

PROGRAMA ESTRATÉGICO EMERGENCIAL DE EN
PEFE

Lei 7 714/1998 29/12/1998

Medida Provisória

Decreto

Medida Provisória

Medida Provisória

Decreto

Decreto

Decreto

2 198-5/2001	24/08/2001	PROGRAMA GRANDE FRONTEIRA DO MERCOSUL
3 900/2001	29/08/2001	10 046, DE 29/05/2002)
2 209/2001	29/08/2001	
2 210/2001	29/08/2001	
4 131/2002	14/02/2002	Lei 10 466/2002 29/05/2002
4 261/2002	06/06/2002	
4 505/2002	11/12/2002	

PROGRAMA EXECUTIVO DE COOPERAÇÃO CULT
- GOVERNO DA REPÚBLICA FEDERATIVA DO BRA
REPÚBLICA ÁRABE SÍRIA - 2004/2005/2006) (ATO 1
DE 17/02/2004)
PROGRAMA EXPLORATÓRIO MÍNIMO - PEM
PROGRAMA FARMÁCIA POPULAR DO BRASIL (DE
2005/2004)
PROGRAMA FAI EXPORTAR
PROGRAMA FEDERAL DE ASSISTÊNCIA A VITÍMA:
AMEAÇADASPROGRAMA IDENTIDADE ÉTNICA E PATRIMÔNIO
INDÍGENAS
PROGRAMA IGUALDADE DE GÊNERO NAS RELAÇ
PROGRAMA INTEGRADO DE REVITALIZAÇÃO - PII
PROGRAMA INTELIGÊNCIA FEDERAL
PROGRAMA INTERIORIZAÇÃO DO DESENVOLVIM
OCIDENTAL
PROGRAMA INTERMINISTERIAL DE REFORÇO E A
HOSPITAIS UNIVERSITÁRIOS
PROGRAMA METROLOGIA E QUALIDADE INDUST
PROGRAMA MICROGRAVIDADE (PORTARIA AEB
PROGRAMA MINERAÇÃO E DESENVOLVIMENTO S
PROGRAMA MINIMIZAÇÃO DE RISCOS NO AGRIC
PROGRAMA MOBILIDADE URBANA (2004)
PROGRAMA MONUMENTA - PRESERVAÇÃO DO PA

Decreto

Lei

Decreto

2 829/1998	29/10/1998	
10 297/2001	26/10/2001	
4 229/2002	13/05/2002	

Decreto 2 829/1998 29/10/1998
Lei 10 297/2001 26/10/2001
Decreto 4 229/2002 13/05/2002PROGRAMA FEDERAL DE AUXÍLIO A AEROPORTE
8 399, DE 07/01/1992)

Lei

Lei

7 920/1989	12/12/1989	PROGRAMA MUDANÇAS CLIMÁTICAS
8 399/1992	07/01/1992	PROGRAMA MUDANÇAS CLIMÁTICAS E MEIO AMB
		PROGRAMA MUSEU MEMÓRIA E CIDADANIA
		PROGRAMA NACIONAL ANTI-MALARICO/2003
		PROGRAMA NACIONAL ANTIDROGAS (DECRETO

PROGRAMA FOME ZERO

Decreto

Decreto

Decreto

Lei

Lei

Decreto

807/1993	24/04/1993	Decreto 2 829/1998 29/10/1998
3 877/2001	24/07/2001	Medida Provisória 2 225-45/2001 04/09/2001
4 669/2003	09/04/2003	Lei 10 297/2001 26/10/2001
10 675/2003	19/05/2003	Decreto 4 229/2002 13/05/2002
10 683/2003	20/05/2003	Decreto 4 345/2002 26/08/2002
4 779/2003	16/09/2003	

PROGRAMA NACIONAL DE ACESSO À ALIMENTA
ALIMENTAÇÃO* (ART 1º DO DECRETO Nº 4 675, DE
108, DE 27/03/2003 / LEI Nº 10 689, DE 13/06/2003 -

LEGISLAÇÃO DA DESPESA

LDO 2005, Art. 9º, inciso IV
132, DE 20/10/2003)

ABRIL DE 1990)

Decreto	3.877/2001	24/07/2001
Decreto	4.675/2003	16/04/2003
Lei	10.689/2003	13/06/2003
Decreto	4.772/2003	02/07/2003

PROGRAMA NACIONAL DE AÇÕES AFIRMATIVAS

Decreto	4.228/2002	13/05/2002
Decreto	4.651/2003	27/03/2003
Lei	10.678/2003	23/05/2003

PROGRAMA NACIONAL DE ALIMENTAÇÃO ESCOLAR
DE 14/12/1998 A MP 2 178-36, DE 24/08/2001)

Decreto	2.113/1996	30/11/1996
Decreto	2.829/1998	29/10/1998
Decreto	3.769/2001	09/03/2001
Decreto	3.877/2001	24/07/2001
Medida Provisória	2.178-36/2001	24/08/2001
Decreto	4.229/2002	13/05/2002
Lei	10.707/2003	30/07/2003

PROGRAMA NACIONAL DE APOIO AO TRANSPORTE
PNATE (ART 1º DA MP Nº 173, DE 16/03/2004)
PROGRAMA NACIONAL DE ATENÇÃO INTEGRAL À
ADOLESCENTE - PRONAIKA

Lei	8.642/1993	31/03/1993
Decreto	1.056/1994	11/02/1994

PROGRAMA NACIONAL DE ATIVIDADES ESPACIAIS

Lei	8.854/1994	10/02/1994
Decreto	1.332/1994	08/12/1994
Decreto	1.953/1996	10/07/1996
Decreto	4.718/2003	04/06/2003

PROGRAMA NACIONAL DE ATIVIDADES NUCLEARES
PROGRAMA NACIONAL DE CONSERVAÇÃO DE EN-
PROCEL

Decreto	2.335/1997	06/10/1997
---------	------------	------------

PROGRAMA NACIONAL DE CONTROLE DA TUBER

Decreto	2.829/1998	20/10/1998
Decreto	4.229/2002	13/05/2002

PROGRAMA NACIONAL DE CONTROLE E ERRADICAÇÃO
E TUBERCULOSE ANIMAL (INSTRUÇÃO NORMATIVA
08/01/2004)PROGRAMA NACIONAL DE CRÉDITO FUNDIÁRIO -
MDA Nº42, DE 13/04/2004)PROGRAMA NACIONAL DE DESESTATIZAÇÃO - PI
PROVISÓRIA Nº 155, DE 15/03/1990, SANCIONADA

Decreto	99.464/1990	16/08/1990
Lei	8.250/1991	25/10/1991
Decreto	788/1993	29/03/1993
Lei	8.696/1993	26/08/1993
Decreto	916/1993	08/09/1993
Lei	8.712/1993	28/09/1993
Lei	8.981/1995	23/01/1995
Decreto	1.485/1995	09/05/1995
Decreto	1.503/1995	25/05/1995
Decreto	1.510/1995	01/06/1995
Decreto	1.539/1995	27/06/1995
Decreto	1.647/1995	26/09/1995
Decreto	1.677/1995	18/10/1995
Decreto	1.785/1996	11/01/1996
Decreto	1.907/1996	17/01/1996
Decreto	1.990/1996	29/08/1996
Lei	9.430/1996	27/12/1996
Lei	9.491/1997	09/09/1997
Lei	9.532/1997	10/12/1997
Lei	9.619/1998	02/04/1998
Lei	9.635/1998	15/05/1998
Decreto	3.000/1999	26/03/1999
Decreto	3.000/1999	26/03/1999
Decreto	3.019/1999	06/04/1999
Lei	9.619/1999	23/08/1999
Decreto	3.277/1999	07/12/1999
Decreto	3.286/1999	14/12/1999
Decreto	3.292/1999	15/12/1999
Decreto	3.393/2000	28/03/2000
Decreto	3.401/2000	03/04/2000
Decreto	3.489/2000	26/05/2000
Lei	10.150/2000	21/12/2000
Decreto	3.735/2001	24/01/2001
Decreto	3.764/2001	06/03/2001
Decreto	3.785/2001	06/04/2001
Lei Complementar	111/2001	06/07/2001
Medida Provisória	2.161-35/2001	23/08/2001
Medida Provisória	2.181-45/2001	24/08/2001
Decreto	4.016/2001	13/11/2001
Decreto	4.023/2001	19/11/2001
Decreto	4.109/2002	30/01/2002
Lei	10.413/2002	12/03/2002
Decreto	4.192/2002	10/04/2002
Decreto	4.398/2002	01/10/2002
Decreto	4.426/2002	16/10/2002
Decreto	4.446/2002	29/10/2002
Lei	10.568/2002	19/11/2002
Decreto	4.643/2003	24/03/2003
Lei	10.707/2003	30/07/2003

PROGRAMA NACIONAL DE DESPOLUIÇÃO DE BAC

Lei	9.433/1997	08/01/1997
Lei	9.884/2000	17/07/2000
Lei	10.297/2001	26/10/2001
Decreto	4.024/2001	21/11/2001
Decreto	3.692/2000	19/12/2002
Decreto	4.613/2003	11/03/2003

PROGRAMA NACIONAL DE DIREITOS HUMANOS -
1.904, DE 13/05/96)

Decreto	2.829/1998	20/10/1998
Lei	10.297/2001	26/10/2001
Decreto	4.229/2002	13/05/2002
Lei	10.683/2003	28/05/2003

LEGISLAÇÃO DA DESPESA

LDO 2005, Art. 9º, inciso IV

PROGRAMA NACIONAL DE DIVERSIDADE BIOLÓGICA

Decreto	4 284/2002	26/06/2002
Decreto	4 339/2002	22/08/2002
Decreto	4 703/2003	21/05/2003

Decreto	3 877/2001	24/07/2001
Decreto	3 934/2001	20/09/2001
Decreto	4 303/2002	15/07/2002
Decreto	4 313/2002	24/07/2002
Decreto	4 741/2003	13/06/2003
Lei	10 689/2003	13/06/2003
Lei	10 707/2003	30/07/2003

PROGRAMA NACIONAL DE ECOTURISMO

PROGRAMA NACIONAL DE ELETRIFICAÇÃO RURAL

Decreto	96 283/1988	06/07/1988
Decreto	3 769/2001	08/03/2001
Lei	10 207/2001	26/10/2001

PROGRAMA NACIONAL DE RENDA MÍNIMA VINCULADA À ALIMENTAÇÃO* (SUBSTITUI O PROGRAMA DE INCENTIVO ÀS CARÊNCIAS NUTRICIONAIS) (MP Nº 2 206, DE 20/10/2003)

Instrução Normativa Ministério da Fazenda / Secretaria do Tesouro Nacional / Secretário	1/1997	15/01/1997
Decreto	2 829/1998	29/10/1998
Decreto	3 769/2001	08/03/2001
Lei Complementar	111/2001	06/07/2001
Decreto	3 877/2001	24/07/2001
Medida Provisória	2 206-1/2001	06/09/2001
Decreto	3 934/2001	20/09/2001
Decreto	4 229/2002	13/05/2002
Lei	10 689/2003	13/06/2003
Lei	10 707/2003	30/07/2003

PROGRAMA NACIONAL DE FINANCIAMENTO DA AGRICULTURA FAMILIAR - PRONAF (DECRETO Nº 1 946, DE 28/06)

Decreto	2 025/1996	09/10/1996
Lei	9 393/1996	19/12/1996
Decreto	2 829/1998	29/10/1998
Lei	10 186/2001	12/02/2001
Decreto	3 769/2001	08/03/2001
Lei	10 207/2001	26/10/2001
Decreto	3 991/2001	30/10/2001
Lei	10 414/2002	21/03/2002
Lei	10 437/2002	25/04/2002
Decreto	4 229/2002	13/05/2002
Decreto	4 772/2003	02/07/2003
Lei	10 686/2003	02/07/2003

PROGRAMA NACIONAL DE SANIDADE DOS CAPRINS

Decreto	4 629/2003	21/03/2003
---------	------------	------------

PROGRAMA NACIONAL DE IMUNIZAÇÕES - PNI

Decreto	2 113/1996	30/11/1996
Decreto	4 726/2003	09/06/2003

PROGRAMA NACIONAL DE UNIVERSALIZAÇÃO DE ENERGIA ELÉTRICA - "LUZ PARA TODOS" (DECRETO Nº 11/11/2003)

PROGRAMA NACIONAL DO PATRIMÔNIO IMATERIAL (DECRETO Nº 3 551, DE 04/08/2000)

PROGRAMA NACIONAL PARA COOP. NO REGIME DE ADOLESCENTES BRASIL - SEQUESTRADOS INTERIORES

Decreto	3 951/2001	04/10/2001
---------	------------	------------

PROGRAMA NACIONAL DE INCENTIVO À LEITURA Nº 519, DE 13/05/1992

PROGRAMA NACIONAL DE MUNICIPALIZAÇÃO DO

Lei	10 588/2002	11/12/2002
-----	-------------	------------

PROGRAMA NOVO EMPREGO E SEGURO-DESEMPREGO

Lei	9 250/1995	26/12/1995
Decreto	2 829/1998	29/10/1998
Decreto	3 877/2001	24/07/2001
Lei	10 287/2001	26/10/2001
Decreto	4 229/2002	13/05/2002
Lei	10 707/2003	30/07/2003

PROGRAMA NACIONAL DE PUBLICIZAÇÃO

Lei	9 637/1998	15/05/1998
-----	------------	------------

PROGRAMA NOVO MUNDO RURAL - ASSENTAMENTOS DE TRABALHADORES

Decreto	2 829/1998	29/10/1998
Decreto	4 229/2002	13/05/2002

PROGRAMA NACIONAL DE QUALIDADE DE SERVIÇOS NA SECRETARIA DA RECEITA FEDERAL - QOSRF Nº 145, DE 03/10/2003

PROGRAMA NACIONAL DE RENDA MÍNIMA VINCULADA À ALIMENTAÇÃO* (LEI Nº 10 219, DE 11/04/2001 - LDO 2005, Art. 9º, inciso IV)

Instrução Normativa Ministério da Fazenda / Secretaria do Tesouro Nacional / Secretário	1/1997	15/01/1997
Lei	10 219/2001	11/04/2001
Lei Complementar	111/2001	06/07/2001

PROGRAMA NOVO MUNDO RURAL - CONSOLIDADOS DE ASSENTAMENTOS

Decreto	2 829/1998	29/10/1998
Decreto	3 877/2001	24/07/2001
Decreto	4 229/2002	13/05/2002

LEGISLAÇÃO DA DESPESA

LDO 2005, Art. 9º, inciso IV

PROGRAMA NUCLEAR BRASILEIRO - SIPRON (LEI)
PROGRAMA PARQUES DO BRASIL
PROGRAMA PAZ NAS ESCOLAS

Decreto 4.229/2002 13/05/2002
Lei 10.683/2003 28/05/2003

Decreto 2.829/1998 29/10/1998
Decreto 4.229/2002 13/05/2002

PROGRAMA SEGURANÇA PÚBLICA NAS RODOVIAS
ORÇAMENTÁRIO - PORTARIA Nº 1, DE 16/01/2004)
PROGRAMA SEGURO-DESEMPREGO (INCISO II DO ART. 201 E O ART 239, DA CONSTITUIÇÃO FEDERAL 1990 - REGULAMENTAÇÃO)

PROGRAMA PILOTO PARA PROTEÇÃO DE FLORESTAS
BRASIL

Constituição Federal 1988 05/10/1988

Lei 8.171/1991 17/01/1991
Decreto 2.119/1997 13/01/1997
Decreto 4.284/2002 26/06/2002
Decreto 4.326/2002 08/08/2002
Decreto 4.339/2002 22/08/2002

Decreto 97.936/1989 10/07/1989
Lei 7.988/1990 11/01/1990
Lei 8.019/1990 11/04/1990
Lei 8.352/1991 28/12/1991
Lei 8.438/1992 01/07/1992
Lei 8.458/1992 11/09/1992
Lei 8.541/1992 04/12/1992
Lei 8.561/1992 30/12/1992

PROGRAMA PRESTAÇÃO JURISDICIONAL NO SUF
FEDERAL - STF
PROGRAMA PREVENÇÃO E CONTROLE DO CâNCER
ONCOLÓGICA
PROGRAMA PRIMEIRO EMPREGO
PROGRAMA PRIORITÁRIO DE TERMELETRICIDADE
PRIORITÁRIO DE TERMELETRICIDADES - PPT (DECRETO 24/02/2000)

Lei Complementar 75/1993 20/05/1993

Decreto 3.371/2000 24/02/2000
Lei 10.312/2001 27/11/2001
Decreto 4.067/2001 27/12/2001
Decreto 4.562/2002 31/12/2002

Lei 8.669/1993 30/06/1993
Decreto 858/1993 05/07/1993
Lei Complementar 77/1993 13/07/1993
Decreto 916/1993 08/09/1993
Lei 8.736/1993 29/12/1993
Lei 8.900/1994 30/06/1994
Lei 8.904/1994 30/06/1994
Lei 8.992/1995 24/02/1995
Lei 9.311/1996 24/10/1996
Decreto 2.113/1996 30/11/1996
Lei 9.365/1996 16/12/1996

PROGRAMA PROAMBIENTE
PROGRAMA PROÁGUA INFRA-ESTRUTURA

Decreto 3.000/1999 26/03/1999
Lei 10.208/2001 23/03/2001
Decreto 3.877/2001 24/07/2001
Medida Provisória 2.161-4/2001 24/08/2001
Decreto 3.934/2001 20/09/2001
Lei 10.595/2002 11/12/2002
Decreto 10.608/2002 20/12/2002
Lei 10.781/2003 06/01/2003

Lei 10.297/2001 26/10/2001

PROGRAMA PROÁGUA/SEMI-ÁRIDO

Decreto 3.877/2001 24/07/2001

PROGRAMA PROBACIAS
PROGRAMA PROMOÇÃO DAS EXPORTAÇÕES
PROGRAMA PROTEÇÃO DE TERRAS INDÍGENAS,
E ETNODESENVOLVIMENTO
PROGRAMA REFINO DE PETRÓLEO

PROGRAMA SERVIÇOS DE TRANSPORTE FERROVIÁRIO
PROGRAMA SISTEMA ÚNICO DE SEGURANÇA PÚBLICA
PROGRAMA TECNOLOGIA DE USO NAVAL
PROGRAMA TRANSFERÊNCIA DE RENDA COM COTIDIANO
PROGRAMA TRANSPORTE FERROVIÁRIO URBANO
PROGRAMA TRILHOS URBANOS (2004)
PROGRAMA TV ESCOLA
PROGRAMA UNIESPAÇO (PORTARIA AEB Nº 7, DE 1994)
PROGRAMA UNIVERSIDADE DO SÉCULO XXI
PROGRAMA URBANIZAÇÃO (2004)
PROGRAMA URBANIZAÇÃO, REGULARIZAÇÃO E INFRA-ESTRUTURA
ASSENTAMENTOS PRECÁRIOS (2004)
PROGRAMA VIVER SEM CONTAMINAÇÃO
PROGRAMAS DE DESENVOLVIMENTO TECNOLÓGICO
PDTA

Lei 10.297/2001 26/10/2001

PROGRAMA REFORMA DA JUSTIÇA BRASILEIRA
PROGRAMA RELAÇÕES DO BRASIL COM ESTADOS
ORGANIZAÇÕES INTERNACIONAIS
PROGRAMA RESERVA DE CONTINGÊNCIA
PROGRAMA RESÍDUOS SÓLIDOS URBANOS
PROGRAMA SANEAMENTO AMBIENTAL URBANO
PROGRAMA SANEAMENTO RURAL
PROGRAMA SEGURANÇA FITOZOSSANITÁRIA E
PRODUTOS AGROPECUÁRIOS
PROGRAMA SEGURANÇA PÚBLICA (2002/2003)

Lei 8.661/1993 02/06/1993
Lei 8.848/1994 28/01/1994
Lei 9.532/1997 10/12/1997
Lei 10.297/2001 26/10/2001
Lei 10.332/2001 19/12/2001
Decreto 4.195/2002 10/04/2002

PROGRAMAS DE DESENVOLVIMENTO TECNOLÓGICO

Lei 8.854/1994 02/06/1994
Lei 8.849/1994 28/01/1994
Lei 9.532/1997 10/12/1997
Lei 10.332/2001 19/12/2001

LEGISLAÇÃO DA DESPESA

LDO 2005, Art. 9º, inciso IV

Decreto 4 195/2002 10/04/2002

PROGRAMAS DE ESTRANGEIROS NO BRASIL
 PROGRAMAS DE RENDA DE CIDADANIA
 PROGRAMAS DO LIVRO
 PROGRAMAS HABITACIONAIS DE CARÁTER SOCIAL
 (DE 12/04/1990)

Lei 8 025/1990 12/04/1990

PROJETO AGENTE JOVEM DE DESENVOLVIMENTO
 (PORTARIA MPAS/ SECRETARIA DE ESTADO DE
 SEAS Nº 1 111, DE 06/06/2000)

Decreto 2 820/1998 29/10/1998

Decreto 3 769/2001 08/03/2001

Decreto 3 877/2001 24/07/2001

Decreto 4 220/2002 13/05/2002

PROJETO ALVORADA

Decreto 3 769/2001 08/03/2001

Decreto 4 185/2002 04/05/2002

PROJETO BRASIL - GUIANA
 PROJETO DO SISTEMA INTEGRADO DE VIGILÂNCIA
 SIVAM

Lei 10 682/2003 28/05/2003

Lei 10 603/2003 20/05/2003

PROJETO MINHA GENTE

Lei 8 470/1992 10/11/1992

Lei 8 642/1993 31/03/1993


Decreto 1 056/1994 11/02/1994

SEGUROS / CAPITALIZAÇÃO
 SISTEMA NACIONAL DE UNIDADES DE CONSERVAÇÃO
 SNUC (LEI Nº 9 965, DE 18/07/2000)

Lei 9 985/2000 18/07/2000

TARIFA SOBRE CADASTRO DE PESSOAS FÍSICAS
 TARIFAS DE EMBARQUE INTERNACIONAL
 TAXA DE AVALIAÇÃO IN LOCO / INEP (LEI Nº 10 877
 TAXA DE AVALIAÇÃO IN LOCO / INEP (MEDIDA PRO
 23/12/2003)
 TAXA DE CREDENCIAMENTO - TCD - TAXA DE FISC
 MANUTENÇÃO DE CREDENCIAMENTO - TFM
 TAXA DE UTILIZAÇÃO DO SISTEMA ELETRÔNICO
 ARRECAÇÃO DO ADICIONAL AO FRETE PARA
 MARINHA MERCANTE - MERCANTE (MEDIDA PRO
 25/03/1994)

TAXA SOBRE SERVIÇOS PRESTADOS AO REGISTRO



EDIÇÃO DE HOJE: 408 PÁGINAS